

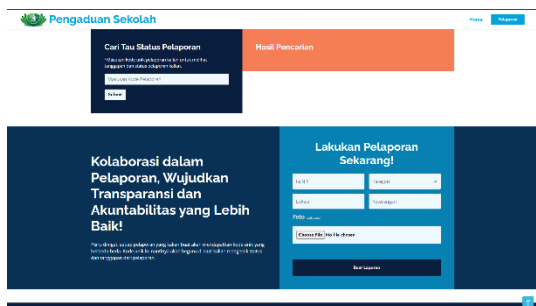
Pengaduan Sekolah Vincent Sutanto

Ujian Sertifikasi SMK Cinta Kasih Tzu Chi

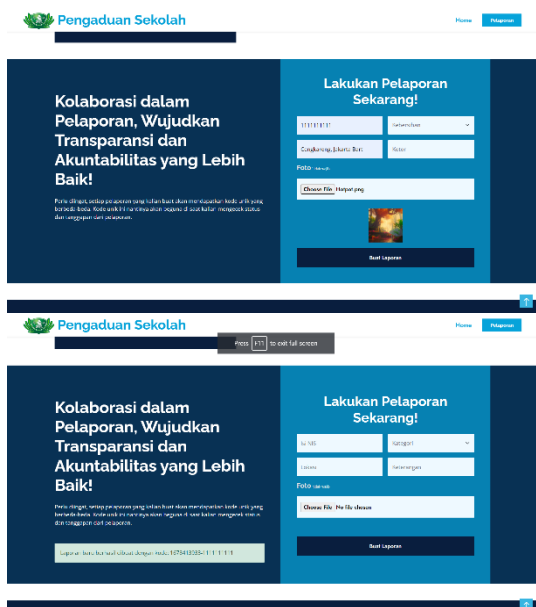
- Tata Cara Penggunaan Sebagai User:



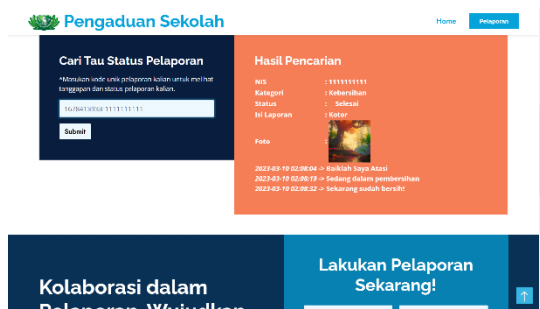
1. Website akan pertama kali menampilkan halaman utama kepada user maupun admin.



2. User dapat melaporkan dan melihat status pelaporan dari halaman ini. Dengan syarat NIS harus sudah terdaftar, kategori, lokasi, dan keterangan harus diisi pula.

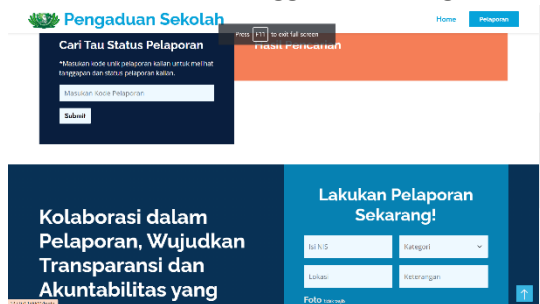


3. Setelah melakukan pelaporan, akan muncul kode pelaporan yang perlu disimpan oleh user untuk melakukan pengecekan status pelaporan dan tanggapan oleh admin.

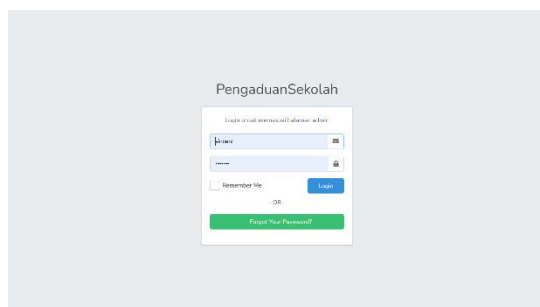


4. Ini adalah contoh hasil yang keluar apabila user melakukan pengecekan status pelaporannya

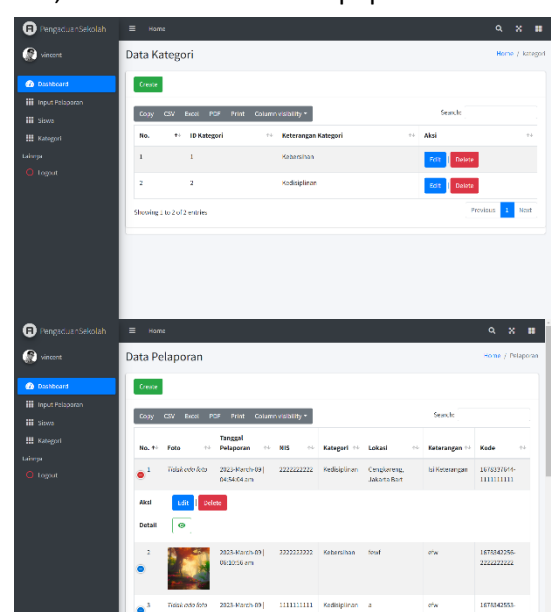
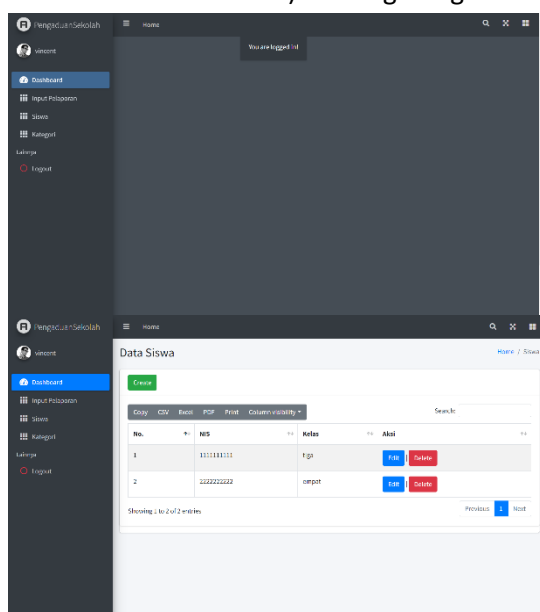
• Tata Cara Penggunaan Sebagai Admin:



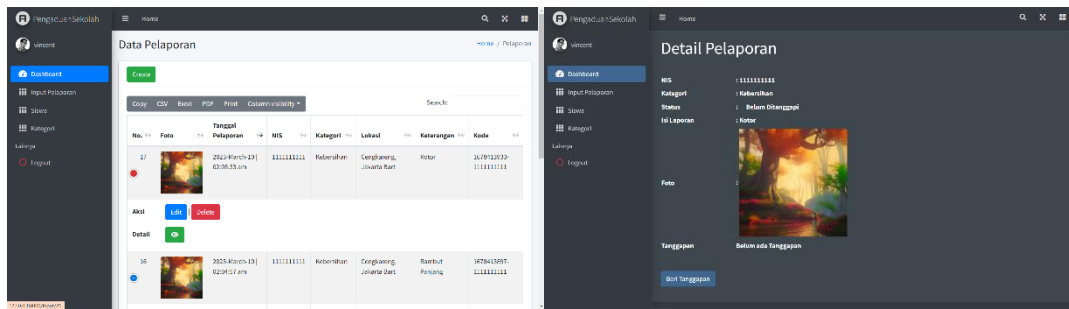
1. Klik logo atau tulisan pengaduan sekolah di pojok kiri atas halaman pertama.



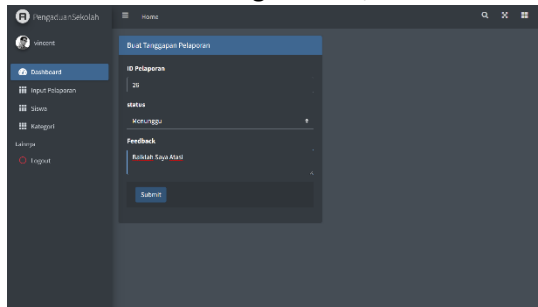
2. Isi form login dengan username dan password yang sudah terdaftar (vincent & vincent atau admin & admin). Jika ingin registrasi diperbolehkan, ubah di file route web.php.



3. Setelah login, admin akan masuk dashboard admin dan bisa melakukan CRUD pada siswa, kategori, dan pengaduan.



4. Sebagai admin, kita bisa menanggapi laporan user dengan memilih ikon mata atau detail. Setelah mengklik ikon, kita akan diarahkan ke halaman detail pelaporan.



5. Admin akan mengisi tanggapan dan status terhadap pelaporan. Setelah selesai, admin dapat melihat histori juga. Selain itu admin dapat melakukan pencarian atau filter sesuai tanggal, bulan, dan tahun menggunakan kotak search di kanan atas tabel

