

Informe de prueba de langosta

[Descargar el informe](#)

Durante: 11/09/2025, 14:27:59 - 11/09/2025, 14:29:06 (1 minuto y 7 segundos)
Host de destino: http://ec2-54-157-198-54.compute-1.amazonaws.com
Guion: archivo de langosta.py

Estadísticas de solicitudes



Tipo	Nombre	# Solicitudes	# Fallos	Promedio (ms)	Min (ms)	Máx. (ms)	Tamaño promedio (bytes)	RPS	Fallos
CORREO	/api/auth/login	500	59	21795.94	1070	36428	368,46	7.51	0.89
CONSEGUIR	/api/public/videos	8787	0	63.31	1	4085	2	132.01	0
	Agregado	9287	59	1233.37	1	36428	21,73	139,52	0.89

Estadísticas de tiempo de respuesta

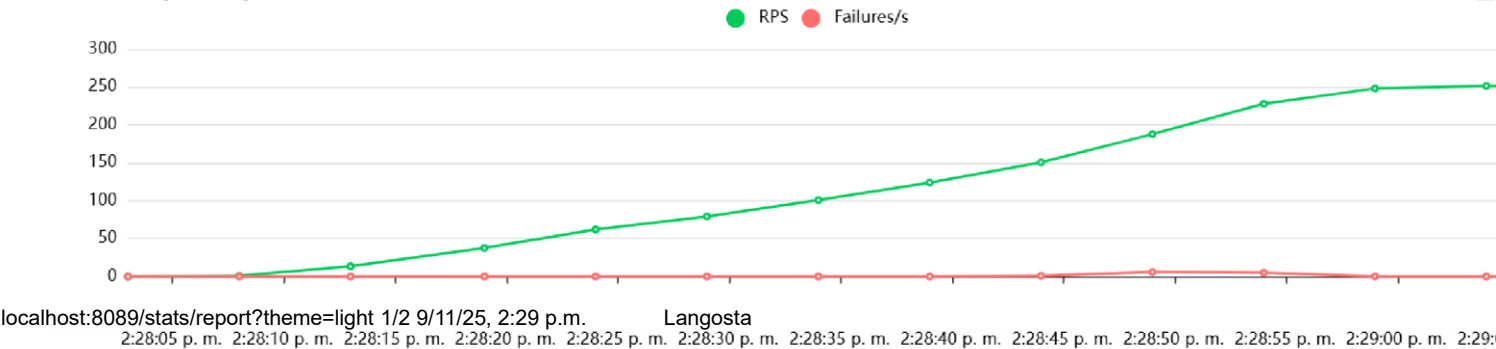
Método	Nombre	Percentil 50 (ms)	percentil 60 (ms)	percentil 70 (ms)	percentil 80 (ms)	Percentil 90 (ms)	Percentil 95 (ms)	Percentil 99 (ms)	100% (ms)
CORREO	/api/auth/login	23000	26000	30000	30000	33000	35000	36000	36000
CONSEGUIR	/api/public/videos	5	45	83	140	190	240	370	4100
	Agregado	10	52	110	160	240	8100	31000	36000

Estadísticas de fallos

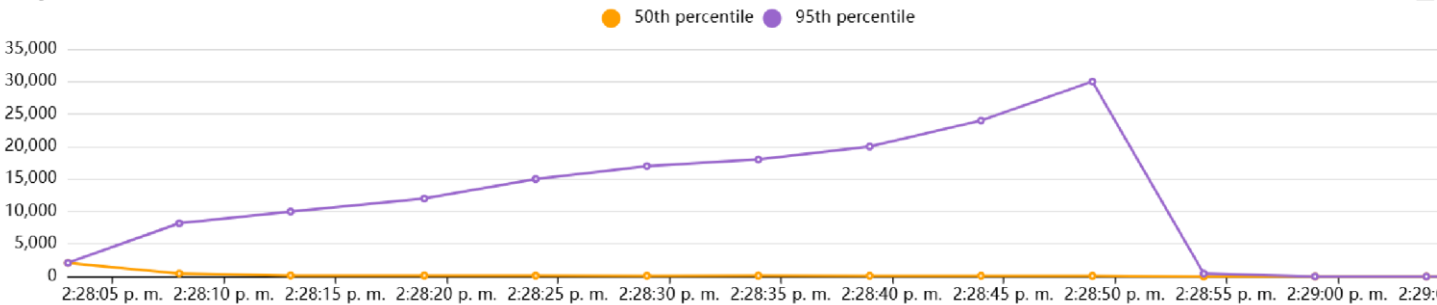
# Fracazos	Método	Nombre	Mensaje
59	CORREO	/api/auth/login	CatchResponseError("Error de inicio de sesión: 500 {"detailError interno del servidor: Se alcanzó el límite de tamaño de QueuePool 10, desbordamiento 20, tiempo de espera de conexión agotado, tiempo de espera 30.00 (Más información sobre este error en: https://sqlalche.me/e/20/3o7r)}")

Gráficos

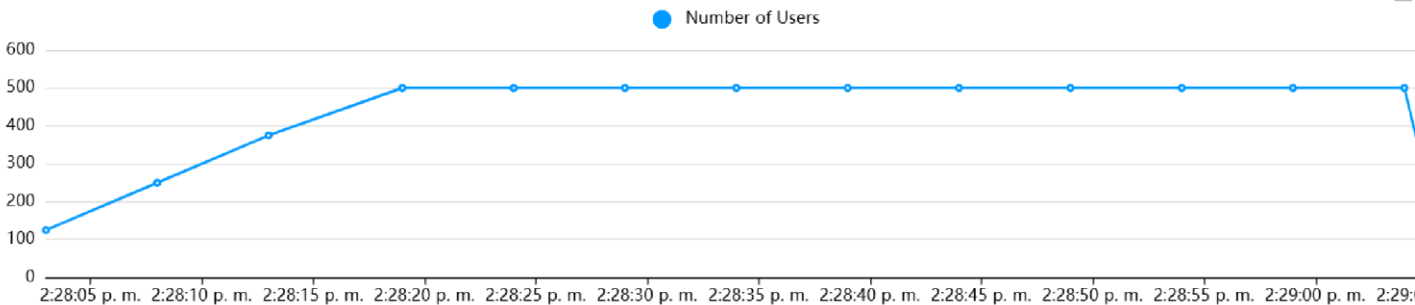
Total Requests per Second



Response Times (ms)



Number of Users



Relación final

Proporción por clase

- 100.0% ANBUserLectura
 - 100.0% listarVideosPúblicos

Razón total

- 100.0% ANBUserLectura
 - 100.0% listarVideosPúblicos

