

GUIA FIRMA ACTA ACEPTACION SPIJ WEB

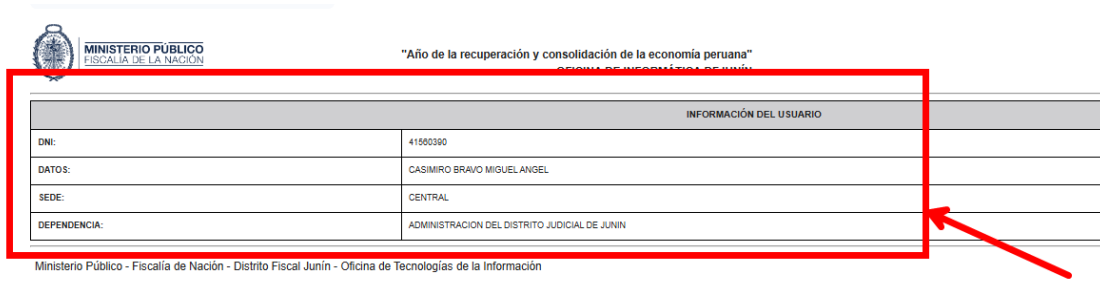
PASO 1: Se remitirá un correo electrónico el cual presenta la siguiente estructura:



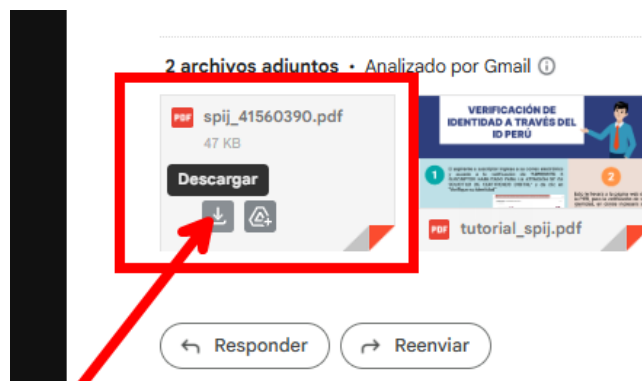
El documento contiene 2 archivos adjuntos: spij_ndni.pdf, tutorial_spij.pdf



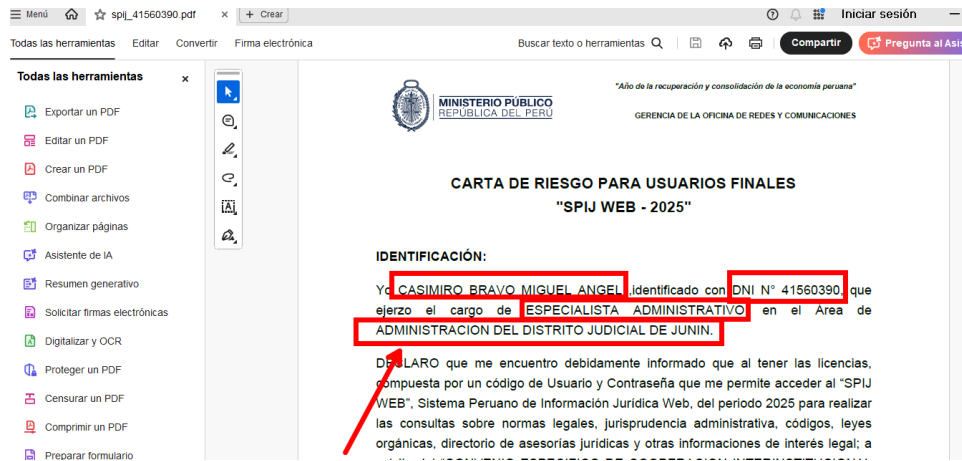
PASO 2: Verificar que tus datos estén escritos correctamente.



PASO 3: Debes descargar el archivo spij_ndni.pdf



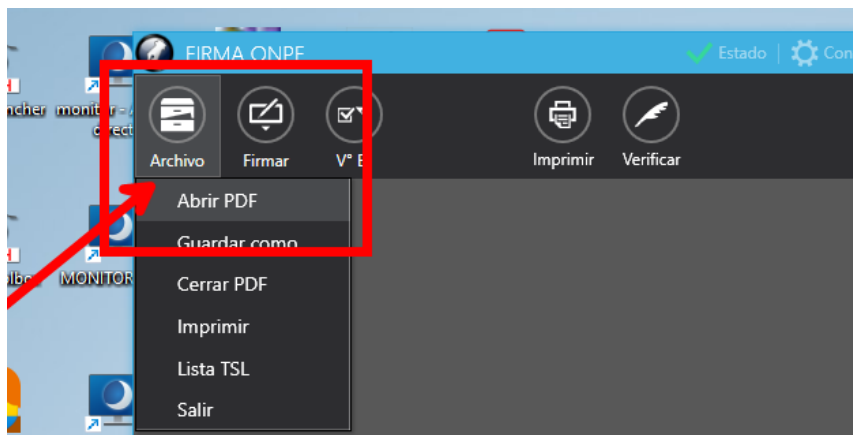
PASO 4: Se abrirá el pdf descargado, revisa tus datos y cierra el documento.



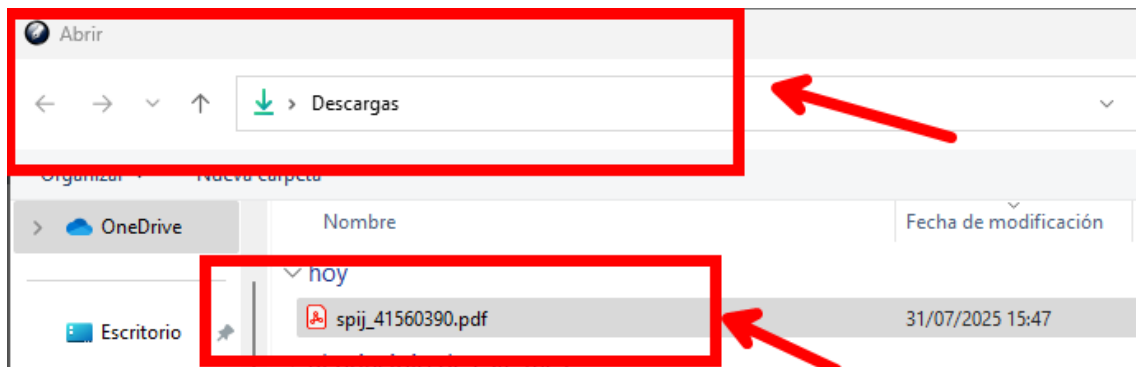
PASO 5: Debes abrir el programa FirmaONPE MPFN, haciendo doble clic.



PASO 6: Abierto el programa FirmaOnpe dirígete a la opción Archivo – Abrir PDF



PASO 7: Busca el documento descargado, el cual se encuentra en Descargas y presionas abrir.



Paso 8: Se mostrar algo similar a esta pantalla.

The screenshot shows the 'FIRMA ONPE' web application interface. At the top, there is a navigation bar with icons for Archivo, Firmar, V° B°, Imprimir, Verificar, Acercar, Alejar, and Ajustar. Below the navigation bar, the header includes the logo of the Ministerio Público, República del Perú, and the text 'GERENCIA DE LA OFICINA DE REDES Y COMUNICACIONES'. The main content area displays the title 'CARTA DE RIESGO PARA USUARIOS FINALES' and 'SPIJ WEB - 2025'. Under the heading 'IDENTIFICACIÓN:', the text reads: 'Yo CASIMIRO BRAVO MIGUEL ANGEL, identificado con DNI N° 41560390, que ejerzo el cargo de ESPECIALISTA ADMINISTRATIVO, en el Área de ADMINISTRACION DEL DISTRITO JUDICIAL DE JUNIN.' Below this, a declaration states: 'DECLARO que me encuentro debidamente informado que al tener las licencias, compuesta por un código de Usuario y Contraseña que me permite acceder al "SPIJ WEB", Sistema Peruano de Información Jurídica Web, del periodo 2025 para realizar las consultas sobre normas legales, jurisprudencia administrativa, códigos, leyes orgánicas, directorio de asesorías jurídicas y otras informaciones de interés legal; a mérito del "CONVENIO ESPECIFICO DE COOPERACION INTERINSTITUCIONAL ENTRE EL MINISTERIO DE JUSTICIA Y DEBERIOS HUMANOS Y EL'.

Paso 9: Hacer clic en la opción Firmar – Firma Avanzada.

The screenshot shows the 'FIRMA ONPE' web application interface. A red box highlights the 'Firmar' button in the top navigation bar. A dropdown menu is open, showing three options: 'Firma titular', 'Firma por encargo', and 'Firma Avanzada'. A red arrow points to the 'Firma Avanzada' option. The background content is the same as the previous screenshot, showing the 'CARTA DE RIESGO PARA USUARIOS FINALES' for 'SPIJ WEB - 2025'.

PASO 10: Hacer clic en avanzar página (se dirigirá a la página 2).

The screenshot shows the page navigation bar of the 'FIRMA ONPE' web application. It includes a page indicator showing '2' and several navigation icons. A red box highlights the 'Avanzar' button (represented by a right-pointing arrow) in the navigation bar. A red arrow points to this button. The background content is the same as the previous screenshots, showing the 'CARTA DE RIESGO PARA USUARIOS FINALES' for 'SPIJ WEB - 2025'.

PASO 11: Ubicar el rectángulo según la siguiente imagen y hacer clic.



MINISTERIO PÚBLICO
REPÚBLICA DEL PERÚ

"Año de la recuperación y consolidación de la economía peruana"
GERENCIA DE LA OFICINA DE REDES Y COMUNICACIONES

RESPONSABILIDADES:

- Afectar negativamente al Ministerio Público
- Afectar negativamente los convenios interinstitucionales

DECLARACIÓN:

Comprendo las implicancias que pueden generar en caso de que se concrete el incumplimiento de algunas de las obligaciones y/o compromisos. Por mi cargo y funciones designados asumo la responsabilidad penal, civil y administrativa, por los perjuicios, económicos, administrativos, legales, interrupción de los procesos, seguridad de la información, deterioro de la imagen institucional y otras, que se generen como consecuencia de incurrir en incumplimiento de las obligaciones y/o compromisos señalados, que afecten al Ministerio Público.

**Firma:****Nombres y Apellidos:** CASIMIRO BRAVO MIGUEL ANGEL**DNI:** 41560390**Lima:** 31/07/2025

PASO 12: Le mostrara su Certificado Instalado, para lo cual debe haber conectado previamente su token si tuviera uno asignado y hacer clic en aceptar (debe ingresar su clave).

SELECCIONAR CERTIFICADO

Certificados Instalados Importar Certificado

**CASIMIRO BRAVO Miguel Angel FAU 20131370301 soft**

ECEP-RENEC CA Class 3

Válido del 07/03/2025 14:08:46 -05'00' al 07/03/2026 14:08:46 -05'00'



Aceptar



Cancelar

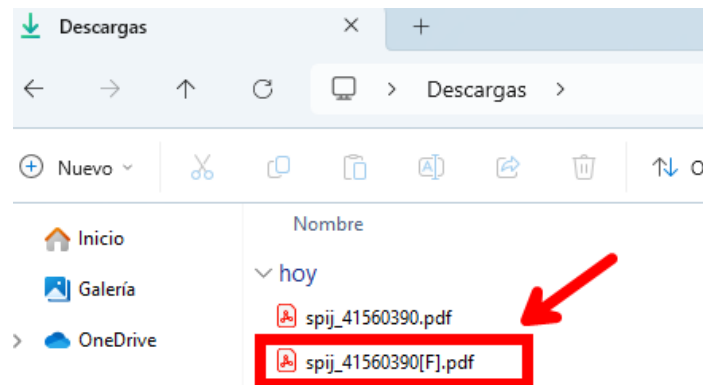
PASO 13: El documento se firmará digitalmente, cerrar el programa FirmaOnpe.



Firmado digitalmente por CASIMIRO
BRAVO Miguel Angel FAU
20131370301 soft
Motivo: Soy el autor del documento
Fecha: 31.07.2025 16:05:21 -05:00

Firma:**Nombres y Apellidos:** CASIMIRO BRAVO MIGUEL ANGEL**DNI:** 41560390**Lima:** 31/07/2025

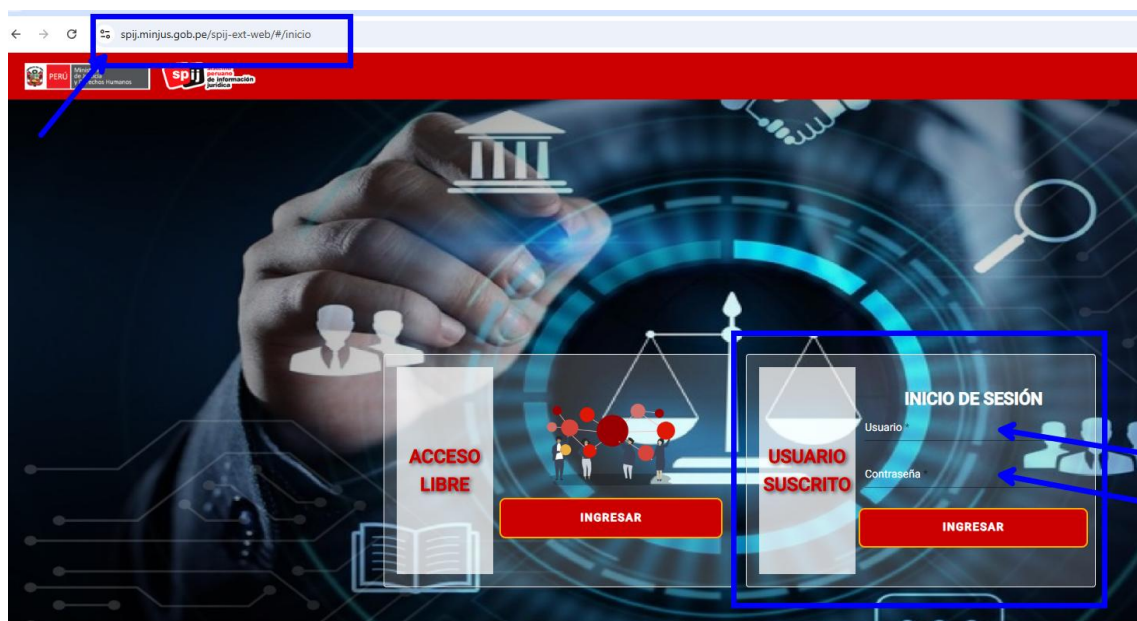
PASO 14: En la carpeta Descargas, se generará un archivo como se muestra en la imagen.



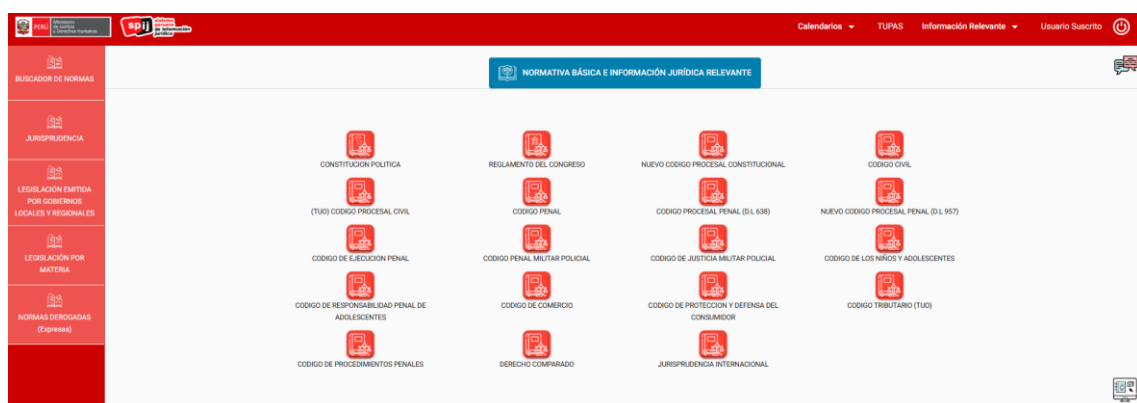
PASO 15: Debe remitir este archivo de manera adjunta al correo electrónico mcasimiro@mpfn.gob.pe del Ing. Miguel Ángel Casimiro Bravo.

PASO 16: Una vez recepcionado y verificado el documento enviado se le remitirá su usuario y contraseña del SPIJ WEB 2025.

DIRECCION WEB: <https://spij.minjus.gob.pe/spij-ext-web/#/inicio>



Accederás al SPIJ de manera suscrita.



SI TIENES PROBLEMAS PUEDES COMUNICARTE CON LA OFICINA DE INFORMATICA AL ANEXO 64079 – Mg. Miguel Ángel Casimiro Bravo (938248229).

Como mostrar ip de máquina para brindarte soporte:

