

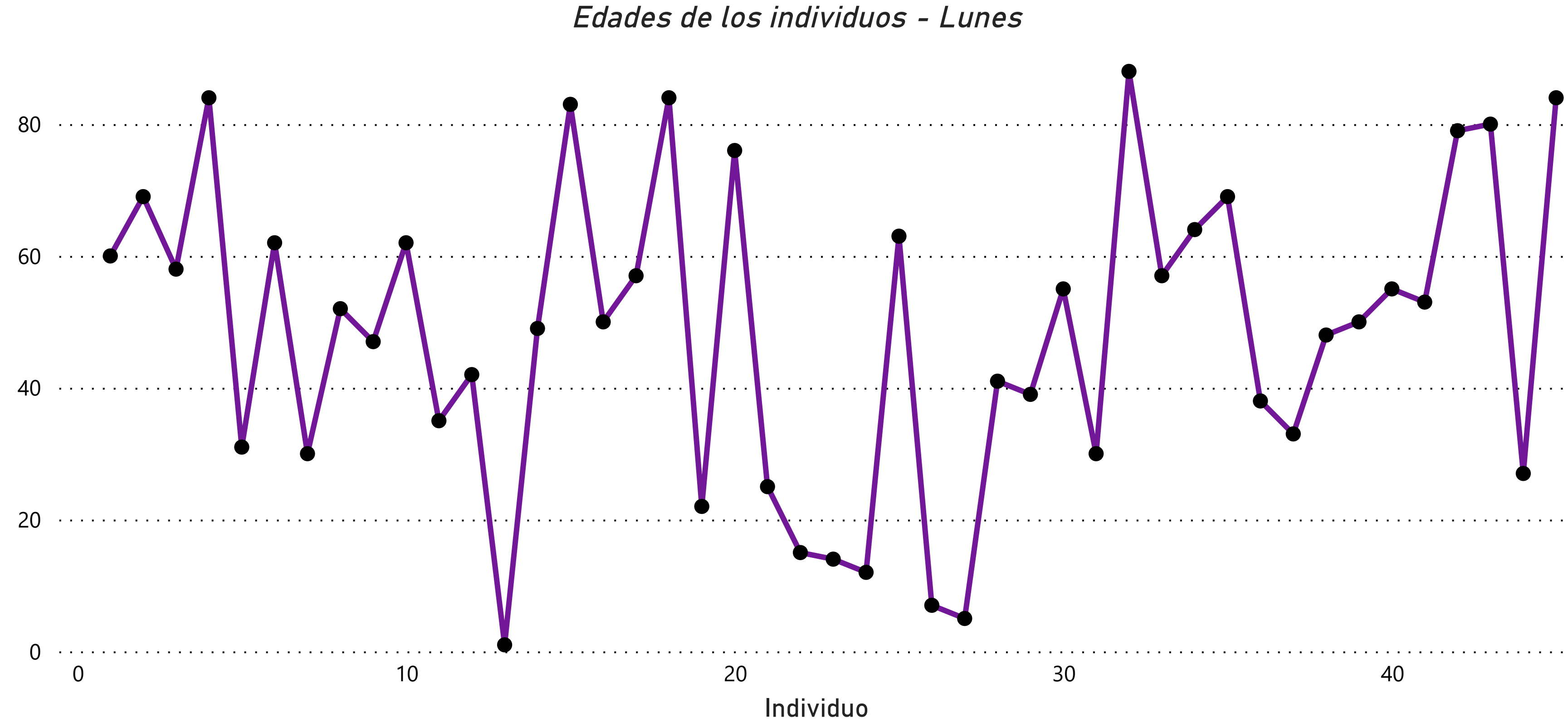
# ¿Qué edad tiene la gente con la que nos cruzamos a diario?

Basándonos en la probabilidad de las distintas edades en España, podemos realizar una simulación semanal para una persona que se encuentra con 45 personas a diario

TOTAL EDADES	42.016.642	
0-4 años	1.701.354	4,05%
0-4 años	2.052.805	8,93%
10-14 años	2.292.926	14,39%
15-19 años	2.141.133	19,49%
20-24 años	1.974.916	24,19%
25-29 años	2.055.401	29,08%
30-34 años	2.224.898	34,38%
35-39 años	2.744.230	40,91%
40-44 años	3.402.085	49,00%
45-49 años	3.430.105	57,17%
50-54 años	3.315.275	65,06%
55-59 años	3.109.409	72,46%
60-64 años	2.725.452	78,94%
65-69 años	2.282.548	84,38%
70-74 años	2.106.572	89,39%
75-79 años	1.680.328	93,39%
80-84 años	1.237.306	96,34%
85-89 años	981.771	98,67%
90-94 años	430.887	99,70%
95-99 años	110.109	99,96%
100 años y más	17.132	100,00%

Sabiendo que la edad media en España se sitúa en torno a los 44 años, veamos como ajusta de bien el modelo este hecho, usando el promedio de personas vistas cada uno de los días

*Simulación de edades para una persona española que se cruza con 45 individuos al día*

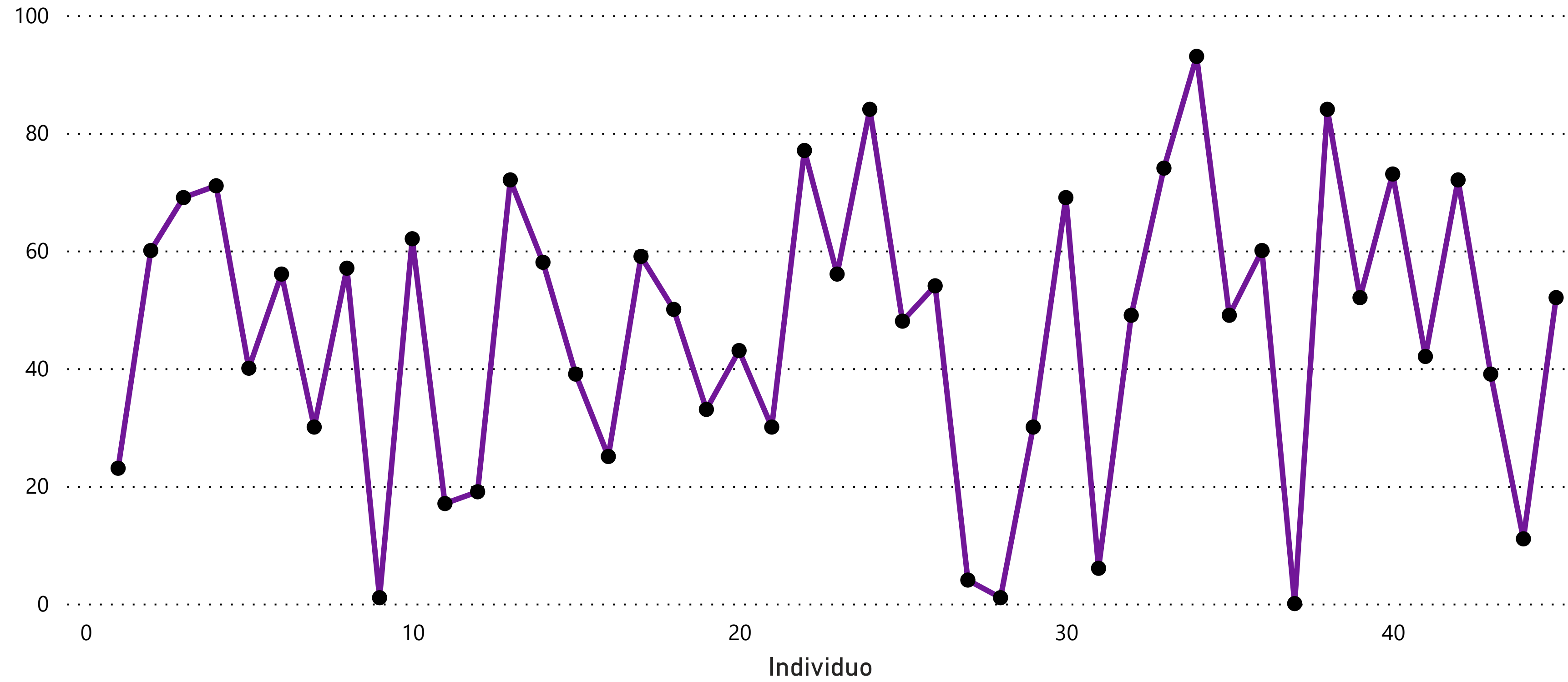


**48,56**

*Media Edad Lunes*

*Simulación de edades para una persona española que se cruza con 45 individuos al día*

*Edades de los individuos - Martes*

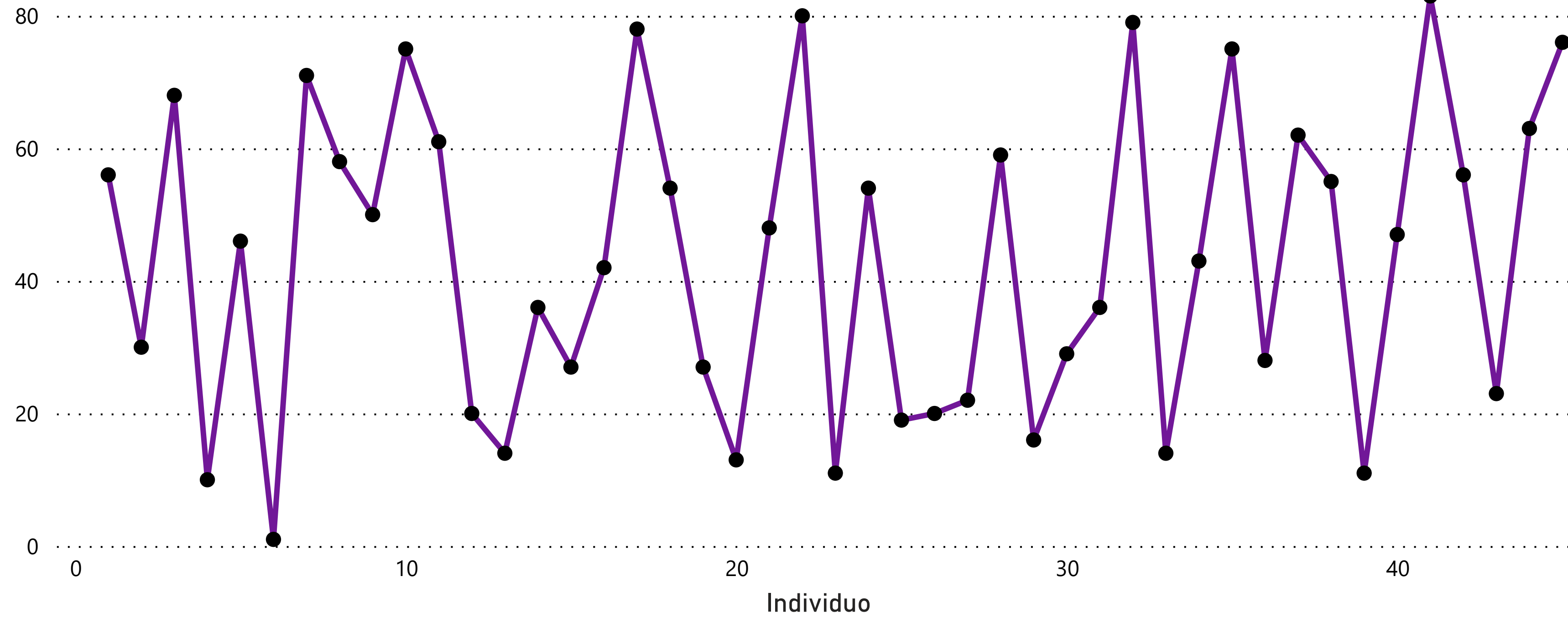


**46,51**

*Media Edad Martes*

*Simulación de edades para una persona española que se cruza con 45 individuos al día*

*Edades de los individuos - Miercoles*

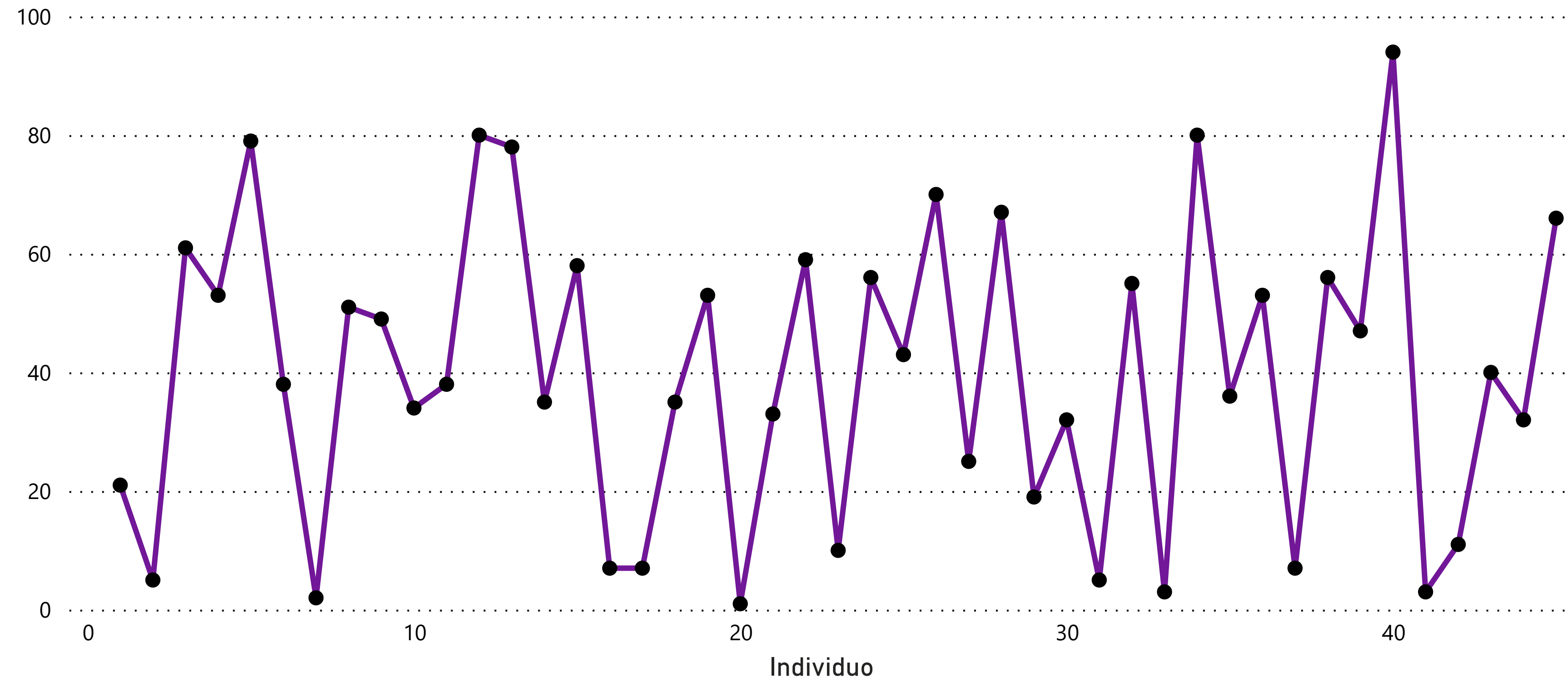


**43,24**

*Media Edad Miercoles*

*Simulación de edades para una persona española que se cruza con 45 individuos al día*

*Edades de los individuos - Jueves*

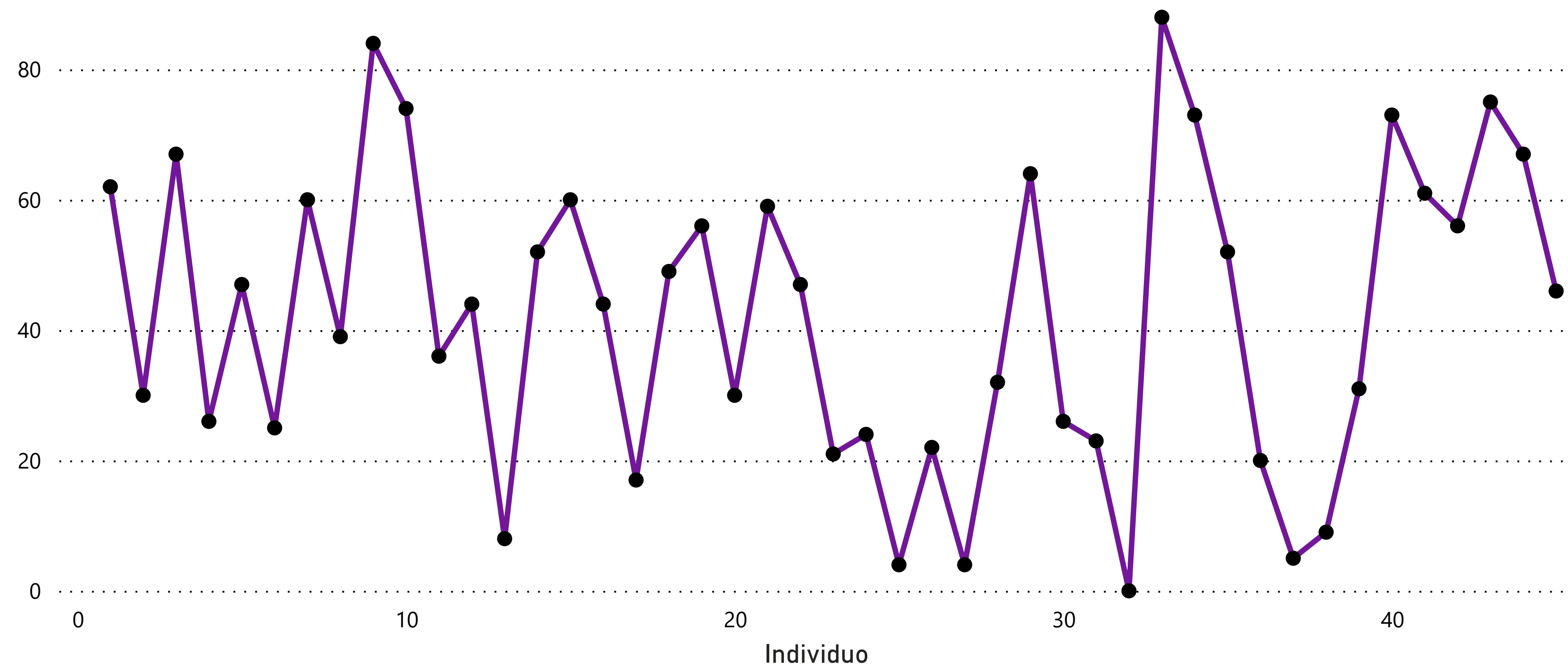


**39,71**

*Media Edad Jueves*

*Simulación de edades para una persona española que se cruza con 45 individuos al día*

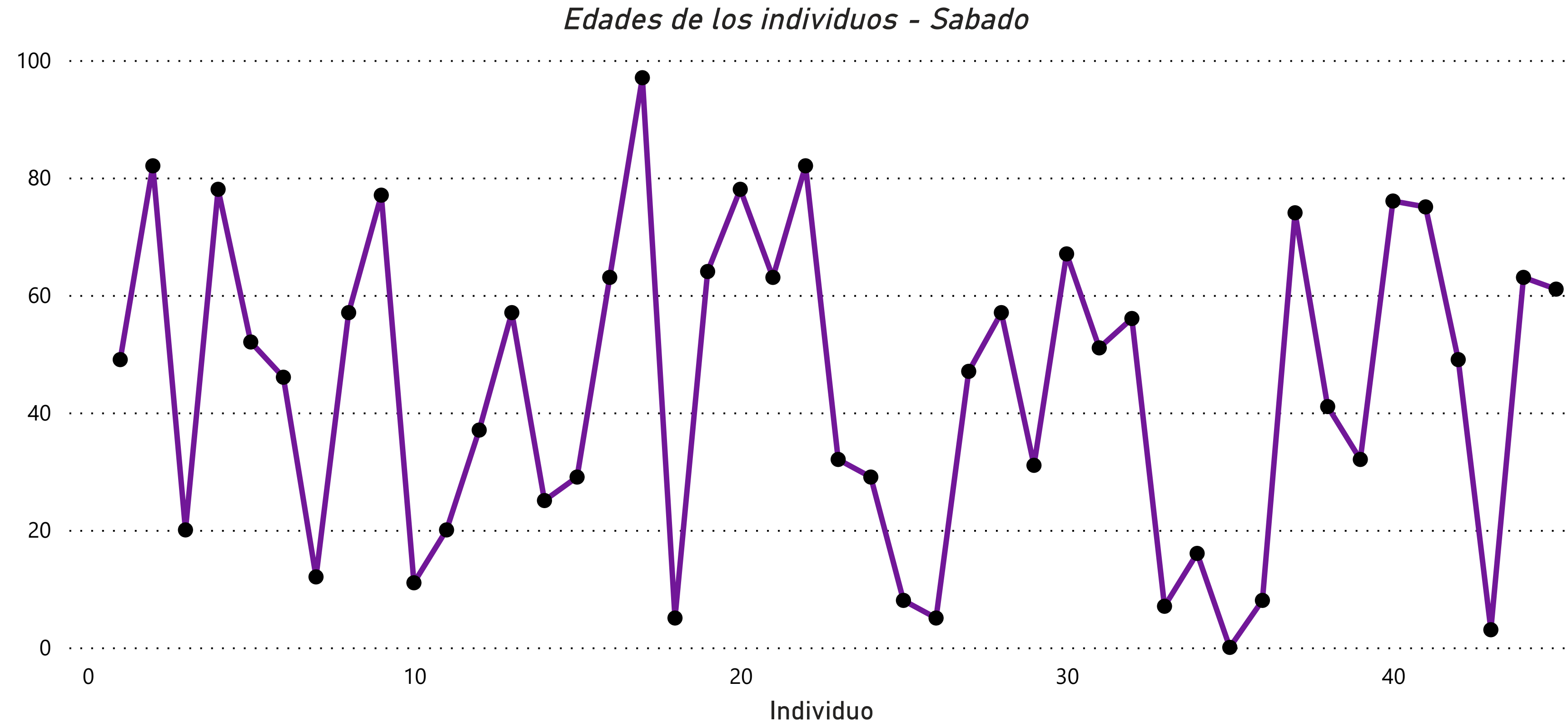
*Edades de los individuos - Viernes*



**42,04**

*Media Edad Viernes*

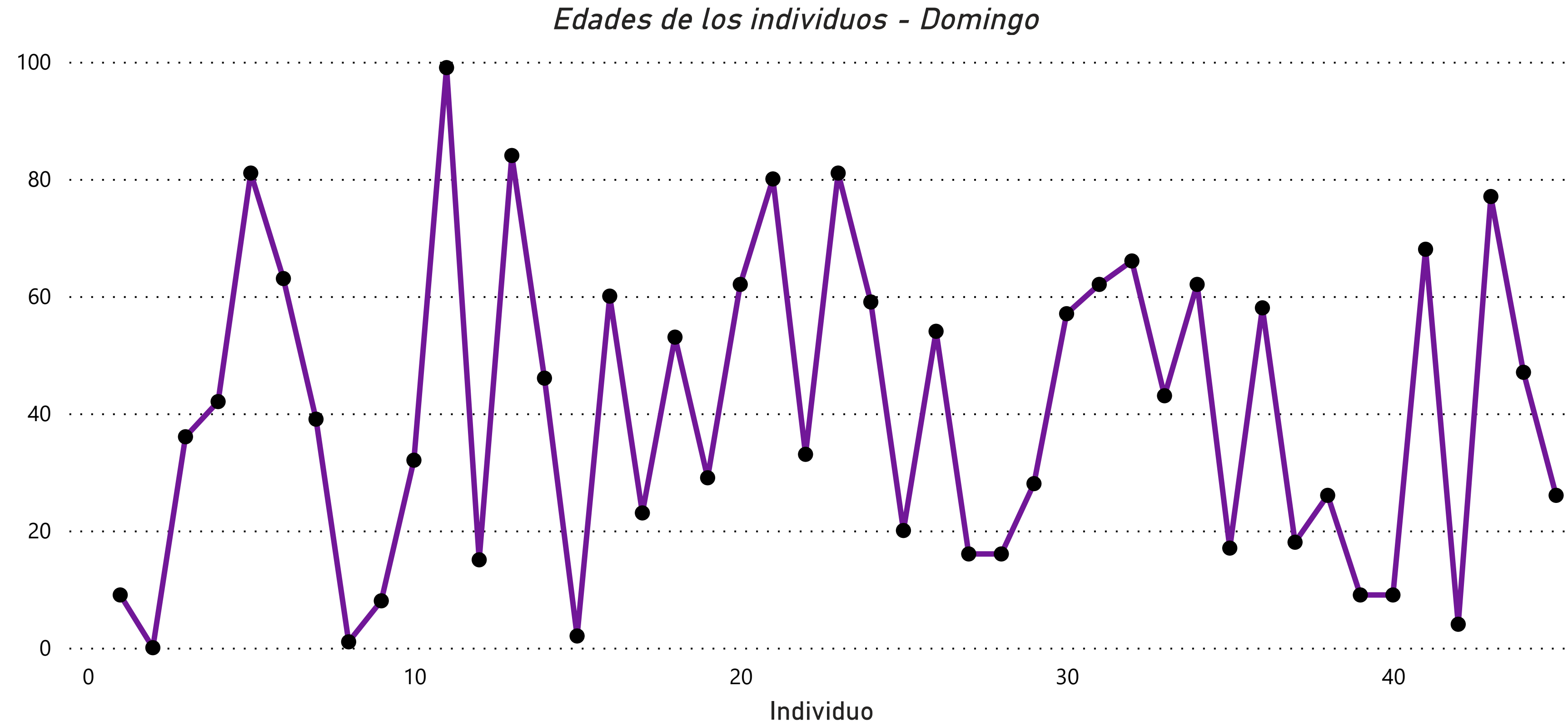
*Simulación de edades para una persona española que se cruza con 45 individuos al día*



**44,27**

*Media Edad Sabado*

*Simulación de edades para una persona española que se cruza con 45 individuos al día*



**40,44**

*Media Edad Domingo*



¿Cómo de bien se ajusta el modelo?

48,56

*Media Edad Lunes*

43,24

*Media Edad Miercoles*

42,04

*Media Edad Viernes*

40,44

*Media Edad Domingo*

46,51

*Media Edad Martes*

39,71

*Media Edad Jueves*

44,27

*Media Edad Sabado*

Media Semana

44,00

43,54

0,00

100,00

Vemos como el ajuste es muy bueno, ya que la media semanal de 43,54 se acerca considerablemente a los 44 de media de edad real en España.