

## Panel Municipal del CEDE

El Panel Municipal del CEDE consolida información a nivel municipal de diferentes fuentes y entidades en una sola base de datos. El panel presenta información sobre características generales de los municipios, variables fiscales y de buen gobierno, conflicto y violencia, educación, del sector agrícola, salud y servicios públicos.

Las fuentes principales son el Departamento Nacional de Planeación DANE, Instituto Agustín Codazzi IGAC, Departamento Nacional de Planeación DNP, Ministerio de Agricultura, AGRONET, Ministerio de Salud, Ministerio de Minas y Energía, entre otras.

## Panel de tierra y agricultura

El panel de tierra y agricultura presenta información a nivel municipal de variables relacionadas con la actividad del sector agropecuario. Entre los temas relacionados con las variables se encuentran producción agrícola y créditos agropecuarios.

Las Evaluaciones Agropecuarias Municipales (EVA) del Ministerio de Agricultura (MINAGRICULTURA) son la fuente principal de la información sobre producción agrícola. La sección de créditos agropecuarios, en la cual se incluye variables como el valor del crédito y número de créditos desagregados por tipo de productor, es obtenida AGRONET.

**Municipios** 1117

**Variables** 1196

ID	Variables	Descripción	Tipo	Formato	Disponibilidad de la información	Entidad/ Fuente de la información
	codmpio	Código del municipio	Discreta	Carácter	1993 - 2020	DANE. Divipola.
	ano	Año	Discreta	Numérica	1993 - 2020	
AT1	ac_acelga	Área cosechada (Ha) de acelga	Continua	Numérica	2007 - 2020	EVA - MINAGRICULTURA
AT2	ac_achicoria	Área cosechada (Ha) de achicoria	Continua	Numérica	2007 - 2020	EVA - MINAGRICULTURA
AT3	ac_achin	Área cosechada (Ha) de achin	Continua	Numérica	2007 - 2020	EVA - MINAGRICULTURA
AT4	ac_achiote	Área cosechada (Ha) de achiote	Continua	Numérica	2007 - 2020	EVA - MINAGRICULTURA
AT5	ac_achira	Área cosechada (Ha) de achira	Continua	Numérica	2007 - 2020	EVA - MINAGRICULTURA
AT6	ac_agraz	Área cosechada (Ha) de agraz	Continua	Numérica	2007 - 2020	EVA - MINAGRICULTURA

ID	Variables	Descripción	Tipo	Formato	Disponibilidad de la información	Entidad/ Fuente de la información
AT7	ac_aguacate	Área cosechada (Ha) de aguacate	Continua	Numérica	2007 - 2020	EVA - MINAGRICULTURA
AT8	ac_aguacateh	Área cosechada (Ha) de aguacate Hass	Continua	Numérica	2020 <sup>1</sup>	EVA - MINAGRICULTURA
AT9	ac_aguacatenhnp	Área cosechada (Ha) de aguacate (No Hass, Ni Papelillo)	Continua	Numérica	2020	EVA - MINAGRICULTURA
AT10	ac_aguacatepl	Área cosechada (Ha) de aguacate (Aguacate Papelillo(Lorena))	Continua	Numérica	2020	EVA - MINAGRICULTURA
AT11	ac_aguaje	Área cosechada (Ha) de aguaje	Continua	Numérica	2007 - 2020	EVA - MINAGRICULTURA
AT12	ac_ahuyama	Área cosechada (Ha) de ahuyama	Continua	Numérica	2007 - 2020	EVA - MINAGRICULTURA
AT13	ac_aji	Área cosechada (Ha) de ají	Continua	Numérica	2007 - 2020	EVA - MINAGRICULTURA

---

<sup>1</sup> Los cultivos donde la disponibilidad de la información se encuentra solo para 2020 corresponden a cultivos que solamente desde ese año han sido reportados por el Ministerio de Agricultura y Desarrollo Rural.

ID	Variables	Descripción	Tipo	Formato	Disponibilidad de la información	Entidad/ Fuente de la información
AT14	ac_ajid	Área cosechada (Ha) de ají dulce	Continua	Numérica	2007 - 2020	EVA - MINAGRICULTURA
AT15	ac_ajit	Área cosechada (Ha) de ají tabasco	Continua	Numérica	2007 - 2020	EVA - MINAGRICULTURA
AT16	ac_ajo	Área cosechada (Ha) de ajo	Continua	Numérica	2007 - 2020	EVA - MINAGRICULTURA
AT17	ac_ajonjoli	Área cosechada (Ha) de ajonjolí	Continua	Numérica	2007 - 2020	EVA - MINAGRICULTURA
AT18	ac_albahaca	Área cosechada (Ha) de albahaca	Continua	Numérica	2007 - 2020	EVA - MINAGRICULTURA
AT19	ac_alcachofa	Área cosechada (Ha) de alcachofa	Continua	Numérica	2007 - 2020	EVA - MINAGRICULTURA
AT20	ac_alfalfa	Área cosechada (Ha) de alfalfa	Continua	Numérica	2007 - 2020	EVA - MINAGRICULTURA
AT21	ac_algarrobo	Área cosechada (Ha) de algarrobo	Continua	Numérica	2007 - 2020	EVA - MINAGRICULTURA

ID	Variables	Descripción	Tipo	Formato	Disponibilidad de la información	Entidad/ Fuente de la información
AT22	ac_algodon	Área cosechada (Ha) de algodón	Continua	Numérica	2007 - 2020	EVA - MINAGRICULTURA
AT23	ac_amaranto	Área cosechada (Ha) de amaranto	Continua	Numérica	2007 - 2020	EVA - MINAGRICULTURA
AT24	ac_anis	Área cosechada (Ha) de anís	Continua	Numérica	2007 - 2020	EVA - MINAGRICULTURA
AT25	ac_anon	Área cosechada (Ha) de anón	Continua	Numérica	2007 - 2020	EVA - MINAGRICULTURA
AT26	ac_anturio	Área cosechada (Ha) de anturio	Continua	Numérica	2007 - 2020	EVA - MINAGRICULTURA
AT27	ac_apio	Área cosechada (Ha) de apio	Continua	Numérica	2007 - 2020	EVA - MINAGRICULTURA
AT28	ac_arandano	Área cosechada (Ha) de arándano	Continua	Numérica	2007 - 2020	EVA - MINAGRICULTURA
AT29	ac_araza	Área cosechada (Ha) de araza	Continua	Numérica	2007 - 2020	EVA - MINAGRICULTURA

ID	Variables	Descripción	Tipo	Formato	Disponibilidad de la información	Entidad/ Fuente de la información
AT30	ac_arracacha	Área cosechada (Ha) de arracacha	Continua	Numérica	2007 - 2020	EVA - MINAGRICULTURA
AT31	ac_arrozsm	Área cosechada (Ha) de arroz de secano manual	Continua	Numérica	2007 - 2020	EVA - MINAGRICULTURA
AT32	ac_arrozme	Área cosechada (Ha) de arroz secano mecanizado	Continua	Numérica	2007 - 2020	EVA - MINAGRICULTURA
AT33	ac_arrozr	Área cosechada (Ha) de arroz de riego	Continua	Numérica	2007 - 2020	EVA - MINAGRICULTURA
AT34	ac_arveja	Área cosechada (Ha) de arveja	Continua	Numérica	2007 - 2020	EVA - MINAGRICULTURA
AT35	ac_asai	Área cosechada (Ha) de asai	Continua	Numérica	2007 - 2020	EVA - MINAGRICULTURA
AT36	ac_asparragus	Área cosechada (Ha) de asparragus	Continua	Numérica	2007 - 2020	EVA - MINAGRICULTURA
AT37	ac_astromelia	Área cosechada (Ha) de astromelia	Continua	Numérica	2007 - 2020	EVA - MINAGRICULTURA

ID	Variables	Descripción	Tipo	Formato	Disponibilidad de la información	Entidad/ Fuente de la información
AT38	ac_avena	Área cosechada (Ha) de avena	Continua	Numérica	2007 - 2020	EVA - MINAGRICULTURA
AT39	ac_bacuri	Área cosechada (Ha) de bacuri	Continua	Numérica	2007 - 2020	EVA - MINAGRICULTURA
AT40	ac_badea	Área cosechada (Ha) de badea	Continua	Numérica	2007 - 2020	EVA - MINAGRICULTURA
AT41	ac_bananito	Área cosechada (Ha) de bananito	Continua	Numérica	2007 - 2020	EVA - MINAGRICULTURA
AT42	ac_banano	Área cosechada (Ha) de banano	Continua	Numérica	2007 - 2020	EVA - MINAGRICULTURA
AT43	ac_bananoe	Área cosechada (Ha) de banano de exportación	Continua	Numérica	2007 - 2020	EVA - MINAGRICULTURA
AT44	ac_bananom	Área cosechada (Ha) de banano manzano	Continua	Numérica	2007 - 2020	EVA - MINAGRICULTURA
AT45	ac_batata	Área cosechada (Ha) de batata	Continua	Numérica	2007 - 2020	EVA - MINAGRICULTURA



ID	Variables	Descripción	Tipo	Formato	Disponibilidad de la información	Entidad/ Fuente de la información
AT46	ac_berenjena	Área cosechada (Ha) de berenjena	Continua	Numérica	2007 - 2020	EVA - MINAGRICULTURA
AT47	ac_bore	Área cosechada (Ha) de bore	Continua	Numérica	2007 - 2020	EVA - MINAGRICULTURA
AT48	ac_borojo	Área cosechada (Ha) de borojo	Continua	Numérica	2007 - 2020	EVA - MINAGRICULTURA
AT49	ac_brevo	Área cosechada (Ha) de brevo	Continua	Numérica	2007 - 2020	EVA - MINAGRICULTURA
AT50	ac_brocoli	Área cosechada (Ha) de brócoli	Continua	Numérica	2007 - 2020	EVA - MINAGRICULTURA
AT51	ac_cacao	Área cosechada (Ha) de cacao	Continua	Numérica	2007 - 2020	EVA - MINAGRICULTURA
AT52	ac_cachaco	Área cosechada (Ha) de cachaco	Continua	Numérica	2007 - 2020	EVA - MINAGRICULTURA
AT53	ac_caducifolios	Área cosechada (Ha) de caducifolios	Continua	Numérica	2007 - 2020	EVA - MINAGRICULTURA

ID	Variables	Descripción	Tipo	Formato	Disponibilidad de la información	Entidad/ Fuente de la información
AT54	ac_cafe	Área cosechada (Ha) de café	Continua	Numérica	2007 - 2020	EVA - MINAGRICULTURA
AT55	ac_caimo	Área cosechada (Ha) de caimo	Continua	Numérica	2007 - 2020	EVA - MINAGRICULTURA
AT56	ac_calabacin	Área cosechada (Ha) de calabacín	Continua	Numérica	2007 - 2020	EVA - MINAGRICULTURA
AT57	ac_calabaza	Área cosechada (Ha) de calabaza	Continua	Numérica	2007 - 2020	EVA - MINAGRICULTURA
AT58	ac_calendula	Área cosechada (Ha) de caléndula	Continua	Numérica	2007 - 2020	EVA - MINAGRICULTURA
AT59	ac_canaa	Área cosechada (Ha) de caña azucarera	Continua	Numérica	2007 - 2020	EVA - MINAGRICULTURA
AT60	ac_canaf	Área cosechada (Ha) de caña flecha	Continua	Numérica	2007 - 2020	EVA - MINAGRICULTURA
AT61	ac_canam	Área cosechada (Ha) de caña miel	Continua	Numérica	2007 - 2020	EVA - MINAGRICULTURA

ID	Variables	Descripción	Tipo	Formato	Disponibilidad de la información	Entidad/ Fuente de la información
AT62	ac_canap	Área cosechada (Ha) de caña panelera	Continua	Numérica	2007 - 2020	EVA - MINAGRICULTURA
AT63	ac_canyarana	Área cosechada (Ha) de canyarana	Continua	Numérica	2007 - 2020	EVA - MINAGRICULTURA
AT64	ac_cardamomo	Área cosechada (Ha) de cardamomo	Continua	Numérica	2007 - 2020	EVA - MINAGRICULTURA
AT65	ac_cartucho_astromelia	Área cosechada (Ha) de cartucho astromelia	Continua	Numérica	2007 - 2020	EVA - MINAGRICULTURA
AT66	ac_caucho	Área cosechada (Ha) de caucho	Continua	Numérica	2007 - 2020	EVA - MINAGRICULTURA
AT67	ac_cebada	Área cosechada (Ha) de cebada	Continua	Numérica	2007 - 2020	EVA - MINAGRICULTURA
AT68	ac_cebollab	Área cosechada (Ha) de cebolla de bulbo	Continua	Numérica	2007 - 2020	EVA - MINAGRICULTURA
AT69	ac_cebollar	Área cosechada (Ha) de cebolla de rama	Continua	Numérica	2007 - 2020	EVA - MINAGRICULTURA

ID	Variables	Descripción	Tipo	Formato	Disponibilidad de la información	Entidad/ Fuente de la información
AT70	ac_cebollin	Área cosechada (Ha) de cebollín	Continua	Numérica	2007 - 2020	EVA - MINAGRICULTURA
AT71	ac_centeno	Área cosechada (Ha) de centeno	Continua	Numérica	2007 - 2020	EVA - MINAGRICULTURA
AT72	ac_chachafruto	Área cosechada (Ha) de chachafruto	Continua	Numérica	2007 - 2020	EVA - MINAGRICULTURA
AT73	ac_chamba	Área cosechada (Ha) de chamba	Continua	Numérica	2007 - 2020	EVA - MINAGRICULTURA
AT74	ac_champinon	Área cosechada (Ha) de champiñón	Continua	Numérica	2007 - 2020	EVA - MINAGRICULTURA
AT75	ac_chia	Área cosechada (Ha) de chia	Continua	Numérica	2007 - 2020	EVA - MINAGRICULTURA
AT76	ac_chillangua	Área cosechada (Ha) de chillangua	Continua	Numérica	2007 - 2020	EVA - MINAGRICULTURA
AT77	ac_chiraran	Área cosechada (Ha) de chiraran	Continua	Numérica	2007 - 2020	EVA - MINAGRICULTURA

ID	Variables	Descripción	Tipo	Formato	Disponibilidad de la información	Entidad/ Fuente de la información
AT78	ac_chirimoya	Área cosechada (Ha) de chirimoya	Continua	Numérica	2007 - 2020	EVA - MINAGRICULTURA
AT79	ac_chiro	Área cosechada (Ha) de chiro	Continua	Numérica	2007 - 2020	EVA - MINAGRICULTURA
AT80	ac_cholupa	Área cosechada (Ha) de cholupa	Continua	Numérica	2007 - 2020	EVA - MINAGRICULTURA
AT81	ac_chonque	Área cosechada (Ha) de chonque	Continua	Numérica	2007 - 2020	EVA - MINAGRICULTURA
AT82	ac_chontaduro	Área cosechada (Ha) de chontaduro	Continua	Numérica	2007 - 2020	EVA - MINAGRICULTURA
AT83	ac_cilantro	Área cosechada (Ha) de cilantro	Continua	Numérica	2007 - 2020	EVA - MINAGRICULTURA
AT84	ac_cimarron	Área cosechada (Ha) de cimarrón	Continua	Numérica	2007 - 2020	EVA - MINAGRICULTURA
AT85	ac_ciruela	Área cosechada (Ha) de ciruela	Continua	Numérica	2007 - 2020	EVA - MINAGRICULTURA

ID	Variables	Descripción	Tipo	Formato	Disponibilidad de la información	Entidad/ Fuente de la información
AT86	ac_citricos	Área cosechada (Ha) de cítricos	Continua	Numérica	2007 - 2020	EVA - MINAGRICULTURA
AT87	ac_citricosdv	Área cosechada (Ha) de cítricos (Demás Variedades)	Continua	Numérica	2020	EVA - MINAGRICULTURA
AT88	ac_clavel	Área cosechada (Ha) de clavel	Continua	Numérica	2007 - 2020	EVA - MINAGRICULTURA
AT89	ac_cocculus	Área cosechada (Ha) de cocculus	Continua	Numérica	2017 - 2020	EVA - MINAGRICULTURA
AT90	ac_coco	Área cosechada (Ha) de coco	Continua	Numérica	2007 - 2020	EVA - MINAGRICULTURA
AT91	ac_cocona	Área cosechada (Ha) de cocona	Continua	Numérica	2007 - 2020	EVA - MINAGRICULTURA
AT92	ac_col	Área cosechada (Ha) de col	Continua	Numérica	2007 - 2020	EVA - MINAGRICULTURA
AT93	ac_coliflor	Área cosechada (Ha) de coliflor	Continua	Numérica	2007 - 2020	EVA - MINAGRICULTURA

ID	Variables	Descripción	Tipo	Formato	Disponibilidad de la información	Entidad/ Fuente de la información
AT94	ac_copoazu	Área cosechada (Ha) de copoazu	Continua	Numérica	2007 - 2020	EVA - MINAGRICULTURA
AT95	ac_cordelinecinta	Área cosechada (Ha) de cordelinecinta	Continua	Numérica	2007 - 2020	EVA - MINAGRICULTURA
AT96	ac_corozo	Área cosechada (Ha) de corozo	Continua	Numérica	2007 - 2020	EVA - MINAGRICULTURA
AT97	ac_curcuma	Área cosechada (Ha) de curcuma	Continua	Numérica	2007 - 2020	EVA - MINAGRICULTURA
AT98	ac_curuba	Área cosechada (Ha) de curuba	Continua	Numérica	2007 - 2020	EVA - MINAGRICULTURA
AT99	ac_datil	Área cosechada (Ha) de dátil	Continua	Numérica	2007 - 2020	EVA - MINAGRICULTURA
AT100	ac_durazno	Área cosechada (Ha) de durazno	Continua	Numérica	2007 - 2020	EVA - MINAGRICULTURA
AT101	ac_eneldo	Área cosechada (Ha) de eneldo	Continua	Numérica	2007 - 2020	EVA - MINAGRICULTURA

ID	Variables	Descripción	Tipo	Formato	Disponibilidad de la información	Entidad/ Fuente de la información
AT102	ac_esparrago	Área cosechada (Ha) de esparrago	Continua	Numérica	2007 - 2020	EVA - MINAGRICULTURA
AT103	ac_esparto	Área cosechada (Ha) de esparto	Continua	Numérica	2007 - 2020	EVA - MINAGRICULTURA
AT104	ac_espinaca	Área cosechada (Ha) de espinaca	Continua	Numérica	2007 - 2020	EVA - MINAGRICULTURA
AT105	ac_estropajo	Área cosechada (Ha) de estropajo	Continua	Numérica	2007 - 2020	EVA - MINAGRICULTURA
AT106	ac_eucaliptob	Área cosechada (Ha) de eucalipto baby blue	Continua	Numérica	2007 - 2020	EVA - MINAGRICULTURA
AT107	ac_feijoa	Área cosechada (Ha) de feijoa	Continua	Numérica	2007 - 2020	EVA - MINAGRICULTURA
AT108	ac_fique	Área cosechada (Ha) de fique	Continua	Numérica	2007 - 2020	EVA - MINAGRICULTURA
AT109	ac_fitosporum	Área cosechada (Ha) de fitosporum	Continua	Numérica	2007 - 2020	EVA - MINAGRICULTURA



ID	Variables	Descripción	Tipo	Formato	Disponibilidad de la información	Entidad/ Fuente de la información
AT110	ac_floresyf	Área cosechada (Ha) de flores y follajes	Continua	Numérica	2007 - 2020	EVA - MINAGRICULTURA
AT111	ac_florj	Área cosechada (Ha) de flor de jamaica	Continua	Numérica	2007 - 2020	EVA - MINAGRICULTURA
AT112	ac_flors	Área cosechada (Ha) de flor de safari	Continua	Numérica	2017	EVA - MINAGRICULTURA
AT113	ac_frambuesa	Área cosechada (Ha) de frambuesa	Continua	Numérica	2007 - 2020	EVA - MINAGRICULTURA
AT114	ac_fresa	Área cosechada (Ha) de fresa	Continua	Numérica	2007 - 2020	EVA - MINAGRICULTURA
AT115	ac_frijol	Área cosechada (Ha) de frijol	Continua	Numérica	2007 - 2020	EVA - MINAGRICULTURA
AT116	ac_frijola	Área cosechada (Ha) de frijol arbustivo	Continua	Numérica	2007 - 2020	EVA - MINAGRICULTURA
AT117	ac_frijoll	Área cosechada (Ha) de frijo de ladera	Continua	Numérica	2007 - 2020	EVA - MINAGRICULTURA

ID	Variables	Descripción	Tipo	Formato	Disponibilidad de la información	Entidad/ Fuente de la información
AT118	ac_frijolp	Área cosechada (Ha) de frijol plana	Continua	Numérica	2007 - 2020	EVA - MINAGRICULTURA
AT119	ac_frijolv	Área cosechada (Ha) de frijol voluble	Continua	Numérica	2007 - 2020	EVA - MINAGRICULTURA
AT120	ac_frutalesv	Área cosechada (Ha) de frutales varios	Continua	Numérica	2007 - 2020	EVA - MINAGRICULTURA
AT121	ac_garbanzo	Área cosechada (Ha) de garbanzo	Continua	Numérica	2007 - 2020	EVA - MINAGRICULTURA
AT122	ac_girasol	Área cosechada (Ha) de girasol	Continua	Numérica	2007 - 2020	EVA - MINAGRICULTURA
AT123	ac_gladiolo	Área cosechada (Ha) de gladiolo	Continua	Numérica	2007 - 2020	EVA - MINAGRICULTURA
AT124	ac_granadilla	Área cosechada (Ha) de granadilla	Continua	Numérica	2007 - 2020	EVA - MINAGRICULTURA
AT125	ac_guama	Área cosechada (Ha) de guama	Continua	Numérica	2007 - 2020	EVA - MINAGRICULTURA

ID	Variables	Descripción	Tipo	Formato	Disponibilidad de la información	Entidad/ Fuente de la información
AT126	ac_guanabana	Área cosechada (Ha) de guanábana	Continua	Numérica	2007 - 2020	EVA - MINAGRICULTURA
AT127	ac_guandul	Área cosechada (Ha) de guandul	Continua	Numérica	2007 - 2020	EVA - MINAGRICULTURA
AT128	ac_guatila	Área cosechada (Ha) de guatila	Continua	Numérica	2007 - 2020	EVA - MINAGRICULTURA
AT129	ac_guayaba	Área cosechada (Ha) de guayaba	Continua	Numérica	2007 - 2020	EVA - MINAGRICULTURA
AT130	ac_guayabam	Área cosechada (Ha) de guayaba manzana	Continua	Numérica	2007 - 2020	EVA - MINAGRICULTURA
AT131	ac_guayabap	Área cosechada (Ha) de guayaba pera	Continua	Numérica	2007 - 2020	EVA - MINAGRICULTURA
AT132	ac_gulupa	Área cosechada (Ha) de gulupa	Continua	Numérica	2007 - 2020	EVA - MINAGRICULTURA
AT133	ac_haba	Área cosechada (Ha) de haba	Continua	Numérica	2007 - 2020	EVA - MINAGRICULTURA

ID	Variables	Descripción	Tipo	Formato	Disponibilidad de la información	Entidad/ Fuente de la información
AT134	ac_habichuela	Área cosechada (Ha) de habichuela	Continua	Numérica	2007 - 2020	EVA - MINAGRICULTURA
AT135	ac_helecho	Área cosechada (Ha) de helecho	Continua	Numérica	2007 - 2020	EVA - MINAGRICULTURA
AT136	ac_helechocuero	Área cosechada (Ha) de helecho de cuero	Continua	Numérica	2007 - 2020	EVA - MINAGRICULTURA
AT137	ac_heliconia	Área cosechada (Ha) de heliconia	Continua	Numérica	2007 - 2020	EVA - MINAGRICULTURA
AT138	ac_hierbabuena	Área cosechada (Ha) de hierbabuena	Continua	Numérica	2007 - 2020	EVA - MINAGRICULTURA
AT139	ac_higo	Área cosechada (Ha) de higo	Continua	Numérica	2007 - 2020	EVA - MINAGRICULTURA
AT140	ac_higuerilla	Área cosechada (Ha) de higuerilla	Continua	Numérica	2007 - 2020	EVA - MINAGRICULTURA
AT141	ac_hortalizasv	Área cosechada (Ha) de hortalizas varias	Continua	Numérica	2007 - 2020	EVA - MINAGRICULTURA

ID	Variables	Descripción	Tipo	Formato	Disponibilidad de la información	Entidad/ Fuente de la información
AT142	ac_hortensia	Área cosechada (Ha) de hortensia	Continua	Numérica	2007 - 2020	EVA - MINAGRICULTURA
AT143	ac_iraca	Área cosechada (Ha) de iraca	Continua	Numérica	2007 - 2020	EVA - MINAGRICULTURA
AT144	ac_jatropha	Área cosechada (Ha) de jatropha	Continua	Numérica	2007 - 2020	EVA - MINAGRICULTURA
AT145	ac_jengibre	Área cosechada (Ha) de jengibre	Continua	Numérica	2007 - 2020	EVA - MINAGRICULTURA
AT146	ac_laurel	Área cosechada (Ha) de laurel	Continua	Numérica	2007 - 2020	EVA - MINAGRICULTURA
AT147	ac_lechuga	Área cosechada (Ha) de lechuga	Continua	Numérica	2007 - 2020	EVA - MINAGRICULTURA
AT148	ac_lenteja	Área cosechada (Ha) de lenteja	Continua	Numérica	2007 - 2020	EVA - MINAGRICULTURA
AT149	ac_lima	Área cosechada (Ha) de lima	Continua	Numérica	2007 - 2020	EVA - MINAGRICULTURA

ID	Variables	Descripción	Tipo	Formato	Disponibilidad de la información	Entidad/ Fuente de la información
AT150	ac_limat	Área cosechada (Ha) de lima tahití	Continua	Numérica	2007 - 2020	EVA - MINAGRICULTURA
AT151	ac_limon	Área cosechada (Ha) de limón	Continua	Numérica	2007 - 2020	EVA - MINAGRICULTURA
AT152	ac_limonaria	Área cosechada (Ha) de limonaria	Continua	Numérica	2007 - 2020	EVA - MINAGRICULTURA
AT153	ac_limonium	Área cosechada (Ha) de limonium	Continua	Numérica	2017 - 2019	EVA - MINAGRICULTURA
AT154	ac_limonm	Área cosechada (Ha) de limón mandarino	Continua	Numérica	2007 - 2020	EVA - MINAGRICULTURA
AT155	ac_limonnmnpnt	Área cosechada (Ha) de limón (No mandarino, ni pajarito, ni tahiti)	Continua	Numérica	2020	EVA - MINAGRICULTURA
AT156	ac_limonp	Área cosechada (Ha) de limón pajarito	Continua	Numérica	2007 - 2020	EVA - MINAGRICULTURA
AT157	ac_limont	Área cosechada (Ha) de limón tahití	Continua	Numérica	2007 - 2020	EVA - MINAGRICULTURA

ID	Variables	Descripción	Tipo	Formato	Disponibilidad de la información	Entidad/ Fuente de la información
AT158	ac_lulo	Área cosechada (Ha) de lulo	Continua	Numérica	2007 - 2020	EVA - MINAGRICULTURA
AT159	ac_macadamia	Área cosechada (Ha) de macadamia	Continua	Numérica	2007 - 2020	EVA - MINAGRICULTURA
AT160	ac_maizf	Área cosechada (Ha) de maiz forrajero	Continua	Numérica	2007 - 2020	EVA - MINAGRICULTURA
AT161	ac_maizt	Área cosechada (Ha) de maiz tecnificado	Continua	Numérica	2007 - 2020	EVA - MINAGRICULTURA
AT162	ac_maiztr	Área cosechada (Ha) de maiz tradicional	Continua	Numérica	2007 - 2020	EVA - MINAGRICULTURA
AT163	ac_malanga	Área cosechada (Ha) de malanga	Continua	Numérica	2007 - 2020	EVA - MINAGRICULTURA
AT164	ac_mamey	Área cosechada (Ha) de mamey	Continua	Numérica	2007 - 2020	EVA - MINAGRICULTURA
AT165	ac_mamoncillo	Área cosechada (Ha) de mamoncillo	Continua	Numérica	2007 - 2020	EVA - MINAGRICULTURA

ID	Variables	Descripción	Tipo	Formato	Disponibilidad de la información	Entidad/ Fuente de la información
AT166	ac_mandarina	Área cosechada (Ha) de mandarina	Continua	Numérica	2007 - 2020	EVA - MINAGRICULTURA
AT167	ac_mandarinaao	Área cosechada (Ha) de mandarina (Arrayana y/o oneco)	Continua	Numérica	2020	EVA - MINAGRICULTURA
AT168	ac_mandarinac	Área cosechada (Ha) de mandarina clementina	Continua	Numérica	2007 - 2020	EVA - MINAGRICULTURA
AT169	ac_mandarinanano	Área cosechada (Ha) de mandarina (no arrayana ni oneco)	Continua	Numérica	2020	EVA - MINAGRICULTURA
AT170	ac_mandarinao	Área cosechada (Ha) de mandarina oneco	Continua	Numérica	2007 - 2020	EVA - MINAGRICULTURA
AT171	ac_mango	Área cosechada (Ha) de mango	Continua	Numérica	2007 - 2020	EVA - MINAGRICULTURA
AT172	ac_mangoi	Área cosechada (Ha) de mango injerto	Continua	Numérica	2007 - 2020	EVA - MINAGRICULTURA
AT173	ac_mangokkhnd	Área cosechada (Ha) de mango (Kent, Keitt, Hilacha o nam doc)	Continua	Numérica	2020	EVA - MINAGRICULTURA



ID	Variables	Descripción	Tipo	Formato	Disponibilidad de la información	Entidad/ Fuente de la información
AT174	ac_mangonknknhnnd	Área cosechada (Ha) de mango (no kent, ni keitt, ni hilacha ni nam doc)	Continua	Numérica	2020	EVA - MINAGRICULTURA
AT175	ac_mangostino	Área cosechada (Ha) de mangostino	Continua	Numérica	2007 - 2020	EVA - MINAGRICULTURA
AT176	ac_mani	Área cosechada (Ha) de maní	Continua	Numérica	2007 - 2020	EVA - MINAGRICULTURA
AT177	ac_manzana	Área cosechada (Ha) de manzana	Continua	Numérica	2007 - 2020	EVA - MINAGRICULTURA
AT178	ac_manzanilla	Área cosechada (Ha) de manzanilla	Continua	Numérica	2007 - 2020	EVA - MINAGRICULTURA
AT179	ac_maracuya	Área cosechada (Ha) de maracuyá	Continua	Numérica	2007 - 2020	EVA - MINAGRICULTURA
AT180	ac_maranon	Área cosechada (Ha) de marañón	Continua	Numérica	2007 - 2020	EVA - MINAGRICULTURA
AT181	ac_melon	Área cosechada (Ha) de melón	Continua	Numérica	2007 - 2020	EVA - MINAGRICULTURA

ID	Variables	Descripción	Tipo	Formato	Disponibilidad de la información	Entidad/ Fuente de la información
AT182	ac_menta	Área cosechada (Ha) de menta	Continua	Numérica	2007 - 2020	EVA - MINAGRICULTURA
AT183	ac_millo	Área cosechada (Ha) de millo	Continua	Numérica	2007 - 2020	EVA - MINAGRICULTURA
AT184	ac_mimbre	Área cosechada (Ha) de mimbre	Continua	Numérica	2007 - 2020	EVA - MINAGRICULTURA
AT185	ac_mora	Área cosechada (Ha) de mora	Continua	Numérica	2007 - 2020	EVA - MINAGRICULTURA
AT186	ac_morera	Área cosechada (Ha) de morera	Continua	Numérica	2007 - 2020	EVA - MINAGRICULTURA
AT187	ac_moringa	Área cosechada (Ha) de moringa	Continua	Numérica	2007 - 2020	EVA - MINAGRICULTURA
AT188	ac_murrapo	Área cosechada (Ha) de murrapo	Continua	Numérica	2007 - 2020	EVA - MINAGRICULTURA
AT189	ac_nabo	Área cosechada (Ha) de nabo	Continua	Numérica	2007 - 2020	EVA - MINAGRICULTURA

ID	Variables	Descripción	Tipo	Formato	Disponibilidad de la información	Entidad/ Fuente de la información
AT190	ac_name	Área cosechada (Ha) de ñame	Continua	Numérica	2007 - 2020	EVA - MINAGRICULTURA
AT191	ac_named	Área cosechada (Ha) de ñame diamante	Continua	Numérica	2007 - 2020	EVA - MINAGRICULTURA
AT192	ac_namee	Área cosechada (Ha) de ñame espinoso	Continua	Numérica	2007 - 2020	EVA - MINAGRICULTURA
AT193	ac_naranja	Área cosechada (Ha) de naranja	Continua	Numérica	2007 - 2020	EVA - MINAGRICULTURA
AT194	ac_naranjaj	Área cosechada (Ha) de naranja jaffa	Continua	Numérica	2007 - 2020	EVA - MINAGRICULTURA
AT195	ac_naranjanvnjnsnw	Área cosechada (Ha) de naranja (no valencia, ni jaffa, ni salustiana, ni washington)	Continua	Numérica	2020	EVA - MINAGRICULTURA
AT196	ac_naranjas	Área cosechada (Ha) de naranja salustiana	Continua	Numérica	2007 - 2020	EVA - MINAGRICULTURA
AT197	ac_naranjav	Área cosechada (Ha) de naranja valenciana	Continua	Numérica	2007 - 2020	EVA - MINAGRICULTURA

ID	Variables	Descripción	Tipo	Formato	Disponibilidad de la información	Entidad/ Fuente de la información
AT198	ac_naranjaw	Área cosechada (Ha) de naranja washington nave	Continua	Numérica	2007 - 2020	EVA - MINAGRICULTURA
AT199	ac_nispero	Área cosechada (Ha) de níspero	Continua	Numérica	2007 - 2020	EVA - MINAGRICULTURA
AT200	ac_noni	Área cosechada (Ha) de noni	Continua	Numérica	2007 - 2020	EVA - MINAGRICULTURA
AT201	ac_oregano	Área cosechada (Ha) de orégano	Continua	Numérica	2007 - 2020	EVA - MINAGRICULTURA
AT202	ac_orellana	Área cosechada (Ha) de orellana	Continua	Numérica	2007 - 2020	EVA - MINAGRICULTURA
AT203	ac_orquidea	Área cosechada (Ha) de orquidea	Continua	Numérica	2007 - 2020	EVA - MINAGRICULTURA
AT204	ac_palmaa	Área cosechada (Ha) de palma de aceite	Continua	Numérica	2007 - 2020	EVA - MINAGRICULTURA
AT205	ac_palmaam	Área cosechada (Ha) de palma amarga	Continua	Numérica	2007 - 2020	EVA - MINAGRICULTURA

ID	Variables	Descripción	Tipo	Formato	Disponibilidad de la información	Entidad/ Fuente de la información
AT206	ac_palmar	Área cosechada (Ha) de palma robelina	Continua	Numérica	2007 - 2020	EVA - MINAGRICULTURA
AT207	ac_palmito	Área cosechada (Ha) de palmito	Continua	Numérica	2007 - 2020	EVA - MINAGRICULTURA
AT208	ac_papa	Área cosechada (Ha) de papa	Continua	Numérica	2007 - 2020	EVA - MINAGRICULTURA
AT209	ac_papac	Área cosechada (Ha) de papa china	Continua	Numérica	2007 - 2020	EVA - MINAGRICULTURA
AT210	ac_papacr	Área cosechada (Ha) de papa criolla	Continua	Numérica	2007 - 2020	EVA - MINAGRICULTURA
AT211	ac_papaya	Área cosechada (Ha) de papaya	Continua	Numérica	2007 - 2020	EVA - MINAGRICULTURA
AT212	ac_papayah	Área cosechada (Ha) de papaya hawaiana	Continua	Numérica	2007 - 2020	EVA - MINAGRICULTURA
AT213	ac_papayahmmrt	Área cosechada (Ha) de papaya (hawaiana-maradol-melona-redonda-tainug)	Continua	Numérica	2020	EVA - MINAGRICULTURA

ID	Variables	Descripción	Tipo	Formato	Disponibilidad de la información	Entidad/ Fuente de la información
AT214	ac_papayanhnmnmnrnt	Área cosechada (Ha) de papaya hawaiana (no hawaiana, ni maradol, ni melona, ni redonda ni tainug)	Continua	Numérica	2020	EVA - MINAGRICULTURA
AT215	ac_papayuela	Área cosechada (Ha) de papayuela	Continua	Numérica	2007 - 2020	EVA - MINAGRICULTURA
AT216	ac_patilla	Área cosechada (Ha) de patilla	Continua	Numérica	2007 - 2020	EVA - MINAGRICULTURA
AT217	ac_pepap	Área cosechada (Ha) de pepa de pan	Continua	Numérica	2007 - 2020	EVA - MINAGRICULTURA
AT218	ac_pepinoc	Área cosechada (Ha) de pepino cohombro	Continua	Numérica	2007 - 2020	EVA - MINAGRICULTURA
AT219	ac_pepinog	Área cosechada (Ha) de pepino guiso	Continua	Numérica	2007 - 2020	EVA - MINAGRICULTURA
AT220	ac_pera	Área cosechada (Ha) de pera	Continua	Numérica	2007 - 2020	EVA - MINAGRICULTURA

ID	Variables	Descripción	Tipo	Formato	Disponibilidad de la información	Entidad/ Fuente de la información
AT221	ac_perejil	Área cosechada (Ha) de perejil	Continua	Numérica	2007 - 2020	EVA - MINAGRICULTURA
AT222	ac_pimenton	Área cosechada (Ha) de pimentón	Continua	Numérica	2007 - 2020	EVA - MINAGRICULTURA
AT223	ac_pimienta	Área cosechada (Ha) de pimienta	Continua	Numérica	2007 - 2020	EVA - MINAGRICULTURA
AT224	ac_pina	Área cosechada (Ha) de piña	Continua	Numérica	2007 - 2020	EVA - MINAGRICULTURA
AT225	ac_pinacgmp	Área cosechada (Ha) de piña (cayena-gold-manzana-perolera)	Continua	Numérica	2020	EVA - MINAGRICULTURA
AT226	ac_pinancngnmnp	Área cosechada (Ha) de piña (no cayena, ni gold, ni manzana, ni perolera)	Continua	Numérica	2020	EVA - MINAGRICULTURA
AT227	ac_pitahaya	Área cosechada (Ha) de pitahaya	Continua	Numérica	2007 - 2020	EVA - MINAGRICULTURA
AT228	ac_plantasa	Área cosechada (Ha) de plantas aromáticas	Continua	Numérica	2007 - 2020	EVA - MINAGRICULTURA

ID	Variables	Descripción	Tipo	Formato	Disponibilidad de la información	Entidad/ Fuente de la información
AT229	ac_plantasaym	Área cosechada (Ha) de plantas aromáticas y medicinales	Continua	Numérica	2007 - 2020	EVA - MINAGRICULTURA
AT230	ac_plantasm	Área cosechada (Ha) de plantas medicinales	Continua	Numérica	2007 - 2020	EVA - MINAGRICULTURA
AT231	ac_plantulas	Área cosechada (Ha) de plantulas	Continua	Numérica	2007 - 2020	EVA - MINAGRICULTURA
AT232	ac_platano	Área cosechada (Ha) de plátano	Continua	Numérica	2007 - 2020	EVA - MINAGRICULTURA
AT233	ac_platanoe	Área cosechada (Ha) de plátano exportación	Continua	Numérica	2007 - 2020	EVA - MINAGRICULTURA
AT234	ac_poleo	Área cosechada (Ha) de poleo	Continua	Numérica	2007 - 2020	EVA - MINAGRICULTURA
AT235	ac_pomarrosa	Área cosechada (Ha) de pomarrosa	Continua	Numérica	2007 - 2020	EVA - MINAGRICULTURA
AT236	ac_pomcri	Área cosechada (Ha) de pompón y crisantemo	Continua	Numérica	2007 - 2020	EVA - MINAGRICULTURA



ID	Variables	Descripción	Tipo	Formato	Disponibilidad de la información	Entidad/ Fuente de la información
AT237	ac_pomelo	Área cosechada (Ha) de pomelo	Continua	Numérica	2007 - 2020	EVA - MINAGRICULTURA
AT238	ac_protea	Área cosechada (Ha) de protea	Continua	Numérica	2017 - 2019	EVA - MINAGRICULTURA
AT239	ac_puerro	Área cosechada (Ha) de puerro	Continua	Numérica	2007 - 2020	EVA - MINAGRICULTURA
AT240	ac_quinoa	Área cosechada (Ha) de quinoa	Continua	Numérica	2007 - 2020	EVA - MINAGRICULTURA
AT241	ac_rabano	Área cosechada (Ha) de rábano	Continua	Numérica	2007 - 2020	EVA - MINAGRICULTURA
AT242	ac_rambutan	Área cosechada (Ha) de rambután	Continua	Numérica	2007 - 2020	EVA - MINAGRICULTURA
AT243	ac_remolacha	Área cosechada (Ha) de remolacha	Continua	Numérica	2007 - 2020	EVA - MINAGRICULTURA
AT244	ac_repollo	Área cosechada (Ha) de repollo	Continua	Numérica	2007 - 2020	EVA - MINAGRICULTURA

ID	Variables	Descripción	Tipo	Formato	Disponibilidad de la información	Entidad/ Fuente de la información
AT245	ac_romero	Área cosechada (Ha) de romero	Continua	Numérica	2007 - 2020	EVA - MINAGRICULTURA
AT246	ac_rosa	Área cosechada (Ha) de rosa	Continua	Numérica	2007 - 2020	EVA - MINAGRICULTURA
AT247	ac_ruba	Área cosechada (Ha) de ruba	Continua	Numérica	2007 - 2020	EVA - MINAGRICULTURA
AT248	ac_ruda	Área cosechada (Ha) de ruda	Continua	Numérica	2007 - 2020	EVA - MINAGRICULTURA
AT249	ac_ruscus	Área cosechada (Ha) de ruscus	Continua	Numérica	2007 - 2020	EVA - MINAGRICULTURA
AT250	ac_sabila	Área cosechada (Ha) de sábila	Continua	Numérica	2007 - 2020	EVA - MINAGRICULTURA
AT251	ac_sagu	Área cosechada (Ha) de sagu	Continua	Numérica	2007 - 2020	EVA - MINAGRICULTURA
AT252	ac_schai	Área cosechada (Ha) de schai inchi	Continua	Numérica	2007 - 2020	EVA - MINAGRICULTURA

ID	Variables	Descripción	Tipo	Formato	Disponibilidad de la información	Entidad/ Fuente de la información
AT253	ac_sorgo	Área cosechada (Ha) de sorgo	Continua	Numérica	2007 - 2020	EVA - MINAGRICULTURA
AT254	ac_soya	Área cosechada (Ha) de soya	Continua	Numérica	2007 - 2020	EVA - MINAGRICULTURA
AT255	ac_statice	Área cosechada (Ha) de statice	Continua	Numérica	2017 - 2019	EVA - MINAGRICULTURA
AT256	ac_stevia	Área cosechada (Ha) de stevia	Continua	Numérica	2007 - 2020	EVA - MINAGRICULTURA
AT257	ac_tabacon	Área cosechada (Ha) de tabaco negro	Continua	Numérica	2007 - 2020	EVA - MINAGRICULTURA
AT258	ac_tabacor	Área cosechada (Ha) de tabaco rubio	Continua	Numérica	2007 - 2020	EVA - MINAGRICULTURA
AT259	ac_tamarindo	Área cosechada (Ha) de tamarindo	Continua	Numérica	2007 - 2020	EVA - MINAGRICULTURA
AT260	ac_tangarana	Área cosechada (Ha) de tangarana	Continua	Numérica	2007 - 2020	EVA - MINAGRICULTURA

ID	Variables	Descripción	Tipo	Formato	Disponibilidad de la información	Entidad/ Fuente de la información
AT261	ac_tangelo	Área cosechada (Ha) de tangelo	Continua	Numérica	2007 - 2020	EVA - MINAGRICULTURA
AT262	ac_tangelom	Área cosechada (Ha) de tangelo mineola	Continua	Numérica	2007 - 2020	EVA - MINAGRICULTURA
AT263	ac_tangeloo	Área cosechada (Ha) de tangelo orlando	Continua	Numérica	2007 - 2020	EVA - MINAGRICULTURA
AT264	ac_te	Área cosechada (Ha) de té	Continua	Numérica	2007 - 2020	EVA - MINAGRICULTURA
AT265	ac_tomate	Área cosechada (Ha) de tomate	Continua	Numérica	2007 - 2020	EVA - MINAGRICULTURA
AT266	ac_tomatea	Área cosechada (Ha) de tomate de árbol	Continua	Numérica	2007 - 2020	EVA - MINAGRICULTURA
AT267	ac_tomatei	Área cosechada (Ha) de tomate invernadero	Continua	Numérica	2007 - 2020	EVA - MINAGRICULTURA
AT268	ac_tomillo	Área cosechada (Ha) de tomillo	Continua	Numérica	2007 - 2020	EVA - MINAGRICULTURA

ID	Variables	Descripción	Tipo	Formato	Disponibilidad de la información	Entidad/ Fuente de la información
AT269	ac_toronja	Área cosechada (Ha) de toronja	Continua	Numérica	2007 - 2020	EVA - MINAGRICULTURA
AT270	ac_treef	Área cosechada (Ha) de tree ferm	Continua	Numérica	2007 - 2020	EVA - MINAGRICULTURA
AT271	ac_trigo	Área cosechada (Ha) de trigo	Continua	Numérica	2007 - 2020	EVA - MINAGRICULTURA
AT272	ac_uchuva	Área cosechada (Ha) de uchuva	Continua	Numérica	2007 - 2020	EVA - MINAGRICULTURA
AT273	ac_ulluco	Área cosechada (Ha) de ulluco	Continua	Numérica	2007 - 2020	EVA - MINAGRICULTURA
AT274	ac_umari	Área cosechada (Ha) de umari	Continua	Numérica	2007 - 2020	EVA - MINAGRICULTURA
AT275	ac_uva	Área cosechada (Ha) de uva	Continua	Numérica	2007 - 2020	EVA - MINAGRICULTURA
AT276	ac_uvac	Área cosechada (Ha) de uva caimarona	Continua	Numérica	2007 - 2020	EVA - MINAGRICULTURA

ID	Variables	Descripción	Tipo	Formato	Disponibilidad de la información	Entidad/ Fuente de la información
AT277	ac_vainilla	Área cosechada (Ha) de vainilla	Continua	Numérica	2007 - 2020	EVA - MINAGRICULTURA
AT278	ac_yacon	Área cosechada (Ha) de yacon	Continua	Numérica	2007 - 2020	EVA - MINAGRICULTURA
AT279	ac_yota	Área cosechada (Ha) de yota	Continua	Numérica	2007 - 2020	EVA - MINAGRICULTURA
AT280	ac_yuca	Área cosechada (Ha) de yuca	Continua	Numérica	2007 - 2020	EVA - MINAGRICULTURA
AT281	ac_yucaí	Área cosechada (Ha) de yuca industrial	Continua	Numérica	2007 - 2020	EVA - MINAGRICULTURA
AT282	ac_zanahoria	Área cosechada (Ha) de zanahoria	Continua	Numérica	2007 - 2020	EVA - MINAGRICULTURA
AT283	ac_zapote	Área cosechada (Ha) de zapote	Continua	Numérica	2007 - 2020	EVA - MINAGRICULTURA
AT284	ac_zaragoza	Área cosechada (Ha) de zaragoza	Continua	Numérica	2007 - 2020	EVA - MINAGRICULTURA

ID	Variables	Descripción	Tipo	Formato	Disponibilidad de la información	Entidad/ Fuente de la información
AT285	ac_zucchini	Área cosechada (Ha) de zucchini	Continua	Numérica	2017 - 2020	EVA - MINAGRICULTURA
AT286	as_aceituna	Área sembrada (Ha) de aceituna	Continua	Numérica	2007 - 2020	EVA - MINAGRICULTURA
AT287	as_achicoria	Área sembrada (Ha) de achicoria	Continua	Numérica	2007 - 2020	EVA - MINAGRICULTURA
AT288	as_achin	Área sembrada (Ha) de achin	Continua	Numérica	2007 - 2020	EVA - MINAGRICULTURA
AT289	as_achiote	Área sembrada (Ha) de achiote	Continua	Numérica	2007 - 2020	EVA - MINAGRICULTURA
AT290	as_achira	Área sembrada (Ha) de achira	Continua	Numérica	2007 - 2020	EVA - MINAGRICULTURA
AT291	as_agraz	Área sembrada (Ha) de agraz	Continua	Numérica	2007 - 2020	EVA - MINAGRICULTURA
AT292	as_aguacate	Área sembrada (Ha) de aguacate	Continua	Numérica	2007 - 2020	EVA - MINAGRICULTURA

ID	Variables	Descripción	Tipo	Formato	Disponibilidad de la información	Entidad/ Fuente de la información
AT293	as_aguacateh	Área sembrada (Ha) de aguacate Hass	Continua	Numérica	2020	EVA - MINAGRICULTURA
AT294	as_aguacatenhnp	Área sembrada (Ha) de aguacate (No Hass, Ni Papelillo)	Continua	Numérica	2020	EVA - MINAGRICULTURA
AT295	as_aguacatepl	Área sembrada (Ha) de aguacate (Aguacate Papelillo(Lorena))	Continua	Numérica	2020	EVA - MINAGRICULTURA
AT296	as_aguaje	Área sembrada (Ha) de aguaje	Continua	Numérica	2007 - 2020	EVA - MINAGRICULTURA
AT297	as_ahuyama	Área sembrada (Ha) de ahuyama	Continua	Numérica	2007 - 2020	EVA - MINAGRICULTURA
AT298	as_aji	Área sembrada (Ha) de ají	Continua	Numérica	2007 - 2020	EVA - MINAGRICULTURA
AT299	as_ajid	Área sembrada (Ha) de ají dulce	Continua	Numérica	2007 - 2020	EVA - MINAGRICULTURA
AT300	as_ajit	Área sembrada (Ha) de ají tabasco	Continua	Numérica	2007 - 2020	EVA - MINAGRICULTURA



ID	Variables	Descripción	Tipo	Formato	Disponibilidad de la información	Entidad/ Fuente de la información
AT301	as_ajo	Área sembrada (Ha) de ajo	Continua	Numérica	2007 - 2020	EVA - MINAGRICULTURA
AT302	as_ajonjolí	Área sembrada (Ha) de ajonjolí	Continua	Numérica	2007 - 2020	EVA - MINAGRICULTURA
AT303	as_albahaca	Área sembrada (Ha) de albahaca	Continua	Numérica	2007 - 2020	EVA - MINAGRICULTURA
AT304	as_alcachofa	Área sembrada (Ha) de alcachofa	Continua	Numérica	2007 - 2020	EVA - MINAGRICULTURA
AT305	as_alfalfa	Área sembrada (Ha) de alfalfa	Continua	Numérica	2007 - 2020	EVA - MINAGRICULTURA
AT306	as_algarrobo	Área sembrada (Ha) de algarrobo	Continua	Numérica	2007 - 2020	EVA - MINAGRICULTURA
AT307	as_algodon	Área sembrada (Ha) de algodón	Continua	Numérica	2007 - 2020	EVA - MINAGRICULTURA
AT308	as_amaranto	Área sembrada (Ha) de amaranto	Continua	Numérica	2007 - 2020	EVA - MINAGRICULTURA

ID	Variables	Descripción	Tipo	Formato	Disponibilidad de la información	Entidad/ Fuente de la información
AT309	as_anis	Área sembrada (Ha) de anis	Continua	Numérica	2007 - 2020	EVA - MINAGRICULTURA
AT310	as_anon	Área sembrada (Ha) de anón	Continua	Numérica	2007 - 2020	EVA - MINAGRICULTURA
AT311	as_anturio	Área sembrada (Ha) de anturio	Continua	Numérica	2007 - 2020	EVA - MINAGRICULTURA
AT312	as_apio	Área sembrada (Ha) de apio	Continua	Numérica	2007 - 2020	EVA - MINAGRICULTURA
AT313	as_arandano	Área sembrada (Ha) de arándano	Continua	Numérica	2007 - 2020	EVA - MINAGRICULTURA
AT314	as_araza	Área sembrada (Ha) de araza	Continua	Numérica	2007 - 2020	EVA - MINAGRICULTURA
AT315	as_arracacha	Área sembrada (Ha) de arracacha	Continua	Numérica	2007 - 2020	EVA - MINAGRICULTURA
AT316	as_arrozsm	Área sembrada (Ha) de arroz de secano manual	Continua	Numérica	2007 - 2020	EVA - MINAGRICULTURA

ID	Variables	Descripción	Tipo	Formato	Disponibilidad de la información	Entidad/ Fuente de la información
AT317	as_arrozme	Área sembrada (Ha) de arroz seco mecanizado	Continua	Numérica	2007 - 2020	EVA - MINAGRICULTURA
AT318	as_arrozr	Área sembrada (Ha) de arroz de riego	Continua	Numérica	2007 - 2020	EVA - MINAGRICULTURA
AT319	as_arveja	Área sembrada (Ha) de arveja	Continua	Numérica	2007 - 2020	EVA - MINAGRICULTURA
AT320	as_asai	Área sembrada (Ha) de asai	Continua	Numérica	2007 - 2020	EVA - MINAGRICULTURA
AT321	as_asparragus	Área sembrada (Ha) de asparragus	Continua	Numérica	2007 - 2020	EVA - MINAGRICULTURA
AT322	as_astromelia	Área sembrada (Ha) de astromelia	Continua	Numérica	2007 - 2020	EVA - MINAGRICULTURA
AT323	as_avena	Área sembrada (Ha) de avena	Continua	Numérica	2007 - 2020	EVA - MINAGRICULTURA
AT324	as_bacuri	Área sembrada (Ha) de bacuri	Continua	Numérica	2007 - 2020	EVA - MINAGRICULTURA

ID	Variables	Descripción	Tipo	Formato	Disponibilidad de la información	Entidad/ Fuente de la información
AT325	as_badea	Área sembrada (Ha) de badea	Continua	Numérica	2007 - 2020	EVA - MINAGRICULTURA
AT326	as_bananito	Área sembrada (Ha) de bananito	Continua	Numérica	2007 - 2020	EVA - MINAGRICULTURA
AT327	as_banano	Área sembrada (Ha) de banano	Continua	Numérica	2007 - 2020	EVA - MINAGRICULTURA
AT328	as_bananoe	Área sembrada (Ha) de banano de exportación	Continua	Numérica	2007 - 2020	EVA - MINAGRICULTURA
AT329	as_bananom	Área sembrada (Ha) de banano manzano	Continua	Numérica	2007 - 2020	EVA - MINAGRICULTURA
AT330	as_batata	Área sembrada (Ha) de batata	Continua	Numérica	2007 - 2020	EVA - MINAGRICULTURA
AT331	as_berenjena	Área sembrada (Ha) de berenjena	Continua	Numérica	2007 - 2020	EVA - MINAGRICULTURA
AT332	as_bore	Área sembrada (Ha) de bore	Continua	Numérica	2007 - 2020	EVA - MINAGRICULTURA

ID	Variables	Descripción	Tipo	Formato	Disponibilidad de la información	Entidad/ Fuente de la información
AT333	as_borojo	Área sembrada (Ha) de borojo	Continua	Numérica	2007 - 2020	EVA - MINAGRICULTURA
AT334	as_brevo	Área sembrada (Ha) de brevo	Continua	Numérica	2007 - 2020	EVA - MINAGRICULTURA
AT335	as_brocoli	Área sembrada (Ha) de brócoli	Continua	Numérica	2007 - 2020	EVA - MINAGRICULTURA
AT336	as_cacao	Área sembrada (Ha) de cacao	Continua	Numérica	2007 - 2020	EVA - MINAGRICULTURA
AT337	as_cachaco	Área sembrada (Ha) de cachaco	Continua	Numérica	2007 - 2020	EVA - MINAGRICULTURA
AT338	as_caducifolios	Área sembrada (Ha) de caducifolios	Continua	Numérica	2007 - 2020	EVA - MINAGRICULTURA
AT339	as_cafe	Área sembrada (Ha) de café	Continua	Numérica	2007 - 2020	EVA - MINAGRICULTURA
AT340	as_caimo	Área sembrada (Ha) de caimo	Continua	Numérica	2007 - 2020	EVA - MINAGRICULTURA

ID	Variables	Descripción	Tipo	Formato	Disponibilidad de la información	Entidad/ Fuente de la información
AT341	as_calabacin	Área sembrada (Ha) de calabacín	Continua	Numérica	2007 - 2020	EVA - MINAGRICULTURA
AT342	as_calabaza	Área sembrada (Ha) de calabaza	Continua	Numérica	2007 - 2020	EVA - MINAGRICULTURA
AT343	as_calendula	Área sembrada (Ha) de caléndula	Continua	Numérica	2007 - 2020	EVA - MINAGRICULTURA
AT344	as_canaa	Área sembrada (Ha) de caña azucarera	Continua	Numérica	2007 - 2020	EVA - MINAGRICULTURA
AT345	as_canaf	Área sembrada (Ha) de caña flecha	Continua	Numérica	2007 - 2020	EVA - MINAGRICULTURA
AT346	as_canam	Área sembrada (Ha) de caña miel	Continua	Numérica	2007 - 2020	EVA - MINAGRICULTURA
AT347	as_canap	Área sembrada (Ha) de caña panelera	Continua	Numérica	2007 - 2020	EVA - MINAGRICULTURA
AT348	as_canyarana	Área sembrada (Ha) de canyarana	Continua	Numérica	2007 - 2020	EVA - MINAGRICULTURA

ID	Variables	Descripción	Tipo	Formato	Disponibilidad de la información	Entidad/ Fuente de la información
AT349	as_cardamomo	Área sembrada (Ha) de cardamomo	Continua	Numérica	2007 - 2020	EVA - MINAGRICULTURA
AT350	as_cartucho_astromelia	Área sembrada (Ha) de cartucho astromelia	Continua	Numérica	2007 - 2020	EVA - MINAGRICULTURA
AT351	as_caucho	Área sembrada (Ha) de caucho	Continua	Numérica	2007 - 2020	EVA - MINAGRICULTURA
AT352	as_cebada	Área sembrada (Ha) de cebada	Continua	Numérica	2007 - 2020	EVA - MINAGRICULTURA
AT353	as_cebollab	Área sembrada (Ha) de cebolla de bulbo	Continua	Numérica	2007 - 2020	EVA - MINAGRICULTURA
AT354	as_cebollar	Área sembrada (Ha) de cebolla de rama	Continua	Numérica	2007 - 2020	EVA - MINAGRICULTURA
AT355	as_cebollin	Área sembrada (Ha) de cebollín	Continua	Numérica	2007 - 2020	EVA - MINAGRICULTURA
AT356	as_centeno	Área sembrada (Ha) de centeno	Continua	Numérica	2007 - 2020	EVA - MINAGRICULTURA

ID	Variables	Descripción	Tipo	Formato	Disponibilidad de la información	Entidad/ Fuente de la información
AT357	as_chachafruto	Área sembrada (Ha) de chachafruto	Continua	Numérica	2007 - 2020	EVA - MINAGRICULTURA
AT358	as_chamba	Área sembrada (Ha) de chamba	Continua	Numérica	2007 - 2020	EVA - MINAGRICULTURA
AT359	as_champinon	Área sembrada (Ha) de champiñón	Continua	Numérica	2007 - 2020	EVA - MINAGRICULTURA
AT360	as_chia	Área sembrada (Ha) de chia	Continua	Numérica	2007 - 2020	EVA - MINAGRICULTURA
AT361	as_chillangua	Área sembrada (Ha) de chillangua	Continua	Numérica	2007 - 2020	EVA - MINAGRICULTURA
AT362	as_chiraran	Área sembrada (Ha) de chiraran	Continua	Numérica	2007 - 2020	EVA - MINAGRICULTURA
AT363	as_chirimoya	Área sembrada (Ha) de chirimoya	Continua	Numérica	2007 - 2020	EVA - MINAGRICULTURA
AT364	as_chiro	Área sembrada (Ha) de chiro	Continua	Numérica	2007 - 2020	EVA - MINAGRICULTURA



ID	Variables	Descripción	Tipo	Formato	Disponibilidad de la información	Entidad/ Fuente de la información
AT365	as_cholupa	Área sembrada (Ha) de cholupa	Continua	Numérica	2007 - 2020	EVA - MINAGRICULTURA
AT366	as_chonque	Área sembrada (Ha) de chonque	Continua	Numérica	2007 - 2020	EVA - MINAGRICULTURA
AT367	as_chontaduro	Área sembrada (Ha) de chontaduro	Continua	Numérica	2007 - 2020	EVA - MINAGRICULTURA
AT368	as_cilantro	Área sembrada (Ha) de cilantro	Continua	Numérica	2007 - 2020	EVA - MINAGRICULTURA
AT369	as_cimarron	Área sembrada (Ha) de cimarrón	Continua	Numérica	2007 - 2020	EVA - MINAGRICULTURA
AT370	as_ciruela	Área sembrada (Ha) de ciruela	Continua	Numérica	2007 - 2020	EVA - MINAGRICULTURA
AT371	as_citricos	Área sembrada (Ha) de cítricos	Continua	Numérica	2007 - 2020	EVA - MINAGRICULTURA
AT372	as_citricosdv	Área cosechada (Ha) de cítricos (Demás Variedades)	Continua	Numérica	2020	EVA - MINAGRICULTURA

ID	Variables	Descripción	Tipo	Formato	Disponibilidad de la información	Entidad/ Fuente de la información
AT373	as_clavel	Área sembrada (Ha) de clavel	Continua	Numérica	2007 - 2020	EVA - MINAGRICULTURA
AT374	as_cocculus	Área sembrada (Ha) de cocculus	Continua	Numérica	2017 - 2020	EVA - MINAGRICULTURA
AT375	as_coco	Área sembrada (Ha) de coco	Continua	Numérica	2007 - 2020	EVA - MINAGRICULTURA
AT376	as_cocona	Área sembrada (Ha) de cocona	Continua	Numérica	2007 - 2020	EVA - MINAGRICULTURA
AT377	as_col	Área sembrada (Ha) de col	Continua	Numérica	2007 - 2020	EVA - MINAGRICULTURA
AT378	as_coliflor	Área sembrada (Ha) de coliflor	Continua	Numérica	2007 - 2020	EVA - MINAGRICULTURA
AT379	as_copoazu	Área sembrada (Ha) de copoazu	Continua	Numérica	2007 - 2020	EVA - MINAGRICULTURA
AT380	as_cordelinecinta	Área sembrada (Ha) de cordelinecinta	Continua	Numérica	2007 - 2020	EVA - MINAGRICULTURA

ID	Variables	Descripción	Tipo	Formato	Disponibilidad de la información	Entidad/ Fuente de la información
AT381	as_corozo	Área sembrada (Ha) de corozo	Continua	Numérica	2007 - 2020	EVA - MINAGRICULTURA
AT382	as_curcuma	Área sembrada (Ha) de curcuma	Continua	Numérica	2007 - 2020	EVA - MINAGRICULTURA
AT383	as_curuba	Área sembrada (Ha) de curuba	Continua	Numérica	2007 - 2020	EVA - MINAGRICULTURA
AT384	as_datil	Área sembrada (Ha) de dátil	Continua	Numérica	2007 - 2020	EVA - MINAGRICULTURA
AT385	as_durazno	Área sembrada (Ha) de durazno	Continua	Numérica	2007 - 2020	EVA - MINAGRICULTURA
AT386	as_eneldo	Área sembrada (Ha) de eneldo	Continua	Numérica	2007 - 2020	EVA - MINAGRICULTURA
AT387	as_esparrago	Área sembrada (Ha) de esparrago	Continua	Numérica	2007 - 2020	EVA - MINAGRICULTURA
AT388	as_esparto	Área sembrada (Ha) de esparto	Continua	Numérica	2007 - 2020	EVA - MINAGRICULTURA

ID	Variables	Descripción	Tipo	Formato	Disponibilidad de la información	Entidad/ Fuente de la información
AT389	as_espinaca	Área sembrada (Ha) de espinaca	Continua	Numérica	2007 - 2020	EVA - MINAGRICULTURA
AT390	as_estropajo	Área sembrada (Ha) de estropajo	Continua	Numérica	2007 - 2020	EVA - MINAGRICULTURA
AT391	as_eucaliptob	Área sembrada (Ha) de eucalipto baby blue	Continua	Numérica	2007 - 2020	EVA - MINAGRICULTURA
AT392	as_feijoa	Área sembrada (Ha) de feijoa	Continua	Numérica	2007 - 2020	EVA - MINAGRICULTURA
AT393	as_fique	Área sembrada (Ha) de fique	Continua	Numérica	2007 - 2020	EVA - MINAGRICULTURA
AT394	as_fitosporum	Área sembrada (Ha) de fitosporum	Continua	Numérica	2007 - 2020	EVA - MINAGRICULTURA
AT395	as_floresyf	Área sembrada (Ha) de flores y follajes	Continua	Numérica	2007 - 2020	EVA - MINAGRICULTURA
AT396	as_florj	Área sembrada (Ha) de flor de jamaica	Continua	Numérica	2007 - 2020	EVA - MINAGRICULTURA

ID	Variables	Descripción	Tipo	Formato	Disponibilidad de la información	Entidad/ Fuente de la información
AT397	as_flors	Área sembrada (Ha) de flor de safari	Continua	Numérica	2017	EVA - MINAGRICULTURA
AT398	as_frambuesa	Área sembrada (Ha) de frambuesa	Continua	Numérica	2007 - 2020	EVA - MINAGRICULTURA
AT399	as_fresa	Área sembrada (Ha) de fresa	Continua	Numérica	2007 - 2020	EVA - MINAGRICULTURA
AT400	as_frijol	Área sembrada (Ha) de frijol	Continua	Numérica	2007 - 2020	EVA - MINAGRICULTURA
AT401	as_frijola	Área sembrada (Ha) de frijol arbustivo	Continua	Numérica	2007 - 2020	EVA - MINAGRICULTURA
AT402	as_frijoll	Área sembrada (Ha) de frijo de ladera	Continua	Numérica	2007 - 2020	EVA - MINAGRICULTURA
AT403	as_frijolp	Área sembrada (Ha) de frijol plana	Continua	Numérica	2007 - 2020	EVA - MINAGRICULTURA
AT404	as_frijolv	Área sembrada (Ha) de frijol voluble	Continua	Numérica	2007 - 2020	EVA - MINAGRICULTURA

ID	Variables	Descripción	Tipo	Formato	Disponibilidad de la información	Entidad/ Fuente de la información
AT405	as_frutalesv	Área sembrada (Ha) de frutales varios	Continua	Numérica	2007 - 2020	EVA - MINAGRICULTURA
AT406	as_garbanzo	Área sembrada (Ha) de garbanzo	Continua	Numérica	2007 - 2020	EVA - MINAGRICULTURA
AT407	as_girasol	Área sembrada (Ha) de girasol	Continua	Numérica	2007 - 2020	EVA - MINAGRICULTURA
AT408	as_gladiolo	Área sembrada (Ha) de gladiolo	Continua	Numérica	2007 - 2020	EVA - MINAGRICULTURA
AT409	as_granadilla	Área sembrada (Ha) de granadilla	Continua	Numérica	2007 - 2020	EVA - MINAGRICULTURA
AT410	as_guama	Área sembrada (Ha) de guama	Continua	Numérica	2007 - 2020	EVA - MINAGRICULTURA
AT411	as_guanabana	Área sembrada (Ha) de guanábana	Continua	Numérica	2007 - 2020	EVA - MINAGRICULTURA
AT412	as_guandul	Área sembrada (Ha) de guandul	Continua	Numérica	2007 - 2020	EVA - MINAGRICULTURA

ID	Variables	Descripción	Tipo	Formato	Disponibilidad de la información	Entidad/ Fuente de la información
AT413	as_guatila	Área sembrada (Ha) de guatila	Continua	Numérica	2007 - 2020	EVA - MINAGRICULTURA
AT414	as_guayaba	Área sembrada (Ha) de guayaba	Continua	Numérica	2007 - 2020	EVA - MINAGRICULTURA
AT415	as_guayabam	Área sembrada (Ha) de guayaba manzana	Continua	Numérica	2007 - 2020	EVA - MINAGRICULTURA
AT416	as_guayabap	Área sembrada (Ha) de guayaba pera	Continua	Numérica	2007 - 2020	EVA - MINAGRICULTURA
AT417	as_gulupa	Área sembrada (Ha) de gulupa	Continua	Numérica	2007 - 2020	EVA - MINAGRICULTURA
AT418	as_haba	Área sembrada (Ha) de haba	Continua	Numérica	2007 - 2020	EVA - MINAGRICULTURA
AT419	as_habichuela	Área sembrada (Ha) de habichuela	Continua	Numérica	2007 - 2020	EVA - MINAGRICULTURA
AT420	as_helecho	Área sembrada (Ha) de helecho	Continua	Numérica	2007 - 2020	EVA - MINAGRICULTURA

ID	Variables	Descripción	Tipo	Formato	Disponibilidad de la información	Entidad/ Fuente de la información
AT421	as_helechocuero	Área sembrada (Ha) de helecho de cuero	Continua	Numérica	2007 - 2020	EVA - MINAGRICULTURA
AT422	as_heliconia	Área sembrada (Ha) de heliconia	Continua	Numérica	2007 - 2020	EVA - MINAGRICULTURA
AT423	as_hierbabuena	Área sembrada (Ha) de hierbabuena	Continua	Numérica	2007 - 2020	EVA - MINAGRICULTURA
AT424	as_higo	Área sembrada (Ha) de higo	Continua	Numérica	2007 - 2020	EVA - MINAGRICULTURA
AT425	as_higuerilla	Área sembrada (Ha) de higuerilla	Continua	Numérica	2007 - 2020	EVA - MINAGRICULTURA
AT426	as_hortalizasv	Área sembrada (Ha) de hortalizas varias	Continua	Numérica	2007 - 2020	EVA - MINAGRICULTURA
AT427	as_hortensia	Área sembrada (Ha) de hortensia	Continua	Numérica	2007 - 2020	EVA - MINAGRICULTURA
AT428	as_iraca	Área sembrada (Ha) de iraca	Continua	Numérica	2007 - 2020	EVA - MINAGRICULTURA



ID	Variables	Descripción	Tipo	Formato	Disponibilidad de la información	Entidad/ Fuente de la información
AT429	as_jatropha	Área sembrada (Ha) de jatropha	Continua	Numérica	2007 - 2020	EVA - MINAGRICULTURA
AT430	as_jengibre	Área sembrada (Ha) de jengibre	Continua	Numérica	2007 - 2020	EVA - MINAGRICULTURA
AT431	as_laurel	Área sembrada (Ha) de laurel	Continua	Numérica	2007 - 2020	EVA - MINAGRICULTURA
AT432	as_lechuga	Área sembrada (Ha) de lechuga	Continua	Numérica	2007 - 2020	EVA - MINAGRICULTURA
AT433	as_lenteja	Área sembrada (Ha) de lenteja	Continua	Numérica	2007 - 2020	EVA - MINAGRICULTURA
AT434	as_lima	Área sembrada (Ha) de lima	Continua	Numérica	2007 - 2020	EVA - MINAGRICULTURA
AT435	as_limat	Área sembrada (Ha) de lima tahití	Continua	Numérica	2007 - 2020	EVA - MINAGRICULTURA
AT436	as_limon	Área sembrada (Ha) de limón	Continua	Numérica	2007 - 2020	EVA - MINAGRICULTURA

ID	Variables	Descripción	Tipo	Formato	Disponibilidad de la información	Entidad/ Fuente de la información
AT437	as_limonaria	Área sembrada (Ha) de limonaria	Continua	Numérica	2007 - 2020	EVA - MINAGRICULTURA
AT438	as_limonium	Área sembrada (Ha) de limonium	Continua	Numérica	2017 - 2019	EVA - MINAGRICULTURA
AT439	as_limonm	Área sembrada (Ha) de limón mandarino	Continua	Numérica	2007 - 2020	EVA - MINAGRICULTURA
AT440	as_limonnmnpnt	Área cosechada (Ha) de limón (No mandarino, ni pajarito, ni tahiti)	Continua	Numérica	2020	EVA - MINAGRICULTURA
AT441	as_limonp	Área sembrada (Ha) de limón pajarito	Continua	Numérica	2007 - 2020	EVA - MINAGRICULTURA
AT442	as_limont	Área sembrada (Ha) de limón tahití	Continua	Numérica	2007 - 2020	EVA - MINAGRICULTURA
AT443	as_lulo	Área sembrada (Ha) de lulo	Continua	Numérica	2007 - 2020	EVA - MINAGRICULTURA
AT444	as_macadamia	Área sembrada (Ha) de macadamia	Continua	Numérica	2007 - 2020	EVA - MINAGRICULTURA

ID	Variables	Descripción	Tipo	Formato	Disponibilidad de la información	Entidad/ Fuente de la información
AT445	as_maizf	Área sembrada (Ha) de maiz forrajero	Continua	Numérica	2007 - 2020	EVA - MINAGRICULTURA
AT446	as_maizt	Área sembrada (Ha) de maiz tecnificado	Continua	Numérica	2007 - 2020	EVA - MINAGRICULTURA
AT447	as_maiztr	Área sembrada (Ha) de maiz tradicional	Continua	Numérica	2007 - 2020	EVA - MINAGRICULTURA
AT448	as_malanga	Área sembrada (Ha) de malanga	Continua	Numérica	2007 - 2020	EVA - MINAGRICULTURA
AT449	as_mamey	Área sembrada (Ha) de mamey	Continua	Numérica	2007 - 2020	EVA - MINAGRICULTURA
AT450	as_mamoncillo	Área sembrada (Ha) de mamoncillo	Continua	Numérica	2007 - 2020	EVA - MINAGRICULTURA
AT451	as_mandarina	Área sembrada (Ha) de mandarina	Continua	Numérica	2007 - 2020	EVA - MINAGRICULTURA
AT452	as_mandarinaao	Área sembrada (Ha) de mandarina (Arrayana y/o oneco)	Continua	Numérica	2020	EVA - MINAGRICULTURA

ID	Variables	Descripción	Tipo	Formato	Disponibilidad de la información	Entidad/ Fuente de la información
AT453	as_mandinac	Área sembrada (Ha) de mandarina clementina	Continua	Numérica	2007 - 2020	EVA - MINAGRICULTURA
AT454	as_mandinano	Área sembrada (Ha) de mandarina (no arrayana ni oneco)	Continua	Numérica	2020	EVA - MINAGRICULTURA
AT455	as_mandinao	Área sembrada (Ha) de mandarina oneco	Continua	Numérica	2007 - 2020	EVA - MINAGRICULTURA
AT456	as_mango	Área sembrada (Ha) de mango	Continua	Numérica	2007 - 2020	EVA - MINAGRICULTURA
AT457	as_mangoi	Área sembrada (Ha) de mango injerto	Continua	Numérica	2007 - 2020	EVA - MINAGRICULTURA
AT458	as_mangokkhnd	Área sembrada (Ha) de mango (Kent, Keitt, Hilacha o nam doc)	Continua	Numérica	2020	EVA - MINAGRICULTURA
AT459	as_mangonknknhnd	Área sembrada (Ha) de mango (no kent, ni keitt, ni hilacha ni nam doc)	Continua	Numérica	2020	EVA - MINAGRICULTURA
AT460	as_mangostino	Área sembrada (Ha) de mangostino	Continua	Numérica	2007 - 2020	EVA - MINAGRICULTURA

ID	Variables	Descripción	Tipo	Formato	Disponibilidad de la información	Entidad/ Fuente de la información
AT461	as_mani	Área sembrada (Ha) de maní	Continua	Numérica	2007 - 2020	EVA - MINAGRICULTURA
AT462	as_manzana	Área sembrada (Ha) de manzana	Continua	Numérica	2007 - 2020	EVA - MINAGRICULTURA
AT463	as_manzanilla	Área sembrada (Ha) de manzanilla	Continua	Numérica	2007 - 2020	EVA - MINAGRICULTURA
AT464	as_maracuya	Área sembrada (Ha) de maracuyá	Continua	Numérica	2007 - 2020	EVA - MINAGRICULTURA
AT465	as_maranon	Área sembrada (Ha) de marañón	Continua	Numérica	2007 - 2020	EVA - MINAGRICULTURA
AT466	as_melon	Área sembrada (Ha) de melón	Continua	Numérica	2007 - 2020	EVA - MINAGRICULTURA
AT467	as_menta	Área sembrada (Ha) de menta	Continua	Numérica	2007 - 2020	EVA - MINAGRICULTURA
AT468	as_millo	Área sembrada (Ha) de millo	Continua	Numérica	2007 - 2020	EVA - MINAGRICULTURA

ID	Variables	Descripción	Tipo	Formato	Disponibilidad de la información	Entidad/ Fuente de la información
AT469	as_mimbre	Área sembrada (Ha) de mimbre	Continua	Numérica	2007 - 2020	EVA - MINAGRICULTURA
AT470	as_mora	Área sembrada (Ha) de mora	Continua	Numérica	2007 - 2020	EVA - MINAGRICULTURA
AT471	as_morera	Área sembrada (Ha) de morera	Continua	Numérica	2007 - 2020	EVA - MINAGRICULTURA
AT472	as_moringa	Área sembrada (Ha) de moringa	Continua	Numérica	2007 - 2020	EVA - MINAGRICULTURA
AT473	as_murrapo	Área sembrada (Ha) de murrapo	Continua	Numérica	2007 - 2020	EVA - MINAGRICULTURA
AT474	as_nabo	Área sembrada (Ha) de nabo	Continua	Numérica	2007 - 2020	EVA - MINAGRICULTURA
AT475	as_name	Área sembrada (Ha) de ñame	Continua	Numérica	2007 - 2020	EVA - MINAGRICULTURA
AT476	as_named	Área sembrada (Ha) de ñame diamante	Continua	Numérica	2007 - 2020	EVA - MINAGRICULTURA

ID	Variables	Descripción	Tipo	Formato	Disponibilidad de la información	Entidad/ Fuente de la información
AT477	as_namee	Área sembrada (Ha) de ñame espino	Continua	Numérica	2007 - 2020	EVA - MINAGRICULTURA
AT478	as_naranja	Área sembrada (Ha) de naranja	Continua	Numérica	2007 - 2020	EVA - MINAGRICULTURA
AT479	as_naranjaj	Área sembrada (Ha) de naranja jaffa	Continua	Numérica	2007 - 2020	EVA - MINAGRICULTURA
AT480	as_naranjanvnjnsnw	Área sembrada (Ha) de naranja (no valencia, ni jaffa, ni salustiana, ni washington)	Continua	Numérica	2020	EVA - MINAGRICULTURA
AT481	as_naranjas	Área sembrada (Ha) de naranja salustiana	Continua	Numérica	2007 - 2020	EVA - MINAGRICULTURA
AT482	as_naranjav	Área sembrada (Ha) de naranja valenciana	Continua	Numérica	2007 - 2020	EVA - MINAGRICULTURA
AT483	as_naranjaw	Área sembrada (Ha) de naranja washington nave	Continua	Numérica	2007 - 2020	EVA - MINAGRICULTURA
AT484	as_nispero	Área sembrada (Ha) de níspero	Continua	Numérica	2007 - 2020	EVA - MINAGRICULTURA

ID	Variables	Descripción	Tipo	Formato	Disponibilidad de la información	Entidad/ Fuente de la información
AT485	as_noni	Área sembrada (Ha) de noni	Continua	Numérica	2007 - 2020	EVA - MINAGRICULTURA
AT486	as_oregano	Área sembrada (Ha) de orégano	Continua	Numérica	2007 - 2020	EVA - MINAGRICULTURA
AT487	as_orellana	Área sembrada (Ha) de orellana	Continua	Numérica	2007 - 2020	EVA - MINAGRICULTURA
AT488	as_orquidea	Área sembrada (Ha) de orquidea	Continua	Numérica	2007 - 2020	EVA - MINAGRICULTURA
AT489	as_palmaa	Área sembrada (Ha) de palma de aceite	Continua	Numérica	2007 - 2020	EVA - MINAGRICULTURA
AT490	as_palmaam	Área sembrada (Ha) de palma amarga	Continua	Numérica	2007 - 2020	EVA - MINAGRICULTURA
AT491	as_palmar	Área sembrada (Ha) de palma robelina	Continua	Numérica	2007 - 2020	EVA - MINAGRICULTURA
AT492	as_palmito	Área sembrada (Ha) de palmito	Continua	Numérica	2007 - 2020	EVA - MINAGRICULTURA



ID	Variables	Descripción	Tipo	Formato	Disponibilidad de la información	Entidad/ Fuente de la información
AT493	as_papa	Área sembrada (Ha) de papa	Continua	Numérica	2007 - 2020	EVA - MINAGRICULTURA
AT494	as_papac	Área sembrada (Ha) de papa china	Continua	Numérica	2007 - 2020	EVA - MINAGRICULTURA
AT495	as_papacr	Área sembrada (Ha) de papa criolla	Continua	Numérica	2007 - 2020	EVA - MINAGRICULTURA
AT496	as_papaya	Área sembrada (Ha) de papaya	Continua	Numérica	2007 - 2020	EVA - MINAGRICULTURA
AT497	as_papayah	Área sembrada (Ha) de papaya hawaiana	Continua	Numérica	2007 - 2020	EVA - MINAGRICULTURA
AT498	as_papayahmmrt	Área sembrada (Ha) de papaya (hawaiana-maradol-melona-redonda-tainug)	Continua	Numérica	2020	EVA - MINAGRICULTURA
AT499	as_papayanhnmnmnrnt	Área sembrada (Ha) de papaya hawaiana (no hawaiana, ni maradol, ni melona, ni redonda ni tainug)	Continua	Numérica	2020	EVA - MINAGRICULTURA

ID	Variables	Descripción	Tipo	Formato	Disponibilidad de la información	Entidad/ Fuente de la información
AT500	as_papayuela	Área sembrada (Ha) de papayuela	Continua	Numérica	2007 - 2020	EVA - MINAGRICULTURA
AT501	as_patilla	Área sembrada (Ha) de patilla	Continua	Numérica	2007 - 2020	EVA - MINAGRICULTURA
AT502	as_pepap	Área sembrada (Ha) de pepa de pan	Continua	Numérica	2007 - 2020	EVA - MINAGRICULTURA
AT503	as_pepinoc	Área sembrada (Ha) de pepino cohombro	Continua	Numérica	2007 - 2020	EVA - MINAGRICULTURA
AT504	as_pepinog	Área sembrada (Ha) de pepino guiso	Continua	Numérica	2007 - 2020	EVA - MINAGRICULTURA
AT505	as_pera	Área sembrada (Ha) de pera	Continua	Numérica	2007 - 2020	EVA - MINAGRICULTURA
AT506	as_perejil	Área sembrada (Ha) de perejil	Continua	Numérica	2007 - 2020	EVA - MINAGRICULTURA
AT507	as_pimenton	Área sembrada (Ha) de pimentón	Continua	Numérica	2007 - 2020	EVA - MINAGRICULTURA

ID	Variables	Descripción	Tipo	Formato	Disponibilidad de la información	Entidad/ Fuente de la información
AT508	as_pimienta	Área sembrada (Ha) de pimienta	Continua	Numérica	2007 - 2020	EVA - MINAGRICULTURA
AT509	as_pina	Área sembrada (Ha) de piña	Continua	Numérica	2007 - 2020	EVA - MINAGRICULTURA
AT510	as_pinacgmp	Área sembrada (Ha) de piña (cayena-gold-manzana-perolera)	Continua	Numérica	2020	EVA - MINAGRICULTURA
AT511	as_pinancngnmnp	Área sembrada (Ha) de piña (no cayena, ni gold, ni manzana, ni perolera)	Continua	Numérica	2020	EVA - MINAGRICULTURA
AT512	as_pitahaya	Área sembrada (Ha) de pitahaya	Continua	Numérica	2007 - 2020	EVA - MINAGRICULTURA
AT513	as_plantasa	Área sembrada (Ha) de plantas aromáticas	Continua	Numérica	2007 - 2020	EVA - MINAGRICULTURA
AT514	as_plantasaym	Área sembrada (Ha) de plantas aromáticas y medicinales	Continua	Numérica	2007 - 2020	EVA - MINAGRICULTURA
AT515	as_plantasm	Área sembrada (Ha) de plantas medicinales	Continua	Numérica	2007 - 2020	EVA - MINAGRICULTURA

ID	Variables	Descripción	Tipo	Formato	Disponibilidad de la información	Entidad/ Fuente de la información
AT516	as_plantulas	Área sembrada (Ha) de plantulas	Continua	Numérica	2007 - 2020	EVA - MINAGRICULTURA
AT517	as_platano	Área sembrada (Ha) de plátano	Continua	Numérica	2007 - 2020	EVA - MINAGRICULTURA
AT518	as_platano_e	Área sembrada (Ha) de plátano exportación	Continua	Numérica	2007 - 2020	EVA - MINAGRICULTURA
AT519	as_poleo	Área sembrada (Ha) de poleo	Continua	Numérica	2007 - 2020	EVA - MINAGRICULTURA
AT520	as_pomarrosa	Área sembrada (Ha) de pomarrosa	Continua	Numérica	2007 - 2020	EVA - MINAGRICULTURA
AT521	as_pomcri	Área sembrada (Ha) de pompón y crisantemo	Continua	Numérica	2007 - 2020	EVA - MINAGRICULTURA
AT522	as_pomelo	Área sembrada (Ha) de pomelo	Continua	Numérica	2007 - 2020	EVA - MINAGRICULTURA
AT523	as_protea	Área sembrada (Ha) de protea	Continua	Numérica	2017 - 2019	EVA - MINAGRICULTURA

ID	Variables	Descripción	Tipo	Formato	Disponibilidad de la información	Entidad/ Fuente de la información
AT524	as_puerro	Área sembrada (Ha) de puerro	Continua	Numérica	2007 - 2020	EVA - MINAGRICULTURA
AT525	as_quinoa	Área sembrada (Ha) de quinoa	Continua	Numérica	2007 - 2020	EVA - MINAGRICULTURA
AT526	as_rabano	Área sembrada (Ha) de rábano	Continua	Numérica	2007 - 2020	EVA - MINAGRICULTURA
AT527	as_rambutan	Área sembrada (Ha) de rambután	Continua	Numérica	2007 - 2020	EVA - MINAGRICULTURA
AT528	as_remolacha	Área sembrada (Ha) de remolacha	Continua	Numérica	2007 - 2020	EVA - MINAGRICULTURA
AT529	as_repollo	Área sembrada (Ha) de repollo	Continua	Numérica	2007 - 2020	EVA - MINAGRICULTURA
AT530	as_romero	Área sembrada (Ha) de romero	Continua	Numérica	2007 - 2020	EVA - MINAGRICULTURA
AT531	as_rosa	Área sembrada (Ha) de rosa	Continua	Numérica	2007 - 2020	EVA - MINAGRICULTURA

ID	Variables	Descripción	Tipo	Formato	Disponibilidad de la información	Entidad/ Fuente de la información
AT532	as_ruba	Área sembrada (Ha) de ruba	Continua	Numérica	2007 - 2020	EVA - MINAGRICULTURA
AT533	as_ruda	Área sembrada (Ha) de ruda	Continua	Numérica	2007 - 2020	EVA - MINAGRICULTURA
AT534	as_ruscus	Área sembrada (Ha) de ruscus	Continua	Numérica	2007 - 2020	EVA - MINAGRICULTURA
AT535	as_sabila	Área sembrada (Ha) de sábila	Continua	Numérica	2007 - 2020	EVA - MINAGRICULTURA
AT536	as_sagu	Área sembrada (Ha) de sagu	Continua	Numérica	2007 - 2020	EVA - MINAGRICULTURA
AT537	as_schai	Área sembrada (Ha) de schainchi	Continua	Numérica	2007 - 2020	EVA - MINAGRICULTURA
AT538	as_sorgo	Área sembrada (Ha) de sorgo	Continua	Numérica	2007 - 2020	EVA - MINAGRICULTURA
AT539	as_soya	Área sembrada (Ha) de soya	Continua	Numérica	2007 - 2020	EVA - MINAGRICULTURA

ID	Variables	Descripción	Tipo	Formato	Disponibilidad de la información	Entidad/ Fuente de la información
AT540	as_statice	Área sembrada (Ha) de statice	Continua	Numérica	2017 - 2019	EVA - MINAGRICULTURA
AT541	as_stevia	Área sembrada (Ha) de stevia	Continua	Numérica	2007 - 2020	EVA - MINAGRICULTURA
AT542	as_tabacon	Área sembrada (Ha) de tabaco negro	Continua	Numérica	2007 - 2020	EVA - MINAGRICULTURA
AT543	as_tabacor	Área sembrada (Ha) de tabaco rubio	Continua	Numérica	2007 - 2020	EVA - MINAGRICULTURA
AT544	as_tamarindo	Área sembrada (Ha) de tamarindo	Continua	Numérica	2007 - 2020	EVA - MINAGRICULTURA
AT545	as_tangarana	Área sembrada (Ha) de tangarana	Continua	Numérica	2007 - 2020	EVA - MINAGRICULTURA
AT546	as_tangelo	Área sembrada (Ha) de tangelo	Continua	Numérica	2007 - 2020	EVA - MINAGRICULTURA
AT547	as_tangelom	Área sembrada (Ha) de tangelo mineola	Continua	Numérica	2007 - 2020	EVA - MINAGRICULTURA

ID	Variables	Descripción	Tipo	Formato	Disponibilidad de la información	Entidad/ Fuente de la información
AT548	as_tangeloo	Área sembrada (Ha) de tangelo orlando	Continua	Numérica	2007 - 2020	EVA - MINAGRICULTURA
AT549	as_te	Área sembrada (Ha) de té	Continua	Numérica	2007 - 2020	EVA - MINAGRICULTURA
AT550	as_tomate	Área sembrada (Ha) de tomate	Continua	Numérica	2007 - 2020	EVA - MINAGRICULTURA
AT551	as_tomatea	Área sembrada (Ha) de tomate de árbol	Continua	Numérica	2007 - 2020	EVA - MINAGRICULTURA
AT552	as_tomatei	Área sembrada (Ha) de tomate invernadero	Continua	Numérica	2007 - 2020	EVA - MINAGRICULTURA
AT553	as_tomillo	Área sembrada (Ha) de tomillo	Continua	Numérica	2007 - 2020	EVA - MINAGRICULTURA
AT554	as_toronja	Área sembrada (Ha) de toronja	Continua	Numérica	2007 - 2020	EVA - MINAGRICULTURA
AT555	as_treef	Área sembrada (Ha) de tree ferm	Continua	Numérica	2007 - 2020	EVA - MINAGRICULTURA



ID	Variables	Descripción	Tipo	Formato	Disponibilidad de la información	Entidad/ Fuente de la información
AT556	as_trigo	Área sembrada (Ha) de trigo	Continua	Numérica	2007 - 2020	EVA - MINAGRICULTURA
AT557	as_uchuva	Área sembrada (Ha) de uchuva	Continua	Numérica	2007 - 2020	EVA - MINAGRICULTURA
AT558	as_ulluco	Área sembrada (Ha) de ulluco	Continua	Numérica	2007 - 2020	EVA - MINAGRICULTURA
AT559	as_umari	Área sembrada (Ha) de umari	Continua	Numérica	2007 - 2020	EVA - MINAGRICULTURA
AT560	as_uva	Área sembrada (Ha) de uva	Continua	Numérica	2007 - 2020	EVA - MINAGRICULTURA
AT561	as_uvaca	Área sembrada (Ha) de uva caimaron	Continua	Numérica	2007 - 2020	EVA - MINAGRICULTURA
AT562	as_vainilla	Área sembrada (Ha) de vainilla	Continua	Numérica	2007 - 2020	EVA - MINAGRICULTURA
AT563	as_yacon	Área sembrada (Ha) de yacon	Continua	Numérica	2007 - 2020	EVA - MINAGRICULTURA

ID	Variables	Descripción	Tipo	Formato	Disponibilidad de la información	Entidad/ Fuente de la información
AT564	as_yota	Área sembrada (Ha) de yota	Continua	Numérica	2007 - 2020	EVA - MINAGRICULTURA
AT565	as_yuca	Área sembrada (Ha) de yuca	Continua	Numérica	2007 - 2020	EVA - MINAGRICULTURA
AT566	as_yucaí	Área sembrada (Ha) de yuca industrial	Continua	Numérica	2007 - 2020	EVA - MINAGRICULTURA
AT567	as_zanahoria	Área sembrada (Ha) de zanahoria	Continua	Numérica	2007 - 2020	EVA - MINAGRICULTURA
AT568	as_zapote	Área sembrada (Ha) de zapote	Continua	Numérica	2007 - 2020	EVA - MINAGRICULTURA
AT569	as_zaragoza	Área sembrada (Ha) de zaragoza	Continua	Numérica	2007 - 2020	EVA - MINAGRICULTURA
AT570	as_zucchini	Área sembrada (Ha) de zucchini	Continua	Numérica	2017 - 2020	EVA - MINAGRICULTURA
AT571	p_acelga	Producción (Ton) de acelga	Continua	Numérica	2007 - 2020	EVA - MINAGRICULTURA

ID	Variables	Descripción	Tipo	Formato	Disponibilidad de la información	Entidad/ Fuente de la información
AT572	p_achicoria	Producción (Ton) de achicoria	Continua	Numérica	2007 - 2020	EVA - MINAGRICULTURA
AT573	p_achin	Producción (Ton) de achin	Continua	Numérica	2007 - 2020	EVA - MINAGRICULTURA
AT574	p_achiote	Producción (Ton) de achiote	Continua	Numérica	2007 - 2020	EVA - MINAGRICULTURA
AT575	p_achira	Producción (Ton) de achira	Continua	Numérica	2007 - 2020	EVA - MINAGRICULTURA
AT576	p_agraz	Producción (Ton) de agraz	Continua	Numérica	2007 - 2020	EVA - MINAGRICULTURA
AT577	p_aguacate	Producción (Ton) de aguacate	Continua	Numérica	2007 - 2020	EVA - MINAGRICULTURA
AT578	p_aguacateh	Producción (Ton) de aguacate Hass	Continua	Numérica	2020	EVA - MINAGRICULTURA
AT579	p_aguacatenhnp	Producción (Ton) de aguacate (No Hass, Ni Papelillo)	Continua	Numérica	2020	EVA - MINAGRICULTURA

ID	Variables	Descripción	Tipo	Formato	Disponibilida d de la información	Entidad/ Fuente de la información
AT580	p_aguacatepl	Producción (Ton) de aguacate (Aguacate Papelillo(Lorena))	Continua	Numérica	2020	EVA - MINAGRICULTU RA
AT581	p_aguaje	Producción (Ton) de aguaje	Continua	Numérica	2020	EVA - MINAGRICULTU RA
AT582	p_ahuyama	Producción (Ton) de ahuyama	Continua	Numérica	2007 - 2020	EVA - MINAGRICULTU RA
AT583	p_aji	Producción (Ton) de ají	Continua	Numérica	2007 - 2020	EVA - MINAGRICULTU RA
AT584	p_ajid	Producción (Ton) de ají dulce	Continua	Numérica	2007 - 2020	EVA - MINAGRICULTU RA
AT585	p_ajit	Producción (Ton) de ají tabasco	Continua	Numérica	2007 - 2020	EVA - MINAGRICULTU RA
AT586	p_ajo	Producción (Ton) de ajo	Continua	Numérica	2007 - 2020	EVA - MINAGRICULTU RA
AT587	p_ajonjoli	Producción (Ton) de ajonjolí	Continua	Numérica	2007 - 2020	EVA - MINAGRICULTU RA

ID	Variables	Descripción	Tipo	Formato	Disponibilidad de la información	Entidad/ Fuente de la información
AT588	p_albahaca	Producción (Ton) de albahaca	Continua	Numérica	2007 - 2020	EVA - MINAGRICULTURA
AT589	p_alcachofa	Producción (Ton) de alcachofa	Continua	Numérica	2007 - 2020	EVA - MINAGRICULTURA
AT590	p_alfalfa	Producción (Ton) de alfalfa	Continua	Numérica	2007 - 2020	EVA - MINAGRICULTURA
AT591	p_algarrobo	Producción (Ton) de algarrobo	Continua	Numérica	2007 - 2020	EVA - MINAGRICULTURA
AT592	p_algodon	Producción (Ton) de algodón	Continua	Numérica	2007 - 2020	EVA - MINAGRICULTURA
AT593	p_amaranto	Producción (Ton) de amaranto	Continua	Numérica	2007 - 2020	EVA - MINAGRICULTURA
AT594	p_anis	Producción (Ton) de anís	Continua	Numérica	2007 - 2020	EVA - MINAGRICULTURA
AT595	p_anon	Producción (Ton) de anón	Continua	Numérica	2007 - 2020	EVA - MINAGRICULTURA

ID	Variables	Descripción	Tipo	Formato	Disponibilidad de la información	Entidad/ Fuente de la información
AT596	p_anturio	Producción (Ton) de anturio	Continua	Numérica	2007 - 2020	EVA - MINAGRICULTURA
AT597	p_apio	Producción (Ton) de apio	Continua	Numérica	2007 - 2020	EVA - MINAGRICULTURA
AT598	p_arandano	Producción (Ton) de arándano	Continua	Numérica	2007 - 2020	EVA - MINAGRICULTURA
AT599	p_araza	Producción (Ton) de araza	Continua	Numérica	2007 - 2020	EVA - MINAGRICULTURA
AT600	p_arracacha	Producción (Ton) de arracacha	Continua	Numérica	2007 - 2020	EVA - MINAGRICULTURA
AT601	p_arrozsm	Producción (Ton) de arroz de secano manual	Continua	Numérica	2007 - 2020	EVA - MINAGRICULTURA
AT602	p_arrozsmc	Producción (Ton) de arroz secano mecanizado	Continua	Numérica	2007 - 2020	EVA - MINAGRICULTURA
AT603	p_arrozr	Producción (Ton) de arroz de riego	Continua	Numérica	2007 - 2020	EVA - MINAGRICULTURA

ID	Variables	Descripción	Tipo	Formato	Disponibilidad de la información	Entidad/ Fuente de la información
AT604	p_arveja	Producción (Ton) de arveja	Continua	Numérica	2007 - 2020	EVA - MINAGRICULTURA
AT605	p_asai	Producción (Ton) de asai	Continua	Numérica	2007 - 2020	EVA - MINAGRICULTURA
AT606	p_asparragus	Producción (Ton) de asparragus	Continua	Numérica	2007 - 2020	EVA - MINAGRICULTURA
AT607	p_astromelia	Producción (Ton) de astromelia	Continua	Numérica	2007 - 2020	EVA - MINAGRICULTURA
AT608	p_avena	Producción (Ton) de avena	Continua	Numérica	2007 - 2020	EVA - MINAGRICULTURA
AT609	p_bacuri	Producción (Ton) de bacuri	Continua	Numérica	2007 - 2020	EVA - MINAGRICULTURA
AT610	p_badea	Producción (Ton) de badea	Continua	Numérica	2007 - 2020	EVA - MINAGRICULTURA
AT611	p_bananito	Producción (Ton) de bananito	Continua	Numérica	2007 - 2020	EVA - MINAGRICULTURA

ID	Variables	Descripción	Tipo	Formato	Disponibilidad de la información	Entidad/ Fuente de la información
AT612	p_banano	Producción (Ton) de banano	Continua	Numérica	2007 - 2020	EVA - MINAGRICULTURA
AT613	p_banano_e	Producción (Ton) de banano de exportación	Continua	Numérica	2007 - 2020	EVA - MINAGRICULTURA
AT614	p_bananom	Producción (Ton) de banano manzano	Continua	Numérica	2007 - 2020	EVA - MINAGRICULTURA
AT615	p_batata	Producción (Ton) de batata	Continua	Numérica	2007 - 2020	EVA - MINAGRICULTURA
AT616	p_berenjena	Producción (Ton) de berenjena	Continua	Numérica	2007 - 2020	EVA - MINAGRICULTURA
AT617	p_bore	Producción (Ton) de bore	Continua	Numérica	2007 - 2020	EVA - MINAGRICULTURA
AT618	p_borojo	Producción (Ton) de borojo	Continua	Numérica	2007 - 2020	EVA - MINAGRICULTURA
AT619	p_brevo	Producción (Ton) de brevo	Continua	Numérica	2007 - 2020	EVA - MINAGRICULTURA



ID	Variables	Descripción	Tipo	Formato	Disponibilidad de la información	Entidad/ Fuente de la información
AT620	p_brocoli	Producción (Ton) de brócoli	Continua	Numérica	2007 - 2020	EVA - MINAGRICULTURA
AT621	p_cacao	Producción (Ton) de cacao	Continua	Numérica	2007 - 2020	EVA - MINAGRICULTURA
AT622	p_cachaco	Producción (Ton) de cachaco	Continua	Numérica	2007 - 2020	EVA - MINAGRICULTURA
AT623	p_caducifolios	Producción (Ton) de caducifolios	Continua	Numérica	2007 - 2020	EVA - MINAGRICULTURA
AT624	p_cafe	Producción (Ton) de café	Continua	Numérica	2007 - 2020	EVA - MINAGRICULTURA
AT625	p_caimo	Producción (Ton) de caimo	Continua	Numérica	2007 - 2020	EVA - MINAGRICULTURA
AT626	p_calabacin	Producción (Ton) de calabacín	Continua	Numérica	2007 - 2020	EVA - MINAGRICULTURA
AT627	p_calabaza	Producción (Ton) de calabaza	Continua	Numérica	2007 - 2020	EVA - MINAGRICULTURA

ID	Variables	Descripción	Tipo	Formato	Disponibilidad de la información	Entidad/ Fuente de la información
AT628	p_calendula	Producción (Ton) de caléndula	Continua	Numérica	2007 - 2020	EVA - MINAGRICULTURA
AT629	p_canaa	Producción (Ton) de caña azucarera	Continua	Numérica	2007 - 2020	EVA - MINAGRICULTURA
AT630	p_canaf	Producción (Ton) de caña flecha	Continua	Numérica	2007 - 2020	EVA - MINAGRICULTURA
AT631	p_canam	Producción (Ton) de caña miel	Continua	Numérica	2007 - 2020	EVA - MINAGRICULTURA
AT632	p_canap	Producción (Ton) de caña panelera	Continua	Numérica	2007 - 2020	EVA - MINAGRICULTURA
AT633	p_canyarana	Producción (Ton) de canyarana	Continua	Numérica	2007 - 2020	EVA - MINAGRICULTURA
AT634	p_cardamomo	Producción (Ton) de cardamomo	Continua	Numérica	2007 - 2020	EVA - MINAGRICULTURA
AT635	p_cartucho_astromelia	Producción (Ton) de cartucho astromelia	Continua	Numérica	2007 - 2020	EVA - MINAGRICULTURA

ID	Variables	Descripción	Tipo	Formato	Disponibilidad de la información	Entidad/ Fuente de la información
AT636	p_caucho	Producción (Ton) de caucho	Continua	Numérica	2007 - 2020	EVA - MINAGRICULTURA
AT637	p_cebada	Producción (Ton) de cebada	Continua	Numérica	2007 - 2020	EVA - MINAGRICULTURA
AT638	p_cebollab	Producción (Ton) de cebolla de bulbo	Continua	Numérica	2007 - 2020	EVA - MINAGRICULTURA
AT639	p_cebollar	Producción (Ton) de cebolla de rama	Continua	Numérica	2007 - 2020	EVA - MINAGRICULTURA
AT640	p_cebollin	Producción (Ton) de cebollín	Continua	Numérica	2007 - 2020	EVA - MINAGRICULTURA
AT641	p_centeno	Producción (Ton) de centeno	Continua	Numérica	2007 - 2020	EVA - MINAGRICULTURA
AT642	p_chachafruto	Producción (Ton) de chachafruto	Continua	Numérica	2007 - 2020	EVA - MINAGRICULTURA
AT643	p_chamba	Producción (Ton) de chamba	Continua	Numérica	2007 - 2020	EVA - MINAGRICULTURA

ID	Variables	Descripción	Tipo	Formato	Disponibilidad de la información	Entidad/ Fuente de la información
AT644	p_champinon	Producción (Ton) de champiñón	Continua	Numérica	2007 - 2020	EVA - MINAGRICULTURA
AT645	p_chia	Producción (Ton) de chia	Continua	Numérica	2007 - 2020	EVA - MINAGRICULTURA
AT646	p_chillangua	Producción (Ton) de chillangua	Continua	Numérica	2007 - 2020	EVA - MINAGRICULTURA
AT647	p_chiraran	Producción (Ton) de chiraran	Continua	Numérica	2007 - 2020	EVA - MINAGRICULTURA
AT648	p_chirimoya	Producción (Ton) de chirimoya	Continua	Numérica	2007 - 2020	EVA - MINAGRICULTURA
AT649	p_chiro	Producción (Ton) de chiro	Continua	Numérica	2007 - 2020	EVA - MINAGRICULTURA
AT650	p_cholupa	Producción (Ton) de cholupa	Continua	Numérica	2007 - 2020	EVA - MINAGRICULTURA
AT651	p_chonque	Producción (Ton) de chonque	Continua	Numérica	2007 - 2020	EVA - MINAGRICULTURA

ID	Variables	Descripción	Tipo	Formato	Disponibilidad de la información	Entidad/ Fuente de la información
AT652	p_chontaduro	Producción (Ton) de chontaduro	Continua	Numérica	2007 - 2020	EVA - MINAGRICULTURA
AT653	p_cilantro	Producción (Ton) de cilantro	Continua	Numérica	2007 - 2020	EVA - MINAGRICULTURA
AT654	p_cimarron	Producción (Ton) de cimarrón	Continua	Numérica	2007 - 2020	EVA - MINAGRICULTURA
AT655	p_ciruela	Producción (Ton) de ciruela	Continua	Numérica	2007 - 2020	EVA - MINAGRICULTURA
AT656	p_citricos	Producción (Ton) de cítricos	Continua	Numérica	2007 - 2020	EVA - MINAGRICULTURA
AT657	p_citricosdv	Área cosechada (Ha) de cítricos (Demás Variedades)	Continua	Numérica	2020	EVA - MINAGRICULTURA
AT658	p_clavel	Producción (Ton) de clavel	Continua	Numérica	2007 - 2020	EVA - MINAGRICULTURA
AT659	p_cocculus	Producción (Ton) de cocculus	Continua	Numérica	2017 - 2020	EVA - MINAGRICULTURA

ID	Variables	Descripción	Tipo	Formato	Disponibilidad de la información	Entidad/ Fuente de la información
AT660	p_coco	Producción (Ton) de coco	Continua	Numérica	2007 - 2020	EVA - MINAGRICULTURA
AT661	p_cocona	Producción (Ton) de cocona	Continua	Numérica	2007 - 2020	EVA - MINAGRICULTURA
AT662	p_col	Producción (Ton) de col	Continua	Numérica	2007 - 2020	EVA - MINAGRICULTURA
AT663	p_coliflor	Producción (Ton) de coliflor	Continua	Numérica	2007 - 2020	EVA - MINAGRICULTURA
AT664	p_copoazu	Producción (Ton) de copoazu	Continua	Numérica	2007 - 2020	EVA - MINAGRICULTURA
AT665	p_cordelinecinta	Producción (Ton) de cordelinecinta	Continua	Numérica	2007 - 2020	EVA - MINAGRICULTURA
AT666	p_corozo	Producción (Ton) de corozo	Continua	Numérica	2007 - 2020	EVA - MINAGRICULTURA
AT667	p_curcuma	Producción (Ton) de curcuma	Continua	Numérica	2007 - 2020	EVA - MINAGRICULTURA

ID	Variables	Descripción	Tipo	Formato	Disponibilidad de la información	Entidad/ Fuente de la información
AT668	p_curuba	Producción (Ton) de curuba	Continua	Numérica	2007 - 2020	EVA - MINAGRICULTURA
AT669	p_datil	Producción (Ton) de dátil	Continua	Numérica	2007 - 2020	EVA - MINAGRICULTURA
AT670	p_durazno	Producción (Ton) de durazno	Continua	Numérica	2007 - 2020	EVA - MINAGRICULTURA
AT671	p_eneldo	Producción (Ton) de eneldo	Continua	Numérica	2007 - 2020	EVA - MINAGRICULTURA
AT672	p_esparrago	Producción (Ton) de esparrago	Continua	Numérica	2007 - 2020	EVA - MINAGRICULTURA
AT673	p_esparto	Producción (Ton) de esparto	Continua	Numérica	2007 - 2020	EVA - MINAGRICULTURA
AT674	p_espinaca	Producción (Ton) de espinaca	Continua	Numérica	2007 - 2020	EVA - MINAGRICULTURA
AT675	p_estropajo	Producción (Ton) de estropajo	Continua	Numérica	2007 - 2020	EVA - MINAGRICULTURA

ID	Variables	Descripción	Tipo	Formato	Disponibilidad de la información	Entidad/ Fuente de la información
AT676	p_eucaliptob	Producción (Ton) de eucalipto baby blue	Continua	Numérica	2007 - 2020	EVA - MINAGRICULTURA
AT677	p_feijoa	Producción (Ton) de feijoa	Continua	Numérica	2007 - 2020	EVA - MINAGRICULTURA
AT678	p_fique	Producción (Ton) de fique	Continua	Numérica	2007 - 2020	EVA - MINAGRICULTURA
AT679	p_fitosporum	Producción (Ton) de fitosporum	Continua	Numérica	2007 - 2020	EVA - MINAGRICULTURA
AT680	p_floresyf	Producción (Ton) de flores y follajes	Continua	Numérica	2007 - 2020	EVA - MINAGRICULTURA
AT681	p_florj	Producción (Ton) de flor de jamaica	Continua	Numérica	2007 - 2020	EVA - MINAGRICULTURA
AT682	p_flors	Producción (Ton) de flor de safari	Continua	Numérica	2017	EVA - MINAGRICULTURA
AT683	p_frambuesa	Producción (Ton) de frambuesa	Continua	Numérica	2007 - 2020	EVA - MINAGRICULTURA



ID	Variables	Descripción	Tipo	Formato	Disponibilidad de la información	Entidad/ Fuente de la información
AT684	p_fresa	Producción (Ton) de fresa	Continua	Numérica	2007 - 2020	EVA - MINAGRICULTURA
AT685	p_frijol	Producción (Ton) de frijol	Continua	Numérica	2007 - 2020	EVA - MINAGRICULTURA
AT686	p_frijola	Producción (Ton) de frijol arbustivo	Continua	Numérica	2007 - 2020	EVA - MINAGRICULTURA
AT687	p_frijoll	Producción (Ton) de frijo de ladera	Continua	Numérica	2007 - 2020	EVA - MINAGRICULTURA
AT688	p_frijolp	Producción (Ton) de frijol plana	Continua	Numérica	2007 - 2020	EVA - MINAGRICULTURA
AT689	p_frijolv	Producción (Ton) de frijol voluble	Continua	Numérica	2007 - 2020	EVA - MINAGRICULTURA
AT690	p_frutalesv	Producción (Ton) de frutales varios	Continua	Numérica	2007 - 2020	EVA - MINAGRICULTURA
AT691	p_garbanzo	Producción (Ton) de garbanzo	Continua	Numérica	2007 - 2020	EVA - MINAGRICULTURA

ID	Variables	Descripción	Tipo	Formato	Disponibilidad de la información	Entidad/ Fuente de la información
AT692	p_girasol	Producción (Ton) de girasol	Continua	Numérica	2007 - 2020	EVA - MINAGRICULTURA
AT693	p_gladiolo	Producción (Ton) de gladiolo	Continua	Numérica	2007 - 2020	EVA - MINAGRICULTURA
AT694	p_granadilla	Producción (Ton) de granadilla	Continua	Numérica	2007 - 2020	EVA - MINAGRICULTURA
AT695	p_guama	Producción (Ton) de guama	Continua	Numérica	2007 - 2020	EVA - MINAGRICULTURA
AT696	p_guanabana	Producción (Ton) de guanábana	Continua	Numérica	2007 - 2020	EVA - MINAGRICULTURA
AT697	p_guandul	Producción (Ton) de guandul	Continua	Numérica	2007 - 2020	EVA - MINAGRICULTURA
AT698	p_guatila	Producción (Ton) de guatila	Continua	Numérica	2007 - 2020	EVA - MINAGRICULTURA
AT699	p_guayaba	Producción (Ton) de guayaba	Continua	Numérica	2007 - 2020	EVA - MINAGRICULTURA

ID	Variables	Descripción	Tipo	Formato	Disponibilidad de la información	Entidad/ Fuente de la información
AT700	p_guayabam	Producción (Ton) de guayaba manzana	Continua	Numérica	2007 - 2020	EVA - MINAGRICULTURA
AT701	p_guayabap	Producción (Ton) de guayaba pera	Continua	Numérica	2007 - 2020	EVA - MINAGRICULTURA
AT702	p_gulupa	Producción (Ton) de gulupa	Continua	Numérica	2007 - 2020	EVA - MINAGRICULTURA
AT703	p_haba	Producción (Ton) de haba	Continua	Numérica	2007 - 2020	EVA - MINAGRICULTURA
AT704	p_habichuela	Producción (Ton) de habichuela	Continua	Numérica	2007 - 2020	EVA - MINAGRICULTURA
AT705	p_helecho	Producción (Ton) de helecho	Continua	Numérica	2007 - 2020	EVA - MINAGRICULTURA
AT706	p_helechocuero	Producción (Ton) de helecho de cuero	Continua	Numérica	2007 - 2020	EVA - MINAGRICULTURA
AT707	p_heliconia	Producción (Ton) de heliconia	Continua	Numérica	2007 - 2020	EVA - MINAGRICULTURA

ID	Variables	Descripción	Tipo	Formato	Disponibilidad de la información	Entidad/ Fuente de la información
AT708	p_hierbabuena	Producción (Ton) de hierbabuena	Continua	Numérica	2007 - 2020	EVA - MINAGRICULTURA
AT709	p_higo	Producción (Ton) de higo	Continua	Numérica	2007 - 2020	EVA - MINAGRICULTURA
AT710	p_higuerilla	Producción (Ton) de higuerilla	Continua	Numérica	2007 - 2020	EVA - MINAGRICULTURA
AT711	p_hortalizasv	Producción (Ton) de hortalizas varias	Continua	Numérica	2007 - 2020	EVA - MINAGRICULTURA
AT712	p_hortensia	Producción (Ton) de hortensia	Continua	Numérica	2007 - 2020	EVA - MINAGRICULTURA
AT713	p_iraca	Producción (Ton) de iraca	Continua	Numérica	2007 - 2020	EVA - MINAGRICULTURA
AT714	p_jatropha	Producción (Ton) de jatropha	Continua	Numérica	2007 - 2020	EVA - MINAGRICULTURA
AT715	p_jengibre	Producción (Ton) de jengibre	Continua	Numérica	2007 - 2020	EVA - MINAGRICULTURA

ID	Variables	Descripción	Tipo	Formato	Disponibilidad de la información	Entidad/ Fuente de la información
AT716	p_laurel	Producción (Ton) de laurel	Continua	Numérica	2007 - 2020	EVA - MINAGRICULTURA
AT717	p_lechuga	Producción (Ton) de lechuga	Continua	Numérica	2007 - 2020	EVA - MINAGRICULTURA
AT718	p_lenteja	Producción (Ton) de lenteja	Continua	Numérica	2007 - 2020	EVA - MINAGRICULTURA
AT719	p_lima	Producción (Ton) de lima	Continua	Numérica	2007 - 2020	EVA - MINAGRICULTURA
AT720	p_limat	Producción (Ton) de lima tahití	Continua	Numérica	2007 - 2020	EVA - MINAGRICULTURA
AT721	p_limon	Producción (Ton) de limón	Continua	Numérica	2007 - 2020	EVA - MINAGRICULTURA
AT722	p_limonaria	Producción (Ton) de limonaria	Continua	Numérica	2007 - 2020	EVA - MINAGRICULTURA
AT723	p_limonium	Producción (Ton) de limonium	Continua	Numérica	2017 - 2019	EVA - MINAGRICULTURA

ID	Variables	Descripción	Tipo	Formato	Disponibilidad de la información	Entidad/ Fuente de la información
AT724	p_limonm	Producción (Ton) de limón mandarino	Continua	Numérica	2007 - 2020	EVA - MINAGRICULTURA
AT725	p_limonnmnpnt	Producción (Ton) de limón (No mandarino, ni pajarito, ni tahiti)	Continua	Numérica	2020	EVA - MINAGRICULTURA
AT726	p_limonp	Producción (Ton) de limón pajarito	Continua	Numérica	2007 - 2020	EVA - MINAGRICULTURA
AT727	p_limont	Producción (Ton) de limón tahití	Continua	Numérica	2007 - 2020	EVA - MINAGRICULTURA
AT728	p_lulo	Producción (Ton) de lulo	Continua	Numérica	2007 - 2020	EVA - MINAGRICULTURA
AT729	p_macadamia	Producción (Ton) de macadamia	Continua	Numérica	2007 - 2020	EVA - MINAGRICULTURA
AT730	p_maizf	Producción (Ton) de maíz forrajero	Continua	Numérica	2007 - 2020	EVA - MINAGRICULTURA
AT731	p_maizt	Producción (Ton) de maíz tecnificado	Continua	Numérica	2007 - 2020	EVA - MINAGRICULTURA

ID	Variables	Descripción	Tipo	Formato	Disponibilidad de la información	Entidad/ Fuente de la información
AT732	p_maiztr	Producción (Ton) de maiz tradicional	Continua	Numérica	2007 - 2020	EVA - MINAGRICULTU RA
AT733	p_malanga	Producción (Ton) de malanga	Continua	Numérica	2007 - 2020	EVA - MINAGRICULTU RA
AT734	p_mamey	Producción (Ton) de mamey	Continua	Numérica	2007 - 2020	EVA - MINAGRICULTU RA
AT735	p_mamoncillo	Producción (Ton) de mamoncillo	Continua	Numérica	2007 - 2020	EVA - MINAGRICULTU RA
AT736	p_mandarina	Producción (Ton) de mandarina	Continua	Numérica	2007 - 2020	EVA - MINAGRICULTU RA
AT737	p_mandarinaao	Producción (Ton) de mandarina (Arrayana y/o oneco)	Continua	Numérica	2020	EVA - MINAGRICULTU RA
AT738	p_mandarinac	Producción (Ton) de mandarina clementina	Continua	Numérica	2007 - 2020	EVA - MINAGRICULTU RA
AT739	p_mandarinanano	Producción (Ton) de mandarina (no arrayana ni oneco)	Continua	Numérica	2020	EVA - MINAGRICULTU RA

ID	Variables	Descripción	Tipo	Formato	Disponibilidad de la información	Entidad/ Fuente de la información
AT740	p_mandarinao	Producción (Ton) de mandarina oneco	Continua	Numérica	2007 - 2020	EVA - MINAGRICULTURA
AT741	p_mango	Producción (Ton) de mango	Continua	Numérica	2007 - 2020	EVA - MINAGRICULTURA
AT742	p_mangoi	Producción (Ton) de mango injerto	Continua	Numérica	2007 - 2020	EVA - MINAGRICULTURA
AT743	p_mangokkhnd	Producción (Ton) de mango (Kent, Keitt, Hilacha o nam doc)	Continua	Numérica	2020	EVA - MINAGRICULTURA
AT744	p_mangonknknhnnd	Producción (Ton) de mango (no kent, ni keitt, ni hilacha ni nam doc)	Continua	Numérica	2020	EVA - MINAGRICULTURA
AT745	p_mangostino	Producción (Ton) de mangostino	Continua	Numérica	2007 - 2020	EVA - MINAGRICULTURA
AT746	p_maní	Producción (Ton) de maní	Continua	Numérica	2007 - 2020	EVA - MINAGRICULTURA
AT747	p_manzana	Producción (Ton) de manzana	Continua	Numérica	2007 - 2020	EVA - MINAGRICULTURA



ID	Variables	Descripción	Tipo	Formato	Disponibilidad de la información	Entidad/ Fuente de la información
AT748	p_manzanilla	Producción (Ton) de manzanilla	Continua	Numérica	2007 - 2020	EVA - MINAGRICULTURA
AT749	p_maracuya	Producción (Ton) de maracuyá	Continua	Numérica	2007 - 2020	EVA - MINAGRICULTURA
AT750	p_maranon	Producción (Ton) de marañón	Continua	Numérica	2007 - 2020	EVA - MINAGRICULTURA
AT751	p_melon	Producción (Ton) de melón	Continua	Numérica	2007 - 2020	EVA - MINAGRICULTURA
AT752	p_menta	Producción (Ton) de menta	Continua	Numérica	2007 - 2020	EVA - MINAGRICULTURA
AT753	p_millo	Producción (Ton) de millo	Continua	Numérica	2007 - 2020	EVA - MINAGRICULTURA
AT754	p_mimbre	Producción (Ton) de mimbre	Continua	Numérica	2007 - 2020	EVA - MINAGRICULTURA
AT755	p_mora	Producción (Ton) de mora	Continua	Numérica	2007 - 2020	EVA - MINAGRICULTURA

ID	Variables	Descripción	Tipo	Formato	Disponibilidad de la información	Entidad/ Fuente de la información
AT756	p_morera	Producción (Ton) de morera	Continua	Numérica	2007 - 2020	EVA - MINAGRICULTURA
AT757	p_moringa	Producción (Ton) de moringa	Continua	Numérica	2007 - 2020	EVA - MINAGRICULTURA
AT758	p_murrapo	Producción (Ton) de murrapo	Continua	Numérica	2007 - 2020	EVA - MINAGRICULTURA
AT759	p_nabo	Producción (Ton) de nabo	Continua	Numérica	2007 - 2020	EVA - MINAGRICULTURA
AT760	p_name	Producción (Ton) de ñame	Continua	Numérica	2007 - 2020	EVA - MINAGRICULTURA
AT761	p_named	Producción (Ton) de ñame diamante	Continua	Numérica	2007 - 2020	EVA - MINAGRICULTURA
AT762	p_namee	Producción (Ton) de ñame espinoso	Continua	Numérica	2007 - 2020	EVA - MINAGRICULTURA
AT763	p_naranja	Producción (Ton) de naranja	Continua	Numérica	2007 - 2020	EVA - MINAGRICULTURA

ID	Variables	Descripción	Tipo	Formato	Disponibilidad de la información	Entidad/ Fuente de la información
AT764	p_naranjaj	Producción (Ton) de naranja jaffa	Continua	Numérica	2007 - 2020	EVA - MINAGRICULTURA
AT765	p_naranjanvnjnsnw	Producción (Ton) de naranja (no valencia, ni jaffa, ni salustiana, ni washington)	Continua	Numérica	2020	EVA - MINAGRICULTURA
AT766	p_naranjas	Producción (Ton) de naranja salustiana	Continua	Numérica	2007 - 2020	EVA - MINAGRICULTURA
AT767	p_naranjav	Producción (Ton) de naranja valenciana	Continua	Numérica	2007 - 2020	EVA - MINAGRICULTURA
AT768	p_naranjaw	Producción (Ton) de naranja washington nave	Continua	Numérica	2007 - 2020	EVA - MINAGRICULTURA
AT769	p_nispero	Producción (Ton) de níspero	Continua	Numérica	2007 - 2020	EVA - MINAGRICULTURA
AT770	p_noni	Producción (Ton) de noni	Continua	Numérica	2007 - 2020	EVA - MINAGRICULTURA
AT771	p_oregano	Producción (Ton) de orégano	Continua	Numérica	2007 - 2020	EVA - MINAGRICULTURA

ID	Variables	Descripción	Tipo	Formato	Disponibilidad de la información	Entidad/ Fuente de la información
AT772	p_orellana	Producción (Ton) de orellana	Continua	Numérica	2007 - 2020	EVA - MINAGRICULTURA
AT773	p_orquidea	Producción (Ton) de orquidea	Continua	Numérica	2007 - 2020	EVA - MINAGRICULTURA
AT774	p_palmaa	Producción (Ton) de palma de aceite	Continua	Numérica	2007 - 2020	EVA - MINAGRICULTURA
AT775	p_palmaam	Producción (Ton) de palma amarga	Continua	Numérica	2007 - 2020	EVA - MINAGRICULTURA
AT776	p_palmar	Producción (Ton) de palma robelina	Continua	Numérica	2007 - 2020	EVA - MINAGRICULTURA
AT777	p_palmito	Producción (Ton) de palmito	Continua	Numérica	2007 - 2020	EVA - MINAGRICULTURA
AT778	p_papa	Producción (Ton) de papa	Continua	Numérica	2007 - 2020	EVA - MINAGRICULTURA
AT779	p_papac	Producción (Ton) de papa china	Continua	Numérica	2007 - 2020	EVA - MINAGRICULTURA

ID	Variables	Descripción	Tipo	Formato	Disponibilidad de la información	Entidad/ Fuente de la información
AT780	p_papacr	Producción (Ton) de papa criolla	Continua	Numérica	2007 - 2020	EVA - MINAGRICULTURA
AT781	p_papaya	Producción (Ton) de papaya	Continua	Numérica	2007 - 2020	EVA - MINAGRICULTURA
AT782	p_papayah	Producción (Ton) de papaya hawaiana	Continua	Numérica	2007 - 2020	EVA - MINAGRICULTURA
AT783	p_papayahmmrt	Producción (Ton) de papaya (hawaiana-maradol-melona-redonda-tainug)	Continua	Numérica	2020	EVA - MINAGRICULTURA
AT784	p_papayanhnmnmnrnt	Producción (Ton) de papaya hawaiana (no hawaiana, ni maradol, ni melona, ni redonda ni tainug)	Continua	Numérica	2020	EVA - MINAGRICULTURA
AT785	p_papayuela	Producción (Ton) de papayuela	Continua	Numérica	2007 - 2020	EVA - MINAGRICULTURA
AT786	p_patilla	Producción (Ton) de patilla	Continua	Numérica	2007 - 2020	EVA - MINAGRICULTURA

ID	Variables	Descripción	Tipo	Formato	Disponibilidad de la información	Entidad/ Fuente de la información
AT787	p_pepap	Producción (Ton) de pepa de pan	Continua	Numérica	2007 - 2020	EVA - MINAGRICULTURA
AT788	p_pepinoc	Producción (Ton) de pepino cohombro	Continua	Numérica	2007 - 2020	EVA - MINAGRICULTURA
AT789	p_pepinog	Producción (Ton) de pepino guiso	Continua	Numérica	2007 - 2020	EVA - MINAGRICULTURA
AT790	p_pera	Producción (Ton) de pera	Continua	Numérica	2007 - 2020	EVA - MINAGRICULTURA
AT791	p_perejil	Producción (Ton) de perejil	Continua	Numérica	2007 - 2020	EVA - MINAGRICULTURA
AT792	p_pimenton	Producción (Ton) de pimentón	Continua	Numérica	2007 - 2020	EVA - MINAGRICULTURA
AT793	p_pimienta	Producción (Ton) de pimienta	Continua	Numérica	2007 - 2020	EVA - MINAGRICULTURA
AT794	p_pina	Producción (Ton) de piña	Continua	Numérica	2007 - 2020	EVA - MINAGRICULTURA

ID	Variables	Descripción	Tipo	Formato	Disponibilidad de la información	Entidad/ Fuente de la información
AT795	p_pinacgmp	Producción (Ton) de piña (cayena-gold-manzana-perolera)	Continua	Numérica	2020	EVA - MINAGRICULTURA
AT796	p_pinancngnmnp	Producción (Ton) de piña (no cayena, ni gold, ni manzana, ni perolera)	Continua	Numérica	2020	EVA - MINAGRICULTURA
AT797	p_pitahaya	Producción (Ton) de pitahaya	Continua	Numérica	2007 - 2020	EVA - MINAGRICULTURA
AT798	p_plantasa	Producción (Ton) de plantas aromáticas	Continua	Numérica	2007 - 2020	EVA - MINAGRICULTURA
AT799	p_plantasaym	Producción (Ton) de plantas aromáticas y medicinales	Continua	Numérica	2007 - 2020	EVA - MINAGRICULTURA
AT800	p_plantasm	Producción (Ton) de plantas medicinales	Continua	Numérica	2007 - 2020	EVA - MINAGRICULTURA
AT801	p_plantulas	Producción (Ton) de plantulas	Continua	Numérica	2007 - 2020	EVA - MINAGRICULTURA
AT802	p_platano	Producción (Ton) de plátano	Continua	Numérica	2007 - 2020	EVA - MINAGRICULTURA

ID	Variables	Descripción	Tipo	Formato	Disponibilidad de la información	Entidad/ Fuente de la información
AT803	p_platanoe	Producción (Ton) de plátano exportación	Continua	Numérica	2007 - 2020	EVA - MINAGRICULTURA
AT804	p_poleo	Producción (Ton) de poleo	Continua	Numérica	2007 - 2020	EVA - MINAGRICULTURA
AT805	p_pomarrosa	Producción (Ton) de pomarrosa	Continua	Numérica	2007 - 2020	EVA - MINAGRICULTURA
AT806	p_pomcri	Producción (Ton) de pompón y crisantemo	Continua	Numérica	2007 - 2020	EVA - MINAGRICULTURA
AT807	p_pomelo	Producción (Ton) de pomelo	Continua	Numérica	2007 - 2020	EVA - MINAGRICULTURA
AT808	p_protea	Producción (Ton) de protea	Continua	Numérica	2017 - 2019	EVA - MINAGRICULTURA
AT809	p_puerro	Producción (Ton) de puerro	Continua	Numérica	2007 - 2020	EVA - MINAGRICULTURA
AT810	p_quinua	Producción (Ton) de quinua	Continua	Numérica	2007 - 2020	EVA - MINAGRICULTURA



ID	Variables	Descripción	Tipo	Formato	Disponibilidad de la información	Entidad/ Fuente de la información
AT811	p_rabano	Producción (Ton) de rábano	Continua	Numérica	2007 - 2020	EVA - MINAGRICULTURA
AT812	p_rambutan	Producción (Ton) de rambután	Continua	Numérica	2007 - 2020	EVA - MINAGRICULTURA
AT813	p_remolacha	Producción (Ton) de remolacha	Continua	Numérica	2007 - 2020	EVA - MINAGRICULTURA
AT814	p_repollo	Producción (Ton) de repollo	Continua	Numérica	2007 - 2020	EVA - MINAGRICULTURA
AT815	p_romero	Producción (Ton) de romero	Continua	Numérica	2007 - 2020	EVA - MINAGRICULTURA
AT816	p_rosa	Producción (Ton) de rosa	Continua	Numérica	2007 - 2020	EVA - MINAGRICULTURA
AT817	p_ruba	Producción (Ton) de ruba	Continua	Numérica	2007 - 2020	EVA - MINAGRICULTURA
AT818	p_ruda	Producción (Ton) de ruda	Continua	Numérica	2007 - 2020	EVA - MINAGRICULTURA

ID	Variables	Descripción	Tipo	Formato	Disponibilidad de la información	Entidad/ Fuente de la información
AT819	p_ruscus	Producción (Ton) de ruscus	Continua	Numérica	2007 - 2020	EVA - MINAGRICULTURA
AT820	p_sabila	Producción (Ton) de sábila	Continua	Numérica	2007 - 2020	EVA - MINAGRICULTURA
AT821	p_sagu	Producción (Ton) de sagu	Continua	Numérica	2007 - 2020	EVA - MINAGRICULTURA
AT822	p_schai	Producción (Ton) de schai inchi	Continua	Numérica	2007 - 2020	EVA - MINAGRICULTURA
AT823	p_sorgo	Producción (Ton) de sorgo	Continua	Numérica	2007 - 2020	EVA - MINAGRICULTURA
AT824	p_soya	Producción (Ton) de soya	Continua	Numérica	2007 - 2020	EVA - MINAGRICULTURA
AT825	p_statice	Producción (Ton) de statice	Continua	Numérica	2017 - 2019	EVA - MINAGRICULTURA
AT826	p_stevia	Producción (Ton) de stevia	Continua	Numérica	2007 - 2020	EVA - MINAGRICULTURA

ID	Variables	Descripción	Tipo	Formato	Disponibilidad de la información	Entidad/ Fuente de la información
AT827	p_tabacon	Producción (Ton) de tabaco negro	Continua	Numérica	2007 - 2020	EVA - MINAGRICULTURA
AT828	p_tabacor	Producción (Ton) de tabaco rubio	Continua	Numérica	2007 - 2020	EVA - MINAGRICULTURA
AT829	p_tamarindo	Producción (Ton) de tamarindo	Continua	Numérica	2007 - 2020	EVA - MINAGRICULTURA
AT830	p_tangarana	Producción (Ton) de tangarana	Continua	Numérica	2007 - 2020	EVA - MINAGRICULTURA
AT831	p_tangelo	Producción (Ton) de tangelo	Continua	Numérica	2007 - 2020	EVA - MINAGRICULTURA
AT832	p_tangelom	Producción (Ton) de tangelo mineola	Continua	Numérica	2007 - 2020	EVA - MINAGRICULTURA
AT833	p_tangeloo	Producción (Ton) de tangelo orlando	Continua	Numérica	2007 - 2020	EVA - MINAGRICULTURA
AT834	p_te	Producción (Ton) de té	Continua	Numérica	2007 - 2020	EVA - MINAGRICULTURA

ID	Variables	Descripción	Tipo	Formato	Disponibilidad de la información	Entidad/ Fuente de la información
AT835	p_tomate	Producción (Ton) de tomate	Continua	Numérica	2007 - 2020	EVA - MINAGRICULTURA
AT836	p_tomatea	Producción (Ton) de tomate de árbol	Continua	Numérica	2007 - 2020	EVA - MINAGRICULTURA
AT837	p_tomatei	Producción (Ton) de tomate invernadero	Continua	Numérica	2007 - 2020	EVA - MINAGRICULTURA
AT838	p_tomillo	Producción (Ton) de tomillo	Continua	Numérica	2007 - 2020	EVA - MINAGRICULTURA
AT839	p_toronja	Producción (Ton) de toronja	Continua	Numérica	2007 - 2020	EVA - MINAGRICULTURA
AT840	p_treef	Producción (Ton) de tree ferm	Continua	Numérica	2007 - 2020	EVA - MINAGRICULTURA
AT841	p_trigo	Producción (Ton) de trigo	Continua	Numérica	2007 - 2020	EVA - MINAGRICULTURA
AT842	p_uchuva	Producción (Ton) de uchuva	Continua	Numérica	2007 - 2020	EVA - MINAGRICULTURA

ID	Variables	Descripción	Tipo	Formato	Disponibilidad de la información	Entidad/ Fuente de la información
AT843	p_ulluco	Producción (Ton) de ulluco	Continua	Numérica	2007 - 2020	EVA - MINAGRICULTURA
AT844	p_umari	Producción (Ton) de umari	Continua	Numérica	2007 - 2020	EVA - MINAGRICULTURA
AT845	p_uva	Producción (Ton) de uva	Continua	Numérica	2007 - 2020	EVA - MINAGRICULTURA
AT846	p_uvac	Producción (Ton) de uva caimarona	Continua	Numérica	2007 - 2020	EVA - MINAGRICULTURA
AT847	p_vainilla	Producción (Ton) de vainilla	Continua	Numérica	2007 - 2020	EVA - MINAGRICULTURA
AT848	p_yacon	Producción (Ton) de yacon	Continua	Numérica	2007 - 2020	EVA - MINAGRICULTURA
AT849	p_yota	Producción (Ton) de yota	Continua	Numérica	2007 - 2020	EVA - MINAGRICULTURA
AT850	p_yuca	Producción (Ton) de yuca	Continua	Numérica	2007 - 2020	EVA - MINAGRICULTURA

ID	Variables	Descripción	Tipo	Formato	Disponibilidad de la información	Entidad/ Fuente de la información
AT851	p_yucaí	Producción (Ton) de yuca industrial	Continua	Numérica	2007 - 2020	EVA - MINAGRICULTURA
AT852	p_zanahoria	Producción (Ton) de zanahoria	Continua	Numérica	2007 - 2020	EVA - MINAGRICULTURA
AT853	p_zapote	Producción (Ton) de zapote	Continua	Numérica	2007 - 2020	EVA - MINAGRICULTURA
AT854	p_zaragoza	Producción (Ton) de zaragoza	Continua	Numérica	2007 - 2020	EVA - MINAGRICULTURA
AT855	p_zucchini	Producción (Ton) de zucchini	Continua	Numérica	2017 - 2020	EVA - MINAGRICULTURA
AT856	r_aceña	Rendimiento (Ton/Ha) de aceña <sup>2</sup>	Continua	Numérica	2007 - 2020	EVA - MINAGRICULTURA
AT857	r_achicoria	Rendimiento (Ton/Ha) de achicoria	Continua	Numérica	2007 - 2020	EVA - MINAGRICULTURA

---

<sup>2</sup> Toneladas producidas en una hectárea de terreno

ID	Variables	Descripción	Tipo	Formato	Disponibilidad de la información	Entidad/ Fuente de la información
AT858	r_achin	Rendimiento (Ton/Ha) de achin	Continua	Numérica	2007 - 2020	EVA - MINAGRICULTURA
AT859	r_achiote	Rendimiento (Ton/Ha) de achiote	Continua	Numérica	2007 - 2020	EVA - MINAGRICULTURA
AT860	r_achira	Rendimiento (Ton/Ha) de achira	Continua	Numérica	2007 - 2020	EVA - MINAGRICULTURA
AT861	r_agraz	Rendimiento (Ton/Ha) de agraz	Continua	Numérica	2007 - 2020	EVA - MINAGRICULTURA
AT862	r_aguacate	Rendimiento (Ton/Ha) de aguacate	Continua	Numérica	2007 - 2020	EVA - MINAGRICULTURA
AT863	r_aguacateh	Rendimiento (Ton/Ha) de aguacate Hass	Continua	Numérica	2020	EVA - MINAGRICULTURA
AT864	r_aguacatenhnp	Rendimiento (Ton/Ha) de aguacate (No Hass, Ni Papelillo)	Continua	Numérica	2020	EVA - MINAGRICULTURA
AT865	r_aguacatepl	Rendimiento (Ton/Ha) de aguacate (Aguacate Papelillo(Lorena))	Continua	Numérica	2020	EVA - MINAGRICULTURA

ID	Variables	Descripción	Tipo	Formato	Disponibilidad de la información	Entidad/ Fuente de la información
AT866	r_aguaje	Rendimiento (Ton/Ha) de aguaje	Continua	Numérica	2007 - 2020	EVA - MINAGRICULTURA
AT867	r_ahuyama	Rendimiento (Ton/Ha) de ahuyama	Continua	Numérica	2007 - 2020	EVA - MINAGRICULTURA
AT868	r_aji	Rendimiento (Ton/Ha) de ají	Continua	Numérica	2007 - 2020	EVA - MINAGRICULTURA
AT869	r_ajid	Rendimiento (Ton/Ha) de ají dulce	Continua	Numérica	2007 - 2020	EVA - MINAGRICULTURA
AT870	r_ajit	Rendimiento (Ton/Ha) de ají tabasco	Continua	Numérica	2007 - 2020	EVA - MINAGRICULTURA
AT871	r_ajo	Rendimiento (Ton/Ha) de ajo	Continua	Numérica	2007 - 2020	EVA - MINAGRICULTURA
AT872	r_ajonjoli	Rendimiento (Ton/Ha) de ajonjolí	Continua	Numérica	2007 - 2020	EVA - MINAGRICULTURA
AT873	r_albahaca	Rendimiento (Ton/Ha) de albahaca	Continua	Numérica	2007 - 2020	EVA - MINAGRICULTURA



ID	Variables	Descripción	Tipo	Formato	Disponibilidad de la información	Entidad/ Fuente de la información
AT874	r_alcachofa	Rendimiento (Ton/Ha) de alcachofa	Continua	Numérica	2007 - 2020	EVA - MINAGRICULTURA
AT875	r_alfalfa	Rendimiento (Ton/Ha) de alfalfa	Continua	Numérica	2007 - 2020	EVA - MINAGRICULTURA
AT876	r_algarrobo	Rendimiento (Ton/Ha) de algarrobo	Continua	Numérica	2007 - 2020	EVA - MINAGRICULTURA
AT877	r_algodon	Rendimiento (Ton/Ha) de algodón	Continua	Numérica	2007 - 2020	EVA - MINAGRICULTURA
AT878	r_amaranto	Rendimiento (Ton/Ha) de amaranto	Continua	Numérica	2007 - 2020	EVA - MINAGRICULTURA
AT879	r_anis	Rendimiento (Ton/Ha) de anis	Continua	Numérica	2007 - 2020	EVA - MINAGRICULTURA
AT880	r_anon	Rendimiento (Ton/Ha) de anón	Continua	Numérica	2007 - 2020	EVA - MINAGRICULTURA
AT881	r_anturio	Rendimiento (Ton/Ha) de anturio	Continua	Numérica	2007 - 2020	EVA - MINAGRICULTURA

ID	Variables	Descripción	Tipo	Formato	Disponibilidad de la información	Entidad/ Fuente de la información
AT882	r_apio	Rendimiento (Ton/Ha) de apio	Continua	Numérica	2007 - 2020	EVA - MINAGRICULTURA
AT883	r_arandano	Rendimiento (Ton/Ha) de arándano	Continua	Numérica	2007 - 2020	EVA - MINAGRICULTURA
AT884	r_araza	Rendimiento (Ton/Ha) de araza	Continua	Numérica	2007 - 2020	EVA - MINAGRICULTURA
AT885	r_arracacha	Rendimiento (Ton/Ha) de arracacha	Continua	Numérica	2007 - 2020	EVA - MINAGRICULTURA
AT886	r_arrozsm	Rendimiento (Ton/Ha) de arroz de secano manual	Continua	Numérica	2007 - 2020	EVA - MINAGRICULTURA
AT887	r_arrozme	Rendimiento (Ton/Ha) de arroz secano mecanizado	Continua	Numérica	2007 - 2020	EVA - MINAGRICULTURA
AT888	r_arrozr	Rendimiento (Ton/Ha) de arroz de riego	Continua	Numérica	2007 - 2020	EVA - MINAGRICULTURA
AT889	r_arveja	Rendimiento (Ton/Ha) de arveja	Continua	Numérica	2007 - 2020	EVA - MINAGRICULTURA

ID	Variables	Descripción	Tipo	Formato	Disponibilidad de la información	Entidad/ Fuente de la información
AT890	r_asai	Rendimiento (Ton/Ha) de asai	Continua	Numérica	2007 - 2020	EVA - MINAGRICULTURA
AT891	r_asparragus	Rendimiento (Ton/Ha) de asparragus	Continua	Numérica	2007 - 2020	EVA - MINAGRICULTURA
AT892	r_astromelia	Rendimiento (Ton/Ha) de astromelia	Continua	Numérica	2007 - 2020	EVA - MINAGRICULTURA
AT893	r_avena	Rendimiento (Ton/Ha) de avena	Continua	Numérica	2007 - 2020	EVA - MINAGRICULTURA
AT894	r_bacuri	Rendimiento (Ton/Ha) de bacuri	Continua	Numérica	2007 - 2020	EVA - MINAGRICULTURA
AT895	r_badea	Rendimiento (Ton/Ha) de badea	Continua	Numérica	2007 - 2020	EVA - MINAGRICULTURA
AT896	r_bananito	Rendimiento (Ton/Ha) de bananito	Continua	Numérica	2007 - 2020	EVA - MINAGRICULTURA
AT897	r_banano	Rendimiento (Ton/Ha) de banano	Continua	Numérica	2007 - 2020	EVA - MINAGRICULTURA

ID	Variables	Descripción	Tipo	Formato	Disponibilidad de la información	Entidad/ Fuente de la información
AT898	r_banano	Rendimiento (Ton/Ha) de banano de exportación	Continua	Numérica	2007 - 2020	EVA - MINAGRICULTURA
AT899	r_bananom	Rendimiento (Ton/Ha) de banano manzano	Continua	Numérica	2007 - 2020	EVA - MINAGRICULTURA
AT900	r_batata	Rendimiento (Ton/Ha) de batata	Continua	Numérica	2007 - 2020	EVA - MINAGRICULTURA
AT901	r_berenjena	Rendimiento (Ton/Ha) de berenjena	Continua	Numérica	2007 - 2020	EVA - MINAGRICULTURA
AT902	r_bore	Rendimiento (Ton/Ha) de bore	Continua	Numérica	2007 - 2020	EVA - MINAGRICULTURA
AT903	r_borojo	Rendimiento (Ton/Ha) de borojo	Continua	Numérica	2007 - 2020	EVA - MINAGRICULTURA
AT904	r_brevo	Rendimiento (Ton/Ha) de brevo	Continua	Numérica	2007 - 2020	EVA - MINAGRICULTURA
AT905	r_brocoli	Rendimiento (Ton/Ha) de brócoli	Continua	Numérica	2007 - 2020	EVA - MINAGRICULTURA

ID	Variables	Descripción	Tipo	Formato	Disponibilidad de la información	Entidad/ Fuente de la información
AT906	r_cacao	Rendimiento (Ton/Ha) de cacao	Continua	Numérica	2007 - 2020	EVA - MINAGRICULTURA
AT907	r_cachaco	Rendimiento (Ton/Ha) de cachaco	Continua	Numérica	2007 - 2020	EVA - MINAGRICULTURA
AT908	r_caducifolios	Rendimiento (Ton/Ha) de caducifolios	Continua	Numérica	2007 - 2020	EVA - MINAGRICULTURA
AT909	r_cafe	Rendimiento (Ton/Ha) de café	Continua	Numérica	2007 - 2020	EVA - MINAGRICULTURA
AT910	r_caimo	Rendimiento (Ton/Ha) de caimo	Continua	Numérica	2007 - 2020	EVA - MINAGRICULTURA
AT911	r_calabacin	Rendimiento (Ton/Ha) de calabacín	Continua	Numérica	2007 - 2020	EVA - MINAGRICULTURA
AT912	r_calabaza	Rendimiento (Ton/Ha) de calabaza	Continua	Numérica	2007 - 2020	EVA - MINAGRICULTURA
AT913	r_calendula	Rendimiento (Ton/Ha) de caléndula	Continua	Numérica	2007 - 2020	EVA - MINAGRICULTURA

ID	Variables	Descripción	Tipo	Formato	Disponibilidad de la información	Entidad/ Fuente de la información
AT914	r_canaa	Rendimiento (Ton/Ha) de caña azucarera	Continua	Numérica	2007 - 2020	EVA - MINAGRICULTURA
AT915	r_canaf	Rendimiento (Ton/Ha) de caña flecha	Continua	Numérica	2007 - 2020	EVA - MINAGRICULTURA
AT916	r_canam	Rendimiento (Ton/Ha) de caña miel	Continua	Numérica	2007 - 2020	EVA - MINAGRICULTURA
AT917	r_canap	Rendimiento (Ton/Ha) de caña panelera	Continua	Numérica	2007 - 2020	EVA - MINAGRICULTURA
AT918	r_canyarana	Rendimiento (Ton/Ha) de canyarana	Continua	Numérica	2007 - 2020	EVA - MINAGRICULTURA
AT919	r_cardamomo	Rendimiento (Ton/Ha) de cardamomo	Continua	Numérica	2007 - 2020	EVA - MINAGRICULTURA
AT920	r_cartucho_astromelia	Rendimiento (Ton/Ha) de cartucho astromelia	Continua	Numérica	2007 - 2020	EVA - MINAGRICULTURA
AT921	r_caucho	Rendimiento (Ton/Ha) de caucho	Continua	Numérica	2007 - 2020	EVA - MINAGRICULTURA

ID	Variables	Descripción	Tipo	Formato	Disponibilidad de la información	Entidad/ Fuente de la información
AT922	r_cebada	Rendimiento (Ton/Ha) de cebada	Continua	Numérica	2007 - 2020	EVA - MINAGRICULTURA
AT923	r_cebollab	Rendimiento (Ton/Ha) de cebolla de bulbo	Continua	Numérica	2007 - 2020	EVA - MINAGRICULTURA
AT924	r_cebollar	Rendimiento (Ton/Ha) de cebolla de rama	Continua	Numérica	2007 - 2020	EVA - MINAGRICULTURA
AT925	r_cebollin	Rendimiento (Ton/Ha) de cebollín	Continua	Numérica	2007 - 2020	EVA - MINAGRICULTURA
AT926	r_centeno	Rendimiento (Ton/Ha) de centeno	Continua	Numérica	2007 - 2020	EVA - MINAGRICULTURA
AT927	r_chachafruto	Rendimiento (Ton/Ha) de chachafruto	Continua	Numérica	2007 - 2020	EVA - MINAGRICULTURA
AT928	r_chamba	Rendimiento (Ton/Ha) de chamba	Continua	Numérica	2007 - 2020	EVA - MINAGRICULTURA
AT929	r_champinon	Rendimiento (Ton/Ha) de champiñón	Continua	Numérica	2007 - 2020	EVA - MINAGRICULTURA

ID	Variables	Descripción	Tipo	Formato	Disponibilidad de la información	Entidad/ Fuente de la información
AT930	r_chia	Rendimiento (Ton/Ha) de chia	Continua	Numérica	2007 - 2020	EVA - MINAGRICULTURA
AT931	r_chillangua	Rendimiento (Ton/Ha) de chillangua	Continua	Numérica	2007 - 2020	EVA - MINAGRICULTURA
AT932	r_chiraran	Rendimiento (Ton/Ha) de chiraran	Continua	Numérica	2007 - 2020	EVA - MINAGRICULTURA
AT933	r_chirimoya	Rendimiento (Ton/Ha) de chirimoya	Continua	Numérica	2007 - 2020	EVA - MINAGRICULTURA
AT934	r_chiro	Rendimiento (Ton/Ha) de chiro	Continua	Numérica	2007 - 2020	EVA - MINAGRICULTURA
AT935	r_cholupa	Rendimiento (Ton/Ha) de cholupa	Continua	Numérica	2007 - 2020	EVA - MINAGRICULTURA
AT936	r_chonque	Rendimiento (Ton/Ha) de chonque	Continua	Numérica	2007 - 2020	EVA - MINAGRICULTURA
AT937	r_chontaduro	Rendimiento (Ton/Ha) de chontaduro	Continua	Numérica	2007 - 2020	EVA - MINAGRICULTURA



ID	Variables	Descripción	Tipo	Formato	Disponibilidad de la información	Entidad/ Fuente de la información
AT938	r_cilantro	Rendimiento (Ton/Ha) de cilantro	Continua	Numérica	2007 - 2020	EVA - MINAGRICULTURA
AT939	r_cimarron	Rendimiento (Ton/Ha) de cimarrón	Continua	Numérica	2007 - 2020	EVA - MINAGRICULTURA
AT940	r_ciruela	Rendimiento (Ton/Ha) de ciruela	Continua	Numérica	2007 - 2020	EVA - MINAGRICULTURA
AT941	r_citricos	Rendimiento (Ton/Ha) de cítricos	Continua	Numérica	2007 - 2020	EVA - MINAGRICULTURA
AT942	r_citricosdv	Rendimiento (Ton/Ha) de cítricos (Demás Variedades)	Continua	Numérica	2020	EVA - MINAGRICULTURA
AT943	r_clavel	Rendimiento (Ton/Ha) de clavel	Continua	Numérica	2007 - 2020	EVA - MINAGRICULTURA
AT944	r_cocculus	Rendimiento (Ton/Ha) de cocculus	Continua	Numérica	2017 - 2020	EVA - MINAGRICULTURA
AT945	r_coco	Rendimiento (Ton/Ha) de coco	Continua	Numérica	2007 - 2020	EVA - MINAGRICULTURA

ID	Variables	Descripción	Tipo	Formato	Disponibilidad de la información	Entidad/ Fuente de la información
AT946	r_cocona	Rendimiento (Ton/Ha) de cocona	Continua	Numérica	2007 - 2020	EVA - MINAGRICULTURA
AT947	r_col	Rendimiento (Ton/Ha) de col	Continua	Numérica	2007 - 2020	EVA - MINAGRICULTURA
AT948	r_coliflor	Rendimiento (Ton/Ha) de coliflor	Continua	Numérica	2007 - 2020	EVA - MINAGRICULTURA
AT949	r_copoazu	Rendimiento (Ton/Ha) de copoazu	Continua	Numérica	2007 - 2020	EVA - MINAGRICULTURA
AT950	r_cordelinecinta	Rendimiento (Ton/Ha) de cordelinecinta	Continua	Numérica	2007 - 2020	EVA - MINAGRICULTURA
AT951	r_corozo	Rendimiento (Ton/Ha) de corozo	Continua	Numérica	2007 - 2020	EVA - MINAGRICULTURA
AT952	r_curcuma	Rendimiento (Ton/Ha) de curcuma	Continua	Numérica	2007 - 2020	EVA - MINAGRICULTURA
AT953	r_curuba	Rendimiento (Ton/Ha) de curuba	Continua	Numérica	2007 - 2020	EVA - MINAGRICULTURA

ID	Variables	Descripción	Tipo	Formato	Disponibilidad de la información	Entidad/ Fuente de la información
AT954	r_datil	Rendimiento (Ton/Ha) de dátil	Continua	Numérica	2007 - 2020	EVA - MINAGRICULTURA
AT955	r_durazno	Rendimiento (Ton/Ha) de durazno	Continua	Numérica	2007 - 2020	EVA - MINAGRICULTURA
AT956	r_eneldo	Rendimiento (Ton/Ha) de eneldo	Continua	Numérica	2007 - 2020	EVA - MINAGRICULTURA
AT957	r_esparrago	Rendimiento (Ton/Ha) de esparrago	Continua	Numérica	2007 - 2020	EVA - MINAGRICULTURA
AT958	r_esparto	Rendimiento (Ton/Ha) de esparto	Continua	Numérica	2007 - 2020	EVA - MINAGRICULTURA
AT959	r_espinaca	Rendimiento (Ton/Ha) de espinaca	Continua	Numérica	2007 - 2020	EVA - MINAGRICULTURA
AT960	r_estropajo	Rendimiento (Ton/Ha) de estropajo	Continua	Numérica	2007 - 2020	EVA - MINAGRICULTURA
AT961	r_eucaliptob	Rendimiento (Ton/Ha) de eucalipto baby blue	Continua	Numérica	2007 - 2020	EVA - MINAGRICULTURA

ID	Variables	Descripción	Tipo	Formato	Disponibilidad de la información	Entidad/ Fuente de la información
AT962	r_feijoa	Rendimiento (Ton/Ha) de feijoa	Continua	Numérica	2007 - 2020	EVA - MINAGRICULTURA
AT963	r_fique	Rendimiento (Ton/Ha) de fique	Continua	Numérica	2007 - 2020	EVA - MINAGRICULTURA
AT964	r_fitosporum	Rendimiento (Ton/Ha) de fitosporum	Continua	Numérica	2007 - 2020	EVA - MINAGRICULTURA
AT965	r_floresyf	Rendimiento (Ton/Ha) de flores y follajes	Continua	Numérica	2007 - 2020	EVA - MINAGRICULTURA
AT966	r_florj	Rendimiento (Ton/Ha) de flor de jamaica	Continua	Numérica	2007 - 2020	EVA - MINAGRICULTURA
AT967	r_flors	Rendimiento (Ton/Ha) de flor de safari	Continua	Numérica	2017	EVA - MINAGRICULTURA
AT968	r_frambuesa	Rendimiento (Ton/Ha) de frambuesa	Continua	Numérica	2007 - 2020	EVA - MINAGRICULTURA
AT969	r_fresa	Rendimiento (Ton/Ha) de fresa	Continua	Numérica	2007 - 2020	EVA - MINAGRICULTURA

ID	Variables	Descripción	Tipo	Formato	Disponibilidad de la información	Entidad/ Fuente de la información
AT970	r_frijol	Rendimiento (Ton/Ha) de frijol	Continua	Numérica	2007 - 2020	EVA - MINAGRICULTURA
AT971	r_frijola	Rendimiento (Ton/Ha) de frijol arbustivo	Continua	Numérica	2007 - 2020	EVA - MINAGRICULTURA
AT972	r_frijoll	Rendimiento (Ton/Ha) de frijo de ladera	Continua	Numérica	2007 - 2020	EVA - MINAGRICULTURA
AT973	r_frijolp	Rendimiento (Ton/Ha) de frijol plana	Continua	Numérica	2007 - 2020	EVA - MINAGRICULTURA
AT974	r_frijolv	Rendimiento (Ton/Ha) de frijol voluble	Continua	Numérica	2007 - 2020	EVA - MINAGRICULTURA
AT975	r_frutalesv	Rendimiento (Ton/Ha) de frutales varios	Continua	Numérica	2007 - 2020	EVA - MINAGRICULTURA
AT976	r_garbanzo	Rendimiento (Ton/Ha) de garbanzo	Continua	Numérica	2007 - 2020	EVA - MINAGRICULTURA
AT977	r_girasol	Rendimiento (Ton/Ha) de girasol	Continua	Numérica	2007 - 2020	EVA - MINAGRICULTURA

ID	Variables	Descripción	Tipo	Formato	Disponibilidad de la información	Entidad/ Fuente de la información
AT978	r_gladiolo	Rendimiento (Ton/Ha) de gladiolo	Continua	Numérica	2007 - 2020	EVA - MINAGRICULTURA
AT979	r_granadilla	Rendimiento (Ton/Ha) de granadilla	Continua	Numérica	2007 - 2020	EVA - MINAGRICULTURA
AT980	r_guama	Rendimiento (Ton/Ha) de guama	Continua	Numérica	2007 - 2020	EVA - MINAGRICULTURA
AT981	r_guanabana	Rendimiento (Ton/Ha) de guanábana	Continua	Numérica	2007 - 2020	EVA - MINAGRICULTURA
AT982	r_guandul	Rendimiento (Ton/Ha) de guandul	Continua	Numérica	2007 - 2020	EVA - MINAGRICULTURA
AT983	r_guatila	Rendimiento (Ton/Ha) de guatila	Continua	Numérica	2007 - 2020	EVA - MINAGRICULTURA
AT984	r_guayaba	Rendimiento (Ton/Ha) de guayaba	Continua	Numérica	2007 - 2020	EVA - MINAGRICULTURA
AT985	r_guayabam	Rendimiento (Ton/Ha) de guayaba manzana	Continua	Numérica	2007 - 2020	EVA - MINAGRICULTURA

ID	Variables	Descripción	Tipo	Formato	Disponibilidad de la información	Entidad/ Fuente de la información
AT986	r_guayabap	Rendimiento (Ton/Ha) de guayaba pera	Continua	Numérica	2007 - 2020	EVA - MINAGRICULTURA
AT987	r_gulupa	Rendimiento (Ton/Ha) de gulupa	Continua	Numérica	2007 - 2020	EVA - MINAGRICULTURA
AT988	r_haba	Rendimiento (Ton/Ha) de haba	Continua	Numérica	2007 - 2020	EVA - MINAGRICULTURA
AT989	r_habichuela	Rendimiento (Ton/Ha) de habichuela	Continua	Numérica	2007 - 2020	EVA - MINAGRICULTURA
AT990	r_helecho	Rendimiento (Ton/Ha) de helecho	Continua	Numérica	2007 - 2020	EVA - MINAGRICULTURA
AT991	r_helechocuero	Rendimiento (Ton/Ha) de helecho de cuero	Continua	Numérica	2007 - 2020	EVA - MINAGRICULTURA
AT992	r_heliconia	Rendimiento (Ton/Ha) de heliconia	Continua	Numérica	2007 - 2020	EVA - MINAGRICULTURA
AT993	r_hierbabuena	Rendimiento (Ton/Ha) de hierbabuena	Continua	Numérica	2007 - 2020	EVA - MINAGRICULTURA

ID	Variables	Descripción	Tipo	Formato	Disponibilidad de la información	Entidad/ Fuente de la información
AT994	r_higo	Rendimiento (Ton/Ha) de higo	Continua	Numérica	2007 - 2020	EVA - MINAGRICULTURA
AT995	r_higuerilla	Rendimiento (Ton/Ha) de higuerilla	Continua	Numérica	2007 - 2020	EVA - MINAGRICULTURA
AT996	r_hortalizasv	Rendimiento (Ton/Ha) de hortalizas varias	Continua	Numérica	2007 - 2020	EVA - MINAGRICULTURA
AT997	r_hortensia	Rendimiento (Ton/Ha) de hortensia	Continua	Numérica	2007 - 2020	EVA - MINAGRICULTURA
AT998	r_iraca	Rendimiento (Ton/Ha) de iraca	Continua	Numérica	2007 - 2020	EVA - MINAGRICULTURA
AT999	r_jatropha	Rendimiento (Ton/Ha) de jatropha	Continua	Numérica	2007 - 2020	EVA - MINAGRICULTURA
AT1000	r_jengibre	Rendimiento (Ton/Ha) de jengibre	Continua	Numérica	2007 - 2020	EVA - MINAGRICULTURA
AT1001	r_laurel	Rendimiento (Ton/Ha) de laurel	Continua	Numérica	2007 - 2020	EVA - MINAGRICULTURA



ID	Variables	Descripción	Tipo	Formato	Disponibilidad de la información	Entidad/ Fuente de la información
AT1002	r_lechuga	Rendimiento (Ton/Ha) de lechuga	Continua	Numérica	2007 - 2020	EVA - MINAGRICULTURA
AT1003	r_lenteja	Rendimiento (Ton/Ha) de lenteja	Continua	Numérica	2007 - 2020	EVA - MINAGRICULTURA
AT1004	r_lima	Rendimiento (Ton/Ha) de lima	Continua	Numérica	2007 - 2020	EVA - MINAGRICULTURA
AT1005	r_limat	Rendimiento (Ton/Ha) de lima tahití	Continua	Numérica	2007 - 2020	EVA - MINAGRICULTURA
AT1006	r_limon	Rendimiento (Ton/Ha) de limón	Continua	Numérica	2007 - 2020	EVA - MINAGRICULTURA
AT1007	r_limonaria	Rendimiento (Ton/Ha) de limonaria	Continua	Numérica	2007 - 2020	EVA - MINAGRICULTURA
AT1008	r_limonium	Rendimiento (Ton/Ha) de limonium	Continua	Numérica	2017 - 2019	EVA - MINAGRICULTURA
AT1009	r_limonm	Rendimiento (Ton/Ha) de limón mandarino	Continua	Numérica	2007 - 2020	EVA - MINAGRICULTURA

ID	Variables	Descripción	Tipo	Formato	Disponibilidad de la información	Entidad/ Fuente de la información
AT1010	r_limonnmnpnt	Rendimiento (Ton/Ha) de limón (No mandarino, ni pajarito, ni tahiti)	Continua	Numérica	2020	EVA - MINAGRICULTURA
AT1011	r_limonp	Rendimiento (Ton/Ha) de limón pajarito	Continua	Numérica	2007 - 2020	EVA - MINAGRICULTURA
AT1012	r_limont	Rendimiento (Ton/Ha) de limón tahití	Continua	Numérica	2007 - 2020	EVA - MINAGRICULTURA
AT1013	r_lulo	Rendimiento (Ton/Ha) de lulo	Continua	Numérica	2007 - 2020	EVA - MINAGRICULTURA
AT1014	r_macadamia	Rendimiento (Ton/Ha) de macadamia	Continua	Numérica	2007 - 2020	EVA - MINAGRICULTURA
AT1015	r_maizf	Rendimiento (Ton/Ha) de maíz forrajero	Continua	Numérica	2007 - 2020	EVA - MINAGRICULTURA
AT1016	r_maizt	Rendimiento (Ton/Ha) de maíz tecnificado	Continua	Numérica	2007 - 2020	EVA - MINAGRICULTURA
AT1017	r_maiztr	Rendimiento (Ton/Ha) de maíz tradicional	Continua	Numérica	2007 - 2020	EVA - MINAGRICULTURA

ID	Variables	Descripción	Tipo	Formato	Disponibilidad de la información	Entidad/ Fuente de la información
AT1018	r_malanga	Rendimiento (Ton/Ha) de malanga	Continua	Numérica	2007 - 2020	EVA - MINAGRICULTURA
AT1019	r_mamey	Rendimiento (Ton/Ha) de mamey	Continua	Numérica	2007 - 2020	EVA - MINAGRICULTURA
AT1020	r_mamoncillo	Rendimiento (Ton/Ha) de mamoncillo	Continua	Numérica	2007 - 2020	EVA - MINAGRICULTURA
AT1021	r_mandarina	Rendimiento (Ton/Ha) de mandarina	Continua	Numérica	2007 - 2020	EVA - MINAGRICULTURA
AT1022	r_mandarinaao	Rendimiento (Ton/Ha) de mandarina (Arrayana y/o oneco)	Continua	Numérica	2020	EVA - MINAGRICULTURA
AT1023	r_mandarinac	Rendimiento (Ton/Ha) de mandarina clementina	Continua	Numérica	2007 - 2020	EVA - MINAGRICULTURA
AT1024	r_mandarinanano	Rendimiento (Ton/Ha) de mandarina (no arrayana ni oneco)	Continua	Numérica	2020	EVA - MINAGRICULTURA
AT1025	r_mandarinao	Rendimiento (Ton/Ha) de mandarina oneco	Continua	Numérica	2007 - 2020	EVA - MINAGRICULTURA

ID	Variables	Descripción	Tipo	Formato	Disponibilidad de la información	Entidad/ Fuente de la información
AT1026	r_mango	Rendimiento (Ton/Ha) de mango	Continua	Numérica	2007 - 2020	EVA - MINAGRICULTURA
AT1027	r_mangoi	Rendimiento (Ton/Ha) de mango injerto	Continua	Numérica	2007 - 2020	EVA - MINAGRICULTURA
AT1028	r_mangokkhnd	Rendimiento (Ton/Ha) de mango (Kent, Keitt, Hilacha o nam doc)	Continua	Numérica	2020	EVA - MINAGRICULTURA
AT1029	r_mangonknknhnnd	Rendimiento (Ton/Ha) de mango (no kent, ni keitt, ni hilacha ni nam doc)	Continua	Numérica	2020	EVA - MINAGRICULTURA
AT1030	r_mangostino	Rendimiento (Ton/Ha) de mangostino	Continua	Numérica	2007 - 2020	EVA - MINAGRICULTURA
AT1031	r_maní	Rendimiento (Ton/Ha) de maní	Continua	Numérica	2007 - 2020	EVA - MINAGRICULTURA
AT1032	r_manzana	Rendimiento (Ton/Ha) de manzana	Continua	Numérica	2007 - 2020	EVA - MINAGRICULTURA
AT1033	r_manzanilla	Rendimiento (Ton/Ha) de manzanilla	Continua	Numérica	2007 - 2020	EVA - MINAGRICULTURA

ID	Variables	Descripción	Tipo	Formato	Disponibilidad de la información	Entidad/ Fuente de la información
AT1034	r_maracuya	Rendimiento (Ton/Ha) de maracuyá	Continua	Numérica	2007 - 2020	EVA - MINAGRICULTURA
AT1035	r_maranon	Rendimiento (Ton/Ha) de marañón	Continua	Numérica	2007 - 2020	EVA - MINAGRICULTURA
AT1036	r_melon	Rendimiento (Ton/Ha) de melón	Continua	Numérica	2007 - 2020	EVA - MINAGRICULTURA
AT1037	r_menta	Rendimiento (Ton/Ha) de menta	Continua	Numérica	2007 - 2020	EVA - MINAGRICULTURA
AT1038	r_millo	Rendimiento (Ton/Ha) de millo	Continua	Numérica	2007 - 2020	EVA - MINAGRICULTURA
AT1039	r_mimbre	Rendimiento (Ton/Ha) de mimbre	Continua	Numérica	2007 - 2020	EVA - MINAGRICULTURA
AT1040	r_mora	Rendimiento (Ton/Ha) de mora	Continua	Numérica	2007 - 2020	EVA - MINAGRICULTURA
AT1041	r_morera	Rendimiento (Ton/Ha) de morera	Continua	Numérica	2007 - 2020	EVA - MINAGRICULTURA

ID	Variables	Descripción	Tipo	Formato	Disponibilidad de la información	Entidad/ Fuente de la información
AT1042	r_moringa	Rendimiento (Ton/Ha) de moringa	Continua	Numérica	2007 - 2020	EVA - MINAGRICULTURA
AT1043	r_murrapo	Rendimiento (Ton/Ha) de murrapo	Continua	Numérica	2007 - 2020	EVA - MINAGRICULTURA
AT1044	r_nabo	Rendimiento (Ton/Ha) de nabo	Continua	Numérica	2007 - 2020	EVA - MINAGRICULTURA
AT1045	r_name	Rendimiento (Ton/Ha) de ñame	Continua	Numérica	2007 - 2020	EVA - MINAGRICULTURA
AT1046	r_named	Rendimiento (Ton/Ha) de ñame diamante	Continua	Numérica	2007 - 2020	EVA - MINAGRICULTURA
AT1047	r_namee	Rendimiento (Ton/Ha) de ñame espino	Continua	Numérica	2007 - 2020	EVA - MINAGRICULTURA
AT1048	r_naranja	Rendimiento (Ton/Ha) de naranja	Continua	Numérica	2007 - 2020	EVA - MINAGRICULTURA
AT1049	r_naranjaj	Rendimiento (Ton/Ha) de naranja jaffa	Continua	Numérica	2007 - 2020	EVA - MINAGRICULTURA

ID	Variables	Descripción	Tipo	Formato	Disponibilidad de la información	Entidad/ Fuente de la información
AT1050	r_naranjanvnjnsnw	Rendimiento (Ton/Ha) de naranja (no valencia, ni jaffa, ni salustiana, ni washington)	Continua	Numérica	2020	EVA - MINAGRICULTURA
AT1051	r_naranjas	Rendimiento (Ton/Ha) de naranja salustiana	Continua	Numérica	2007 - 2020	EVA - MINAGRICULTURA
AT1052	r_naranjav	Rendimiento (Ton/Ha) de naranja valenciana	Continua	Numérica	2007 - 2020	EVA - MINAGRICULTURA
AT1053	r_naranjaw	Rendimiento (Ton/Ha) de naranja washington nave	Continua	Numérica	2007 - 2020	EVA - MINAGRICULTURA
AT1054	r_nispero	Rendimiento (Ton/Ha) de níspero	Continua	Numérica	2007 - 2020	EVA - MINAGRICULTURA
AT1055	r_noni	Rendimiento (Ton/Ha) de noni	Continua	Numérica	2007 - 2020	EVA - MINAGRICULTURA
AT1056	r_oregano	Rendimiento (Ton/Ha) de orégano	Continua	Numérica	2007 - 2020	EVA - MINAGRICULTURA
AT1057	r_orellana	Rendimiento (Ton/Ha) de orellana	Continua	Numérica	2007 - 2020	EVA - MINAGRICULTURA

ID	Variables	Descripción	Tipo	Formato	Disponibilidad de la información	Entidad/ Fuente de la información
AT1058	r_orquidea	Rendimiento (Ton/Ha) de orquidea	Continua	Numérica	2007 - 2020	EVA - MINAGRICULTURA
AT1059	r_palmaa	Rendimiento (Ton/Ha) de palma de aceite	Continua	Numérica	2007 - 2020	EVA - MINAGRICULTURA
AT1060	r_palmaam	Rendimiento (Ton/Ha) de palma amarga	Continua	Numérica	2007 - 2020	EVA - MINAGRICULTURA
AT1061	r_palmar	Rendimiento (Ton/Ha) de palma robelina	Continua	Numérica	2007 - 2020	EVA - MINAGRICULTURA
AT1062	r_palmito	Rendimiento (Ton/Ha) de palmito	Continua	Numérica	2007 - 2020	EVA - MINAGRICULTURA
AT1063	r_papa	Rendimiento (Ton/Ha) de papa	Continua	Numérica	2007 - 2020	EVA - MINAGRICULTURA
AT1064	r_papac	Rendimiento (Ton/Ha) de papa china	Continua	Numérica	2007 - 2020	EVA - MINAGRICULTURA
AT1065	r_papacr	Rendimiento (Ton/Ha) de papa criolla	Continua	Numérica	2007 - 2020	EVA - MINAGRICULTURA



ID	Variables	Descripción	Tipo	Formato	Disponibilidad de la información	Entidad/ Fuente de la información
AT1066	r_papaya	Rendimiento (Ton/Ha) de papaya	Continua	Numérica	2007 - 2020	EVA - MINAGRICULTURA
AT1067	r_papayah	Rendimiento (Ton/Ha) de papaya hawaiana	Continua	Numérica	2007 - 2020	EVA - MINAGRICULTURA
AT1068	r_papayahmmrt	Rendimiento (Ton/Ha) de papaya (hawaiana-maradol-melona-redonda-tainug)	Continua	Numérica	2020	EVA - MINAGRICULTURA
AT1069	r_papayanhnmnmnrnt	Rendimiento (Ton/Ha) de papaya hawaiana (no hawaiana, ni maradol, ni melona, ni redonda ni tainug)	Continua	Numérica	2020	EVA - MINAGRICULTURA
AT1070	r_papayuela	Rendimiento (Ton/Ha) de papayuela	Continua	Numérica	2007 - 2020	EVA - MINAGRICULTURA
AT1071	r_patilla	Rendimiento (Ton/Ha) de patilla	Continua	Numérica	2007 - 2020	EVA - MINAGRICULTURA
AT1072	r_pepap	Rendimiento (Ton/Ha) de pepa de pan	Continua	Numérica	2007 - 2020	EVA - MINAGRICULTURA

ID	Variables	Descripción	Tipo	Formato	Disponibilidad de la información	Entidad/ Fuente de la información
AT1073	r_pepinoc	Rendimiento (Ton/Ha) de pepino cohombro	Continua	Numérica	2007 - 2020	EVA - MINAGRICULTURA
AT1074	r_pepinog	Rendimiento (Ton/Ha) de pepino guiso	Continua	Numérica	2007 - 2020	EVA - MINAGRICULTURA
AT1075	r_pera	Rendimiento (Ton/Ha) de pera	Continua	Numérica	2007 - 2020	EVA - MINAGRICULTURA
AT1076	r_perejil	Rendimiento (Ton/Ha) de perejil	Continua	Numérica	2007 - 2020	EVA - MINAGRICULTURA
AT1077	r_pimenton	Rendimiento (Ton/Ha) de pimentón	Continua	Numérica	2007 - 2020	EVA - MINAGRICULTURA
AT1078	r_pimienta	Rendimiento (Ton/Ha) de pimienta	Continua	Numérica	2007 - 2020	EVA - MINAGRICULTURA
AT1079	r_pina	Rendimiento (Ton/Ha) de piña	Continua	Numérica	2007 - 2020	EVA - MINAGRICULTURA
AT1080	r_pinacgmp	Rendimiento (Ton/Ha) de piña (cayena-gold-manzana-perolera)	Continua	Numérica	2020	EVA - MINAGRICULTURA

ID	Variables	Descripción	Tipo	Formato	Disponibilidad de la información	Entidad/ Fuente de la información
AT1081	r_pinancngnmnp	Rendimiento (Ton/Ha) de piña (no cayena, ni gold, ni manzana, ni perolera)	Continua	Numérica	2020	EVA - MINAGRICULTURA
AT1082	r_pitahaya	Rendimiento (Ton/Ha) de pitahaya	Continua	Numérica	2007 - 2020	EVA - MINAGRICULTURA
AT1083	r_plantasa	Rendimiento (Ton/Ha) de plantas aromáticas	Continua	Numérica	2007 - 2020	EVA - MINAGRICULTURA
AT1084	r_plantasaym	Rendimiento (Ton/Ha) de plantas aromáticas y medicinales	Continua	Numérica	2007 - 2020	EVA - MINAGRICULTURA
AT1085	r_plantasm	Rendimiento (Ton/Ha) de plantas medicinales	Continua	Numérica	2007 - 2020	EVA - MINAGRICULTURA
AT1086	r_plantulas	Rendimiento (Ton/Ha) de plantulas	Continua	Numérica	2007 - 2020	EVA - MINAGRICULTURA
AT1087	r_platano	Rendimiento (Ton/Ha) de plátano	Continua	Numérica	2007 - 2020	EVA - MINAGRICULTURA
AT1088	r_platanoe	Rendimiento (Ton/Ha) de plátano exportación	Continua	Numérica	2007 - 2020	EVA - MINAGRICULTURA

ID	Variables	Descripción	Tipo	Formato	Disponibilidad de la información	Entidad/ Fuente de la información
AT1089	r_poleo	Rendimiento (Ton/Ha) de poleo	Continua	Numérica	2007 - 2020	EVA - MINAGRICULTURA
AT1090	r_pomarrosa	Rendimiento (Ton/Ha) de pomarrosa	Continua	Numérica	2007 - 2020	EVA - MINAGRICULTURA
AT1091	r_pomcri	Rendimiento (Ton/Ha) de pompón y crisantemo	Continua	Numérica	2007 - 2020	EVA - MINAGRICULTURA
AT1092	r_pomelo	Rendimiento (Ton/Ha) de pomelo	Continua	Numérica	2007 - 2020	EVA - MINAGRICULTURA
AT1093	r_protea	Rendimiento (Ton/Ha) de protea	Continua	Numérica	2017 - 2019	EVA - MINAGRICULTURA
AT1094	r_puerro	Rendimiento (Ton/Ha) de puerro	Continua	Numérica	2007 - 2020	EVA - MINAGRICULTURA
AT1095	r_quinoa	Rendimiento (Ton/Ha) de quinoa	Continua	Numérica	2007 - 2020	EVA - MINAGRICULTURA
AT1096	r_rabano	Rendimiento (Ton/Ha) de rábano	Continua	Numérica	2007 - 2020	EVA - MINAGRICULTURA

ID	Variables	Descripción	Tipo	Formato	Disponibilidad de la información	Entidad/ Fuente de la información
AT1097	r_rambutan	Rendimiento (Ton/Ha) de rambután	Continua	Numérica	2007 - 2020	EVA - MINAGRICULTURA
AT1098	r_remolacha	Rendimiento (Ton/Ha) de remolacha	Continua	Numérica	2007 - 2020	EVA - MINAGRICULTURA
AT1099	r_repollo	Rendimiento (Ton/Ha) de repollo	Continua	Numérica	2007 - 2020	EVA - MINAGRICULTURA
AT1100	r_romero	Rendimiento (Ton/Ha) de romero	Continua	Numérica	2007 - 2020	EVA - MINAGRICULTURA
AT1101	r_rosa	Rendimiento (Ton/Ha) de rosa	Continua	Numérica	2007 - 2020	EVA - MINAGRICULTURA
AT1102	r_ruba	Rendimiento (Ton/Ha) de ruba	Continua	Numérica	2007 - 2020	EVA - MINAGRICULTURA
AT1103	r_ruda	Rendimiento (Ton/Ha) de ruda	Continua	Numérica	2007 - 2020	EVA - MINAGRICULTURA
AT1104	r_ruscus	Rendimiento (Ton/Ha) de ruscus	Continua	Numérica	2007 - 2020	EVA - MINAGRICULTURA

ID	Variables	Descripción	Tipo	Formato	Disponibilidad de la información	Entidad/ Fuente de la información
AT1105	r_sabila	Rendimiento (Ton/Ha) de sábila	Continua	Numérica	2007 - 2020	EVA - MINAGRICULTURA
AT1106	r_sagu	Rendimiento (Ton/Ha) de sagu	Continua	Numérica	2007 - 2020	EVA - MINAGRICULTURA
AT1107	r_schai	Rendimiento (Ton/Ha) de scha inchi	Continua	Numérica	2007 - 2020	EVA - MINAGRICULTURA
AT1108	r_sorgo	Rendimiento (Ton/Ha) de sorgo	Continua	Numérica	2007 - 2020	EVA - MINAGRICULTURA
AT1109	r_soya	Rendimiento (Ton/Ha) de soya	Continua	Numérica	2007 - 2020	EVA - MINAGRICULTURA
AT1110	r_statice	Rendimiento (Ton/Ha) de statice	Continua	Numérica	2017 - 2019	EVA - MINAGRICULTURA
AT1111	r_stevia	Rendimiento (Ton/Ha) de stevia	Continua	Numérica	2007 - 2020	EVA - MINAGRICULTURA
AT1112	r_tabacon	Rendimiento (Ton/Ha) de tabaco negro	Continua	Numérica	2007 - 2020	EVA - MINAGRICULTURA

ID	Variables	Descripción	Tipo	Formato	Disponibilidad de la información	Entidad/ Fuente de la información
AT1113	r_tabacor	Rendimiento (Ton/Ha) de tabaco rubio	Continua	Numérica	2007 - 2020	EVA - MINAGRICULTURA
AT1114	r_tamarindo	Rendimiento (Ton/Ha) de tamarindo	Continua	Numérica	2007 - 2020	EVA - MINAGRICULTURA
AT1115	r_tangarana	Rendimiento (Ton/Ha) de tangarana	Continua	Numérica	2007 - 2020	EVA - MINAGRICULTURA
AT1116	r_tangelo	Rendimiento (Ton/Ha) de tangelo	Continua	Numérica	2007 - 2020	EVA - MINAGRICULTURA
AT1117	r_tangelom	Rendimiento (Ton/Ha) de tangelo mineola	Continua	Numérica	2007 - 2020	EVA - MINAGRICULTURA
AT1118	r_tangeloo	Rendimiento (Ton/Ha) de tangelo orlando	Continua	Numérica	2007 - 2020	EVA - MINAGRICULTURA
AT1119	r_te	Rendimiento (Ton/Ha) de té	Continua	Numérica	2007 - 2020	EVA - MINAGRICULTURA
AT1120	r_tomate	Rendimiento (Ton/Ha) de tomate	Continua	Numérica	2007 - 2020	EVA - MINAGRICULTURA

ID	Variables	Descripción	Tipo	Formato	Disponibilidad de la información	Entidad/ Fuente de la información
AT1121	r_tomatea	Rendimiento (Ton/Ha) de tomate de árbol	Continua	Numérica	2007 - 2020	EVA - MINAGRICULTURA
AT1122	r_tomatei	Rendimiento (Ton/Ha) de tomate invernadero	Continua	Numérica	2007 - 2020	EVA - MINAGRICULTURA
AT1123	r_tomillo	Rendimiento (Ton/Ha) de tomillo	Continua	Numérica	2007 - 2020	EVA - MINAGRICULTURA
AT1124	r_toronja	Rendimiento (Ton/Ha) de toronja	Continua	Numérica	2007 - 2020	EVA - MINAGRICULTURA
AT1125	r_treef	Rendimiento (Ton/Ha) de tree ferm	Continua	Numérica	2007 - 2020	EVA - MINAGRICULTURA
AT1126	r_trigo	Rendimiento (Ton/Ha) de trigo	Continua	Numérica	2007 - 2020	EVA - MINAGRICULTURA
AT1127	r_uchuva	Rendimiento (Ton/Ha) de uchuva	Continua	Numérica	2007 - 2020	EVA - MINAGRICULTURA
AT1128	r_ulluco	Rendimiento (Ton/Ha) de ulluco	Continua	Numérica	2007 - 2020	EVA - MINAGRICULTURA



ID	Variables	Descripción	Tipo	Formato	Disponibilidad de la información	Entidad/ Fuente de la información
AT1129	r_umari	Rendimiento (Ton/Ha) de umari	Continua	Numérica	2007 - 2020	EVA - MINAGRICULTURA
AT1130	r_uva	Rendimiento (Ton/Ha) de uva	Continua	Numérica	2007 - 2020	EVA - MINAGRICULTURA
AT1131	r_uvac	Rendimiento (Ton/Ha) de uva caimarona	Continua	Numérica	2007 - 2020	EVA - MINAGRICULTURA
AT1132	r_vainilla	Rendimiento (Ton/Ha) de vainilla	Continua	Numérica	2007 - 2020	EVA - MINAGRICULTURA
AT1133	r_yacon	Rendimiento (Ton/Ha) de yacon	Continua	Numérica	2007 - 2020	EVA - MINAGRICULTURA
AT1134	r_yota	Rendimiento (Ton/Ha) de yota	Continua	Numérica	2007 - 2020	EVA - MINAGRICULTURA
AT1135	r_yuca	Rendimiento (Ton/Ha) de yuca	Continua	Numérica	2007 - 2020	EVA - MINAGRICULTURA
AT1136	r_yucaí	Rendimiento (Ton/Ha) de yuca industrial	Continua	Numérica	2007 - 2020	EVA - MINAGRICULTURA

ID	Variables	Descripción	Tipo	Formato	Disponibilidad de la información	Entidad/ Fuente de la información
AT1137	r_zanahoria	Rendimiento (Ton/Ha) de zanahoria	Continua	Numérica	2007 - 2020	EVA - MINAGRICULTURA
AT1138	r_zapote	Rendimiento (Ton/Ha) de zapote	Continua	Numérica	2007 - 2020	EVA - MINAGRICULTURA
AT1139	r_zaragoza	Rendimiento (Ton/Ha) de zaragoza	Continua	Numérica	2007 - 2020	EVA - MINAGRICULTURA
AT1140	r_zucchini	Rendimiento (Ton/Ha) de zucchini	Continua	Numérica	2017 - 2020	EVA - MINAGRICULTURA
AT1141	nuf_agrem	Número de créditos agremiaciones <sup>3</sup>	Continua	Numérica	2000 - 2020	Fondo para el financiamiento del sector agropecuario - FINAGRO
AT1142	nuf_agrem_peq_productor	Número de créditos agremiaciones pequeño productor	Continua	Numérica	2000 - 2020	Fondo para el financiamiento del sector agropecuario - FINAGRO

<sup>3</sup> Para consultar el detalle del tipo de crédito, ver anexo 2.

ID	Variables	Descripción	Tipo	Formato	Disponibilidad de la información	Entidad/ Fuente de la información
AT1143	nuf_alianza_estrategica	Número de créditos alianzas estratégicas	Continua	Numérica	2000 - 2020	Fondo para el financiamiento del sector agropecuario - FINAGRO
AT1144	nuf_desarrollo_alt_pp	Número de créditos desarrollo alternativo p.p	Continua	Numérica	2000 - 2020	Fondo para el financiamiento del sector agropecuario - FINAGRO
AT1145	nuf_desmov_reinsert	Número de créditos desmovilizados y reinsertados	Continua	Numérica	2000 - 2020	Fondo para el financiamiento del sector agropecuario - FINAGRO
AT1146	nuf_desmov_reinsert_mp	Número de créditos desmovilizados y reinsertados m.p	Continua	Numérica	2000 - 2020	Fondo para el financiamiento del sector agropecuario - FINAGRO
AT1147	nuf_desplazados_gp	Número de créditos desplazados g.p	Continua	Numérica	2000 - 2020	Fondo para el financiamiento del sector agropecuario - FINAGRO

ID	Variables	Descripción	Tipo	Formato	Disponibilidad de la información	Entidad/ Fuente de la información
AT1148	nuf_desplazados_ mp	Número de créditos desplazados m.p	Continua	Numérica	2000 - 2020	Fondo para el financiamiento del sector agropecuario - FINAGRO
AT1149	nuf_desplazados_ pp	Número de créditos desplazados p.p	Continua	Numérica	2000 - 2020	Fondo para el financiamiento del sector agropecuario - FINAGRO
AT1150	nuf_esquema_aso ciativo	Número de créditos esquema asociativo	Continua	Numérica	2000 - 2020	Fondo para el financiamiento del sector agropecuario - FINAGRO
AT1151	nuf_esquema_inte gracion	Número de créditos esquema integración	Continua	Numérica	2000 - 2020	Fondo para el financiamiento del sector agropecuario - FINAGRO
AT1152	nuf_grande_produ ctor	Número de créditos grandes productores	Continua	Numérica	2000 - 2020	Fondo para el financiamiento del sector agropecuario - FINAGRO

ID	Variables	Descripción	Tipo	Formato	Disponibilidad de la información	Entidad/ Fuente de la información
AT1153	nuf_grupo_todos_productor	Número de créditos agrupación todo tipo de productores	Continua	Numérica	2000 - 2012	Fondo para el financiamiento del sector agropecuario - FINAGRO
AT1154	nuf_integra_bursatil	Número de créditos integrador bursátil	Continua	Numérica	2000 - 2020	Fondo para el financiamiento del sector agropecuario - FINAGRO
AT1159	nuf_integra_bursatil_gb	Número de créditos integrador bursátil g.b	Continua	Numérica	2000 - 2020	Fondo para el financiamiento del sector agropecuario - FINAGRO
AT1160	nuf_jovenes_rurales	Número de créditos jóvenes rurales	Continua	Numérica	2000 - 2016	Fondo para el financiamiento del sector agropecuario - FINAGRO
AT1161	nuf_mediano_productor	Número de créditos mediano productor	Continua	Numérica	2000 - 2013	Fondo para el financiamiento del sector agropecuario - FINAGRO

ID	Variables	Descripción	Tipo	Formato	Disponibilidad de la información	Entidad/ Fuente de la información
AT1162	nuf_mediano_productor_especial	Número de créditos mediano productor especial	Continua	Numérica	2000 - 2013	Fondo para el financiamiento del sector agropecuario - FINAGRO
AT1163	nuf_microempresario	Número de créditos microempresario	Continua	Numérica	2000 - 2013	Fondo para el financiamiento del sector agropecuario - FINAGRO
AT1164	nuf_microempresario_mediano	Número de créditos microempresario mediano	Continua	Numérica	2000 - 2013	Fondo para el financiamiento del sector agropecuario - FINAGRO
AT1165	nuf_microempresario_peq	Número de créditos microempresario pequeño	Continua	Numérica	2000 - 2013	Fondo para el financiamiento del sector agropecuario - FINAGRO

ID	Variables	Descripción	Tipo	Formato	Disponibilidad de la información	Entidad/ Fuente de la información
AT1166	nuf_mujer_rural	Número de créditos mujer rural	Continua	Numérica	2000 - 2013	Fondo para el financiamiento del sector agropecuario - FINAGRO
AT1167	nuf_otros_productor_buenaventura	Número de créditos otros productores buenaventura	Continua	Numérica	2000 - 2013	Fondo para el financiamiento del sector agropecuario - FINAGRO
AT1168	nuf_peq_productor	Número de créditos pequeño productor	Continua	Numérica	2000 - 2013	Fondo para el financiamiento del sector agropecuario - FINAGRO
AT1169	nuf_victimas_conflicto_gp	Número de créditos víctimas conflicto g.p	Continua	Numérica	2000 - 2013	Fondo para el financiamiento del sector agropecuario - FINAGRO

ID	Variables	Descripción	Tipo	Formato	Disponibilidad de la información	Entidad/ Fuente de la información
AT1170	nuf_victimas_conflicto_mp	Número de créditos víctimas conflicto m.p	Continua	Numérica	2000 - 2013	Fondo para el financiamiento del sector agropecuario - FINAGRO
AT1171	nuf_victimas_conflicto_pp	Número de créditos víctimas conflicto p.p	Continua	Numérica	2000 - 2013	Fondo para el financiamiento del sector agropecuario - FINAGRO
AT1172	vrf_agrem	Valor crédito agremiaciones	Continua	Numérica <sup>4</sup>	2000 - 2020	Fondo para el financiamiento del sector agropecuario - FINAGRO
AT1173	vrf_agrem_peq_productor	Valor crédito agremiaciones pequeño productor	Continua	Numérica	2000 - 2020	Fondo para el financiamiento del sector agropecuario - FINAGRO

---

<sup>4</sup> Los valores de los créditos están en \$Millones de pesos.



ID	Variables	Descripción	Tipo	Formato	Disponibilidad de la información	Entidad/ Fuente de la información
AT1174	vrf_alianza_estrategica	Valor crédito alianzas estratégicas	Continua	Numérica	2000 - 2020	Fondo para el financiamiento del sector agropecuario - FINAGRO
AT1175	vrf_desarrollo_alt_pp	Valor crédito desarrollo alternativo p.p	Continua	Numérica	2000 - 2020	Fondo para el financiamiento del sector agropecuario - FINAGRO
AT1176	vrf_desmov_reinsert	Valor crédito desmovilizados y reinsertados	Continua	Numérica	2000 - 2020	Fondo para el financiamiento del sector agropecuario - FINAGRO
AT1177	vrf_desmov_reinsert_mp	Valor crédito desmovilizados y reinsertados m.p	Continua	Numérica	2000 - 2020	Fondo para el financiamiento del sector agropecuario - FINAGRO
AT1178	vrf_desplazados_gp	Valor crédito desplazados g.p	Continua	Numérica	2000 - 2020	Fondo para el financiamiento del sector agropecuario - FINAGRO

ID	Variables	Descripción	Tipo	Formato	Disponibilidad de la información	Entidad/ Fuente de la información
AT1179	vrf_desplazados_mp	Valor crédito desplazados m.p	Continua	Numérica	2000 - 2020	Fondo para el financiamiento del sector agropecuario - FINAGRO
AT1180	vrf_desplazados_p p	Valor crédito desplazados p.p	Continua	Numérica	2000 - 2020	Fondo para el financiamiento del sector agropecuario - FINAGRO
AT1181	vrf_esquema_asociativo	Valor crédito esquema asociativo	Continua	Numérica	2000 - 2020	Fondo para el financiamiento del sector agropecuario - FINAGRO
AT1182	vrf_esquema_integración	Valor crédito esquema integración	Continua	Numérica	2000 - 2020	Fondo para el financiamiento del sector agropecuario - FINAGRO
AT1183	vrf_grande_productor	Valor crédito grandes productores	Continua	Numérica	2000 - 2016	Fondo para el financiamiento del sector agropecuario - FINAGRO

ID	Variables	Descripción	Tipo	Formato	Disponibilidad de la información	Entidad/ Fuente de la información
AT1184	vrf_grupo_todos_productor	Valor crédito agrupación todo tipo de productores	Continua	Numérica	2000 - 2020	Fondo para el financiamiento del sector agropecuario - FINAGRO
AT1185	vrf_integra_bursatil	Valor crédito integrador bursátil	Continua	Numérica	2000 - 2020	Fondo para el financiamiento del sector agropecuario - FINAGRO
AT1186	vrf_integra_bursatil_gb	Valor crédito integrador bursátil g.b	Continua	Numérica	2000 - 2020	Fondo para el financiamiento del sector agropecuario - FINAGRO
AT1187	vrf_jovenes_rurales	Valor crédito jóvenes rurales	Continua	Numérica	2000 - 2012	Fondo para el financiamiento del sector agropecuario - FINAGRO
AT1188	vrf_mediano_productor	Valor crédito mediano productor	Continua	Numérica	2000 - 2013	Fondo para el financiamiento del sector agropecuario - FINAGRO

ID	Variables	Descripción	Tipo	Formato	Disponibilidad de la información	Entidad/ Fuente de la información
AT1189	vrf_mediano_productor_especial	Valor crédito mediano productor especial	Continua	Numérica	2000 - 2013	Fondo para el financiamiento del sector agropecuario - FINAGRO
AT1190	vrf_microempresario	Valor crédito microempresario	Continua	Numérica	2000 - 2013	Fondo para el financiamiento del sector agropecuario - FINAGRO
AT1191	vrf_microempresario_mediano	Valor crédito microempresario mediano	Continua	Numérica	2000 - 2013	Fondo para el financiamiento del sector agropecuario - FINAGRO
AT1192	vrf_microempresario_peq	Valor crédito microempresario pequeño	Continua	Numérica	2000 - 2013	Fondo para el financiamiento del sector agropecuario - FINAGRO

ID	Variables	Descripción	Tipo	Formato	Disponibilidad de la información	Entidad/ Fuente de la información
AT1193	vrf_mujer_rural	Valor crédito mujer rural	Continua	Numérica	2000 - 2013	Fondo para el financiamiento del sector agropecuario - FINAGRO
AT1194	vrf_otros_productor_buenaventura	Valor crédito otros productores buenaventura	Continua	Numérica	2000 - 2013	Fondo para el financiamiento del sector agropecuario - FINAGRO
AT1195	vrf_peq_productor	Valor crédito pequeño productor	Continua	Numérica	2000 - 2013	Fondo para el financiamiento del sector agropecuario - FINAGRO
AT1196	vrf_victimas_conflicto_gp	Valor crédito víctimas conflicto g.p	Continua	Numérica	2000 - 2013	Fondo para el financiamiento del sector agropecuario - FINAGRO

ID	Variables	Descripción	Tipo	Formato	Disponibilida d de la información	Entidad/ Fuente de la información
AT1192	vrf_victimas_confli cto_mp	Valor crédito víctimas conflicto m.p	Continua	Numérica	2000 - 2013	Fondo para el financiamiento del sector agropecuario - FINAGRO
AT1194	vrf_victimas_confli cto_pp	Valor crédito víctimas conflicto p.p	Continua	Numérica	2000 - 2013	Fondo para el financiamiento del sector agropecuario - FINAGRO

## Anexo 1: Área cosechada y producción

### Área Cosechada

Corresponde a la extensión en hectáreas del cultivo del cual se obtuvo la producción.

En la presente base de datos, el área cosechada para los cultivos transitorios está asociada a su semestre de siembra y no de recolección. Para entender esto, se presenta un ejemplo en el municipio de Buenavista Sucre, donde se reportó información del cultivo de maíz tradicional para los semestres 2015B, 2016A Y 2016B. Como se observa, cada dato de área sembrada, tiene asociado su dato de área cosechada, es decir, que si en 2015B se sembraron 12 (ha), de estas se cosecharon 11 (ha) que arrojaron una producción de 20 (t) y un rendimiento de 1.8 (t/ha) tal como se observa en el cuadro 1:

MUNICIPIO	CULTIVO	PERIODO	Área Sembrada (ha)	Área Cosechada (ha)	Producción (t)	Rendimiento (t/ha)
BUENAVISTA	MAIZ TRADICIONAL	2015B	12	11	20	1,80
BUENAVISTA	MAIZ TRADICIONAL	2016A	35	34	41	1,20
BUENAVISTA	MAIZ TRADICIONAL	2016B	16	16	21	1,30

**Cuadro 1.** Ejemplo de maíz tradicional en el municipio de Buenavista Sucre para los semestres 2015B, 2016A y 2016B.

En conclusión, las cosechas indican la extensión del área sembrada en el semestre de la cual se obtuvo producción. La forma en cómo se construye el dato y se contabilizan las cosechas y la producción para los cultivos transitorios en esta base de datos, obedece a la metodología de recolección EVA, que está basada en la evaluación a partir de los datos de siembra.

Ahora, es importante aclarar que la forma en cómo publica la información el Ministerio de Agricultura y Desarrollo Rural en su Anuario Estadístico, para los cultivos transitorios es distinta, ya que utiliza el año agrícola, en donde las cosechas de las siembras de un semestre se contabilizan en el siguiente semestre. De este modo, para el ejemplo de maíz tradicional (ver cuadro 2), las 11 (ha) cosechadas provenientes de las siembras del semestre 2015B, se contabilizarán en el semestre 2016A, y las 34 (ha) cosechadas provenientes de las siembras de 2016A se contabilizarán en 2016B. Caso igual sucede para la producción.

MUNICIPIO	CULTIVO	PERIODO	Área Sembrada (ha)	Área Cosechada (ha)	Producción (t)	Rendimiento (t/ha)
BUENAVISTA	MAIZ TRADICIONAL	2016A	35	11	20	1,82
BUENAVISTA	MAIZ TRADICIONAL	2016B	16	34	41	1,21

**Cuadro 2.** Ejemplo de contabilización de maíz tradicional en el municipio de Buenavista Sucre utilizando el año agrícola.

Para el cálculo de las cosechas y la producción de un año se suman las cosechas que provienen de las siembras del segundo semestre del año anterior, más las que provienen

de las siembras del primer semestre del año de análisis. Así, el área cosechada de los cultivos transitorios del año 2016, corresponderá a la suma de las cosechas provenientes de las siembras de 2015B más las cosechas provenientes de las siembras de 2016A. De esta forma, las cosechas de lo sembrado en 2016B se contabilizarán en el año 2017.

## **Producción**

Corresponde al volumen en toneladas obtenido del área cosechada. En esta base de datos, para los cultivos transitorios se contabiliza igual a las cosechas explicadas en el ítem anterior, y se publica en el Anuario Estadístico del Sector Agropecuario utilizando el año agrícola abordado en la definición del área cosechada.

Las anteriores definiciones sobre el cálculo de área cosechada y producción fueron desarrolladas por el Ministerio de Agricultura y Desarrollo Rural, y son expuestas en los anexos de este documento con fines explicativos de cómo esta entidad realiza los cálculos de los indicadores ya mencionados.

Sin embargo, el Panel Municipal del CEDE no diferencia en sus bases de datos a los cultivos transitorios y permanentes. Asimismo, los valores publicados de área cosechada y producción en el Panel de Agricultura y tierra son resultado de la realización del ejercicio explicado en las definiciones anteriores y no requieren modificación para conocer los valores de área cosechada y producción en los años comprendidos en esta base de datos.

## **Anexo 2: Área cosechada y producción**

A continuación se presenta la clasificación de tipos de crédito incluidos dentro del Panel de Agricultura y tierras. Esta tabla fue tomada de la Dirección de Financiamiento y Riesgos Agropecuarios del Viceministerio de Asuntos Agropecuarios del Ministerio de Agricultura.

<b>BENEFICIARIOS</b>	<b>CLASIFICACIÓN</b>
Pequeño Productor	El pequeño productor se define de acuerdo con lo dispuesto por el Decreto 1071 de 2015 modificado por el Decreto 691 de 2018
Jóvenes Rurales	Definidos como personas naturales que tengan entre 18 y 28 años, con activos que no superen el 70% de los definidos para Pequeño Productor.
Mujer Rural	Se define de acuerdo con lo establecido en la Ley 731 de 2002 y para sus efectos será aquella cuyos activos totales no



	superen el 70% de los definidos para los pequeños productores.
Comunidades Negras, Afrocolombianas, Raizales y Palenqueras	Definidas en la Ley 70 de 1993
Mediano Productor	Aquel que no clasifique como pequeño productor y cuyos activos totales sean inferiores o iguales al equivalente a cinco mil salarios mínimos mensuales legales vigentes (5.000 smmlv).
Gran Productor	Aquél cuyos activos totales sean superiores al equivalente a cinco mil salarios mínimos mensuales legales vigentes (5.000 smmlv)
Población calificada como Víctima	Persona natural que califique como víctima en los términos de la Ley 1448 de 2011, que se encuentra inscrita en el Registro Único de Víctimas que realiza la Unidad Administrativa Especial para la Atención y Reparación Integral a las Víctimas o quien haga sus veces.
Población desmovilizada, reinsertada y reincorporada	Personas que se encontraban al margen de la Ley pero que abandonaron las armas y se reinsertaron o reincorporaron a la vida civil, que cuenten con certificación del Comité Operativo para la Dejación de las Armas (CODA) o de la Oficina del Alto Comisionado para la Paz, o quienes hagan sus veces.
Población vinculada al PNIS	Población que cuenta vinculada al Programa Nacional Integral de Sustitución de Cultivos de Uso Ilícito – PNIS, o quien haga sus veces
Esquemas asociativos y esquemas de integración	<p>Son aquellos que cuenten con asistencia técnica, economías de escala, comercialización de la producción esperada en condiciones preestablecidas acordes con los mercados, y con mecanismos que propicien el cumplimiento de las obligaciones a cargo de las partes, incluidas las financieras, que cumplan con lo siguiente:</p> <p><b>Esquemas Asociativos:</b> Son aquellos integrados por asociaciones, cooperativas o por organizaciones del sector solidario, cuyo objeto sea la producción, comercialización o transformación agropecuaria, piscícola, apícola, avícola, forestal, acuícola, de zoocría, pesquera, o el desarrollo de las</p>

	<p>actividades rurales mencionadas en el Artículo 3 de la Ley 731 de 2002, que cumplan cualquiera de las</p>
	<p>siguientes condiciones, quienes pueden ser responsables del pago del crédito u organizar esquemas de responsabilidad individual de sus asociados:</p> <ol style="list-style-type: none"> <li>i. En el caso de siembra, que se agrupen productores agropecuarios y que por lo menos el 50% del área a sembrar con el crédito solicitado corresponda a pequeños productores.</li> <li>ii. En otras actividades, que por lo menos el 50% del número de asociados o cooperados clasifiquen como pequeños productores.</li> </ol> <p>Los Esquemas Asociativos podrán tener participación de medianos y grandes productores, con sujeción a las condiciones establecidas respecto del porcentaje de participación de pequeños productores.</p> <p>Los pequeños y medianos productores vinculados a esquemas asociativos podrán de forma individual obtener las tasas definidas para este esquema. Para ello deberá demostrarse que sus unidades productivas se encuentran vinculadas a los programas de la respectiva organización con asistencia técnica</p> <p><b>Esquemas de Integración:</b> Son aquellos estructurados por una persona natural o jurídica denominada Integrador, quien será el responsable del pago del crédito, en beneficio de productores integrados en el esquema, quien deberá disponer de la capacidad administrativa y servicio de asistencia técnica, y quien será responsable de estructurar los proyectos de comercialización de la producción que se obtenga a través del sistema.</p> <p>El integrador deberá seleccionar y vincular como beneficiarios del programa asociativo a los pequeños y/o medianos</p>

	<p>productores que se denominarán integrados, para llevar a cabo las inversiones objeto de financiación.</p>
<p>Departamentos, Distritos y Municipios</p>	<p>Corresponden a las personas jurídicas de derecho público autorizadas mediante la Ley 617 de 2000. Para los beneficiarios definidos como Departamentos, Distritos y Municipios, los créditos sólo podrán concederse para los destinos que en el Manual de Servicios de FINAGRO se clasifiquen en: Infraestructura y Adecuación de Tierras; Infraestructura, Maquinaria y Equipos para Transformación y Comercialización; Infraestructura, Maquinaria y Equipos para Servicios de Apoyo; Adquisición de Maquinaria, Implementos y Equipos para la producción; y para la Prestación de Asistencia Técnica a los productores agropecuarios, piscícolas, apícolas, avícolas, forestales, acuícolas, de zootecnia y pesqueros. Las inversiones financiadas a Departamentos, Distritos y Municipios no tendrán acceso al ICR ni a las Líneas Especiales de Crédito con tasa subsidiada</p>

Integrador bursátil comprador.	Persona natural o jurídica que participe en operaciones Forward o con anticipo, en calidad de comprador de productos agropecuarios, piscícolas, apícolas, avícolas, forestales, acuícolas, de zoocría y pesqueros, que se realicen en las Bolsas de Bienes de estos productos o de los mismos transformados, o de otros Commodities.
Microempresario	Personas naturales o jurídicas que cumplan con los requisitos establecidos en el Decreto 957 de 2019 o en las normas que lo modifiquen, que tengan activos iguales a los definidos para pequeño productor, y que sus ingresos en el año anterior a la solicitud de crédito sean iguales o inferiores al equivalente a 23.563 UVT

## Panel Municipal del CEDE

El Panel Municipal del CEDE consolida información a nivel municipal de diferentes fuentes y entidades en una sola base de datos. El panel presenta información sobre características generales de los municipios, variables fiscales y de buen gobierno, conflicto y violencia, educación, del sector agrícola, salud y servicios públicos.

Las fuentes principales son el Departamento Nacional de Planeación DANE, Instituto Agustín Codazzi IGAC, Departamento Nacional de Planeación DNP, Ministerio de Agricultura, AGRONET, Ministerio de Salud, Ministerio de Minas y Energía, entre otras.

## Panel Buen Gobierno

El panel de buen gobierno reúne información relacionada con ingresos, gastos, inversión y desempeño de las administraciones locales. Las principales fuentes de la información consolidada son el Departamento Nacional de Planeación (DNP) y la Procuraduría General de la Nación.

**Municipios** 1123

**Variables** 264

ID	Variables	Descripción	Tipo	Formato	Disponibilidad de la información	Entidad/ Fuente de la información
	codmpio	Código DANE del municipio	Discreta	Numérica		
	Ano	Año	Discreta	Numérica		
BG1	y_total	Ingresos totales corresponden a la suma de ingresos corrientes e ingresos de capital (y_corr+y_cap). Millones de pesos corrientes	Continua	Numérica	1984 – 2020	DNP
BG2	y_corr	Ingresos corrientes corresponden a la suma de los ingresos tributarios, ingresos no tributarios y las transferencias (y_corr_tribut+y_no_tribut+y_transf) Millones de pesos corrientes	Continua	Numérica	1984 – 2020	DNP
BG3	y_corr_tribut	Ingresos tributarios son la suma de los ingresos por concepto de impuestos del orden departamental y/o municipal. Antes de 1999 no se desagregaba el impuesto a la sobretasa de la gasolina, la cual está incluida en el rubro otros. (y_corr_tribut_predial+y_corr_tribut_lyC+y_corr_gasolina+y_corr_tribut_otros) Millones de pesos corrientes	Continua	Numérica	1984 – 2020	DNP
BG4	y_corr_tribut_predial	Ingresos tributarios prediales son los correspondientes a un tributo anual de carácter municipal que grava la propiedad o posesión de inmuebles ubicados dentro de la jurisdicción del municipio. Millones de pesos corrientes	Continua	Numérica	1984 – 2020	DNP
BG5	y_corr_tribut_lyC	Ingresos tributarios industria y comercio corresponden al gravamen de carácter general y obligatorio, cuyo hecho generador lo constituye la realización de actividades industriales, comerciales y de servicios, incluidas las del sector financiero, directa o indirectamente. Millones de pesos corrientes	Continua	Numérica	1984 – 2020	DNP

BG6	y_corr_tribut_gasol	Ingresos tributario sobretasa a la gasolina (después de 2000). El hecho generador de esta sobretasa lo constituye el consumo de gasolina motor extra y corriente nacional o importada, en la jurisdicción de cada municipio, distrito y departamento. Regulado por la Ley 448/98, Ley 681/01 y Ley 788/02. Millones de pesos corrientes	Continua	Numérica	2000 – 2020	DNP
BG7	y_corr_tribut_otros_1	Ingresos corrientes otros antes de 1999. Corresponde a los gravámenes diferentes al predial y, de industria y comercio. Millones de pesos corrientes	Continua	Numérica	1984 – 1999	DNP
BG8	y_corr_tribut_otros_2	Ingresos corrientes otros después de 2000. Corresponde a los gravámenes diferentes al predial, de industria y comercio, y la sobretasa a la gasolina. Millones de pesos corrientes	Continua	Numérica	2000 – 2020	DNP
BG9	y_no_tribut	Ingresos no tributarios corresponden a los ingresos municipales, distritales y departamentales por concepto de tasas y tarifas, multas y sanciones, contribuciones y transferencias, entre otras. Millones de pesos corrientes	Continua	Numérica	1984 – 2020	DNP
BG10	y_transf	Ingresos por transferencia son los recursos transferidos al municipio por otro nivel de gobierno. Corresponde a los ingresos por transferencia nacional y otro tipo de transferencias ( y_transf_nal+y_transf_otra) Millones de pesos corrientes	Continua	Numérica	1984 – 2020	DNP
BG11	y_transf_nal	Ingresos por transferencias corresponde a recursos provenientes de entidades nacionales giradas a la entidad territorial. Millones de pesos corrientes	Continua	Numérica	1984 – 2020	DNP
BG12	y_transf_otra	Ingresos por transferencias otro son los recursos provenientes de entidades no nacionales. Millones de pesos corrientes	Continua	Numérica	1984 – 2020	DNP
BG13	g_total	Gastos totales se distribuyen en gastos corrientes y gastos de capital ( g_corr+g_cap) Millones de pesos corrientes	Continua	Numérica	1984 – 2020	DNP
BG14	g_corr	Gastos corrientes son aquellos vinculados con su desempeño institucional. Se encuentran desagregados en gastos de funcionamiento, interés de deuda y otros (g_func+g_int_deudap+g_otros). Millones de pesos corrientes	Continua	Numérica	1984 – 2020	DNP



BG15	g_func	Gastos de funcionamiento son erogaciones del Estado para el normal funcionamiento de la administración territorial (g_func_personal + g_func_general+g_func_trans). Millones de pesos corrientes	Continua	Numérica	1984 – 2020	DNP
BG16	g_func_personal	Gastos de funcionamiento servicios personales corresponden al valor establecio como contraprestación de los servicios que recibe por relación laboral directa (planta de personal) o indirecta a través de contratos de prestación de servicios de tipo laboral. Millones de pesos corrientes	Continua	Numérica	1984 – 2020	DNP
BG17	g_func_general	Gastos de funcionamientos generales es el valor de todos los gastos de la entidad, correspondientes a la adquisición de bienes y servicios necesarios para que la entidad cumpla con las funciones asignadas por la Constitución, la Ley, las ordenanzas y los acuerdos. Millones de pesos corrientes	Continua	Numérica	1984 – 2020	DNP
BG18	g_func_trans	Gastos de funcionamiento transferencias pagadas (nómina y a entidades) registra los gastos de la entidad, correspondiente a los recursos que transfiere el órgano ejecutor del sector público o privado, con fundamento en un mandato legal, sin que por ello se cause contraprestación alguna. Millones de pesos corrientes	Continua	Numérica	1984 – 2020	DNP
BG19	g_int_deudap	Gastos por intereses de deuda pública son los intereses pagados por concepto de deuda interna y externa. Millones de pesos corrientes	Continua	Numérica	1984 – 2020	DNP
BG20	g_otros	Otros gastos corrientes Millones de pesos corrientes	Continua	Numérica	1984 – 2016	DNP
BG21	deficit	Déficit corriente es la diferencia entre los ingresos y gastos corrientes (y_corr-g_corr) Millones de pesos corrientes	Continua	Numérica	1984 – 2020	DNP
BG22	y_cap	Ingresos de capital son los definidos en el Artículo 31 del decreto 111 de 1996, norma orgánica de presupuesto. Incluye los ingresos procedentes de regalías, transferencias, cofinanciación y otros (y_cap_regalías+y_cap_transf+y_cap_cofinan+y_cap_otros). Millones de pesos corrientes	Continua	Numérica	1984 – 2020	DNP

BG23	y_cap_regalias	Ingresos de capital de regalías, son las regalías no asignadas directamente a los departamentos y municipios productores, distribuidas por el Fondo Nacional de Regalías. Sus recursos se destinan en la promoción de la minería, medio ambiente, y en proyectos regionales de inversión. Millones de pesos corrientes	Continua	Numérica	1984 – 2020	DNP
BG24	y_cap_transf	Ingresos capital transferencias nacionales corresponden a las transferencias de SGP, SGR y Otros. Millones de pesos corrientes	Continua	Numérica	1984 – 2020	DNP
BG25	y_cap_cofinan	Ingresos de capital cofinanciación representan el valor de los recursos provenientes de la cofinanciación recibida de la Nación y/o entidades territoriales que se constituye en fortalecimiento patrimonial de la entidad beneficiaria sin que sea considerado como aportes de capital. Millones de pesos corrientes	Continua	Numérica	1984 – 2020	DNP
BG26	y_cap_otros	Otros ingresos capital Millones de pesos corrientes	Continua	Numérica	1984 – 2020	DNP
BG27	g_cap	Gastos de capital (Inversión) son los gastos en formación bruta de capital fijo y otros (g_cap_FBKF+g_cap_resto). Millones de pesos corrientes	Continua	Numérica	1984 – 2020	DNP
BG28	g_cap_FBKF	Formación Bruta de Capital Fijo (FBKF) son los que incrementan el acervo de capital existentes en la economía. Millones de pesos corrientes	Continua	Numérica	1984 – 2020	DNP
BG29	g_cap_resto	Resto de inversiones son las inversiones diferentes de capital fijo. Millones de pesos corrientes	Continua	Numérica	1984 – 2020	DNP
BG30	deficit_total	Déficit total es la diferencia entre los ingresos y gastos corrientes y de capital (deficit+ y_cap-g_cap) Millones de pesos corrientes	Continua	Numérica	1984 – 2020	DNP
BG31	finan	Financiamiento corresponde a la suma del financiamiento procedente de créditos y recursos de balances (finan_credito + finan_credito_balance). Millones de pesos corrientes	Continua	Numérica	1984 – 2020	DNP

BG32	finan_credito	Crédito interno y externo corresponde a los ingresos netos procedentes del crédito interno y externo (finan_credito_desemb - finan_credito_amort). Millones de pesos corrientes <sup>1</sup>	Continua	Numérica	1984 – 2020	DNP
BG33	finan_credito_desemb	Desembolsos: son los recursos obtenidos por el ente territorial por créditos internos o externos. Millones de pesos corrientes	Continua	Numérica	1984 – 2020	DNP
BG34	finan_credito_amort	Amortizaciones: Son los pagos realizados por la Entidad Territorial sobre préstamos en moneda extranjera y/o Nacional durante la vigencia fiscal. Millones de pesos corrientes	Continua	Numérica	1984 – 2020	DNP
BG35	finan_credito_balance	Son los ingresos resultantes de la liquidación del ejercicio fiscal del año anterior. Se debe tener en cuenta la naturaleza de los recursos. Millones de pesos corrientes	Continua	Numérica	1984 – 2020	DNP
BG36	DF_ing_func	Porcentaje de ingresos corrientes destinados a funcionamiento <sup>2</sup>	Continua	Numérica	2000 – 2020	DNP
BG37	DF_deuda	Magnitud de la deuda	Continua	Numérica	2000 – 2020	DNP
BG38	DF_ing_trans	Porcentaje de ingresos de transferencia	Continua	Numérica	2000 – 2020	DNP
BG39	DF_ing_propios	Porcentaje de ingresos propios	Continua	Numérica	2000 – 2020	DNP
BG40	DF_gast_inv	Porcentaje de gasto destinado a inversión	Continua	Numérica	2000 – 2020	DNP
BG41	DF_ahorro	Capacidad de ahorro	Continua	Numérica	2000 – 2020	DNP
BG42	DF_desemp_fisc	Indicador de desempeño fiscal	Continua	Numérica	2000 – 2020	DNP
BG43	DF_p_nal	Posición nacional según desempeño fiscal	Categórica	Numérica	2000 - 2012 ; 2015-2020	DNP
BG44	DF_p_dep	Posición departamental según desempeño fiscal	Categórica	Numérica	2000 – 2020	DNP
BG45	DF2_categotia	Categorías a la que pertenece cada municipio según su dependencia de las trasferencias por parte de la nación según la Ley 617 de 2000. <sup>3</sup>	String	Carácter	2021	DNP
BG46	DF2_dotinicial	Dotaciones iniciales: clasificación de los municipios en grupos de capacidades iniciales definidos para la Medición de Desempeño Municipal (MDM). <sup>4</sup>	String	Carácter	2021	DNP

<sup>1</sup> Los recursos del crédito es el monto neto entre los desembolsos y las amortizaciones.

<sup>2</sup> Anexo 1: Desempeño fiscal

<sup>3</sup> Anexo 1: Desempeño fiscal nueva metodología

<sup>4</sup> Anexo 1: Desempeño fiscal nueva metodología

BG47	DF2_capital	Contiene información de capitales y Asocapitales.	String	Carácter	2021	DNP
BG48	DF2_dt	Dependencia de las transferencias <sup>5</sup>	Continua	Numérica	2021	DNP
BG49	DF2_cadetra	Calificación de las transferencias: es la calificación que recibió el municipio el cual es un puntaje numérico del 0 al 1.	Continua	Numérica	2021	DNP
BG50	DF2_relevanciafbkfijo	Relevancia de la formación de capital Fijo: es la proporción de gasto de inversión destinada a financiar formación bruta de capital fijo.	Continua	Numérica	2021	DNP
BG51	DF2_califi_r_fbk_fijo	Calificación de la relevancia de la formación de capital Fijo: es la proporción de gasto de inversión destinada a financiar formación bruta de capital fijo.	Continua	Numérica	2021	DNP
BG52	DF2_endeudamientolp	Endeudamiento largo plazo <sup>6</sup>	Continua	Numérica	2021	DNP
BG53	DF2_endeudamientolp_c	Calificación del endeudamiento: es la calificación que recibió el municipio el cual es un puntaje numérico del 0 al 1.	Continua	Numérica	2021	DNP
BG54	DF2_ahorrocorriente	Ahorro corriente <sup>7</sup>	Continua	Numérica	2021	DNP
BG55	DF2_ahorroCorriente_c	Calificación ahorro corriente es la calificación que recibió el municipio el cual es un puntaje numérico del 0 al 100.	Continua	Numérica	2021	DNP
BG56	DF2_balanceprimario	Balance fiscal primario <sup>8</sup>	Continua	Numérica	2021	DNP
BG57	DF2_balanceprimario_c	Calificación del balance primario es la calificación que recibió el municipio el cual es un puntaje numérico del 0 al 100.	Continua	Numérica	2021	DNP
BG58	DF2_resultados	Resultados del desempeño fiscal para los municipios	Continua	Numérica	2021	DNP
BG59	DF2_resultados_c	Calificación resultados del desempeño fiscal.	Continua	Numérica	2021	DNP
BG60	DF2_ley_617_c	Variable tipo cadena municipios que cumplen con Ley 617 de 2000	String	Carácter	2021	DNP
BG61	DF2_holgura	Nivel de holgura <sup>9</sup>	Continua	Numérica	2021	DNP

<sup>5</sup> Anexo 1: Desempeño fiscal nueva metodología

<sup>6</sup> Anexo 1: Desempeño fiscal nueva metodología

<sup>7</sup> Anexo 1: Desempeño fiscal nueva metodología

<sup>8</sup> Anexo 1: Desempeño fiscal nueva metodología

<sup>9</sup> Anexo 1: Desempeño fiscal nueva metodología

BG62	DF2_holgura_c	Calificación holgura	Continua	Numérica	2021	DNP
BG63	DF2_capacida_ingreso	Capacidad de programación y ejecución de ingresos, <sup>10</sup>	Continua	Numérica	2021	DNP
BG64	DF2_califi_ceingreso	Calificación capacidad de ejecución de ingresos.	Continua	Numérica	2021	DNP
BG65	DF2_capacida_einversion	Capacidad de ejecución de inversión.	Continua	Numérica	2021	DNP
BG66	DF2_califi_ceinversion	Calificación capacidad de ejecución de inversión, <sup>11</sup>	Continua	Numérica	2021	DNP
BG67	DF2_bonificacionep	Bonificación Esfuerzo Propio	Continua	Numérica	2021	DNP
BG68	DF2_bonocatastro	Bono Catastro. <sup>12</sup>	Continua	Numérica	2021	DNP
BG69	DF2_gestion	Gestión desempeño fiscal	Continua	Numérica	2021	DNP
BG70	DF2_gestionbono	Gestión del desempeño fiscal + bonos	Continua	Numérica	2021	DNP
BG71	DF2_calificaciongestio	Calificación Gestión del desempeño fiscal.	Continua	Numérica	2021	DNP
BG72	DF2_nuevoidf	Nuevo Índice de desempeño fiscal (IDF)	Continua	Numérica	2021	DNP
BG73	DF2_nuevoidf_sin_bonos	Nuevo Índice de desempeño fiscal (IDF) sin bonos	Continua	Numérica	2021	DNP
BG74	DF2_rango	Rango: variable tipo cadena que indica una clasificación del municipio en base su puntaje.	String	Carácter	2021	DNP
BG75	DI_eficacia	Eficacia total <sup>13</sup>	Continua	Numérica	2005 – 2017	DNP
BG76	DI_eficiencia	Eficiencia total	Continua	Numérica	2005 – 2017	DNP
BG77	DI_rlegales	Requisitos legales	Continua	Numérica	2005 – 2017	DNP
BG78	DI_capadmin	Capacidad administrativa	Continua	Numérica	2005 – 2017	DNP
BG79	DI_gestion	Gestión (Capacidad administrativa)	Continua	Numérica	2005 – 2017	DNP
BG80	DI_desemp_int	Indicador de desempeño integral	Continua	Numérica	2005 – 2017	DNP
BG81	DI_rango_indice	Rango índice integral	Categórica	Numérica	2006 - 2017	DNP
BG82	DI_p_nal	Posición nacional según desempeño integral	Categórica	Numérica	2005 – 2017	DNP
BG83	DI_p_dep	Posición departamental según desempeño integral	Categórica	Numérica	2006 - 2012	DNP

<sup>10</sup> Anexo 1: Desempeño fiscal nueva metodología

<sup>11</sup> Anexo 1: Desempeño fiscal nueva metodología

<sup>12</sup> Anexo 1: Desempeño fiscal nueva metodología

<sup>13</sup> Anexo 2: Desempeño Integral

BG84	MDM_grupocap	Grupo de Capacidades iniciales <sup>14</sup>	Categórica	Numérica	2016 – 2020	DNP
BG85	MDM_g_movr	Capacidad de gestión: Movilización de recursos	Categórica	Numérica	2016 – 2020	DNP
BG86	MDM_g_ejecur	Capacidad de gestión: Ejecución de Recursos	Categórica	Numérica	2016 – 2020	DNP
BG87	MDM_g_gobayt	Capacidad de gestión: Gobierno Abierto y Transparencia	Categórica	Numérica	2016 – 2020	DNP
BG88	MDM_g_ordernat	Capacidad de gestión: Ordenamiento Territorial	Categórica	Numérica	2016 – 2020	DNP
BG89	MDM_g_puntaje	Capacidad de gestión: Puntaje Gestión	Categórica	Numérica	2016 – 2020	DNP
BG90	MDM_g_puestocapa	Capacidad de gestión: Puesto Gestión Grupo de Capacidades	Categórica	Numérica	2016 – 2019	DNP
BG91	MDM_r_educ	Generación de resultados: Educación	Categórica	Numérica	2016 – 2020	DNP
BG92	MDM_r_salud	Generación de resultados: Salud	Categórica	Numérica	2016 – 2020	DNP
BG93	MDM_r_servicios	Generación de resultados: Servicios públicos	Categórica	Numérica	2016 – 2020	DNP
BG94	MDM_r_seguridad	Generación de resultados: Seguridad y convivencia	Categórica	Numérica	2016 – 2020	DNP
BG95	MDM_r_puntajeaant	Generación de resultados: Puntaje resultados de medición del año anterior	Categórica	Numérica	2016 – 2019	DNP
BG96	MDM_r_puntaje	Generación de resultados: Puntaje resultados de medición del año anterior	Categórica	Numérica	2016 – 2020	DNP
BG97	MDM_r_ajuste	Generación de resultados: Ajuste por Resultados	Categórica	Numérica	2016 – 2020	DNP
BG98	MDM_r_puestocapa	Generación de resultados: Puesto Resultados por Grupo de Capacidades	Categórica	Numérica	2016 – 2019	DNP
BG99	MDM	Puntaje de Medición de Desempeño Municipal	Categórica	Numérica	2016 – 2020	DNP
BG100	MDM_puesto_tot	Puesto de la Medición de Desempeño Municipal por Grupo de Capacidades	Categórica	Numérica	2016 – 2019	DNP
BG101	indesarrollo_mun	Índice de desarrollo municipal <sup>15</sup>	Continua	Numérica	2000 - 2010	DNP
BG102	indesarrollo_dep	Índice de desarrollo departamental <sup>16</sup>	Continua	Numérica	2000 - 2010	DNP
BG103	total_inv_educ	Educación (Ejecuciones presupuestales inversión): Sector de inversión orientado a garantizar el pleno cumplimiento del derecho a la educación en condiciones de equidad para toda la población.	Continua	Numérica	2000 - 2006	DNP

<sup>14</sup> Anexo 3: Medición de Desempeño Municipal

<sup>15</sup> Anexo 7: Índice de desarrollo municipal y departamental

<sup>16</sup> Anexo 7: Índice de desarrollo municipal y departamental

BG104	inv_per_docente	Pago de personal: es la suma de pago de nómina del personal docente vinculado a la planta de personal de la entidad territorial certificada, dedicada a desarrollar los procesos de formación integral de los estudiantes matriculados en los establecimientos educativos oficiales. (inv_per_doc1+inv_per_doc2+inv_per_doc3 +inv_per_doc).	Continua	Numérica	2000 - 2006	DNP
BG105	inv_per_doc1	Personal docente (Ejecuciones presupuestales inversión)	Continua	Numérica	2002 - 2006	DNP
BG106	inv_per_doc2	Personal directivo-docente (Ejecuciones presupuestales inversión)	Continua	Numérica	2002 - 2006	DNP
BG107	inv_per_doc3	Personal administrativo de instituciones educativas (Ejecuciones presupuestales inversión)	Continua	Numérica	2003 - 2006	DNP
BG108	inv_per_doc4	Ascensos en el escalafón (Ejecuciones presupuestales inversión)	Continua	Numérica	2002 y 2005- 2006	DNP
BG109	inv_a_patronales	Aportes patronales: es la suma de pagos de nómina de los directivos docentes rectores, directores rurales, coordinadores, supervisores, y directores de núcleo (inv_pa1+inv_pa2+inv_pa3+inv_pa4+inv_pa5).	Continua	Numérica	2000 - 2006	DNP
BG110	inv_pa1	Personal docente (sin situación de fondos) (Ejecuciones presupuestales inversión)	Continua	Numérica	2003 - 2006	DNP
BG111	inv_pa2	Personal docente (con situación de fondos) (Ejecuciones presupuestales inversión)	Continua	Numérica	2002 - 2006	DNP
BG112	inv_pa3	Personal directivo (sin situación de fondos) (Ejecuciones presupuestales inversión)	Continua	Numérica	2003 - 2006	DNP
BG113	inv_pa4	Personal directivo (con situación de fondos) (Ejecuciones presupuestales inversión)	Continua	Numérica	2002 y 2006	DNP
BG114	inv_pa5	Personal administrativo de instituciones educativas (Ejecuciones presupuestales inversión)	Continua	Numérica	2002 y 2006	DNP
BG115	inv_inst_priv	Contrato con instituciones privadas para la prestación de servicios educativos <sup>17</sup>	Continua	Numérica	2002 - 2006	DNP
BG116	inv_calidad	Calidad (Ejecuciones presupuestales inversión): sumatoria de los recursos destinados a mejorar la calidad del servicio educativo estatal.	Continua	Numérica	2000 - 2006	DNP

<sup>17</sup> Insuficiencia de planteles educativos estatales, de conformidad con el decreto 4313 de 2004.

BG117	invca_i	Inversión para construcción de infraestructura educativa (Ejecuciones presupuestales) <sup>18</sup>	Continua	Numérica	2000 - 2001 y 2003 - 2006	DNP
BG118	invca_p	Preinversión: estudios, diseños, asesorías e interventorías (Ejec pres inv) <sup>19</sup>	Continua	Numérica	2002 - 2006	DNP
BG119	invca_m	Mantenimiento de infraestructura educativa (Ejecuciones presupuestales inv) <sup>20</sup>	Continua	Numérica	2000 - 2006	DNP
BG120	invca_d	Contempla las asignaciones dirigidas a la dotación de medios y recursos pedagógicos para el aprendizaje: audiovisuales, textos, libros de referencia y consulta general, material de laboratorio para uso institucional.	Continua	Numérica	2000 - 2006	DNP
BG121	invca_s	Pago de servicios públicos de las instituciones educativas (Ejecuciones presupuestales inversión): Sumatoria de recursos destinados a cancelar los servicios públicos utilizados en la operación de los establecimientos educativos estatales.	Continua	Numérica	2001 y 2003 - 2006	DNP
BG122	invca_te	Transporte escolar (Ejecuciones presupuestales inversión): Recursos destinados para la contratación del servicio de transporte escolar a la población de menores recursos de los establecimientos educativos estatales para garantizar su acceso y permanencia.	Continua	Numérica	2001 y 2003 - 2006	DNP
BG123	invca_c	Capacitación (Ejecuciones presupuestales inversión): Recursos dirigidos a contratar los servicios de formación complementaria del personal docente y directivos docentes, enmarcados en los planes de mejoramiento institucional y aprobadas por el comité de capacitaciones de la entidad territorial certificada.	Continua	Numérica	2003 - 2006	DNP

<sup>18</sup> Recursos destinados a la ejecución de obras de adecuación, ampliación o construcción en los establecimientos educativos estatales para mejorar la calidad y cobertura del servicio educativo que modifican la infraestructura existente.

<sup>19</sup> Recursos invertidos en la primera etapa del proyecto; es decir, aquella donde se realizan los estudios necesarios para tomar la decisión de realizar o no el proyecto. Adicionalmente, se deben registrar gastos de consultorías, asesorías e interventorías.

<sup>20</sup> Recursos destinados a la ejecución de obras de conservación preventiva y correctiva y mejoramiento de los establecimientos educativos con el objeto de que puedan funcionar adecuadamente, sin modificar la infraestructura existente.



BG124	invca_si	Sistemas de información (Ejecuciones presupuestales inversión): Contempla la inversión en instrumentos para la centralización y flujo de la información sobre las víctimas y en la articulación de éstos con la red nacional de información.	Continua	Numérica	2003 - 2006	DNP
BG125	invca_al	Alimentación escolar (Ejecuciones presupuestales inversión): Recursos destinados al suministro organizado de un complemento alimentario a los niños y jóvenes matriculados en los establecimientos educativos estatales.	Continua	Numérica	2003 - 2006	DNP
BG126	invca_pd	Pago de deuda inversión física en el sector educativo (Ejecuciones presupuestales inversión) <sup>21</sup>	Continua	Numérica	2000 - 2002 y 2005 - 2006	DNP
BG127	invca_r	Reservas de inversión en el sector vigencia anterior (ley 819 de 2003) (Ejecuciones presupuestales inversión): Corresponde a los recursos del balance que amparan las reservas presupuestales constituidas al final de la vigencia anterior, y que deben incorporarse en el presupuesto de la presente vigencia.	Continua	Numérica	2002 y 2006	DNP
BG128	invca_a	Pago acueducto, alcantarillado y aseo Ejecuciones presupuestales inv. Valor cancelado por concepto de provisión de agua, recolección y tratamiento de residuos sólidos, recolección de residuos líquidos, y/o aguas lluvias.	Continua	Numérica	2006	DNP
BG129	invca_e	Pago energía Ejecuciones presupuestales inversión. Valor cancelado por servicio público de energía utilizado en la operación de los establecimientos educativos estatales.	Continua	Numérica	2006	DNP
BG130	invca_t	Pago teléfono Ejecuciones presupuestales inversión. Valor cancelado por servicio público de telefonía conmutada utilizado en la operación de los establecimientos educativos estatales.	Continua	Numérica	2006	DNP
BG131	invca_o	Pago otros Ejecuciones presupuestales inversión. Valor cancelado por concepto de otros servicios públicos utilizados en la operación de los establecimientos educativos estatales.	Continua	Numérica	2001, 2002 y 2006	DNP
BG132	inv_a_educacion	Inversión alimentación escolar	Continua	Numérica	2002 - 2006	DNP
BG133	inv_crecusion	Inversión en centros de reclusión	Continua	Numérica	2002 - 2010	DNP

<sup>21</sup> Anexo 4: Ingreso e inversión

BG134	inv_fortinst	Inversión fortalecimiento institucional	Continua	Numérica	2002 - 2010	DNP
BG135	inv_promdllo	Inversión en promoción del desarrollo	Continua	Numérica	2002 - 2010	DNP
BG136	inv_sp	Inversión en servicios públicos	Continua	Numérica	2002 - 2010	DNP
BG137	inv_tranporte	Inversión en transporte	Continua	Numérica	2002 - 2010	DNP
BG138	inv_cult	Inversión en cultura	Continua	Numérica	2001 - 2010	DNP
BG139	inv_agropecuario	Inversión agropecuaria	Continua	Numérica	2000 - 2010	DNP
BG140	inv_aguasani	Inversión en agua potable y saneamiento básico	Continua	Numérica	2000 - 2010	DNP
BG141	inv_ambiental	Inversión ambiental	Continua	Numérica	2000 - 2010	DNP
BG142	inv_dllocomun	Inversión en desarrollo comunitario	Continua	Numérica	2000 - 2010	DNP
BG143	inv_dyr	Inversión en recreación y deporte	Continua	Numérica	2000 - 2010	DNP
BG144	inv_en_educacion	Inversión en educación	Continua	Numérica	2000 - 2010	DNP
BG145	inv Equipamiento	Inversión en equipamiento municipal	Continua	Numérica	2000 - 2010	DNP
BG146	inv_gruposvulnera	Invesión en atención a grupos vulnerables	Continua	Numérica	2000 - 2010	DNP
BG147	inv_en_justicia	Inversión en justicia	Continua	Numérica	2000 - 2010	DNP
BG148	inv_prevdesastr	Inversión en prevención y atención de desastres	Continua	Numérica	2000 - 2010	DNP
BG149	inv_en_salud	Inversión en salud	Continua	Numérica	2000 - 2010	DNP
BG150	inv_en_vias	Inversión en vías	Continua	Numérica	2000 - 2001	DNP
BG151	inv_en_vivienda	Inversión en vivienda	Continua	Numérica	2000 - 2010	DNP
BG152	inv_total	Inversión total (inv_total = inv_a_educacion + inv_crecusion + inv_fortinst + inv_promdllo + inv_sp + inv_tranporte + inv_cult + inv_agropecuario + inv_aguasani + inv_ambiental + inv_dllocomun+inv_dyr + inv_en_educacion + inv_equipamiento + inv_gruposvulnera + inv_en_justicia +inv_prevdesastr + inv_en_salud + inv_en_vias + inv_en_vivienda)	Continua	Numérica	2000 - 2010	DNP
BG153	categoria	Categoría	String	Carácter	2003 - 2020	Contaduría General de la Nación

BG154	SGP_total	Total de transferencias del Gobierno Central por Sistema General de Participación (SGP). Pesos corrientes <sup>22</sup>	Discreta	Numérica	2002-2020	DNP
BG155	SGP_educaciontot	1.1 Total transferencias del Gobierno Central para educación. Pesos corrientes	Discreta	Numérica	2002-2020	DNP
BG156	SGP_educacion_ps	1.1.1 Prestación de servicios. Transferencia del Gobierno Central para prestación de servicios en el sector educativo. Pesos corrientes	Discreta	Numérica	2002-2020	DNP
BG157	SGP_educacion_c	1.1.2 Calidad. Transferencia del Gobierno Central para promover la calidad educativa. Pesos corrientes	Discreta	Numérica	2002-2020	DNP
BG158	SGP_educacion_cg	1.1.2.1 Calidad (gratuidad). Pesos corrientes	Discreta	Numérica	2002-2020	DNP
BG159	SGP_educacion_cm	1.1.2.2 Calidad (matrícula). Pesos corrientes	Discreta	Numérica	2002-2020	DNP
BG160	SGP_saludtot	1.2 Total de transferencias del Gobierno Central para salud. Pesos corrientes	Discreta	Numérica	2002-2020	DNP
BG161	SGP_salud_rs	1.2.1 Total de transferencias para la financiación o cofinanciación de cobertura de régimen subsidiado. Pesos corrientes	Discreta	Numérica	2002-2020	DNP
BG162	SGP_salud_sp	1.2.2 Transferencia del Gobierno Central para la acción de salud pública	Discreta	Numérica	2002-2020	DNP
BG163	SGP_salud_of	1.2.3 Prestación de servicios y subsidios a la oferta. Transferencia del Gobierno Central para la oferta de hospitales. Pesos corrientes	Discreta	Numérica	2002-2020	DNP
BG164	SGP_propgeneral_ap	Transferencia del Gobierno Central por Propósito General para Agua potable (Hasta 2007). Pesos corrientes	Discreta	Numérica	2002-2007	DNP
BG165	SGP_agua	1.3 Agua potable (desde 2008). Transferencias del Gobierno Central para la prestación de servicios públicos de agua potable y saneamiento básico (A partir de 2008). Pesos corrientes	Discreta	Numérica	2002-2020	DNP
BG166	SGP_propgeneraltot	1.4 Total Inversión con proposito general transferida por el Gobierno Central. Pesos corrientes	Discreta	Numérica	2002-2020	DNP
BG167	SGP_progeneral_ld	1.4.1 Transferencia del Gobierno Central por Propósito General para libre destinación. Pesos corrientes	Discreta	Numérica	2002-2020	DNP

<sup>22</sup> Anexo 5: Sistema General de Participación y Sistema General de Regalías

BG168	SGP_propgeneral_de	1.4.2 Transferencia del Gobierno Central por Propósito General para deporte. Pesos corrientes	Discreta	Numérica	2002-2020	DNP
BG169	SGP_propgeneral_ct	1.4.3 Transferencia del Gobierno Central por Propósito General para cultura. Pesos corrientes	Discreta	Numérica	2002-2020	DNP
BG170	SGP_propgeneral_li	1.4.4 Transferencia del Gobierno Central por Propósito General para libre inversión. Pesos corrientes	Discreta	Numérica	2002-2020	DNP
BG171	SGP_progeneral_fp	1.4.5 Transferencia del Gobierno Central por Propósito General para Fonpet. Pesos corrientes	Discreta	Numérica	2002-2020	DNP
BG172	SGP_alimescolar	2.1 Alimentación escolar. Asignación especial. Pesos corrientes	Discreta	Numérica	2002-2020	DNP
BG173	SGP_riberenos	2.2 Ribereños. Asignación especial para municipios ribereños del Rio Grande la Magdalena. Pesos corrientes	Discreta	Numérica	2002-2020	DNP
BG174	SGP_resgindigena	2.3 Resguardos indígenas. Asignación especial. Pesos corrientes	Discreta	Numérica	2002-2020	DNP
BG175	SGP_fp	2.4 Fonpet. Asignación especial. Pesos corrientes	Discreta	Numérica	2002-2020	DNP
BG176	SGP_pinfancia	2.5 Primera infancia. Asignación especial. Pesos corrientes	Discreta	Numérica	2002-2020	DNP
BG177	SGP_alescolar	Total inversión en alimentación escolar transferida por el Gobierno Central. Variable descontinuada. Miles de pesos corrientes	Continua	Numérica	2002 – 2010	DNP
BG178	SGP_educacion	Total inversión en educación transferida por el Gobierno Central. Variable descontinuada. Miles de pesos corrientes	Continua	Numérica	2000 – 2010	DNP
BG179	SGP_propgeneral	Total Inversión con propósito general transferida por el Gobierno Central. Variable descontinuada. Miles de pesos corrientes	Continua	Numérica	2002 – 2010	DNP
BG180	SGP_salud	Total inversión en salud transferida por el Gobierno Central. Variable descontinuada. Miles de pesos corrientes	Continua	Numérica	2000 – 2010	DNP
BG181	SGR_total	Total de transferencias por parte del Gobierno Central por Sistema General de Regalías (SGR) <sup>23</sup>	Continua	Numérica	2012, 2013, 2015, 2017 y 2019	DNP
BG182	SGR_adirectas	Transferencias del Gobierno Central de asignaciones directas del rubro SGR	Continua	Numérica	2012, 2013, 2015, 2017 y 2019	DNP

<sup>23</sup> Anexo 5: Sistema General de Participación y Sistema General de Regalías. La información del SGR corresponde al periodo del año indicado en la columna “Disponibilidad de la información” y el siguiente año.

BG183	SGR_adirectas_minera	Transferencias del Gobierno Central para el sector minero del rubro SGR	Continua	Numérica	2012, 2013, 2015, 2017 y 2019	DNP
BG184	SGR_adirectas_hidrocarburos	Transferencias del Gobierno Central para el sector hidrocarburos del rubro SGR	Continua	Numérica	2012, 2013, 2015, 2017 y 2019	DNP
BG185	SGR_fdr_compensar_ad	Fondo de desarrollo regional. Compensar AD	Continua	Numérica	2012, 2013, 2015, 2017 y 2019	DNP
BG186	SGR_fdr_inversion	Fondo de desarrollo regional. Inversión	Continua	Numérica	2012, 2013, 2015, 2017 y 2019	DNP
BG187	SGR_fcr_60	Fondo compensación regional	Continua	Numérica	2012, 2013, 2015, 2017 y 2019	DNP
BG188	SGR_fcr_especificas	Fondo compensación regional. Transferencias específicas (proyectos municipales)	Continua	Numérica	2012, 2013, 2015, 2017 y 2019	DNP
BG189	SGR_fcti	Fondo de ciencia, tecnología e innovación	Continua	Numérica	2012, 2013, 2015, 2017 y 2019	DNP
BG190	SGR_fae	Transferencias del Fondo de Ahorro y Estabilización	Continua	Numérica	2012, 2013, 2015, 2017 y 2019	DNP
BG191	SGR_fonpet	Transferencias del Fondo de Pensiones Territorial	Continua	Numérica	2012, 2013, 2015, 2017 y 2019	DNP
BG192	SGR_funcionamiento	Funcionamiento SGR	Continua	Numérica	2019	
BG193	SGR_fae_desahorro	Desahorro del Fondo de Ahorro y Estabilización	Continua	Numérica	2012, 2013, 2015, 2017 y 2019	DNP

BG194	SGR_rendfinancieros	Rendimientos financieros	Continua	Numérica	2012, 2013, 2015, 2017 y 2019	DNP
BG195	SGR_fae_ahorro_exceso_ad	Exceso de ahorro FAE con destino AD	Continua	Numérica	2012, 2013, 2015, 2017 y 2019	DNP
BG196	SGR_fae_desahorro_ad	Desahorro FAE con destino AD	Continua	Numérica	2012, 2013, 2015, 2017 y 2019	DNP
BG197	SGR_fae_ahorro_exceso_fcr 40	Exceso de ahorro FAE con destino FCR 40%	Continua	Numérica	2012, 2013, 2015, 2017 y 2019	DNP
BG198	SRAecopetrol_productor	Giros de regalías por parte de Ecopetrol a municipios productores de hidrocarburos. Pesos corrientes <sup>24</sup>	Continua	Numérica	1986 - 2004	Ecopetrol
BG199	SRAecopetrol_puerto	Giros de regalías por parte de Ecopetrol a municipios portuarios. Pesos corrientes	Continua	Numérica	1986 - 2004	Ecopetrol
BG200	SRAanh_regalias_productor	Giros de regalías por parte de la Agencia Nacional de Hidrocarburos a municipios productores de hidrocarburos. Pesos corrientes	Continua	Numérica	2004 – 2018	Agencia Nacional de Hidrocarburos (ANH)
BG201	SRAanh_regalias_puerto	Giros de regalías por parte de la Agencia Nacional de Hidrocarburos a municipios portuarios. Pesos corrientes	Continua	Numérica	2004 - 2018	Agencia Nacional de Hidrocarburos (ANH)

<sup>24</sup> Anexo 8: Regalías del sistema antiguo

BG202	SRACarbocol_minercolcrn_carbon	Giros de regalías de Minercol-Carbocol-CRN a municipios extractores de carbón. Pesos corrientes	Continua	Numérica	1996 - 2006	Agencia Nacional de Minería (ANM)
BG203	SRAminercolcrn_metalespreciosos	Regalías giradas por Minercol-CRN a municipios extractores de metales preciosos. Pesos corrientes	Continua	Numérica	1995 - 2006	Agencia Nacional de Minería (ANM)
BG204	SRAminercolcnr_esmeraldas	Regalías giradas por Minercol-CRN a municipios extractores de esmeraldas. Pesos corrientes	Continua	Numérica	1995 - 2005	Agencia Nacional de Minería (ANM)
BG205	SRAminercolcnr_niquel	Regalías giradas por Minercol-CRN a municipios extractores de níquel. Pesos corrientes	Continua	Numérica	1995 - 2004	Agencia Nacional de Minería (ANM)
BG206	SRAingeominasanh_carbon	Giros de regalías por parte de Ingeominas (2004-2012) o la Agencia Nacional de Minería (2012-2016) a los municipios extractores de carbón. Pesos corrientes a septiembre 30 de 2016	Continua	Numérica	2004 - 2015	Agencia Nacional de Minería (ANM)
BG207	SRAingeominasanh_esmeraldas	Giros de regalías por parte de Ingeominas (2004-2012) o la Agencia Nacional de Minería (2012-2016) a los municipios extractores de esmeraldas. Pesos corrientes a septiembre 30 de 2016	Continua	Numérica	2004 - 2016	Agencia Nacional de Minería (ANM)

BG208	SRAingeominasanh_metal_preciosos	Giros de regalías por parte de Ingeominas (2004-2012) o la Agencia Nacional de Minería (2012-2016) a los municipios extractores de metales preciosos. Pesos corrientes a septiembre 30 de 2016	Continua	Numérica	2004 - 2015	Agencia Nacional de Minería (ANM)
BG209	SRAingeominasanh_niquel	Giros de regalías por parte de Ingeominas (2004-2012) o la Agencia Nacional de Minería (2012-2016) a los municipios extractores de níquel. Pesos corrientes a septiembre 30 de 2016	Continua	Numérica	2004 - 2015	Agencia Nacional de Minería (ANM)
BG210	SRAingeominasanh_hierro	Giros de regalías por parte de Ingeominas (2004-2012) o la Agencia Nacional de Minería (2012-2016) a los municipios extractores de hierro. Pesos corrientes a septiembre 30 de 2016	Continua	Numérica	2005 - 2014	Agencia Nacional de Minería (ANM)
BG211	SRAingeominasanh_sal	Giros de regalías por parte de Ingeominas (2004-2012) o la Agencia Nacional de Minería (2012-2016) a los municipios extractores de sal. Pesos corrientes a septiembre 30 de 2016	Continua	Numérica	2007 - 2015	Agencia Nacional de Minería (ANM)
BG212	SRAingeominasanh_yeso	Giros de regalías por parte de Ingeominas (2004-2012) o la Agencia Nacional de Minería (2012-2016) a los municipios extractores de yeso. Pesos corrientes a septiembre 30 de 2016	Continua	Numérica	2007 - 2016	Agencia Nacional de Minería (ANM)
BG213	SRAingeominasanh_mineral es_otros	Giros de regalías por parte de Ingeominas (2004-2012) o la Agencia Nacional de Minería (2012-2016) a los municipios extractores de otros minerales. Pesos corrientes a septiembre 30 de 2016	Continua	Numérica	2005 - 2015	Agencia Nacional de Minería (ANM)



BG214	SRAingeominasanh_giros_totales	Total de giros de regalías por parte de Ingeominas (2004-2012) o la Agencia Nacional de Minería (2012-2016) a los municipios extractores de carbón, esmeraldas, metales preciosos, níquel, hierro, sal, yeso y/u otros minerales. Pesos corrientes a septiembre 30 de 2016	Continua	Numérica	2004 - 2016	Agencia Nacional de Minería (ANM)
BG215	SRAingeominasanh_rendimientos	Giro de rendimientos a municipios beneficiarios. Pesos corrientes a septiembre 30 de 2016	Continua	Numérica	2005 - 2016	Agencia Nacional de Minería (ANM)
BG216	SRAadnp_giro_reintegro	Giros de reintegro por parte del DNP a municipios beneficiarios. Pesos corrientes a septiembre 30 de 2016	Continua	Numérica	2011 - 2016	Agencia Nacional de Minería (ANM)
BG217	IGA_total	Índice de Gobierno Abierto <sup>25</sup>	Continua	Numérica	2010-2016	Procuraduría General de la Nación
BG218	IGA_ranking	Posición nacional según IGA	Continua	Numérica	2010-2016	Procuraduría General de la Nación
BG219	IGA_org_info	1. Organización de la información	Continua	Numérica	2010-2016	Procuraduría General de la Nación

<sup>25</sup> Anexo 6: Índice de Gobierno Abierto

BG220	IGA_contr_interno	1.1 Total control interno	Continua	Numérica	2010-2016	Procuraduría General de la Nación
BG221	IGA_meci	1.1.1 Modelo Estándar de Control Interno	Continua	Numérica	2010-2016	Procuraduría General de la Nación
BG222	IGA_contr_interno_cont	1.1.2 Control interno contable	Continua	Numérica	2010-2016	Procuraduría General de la Nación
BG223	IGA_gestion_doc	1.2 Gestión documental	Continua	Numérica	2010-2016	Procuraduría General de la Nación
BG224	IGA_exp_info	2 Exposición de la información	Continua	Numérica	2010-2016	Procuraduría General de la Nación
BG225	IGA_visibilidad_contrat	2.1 Total visibilidad de la contratación	Continua	Numérica	2010-2016	Procuraduría General de la Nación

BG226	IGA_contratacion	2.1.1 Procesos contractuales	Continua	Numérica	2010-2016	Procuraduría General de la Nación
BG227	IGA_actualizacion	2.1.2 Procesos actualizados (2010-2013)	Continua	Numérica	2010-2013	Procuraduría General de la Nación
BG228	IGA_plan_adquis	2.1.2 Plan anual de adquisiciones (2014-2015)	Continua	Numérica	2014-2016	Procuraduría General de la Nación
BG229	IGA_comp_basicas_terr	2.2 Total competencias básicas territoriales	Continua	Numérica	2010-2016	Procuraduría General de la Nación
BG230	IGA_sui	2.2.1 Total Sistema Único de Información	Continua	Numérica	2010-2016	Procuraduría General de la Nación
BG231	IGA_sisben	2.2.2 Total SISBEN	Continua	Numérica	2010-2016	Procuraduría General de la Nación

BG232	IGA_simat	2.2.3 Total SIMAT	Continua	Numérica	2011-2016	Procuraduría General de la Nación
BG233	IGA_siho	2.2.4 Total SIHO	Continua	Numérica	2011-2016	Procuraduría General de la Nación
BG234	IGA_sist_gestion_admin	2.3 Total sistema de gestión administrativa	Continua	Numérica	2010-2016	Procuraduría General de la Nación
BG235	IGA_fut	2.3.1 Nivel de reporte al Formulario Único Territorial	Continua	Numérica	2010-2016	Procuraduría General de la Nación
BG236	IGA_regalias	2.3.2 Dirección de regalías (2013-2016)	Continua	Numérica	2013-2016	Procuraduría General de la Nación
BG237	IGA_sicep	2.3.3 Sistema de Captura de Ejecución Presupuestal	Continua	Numérica	2010-2016	Procuraduría General de la Nación

BG238	IGA_siga	2.3.4 Sistema de Información de Gestión de Activos	Continua	Numérica	2015-2016	Procuraduría General de la Nación
BG239	IGA_sigep	2.3.5 Sistema de Información y Gestión del Empleo Público	Continua	Numérica	2010-2016	Procuraduría General de la Nación
BG240	IGA_dialogo_informacion	3. Diálogo de la información. Las variables que componen el diálogo de la información son distintas a partir de 2016 por el cambio en la metodología de evaluación.	Continua	Numérica	2010-2016	Procuraduría General de la Nación
BG241	IGA_gobierno_electr	3.1 Total gobierno electrónico (existe a partir de 2014)	Continua	Numérica	2014-2015	Procuraduría General de la Nación
BG242	IGA_gobierno_linea1	3.1 Total gobierno en línea (2010-2013. Antes de 2014 el total de la división 3.	Continua	Numérica	2010-2013	Procuraduría General de la Nación
BG243	IGA_gobierno_linea2	3.1.1 Total gobierno en línea (2014-2015). A partir de 2014 hace parte de gobierno	Continua	Numérica	2014-2015	Procuraduría General de la Nación

BG244	IGA_suit	3.1.2 Sistema único de Información de Trámites (a partir de 2014)	Continua	Numérica	2014-2015	Procuraduría General de la Nación
BG245	IGA_rend_cuentas	3.2 Rendición de cuentas (2010-2013)	Continua	Numérica	2010-2013	Procuraduría General de la Nación
BG246	IGA_transrend_cuentas	3.2 Transparencia y rendición de cuentas (2014-2015)	Continua	Numérica	2014-2015	Procuraduría General de la Nación
BG247	IGA_atencion_ciud	3.3 Total atención al ciudadano	Continua	Numérica	2011-2015	Procuraduría General de la Nación
BG248	IGA_atencion_pres_ciud	3.3.1 Atención Presencial al Ciudadano	Continua	Numérica	2011-2015	Procuraduría General de la Nación
BG249	IGA_derechos_peticion	3.3.2 Derechos de Petición	Continua	Numérica	2011-2015	Procuraduría General de la Nación

BG250	IGA_gobierno_electr_16	3.1 Total transparencia y gobierno electrónico. Nueva metodología 2016	Continua	Numérica	2016	Procuraduría General de la Nación
BG251	IGA_gel_gob_abierto_16	3.1.1 GEL gobierno abierto. Nueva metodología 2016	Continua	Numérica	2016	Procuraduría General de la Nación
BG252	IGA_gel_servicios_16	3.1.2 GEL servicios. Nueva metodología 2016	Continua	Numérica	2016	Procuraduría General de la Nación
BG253	IGA_secep_datos_abiertos_16	3.1.3 SECEP datos abiertos. Nueva metodología 2016	Continua	Numérica	2016	Procuraduría General de la Nación
BG254	IGA_sicep_publicidad_16	3.1.4 SICEP publicidad. Nueva metodología 2016	Continua	Numérica	2016	Procuraduría General de la Nación
BG255	IGA_suit_16	3.1.5 SUIT. Nueva metodología 2016	Continua	Numérica	2016	Procuraduría General de la Nación

BG256	IGA_transrend_cuentas_16	3.2 Total transparencia y rendición de cuentas. Nueva metodología 2016	Continua	Numérica	2016	Procuraduría General de la Nación
BG257	IGA_sicep_anticorr_16	3.2.1 SICEP anticorrupción. Nueva metodología 2016	Continua	Numérica	2016	Procuraduría General de la Nación
BG258	IGA_sicep_mapa_riesgos_16	3.2.2 SICEP mapa de riesgos. Nueva metodología 2016	Continua	Numérica	2016	Procuraduría General de la Nación
BG259	IGA_sicep_control_16	3.2.3 SICEP control y seguimiento. Nueva metodología 2016	Continua	Numérica	2016	Procuraduría General de la Nación
BG260	IGA_sicep_rendicion_16	3.2.4 SICEP rendición de cuentas. Nueva metodología 2016	Continua	Numérica	2016	Procuraduría General de la Nación
BG261	IGA_atencion_ciud_16	3.3 Total atención al ciudadano. Nueva metodología 2016	Continua	Numérica	2016	Procuraduría General de la Nación



BG262	IGA_sicep_ciudadano_16	3.3.1 SICEP atención al ciudadano. Nueva metodología 2016	Continua	Numérica	2016	Procuraduría General de la Nación
-------	------------------------	---	----------	----------	------	---

## Anexo 1: Desempeño fiscal

### Índice de desempeño fiscal

La medición del Desempeño fiscal conlleva a tratar un conjunto de variables correspondientes a cada categoría de las entidades. El objetivo metodológico es sintetizar el conjunto de aspectos en uno integral, el cual se denomina *Índice de desempeño integral*.

Este índice mide globalmente el resultado fiscal alcanzado en cada año y se encuentra en una escala de 0 a 100, donde los valores cercanos a 0 reflejan un bajo desempeño fiscal y valores cercanos a 100 significan que la entidad territorial logró en conjunto los siguientes resultados (DNP, 2013):

- Buen balance en su desempeño fiscal
- Suficientes recursos para sostener su funcionamiento
- Cumplimiento a los límites de gasto de funcionamiento según la Ley 617/00
- Importante nivel de recursos propios (solvencia tributaria) como contrapartida a los recursos de SGP
- Altos niveles de inversión
- Adecuada capacidad de respaldo del servicio de su deuda
- Generación de ahorro corriente, necesario para garantizar su solvencia financiera

El índice contiene los siguientes seis componentes:

#### **1. Porcentaje de ingresos corrientes destinados a funcionamiento**

Autofinanciación de los gastos de funcionamiento. La autofinanciación de los gastos de funcionamiento mide qué parte de los recursos de libre destinación está destinada a pagar la nómina y los gastos generales de operación de la administración central de la entidad territorial.

Lo deseable es que este indicador sea igual o menor al límite establecido en la Ley 617 de 2000, de acuerdo con la categoría correspondiente. La información se obtiene a partir de las ejecuciones presupuestales reportadas al DNP. Los ingresos corrientes de libre destinación son los ingresos tributarios y no tributarios, y se excluyen los recursos que por ley o acto administrativo tienen destinación específica para inversión u otro fin.

#### **2. Magnitud de la deuda**

Indicador del respaldo del servicio de la deuda; se obtiene como la proporción de los ingresos disponibles que están respaldando el servicio de la deuda. Este indicador guarda relación con los indicadores de la ley 358 de 1997 y 819 de 2003 y se espera que la deuda total no supere la capacidad de pago de la entidad ni comprometa su liquidez en el pago de otros gastos.

#### **3. Porcentaje de ingresos de transferencias**

Es un indicador de la dependencia de las transferencias y las regalías, el cual mide la importancia que estos recursos tienen en relación con el total de fuentes de financiación, es decir, indica el peso

que tienen estos recursos en el total de ingresos y su magnitud refleja el grado en el cual las transferencias y regalías se convierten en los recursos fundamentales para financiar el desarrollo territorial. Un indicador por encima de 60% señala que la entidad territorial financia sus gastos principalmente con recursos de transferencias de la Nación y Regalías. El monto de las transferencias no incluye los recursos de cofinanciación, pues son recursos no homogéneos a todas las entidades territoriales y, de ser considerados, generaría distorsiones en la evaluación.

#### **4. Porcentaje de ingresos propios**

Es un indicador de la generación de recursos propios. Como complemento al indicador anterior, se relaciona el de generación de los ingresos propios, es decir, el peso relativo de los ingresos tributarios en el total de ingresos corrientes. Esta es una medida del esfuerzo fiscal que hacen las administraciones. Se espera que las entidades territoriales aprovechen su capacidad fiscal plenamente para garantizar recursos complementarios a las transferencias y regalías que contribuyan a financiar el gasto relacionado con el cumplimiento de sus competencias.

El indicador se incluye para valorar el esfuerzo que hacen las entidades territoriales de generar rentas tributarias propias, pues el solo indicador de transferencias y regalías dejaría incompleto el análisis. Este indicador es importante para valorar explícitamente el esfuerzo fiscal territorial.

#### **5. Porcentaje de gasto destinado a inversión**

El indicador de magnitud de la inversión pública permite cuantificar el grado de inversión que hace la entidad territorial, respecto del gasto total. Se espera que este indicador sea superior a 50%, lo que significa que más de la mitad del gasto se está destinando a inversión. Para el cálculo de este indicador se entiende como inversión no solamente la formación bruta de capital fijo sino también lo que se denomina inversión social, la cual incluye el pago de nómina de médicos y maestros, capacitaciones, subsidios, dotaciones escolares, etc. independientemente de las fuentes de financiación.

En un sentido más amplio, la inversión pública comprende tanto los gastos destinados a incrementar, mantener o mejorar las existencias de capital físico de dominio público destinado a la prestación de servicios sociales p. ej., hospitales, escuelas y vivienda, así como el gasto destinado a incrementar, mantener o recuperar la capacidad de generación de beneficios de un recurso humano p. ej., educación, capacitación, nutrición, etc. Es importante aclarar que el concepto de inversión social se diferencia del concepto de inversión de las Cuentas Nacionales, donde se incluyen los gastos en capital no físico -esto es, en capital humano- que, al igual que los gastos en capital físico, mejoran o incrementan la capacidad de producción o de prestación de servicios de la economía.

#### **6. Capacidad de ahorro**

El indicador de capacidad de ahorro es el balance entre los ingresos corrientes y los gastos corrientes y es igual al ahorro corriente como porcentaje de los ingresos corrientes. Este indicador es una medida de la solvencia que tiene la entidad territorial para generar excedentes propios que se

destinen a inversión, complementariamente al uso de transferencias de la Nación y las regalías. Se espera que este indicador sea positivo, es decir, que las entidades territoriales generen ahorro.

Este indicador incluye no solamente los ingresos corrientes de libre destinación de que habla la Ley 617 de 2000, sino también aquellos que legalmente no tienen destinación forzosa para inversión, estén o no comprometidos en alguna destinación específica por acto administrativo. A su vez, el indicador incluye dentro de los gastos de funcionamiento las transferencias a los órganos de control asambleas, contralorías, personerías y concejos, los gastos de funcionamiento de la administración central. Al gasto corriente, se le suma los intereses de la deuda que corresponden en la práctica el costo por el uso del capital y no generan inversión.

Como se desprende, los ingresos corrientes y gastos corrientes para calcular la capacidad de ahorro son más amplios que los ingresos y gastos de funcionamiento que se utilizan para calcular el indicador de cumplimiento del límite legal de que habla la Ley 617 de 2000. En este sentido, el indicador es complementario al de cumplimiento a los límites de gasto y mide si las entidades territoriales están realmente generando excedentes para inversión, después de cubrir los gastos de funcionamiento de la administración central, atender los compromisos derivados de los acuerdos de restructuración de pasivos, apropiar los recursos para el pago de los pasivos pensionales y otros gastos corrientes.

### **Índice de desempeño fiscal nueva metodología**

Es una medición del desempeño de la gestión financiera de las entidades territoriales que da cuenta de la sostenibilidad financiera a la luz de la viabilidad fiscal, la capacidad de generación de recursos propios, el endeudamiento, los niveles de inversión y la capacidad de gestión financiera en los municipios y departamentos del país.

Se realiza en cumplimiento del artículo 79 de la Ley 617 de 2000, que ordena al DNP publicar los resultados de la evaluación de la gestión de todas las entidades territoriales, incluidos sus organismos de control al menos una vez al año.

### **Resumen de la Metodología de Cálculo**

- Cuenta con 2 dimensiones de calificación.
- Presentación del ranking en grupos de ET comparables:

- ✓ Capacidades iniciales para municipios.

- ✓ Categorías presupuestales para departamentos.

$$IDF = (\text{Resultados Fiscales } 80\%) + (\text{Dimensión Gestión Financiera Territorial } 20\%)$$

#### **1) Dimensión Resultados Fiscales (80%)**

Promedio simple de los indicadores por temáticas:

- Dependencia de las Transferencias
- Inversión
- Endeudamiento
- Ahorro
- Medidas de Déficit o Superávit

## 2) Dimensión Gestión Financiera Territorial 2 (20%)

Promedio simple de los indicadores por temáticas:

- Dependencia de las Transferencias
- Inversión • Endeudamiento
- Ahorro
- Medidas de Déficit o Superávit

### Descripción de variables

**DF2\_categotia:** categorías a la que pertenece cada municipio según su dependencia de las transferencias por parte de la nación según la Ley 617 de 2000.

en la categoría cuarta la dependencia de las transferencias está por encima del 75%. En general la inversión en FBKF está por debajo del 30% para los departamentos, pero las entidades de categoría especial y primera tienen los promedios más elevados de inversión en este rubro.

**DF2\_dotInicial:** Dotaciones Iniciales: clasificación de los municipios en grupos de capacidades iniciales definidos para la Medición de Desempeño Municipal (MDM), grupos de nivel bajo (G5) y medio bajo (G4) la dependencia de las transferencias está por encima del 70% de sus ingresos. El grupo con mejores resultados en este indicador es el de nivel alto (G1).

**DF2\_dt:** Dependencia de las Transferencias se calcula  $(SGP + Otras) / Ingreso Total$ . "Transferencias nacionales son o no los recursos fundamentales para financiar el desarrollo territorial".

**DF2\_endeudamientolp:** Endeudamiento largo plazo, se calcula dividiendo (Pasivos / Activos) "Mide el endeudamiento de las entidades territoriales como proporción de sus activos totales. Permite hacer un análisis de la deuda desde un punto de vista contable".

**DF2\_ahorrocorriente:** Ahorro corriente, se calcula  $(Ahorro corriente / Ingreso Corriente)$  "Determinar el grado en el cual se liberan excedentes para financiar la inversión, luego de cubrir el funcionamiento, el pago de intereses de deuda. Es una medida de solvencia financiera".

**DF2\_balanceprimario:** Balance Fiscal primario, se calcula  $(Balance Primario / Ingresos Totales + Desembolsos)$  "Medir el balance fiscal de las ET. Si existe alto déficit puede poner en riesgo el saneamiento fiscal territorial, pero si hay superávit excesivo también da cuenta de la baja capacidad de ejecución de la ET. También permite evaluar la sostenibilidad de la deuda en el mediano plazo."

**DF2\_holgura:** Nivel de "Holgura", se calcula (Límite Ley 617- GF/ICLD) "Medir eficiencia en el gasto de funcionamiento, teniendo en cuenta que debe ser cubierto con rentas de libre destinación de la ET. Se califica la holgura si se cumplen los límites de personerías y concejos."

**DF2\_capacida\_ingreso:** Capacidad de programación y ejecución de ingresos, se calcula (Para ingresos propios: Recaudo/Presupuesto inicial) "Mide la capacidad de la entidad territorial para hacer una correcta planeación de sus ingresos propios (tributarios y no tributarios)".

**DF2\_califi\_ceinversion:** Calificación Capacidad de Ejecución de Inversión, se calcula (Pagos/Compromisos) "Mide la capacidad de la entidad territorial para ejecutar los recursos comprometidos para inversión de acuerdo con lo establecido en la Ley 819 de 2003."

**DF2\_bonocatastro:** Bono Catastro (Actualización catastral: 2 puntos en gestión por actualización) "Incentivar a los municipios a realizar procesos catastrales como mecanismos para impulsar las metas del Catastro Multipropósito."

**DF2\_rango:** Rango variable tipo cadena que indica (Sostenible>80 puntos: Estas entidades gozan de unas finanzas saludables, cumplen con límites legales de deuda y gasto.) (Solvente entre 70-80 puntos: Tienen finanzas saludables, pero hay oportunidades de mejora en algunos de sus indicadores.) (Vulnerable entre 60 y 70 puntos: Pueden cumplir límites legales de deuda y gasto, pero aún tienen alta dependencia de las transferencias y bajos niveles de inversión en FBK.) (Riesgo entre 40 y 60 puntos: Se encuentran en riesgos de déficit o presentan alto endeudamiento o fallas en su reporte de deuda. Tienen alta dependencia de las transferencias y bajos niveles de inversión en FBK.) (Deterioro<=40 puntos: Estas entidades se encuentran en riesgos de déficit o presentan alto endeudamiento.

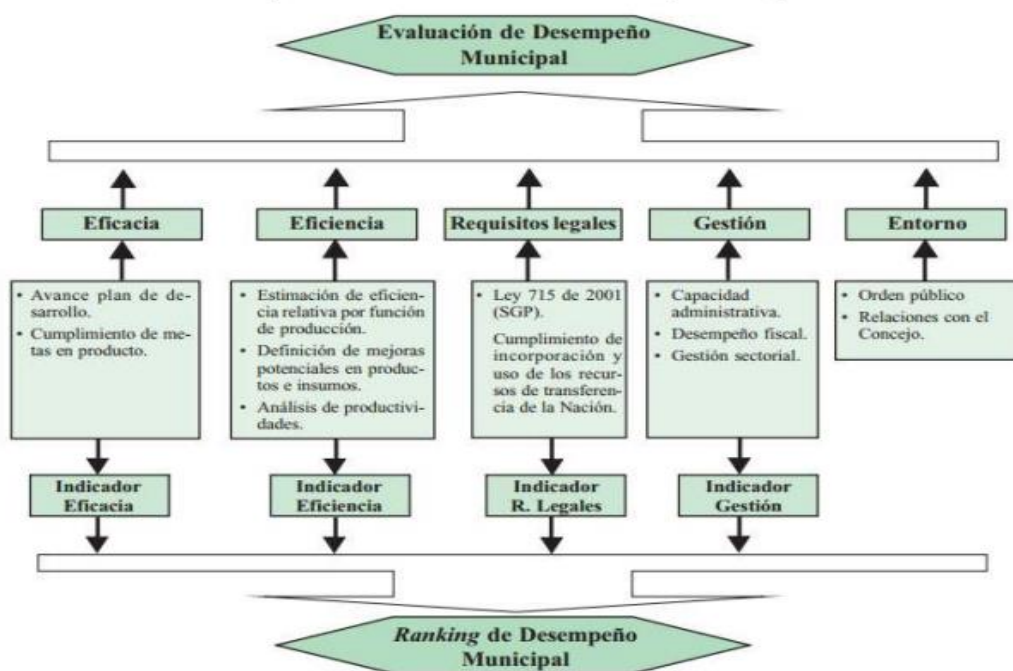
## Anexo 2: Desempeño integral

### Índice de desempeño integral

La evaluación del desempeño integral tiene por objeto evaluar, valga la redundancia, el desempeño de la gestión de las entidades territoriales en sus competencias fundamentales, basado en: los resultados obtenidos, en los compromisos adquiridos por estas entidades en los planes de desarrollo, el marco del proceso de descentralización de competencias y recursos, así como, el cumplimiento del ordenamiento jurídico que lo fundamenta.

Tal como se muestra en el siguiente esquema, en términos de medición, el desempeño integral de las entidades territoriales es una resultante de integrar la evaluación de los siguientes factores o componentes: i) eficacia ii) eficiencia iii) requisitos legales iv) gestión y v) entorno, concebido metodológicamente como se ilustra a continuación.

## Componentes de la evaluación del desempeño integral



**Fuente:** DNP (2005). Metodología para la medición y análisis del desempeño municipal. Bogotá, D. C.: DNP-CAF-PNUD.

### i. Eficacia

Grado en el que una acción alcanza los resultados esperados. La eficacia consiste en concentrar los esfuerzos de una entidad en las actividades y procesos que realmente deben llevarse a cabo para el cumplimiento de los objetivos formulados

Para la evaluación de desempeño integral se define eficacia como el componente que mide el desempeño de la entidad territorial para cumplir con las metas de producto propuestas en el Plan de Desarrollo.

### ii. Eficiencia

Para la evaluación de desempeño integral se define eficiencia como el componente que evalúa la capacidad que tiene el municipio para maximizar el nivel de producto con los insumos disponibles o para minimizar los insumos para un nivel de producto en los sectores de Educación, Salud y Agua Potable.

Es el logro de un objetivo al menor costo unitario posible. Se refiere al uso óptimo de recursos en programas, subprogramas y proyectos.

### iii. Requisitos legales

El objetivo general del componente de Cumplimiento de Requisitos Legales es evaluar el cumplimiento del marco normativo previsto por la Leyes 715 de 2001, 1176 de 2007 y 1438 de 2011,

y la reglamentación relacionada con la ejecución de los recursos del Sistema General de Participaciones (SGP).

Se recuerda que el desarrollo del componente de requisitos legales tiene los siguientes objetivos:

1. Determinar la adecuada incorporación de los recursos del Sistema General de Participaciones al presupuesto municipal.
2. Establecer la adecuada utilización de los recursos de acuerdo con el marco normativo vigente.
3. Detectar las presuntas irregularidades que deban ser remitidas a los organismos de control, para que dichas entidades, de acuerdo con su competencia, definan las investigaciones y sanciones que consideren convenientes.
4. Brindar insumos a la Secretaría de Planeación Departamental, o al órgano que haga sus veces, para efectos de formular su estrategia de asesoría, asistencia técnica y capacitación a los municipios.

#### **iv. Capacidad administrativa**

De acuerdo con la Metodología para la Medición y Análisis del Desempeño Municipal, la capacidad administrativa es entendida como la disposición de recursos humanos, físicos y tecnológicos que permiten dar soporte a los distintos procesos y procedimientos que se cumplen al interior de la organización. En este sentido, la capacidad administrativa se mide a través de los siguientes cinco indicadores:

1. Estabilidad del personal directivo
2. Profesionalización de la planta
3. Disponibilidad de computador (Directivo, Asesor, Profesional y Técnico)
4. Automatización de procesos
5. Implementación del Modelo Estándar de Control Interno –MECI

### **Anexo 3: Medición de Desempeño Municipal**

Desde el 2006, la Dirección de Desarrollo Territorial Sostenible - DDTS del DNP calcula el Índice de Desempeño Integral – IDI, cuyo objetivo es evaluar la gestión pública (en sus etapas de programación, ejecución y seguimiento) y la toma de decisiones en el uso de los recursos de los municipios.

Transcurridos 10 años desde la primera medición del IDI, se hace necesario ajustar tanto los objetivos como la metodología con la cual se lleva a cabo esta evaluación. De modo que la medición refleje las nuevas realidades y apuestas de desarrollo territorial y, al mismo tiempo, permita un análisis más robusto y útil para la toma de decisiones tanto del gobierno nacional como de los gobiernos locales. (DNP, s.f.). Es por esto que se creó la nueva Medición de Desempeño Municipal (MDM).



Esta medición cuenta con dos componentes principales:

### **1. Componente de Gestión.**

Mide las acciones y decisiones de los gobiernos locales que buscan transformar los recursos públicos en desarrollo para los municipios.<sup>26</sup>

- Movilización de recursos propios que se traduzcan en inversión para el municipio, por ejemplo, el recaudo por valorización o el impuesto predial.
- Ejecución de recursos presupuestados, es decir, cuánto de lo que se planeó invertir, efectivamente se invirtió.
- Gobierno abierto y transparencia o las actividades relacionadas con servicio al ciudadano y rendiciones de cuentas participativas.
- Uso de instrumentos de ordenamiento territorial para que la Administración recaude dinero.

Al final del análisis de esta información, el DNP propone un indicador para que los municipios conozcan el resultado de la gestión de sus administraciones. Por ejemplo: un municipio que tenga capacidad financiera, la materialice en inversión para su comunidad y socialice con la ciudadanía, obtiene un puntaje favorable.

### **2. Componente de Resultados.**

Mide el cambio en las condiciones de vida de la población:

- Acceso ciudadano a educación.
- Salud.
- Servicios públicos.
- Seguridad y convivencia.

Estos elementos permitirán saber si las acciones realizadas generaron bienestar para la comunidad y desarrollo territorial. Toda gestión genera resultados.

Por último, el MDM final se obtiene cuando se verifica el cambio en el componente de resultados entre un año y otro, por ejemplo: 2017 y 2018 (se divide el resultado del 2018 sobre el del 2017), y se multiplica por el componente de gestión. Si no hubo cambios del indicador el resultado es 1 por el componente de gestión. Si hubo un cambio positivo, se valida que la gestión fue orientada a resultados.

Para mayor información, lo invitamos a consultar [este enlace](#).

#### **Anexo 4: Ingreso e inversión**

##### **Categoría**

---

<sup>26</sup> Fuente: DNP.

Los municipios en Colombia se clasifican en categorías uno a seis y categoría especial de acuerdo a su número de habitantes y a sus Ingresos Corrientes de Libre Destinación –ICLD27-. Los rangos para la clasificación de estos criterios son:

Categoría	Habitantes entre		ICLD smmlv entre	
Especial	>	500.001	>	400.000
1	500.000	100.001	100.000	400.000
2	100.000	50.001	50.000	100.000
3	50.000	30.001	30.000	50.000
4	30.000	20.001	25.000	30.000
5	20.000	10.001	15.000	25.000
6	<	10.000	<	15.000

### **Inversión en alimentación escolar**

Esta inversión se encuentra en miles de pesos. Se debe tener en cuenta que:

- Valores de 2006 y 2007 corresponden a pagos a la fecha de corte.
- Valores 2000 a 2002 corresponden a la suma de totales urbano y rural.

Incluye: Prestación directa del servicio, contrato con terceros para el servicio de alimentación escolar, monitoreo y seguimiento del programa, reservas de inversión en el sector vigencia anterior ley 819 de 2003.

### **Inversión en centros de reclusión**

Esta inversión se encuentra en miles de pesos. Se debe tener en cuenta que:

- Valores de 2006 y 2007 corresponden a pagos a la fecha de corte.
- Valores 2000 a 2002 corresponden a la suma de totales urbano y rural.

Incluye: Construcción de infraestructura carcelaria, preinversión en infraestructura, mantenimiento de infraestructura carcelaria, dotación de centros carcelarios, personal de la guardia penitenciaria, alimentación para las personas detenidas, educación para la rehabilitación social, pago de deuda inversión física en el sector, reservas de inversión en el sector vigencia anterior ley 819 de 2003.

### **Inversión fortalecimiento institucional**

Esta inversión se encuentra en miles de pesos. Se debe tener en cuenta que:

- Valores de 2006 y 2007 corresponden a pagos a la fecha de corte.
- Valores 2000 a 2002 corresponden a la suma de totales urbano y rural.

Incluye: Procesos integrales de evaluación institucional y reorganización administrativa, programa de capacitación orientados al desarrollo eficiente de las competencias municipales, pago de indemnizaciones originadas en programas de saneamiento fiscal y financiero - ley 617 de 2000,

<sup>27</sup> Son los ingresos que no tienen asignación forzosa por ninguna norma. Ley 617 de 2000

pago de pasivo laboral y prestacional a 31 de diciembre de 2000 acuerdo con la ley 617 de 2000, servicio de la deuda adquirida para el pago de indemnizaciones saneamiento fiscal y financiero, acreencias e indemnizaciones de personal en acuerdos de reestructuración de pasivos - ley 550 de 1999, cofinanciación con la nación de la actualización del SISBEN, programa de saneamiento contable, estratificación socioeconómica, actualización catastral, elaboración y actualización del plan de desarrollo, elaboración y actualización del plan de ordenamiento territorial, pago de deuda inversión física en el sector, reservas de inversión en el sector vigencia anterior ley 819 de 2003.

#### **Inversión en promoción del desarrollo**

Esta inversión se encuentra en miles de pesos. Se debe tener en cuenta que:

- Valores de 2006 y 2007 corresponden a pagos a la fecha de corte.
- Valores 2000 a 2002 corresponden a la suma de totales urbano y rural.

Incluye: Promoción de asociaciones y alianzas para el desarrollo empresarial e industrial, promoción de capacitación para empleo, fomento y apoyo a la apropiación de tecnología en procesos empresariales, asistencia técnica en procesos de producción, distribución y comercialización y acceso a fuentes de financiación, promoción del desarrollo turístico, construcción, mejoramiento y mantenimiento de infraestructura física, adquisición de maquinaria y equipo, fondos destinados a becas, subsidios y créditos educativos universitarios Ley 1012 de 2006, reservas de inversión en el sector vigencia anterior ley 819 de 2003, proyectos integrales de ciencia, tecnología e innovación, pago de déficit de inversión en promoción del desarrollo.

#### **Inversión en servicios públicos**

Esta inversión se encuentra en miles de pesos. Se debe tener en cuenta que:

- Valores de 2006 y 2007 corresponden a pagos a la fecha de corte.
- Valores 2000 a 2002 corresponden a la suma de totales urbano y rural.

Incluye: Subsidios para usuarios de menores ingresos - fondo de solidaridad y redistribución del ingreso, mantenimiento y expansión del servicio de alumbrado público, pago de convenios o contratos de suministro de energía eléctrica para el servicio de alumbrado público o para el mantenimiento y expansión del servicio, preinversión en infraestructura, construcción, adecuación y mantenimiento de infraestructura de servicios públicos, obras de electrificación rural, distribución de gas combustible, telefonía pública conmutada, telefonía local móvil en el sector rural, reservas de inversión en el sector vigencia anterior ley 819 de 2003, pago de déficit de inversión en servicios públicos.

#### **Inversión en transporte**

Esta inversión se encuentra en miles de pesos. Se debe tener en cuenta que:

- Valores de 2006 y 2007 corresponden a pagos a la fecha de corte.
- Valores 2000 a 2002 corresponden a la suma de totales urbano y rural.

Incluye: Construcción de vías, mejoramiento de vías, rehabilitación de vías, mantenimiento rutinario de vías, mantenimiento periódico de vías, construcción de instalaciones portuarias, fluviales y

marítimas, mantenimiento de instalaciones portuarias, fluviales y marítimas, construcción de terminales de transporte y aeropuertos, mejoramiento y mantenimiento de terminales de transporte y aeropuertos, estudios y preinversión en infraestructura, compra de maquinaria y equipo, interventoría de proyectos de construcción y mantenimiento de infraestructura de transporte, reservas de inversión en el sector vigencia anterior ley 819 de 2003, sistemas de transporte masivo, planes de tránsito, educación, dotación de equipos y seguridad vial, infraestructura para transporte no motorizado redes peatonales y ciclorutas, pago de déficit de inversión en transporte.

### **Inversión en cultura**

Esta inversión se encuentra en miles de pesos. Se debe tener en cuenta que:

- Valores de 2006 y 2007 corresponden a pagos a la fecha de corte.
- Valores 2000 a 2002 corresponden a la suma de totales urbano y rural.

Incluye: Fomento, apoyo y difusión de eventos y expresiones artísticas y culturales, formación, capacitación e investigación artística y cultural, protección del patrimonio cultural, preinversión en infraestructura, construcción, mantenimiento y adecuación de la infraestructura artística y cultural, mantenimiento y dotación de bibliotecas públicas, dotación de la infraestructura artística y cultural, pago de instructores contratados para las bandas musicales, pago de instructores y bibliotecólogos contratados para la ejecución de programas y proyectos artísticos y culturales, reservas de inversión en el sector vigencia anterior ley 819 de 2003, seguridad social del creador y gestor cultural, pago de déficit de inversión en cultura.

### **Inversión agropecuaria**

Esta inversión se encuentra en miles de pesos. Se debe tener en cuenta que:

- Valores de 2006 y 2007 corresponden a pagos a la fecha de corte.
- Valores 2000 a 2002 corresponden a la suma de totales urbano y rural.

Incluye: Preinversión en infraestructura, montaje, dotación y mantenimiento de granjas experimentales, proyectos de construcción y mantenimiento de distritos de riego y adecuación de tierras, promoción de alianzas, asociaciones u otras formas asociativas de productores, programas y proyectos de asistencia técnica directa rural, pago del personal técnico vinculado a la prestación del servicio de asistencia técnica directa rural, contratos celebrados con entidades prestadoras del servicio de asistencia técnica directa rural, desarrollo de programas y proyectos productivos en el marco del plan agropecuario, reservas de inversión en el sector vigencia anterior ley 819 de 2003 Pago de déficit de inversión en desarrollo agropecuario.

### **Inversión en agua potable y saneamiento básico**

Esta inversión se encuentra en miles de pesos. Se debe tener en cuenta que:

- Valores de 2006 y 2007 corresponden a pagos a la fecha de corte.
- Valores 2000 a 2002 corresponden a la suma de totales urbano y rural.

Incluye: Servicio de acueducto, servicio de alcantarillado, servicio de aseo, construcción, reparación y mantenimiento de obras de saneamiento básico rural.

### **Inversión ambiental**

Esta inversión se encuentra en miles de pesos. Se debe tener en cuenta que:

- Valores de 2006 y 2007 corresponden a pagos a la fecha de corte.
- Valores 2000 a 2002 corresponden a la suma de totales urbano y rural.

Incluye: Descontaminación de corrientes o depósitos de agua afectados por vertimientos, disposición, eliminación y reciclaje de residuos líquidos y sólidos, control a las emisiones contaminantes del aire, manejo y aprovechamiento de cuencas y microcuencas hidrográficas, conservación de microcuencas que abastecen el acueducto, protección de fuentes y reforestación de dichas cuencas, educación ambiental no formal, asistencia técnica en reconversión tecnológica, conservación, protección, restauración y aprovechamiento de recursos naturales y del medio ambiente, adquisición de predios de reserva hídrica y zonas de reserva naturales, adquisición de áreas de interés para el acueducto municipal art. 106 ley 1151/07, financiación, promoción y ejecución de proyectos relacionados con la reforestación revegetalización, reforestación protectora y el control de erosión, reservas de inversión en el sector vigencia anterior ley 819 de 2003, manejo artificial de caudales recuperación de la navegabilidad del río, hidrología, manejo de inundaciones, canal navegable y estiaje, compra de tierras para protección de microcuencas asociadas al río magdalena, pago de déficit de inversión en ambiente.

### **Inversión en desarrollo comunitario**

Esta inversión se encuentra en miles de pesos. Se debe tener en cuenta que:

- Valores de 2006 y 2007 corresponden a pagos a la fecha de corte.
- Valores 2000 a 2002 corresponden a la suma de totales urbano y rural.

Incluye: Divulgación de programas para consolidar procesos de participación ciudadana, programas de elección de ciudadanos a los espacios de participación comunitaria, capacitación a la comunidad sobre participación en la gestión pública local, reservas de inversión en el sector vigencia anterior ley 819 de 2003.

### **Inversión en recreación y deporte**

Esta inversión se encuentra en miles de pesos. Se debe tener en cuenta que:

- Valores de 2006 y 2007 corresponden a pagos a la fecha de corte.
- Valores 2000 a 2002 corresponden a la suma de totales urbano y rural.

Incluye: Fomento, desarrollo y práctica del deporte, la recreación y el aprovechamiento del tiempo libre, construcción, mantenimiento y/o adecuación de los escenarios deportivos y recreativos, dotación de escenarios deportivos e implementos para la práctica del deporte, preinversión en infraestructura, pago de instructores contratados para la práctica del deporte y la recreación,

reservas de inversión en el sector vigencia anterior ley 819 de 2003, pago de déficit de inversión en deporte y recreación.

### **Inversión en educación**

Esta inversión se encuentra en miles de pesos. Se debe tener en cuenta que:

- Valores de 2006 y 2007 corresponden a pagos a la fecha de corte.
- Valores 2000 a 2002 corresponden a la suma de totales urbano y rural.

Incluye: Cobertura, calidad – matrícula, calidad – gratuidad, eficiencia en la administración del servicio educativo, necesidades educativas especiales, internados, otros gastos en educación no incluidos en los conceptos anteriores.

### **Inversión en equipamiento municipal**

Esta inversión se encuentra en miles de pesos. Se debe tener en cuenta que:

- Valores de 2006 y 2007 corresponden a pagos a la fecha de corte.
- Valores 2000 a 2002 corresponden a la suma de totales urbano y rural.

Incluye: Construcción de dependencias municipales, mantenimiento de dependencias municipales, construcción de mataderos, plazas de mercado, cementerios y plazas públicas, mantenimiento de mataderos, plazas de mercado, cementerios y plazas públicas, preinversión en infraestructura, pago de deuda inversión física en el sector, reservas de inversión en el sector vigencia anterior ley 819.

### **Inversión en atención a grupos vulnerables**

Esta inversión se encuentra en miles de pesos. Se debe tener en cuenta que:

- Valores de 2006 y 2007 corresponden a pagos a la fecha de corte.
- Valores 2000 a 2002 corresponden a la suma de totales urbano y rural.

Incluye: Programas de atención para la población infantil, programa de atención para los ancianos, programas de atención para las madres cabeza de hogar, programa de atención para población desplazada, programa de atención para población discapacitada, reservas de inversión en el sector vigencia anterior ley 819 de 2003.

### **Inversión en justicia**

Esta inversión se encuentra en miles de pesos. Se debe tener en cuenta que:

- Valores de 2006 y 2007 corresponden a pagos a la fecha de corte.
- Valores 2000 a 2002 corresponden a la suma de totales urbano y rural.

Incluye: Pago de salarios de los inspectores de policía, contratación de servicios especiales de policía en convenio con la policía nacional, servicios personales comisario, médicos, psicólogos y trabajadores sociales de las comisarías de familia, gastos del fondo territorial de seguridad artículo 38 ley 782 de 2002, reservas de inversión en el sector vigencia anterior ley 819 de 2003.

### **Inversión en prevención y atención de desastres**

Esta inversión se encuentra en miles de pesos. Se debe tener en cuenta que:

- Valores de 2006 y 2007 corresponden a pagos a la fecha de corte.
- Valores 2000 a 2002 corresponden a la suma de totales urbano y rural.

Incluye: Adecuación de áreas urbanas y rurales en zonas de alto riesgo, reubicación de asentamientos establecidos en zonas de alto riesgo, dotación de máquinas y equipos para los cuerpos de bomberos, monitoreo, evaluación y zonificación de riesgo para fines de planificación, atención de desastres, rehabilitación estructural de edificaciones indispensables e infraestructura diferentes a servicios públicos, elaboración, diseño y actualización de planes de prevención y atención de desastres, educación para prevención y atención de desastres, preinversión en infraestructura, pago de deuda inversión física en el sector, reservas de inversión en el sector vigencia anterior ley 819 de 2003.

#### **Inversión en salud**

Esta inversión se encuentra en miles de pesos. Se debe tener en cuenta que:

- Valores de 2006 y 2007 corresponden a pagos a la fecha de corte.
- Valores 2000 a 2002 corresponden a la suma de totales urbano y rural.

Incluye: Régimen subsidiado, salud pública, prestación de servicios a la población pobre no afiliada.

#### **Inversión en vivienda**

Esta inversión se encuentra en miles de pesos. Se debe tener en cuenta que:

- Valores de 2006 y 2007 corresponden a pagos a la fecha de corte.
- Valores 2000 a 2002 corresponden a la suma de totales urbano y rural.

Incluye: Subsidios para adquisición de vivienda de interés social, subsidios para mejoramiento de vivienda de interés social, planes y proyectos de mejoramiento de vivienda y saneamiento básico, planes y proyectos de construcción de vivienda en sitio propio, planes y proyectos para la adquisición y/o construcción de vivienda, subsidios para reubicación de viviendas asentadas en zonas alto riesgo, proyectos de titulación y legalización de predios, preinversión en infraestructura, reservas de inversión en el sector vigencia anterior ley 819 de 2003, pago de déficit de inversión en vivienda.

### **Anexo 5: SGP y SGR**

#### **Sistema General de Participación**

El Sistema General de Participaciones (SGP) son recursos que provienen de ingresos corrientes de la Nación y son transferidos a Departamentos, Distritos, Municipios y resguardos indígenas (DNP, 2016).

El Acto Legislativo 01 de 2001, mediante el cual se reformaron los artículos 356 y 357 de la Constitución Política y se creó el Sistema General de Participaciones (SGP), reglamentado por la Ley 715 del mismo año. Fundamentalmente, el SGP agruparía en una sola “bolsa” lo que antes hacía parte del situado fiscal y las participaciones municipales (Extraído de Contexto histórico y evolución del SGP en Colombia. Por: Jaime Bonet, Gerson Pérez y Jhorland Ayala, 2014).

Estos recursos se distribuyen con base a variables sectoriales y presupuestales, y se destinan a la financiación de proyectos de inversión, gasto de funcionamiento de los municipios y paga de servicio de deuda en los casos que la Ley los permite (DNP, 2016). El SGP se distribuye en:

**i. Asignaciones especiales:**

Este rubro es el 4% del SGP y se destina para:

- Resguardos indígenas, en este caso financia proyectos de inversión según los planes de vida o usos y costumbres.
- Alimentación escolar la financiación es destinada para compra y preparación de alimentos.
- Municipios ribereños del Río Magdalena los fondos son destinados para reforestación, tratamiento de aguas residuales, manejo artificial de caudales y compra de tierras.
- Fondo de pensiones territoriales.

**ii. Primera Infancia:**

Este fondo es destinado para acciones prioritarias, según el Consejo Nacional de Política Social, en desarrollo del art. 206, Ley 1098 de 2006. Los conceptos financiados no pueden generar gastos recurrentes.

**iii. Educación:**

Es el 58.5% del SGP y se destina a financiar la prestación de servicios educativos atendiendo los estándares técnicos y administrativos. Este fondo se destina para.

- Prestación de servicios del sector
- Calidad educativa
- Gratuidad

**iv. Salud:**

Es el 24.5% del SGP y es destinado a financiar los gastos en salud, los cuales se dividen en:

- Financiación o cofinanciación de subsidio a la demanda (Régimen subsidiado).
- Prestación de servicio de salud a la población que no es cubierta por los subsidios a la demanda (Oferta).
- Acciones de salud pública, definidos como prioritarios para el país.

**v. Agua potable y saneamiento básico:**

Este rubro es el 5.4% del SGP y se destina a financiar la prestación de servicios públicos domiciliarios de agua potable y saneamiento básico.

**vi. Propósito General**

Se destina a financiar la prestación de los servicios públicos que demande la entidad territorial según las competencias asignadas en los diferentes sectores de inversión. Este financia alrededor de 17



sectores, por ejemplo; cultura, Fonpet, resto de libre inversión, recreación y deporte, entre otros (DNP, 2016).

### Sistema General de Regalías

Conforme al referido Acto Legislativo el Gobierno Nacional tenía la obligación de hacer operativo el Sistema General de Regalías (SGR) a partir del 1 de enero de 2012, razón por la cual expidió el Decreto Ley transitorio 4923-2011, el cual determina la distribución, objetivos, fines, administración, ejecución, control, el uso eficiente y la destinación de los ingresos provenientes de la explotación de los recursos naturales no renovables precisando las condiciones de participación de sus beneficiarios.

**El nuevo Sistema General de Regalías tiene como objetivos:**

- 1** Crear condiciones de equidad en la distribución de los ingresos para generar ahorros para épocas de escasez.
- 2** Distribuir los recursos hacia la población más pobre generando mayor equidad social.
- 3** Promover el desarrollo y la competitividad regional
- 4** Incentivar proyectos mineroenergéticos (tanto para la pequeña y media industria y para la minería artesanal).
- 5** Promover la integración de las entidades territoriales en proyectos comunes.
- 6** Propiciar la inversión en la restauración social y económica de los territorios donde se desarrollen actividades de exploración y explotación.

Los recursos se distribuirán en todos los departamentos del país a través del Fondo de Ciencia, Tecnología e Innovación - FCTI, Fondo de Desarrollo Regional - FDR y Fondo de Compensación Regional - FCR. Adicionalmente se ahorrará a través del Fondo de Ahorro y Estabilización - FAE y del Fondo de Ahorro Pensional Territorial - Fonpet.

- El Fondo de Ciencia, Tecnología e Innovación (FCTI): Se destina un 10% de los recursos del SGR para inversión en ciencia, tecnología e innovación como un mecanismo para generar crecimiento económico sostenido.
- Fondo de Compensación Regional: Busca promover la equidad social y regional. Se concentrar principalmente en zonas fronterizas, costeras y de periferia donde se concentra la pobreza en el país. Así mismo, este fondo tendrá una duración de 30 años, donde se espera la disminución de las brechas existentes entre regiones.
- Fondo de desarrollo regional: Este fondo del SGR busca la integración de las entidades territoriales, de manera que los proyectos de desarrollo respondan a necesidades regionales, generen rendimientos a escala y eviten limitaciones derivadas de la división política de municipios y departamentos y del fraccionamiento de recursos.

Así, este fondo financia proyectos regionales cuya asignación se hace a través de cuerpos colegiados, con participación de gobernadores, alcaldes y el Gobierno Nacional.

El Fondo de Desarrollo Regional pretende concretar la equidad en materia de regalías entre las entidades territoriales del país, así como la equidad social, al priorizar la asignación de recursos hacia las zonas más pobres del país. Así, los recursos serán definidos considerando criterios de pobreza, población y desempleo.

- iv. Fondo de ahorro pensional (Fonpet): Los recursos de regalías preservan su papel en la financiación de ahorro pensional territorial y deberán ser descontados del total a ser distribuido por el SGR, con una participación del 10% del total anual. Esto, con el fin de avanzar en la cobertura del pasivo pensional que actualmente tienen las entidades territoriales a su cargo.
- v. Fondo de ahorro y estabilización: El Fondo de Ahorro y Estabilización tiene como finalidad absorber las fluctuaciones en el valor de las regalías, con el propósito de reducir la volatilidad en los ingresos de los beneficiarios a lo largo y ancho del país; es decir, generar ahorro en aquellos momentos en los cuales se presenta un crecimiento de los ingresos, de tal manera, que permita estabilizar gastos cuando los recursos de las regalías sean más escasos. Básicamente se busca ahorrar en los períodos de vacas gordas para seguir invirtiendo en los de vacas flacas (esta inversión se conoce también como desahorro).

Todos los recursos del SGR financiarán proyectos de inversión presentados por las entidades territoriales a los Órganos Colegiados de Administración y Decisión - OCAD, quienes serán los encargados de definirlos, evaluarlos, viabilizarlos, priorizarlos, aprobarlos y designar el ejecutor de los mismos.

Por mandato Constitucional, se creó el Sistema de Monitoreo, Seguimiento, Control y Evaluación - SMSCE, que será administrado por el DNP y se desarrollará de manera selectiva y con énfasis en acciones preventivas. La interventoría que se realice a los proyectos financiados con estos recursos, se ajustará a lo dispuesto por el Estatuto Anticorrupción.

De los recursos distribuidos por el SGR existe una parte la cual se distribuye mediante regalías directas y asignaciones específicas. Las regalías directas son aquellas que recibían las entidades territoriales en cuyos territorios se explotaban recursos naturales no renovables o por cuyos territorios se transportaban esos recursos naturales no renovables. Las asignaciones directas de regalías se dividen en asignaciones directas del sector minero y del sector de hidrocarburos. Las asignaciones específicas, por su parte, son las que se giran a los municipios más pobres del país, según el índice de necesidades básicas insatisfechas, el índice de población y el índice de desempleo, con cargo al 40% de los recursos del Fondo de Compensación Regional. Por último, los rendimientos financieros de las regalías se distribuyen de acuerdo al decreto 0051 del 13 de enero de 2012.

Fuente: Departamento Nacional de Planeación – DNP.

## Anexo 6: Índice de Gobierno Abierto

### Organización de la información

Con esta dimensión, el IGA pretende medir los niveles de organización y cumplimiento de las normas básicas de la administración pública. Por esto se ubica al principio de la cadena y de la estructura operativa del indicador, pues dispone una capacidad instalada al interior de la administración pública para que, tanto los funcionarios como la ciudadanía, estructuren su relación en torno a los flujos de información producidos y requeridos en el proceso de relacionamiento público.

**Fuente:** Procuraduría General de la Nación

### Control interno

Esta categoría vigila el cumplimiento de la implementación del Modelo Estándar de Control Interno (MECI) como instrumento para llevar a cabo buenas prácticas de control interno. Este conjunto de indicadores tiene como ponderación 12 puntos.

**Fuente:** Procuraduría General de la Nación

### Modelo estándar de control interno (MECI)

Este indicador mide el estado alcanzado en cada uno de los factores evaluados: 1) Entorno de Control, 2) Información y Comunicación, 3) Actividades de Control, 4) Administración de Riesgos y 5) Seguimiento.

Se calcula por medio de  $IMECI = (X1*0.2)+(X2*0.2)+(X3*0.2)+(X4*0.2)+(X5*0.2)$  donde

Factores	Descripción
X1 = Entorno de Control (EC)	Define los parámetros éticos y de talento humano que propicien un ambiente favorable al control. Recoge los lineamientos éticos, el compromiso de la Alta Dirección, el Desarrollo del Talento Humano y Dirección Estratégica.
X2 = Información y comunicación (IC)	Los mecanismos y medios de comunicación requeridos dentro de la entidad para garantizar la transparencia en la actualización pública. Recoge los elementos de información tanto interna como externa, comunicación pública y organizacional.
X3 = Actividades de control (AC)	Se refiere a todas las acciones de control diseñadas para el desarrollo de las operaciones de la entidad aplicables a los procesos y en todos los niveles de la organización. Recoge el modelo de operación por procesos, indicadores, acciones correctivas y preventivas frente a los procesos y el manual de operaciones (o de procesos y procedimientos).
X4 = Administración	Mecanismos que permiten a la Entidad evaluar aquellos eventos negativos, tanto internos como externos, que puedan afectar o impedir el logro de sus objetivos institucionales o bien aquellos eventos positivos, que

de Riesgos (AR)	permiten identificar oportunidades para un mejor cumplimiento de sus funciones. Recoge todos los elementos que lo desarrollan y su relación con los procesos.
X5 =Seguimiento (SG)	Tiene que ver con el análisis de toda la información que se genera al interior de la entidad o que la entidad recolecta de manera externa para el mejoramiento del MECl. También incluye las herramientas de evaluación que puede implementar la entidad para hacerle seguimiento a su gestión. Recoge el seguimiento realizado por la Oficina de Control Interno y el seguimiento a los procesos por parte de los líderes (autoevaluación de la gestión).

**Fuente:** Procuraduría General de la Nación/ Departamento Administrativo de la Función Pública

### **Control interno contable total**

Este indicador mide el nivel de implementación del control interno contable en el marco del Modelo Estándar de Control Interno. Dicha medición tiene en cuenta si las actividades de control son eficaces y eficientes para prevenir y neutralizar el riesgo inherente a la gestión contable. Dicha valoración tiene en cuenta “el grado de implementación y efectividad de los controles asociados a las etapas y actividades del proceso contable, así como de otros elementos de control” (Resolución 347 de 2008, p. 20).

El indicador es calculado de la siguiente manera:  $\text{Control Interno Contable} = \frac{Xi1 + Xi2 + Xi3}{3}$  Donde:

Xi1 : Etapa de Reconocimiento

Xi2 : Etapa de Revelación

Xi3 : Otros Elementos de Control

**Fuente:** Procuraduría General de la Nación/ Contaduría General de la Nación

### **Gestión documental**

Este indicador se basa en la evaluación de 6 variables aplicadas a las gobernaciones y alcaldías en el país. La variable correspondiente al Consejo Departamental de Archivo desaparece o es eliminada debido a que para la presente vigencia todos los entes departamentales cumplen con el requisito. La variable “Concejo Municipal de Archivos” solo aplica para las alcaldías. De este modo, las ponderaciones cambian según la entidad territorial (D: Departamentos y M: Municipios).

El indicador es calculado de la siguiente manera:

Gestión documental=  $(Xi1 \times 0,05) + (Xi2 \times 0,08) + (Xi3 \times 0,1) + (Xi4 \times 0,2) + (Xi5 \times 0,1) + (Xi6 \times 0,06) + (Xi7 \times 0,05) + (Xi8 \times 0,05) + (Xi9 \times 0,06) + (Xi10 \times 0,05) + (Xi11 \times 0,05) + (Xi12 \times 0,05) + (Xi13 \text{ ó } Xi14 \times 0,05) + (Xi15 \times 0,05)$

Donde:

Xi1: Creación del Comité Interno de Archivos  
 Xi2: Diagnóstico Integral de archivos  
 Xi3: Planeación de la Gestión Documental  
 Xi4: Programa de Gestión Documental  
 Xi5: Sistema Integrado de Conservación  
 Xi6: Elaboración / Aprobación Tablas de Retención Documental (TRD)  
 Xi7: Aplicación Tablas de Retención Documental (TRD)  
 Xi8: Actualización Tablas de Retención Documental (TRD)  
 Xi9: Elaboración / Aprobación Tablas de Valoración Documental (TVD)  
 Xi10: Aplicación Tablas de Valoración Documental (TVD)  
 Xi11: Actualización Tablas de Valoración Documental (TVD)  
 Xi12: Transferencias Secundarias  
 Xi13: Creación del Archivo General del Departamento  
 Xi14: Creación del Archivo General del Municipio  
 Xi15: Creación del Archivo Histórico

**Fuente:** Procuraduría General de la Nación/ Archivo General de la Nación

#### **Actualización de contratos**

El índice de procesos desactualizados muestra una alerta sobre el cumplimiento del deber legal de las entidades de publicar y actualizar los documentos de los procesos contractuales oportunamente ante el SECOP de conformidad con el artículo 8 del Decreto 2474 de 2008.

El indicador es calculado de la siguiente manera:

$$\text{Actualización} = \left[ 1 - \left( \frac{Xi1}{Xi2} * 100 \right) \right]$$

Donde:

Xi1: No. de procesos desactualizados

Xi2: No. de proceso publicados en el SECOP

**Fuente:** Procuraduría General de la Nación/ Agencia Nacional de Contratación Estatal

#### **Publicación de contratos**

Dada la necesidad de realizar una eficiente vigilancia a la gestión administrativa y fiscal de las entidades territoriales del país que permitan articular los procesos de rendición de cuentas, revisión y control, se crea el indicador de Publicación de Contratos dentro del Índice de Gobierno Abierto - IGA. Dicho indicador tiene en cuenta la cantidad de contratos que son publicados ante el SECOP y reportados a las contralorías departamentales, municipales y distritales del país. Los contratos reportados ante el SECOP deben hacerse dentro de los tres (3) días siguientes a su expedición. Los contratos reportados a las contralorías territoriales deben hacerse cada bimestre de acuerdo con los períodos y términos previstos en la Resolución Orgánica 011 de 2010. La función auditora es ejercida por la Agencia Nacional de Contratación – Colombia Compra Eficiente para el caso del

SECOP y la Auditoría General de la República para el caso de las Contralorías Territoriales de acuerdo con los lineamientos constitucionales y legales.

El indicador es calculado de la siguiente manera:

$$\text{Publicación} = \left[ 1 - \frac{|Xi1 - Xi2|}{\text{Max}(Xi1, Xi2)} \right] * 100$$

Donde:

Xi1: No. de contratos publicados en el SECOP

Xi2: No. de contratos reportados a la Contraloría Territorial (departamental, municipal o distrital)

**Fuente:** Procuraduría General de la Nación/ Agencia Nacional de Contratación

#### **Nivel de reporte al Sistema Único de Información (SUI)**

Este indicador expresa el porcentaje de cumplimiento de cargue de la información realizado por todos los municipios del país en el Sistema Único de Información (SUI), en los temas relacionados con los siguientes aspectos: Directivas de la Procuraduría General de la Nación, Certificación en la administración de los recursos del Sistema General de Participaciones (SGP), Plan de Acción en Inspector y Certificación de coberturas mínimos y Monitoreo del Sistema General de Participaciones para Agua Potable y Saneamiento Básico.

El indicador es calculado de la siguiente manera:

$$\text{SUI} = \frac{Xi1 + Xi2 + Xi3 + Xi4}{4}$$

Donde:

Xi1: Cumplimiento Directivas

Xi2: Cumplimiento SGP

Xi3: Cumplimiento Certificaciones

Xi4: Cumplimiento Inspector

**Fuente:** Procuraduría General de la Nación/ Sistema único de Información

#### **SISBEN**

Permite identificar y clasificar a personas de escasos recursos económicos que por obvias razones no pueden cubrir sus necesidades básicas. Si una persona es identificada como potencial beneficiario de los programas sociales, podrá acceder a los subsidios que otorga el Estado a través de los diferentes programas de salud, empleo, vivienda y educación entre otros.

El indicador es calculado de la siguiente manera:

$$\text{SISBEN} = \left( Xi1 * \left( \frac{5}{100} \right) \right) + \left( Xi2 * \left( \frac{40}{100} \right) \right) + \left( Xi3 * \left( \frac{35}{100} \right) \right) + \left( Xi4 * \left( \frac{15}{100} \right) \right) + \left( Xi5 * \left( \frac{5}{100} \right) \right)$$

Donde:

Xi1: Oportunidad en el envío de la información.

Xi2: Fichas SISBEN glosadas por calidad en la última base certificada.

Xi3: Documentos y números de identificación de baja calidad.

Xi4: Documentos y números de identificación repetidos al interior del municipio.

Xi5: Actualización de las fichas durante los seis meses anteriores al último corte.

**Fuente:** Procuraduría General de la Nación/ DNP- Dirección de Desarrollo Social

### **Sistema Integrado de Matricula de educación (SIMAT)**

Verifica el cumplimiento de los plazos definidos para el reporte de información de matrícula de educación preescolar, básica y media en el SIMAT, de conformidad con lo establecido en la Resolución 5360 de 2006 del Ministerio de Educación Nacional. De acuerdo con la Resolución, las entidades territoriales deben realizar el reporte de información de matrícula sin errores y validado en la segunda semana de febrero y el reporte de novedades en la primera semana del mes de mayo de cada vigencia. En este sentido, el indicador califica el nivel de reporte realizado por la entidad territorial al mes de mayo, con respecto al cierre definitivo de matrícula de la vigencia (consolidado a diciembre). El indicador toma un valor máximo posible

de 100 puntos cuando el reporte a mayo es equivalente al reporte definitivo de la entidad territorial. En los casos donde el reporte realizado en el mes de mayo es inferior (subreporte) o superior (sobrereporte) al dato definitivo de matrícula del ente territorial, la variación porcentual es restada del máximo puntaje posible de 100, evaluando no solamente la completitud del reporte, sino también el hecho de que la información de matrícula reportada refleje la realidad de la población atendida en el sistema educativo.

El indicador es calculado de la siguiente manera: 
$$\text{SIMAT} = \left( \frac{Xi2 - |Xi2 - Xi1|}{Xi2} \right) * 100$$
 Donde:

Xi1: Matrícula definitiva

Xi2: Reporte

Forma de cálculo del indicador: (Matrícula final - Valor absoluto (Matrícula final - Matrícula reportada a mayo)) / Matrícula final \* 100

**Fuente:** Procuraduría General de la Nación/Ministerio de Educación Nacional-SIMAT

### **Sistema de gestión de hospitales públicos (SIHO)**

El SIHO muestra la información presentada por las direcciones territoriales de salud a la Dirección de Prestación de Servicios y Atención Primaria del Ministerio de Salud y Protección Social y a la Dirección de Desarrollo Social del Departamento Nacional de Planeación. Dicha información, es remitida por las instituciones prestadoras de salud públicas -IPS- de carácter municipal ubicadas en municipios certificados en la prestación de servicios de salud a la dirección local de salud del municipio, y éste último a la Dirección departamental de salud. Para el caso de las IPS públicas de carácter departamental, distrital e IPS públicas ubicadas en municipios no certificados reportan la información directamente al departamento o distrito, según corresponda. En consecuencia, según el Artículo 2 del Decreto 2193 de 2004, la obligación de la entidad territorial (municipio certificado o departamento) es “consolidar, validar y presentar la información contable, presupuestal y financiera remitida por las instituciones públicas prestadoras de servicios de salud a la Dirección de Prestación de Servicios y Atención Primaria del Ministerio de Salud y Protección Social y a la Dirección de Desarrollo Social del Departamento Nacional de Planeación”.

El indicador es calculado de la siguiente manera:



$$SIHO = \frac{\left(\frac{Xi1}{C}\right) + \left(\frac{Xi2}{C}\right) + \left(\frac{Xi3}{C}\right) + \left(\frac{Xi4}{C}\right) + \left(\frac{Xi5}{C}\right) + \left(\frac{Xi6}{C}\right) + \left(\frac{Xi7}{C}\right)}{7}$$

Donde:

Xi1: No. de reportes presentados por la dirección municipal de salud en el primer trimestre del año.

Xi2: No. de reportes presentados por la dirección municipal de salud en el segundo trimestre del año.

Xi3: No. de reportes presentados por la dirección municipal de salud en el tercer trimestre del año.

Xi4: No. de reportes presentados por la dirección municipal de salud en el cuarto trimestre del año.

Xi5: No. de reportes presentados por la dirección municipal de salud en el primer semestre del año.

Xi6: No. de reportes presentados por la dirección municipal de salud en el segundo semestre del año.

Xi7: No. de reportes presentados por la dirección municipal de salud en el año.

C: Es la constante y representa el número total de IPS ubicadas en el municipio.

Importante:

Para el cálculo del indicador solo se tendrán en cuenta el número de IPS cuyo reporte ha sido validado, consolidado y presentado por los municipios certificados en salud. De lo contrario, dicho reporte será responsabilidad de los departamentos o distritos.

**Fuente:** Procuraduría General de la Nación/ Sistema de Información de Hospitales Públicos (SIHO)- Ministerio de Salud y Protección Social

### **Nivel de reporte al Formulario Único Territorial (FUT)**

Al Formulario Único Territorial (FUT) se reporta toda la información relacionada con la ejecución presupuestal de ingresos y gastos, y demás información oficial básica, para efectos del monitoreo, seguimiento, evaluación y control de las entidades territoriales. Las entidades del nivel territorial presentarán el FUT a través del Sistema Consolidador de Hacienda e Información Financiera Pública (CHIP), administrado por la Contaduría General de la Nación

El indicador es calculado de la siguiente manera:

$$FUT = \frac{Xi1 + Xi2 + Xi3}{3}$$

Donde:

Xi1: Cobertura

Xi2: Oportunidad

Xi3: Calidad

**Fuente:** Procuraduría General de la Nación

## SICEP

Este indicador está orientado a mejorar la efectividad en la consolidación de la información que los municipios y distritos deben presentar a las Gobernaciones, quienes posteriormente la reportan al Departamento Nacional de Planeación, a través de los formatos SICEP GESTIÓN 1401 y SIIE. Esta información sirve de insumo para medir el cumplimiento de las metas previstas en los planes de desarrollo, la eficiencia en el uso de los recursos empleados en la provisión de los servicios (matrícula y calidad educativa, vacunación infantil, entre otros) y el nivel de capacidad administrativa de los municipios.

El indicador es calculado de la siguiente manera:

$$SICEP = \frac{Xi1 + Xi2 + Xi3 + Xi4 + Xi5 + Xi6 + Xi7 + Xi8 + Xi9 + Xi10}{10}$$

Donde:

Xi1: Información Sectorial (alcaldías) - Visión, Capacidad Administrativa y Gestión (gobernaciones)

Xi2: Plan de Personal (alcaldías) - Rendición de Cuentas y Participación (gobernaciones)

Xi3: Contratistas (alcaldías) - Asistencia Técnica para la Gestión (gobernaciones)

Xi4: Pensionados (alcaldías) - Asistencia Técnica para el Desarrollo (gobernaciones)

Xi5: Capacidad Administrativa (alcaldías) - Generalidades Asistencia Técnica (gobernaciones)

Xi6: Visión, gestión, desarrollo local y entorno - Planta de personal (gobernaciones)

Xi7: Rendición de cuentas y participación ciudadana - Evolución Planta de Personal (gobernaciones)

Xi8: Asistencia técnica de Gestión

Xi9: Asistencia Técnica en Desarrollo

Xi10: Ejecución de metas 2013 (alcaldías y gobernaciones)

**Fuente:** Procuraduría General de la Nación/ DNP- Dirección de Desarrollo Territorial Sostenible

### Gobierno en línea

Este indicador mide el nivel de implementación en cada uno de los componentes de la Estrategia Gobierno en Línea a través de sus 6 fases: 1) Elementos Transversales, 2) Información en Línea, 3) Interacción en Línea, 4) Transacción en Línea, 5) Transformación y 6) Democracia en Línea.

El indicador es calculado de la siguiente manera:

$$GEL = \frac{Xi1 + Xi2 + Xi3 + Xi4 + Xi5 + Xi6}{6}$$

Donde:

Xi1: Elementos Transversales

Xi2: Información en Línea  
Xi3: Interacción en Línea  
Xi4: Transacción en Línea  
Xi5: Transformación  
Xi6: Democracia en Línea

**Fuente:** Procuraduría General de la Nación/ Ministerio de las Tecnologías y la Información (TIC)- Dirección de Gobierno en Línea.

## Anexo 7. Índice de desarrollo municipal y departamental.

Los índices de desarrollo municipal y departamental son una calificación con base en variables sociales y financieras. Las variables sociales se toman del censo de 2005 y las financieras de las ejecuciones presupuestales de los municipios reportadas a la DDTS del DNP. Para los años 2000-2009, el índice departamental se calculó como un promedio municipal. Sin embargo, para el año 2010 se calculó

Las variables sociales utilizadas para calcular el índice dentro del período 2000-2009 son:

- Porcentaje de la población que habita en la cabecera municipal
- Porcentaje de viviendas con acueducto
- Porcentaje de viviendas con alcantarillado
- Porcentaje de viviendas con servicios de energía
- Porcentaje de personas sin NBI del 2005 en la cabecera municipal
- Porcentaje de personas sin NBI del 2005 en el resto del municipio
- Viviendas por hogar con personas presentes
- Porcentaje de la población alfabeta
- Porcentaje de asistencia escolar

Las variables financieras utilizadas para calcular el índice dentro del período 2000-2009 son:

- Ingresos tributarios per cápita
- Inversión pública municipal per cápita
- Porcentaje de no dependencia de las transferencias

Las variables sociales utilizadas para calcular el índice en 2010 son:

- Porcentaje de la población alfabeta
- Porcentaje de personas sin NBI del 2005 en la cabecera municipal
- Porcentaje de personas sin NBI del 2005 en el resto del municipio
- Porcentaje de viviendas con servicios de energía
- Porcentaje de cobertura bruta básica y media
- Porcentaje de no dependencia de las transferencias del SGP
- Impuestos municipales por persona
- Inversión pública municipal por persona

## Anexo 8: Regalías del sistema antiguo.

Las regalías del sistema antiguo se refieren a los giros por regalías anteriores al Sistema General de Regalías (creado en 2012). Las variables *SRAecopetrol\_productor* y *SRAecopetrol\_puerto* corresponden a los giros de Ecopetrol entre 1986 y 2003. Se distingue entre los municipios productores de hidrocarburos y los que funcionaban como puertos para transportar los recursos naturales explotados. Los giros del año 2004 corresponden a liquidaciones de 2003.

Desde 2004, Ecopetrol dejó de encargarse de los giros de regalías a los municipios productores de hidrocarburos y puertos de transporte. Lo reemplazó la Agencia Nacional de Hidrocarburos (ANH). Los datos de los giros de la ANH se encuentran desde 2004 hasta 2016 (septiembre). Hay giros incluso luego de la creación del Sistema General de Regalías porque fueron establecidos antes de este período.

Las variables *SRAcarbocol\_minercolcrn\_carbon*, *SRAminercolcrn\_metalespreciosos*, *SRAminercolcnr\_esmeraldas* y *SRAminercolcnr\_niquel* contienen los giros por regalías mineras municipales entre 1996 y 2006 para carbón, metales preciosos, esmeraldas y níquel. Los giros los realizaban Carbocol y Minercol<sup>28</sup>.

A partir de 2004, la autoridad minera encargada de los giros de las regalías pasó a ser Ingeominas y fue reemplazada en 2012 por la Agencia Nacional de Minería. Los giros entre 2004 y 2016 están divididos por recurso natural: carbón, esmeraldas, metales preciosos, níquel, hierro, sal, yeso y otros minerales. Igualmente se encuentra el total de los giros. Adicionalmente, están las distribuciones de los rendimientos financieros desde 2005 hasta 2016, girados primero por Ingeominas y luego por la ANM y los giros de reintegro del DNP desde 2011 hasta 2016. Los datos de 2016 están hasta el 30 de septiembre.

---

<sup>28</sup> Es importante mencionar que hubo un giro de metales preciosos en 2004 a Simití en Nariño por un valor de 1.248.633.239 pesos. Se desconoce a qué municipio pertenece este lugar. Además, todavía en metales preciosos, a Bajo San Juan en Chocó le giraron 777.748,86 (no especifica el municipio al que pertenece) y a Santa Rita en Chocó le giraron 58.155 (no especifica si es en Alto Baudó o en Río Iró).



## Panel Municipal del CEDE

El Panel Municipal del CEDE consolida información a nivel municipal de diferentes fuentes y entidades en una sola base de datos. El panel presenta información sobre características generales de los municipios, variables fiscales y de buen gobierno, conflicto y violencia, educación, del sector agrícola, salud y servicios públicos.

Las fuentes principales son el Departamento Nacional de Planeación DANE, Instituto Agustín Codazzi IGAC, Departamento Nacional de Planeación DNP, Ministerio de Agricultura, AGRONET, Ministerio de Salud, Ministerio de Minas y Energía, entre otras.

## Panel de características generales

El panel de características generales está orientado a recolectar información básica de los municipios en Colombia. La información es suministrada principalmente por el Departamento Administrativo Nacional de Estadísticas – DANE, a través de División Político-administrativa de Colombia (Divipola), censos de población y vivienda y sus proyecciones.

La base permite obtener información por municipio y por año de las diferentes variables que conforman el panel. Dentro de las principales variables se encuentran: código del municipio, año de creación del municipio, región a la que pertenece, población, área del municipio, indicadores de pobreza, entre otras.

<b>Municipios</b>	1121
<b>Variables</b>	76

ID	Variables	Descripción	Tipo	Formato	Disponibilidad de la información	Entidad/ Fuente de la información
CG1	coddepto	Código departamento	Discreta	Carácter	1993 – 2021	DANE. División político administrativa de Colombia – Divipola.
CG2	codprovincia	Código de Provincia. El código de provincia contiene cuatro (4) posiciones. Las dos primeras son el código de departamento que corresponde a la provincia y los 2 últimos están definidos en orden alfabético de 01 a 98 por provincia.	Discreta	Carácter	1993 - 2021	DANE. Subregiones de Colombia.
CG3	codmpio	Código del municipio <sup>1</sup>	Discreta	Carácter	1993 - 2021	DANE. Divipola.
CG4	depto	Nombre del departamento	String	Carácter	1993 - 2021	DANE. Divipola.
CG5	provincia	Nombre de las provincias nacionales DANE	String	Carácter	1993 - 2021	DANE. Divipola.
CG6	municipio	Nombre del municipio	String	Carácter	1993 - 2021	DANE. Divipola.
CG7	ano	Año	Discreta	Numérica	1993 - 2021	

<sup>1</sup> Desde el 1 de diciembre de 2019 comenzó a regir la Ordenanza 248 de 2019 de la Asamblea Departamental de Guainía que crea el municipio de Barrancominas, conformado por las áreas no municipalizadas de Barrancominas y Mapiripana. Se incorporó en la DIVIPOLA en mayo de 2020 una vez definida la información geográfica por el IGAC (DANE, 2020).



ID	Variables	Descripción	Tipo	Formato	Disponibilidad de la información	Entidad/ Fuente de la información
CG8	ao_crea	Año de fundación de municipio	Discreta	Numérica	1993 - 2021	DANE. Divipola.
CG9	act_adm	Acto administrativo mediante el cual fue creado el municipio	String	Carácter	1993 - 2021	DANE. Divipola.
CG10	gandina	Dummy de ubicación del municipio en la región Andina	Discreta	Numérica	1993 - 2021	DANE. Divipola.
CG11	gcaribe	Dummy de ubicación del municipio en la región Caribe	Discreta	Numérica	1993 - 2021	DANE. Divipola.
CG12	gpacifica	Dummy de ubicación del municipio en la región Pacífica	Discreta	Numérica	1993 - 2021	DANE. Divipola.
CG13	gorinoquia	Dummy de ubicación del municipio en la región Orinoquía	Discreta	Numérica	1993 - 2021	DANE. Divipola.
CG14	gamazonia	Dummy de ubicación del municipio en la región Amazonía	Discreta	Numérica	1993 - 2021	DANE. Divipola.
CG15	retro_pobl_rur	Población Rural - Retroproyecciones de población con base en el censo nacional más reciente <sup>2</sup>	Continua	Numérica	1993 - 2017	DANE. Retroproyecciones de población.

<sup>2</sup> Las retroproyecciones de población nacional son elaboradas por el DANE con base en el censo de población más reciente. En este caso, las retroproyecciones contenidas en el Panel Municipal CEDE fueron calculadas con base en el CNPV 2018.

ID	Variables	Descripción	Tipo	Formato	Disponibilidad de la información	Entidad/ Fuente de la información
CG16	retro_pobl_urb	Población Urbana - Retroproyecciones de población con base en el censo nacional más reciente	Continua	Numérica	1993 - 2017	DANE. Retroproyecciones de población.
CG17	retro_pobl_tot	Población Total - Retroproyecciones de población con base en el censo nacional más reciente	Continua	Numérica	1993 - 2017	DANE. Retroproyecciones de población.
CG18	pobl_rur	Población Rural - Estimaciones de 1993, 2005 y 2018. Proyecciones de 1994 a 2004, de 2006 a 2017 y 2019	Continua	Numérica	1993 - 2021	DANE. Proyecciones de población.
CG19	pobl_urb	Población Urbana - Estimaciones de 1993, 2005 y 2018. Proyecciones de 1994 a 2004, de 2006 a 2017 y 2019	Continua	Numérica	1993 - 2021	DANE. Proyecciones de población.
CG20	pobl_tot	Población Total - Estimaciones de 1993, 2005 y 2018. Proyecciones de 1994 a 2004, de 2006 a 2017 y 2019	Continua	Numérica	1993 - 2021	DANE. Proyecciones de población.

ID	Variables	Descripción	Tipo	Formato	Disponibilidad de la información	Entidad/ Fuente de la información
CG21	indrural	Relación entre la población rural y la población total. Índice de ruralidad = Población rural/población total	Continua	Numérica	1993 - 2021	Cálculos del CEDE con base a los datos suministrados por Censo 2005 y el Censo 2018, DANE
CG22	sisben3_pobl_1	Total de personas registradas en SISBEN Fase III entre los 0 y 9 años	Continua	Numérica	2016-2020	CEDE con base a datos del DNP.
CG23	sisben3_pobl_2	Total de personas registradas en SISBEN Fase III entre los 10 y 19 años	Continua	Numérica	2016-2020	CEDE con base a datos del DNP.
CG24	sisben3_pobl_3	Total de personas registradas en SISBEN Fase III entre los 20 y 29 años	Continua	Numérica	2016-2020	CEDE con base a datos del DNP.
CG25	sisben3_pobl_4	Total de personas registradas en SISBEN Fase III entre los 30 y 39 años	Continua	Numérica	2016-2020	CEDE con base a datos del DNP.
CG26	sisben3_pobl_5	Total de personas registradas en SISBEN Fase III entre los 40 y 49 años	Continua	Numérica	2016-2020	CEDE con base a datos del DNP.
CG27	sisben3_pobl_6	Total de personas registradas en SISBEN Fase III entre los 50 y 59 años	Continua	Numérica	2016-2020	CEDE con base a datos del DNP.

ID	Variables	Descripción	Tipo	Formato	Disponibilidad de la información	Entidad/ Fuente de la información
CG28	sisben3_pobl_7	Total de personas registradas en SISBEN Fase III entre los 60 y 69 años	Continua	Numérica	2016-2020	CEDE con base a datos del DNP.
CG29	sisben3_pobl_8	Total de personas registradas en SISBEN Fase III entre los 70 y 79 años	Continua	Numérica	2016-2020	CEDE con base a datos del DNP.
CG30	sisben3_pobl_9	Total de personas registradas en SISBEN Fase III entre los 80 y 89 años	Continua	Numérica	2016-2020	CEDE con base a datos del DNP.
CG31	sisben3_pobl_10	Total de personas registradas en SISBEN Fase III de más de 90 años	Continua	Numérica	2016-2020	CEDE con base a datos del DNP.
CG32	areaoficialkm2	Área oficial municipio en km <sup>2</sup> (kilómetros cuadrados)	Continua	Numérica	1993 - 2021	DANE. Divipola.
CG33	areaoficialhm2	Área oficial municipio en hm <sup>2</sup> (hectáreas)	Continua	Numérica	1993 – 2021	DANE. Divipola.
CG34	altura	Altura del municipio - MSNM (Metros Sobre el Nivel del Mar) <sup>3</sup>	Continua	Numérica	1993 – 2021	Instituto Geográfico Agustín Codazzi – IGAC.

<sup>3</sup> Los datos de altura de los municipios fueron actualizados con la información reportada por el IGAC a corte de 6 junio de 2020.

ID	Variables	Descripción	Tipo	Formato	Disponibilidad de la información	Entidad/ Fuente de la información
CG35	discapital	Distancia lineal a la capital del Departamento	Continua	Numérica	1993 – 2021	Cálculos del CEDE con base a los datos suministrados por el IGAC.
CG36	dismdo	Distancia lineal al principal mercado mayorista de alimentos	Continua	Numérica	1993 – 2021	Cálculos del CEDE con base a los datos suministrados por el IGAC.
CG37	disbogota	Distancia lineal a Bogotá - km (Kilómetros)	Continua	Numérica	1993 – 2021	Cálculos del CEDE con base a los datos suministrados por el IGAC.
CG38	codmdo	Código del municipio en el que se encuentra el principal mercado mayorista de alimentos.	Discreta	Carácter	1993 – 2021	DANE. Divipola.

ID	Variables	Descripción	Tipo	Formato	Disponibilidad de la información	Entidad/ Fuente de la información
CG39	mercado_cercano	Código del municipio en el que se encuentra un mercado de alimentos cercano	Discreta	Carácter	1993 – 2021	CEDE con base a la información de Red de Información y Comunicación Estratégica del Sector Agropecuario – AGRONET. Mapas referentes a agricultura.
CG40	distancia_mercado	Distancia lineal del municipio respectivo al municipio en el que se encuentra un mercado de alimento cercano. En caso que en el municipio respectivo se encuentre un mercado mayorista de alimentos, esta distancia toma el valor de cero.	Continua	Numérica	1993 – 2021	CEDE con base a la información de Red de Información y Comunicación Estratégica del Sector Agropecuario – AGRONET. Mapas referentes a agricultura.
CG41	pib_cons	PIB municipal (contante 2005)	Continua	Numérica	2005 - 2009	Sánchez, F. y España, I. DANE, Censo 2005.

ID	Variables	Descripción	Tipo	Formato	Disponibilidad de la información	Entidad/ Fuente de la información
CG42	pib_percapita_cons	PIB per cápita (constante 2005)	Continua	Numérica	2005 - 2009	Sánchez, F. y España, I. DANE, Censo 2005.
CG43	pib_agricola	PIB agrícola municipal	Continua	Numérica	2000 - 2009	Sánchez, F. y España, I. DANE, Censo 2005.
CG44	pib_industria	PIB en el sector industrial	Continua	Numérica	2000 - 2009	Sánchez, F. y España, I. DANE, Censo 2005.
CG45	pib_servicios	PIB en el sector de servicios	Continua	Numérica	2000 - 2009	Sánchez, F. y España, I. DANE, Censo 2005.
CG46	pib_total	PIB total municipal	Continua	Numérica	2000 - 2009	Sánchez, F. y España, I. DANE, Censo 2005.
CG47	pib_percapita	PIB per capita	Continua	Numérica	2000 - 2009	Sánchez, F. y España, I. DANE, Censo 2005.

ID	Variables	Descripción	Tipo	Formato	Disponibilidad de la información	Entidad/ Fuente de la información
CG48	gpc	Gasto per cápita municipal <sup>4</sup>	Continua	Numérica	1993 y 2005	Cálculos CEDE a partir de CASEN1993, ECV2003, Censo1993 y Censo2005 - DANE y Ministerio de Desarrollo Social.
CG49	gini	Índice de gini municipal	Continua	Numérica	1993 y 2005	Cálculos CEDE a partir de CASEN1993, ECV2003, Censo1993 y Censo2005 - DANE y Ministerio de Desarrollo Social.

<sup>4</sup>Debido a que las encuestas de hogares realizadas en el país solo son representativas a nivel regional, se utiliza la metodología de Elbers, Lanjouw y Lanjouw (2003) para obtener estimaciones municipales. Esta metodología se basa en datos censales para lograr estimaciones más desagregadas que las obtenidas mediante encuestas representativas. Para calcular estas variables, se utiliza el consumo de los hogares para determinar su nivel de ingresos. Con base en el consumo per cápita del hogar, se calculan el consumo medio del hogar, el porcentaje de pobres en cada municipio y el índice de desigualdad de Gini.



ID	Variables	Descripción	Tipo	Formato	Disponibilidad de la información	Entidad/ Fuente de la información
CG50	pobreza	Incidencia de la pobreza municipal	Continua	Numérica	1993 y 2005	Cálculos CEDE a partir de CASEN1993, ECV2003, Censo1993 y Censo2005 - DANE y Ministerio de Desarrollo Social.
CG51	nbi	iNBI - Necesidades básicas Insatisfechas	Continua	Numérica	1993, 1995, 2000, 2005 y 2018	DANE
CG52	nbicabecera	Necesidades básicas Insatisfechas Cabecera municipal	Continua	Numérica	1993, 2005 y 2018	DANE
CG53	nbiresto	Necesidades básicas Insatisfechas rural disperso (resto)	Continua	Numérica	1993, 2005 y 2018	DANE
CG54	minorias	Hectáreas de propiedades de las minorías étnicas - hm <sup>2</sup> (Hectáreas) <sup>5</sup>	Continua	Numérica	2000 - 2010	IGAC
CG55	parques	Hectáreas parques naturales - hm <sup>2</sup> (Hectáreas)	Continua	Numérica	2000 - 2010	IGAC
CG56	religioso	Hectáreas comunidades religiosas - hm <sup>2</sup> (Hectáreas)	Continua	Numérica	2000 - 2010	IGAC

<sup>5</sup> Ver Anexo 1: Predios.

ID	Variables	Descripción	Tipo	Formato	Disponibilidad de la información	Entidad/ Fuente de la información
CG57	estado	Hectáreas Estado - hm <sup>2</sup> (Hectáreas)	Continua	Numérica	2000 - 2010	IGAC
CG58	otras	Hectáreas otras comunidades que pese a no ser propiedad privada, no clasifican como comunidades religiosas o indígenas - hm <sup>2</sup> (Hectáreas) <sup>6</sup>	Continua	Numérica	2000 - 2010	IGAC
CG59	IPM	Índice de pobreza multidimensional total <sup>7</sup>	Continua	Numérica	2005 y 2018	DANE - DNP
CG60	IPM_urb	Índice de pobreza multidimensional zona urbana	Continua	Numérica	2005 y 2018	DANE - DNP
CG61	IPM_rur	Índice de pobreza multidimensional zona rural	Continua	Numérica	2005 y 2018	DANE - DNP
CG62	ipm_ledu_p	Logro educativo: porcentaje población en privación.	Continua	Numérica	2005 y 2018	DANE - DNP
CG63	ipm_analf_p	Analfabetismo: porcentaje población en privación	Continua	Numérica	2005 y 2018	DANE - DNP
CG64	ipm_asisescu_p	Asistencia escolar: porcentaje población en privación	Continua	Numérica	2005 y 2018	DANE - DNP

<sup>6</sup> Se borraron los registros con un área menor a un metro, aquellos cuyo avalúo supera los diez millones por metro cuadrado y los destinos económicos diferentes al agropecuario.

<sup>7</sup> Ver Anexo 2: Índice de pobreza multidimensional. Incluye las variables CG59 a CG76.

ID	Variables	Descripción	Tipo	Formato	Disponibilidad de la información	Entidad/ Fuente de la información
CG65	ipm_rezagoescu_p	Rezago escolar: porcentaje población en privación	Continua	Numérica	2005 y 2018	DANE - DNP
CG66	ipm_serv_pinf_p	Acceso servicios 1era infancia: porcentaje población en privación	Continua	Numérica	2005 y 2018	DANE - DNP
CG67	ipm_ti_p	Trabajo infantil: porcentaje población en privación	Continua	Numérica	2005 y 2018	DANE - DNP
CG68	ipm_tdep_p	Tasa dependencia económica: porcentaje población en privación	Continua	Numérica	2005 y 2018	DANE - DNP
CG69	ipm_templeof_p	Tasa de empleo formal: porcentaje población en privación	Continua	Numérica	2005 y 2018	DANE - DNP
CG70	ipm_assalud_p	Aseguramiento en salud: porcentaje población en privación	Continua	Numérica	2005 y 2018	DANE - DNP
CG71	ipm_accsalud_p	Acceso salud dada necesidad: porcentaje población en privación	Continua	Numérica	2005 y 2018	DANE - DNP
CG72	ipm_accagua_p	Acceso agua mejorada: porcentaje población en privación	Continua	Numérica	2005 y 2018	DANE - DNP
CG73	ipm_excretas_p	Eliminación excretas: porcentaje población en privación	Continua	Numérica	2005 y 2018	DANE - DNP

ID	Variables	Descripción	Tipo	Formato	Disponibilidad de la información	Entidad/ Fuente de la información
CG74	ipm_pisos_p	Pisos: porcentaje población en privación	Continua	Numérica	2005 y 2018	DANE - DNP
CG75	ipm_paredes_p	Paredes exteriores: porcentaje población en privación	Continua	Numérica	2005 y 2018	DANE - DNP
CG76	ipm_hacinam_p	Hacinamiento: porcentaje población en privación	Continua	Numérica	2005 y 2018	DANE - DNP

## **Anexo 1: Predios**

### ***Resguardos indígenas***

Aunque existe una categoría en el campo “Destino Económico” para todas las propiedades que pertenecen a minorías étnicas, como resguardos y comunidades indígenas, entre otros, un número elevado de predios pertenecientes a minorías étnicas no están bajo esta clasificación. Por lo anterior, se utilizó la base de datos del Ministerio del Interior sobre las propiedades de minorías étnicas registradas y se contrastó con la información que se había manejado en la División de Deslindes del IGAC.

El Decreto 2164 de 1995, Reglamento de tierras para indígenas, (diciembre 7) establece las distintas categorías asociadas a la dotación y titulación de tierras a las comunidades indígenas para la constitución, reestructuración, ampliación y saneamiento de los resguardos indígenas en el territorio nacional:

(1) *Territorios indígenas*. Son las áreas poseídas en forma regular y permanente por una comunidad, parcialidad o grupo indígena y aquellas que, aunque no se encuentren poseídas en esa forma, constituyen el ámbito tradicional de sus actividades sociales, económicas y culturales.

(2) *Comunidad o parcialidad indígena*. Es el grupo o conjunto de familias de ascendencia amerindia, que tienen conciencia de identidad y comparten valores, rasgos, usos o costumbres de su cultura, así como formas de gobierno, gestión, control social o sistemas normativos propios que la distinguen de otras comunidades, tengan o no títulos de propiedad, o que no puedan acreditarlos legalmente, o que sus resguardos fueron disueltos, divididos o declarados vacantes.

(3) *Reserva indígena*. Es un globo de terreno baldío ocupado por una o varias comunidades indígenas que fue delimitado y legalmente asignado por el INCORA a aquellas para que ejerzan en él los derechos de uso y usufructo con exclusión de terceros. Las reservas indígenas constituyen tierras comunales de grupos étnicos, para los fines previstos en el artículo 63 de la Constitución Política y la Ley 21 de 1991.

(4) *Cabildo indígena*. Es una entidad pública especial, cuyos integrantes son miembros de una comunidad indígena, elegidos y reconocidos por esta, con una organización sociopolítica tradicional, cuya función es representar legalmente a la comunidad, ejercer la autoridad y realizar las actividades que le atribuyen las leyes, sus usos, costumbres y el reglamento interno de cada comunidad.

En cuanto a los territorios colectivos de comunidades Afrocolombianas o en términos de la ley 70, “Tierras de las Comunidades Negras” en la base catastral estas propiedades aparecen en cabeza de los Consejo Comunitarios. El artículo 3o. del decreto 1745 de 1995, reglamentario de la Ley 70 de 1993, define los Consejos comunitarios en el sentido que “Una comunidad negra podrá constituirse en Consejo Comunitario, que como persona jurídica ejerce la máxima autoridad de administración interna dentro de las Tierras de las Comunidades Negras, de acuerdo con los mandatos constitucionales y legales que lo rigen y los demás que le asigne el sistema de derecho propio de cada comunidad”.

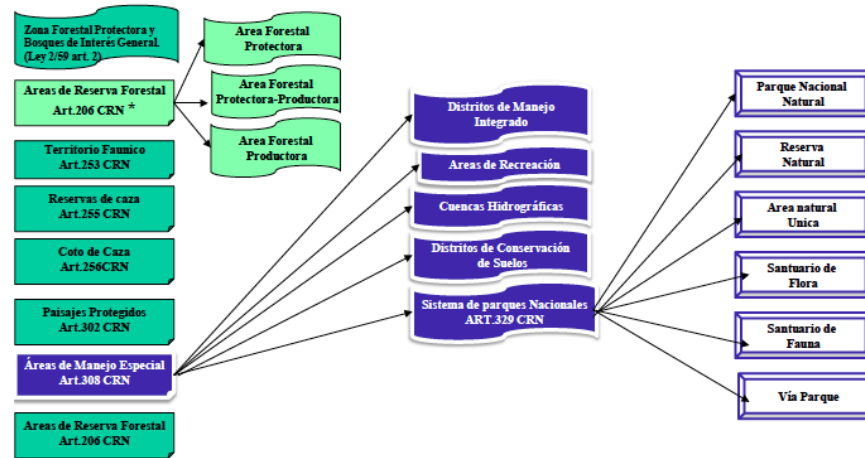
### ***Parques***

Al igual que los resguardos, los parques naturales son identificados en el campo “Destino Económico”. Sin embargo, éstos no aparecen registrados de manera adecuada en un alto porcentaje de los casos. Con el fin de identificar estos registros, se recurrió a la lista de los parques registrados en el Sistema de Parques Nacionales.

El sistema según el art. 329 del Código nacional de los Recursos Naturales y de protección del medio ambiente incluye: a). Parque nacional b). Reserva natural c). Área natural única d). Santuario de flora f). Vía Parque.

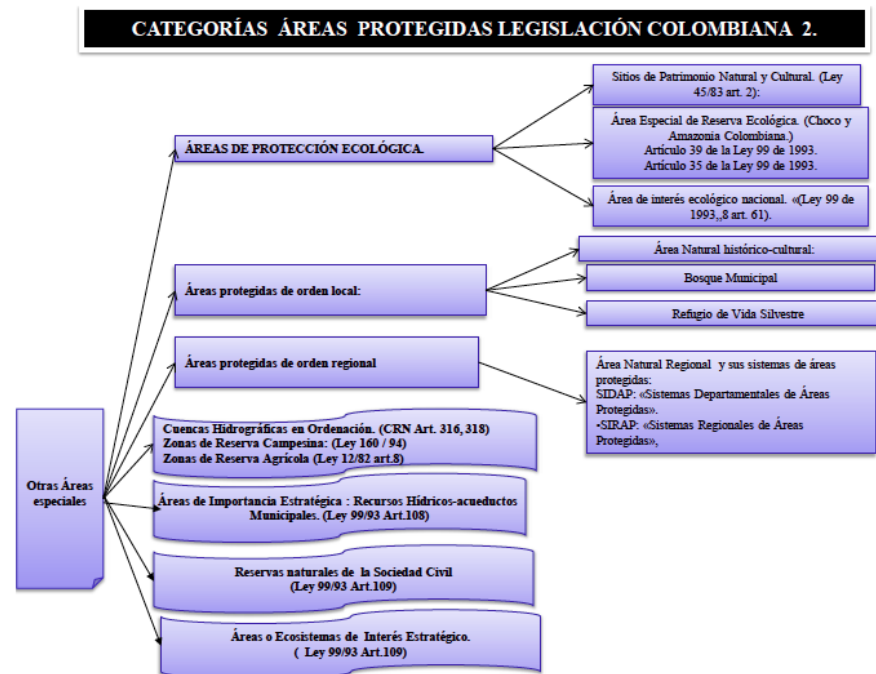
Entre los registros se incluyen las categorías de parques nacionales y/o parques naturales, reserva ecológica, reserva forestal, reserva natural y aquellos registros agrupados bajo el nombre de la institución desaparecida administradora de los Recursos naturales renovables, responsable de estos asuntos, entre los fines de los años sesenta a inicios de los noventa del siglo pasado: el INDERENA, los cuales presumiblemente son parques naturales o cualquier otra categoría de protección (ver la siguiente ilustración que detalla las distintas categorías de protección).

## CATEGORÍAS ÁREAS PROTEGIDAS LEGISLACIÓN COLOMBIANA 1. <sup>Ω</sup>



\* Código nacional de recursos Naturales renovables y de protección al medio ambiente, decreto -ley 2811 de 1974

<sup>Ω</sup> Esquema elaborado por J. Granados- IGAC



## Religiosos

Las comunidades religiosas se registran bajo “Destino Económico”. Sin embargo, la mayoría no aparecen registradas de esa manera. A diferencia de las minorías y los parques naturales, no se cuenta con un inventario de todas las comunidades religiosas presentes en el país. De este modo, se hizo una búsqueda y consolidación de una base con nombres de comunidades de todas las religiones establecidas en Colombia.

## Anexo 2: Índice de pobreza multidimensional

El Índice de Pobreza Multidimensional (IPM) es un indicador que refleja el grado de privación de las personas en un conjunto de dimensiones.



Según el IPM, Colombia se considera que una persona está en condición de pobreza multidimensional si tiene 33,3% de las privaciones ( $k=5/15$ ). En otras palabras, una persona es multidimensionalmente pobre si enfrenta carencias en por lo menos 33,3% de las 15 variables seleccionadas, teniendo en cuenta la ponderación asignada a cada variable.

**Ejemplo 1**, se considerarían multidimensionalmente pobres las personas de un hogar que enfrenta alta dependencia económica (10%) + empleo informal (10%) + barreras de acceso a servicios de salud (10%) + inadecuada eliminación de excretas (4%).

**Ejemplo 2**, serían multidimensionalmente pobres las personas de un hogar que enfrenta bajo logro educativo (10%) + analfabetismo (10%) + inasistencia escolar (5%) + rezago escolar (5%) + trabajo infantil (5%).

La tasa de recuento, o tasa de incidencia de la pobreza multidimensional, está definida por  $H=q/n$ , donde  $q$  es el número de personas multidimensionalmente pobres y  $n$  es la población total.

La propuesta de IPM desarrollada por el Departamento Nacional de Planeación para Colombia está conformada 5 dimensiones y 15 variables:

<i><b>Dimensiones</b></i>	<i><b>Variables</b></i>
Condiciones educativas del hogar	Bajo logro educativo (10%)
	Analfabetismo (10%)
Condiciones de la niñez y juventud	Inasistencia escolar (5%)
	Rezago escolar (5%)
	Barreras de acceso a servicios para el cuidado de la primera infancia (5%)
	Trabajo infantil (5%)
Trabajo	Tasa de dependencia económica (10%)
	Empleo informal (10%)
Salud	No aseguramiento en salud (10%)
	Barreras de acceso a servicio de salud (10%)
Acceso a servicios públicos domiciliarios y	Sin acceso a fuente de agua mejorada (4%)
	Inadecuada eliminación de excretas (4%)
	Pisos inadecuados (4%)
	Paredes exteriores inadecuadas (4%)

condiciones de la vivienda	Hacinamiento crítico (4%)
----------------------------	---------------------------

---

## Panel Municipal del CEDE

El Panel Municipal del CEDE consolida información a nivel municipal de diferentes fuentes y entidades en una sola base de datos. El panel presenta información sobre características generales de los municipios, variables fiscales y de buen gobierno, conflicto y violencia, educación, del sector agrícola, salud y servicios públicos.

Las fuentes principales son el Departamento Nacional de Planeación DANE, Instituto Agustín Codazzi IGAC, Departamento Nacional de Planeación DNP, Ministerio de Agricultura, AGRONET, Ministerio de Salud, Ministerio de Minas y Energía, entre otras.

## Panel conflicto y violencia

El panel de conflicto compila variables relacionadas con las distintas ofensivas ejecutadas por los distintos grupos al margen de la ley en Colombia. Entre estas se encuentran ataques, secuestros, emboscadas, hostigamientos, homicidios, entre otras. Además, se encuentran variables relacionadas con la violencia histórica, cultivo de drogas, desplazamientos, y otras que permiten evaluar las actividades defensivas de la fuerza pública como las capturas, bajas, armamentos incautados.

En síntesis, el panel de conflicto incluye el siguiente grupo de variables:

- Violencia histórica
- Cultivo de drogas
- Desplazamiento
- Actividades defensivas de la fuerza pública
- Actividades ofensivas de los grupos armados

La fuente de información para estas variables son el Sistema Integrado de Monitoreo de Cultivos Ilícitos – SIMCI, la Policía Nacional, Ministerio de Defensa, Observatorio de Derechos Humanos ODH, el Centro de Estudios sobre Seguridad y Drogas CESED y trabajos de investigadores CEDE.

Nota: Algunas variables listadas en la base de datos tienen la palabra “cesed” al final, lo que indica que esta información fue suministrado por el Centro de Estudios sobre Seguridad y Drogas, el cual usa como principal fuente de información el Ministerio de Defensa. Estas variables no necesariamente deben coincidir con las otras variables similares por que provienen de fuentes distintas.

<b>Municipio</b>	1123
<b>Variables</b>	356

ID	Variables	Descripción	Tipo	Formato	Disponibilidad de la información	Entidad/ Fuente de la información
CV1	codmpio	Código DANE del municipio	Discreto	Numérico	1993 - 2020	DANE
CV2	ano	Año	Discreto	Numérico	1993 - 2020	
CV3	Violencia_48_a_53	Dummy de presencia de violencia de 1948 a 1953	Discreto	Numérico	1993 - 2019	Fernández (2010).Violencia y derechos de propiedad. El caso de La Violencia en Colombia.
CV4	conflictos_1901_1917	Dummy de presencia de conflictos de tierras entre 1901 y 1917	Discreto	Numérico	1993 - 2019	Fernández (2010).Violencia y derechos de propiedad. El caso de La Violencia en Colombia.
CV5	conflictos_1918_1931	Dummy de presencia de conflictos de tierras entre 1918 y 1931	Discreto	Numérico	1993 - 2019	Fernández (2010).Violencia y derechos de propiedad. El caso de La Violencia en Colombia.
CV6	conflicto	Dummy de presencia de conflictos de tierras entre 1901 y 1931	Discreto	Numérico	1993 - 2019	Fernández (2010).Violencia y derechos de propiedad. El caso de La Violencia en Colombia.
CV7	poblind_1535_1540	Dummy presencia de población indígena entre 1535 y 1540	Discreto	Numérico	1993 - 2019	Fernández (2010).Violencia y derechos de propiedad. El caso de La Violencia en Colombia.
CV8	ocupespan_1510_1561	Dummy de ocupación española entre 1510 y 1516	Discreto	Numérico	1993 - 2019	Fernández (2010).Violencia y derechos de propiedad.

ID	Variables	Descripción	Tipo	Formato	Disponibilidad de la información	Entidad/ Fuente de la información
						El caso de La Violencia en Colombia.
CV9	d_refuerzo	Dummy refuerzos policiales por seguridad democrática	Discreto	Numérico	1993 - 2012	Darwin Cortés & Juan F. Vargas & Laura Hincapié & María del Rosario Franco, 2012. "Seguridad Democrática, presencia de la Policía y conflicto en Colombia, "REVISTA DESARROLLO Y SOCIEDAD, UNIVERSIDAD DE LOS ANDES-CEDE.
CV10	tpobc_FARC	Total ataques contra la población civil por FARC	Discreto	Numérico	1993-2010	Policía Nacional / DAS
CV11	tpobc_ELN	Total ataques contra la población civil por ELN	Discreto	Numérico	1993-2010	Policía Nacional / DAS
CV12	tpobc_DESC	Total ataques contra la población civil por actor desconocido	Discreto	Numérico	1993-2010	Policía Nacional / DAS
CV13	tpobc_AUC	Total ataques contra la población civil por AUC	Discreto	Numérico	1993-2010	Policía Nacional / DAS
CV14	incup_FARC_cesed	Número de incursiones a población por FARC-MinDefensa	Discreto	Numérico	2003-2011	Ministerio de Defensa
CV15	incautaramamento	Incautaciones de armamento	Discreto	Numérico	1993-2008	Ministerio de Defensa
CV16	desactilosivo	Número de artefactos explosivos desactivados	Discreto	Numérico	1993-2008	Ministerio de Defensa
CV17	incup_FARC	Número de incursiones a población por FARC	Discreto	Numérico	1993-2010	Policía Nacional / DAS
CV18	incup_ELN	Número de incursiones a población por ELN	Discreto	Numérico	1993-2010	Policía Nacional / DAS

ID	Variables	Descripción	Tipo	Formato	Disponibilidad de la información	Entidad/ Fuente de la información
CV19	incup_DESC	Número de incursiones a población por actor desconocido	Discreto	Numérico	1993-2010	Policía Nacional / DAS
CV20	incup_AUC	Número de incursiones a población por AUC	Discreto	Numérico	1993-2010	Policía Nacional / DAS
CV21	asalp_FARC	Número de asaltos a la población por FARC	Discreto	Numérico	1993-2013	Policía Nacional / DAS
CV22	asalp_ELN	Número de asaltos a la población por ELN	Discreto	Numérico	1993-2013	Policía Nacional / DAS
CV23	asalt_pob	Total de asaltos a población	Discreto	Numérico	2003-2019	Ministerio de Defensa
CV24	incur_pob	Total de incursiones a población	Discreto	Numérico	2003-2019	Ministerio de Defensa
CV25	terroi_FARC	Número de actos terroristas incendiarios por FARC	Discreto	Numérico	1993-2010	Policía Nacional / DAS
CV26	terroi_ELN	Número de actos terroristas incendiarios por ELN	Discreto	Numérico	1993-2010	Policía Nacional / DAS
CV27	terroi_DESC	Número de actos terroristas incendiarios por actor desconocido	Discreto	Numérico	1993-2010	Policía Nacional / DAS
CV28	terroi_AUC	Número de actos terroristas incendiarios por AUC	Discreto	Numérico	1993-2010	Policía Nacional / DAS
CV29	terroe_FARC	Número de actos terroristas explosivos por FARC	Discreto	Numérico	1993-2010	Policía Nacional / DAS
CV30	terroe_ELN	Número de actos terroristas explosivos por ELN	Discreto	Numérico	1993-2010	Policía Nacional / DAS
CV31	terroe_DESC	Número de actos terroristas explosivos por actor desconocido	Discreto	Numérico	1993-2010	Policía Nacional / DAS
CV32	terroe_AUC	Número de actos terroristas explosivos por AUC	Discreto	Numérico	1993-2010	Policía Nacional / DAS
CV33	terro_SINESTABLECER_pn	Número de actos terroristas por actor no establecido	Discreto	Numérico	2003-2011	Policía Nacional / DAS

ID	Variables	Descripción	Tipo	Formato	Disponibilidad de la información	Entidad/ Fuente de la información
CV34	terro_SINESTABLECER	Número de actos terroristas por actor no establecido-MinDefensa	Discreto	Numérico	2003-2013	Ministerio de Defensa
CV35	terro_OTROS	Número de actos terroristas por otros-MinDefensa	Discreto	Numérico	2003-2013	Ministerio de Defensa
CV36	terro_NARCOTRAFICO_pn	Número de actos terroristas por actores del narcotráfico	Discreto	Numérico	2003-2011	Policía Nacional / DAS
CV37	terro_NARCOTRAFICO	Número de actos terroristas por actores del narcotráfico-MinDefensa	Discreto	Numérico	2003-2013	Ministerio de Defensa
CV38	terro_FARC_pn	Número de actos terroristas por FARC	Discreto	Numérico	2003-2011	Policía Nacional / DAS
CV39	terro_FARC	Número de actos terroristas por FARC-MinDefensa	Discreto	Numérico	2003-2013	Ministerio de Defensa
CV40	terro_ERP_pn	Número de actos terroristas por ERP	Discreto	Numérico	2003-2011	Policía Nacional / DAS
CV41	terro_ERP	Número de actos terroristas por ERP-MinDefensa	Discreto	Numérico	2003-2013	Ministerio de Defensa
CV42	terro_ERG_pn	Número de actos terroristas por ERG	Discreto	Numérico	2003-2011	Policía Nacional / DAS
CV43	terro_ERG	Número de actos terroristas por ERG-MinDefensa	Discreto	Numérico	2003-2013	Ministerio de Defensa
CV44	terro_EPL_pn	Número de actos terroristas por EPL	Discreto	Numérico	2003-2011	Policía Nacional / DAS
CV45	terro_EPL	Número de actos terroristas por EPL-MinDefensa	Discreto	Numérico	2003-2013	Ministerio de Defensa
CV46	terro_ELN_pn	Número de actos terroristas por ELN	Discreto	Numérico	2003-2011	Policía Nacional / DAS
CV47	terro_ELN	Número de actos terroristas por ELN-MinDefensa	Discreto	Numérico	2003-2013	Ministerio de Defensa
CV48	terro_DELCOMUN	Número de actos terroristas por delincuencia común	Discreto	Numérico	2003-2011	Ministerio de Defensa



ID	Variables	Descripción	Tipo	Formato	Disponibilidad de la información	Entidad/ Fuente de la información
CV49	terro_DCOMUN_pn	Número de actos terroristas por delincuencia común-MinDefensa	Discreto	Numérico	2003-2013	Policía Nacional / DAS
CV50	terro_BACRIM_pn	Número de actos terroristas por BACRIM	Discreto	Numérico	2003-2011	Policía Nacional / DAS
CV51	terro_BACRIM	Número de actos terroristas por BACRIM-MinDefensa	Discreto	Numérico	2003-2013	Ministerio de Defensa
CV52	terro_AUC_pn	Número de actos terroristas por AUC	Discreto	Numérico	2003-2011	Policía Nacional / DAS
CV53	terro_AUC	Número de actos terroristas por AUC-MinDefensa	Discreto	Numérico	2003-2013	Ministerio de Defensa
CV54	terrorismot	Total actos de terrorismo	Discreto	Numérico	2003-2020	Ministerio de Defensa
CV55	tactof_FARC	Número de actos de acción ofensiva por FARC	Discreto	Numérico	1993-2010	Policía Nacional / DAS
CV56	tactof_ELN	Número de actos de acción ofensiva por ELN	Discreto	Numérico	1993-2010	Policía Nacional / DAS
CV57	tactof_DESC	Número de actos de acción ofensiva por actor desconocido	Discreto	Numérico	1993-2010	Policía Nacional / DAS
CV58	tactof_AUC	Número de actos de acción ofensiva por AUC	Discreto	Numérico	1993-2010	Policía Nacional / DAS
CV59	totalaccdef	Total de acciones defensivas	Discreto	Numérico	1993-2008	Ministerio de Defensa
CV60	secu_SINESTABLECER	Número de secuestros por actor no establecido	Discreto	Numérico	2003-2013	Ministerio de Defensa
CV61	secu_OTROS	Número de secuestros por otros actores	Discreto	Numérico	2003-2013	Ministerio de Defensa
CV62	secu_FARC	Número de secuestros por FARC	Discreto	Numérico	2003-2013	Ministerio de Defensa
CV63	secu_ELN	Número de secuestros por ELN	Discreto	Numérico	2003-2013	Ministerio de Defensa

ID	Variables	Descripción	Tipo	Formato	Disponibilidad de la información	Entidad/ Fuente de la información
CV64	secu_disidencias	Número de secuestros por disidencias	Discreto	Numérico	2003-2013	Ministerio de Defensa
CV65	secu_DELCOMUN	Número de secuestros por delincuencia común	Discreto	Numérico	2003-2013	Ministerio de Defensa
CV66	secu_BACRIM	Número de secuestros por BACRIM	Discreto	Numérico	2003-2013	Ministerio de Defensa
CV67	secu_AUC	Número de secuestros por AUC	Discreto	Numérico	2003-2013	Ministerio de Defensa
CV68	secues_ext	Número total de secuestros extorsivos	Discreto	Numérico	2003-2020	Ministerio de Defensa
CV69	secues_simp	Número total de secuestros simples	Discreto	Numérico	2003-2020	Ministerio de Defensa
CV70	secuestros	Número total de secuestros	Discreto	Numérico	2003-2020	Ministerio de Defensa
CV71	secpo_FARC	Número de secuestros políticos por FARC	Discreto	Numérico	1993-2010	Policía Nacional / DAS
CV72	secpo_ELN	Número de secuestros políticos por ELN	Discreto	Numérico	1993-2010	Policía Nacional / DAS
CV73	secpo_DESC	Número de secuestros políticos por actor desconocido	Discreto	Numérico	1993-2010	Policía Nacional / DAS
CV74	secpo_AUC	Número de secuestros políticos por AUC	Discreto	Numérico	1993-2010	Policía Nacional / DAS
CV75	secfa_FARC	Número de secuestros de miembros de las Fuerzas Armadas por FARC	Discreto	Numérico	1993-2010	Policía Nacional / DAS
CV76	secfa_ELN	Número de secuestros de miembros de las Fuerzas Armadas por ELN	Discreto	Numérico	1993-2010	Policía Nacional / DAS
CV77	secfa_DESC	Número de secuestros de miembros de las Fuerzas Armadas por actor desconocido	Discreto	Numérico	1993-2010	Policía Nacional / DAS
CV78	secfa_AUC	Número de secuestros de miembros de las Fuerzas Armadas por AUC	Discreto	Numérico	1993-2010	Policía Nacional / DAS

ID	Variables	Descripción	Tipo	Formato	Disponibilidad de la información	Entidad/ Fuente de la información
CV79	secci_FARC	Número de secuestros de civiles por FARC	Discreto	Numérico	1993-2010	Policía Nacional / DAS
CV80	secci_ELN	Número de secuestros de civiles por ELN	Discreto	Numérico	1993-2010	Policía Nacional / DAS
CV81	secci_DESC	Número de secuestros de civiles por actor desconocido	Discreto	Numérico	1993-2010	Policía Nacional / DAS
CV82	secci_AUC	Número de secuestros de civiles por AUC	Discreto	Numérico	1993-2010	Policía Nacional / DAS
CV83	rescatadesecuestrados	Rescate de secuestrados	Discreto	Numérico	1993-2008	Ministerio de Defensa
CV84	liberaciondesecuestrados	Secuestrados liberados	Discreto	Numérico	1993-2008	Ministerio de Defensa
CV85	pterr_FARC	Número de casos de piratería terrestre por FARC	Discreto	Numérico	1993-2010	Policía Nacional / DAS
CV86	pterr_ELN	Número de casos de piratería terrestre por ELN	Discreto	Numérico	1993-2010	Policía Nacional / DAS
CV87	pterr_DESC	Número de casos de piratería terrestre por actor desconocido	Discreto	Numérico	1993-2010	Policía Nacional / DAS
CV88	pterr_AUC	Número de casos de piratería terrestre por AUC	Discreto	Numérico	1993-2010	Policía Nacional / DAS
CV89	pirateria_terr	Total de actos de piratería terrestre	Discreto	Numérico	2003-2020	Ministerio de Defensa
CV90	retil_FARC	Número de retenes ilegales por FARC	Discreto	Numérico	2003-2011	Ministerio de Defensa
CV91	retil_ERG	Número de retenes ilegales por ERG	Discreto	Numérico	2003-2011	Ministerio de Defensa
CV92	retil_ELN	Número de retenes ilegales por ELN	Discreto	Numérico	2003-2011	Ministerio de Defensa
CV93	frete_FARC_cesed	Número de falsos retenes por FARC-MinDefensa	Discreto	Numérico	2003-2011	Ministerio de Defensa

ID	Variables	Descripción	Tipo	Formato	Disponibilidad de la información	Entidad/ Fuente de la información
CV94	frete_FARC	Número de falsos retenes por FARC	Discreto	Numérico	1993-2010	Policía Nacional / DAS
CV95	frete_ELN	Número de falsos retenes por ELN	Discreto	Numérico	1993-2010	Policía Nacional / DAS
CV96	frete_DESC	Número de falsos retenes por actor desconocido	Discreto	Numérico	1993-2010	Policía Nacional / DAS
CV97	frete_AUC	Número de falsos retenes por AUC	Discreto	Numérico	1993-2010	Policía Nacional / DAS
CV98	reten_ileg	Total de retenes ilegales	Discreto	Numérico	2003-2020	Ministerio de Defensa
CV99	hosti_FARC_cesed	Número de acciones de hostigamiento por FARC-MinDefensa	Discreto	Numérico	2003-2011	Ministerio de Defensa
CV100	hosti_FARC	Número de acciones de hostigamiento por FARC	Discreto	Numérico	1993-2013	Ministerio de Defensa
CV101	hosti_ERP	Número de acciones de hostigamiento por ERP	Discreto	Numérico	2003-2013	Ministerio de Defensa
CV102	hosti_ERG	Número de acciones de hostigamiento por ERG	Discreto	Numérico	2003-2013	Ministerio de Defensa
CV103	hosti_ELN_cesed	Número de acciones de hostigamiento por ELN-MinDefensa	Discreto	Numérico	2003-2011	Policía Nacional / DAS
CV104	hosti_ELN	Número de acciones de hostigamiento por ELN	Discreto	Numérico	1993-2013	Ministerio de Defensa
CV105	hosti_DESC	Número de acciones de hostigamiento por actor desconocido	Discreto	Numérico	1993-2010	Policía Nacional / DAS
CV106	hosti_AUC	Número de acciones de hostigamiento por AUC	Discreto	Numérico	1993-2010	Policía Nacional / DAS
CV107	hostigamientos	Número de acciones de hostigamiento	Discreto	Numérico	2003-2010	Ministerio de Defensa
CV108	hostig_MD	Total de hostigamientos-MinDefensa	Discreto	Numérico	2003-2021	Ministerio de Defensa

ID	Variables	Descripción	Tipo	Formato	Disponibilidad de la información	Entidad/ Fuente de la información
CV109	embos_FARC_cesed	Número de emboscadas por FARC-MinDefensa	Discreto	Numérico	2003-2011	Ministerio de Defensa
CV110	atqip_FARC	Número de ataques a instalaciones de policía por FARC	Discreto	Numérico	2003-2013	Ministerio de Defensa
CV111	atqip_ELN	Número de ataques a instalaciones de policía por ELN	Discreto	Numérico	2003-2013	Ministerio de Defensa
CV112	ataq_instpol	Total de ataques a instalaciones de policía	Discreto	Numérico	2003-2021	Ministerio de Defensa
CV113	ataqinst_FARC	Número de ataques a instalaciones/Entidades por FARC	Discreto	Numérico	1993-2010	Policía Nacional / DAS
CV114	ataqinst_ELN	Número de ataques a instalaciones/Entidades por ELN	Discreto	Numérico	1993-2010	Policía Nacional / DAS
CV115	ataqinst_DESC	Número de ataques a instalaciones/Entidades por actor desconocido	Discreto	Numérico	1993-2010	Policía Nacional / DAS
CV116	ataqinst_AUC	Número de ataques a instalaciones/Entidades por AUC	Discreto	Numérico	1993-2010	Policía Nacional / DAS
CV117	ataqa_FARC	Número de ataques aéreos por FARC	Discreto	Numérico	2003-2013	Ministerio de Defensa
CV118	ataqa_ELN	Número de ataques aéreos por ELN	Discreto	Numérico	2003-2013	Ministerio de Defensa
CV119	ataq_aerona	Total de ataques a aeronaves	Discreto	Numérico	2003-2020	Ministerio de Defensa
CV120	bvias_FARC	Número de casos de bloqueos de vías por FARC	Discreto	Numérico	1993-2010	Policía Nacional / DAS
CV121	bvias_ELN	Número de casos de bloqueos de vías por ELN	Discreto	Numérico	1993-2010	Policía Nacional / DAS
CV122	bvias_DESC	Número de casos de bloqueos de vías por actor desconocido	Discreto	Numérico	1993-2010	Policía Nacional / DAS
CV123	bvias_AUC	Número de casos de bloqueos de vías por AUC	Discreto	Numérico	1993-2010	Policía Nacional / DAS

ID	Variables	Descripción	Tipo	Formato	Disponibilidad de la información	Entidad/ Fuente de la información
CV124	baja_ERP	Número de muertos de ERP	Discreto	Numérico	2003-2011	Ministerio de Defensa
CV125	asalpp_FARC	Número de asaltos a propiedad privada por FARC	Discreto	Numérico	1993-2010	Policía Nacional / DAS
CV126	asalpp_ELN	Número de asaltos a propiedad privada por ELN	Discreto	Numérico	1993-2010	Policía Nacional / DAS
CV127	asalpp_DESC	Número de asaltos a propiedad privada por actor desconocido	Discreto	Numérico	1993-2010	Policía Nacional / DAS
CV128	asalpp_AUC	Número de asaltos a propiedad privada por AUC	Discreto	Numérico	1993-2010	Policía Nacional / DAS
CV129	apoli_FARC	Número de atentados políticos por FARC	Discreto	Numérico	1993-2010	Policía Nacional / DAS
CV130	apoli_ELN	Número de atentados políticos por ELN	Discreto	Numérico	1993-2010	Policía Nacional / DAS
CV131	apoli_DESC	Número de atentados políticos por actor desconocido	Discreto	Numérico	1993-2010	Policía Nacional / DAS
CV132	apoli_AUC	Número de atentados políticos por AUC	Discreto	Numérico	1993-2010	Policía Nacional / DAS
CV133	acc_sub_FARC	Número de acciones subversivas por FARC	Discreto	Numérico	2003-2013	Ministerio de Defensa
CV134	acc_sub_ERP	Número de acciones subversivas por ERP	Discreto	Numérico	2003-2013	Ministerio de Defensa
CV135	acc_sub_ERG	Número de acciones subversivas por ERG	Discreto	Numérico	2003-2013	Ministerio de Defensa
CV136	acc_sub_EPL	Número de acciones subversivas por EPL	Discreto	Numérico	2003-2013	Ministerio de Defensa
CV137	acc_sub_ELN	Número de acciones subversivas por ELN	Discreto	Numérico	2003-2013	Ministerio de Defensa
CV138	acc_subversivas	Total de acciones subversivas	Discreto	Numérico	2003-2021	Ministerio de Defensa

ID	Variables	Descripción	Tipo	Formato	Disponibilidad de la información	Entidad/ Fuente de la información
CV139	embos_FARC	Número de emboscadas por FARC	Discreto	Numérico	1993-2010	Policía Nacional / DAS
CV140	embos_ERP	Número de emboscadas por ERP	Discreto	Numérico	1993-2010	Ministerio de Defensa
CV141	embos_EPL	Número de emboscadas por EPL	Discreto	Numérico	2003-2011	Ministerio de Defensa
CV142	embos_ELN_cesed	Número de emboscadas por ELN-MinDefensa	Discreto	Numérico	2003-2011	Ministerio de Defensa
CV143	embos_ELN	Número de emboscadas por ELN	Discreto	Numérico	1993-2010	Policía Nacional / DAS
CV144	embos_DESC	Número de emboscadas por actor desconocido	Discreto	Numérico	1993-2010	Policía Nacional / DAS
CV145	embos_AUC	Número de emboscadas por AUC	Discreto	Numérico	1993-2010	Policía Nacional / DAS
CV146	emboscada	Total de emboscadas	Discreto	Numérico	2003-2021	Ministerio de Defensa
CV147	enfr_FARC	Número de enfrentamientos con FARC	Discreto	Numérico	1993-2010	Policía Nacional / DAS
CV148	enfr_ELN	Número de enfrentamientos con ELN	Discreto	Numérico	1993-2010	Policía Nacional / DAS
CV149	enfr_DESC	Número de enfrentamientos con actor desconocido	Discreto	Numérico	1993-2010	Policía Nacional / DAS
CV150	enfr_AUC	Número de enfrentamientos con AUC	Discreto	Numérico	1993-2010	Policía Nacional / DAS
CV151	conta_FARC_cesed	Número de contactos armados con FARC-MinDefensa	Discreto	Numérico	2003-2011	Ministerio de Defensa
CV152	conta_FARC	Número de contactos armados con FARC	Discreto	Numérico	1993-2010	Policía Nacional / DAS
CV153	conta_ELN_cesed	Número de contactos armados con ELN-MinDefensa	Discreto	Numérico	2003-2011	Ministerio de Defensa

ID	Variables	Descripción	Tipo	Formato	Disponibilidad de la información	Entidad/ Fuente de la información
CV154	conta_ELN	Número de contactos armados con ELN	Discreto	Numérico	1993-2010	Policía Nacional / DAS
CV155	conta_DESC	Número de contactos armados con actor desconocido	Discreto	Numérico	1993-2010	Policía Nacional / DAS
CV156	conta_AUC	Número de contactos armados con AUC	Discreto	Numérico	1993-2010	Policía Nacional / DAS
CV157	cont_arm	Total de contactos armados	Discreto	Numérico	2003-2019	Ministerio de Defensa
CV158	contacto_fp	Contactos armados por iniciativa de la fuerza pública	Discreto	Numérico	1993-2012	ODH
CV159	homip_FARC	Número de homicidios políticos por FARC	Discreto	Numérico	1993-2010	Policía Nacional / DAS
CV160	homip_ELN	Número de homicidios políticos por ELN	Discreto	Numérico	1993-2010	Policía Nacional / DAS
CV161	homip_DESC	Número de homicidios políticos por actor desconocido	Discreto	Numérico	1993-2010	Policía Nacional / DAS
CV162	homip_AUC	Número de homicidios políticos por AUC	Discreto	Numérico	1993-2010	Policía Nacional / DAS
CV163	homic_vict_SINESTABLECE R	Número de víctimas en homicidios colectivos por actor no establecido	Discreto	Numérico	2003-2013	Ministerio de Defensa
CV164	homic_vict_OTROS	Número de víctimas en homicidios colectivos por otros actores	Discreto	Numérico	2003-2013	Ministerio de Defensa
CV165	homic_vict_FARC	Número de víctimas en homicidios colectivos por FARC	Discreto	Numérico	2003-2013	Ministerio de Defensa
CV166	homic_vict_ELN	Número de víctimas en homicidios colectivos por ELN	Discreto	Numérico	2003-2013	Ministerio de Defensa
CV167	homic_vict_DELCOMUN	Número de víctimas en homicidios colectivos por delincuencia común	Discreto	Numérico	2003-2013	Ministerio de Defensa
CV168	homic_vict_BACRIM	Número de víctimas en homicidios colectivos por BACRIM	Discreto	Numérico	2003-2013	Ministerio de Defensa



ID	Variables	Descripción	Tipo	Formato	Disponibilidad de la información	Entidad/ Fuente de la información
CV169	homic_vict_AUC	Número de víctimas en homicidios colectivos por AUC	Discreto	Numérico	2003-2013	Ministerio de Defensa
CV170	homic_caso_SINESTABLECER	Número de casos de homicidios colectivos por actor no establecido	Discreto	Numérico	2003-2013	Ministerio de Defensa
CV171	homic_caso_OTROS	Número de casos de homicidios colectivos por otros actores	Discreto	Numérico	2003-2013	Ministerio de Defensa
CV172	homic_caso_FARC	Número de casos de homicidios colectivos por FARC	Discreto	Numérico	2003-2013	Ministerio de Defensa
CV173	homic_caso_ELN	Número de casos de homicidios colectivos por ELN	Discreto	Numérico	2003-2013	Ministerio de Defensa
CV174	homic_caso_DELCOMUN	Número de casos de homicidios colectivos por delincuencia común	Discreto	Numérico	2003-2013	Ministerio de Defensa
CV175	homic_caso_BACRIM	Número de casos de homicidios colectivos por BACRIM	Discreto	Numérico	2003-2013	Ministerio de Defensa
CV176	homic_caso_AUC	Número de casos de homicidios colectivos por AUC	Discreto	Numérico	2003-2013	Ministerio de Defensa
CV177	homi_SINESTABLECER	Número de homicidio por actor no establecido-MinDefensa	Discreto	Numérico	2003-2013	Ministerio de Defensa
CV178	homi_OTROS	Número de homicidio por otros actores-MinDefensa	Discreto	Numérico	2003-2013	Ministerio de Defensa
CV179	homi_NARCOTRAFICO	Número de homicidio por narcotráfico-MinDefensa	Discreto	Numérico	2003-2013	Ministerio de Defensa
CV180	homi_M19	Número de homicidio por M19	Discreto	Numérico	2003-2013	Ministerio de Defensa
CV181	homi_FARC_pn	Número de homicidio por FARC	Discreto	Numérico	1993-2010	Policía Nacional / DAS
CV182	homi_FARC	Número de homicidio por FARC-MinDefensa	Discreto	Numérico	2003-2013	Ministerio de Defensa
CV183	homi_ERP	Número de homicidio por ERP-MinDefensa	Discreto	Numérico	2003-2013	Ministerio de Defensa

ID	Variables	Descripción	Tipo	Formato	Disponibilidad de la información	Entidad/ Fuente de la información
CV184	homi_ERG	Número de homicidio por ERG-MinDefensa	Discreto	Numérico	2003-2013	Ministerio de Defensa
CV185	homi_EPL	Número de homicidio por EPL-MinDefensa	Discreto	Numérico	2003-2013	Ministerio de Defensa
CV186	homi_ELN_pn	Número de homicidio por ELN	Discreto	Numérico	1993-2010	Policía Nacional / DAS
CV187	homi_ELN	Número de homicidio por ELN-MinDefensa	Discreto	Numérico	2003-2013	Ministerio de Defensa
CV188	homi_DESC_pn	Número de homicidio por actor desconocido	Discreto	Numérico	1993-2010	Policía Nacional / DAS
CV189	homi_DELCOMUN	Número de homicidio por delincuencia común-MinDefensa	Discreto	Numérico	2003-2013	Ministerio de Defensa
CV190	homi_BACRIM	Número de homicidio por BACRIM-MinDefensa	Discreto	Numérico	2003-2013	Ministerio de Defensa
CV191	homi_AUC_pn	Número de homicidio por AUC	Discreto	Numérico	1993-2010	Policía Nacional / DAS
CV192	homi_AUC	Número de homicidio por AUC-MinDefensa	Discreto	Numérico	2003-2013	Ministerio de Defensa
CV193	homic_vict	Número total de víctimas en homicidios colectivos	Discreto	Numérico	2003-2021	Ministerio de Defensa
CV194	homic_caso	Número total de casos de homicidios colectivos	Discreto	Numérico	2003-2021	Ministerio de Defensa
CV195	homicidios	Número total de homicidios	Discreto	Numérico	2003-2021	Ministerio de Defensa
CV196	homi_tr	Número de homicidios de tránsito	Discreto	Numérico	2003-2021	Ministerio de Defensa
CV197	herifa_FARC	Número de heridos de las fuerzas armadas por FARC	Discreto	Numérico	1993-2010	Policía Nacional / DAS
CV198	herifa_ELN	Número de heridos de las fuerzas armadas por ELN	Discreto	Numérico	1993-2010	Policía Nacional / DAS

ID	Variables	Descripción	Tipo	Formato	Disponibilidad de la información	Entidad/ Fuente de la información
CV199	herifa_DESC	Número de heridos de las fuerzas armadas por autor desconocido	Discreto	Numérico	1993-2010	Policía Nacional / DAS
CV200	herifa_AUC	Número de heridos de las fuerzas armadas por AUC	Discreto	Numérico	1993-2010	Policía Nacional / DAS
CV201	extorsion	Número total de acto de extorsión	Discreto	Numérico	2003-2021	Ministerio de Defensa
CV202	desmov_OTRO	Número de desmovilizados de otro actor	Discreto	Numérico	1993-2011	Policía Nacional / DAS
CV203	desmov_FARC_cesed	Número de desmovilizados de FARC-MinDefensa	Discreto	Numérico	2003-2011	Ministerio de Defensa
CV204	desmov_FARC	Número de desmovilizados de FARC	Discreto	Numérico	1993-2010	Policía Nacional / DAS
CV205	desmov_ELN_cesed	Número de desmovilizados de ELN-MinDefensa	Discreto	Numérico	2003-2011	Ministerio de Defensa
CV206	desmov_ELN	Número de desmovilizados de ELN	Discreto	Numérico	1993-2010	Policía Nacional / DAS
CV207	desmov_disidencias	Número de desmovilizados de disidencias	Discreto	Numérico	2003-2011	Ministerio de Defensa
CV208	desmov_AUC_cesed	Número de desmovilizados de AUC-MinDefensa	Discreto	Numérico	2003-2011	Ministerio de Defensa
CV209	desmov_AUC	Número de desmovilizados de AUC	Discreto	Numérico	1993-2010	Policía Nacional / DAS
CV210	desmovilizados	Número total de desmovilizados	Discreto	Numérico	1993-2011	Ministerio de Defensa
CV211	desercionguerrillera	Deserción guerrillera	Discreto	Numérico	1993-2008	Ministerio de Defensa
CV212	captu_URABENOS	Número de capturas de miembros de Urabeños	Discreto	Numérico	2003-2011	Ministerio de Defensa
CV213	captu_SUBVERSION_cesed	Número de capturas de miembros de subversión-MinDefensa	Discreto	Numérico	2010-2015	Ministerio de Defensa

ID	Variables	Descripción	Tipo	Formato	Disponibilidad de la información	Entidad/ Fuente de la información
CV214	captu_RENACER	Número de capturas de miembros de Renacer	Discreto	Numérico	2003-2011	Ministerio de Defensa
CV215	captu_RASTROJOS	Número de capturas de miembros de Rastrojos	Discreto	Numérico	2003-2011	Ministerio de Defensa
CV216	captu_PAISAS	Número de capturas de miembros de Paisas	Discreto	Numérico	2003-2011	Ministerio de Defensa
CV217	captu_NUEVA_GEN	Número de capturas de miembros de Nueva Generación	Discreto	Numérico	2003-2011	Ministerio de Defensa
CV218	captu_NARCOTRAFICO	Número de capturas de miembros del narcotráfico	Discreto	Numérico	2003-2011	Ministerio de Defensa
CV219	captu_MACHOS	Número de capturas de miembros de Machos	Discreto	Numérico	2003-2011	Ministerio de Defensa
CV220	captu_FARC	Número de capturas de miembros de FARC	Discreto	Numérico	2003-2011	Ministerio de Defensa
CV221	captu_ERP	Número de capturas de miembros de ERP	Discreto	Numérico	2003-2011	Ministerio de Defensa
CV222	captu_ERG	Número de capturas de miembros de ERG	Discreto	Numérico	2003-2011	Ministerio de Defensa
CV223	captu_EPL	Número de capturas de miembros de EPL	Discreto	Numérico	2003-2011	Ministerio de Defensa
CV224	captu_ELN	Número de capturas de miembros de ELN	Discreto	Numérico	2003-2011	Ministerio de Defensa
CV225	captu_DESC	Número de capturas de miembro de organizaciones desconocidas	Discreto	Numérico	2003-2011	Ministerio de Defensa
CV226	captu_DELINCUENCIA_ORG	Número de capturas de miembros de delincuencia organizada	Discreto	Numérico	2003-2011	Ministerio de Defensa
CV227	captu_DELINCUENCIA_COMUN	Número de capturas de miembros de delincuencia común	Discreto	Numérico	2003-2011	Ministerio de Defensa
CV228	captu_BACRIM_URABA	Número de capturas de miembros de BACRIM Urabá	Discreto	Numérico	2003-2011	Ministerio de Defensa

ID	Variables	Descripción	Tipo	Formato	Disponibilidad de la información	Entidad/ Fuente de la información
CV229	captu_BACRIM_GUAJIRA	Número de capturas de miembros de BACRIM Guajira	Discreto	Numérico	2003-2011	Ministerio de Defensa
CV230	captu_BACRIM_cesed	Número de capturas de miembros de BACRIM	Discreto	Numérico	2003-2011	Ministerio de Defensa
CV231	captu_BACRIM_CESAR	Número de capturas de miembros de BACRIM en Cesar	Discreto	Numérico	2003-2011	Ministerio de Defensa
CV232	captu_BACRIM_BOLIVAR	Número de capturas de miembros de BACRIM en Bolivar	Discreto	Numérico	2003-2011	Ministerio de Defensa
CV233	captu_BACRIM	Número de capturas de miembros de BACRIM	Discreto	Numérico	2003-2011	Ministerio de Defensa
CV234	captu_AGUILAS	Número de capturas de miembros de Águilas	Discreto	Numérico	2003-2011	Ministerio de Defensa
CV235	capturas_MD	Número total de capturas - MinDefensa	Discreto	Numérico	2010-2019	Ministerio de Defensa
CV236	captu_GAO_MD	Número total de capturas de Crimen organizado - MinDefensa <sup>1</sup>	Discreto	Numérico	2010-2019	Ministerio de Defensa
CV237	captu_ELN_MD	Número total de capturas de ELN-MinDefensa	Discreto	Numérico	2010-2019	Ministerio de Defensa
CV238	captu_FARC_MD	Número total de capturas de FARC-MinDefensa <sup>2</sup>	Discreto	Numérico	2010-2017	Ministerio de Defensa
CV239	capturas	Número total de capturas - Policía	Discreto	Numérico	1993-2011	Policía Nacional / DAS
CV240	bajafa_FARC	Número de bajas de las fuerzas armadas por FARC	Discreto	Numérico	1993-2010	Policía Nacional / DAS
CV241	bajafa_ELN	Número de bajas de las fuerzas armadas por ELN	Discreto	Numérico	1993-2010	Policía Nacional / DAS

<sup>1</sup> Los Miembros del Crimen Organizado hasta marzo del 2016 se denominaron Bandas Criminales – BACRIM, a partir de abril de 2016 Grupos Delictivos Organizados – GDO y Grupos Armados Organizados GAO.

<sup>2</sup> A partir del 01 de septiembre del 2017 desaparecen las FARC como grupo subversivo y se configura como partido político. Aquellas estructuras de las FARC que no se acogieron al proceso de negociación para la finalización del conflicto entre el Gobierno Nacional y las FARC se denominaran Grupo Armado Organizado Residual GAO-R

ID	Variables	Descripción	Tipo	Formato	Disponibilidad de la información	Entidad/ Fuente de la información
CV242	bajafa_DESC	Número de bajas de las fuerzas armadas por actor desconocido	Discreto	Numérico	1993-2010	Policía Nacional / DAS
CV243	bajafa_AUC	Número de bajas de las fuerzas armadas por AUC	Discreto	Numérico	1993-2010	Policía Nacional / DAS
CV244	baja_RASTROJOS	Número de muertos de Rastrojos	Discreto	Numérico	2003-2011	Ministerio de Defensa
CV245	baja_PAISAS	Número de muertos de Paisas	Discreto	Numérico	2003-2011	Ministerio de Defensa
CV246	baja_NUEVA_GEN	Número de muertos de Nueva Generación	Discreto	Numérico	2003-2011	Ministerio de Defensa
CV247	baja_FARC_cesed	Número de muertos de FARC	Discreto	Numérico	2003-2011	Ministerio de Defensa
CV248	baja_FARC	Número de muertos de FARC	Discreto	Numérico	1993-2010	Policía Nacional / DAS
CV249	baja_EPL	Número de muertos de EPL	Discreto	Numérico	2003-2011	Ministerio de Defensa
CV250	baja_ELN_cesed	Número de muertos de ELN	Discreto	Numérico	2003-2011	Ministerio de Defensa
CV251	baja_ELN	Número de muertos de ELN	Discreto	Numérico	1993-2010	Policía Nacional / DAS
CV252	baja_DESC	Número de muertos de actor desconocido	Discreto	Numérico	1993-2010	Policía Nacional / DAS
CV253	baja_DELINCUENCIA_ORG	Número de muertos de delincuencia organizada	Discreto	Numérico	2003-2011	Ministerio de Defensa
CV254	baja_DELINCUENCIA_COMUN	Número de muertos de delincuencia común	Discreto	Numérico	2003-2011	Ministerio de Defensa
CV255	baja_BACRIM_URABA	Número de muertos de BACRIM Urabá	Discreto	Numérico	2003-2011	Ministerio de Defensa
CV256	baja_BACRIM	Número de muertos de BACRIM	Discreto	Numérico	2003-2011	Ministerio de Defensa

ID	Variables	Descripción	Tipo	Formato	Disponibilidad de la información	Entidad/ Fuente de la información
CV257	baja_AUC	Número de muertos de AUC	Discreto	Numérico	1993-2010	Policía Nacional / DAS
CV258	H_Coca_menor3	Hectáreas cultivadas con coca en lotes de menos de 3 hectáreas	Discreto	Numérico	2001-2009	SIMCI
CV259	H_Coca_mayor3	Hectáreas cultivadas con coca en lotes de más de 3 hectáreas	Discreto	Numérico	2001-2009	SIMCI
CV260	H_coca	Hectáreas cultivadas con coca	Discreto	Numérico	1999-2021	Observatorio de Drogas de Colombia - ODC
CV261	lotes_coca	Número de lotes con cultivos de coca	Discreto	Numérico	2000-2014	SIMCI
CV262	P_Coca_mayor3	Número de lotes de cultivos de coca con más de 3 hectáreas	Discreto	Numérico	2001-2009	SIMCI
CV263	P_Coca_menor3	Número de lotes de cultivos de coca con menos de 3 hectáreas	Discreto	Numérico	2001-2009	SIMCI
CV264	errad_aerea	Hectáreas de coca erradicadas mediante aspersión aérea	Discreto	Numérico	1994-2015	Observatorio de Drogas de Colombia - ODC
CV265	errad_manual	Hectáreas de coca erradicadas manualmente	Discreto	Numérico	1998-2021	Observatorio de Drogas de Colombia - ODC
CV266	coca	Dummy de presencia de cultivos de coca	Discreto	Numérico	1999-2020	Estimaciones del CEDE con información del Observatorio de Drogas de Colombia - ODC
CV267	operativosallanamientos	Operaciones / Allanamientos	Discreto	Numérico	1993-2008	Ministerio de Defensa
CV268	operacionantinarcoticos	Operaciones antinarcóticos	Discreto	Numérico	1993-2008	Ministerio de Defensa
CV269	desmantelarlaboratorios	Número de laboratorios desmantelados	Discreto	Numérico	1993-2008	Ministerio de Defensa
CV270	civ_herminas_r	Civiles heridos por mina en zona rural	Discreto	Numérico	1993-2021	Dirección para la Acción Integral contra Minas Antipersonal -DAIMA (A

ID	Variables	Descripción	Tipo	Formato	Disponibilidad de la información	Entidad/ Fuente de la información
						corte de 01 de enero de 2021)
CV271	civ_herminas_u	Civiles heridos por mina en zona urbana	Discreto	Numérico	1993-2021	Dirección para la Acción Integral contra Minas Antipersonal -DAIMA (A corte de 01 de enero de 2021)
CV272	minas_civ_her	Civiles heridos por mina	Discreto	Numérico	1993-2021	Dirección para la Acción Integral contra Minas Antipersonal -DAIMA (A corte de 01 de enero de 2021)
CV273	civ_muerminas_r	Civiles muertos por mina en zona rural	Discreto	Numérico	1993-2021	Dirección para la Acción Integral contra Minas Antipersonal -DAIMA (A corte de 01 de enero de 2021)
CV274	civ_muerminas_u	Civiles muertos por mina en zona urbana	Discreto	Numérico	1993-2021	Dirección para la Acción Integral contra Minas Antipersonal -DAIMA (A corte de 01 de enero de 2021)
CV275	minas_civ_muer	Civiles muertos por mina	Discreto	Numérico	1993-2021	Dirección para la Acción Integral contra Minas Antipersonal -DAIMA (A corte de 01 de enero de 2021)
CV276	fp_herminas_r	Personal de la Fuerza Pública muerto por mina en zona rural	Discreto	Numérico	1993-2021	Dirección para la Acción Integral contra Minas Antipersonal -DAIMA (A corte de 01 de enero de 2021)



ID	Variables	Descripción	Tipo	Formato	Disponibilidad de la información	Entidad/ Fuente de la información
CV277	fp_herminas_u	Personal de la Fuerza Pública herido por mina en zona urbana	Discreto	Numérico	1993-2021	Dirección para la Acción Integral contra Minas Antipersonal -DAIMA (A corte de 01 de enero de 2021)
CV278	minas_fp_her	Personal de la Fuerza Pública herido por mina	Discreto	Numérico	1993-2021	Dirección para la Acción Integral contra Minas Antipersonal -DAIMA (A corte de 01 de enero de 2021)
CV279	fp_muerminas_r	Personal de la Fuerza Pública muerto por mina en zona rural	Discreto	Numérico	1993-2021	Dirección para la Acción Integral contra Minas Antipersonal -DAIMA (A corte de 01 de enero de 2021)
CV280	fp_muerminas_u	Personal de la Fuerza Pública muerto en zona urbana	Discreto	Numérico	1993-2018	Dirección para la Acción Integral contra Minas Antipersonal -DAIMA (A corte de 01 de enero de 2021)
CV281	minas_fp_muer	Personal de la Fuerza Pública muerto por mina	Discreto	Numérico	1993-2021	Dirección para la Acción Integral contra Minas Antipersonal -DAIMA (A corte de 01 de enero de 2021)
CV282	accidente_MAP_r	Accidente por MAP en zona rural	Discreto	Numérico	1993-2021	Dirección para la Acción Integral contra Minas Antipersonal -DAIMA (A corte de 01 de enero de 2021)
CV283	accidente_MUSE_r	Accidente por MUSE en zona rural	Discreto	Numérico	1993-2021	Dirección para la Acción Integral contra Minas Antipersonal -DAIMA (A

ID	Variables	Descripción	Tipo	Formato	Disponibilidad de la información	Entidad/ Fuente de la información
						corte de 01 de enero de 2021)
CV284	accidente_MAP_u	Accidente por MAP en zona urbana	Discreto	Numérico	1993-2021	Dirección para la Acción Integral contra Minas Antipersonal -DAIMA (A corte de 01 de enero de 2021)
CV285	accidente_MUSE_u	Accidente por MUSE en zona urbana	Discreto	Numérico	1993-2021	Dirección para la Acción Integral contra Minas Antipersonal -DAIMA (A corte de 01 de enero de 2021)
CV286	accidentes_minas	Número de accidentes relacionados con minas	Discreto	Numérico	1993-2021	Dirección para la Acción Integral contra Minas Antipersonal -DAIMA (A corte de 01 de enero de 2021)
CV287	fabricaminas_r	Producción de Minas (Fábrica) en zona rural	Discreto	Numérico	1994-2006	Dirección para la Acción Integral contra Minas Antipersonal -DAIMA (A corte de 31 de octubre de 2020)
CV288	fabricaminas_u	Producción de Minas (Fábrica) en zona urbana	Discreto	Numérico	1994-2003	Dirección para la Acción Integral contra Minas Antipersonal -DAIMA (A corte de 31 de octubre de 2020)
CV289	eventos_minas	Número de eventos relacionados con minas	Discreto	Numérico	1993-2021	Dirección para la Acción Integral contra Minas Antipersonal -DAIMA (A corte de 01 de enero de 2021)

ID	Variables	Descripción	Tipo	Formato	Disponibilidad de la información	Entidad/ Fuente de la información
CV290	arse_alm_r	Arsenal almacenado en zona rural	Discreto	Numérico	2003-2004	Dirección para la Acción Integral contra Minas Antipersonal -DAIMA (A corte de 01 de enero de 2021)
CV291	desminadomilitar_r	Desminado militar en operaciones en zona rural	Discreto	Numérico	1993-2019	Dirección para la Acción Integral contra Minas Antipersonal -DAIMA (A corte de 01 de enero de 2021)
CV292	incautacion_r	Incautaciones en zona rural	Discreto	Numérico	1993-2015	Dirección para la Acción Integral contra Minas Antipersonal -DAIMA (A corte de 01 de enero de 2021)
CV293	municiones_r	Municiones sin explotar en zona rural	Discreto	Numérico	1999-2007	Dirección para la Acción Integral contra Minas Antipersonal -DAIMA (A corte de 31 de octubre de 2020)
CV294	sospechamina_r	Sospecha de campo minado en zona rural	Discreto	Numérico	1993-2018	Dirección para la Acción Integral contra Minas Antipersonal -DAIMA (A corte de 01 de enero de 2021)
CV295	desminadomilitar_u	Desminado militar en operaciones en zona urbana	Discreto	Numérico	1993-2015	Dirección para la Acción Integral contra Minas Antipersonal -DAIMA (A corte de 01 de enero de 2021)
CV296	incautacion_u	Incautaciones en zona urbana	Discreto	Numérico	1993-2009	Dirección para la Acción Integral contra Minas Antipersonal -DAIMA (A

ID	Variables	Descripción	Tipo	Formato	Disponibilidad de la información	Entidad/ Fuente de la información
						corte de 01 de enero de 2021)
CV297	municiones_u	Municiones sin explotar en zona urbana	Discreto	Numérico	2004-2007	Dirección para la Acción Integral contra Minas Antipersonal -DAIMA (A corte de 31 de octubre de 2020)
CV298	sospechamina_u	Sospecha de campo minado en zona urbana <sup>3</sup>	Discreto	Numérico	1995-2020	Dirección para la Acción Integral contra Minas Antipersonal -DAIMA (A corte de 01 de enero de 2021)
CV299	o_aband_tierras	Abandono o Despojo de Tierras ocurrencia	Discreto	Numérico	1993-2021	Registro Único de Víctimas (A corte de 01 de enero de 2023)
CV300	o_acto_terror	Acto terrorista / Atentados / Combates / Enfrentamientos / Hostigamientos ocurren	Discreto	Numérico	1993-2021	Registro Único de Víctimas (A corte de 01 de enero de 2023)
CV301	o_amenazas	Amenazas ocurrencia	Discreto	Numérico	1993-2021	Registro Único de Víctimas (A corte de 01 de enero de 2023)
CV302	o_confina	Confinamiento ocurrencia	Discreto	Numérico	1993-2021	Registro Único de Víctimas (A corte de 01 de enero de 2023)
CV303	o_delito_sex	Delitos contra la libertad y la integridad sexual en el desarrollo del conflicto	Discreto	Numérico	1993-2021	Registro Único de Víctimas (A corte de 01 de enero de 2023)
CV304	o_desap_for	Desaparición forzada ocurrencia	Discreto	Numérico	1993-2021	Registro Único de Víctimas (A corte de 01 de enero de 2023)

<sup>3</sup> Ver sección de definiciones para expandir el significado de ocurrencia, declaraciones y eventos.

ID	Variables	Descripción	Tipo	Formato	Disponibilidad de la información	Entidad/ Fuente de la información
CV305	o_desplaza	Desplazamiento forzado ocurrencia	Discreto	Numérico	1993-2021	Registro Único de Víctimas (A corte de 01 de enero de 2023)
CV306	o_homic	Homicidio ocurrencia	Discreto	Numérico	1993-2021	Registro Único de Víctimas (A corte de 01 de enero de 2023)
CV307	o_lesiones_per	Lesiones Personales Físicas ocurrencia	Discreto	Numérico	1993-2021	Registro Único de Víctimas (A corte de 01 de enero de 2023)
CV308	o_lesiones_psic	Lesiones Personales Psicológicas ocurrencia	Discreto	Numérico	1993-2021	Registro Único de Víctimas (A corte de 01 de enero de 2023)
CV309	o_minas_anti	Minas Antipersonal, Munición sin Explotar y Artefacto Explosivo improvisado ocurrencia	Discreto	Numérico	1993-2021	Registro Único de Víctimas (A corte de 01 de enero de 2023)
CV310	o_perd_mue	Pérdida de Muebles o Inmuebles ocurrencia	Discreto	Numérico	1993-2021	Registro Único de Víctimas (A corte de 01 de enero de 2023)
CV311	o_secuest	Secuestro ocurrencia	Discreto	Numérico	1993-2021	Registro Único de Víctimas (A corte de 01 de enero de 2023)
CV312	o_hsininfo	Hecho sin información ocurrencia	Discreto	Numérico	1993-2021	Registro Único de Víctimas (A corte de 01 de enero de 2023)
CV313	o_tortura	Tortura ocurrencia	Discreto	Numérico	1993-2021	Registro Único de Víctimas (A corte de 01 de enero de 2023)
CV314	o_vinc_mened	Vinculación de Niños, Niñas y Adolescentes a actividades relacionadas con grupos	Discreto	Numérico	1993-2021	Registro Único de Víctimas (A corte de 01 de enero de 2023)
CV315	d_aband_tierras	Abandono o Despojo de Tierras declaración	Discreto	Numérico	1993-2021	Registro Único de Víctimas (A corte de 01 de enero de 2023)

ID	Variables	Descripción	Tipo	Formato	Disponibilidad de la información	Entidad/ Fuente de la información
CV316	d_acto_terror	Acto terrorista / Atentados / Combates / Enfrentamientos / Hostigamientos declara	Discreto	Numérico	1993-2021	Registro Único de Víctimas (A corte de 01 de enero de 2023)
CV317	d_amenazas	Amenazas declaración	Discreto	Numérico	1993-2021	Registro Único de Víctimas (A corte de 01 de enero de 2023)
CV318	d_confina	Confinamiento declaración	Discreto	Numérico	1993-2021	Registro Único de Víctimas (A corte de 01 de enero de 2023)
CV319	d_delito_sex	Delitos contra la libertad y la integridad sexual en el desarrollo del conflicto	Discreto	Numérico	1993-2021	Registro Único de Víctimas (A corte de 01 de enero de 2023)
CV320	d_desap_for	Desaparición forzada declaración	Discreto	Numérico	1993-2021	Registro Único de Víctimas (A corte de 01 de enero de 2023)
CV321	d_desplaza	Desplazamiento forzado declaración	Discreto	Numérico	1993-2021	Registro Único de Víctimas (A corte de 01 de enero de 2023)
CV322	d_homic	Homicidio declaración	Discreto	Numérico	1993-2021	Registro Único de Víctimas (A corte de 01 de enero de 2023)
CV323	d_lesiones_per	Lesiones Personales Físicas declaración	Discreto	Numérico	1993-2021	Registro Único de Víctimas (A corte de 01 de enero de 2023)
CV324	d_lesiones_psic	Lesiones Personales Psicológicas declaración	Discreto	Numérico	1993-2021	Registro Único de Víctimas (A corte de 01 de enero de 2023)
CV325	d_minas_anti	Minas Antipersonal, Munición sin Explotar y Artefacto Explosivo improvisado declaración	Discreto	Numérico	1993-2021	Registro Único de Víctimas (A corte de 01 de enero de 2023)
CV326	d_perd_mue	Pérdida de Muebles o Inmuebles declaración	Discreto	Numérico	1993-2021	Registro Único de Víctimas (A corte de 01 de enero de 2023)

ID	Variables	Descripción	Tipo	Formato	Disponibilidad de la información	Entidad/ Fuente de la información
CV327	d_secuest	Secuestro declaración	Discreto	Numérico	1993-2021	Registro Único de Víctimas (A corte de 01 de enero de 2023)
CV328	d_hsininfo	Hecho sin información declaración	Discreto	Numérico	1993-2021	Registro Único de Víctimas (A corte de 01 de enero de 2023)
CV329	d_tortura	Tortura declaración	Discreto	Numérico	1993-2021	Registro Único de Víctimas (A corte de 01 de enero de 2023)
CV330	d_vinc_mened	Vinculación de Niños, Niñas y Adolescentes a actividades relacionadas con grupos	Discreto	Numérico	1993-2021	Registro Único de Víctimas (A corte de 01 de enero de 2023)
CV331	e_aband_tierras	Abandono o Despojo de Tierras evento	Discreto	Numérico	1993-2021	Registro Único de Víctimas (A corte de 01 de enero de 2023)
CV332	e_acto_terror	Acto terrorista / Atentados / Combates /Enfrentamientos / Hostigamientos evento	Discreto	Numérico	1993-2021	Registro Único de Víctimas (A corte de 01 de enero de 2023)
CV333	e_amenaza	Amenazas evento	Discreto	Numérico	1993-2021	Registro Único de Víctimas (A corte de 01 de enero de 2023)
CV334	e_confina	Confinamiento evento	Discreto	Numérico	1993-2021	Registro Único de Víctimas (A corte de 01 de enero de 2023)
CV335	e_delito_sex	Delitos contra la libertad y la integridad sexual en el desarrollo del conflicto	Discreto	Numérico	1993-2021	Registro Único de Víctimas (A corte de 01 de enero de 2023)
CV336	e_desap_for	Desaparición forzada evento	Discreto	Numérico	1993-2021	Registro Único de Víctimas (A corte de 01 de enero de 2023)
CV337	e_desplaza	Desplazamiento forzado evento	Discreto	Numérico	1993-2021	Registro Único de Víctimas (A corte de 01 de enero de 2023)

ID	Variables	Descripción	Tipo	Formato	Disponibilidad de la información	Entidad/ Fuente de la información
CV338	e_homic	Homicidio evento	Discreto	Numérico	1993-2021	Registro Único de Víctimas (A corte de 01 de enero de 2023)
CV339	e_lesiones_per	Lesiones Personales Físicas evento	Discreto	Numérico	1993-2021	Registro Único de Víctimas (A corte de 01 de enero de 2023)
CV340	e_lesiones_psic	Lesiones Personales Psicológicas evento	Discreto	Numérico	1993-2021	Registro Único de Víctimas (A corte de 01 de enero de 2023)
CV341	e_minas_anti	Minas Antipersonal, Munición sin Explotar y Artefacto Explosivo improvisado evento	Discreto	Numérico	1993-2021	Registro Único de Víctimas (A corte de 01 de enero de 2023)
CV342	e_perd_mue	Pérdida de Muebles o Inmuebles evento	Discreto	Numérico	1993-2021	Registro Único de Víctimas (A corte de 01 de enero de 2023)
CV343	e_secuest	Secuestro evento	Discreto	Numérico	1993-2021	Registro Único de Víctimas (A corte de 01 de enero de 2023)
CV344	e_hsininfo	Hecho sin información evento	Discreto	Numérico	1993-2021	Registro Único de Víctimas (A corte de 01 de enero de 2023)
CV345	e_tortura	Tortura evento	Discreto	Numérico	1993-2021	Registro Único de Víctimas (A corte de 01 de enero de 2023)
CV346	e_vinc_mened	Vinculación de Niños, Niñas y Adolescentes a actividades relacionadas con grupos	Discreto	Numérico	1993-2021	Registro Único de Víctimas (A corte de 01 de enero de 2023)
CV347	desplazados_expulsion	Número de personas expulsadas por desplazamiento	Discreto	Numérico	1993-2018	Registro Único de Víctimas (A corte de febrero de 2019)
CV348	desplazados_recepcion	Número de personas recibidas por desplazamiento	Discreto	Numérico	1993-2018	Registro Único de Víctimas (A corte de febrero de 2019)



ID	Variables	Descripción	Tipo	Formato	Disponibilidad de la información	Entidad/ Fuente de la información
CV349	hurto_pers	Total de hurtos a personas	Discreto	Numérico	2003-2021	Ministerio de Defensa
CV350	hurto_resi	Total de hurtos residenciales	Discreto	Numérico	2003-2021	Ministerio de Defensa
CV351	hurto_auto	Total de hurtos a automotores	Discreto	Numérico	2003-2021	Ministerio de Defensa
CV352	hurto_moto	Total de hurtos a motocicletas	Discreto	Numérico	2003-2021	Ministerio de Defensa
CV353	hurto_comer	Total de hurtos a comercio	Discreto	Numérico	2003-2021	Ministerio de Defensa
CV354	hurto_entfin	Total de hurtos a entidades financieras	Discreto	Numérico	2003-2021	Ministerio de Defensa
CV355	hurto_vehi	Total de hurtos a vehículos	Discreto	Numérico	2003-2021	Ministerio de Defensa
CV356	hurto	Número total de hurtos	Discreto	Numérico	2003-2021	Ministerio de Defensa

# Definiciones

---

## Histórico

- *Violencia\_48\_a\_53*      *Dummy de presencia de violencia de 1948 a 1953*

La variable se construye con base en información secundaria proveniente de informes publicados por la Policía Nacional en las primeras seis ediciones de la revista Criminalidad, entre los años de 1958 y 1963. En sus diferentes ediciones, la revista lleva a cabo una descripción de los municipios afectados por problemas de violencia relacionados con factores partidistas y los años en los que se presentaron estos problemas.

**Fuente:** Trabajo de Jorge Armando Melo (1996).

- *ocup\_espan*                      *Dummy de ocupación española del territorio de 1510 a 1561*

La variable identifica los municipios que ocuparon los primeros españoles a su llegada a Colombia, y representan los límites iniciales de la frontera agrícola y los lugares a partir de los cuáles se presentó la posterior expansión. La variable se construye a partir del trabajo de Jorge Orlando Melo 1996, en el que se identifican los primeros asentamientos españoles para el periodo comprendido entre 1510 y 1561.

**Fuente:** Trabajo de Jorge Armando Melo (1996).

## Conflicto de tierras

Las variables de conflictos de tierras se construyen a partir del trabajo elaborado por Catherine LeGrand 1988. LeGrand construye una variable que identifica los municipios en los cuales se presentó resistencia de familias de colonos en contra de usurpaciones de empresarios y latifundistas en el periodo entre los años 1901 y 1931. En particular, la variable toma el valor de uno si al menos cinco familias reportaron tener un conflicto por la propiedad de los terrenos y cero de lo contrario. La información es recopilada por la autora a partir de los 78 volúmenes de las correspondencias de baldíos en el Archivo Nacional de Colombia.

**Fuente:** Archivo Nacional de Colombia –Correspondencias de Baldíos.

### **Cultivo de coca**

La dummy de presencia de coca se construye a partir del área cultivada de coca en el municipio. Si el área es mayor a 0 la dummy tomará un valor de 1 de lo contrario es 0.

**Fuente:** Sistema Integrado de Monitoreo de Cultivos Ilícitos – SIMCI.

### **Homicidios colectivos / Masacres**

Son aquellos hechos en los cuales resultan muertos cuatro o más personas. No se contabilizan aquellos casos en donde por acción de la Fuerza Pública en cumplimiento de su función Constitucional, resulten muertos cuatro o más delincuentes. Tampoco se tienen en cuenta las víctimas pertenecientes a la Fuerza Pública. Para que sea catalogado como Homicidio Colectivo se requiere que el ilícito sea cometido en el mismo lugar, a la misma hora, por los mismos autores y a personas en estado de indefensión. Estos hechos no son categorizados como actos terroristas.

### **Desplazamiento**

Las Naciones Unidas definen así el **desplazamiento forzado**: “Personas o grupos de personas obligadas a huir o abandonar sus hogares o sus lugares habituales de residencia, en particular como resultado de un conflicto armado, situaciones de violencia generalizada, violación de los derechos humanos” (ONU, 1998, 4).

Los datos de desplazamiento fueron obtenidos el 2 de Mayo de 2016 y puede no coincidir con versiones posteriores pues esta información es susceptible de cambios.

### **Secuestros**

La acción de arrebatar, sustraer, ocultar o retener a una persona con cualquier propósito. Corresponde a la suma de secuestros civiles, secuestros políticos y miembros de los secuestros perpetrados por militares de las FARC, el ELN o las AUC.

### **Enfrentamientos**

Combates entre grupos insurgentes y la fuerza pública.

### **Contacto armado**

Es el enfrentamiento suscitado por iniciativa de la Fuerza Pública.

### **Emboscada**

El ataque perpetrado por un grupo armado ilegal contra patrullas o unidades de la Fuerza Pública en movimiento; la intensidad del ataque es mayor que la respuesta esperada.

### **Hostigamientos**

El ataque perpetrado por un grupo armado ilegal contra movimiento o unidades estáticas de la fuerza pública; la intensidad del ataque es menor que la respuesta esperada.

### **Terrorismo**

Acción de provocar o mantener en estado de zozobra o terror a la población u a un sector de ella, mediante actos que pongan en peligro la vida, la integridad física o la libertad de las personas o las edificaciones o medios de comunicación, transporte, procesamiento o conducción de fluidos o fuerzas motrices, valiéndose de medios capaces de causar estragos.

### **Actos de acción ofensiva**

Es aquella acción de ataque, o que sirve para atacar, al objeto de impulsar o generar un avance en sus frentes de lucha.

### **Asaltos a la población**

Acción violenta cometida por grupos subversivos a poblaciones donde no necesariamente existe la presencia Policial; donde se atenta contra diferentes instalaciones públicas y privadas, se cometen delitos como hurto a entidades financieras, secuestros, homicidios, daño en bien ajeno entre otros.

### **Incursión a la población**

Cada acción llevada a cabo por los grupos armados ilegales contra una zona poblada, donde existe la presencia de la fuerza pública y cuyo efecto alcanza tanto a los establecimientos civiles y militares, ya sea en bienes o personas. El daño en los bienes puede ser evidenciado por la destrucción parcial y / o total de los hogares, los edificios de culto, edificios públicos, y la destrucción parcial y / o total de los puestos de policía. El daño en el personal militar y / o civiles se refiere a delitos como homicidios y / o lesiones personales, entre otros.

### **Falsos retenes**

Acción a través del cual un grupo armado ilegal impida u obstaculice el libre tránsito en las carreteras basados en métodos ilícitos, entre los que se prendieron fuego a los vehículos o la creación de artefactos explosivos.

### **Retenes ilegales**

Acción perpetrada por un grupo armado ilegal en la vía pública con la finalidad de delitos que cometen, como secuestros, homicidios, robos, entre otros, o para extraer información sobre los movimientos regulares de la fuerza pública o de las tropas de otro grupo armado ilegal, y de la población.

### **Acciones subversivas**

Toda acción de carácter militar que implique una interacción armada entre grupos guerrilleros y Fuerza Pública.

### **Minas antipersonales**

Mina concebida para que explote por la presencia, la proximidad o el contacto con una persona, y que en caso de explotar tenga la potencialidad de incapacitar, herir y/o matar a una o más personas.

### **Ocurrencia, declaración y eventos**

- Ocurrencia: Persona afectada por un hecho victimizante en un territorio en específico
- Declaración: Se realiza la declaración en un territorio en específico
- Eventos: Ocurrencia de un hecho victimizante a una persona, en un lugar (municipio) y en una fecha determinada.

## Panel Municipal del CEDE

El Panel Municipal del CEDE consolida información a nivel municipal de diferentes fuentes y entidades en una sola base de datos. El panel presenta información sobre características generales de los municipios, variables fiscales y de buen gobierno, conflicto y violencia, educación, del sector agrícola, salud y servicios públicos.

Las fuentes principales son el Departamento Nacional de Planeación DANE, Instituto Agustín Codazzi IGAC, Departamento Nacional de Planeación DNP, Ministerio de Agricultura, AGRONET, Ministerio de Salud, Ministerio de Minas y Energía, entre otras.

## Panel de educación

El panel de educación reúne información de un amplio grupo de variables a nivel municipal sobre establecimientos educativos, docentes y población estudiantil del sistema formal educativo de Colombia que incluye tanto la educación básica y media como la educación superior. Además, se puede encontrar información desagregada por zona rural o urbana, sector público o privado, género, entre otras.

Censo anual de instituciones educativas C600, realizado por el Departamento Administrativo Nacional de Estadística –DANE junto con el Ministerio de Educación Nacional MEN, es la fuente de información para los datos recolectados de matrícula, y recursos humanos de los establecimientos educativos en el país. El Sistema Nacional de Información de la Educación Superior SNIES del Ministerio de Educación Nacional es la fuente de información los datos de educación superior, que se encuentran a nivel de instituciones en la página web del Ministerio. Por último, para variables de calidad de la educación en el país se utiliza como fuente de información los resultados de las pruebas SABER realizados por el ICFES.

**Municipios** 1122

**Variables** 604

ID	Variables	Descripción	Tipo	Formato	Disponibilidad de la información	Entidad/ Fuente de la información
	codmpio	Código DANE del municipio	Discreta	Numérica		
	ano	Año	Discreta	Numérica		
ED1	pobsimple_primaria	Población en edad de asistir a primaria, es decir, población entre 7 a 11 años según Censo DANE 2005.	Continua	Numérica	1993 - 2017	DANE - Censo 2005 y proyecciones
ED2	pobsimple_secund	Población en edad de asistir a secundaria, es decir, 12 a 17 años según censo DANE 2005.	Continua	Numérica	1993 - 2017	DANE - Censo 2005 y proyecciones
ED3	asistesc	Porcentaje de la población de cada municipio que asiste a una institución educativa según censo DANE 1993, 2005 y 2018.	Continua	Numérica	1993, 2005 y 2018	DANE - Censo 1993 , 2005 y 2018
ED4	asistesc_5_a_24	Porcentaje de la población de cada municipio entre 5 y 24 años que asiste a una institución educativa según censo DANE 1993, 2005 y 2018.	Continua	Numérica	1993, 2005 y 2018	DANE - Censo 1993, 2005 y 2018



ID	Variables	Descripción	Tipo	Formato	Disponibilidad de la información	Entidad/ Fuente de la información
ED5	anos_est_mun <sup>1</sup>	Promedio de años de estudio de la población municipal. Se considera la población mayor a 15 años y el último grado de educación cursado.	Continua	Numérica	1993 y 2005	DANE - Censo 1993, 2005 y 2018
ED6	per_alfa	Total de personas alfabetas	Continua	Numérica	1918, 1938, 1951, 1964, 1973, 1985, 1993, 2005 y 2018	DANE - Censo de población y vivienda
ED7	ind_alfa	Porcentaje de la población de más de 15 años o más que sabe leer y escribir (Tasa de alfabetismo)	Continua	Numérica	1918, 1938, 1951, 1964, 1973, 1985, 1993, 2005 y 2018	DANE - Censo de población y vivienda
ED8	t_establ	Total establecimientos educativos por municipio.	Continua	Numérica	1996 – 2020	CEDE con base a la C600 - DANE

---

<sup>1</sup> Para el cálculo de este indicador en el año 1993, se asumió que los años de estudio en niveles universitarios y posgrados es de 2.5 debido a que no se conoce la cantidad exacta de años que una persona está en ese nivel.

ID	Variables	Descripción	Tipo	Formato	Disponibilidad de la información	Entidad/ Fuente de la información
ED9	t_establ_o	Total establecimientos educativos oficiales por municipio.	Continua	Numérica	1996 – 2020	CEDE con base a la C600 - DANE
ED10	t_establ_no	Total establecimientos educativos no oficiales por municipio.	Continua	Numérica	1996 – 2020	CEDE con base a la C600 - DANE
ED11	jornada_total <sup>2</sup>	Total de jornadas escolares	Continua	Numérica	1996 – 2020	CEDE con base a la C600 - DANE
ED12	jornada_pre	Total de jornadas de preescolar	Continua	Numérica	1996 – 2020	CEDE con base a la C600 - DANE

---

<sup>2</sup> La suma de jornadas por nivel (preescolar, primaria, secundaria y media) no es igual al número de jornadas totales, pues para un colegio en una misma jornada se pueden dictar varios niveles educativos.

ID	Variables	Descripción	Tipo	Formato	Disponibilidad de la información	Entidad/ Fuente de la información
ED13	jornada_pri	Total de jornadas de primaria	Continua	Numérica	1996 – 2020	CEDE con base a la C600 - DANE
ED14	jornada_sec	Total de jornadas de secundaria	Continua	Numérica	1996 – 2020	CEDE con base a la C600 - DANE
ED15	jornada_med	Total de jornadas de educación media	Continua	Numérica	1996 – 2020	CEDE con base a la C600 - DANE
ED16	jornada_o	Total de jornadas en sector oficial	Continua	Numérica	1996 – 2020	CEDE con base a la C600 - DANE
ED17	jornada_no	Total de jornadas en sector no oficial	Continua	Numérica	1996 – 2020	CEDE con base a la C600 - DANE

ID	Variables	Descripción	Tipo	Formato	Disponibilidad de la información	Entidad/ Fuente de la información
ED18	jornada_u	Total de jornadas en zona urbana	Continua	Numérica	1996 – 2020	CEDE con base a la C600 - DANE
ED19	jornada_r	Total de jornadas en zona rural	Continua	Numérica	1996 – 2020	CEDE con base a la C600 - DANE
ED20	admin_total <sup>3</sup>	Total personal administrativo de los establecimientos educativos.	Continua	Numérica	2007 – 2020	CEDE con base a la C600 - DANE
ED21	admin_total_o	Total personal administrativo de los establecimientos educativos en el sector oficial.	Continua	Numérica	2007 – 2020	CEDE con base a la C600 - DANE

---

<sup>3</sup> Personal educativo corresponde al recurso humano de la institución (directivo docente, administrativos, docentes de apoyo en aula, personal de apoyo en aula y docente con labores administrativas) excepto los docentes de aula.

ID	Variables	Descripción	Tipo	Formato	Disponibilidad de la información	Entidad/ Fuente de la información
ED22	admin_total_no	Total personal administrativo de los establecimientos educativos en el sector no oficial.	Continua	Numérica	2005 – 2020	CEDE con base a la C600 - DANE
ED23	admin_total_u	Total personal administrativo de los establecimientos educativos en la zona urbana.	Continua	Numérica	2005 – 2020	CEDE con base a la C600 - DANE
ED24	admin_total_r	Total personal administrativo de los establecimientos educativos en la zona rural.	Continua	Numérica	2005 – 2020	CEDE con base a la C600 - DANE
ED25	admin_m	Total personal administrativo de los establecimientos educativos que son mujeres.	Continua	Numérica	2007 – 2020	CEDE con base a la C600 - DANE
ED26	admin_h	Total personal administrativo de los establecimientos educativos que son hombres.	Continua	Numérica	2007 - 2020	CEDE con base a la C600 - DANE

ID	Variables	Descripción	Tipo	Formato	Disponibilidad de la información	Entidad/ Fuente de la información
ED27	docen_total <sup>4</sup>	Total docentes	Continua	Numérica	1996 – 2020	CEDE con base a la C600 - DANE
ED28	docen_oficial	Total docentes en sector oficial	Continua	Numérica	1996 – 2020	CEDE con base a la C600 - DANE
ED29	docen_nooficial	Total docentes en sector no oficial	Continua	Numérica	1996 – 2020	CEDE con base a la C600 - DANE
ED30	docen_rural	Total docentes en zona rural	Continua	Numérica	1996 – 2020	CEDE con base a la C600 - DANE

---

<sup>4</sup> A partir del año 2004, el formulario C600 del DANE ofrece información de docentes por jornadas, es decir, un docente puede ser incluido varias veces si labora en más de una jornada; razón por la cual, según el DANE la variable número de docentes debe entenderse como “docente- servicio”. La suma de docentes por nivel (preescolar, primaria, secundaria y media) no es igual al número de docentes totales, pues un mismo docente puede dictar clase en distintos niveles educativos.

ID	Variables	Descripción	Tipo	Formato	Disponibilidad de la información	Entidad/ Fuente de la información
ED31	docen_urbano	Total docentes en zona urbana	Continua	Numérica	1996 – 2020	CEDE con base a la C600 - DANE
ED32	docen_prej	Total docentes de preescolar	Continua	Numérica	1996 – 2020	CEDE con base a la C600 - DANE
ED33	docen_prij	Total docentes de primaria	Continua	Numérica	1996 - 2020	CEDE con base a la C600 - DANE
ED34	docen_secj	Total docentes de secundaria	Continua	Numérica	1996 - 2020	CEDE con base a la C600 - DANE
ED35	docen_secmed	Total docentes de secundaria y media	Continua	Numérica	1996 - 2004	CEDE con base a la C600 - DANE

ID	Variables	Descripción	Tipo	Formato	Disponibilidad de la información	Entidad/ Fuente de la información
ED36	docen_medj	Total docentes de media	Continua	Numérica	2005 - 2020	CEDE con base a la C600 - DANE
ED37	docen_mprej	Total docentes mujeres de preescolar	Continua	Numérica	1996 – 2020	CEDE con base a la C600 - DANE
ED38	docen_mprij	Total docentes mujeres de primaria	Continua	Numérica	1996 – 2020	CEDE con base a la C600 - DANE
ED39	docen_msecj	Total docentes mujeres de secundaria	Continua	Numérica	1996 – 2020	CEDE con base a la C600 - DANE
ED40	docen_msecmed	Total docentes mujeres de secundaria y media	Continua	Numérica	1996 - 2004	CEDE con base a la C600 - DANE



ID	Variables	Descripción	Tipo	Formato	Disponibilidad de la información	Entidad/ Fuente de la información
ED41	docen_mmedj	Total docentes mujeres de media	Continua	Numérica	2005- 2020	CEDE con base a la C600 - DANE
ED42	docen_hprej	Total docentes hombres de preescolar	Continua	Numérica	1996 – 2020	CEDE con base a la C600 - DANE
ED43	docen_hprij	Total docentes hombres de primaria	Continua	Numérica	1996 – 2020	CEDE con base a la C600 - DANE
ED44	docen_hsecj	Total docentes hombres de secundaria y media	Continua	Numérica	1996 – 2020	CEDE con base a la C600 - DANE
ED45	docen_hsecmed	Total docentes hombres de secundaria y media	Continua	Numérica	1996 - 2004	CEDE con base a la C600 - DANE

ID	Variables	Descripción	Tipo	Formato	Disponibilidad de la información	Entidad/ Fuente de la información
ED46	docen_hmedj	Total docentes hombres de media	Continua	Numérica	2005- 2020	CEDE con base a la C600 - DANE
ED47	alumn_total <sup>5</sup>	Total alumnos	Continua	Numérica	1996 – 2020	CEDE con base a la C600 - DANE
ED48	alumn_oficial	Total alumnos en sector oficial	Continua	Numérica	1996 – 2020	CEDE con base a la C600 - DANE
ED49	alumn_nooficial	Total alumnos en sector no oficial	Continua	Numérica	1996 – 2020	CEDE con base a la C600 - DANE
ED50	alumn_rural	Total alumnos en zona urbana	Continua	Numérica	1996 – 2020	CEDE con base a la C600 - DANE

---

<sup>5</sup> Para el cálculo del número de alumnos (total, por sector y zona) no se incluyeron los alumnos de programas de aceleración de aprendizaje y las personas en extra edad. Es decir, solo se tuvo en cuenta los niveles tradicionales: preescolar, primaria, secundaria y media.

ID	Variables	Descripción	Tipo	Formato	Disponibilidad de la información	Entidad/ Fuente de la información
ED51	alumn_urbano	Total alumnos en zona rural	Continua	Numérica	1996 – 2020	CEDE con base a la C600 - DANE
ED52	alumn_pre	Total alumnos de preescolar	Continua	Numérica	1996 – 2020	CEDE con base a la C600 - DANE
ED53	alumn_pri	Total alumnos de primaria	Continua	Numérica	1996 – 2020	CEDE con base a la C600 - DANE
ED54	alumn_sec	Total alumnos de secundaria	Continua	Numérica	1996 – 2020	CEDE con base a la C600 - DANE
ED55	alumn_med	Total alumnos de educación media	Continua	Numérica	1996 - 2020	CEDE con base a la C600 - DANE

ID	Variables	Descripción	Tipo	Formato	Disponibilidad de la información	Entidad/ Fuente de la información
ED56	alumn_jov	Total alumnos por ciclos	Continua	Numérica	2004 – 2020	CEDE con base a la C600 - DANE
ED57	alumn_ace	Total alumnos en aceleración de aprendizaje	Continua	Numérica	2005-2013	CEDE con base a la C600 - DANE
ED58	alumn_pre_o	Total alumnos de preescolar en sector oficial	Continua	Numérica	1996 – 2020	CEDE con base a la C600 - DANE
ED59	alumn_pri_o	Total alumnos de primaria en sector oficial	Continua	Numérica	1996 - 2020	CEDE con base a la C600 - DANE
ED60	alumn_sec_o	Total alumnos de secundaria en sector oficial	Continua	Numérica	1996 – 2020	CEDE con base a la C600 - DANE

ID	Variables	Descripción	Tipo	Formato	Disponibilidad de la información	Entidad/ Fuente de la información
ED61	alumn_med_o	Total alumnos de educación media en sector oficial	Continua	Numérica	1996 – 2020	CEDE con base a la C600 - DANE
ED62	alumn_jov_o	Total alumnos por ciclos en sector oficial	Continua	Numérica	2004 - 2020	CEDE con base a la C600 - DANE
ED63	alumn_acel_o	Total alumnos en aceleración de aprendizaje en sector oficial	Continua	Numérica	2005-2013	CEDE con base a la C600 - DANE
ED64	alumn_pre_no	Total alumnos de preescolar en sector no oficial	Continua	Numérica	1996 – 2020	CEDE con base a la C600 - DANE
ED65	alumn_pri_no	Total alumnos de primaria en sector no oficial	Continua	Numérica	1996 – 2020	CEDE con base a la C600 - DANE

ID	Variables	Descripción	Tipo	Formato	Disponibilidad de la información	Entidad/ Fuente de la información
ED66	alumn_sec_no	Total alumnos de secundaria en sector no oficial	Continua	Numérica	1996 – 2020	CEDE con base a la C600 - DANE
ED67	alumn_med_no	Total alumnos de educación media en sector no oficial	Continua	Numérica	1996 – 2020	CEDE con base a la C600 - DANE
ED68	alumn_jov_no	Total alumnos por ciclos en sector no oficial	Continua	Numérica	1996 – 2020	CEDE con base a la C600 - DANE
ED69	alumn_acel_no	Total alumnos en aceleración de aprendizaje en sector no oficial	Continua	Numérica	2005-2013	CEDE con base a la C600 - DANE
ED70	alumn_pre_u	Total alumnos de preescolar en zona urbana	Continua	Numérica	1996 – 2020	CEDE con base a la C600 - DANE

ID	Variables	Descripción	Tipo	Formato	Disponibilidad de la información	Entidad/ Fuente de la información
ED71	alumn_pri_u	Total alumnos de primaria en zona urbana	Continua	Numérica	1996 - 2020	CEDE con base a la C600 - DANE
ED72	alumn_sec_u	Total alumnos de secundaria en zona urbana	Continua	Numérica	1996 – 2020	CEDE con base a la C600 - DANE
ED73	alumn_med_u	Total alumnos de educación media en zona urbana	Continua	Numérica	1996 – 2020	CEDE con base a la C600 - DANE
ED74	alumn_jov_u	Total alumnos por ciclos en zona urbana	Continua	Numérica	2004 - 2020	CEDE con base a la C600 - DANE
ED75	alumn_acel_u	Total alumnos en aceleración de aprendizaje en zona urbana	Continua	Numérica	2005-2013	CEDE con base a la C600 - DANE

ID	Variables	Descripción	Tipo	Formato	Disponibilidad de la información	Entidad/ Fuente de la información
ED76	alumn_pre_r	Total alumnos de preescolar en zona rural	Continua	Numérica	1996 – 2020	CEDE con base a la C600 - DANE
ED77	alumn_pri_r	Total alumnos de primaria en zona rural	Continua	Numérica	1996 – 2019	CEDE con base a la C600 - DANE
ED78	alumn_sec_r	Total alumnos de secundaria en zona rural	Continua	Numérica	1996 – 2020	CEDE con base a la C600 - DANE
ED79	alumn_med_r	Total alumnos de educación media en zona rural	Continua	Numérica	1996 – 2020	CEDE con base a la C600 - DANE
ED80	alumn_jov_r	Total alumnos por ciclos en zona rural	Continua	Numérica	2004 – 2020	CEDE con base a la C600 - DANE



ID	Variables	Descripción	Tipo	Formato	Disponibilidad de la información	Entidad/ Fuente de la información
ED81	alumn_acel_r	Total alumnos en aceleración de aprendizaje en zona rural	Continua	Numérica	2005-2013	CEDE con base a la C600 - DANE
ED82	alumn_mpre	Total alumnas mujeres de preescolar	Continua	Numérica	2004 – 2020	CEDE con base a la C600 - DANE
ED83	alumn_mpri	Total alumnas mujeres de primaria	Continua	Numérica	2004 - 2020	CEDE con base a la C600 - DANE
ED84	alumn_msec	Total alumnas mujeres de secundaria	Continua	Numérica	2004 – 2020	CEDE con base a la C600 - DANE
ED85	alumn_mmed	Total alumnas mujeres de educación media	Continua	Numérica	2004 – 2020	CEDE con base a la C600 - DANE

ID	Variables	Descripción	Tipo	Formato	Disponibilidad de la información	Entidad/ Fuente de la información
ED86	alumn_mjov	Total alumnas mujeres por ciclos	Continua	Numérica	2004 - 2020	CEDE con base a la C600 - DANE
ED87	alumn_macel	Total alumnas mujeres en aceleración de aprendizaje	Continua	Numérica	2005-2013	CEDE con base a la C600 - DANE
ED88	alumn_hpre	Total alumnos hombres de preescolar	Continua	Numérica	2004 – 2020	CEDE con base a la C600 - DANE
ED89	alumn_hpri	Total alumnos hombres de primaria	Continua	Numérica	2004 – 2020	CEDE con base a la C600 - DANE
ED90	alumn_hsec	Total alumnos hombres de secundaria	Continua	Numérica	2004 – 2020	CEDE con base a la C600 - DANE

ID	Variables	Descripción	Tipo	Formato	Disponibilidad de la información	Entidad/ Fuente de la información
ED91	alumn_hmed	Total alumnos hombres de educación media	Continua	Numérica	2004 – 2020	CEDE con base a la C600 - DANE
ED92	alumn_hjov	Total alumnos hombres por ciclos	Continua	Numérica	2004 - 2020	CEDE con base a la C600 - DANE
ED93	alumn_hacel	Total alumnos hombres en aceleración de aprendizaje	Continua	Numérica	2005-2013	CEDE con base a la C600 - DANE
ED94	alumn_totalre	Total alumnos repitentes	Continua	Numérica	2005 - 2013	CEDE con base a la C600 - DANE
ED95	alumn_urbanore	Total alumnos repitentes en zona urbana	Continua	Numérica	2005 - 2013	CEDE con base a la C600 - DANE

ID	Variables	Descripción	Tipo	Formato	Disponibilidad de la información	Entidad/ Fuente de la información
ED96	alumn_ruralre	Total alumnos repitentes en zona rural	Continua	Numérica	2005 - 2013	CEDE con base a la C600 - DANE
ED97	alumn_oficialre	Total alumnos repitentes en sector oficial	Continua	Numérica	2005 - 2013	CEDE con base a la C600 - DANE
ED98	alumn_nooficialre	Total alumnos repitentes en sector no oficial	Continua	Numérica	2005 - 2013	CEDE con base a la C600 - DANE
ED99	alumn_mprere	Total alumnas mujeres repitentes de preescolar	Continua	Numérica	2005 - 2013	CEDE con base a la C600 - DANE
ED100	alumn_mprire	Total alumnas mujeres repitentes de primaria	Continua	Numérica	2005 - 2013	CEDE con base a la C600 - DANE

ID	Variables	Descripción	Tipo	Formato	Disponibilidad de la información	Entidad/ Fuente de la información
ED101	alumn_msecre	Total alumnas mujeres repitentes de secundaria	Continua	Numérica	2005 - 2013	CEDE con base a la C600 - DANE
ED102	alumn_mmedre	Total alumnas mujeres repitentes de educación media	Continua	Numérica	2005 - 2013	CEDE con base a la C600 - DANE
ED103	alumn_mjovre	Total alumnas mujeres repitentes por ciclos	Continua	Numérica	2005 - 2013	CEDE con base a la C600 - DANE
ED104	alumn_hprere	Total alumnos hombres repitentes de preescolar	Continua	Numérica	2005 - 2013	CEDE con base a la C600 - DANE
ED105	alumn_hprire	Total alumnos hombres repitentes de primaria	Continua	Numérica	2005 - 2013	CEDE con base a la C600 - DANE

ID	Variables	Descripción	Tipo	Formato	Disponibilidad de la información	Entidad/ Fuente de la información
ED106	alumn_hsecre	Total alumnos hombres repitentes de secundaria	Continua	Numérica	2005 - 2013	CEDE con base a la C600 - DANE
ED107	alumn_hmedre	Total alumnos hombres repitentes de educación media	Continua	Numérica	2005 - 2013	CEDE con base a la C600 - DANE
ED108	alumn_hjovre	Total alumnos hombres repitentes por ciclos	Continua	Numérica	2005 - 2013	CEDE con base a la C600 - DANE
ED109	alumn_totalsu <sup>6</sup>	Total alumnos subsidiados	Continua	Numérica	2005 – 2020	CEDE con base a la C600 - DANE
ED110	alumn_ruralsu	Total alumnos subsidiados en zona rural	Continua	Numérica	2005 – 2020	CEDE con base a la C600 - DANE

---

<sup>6</sup> Para el cálculo del número de alumnos subsidiados (total, por sector y zona) no se incluyeron los alumnos de programas de aceleración de aprendizaje y, los jóvenes y adultos en extra edad. Es decir, solo se tuvo en cuenta los niveles tradicionales: preescolar, primaria, secundaria y media.

ID	Variables	Descripción	Tipo	Formato	Disponibilidad de la información	Entidad/ Fuente de la información
ED111	alumn_urbanosu	Total alumnos subsidiados en zona urbana	Continua	Numérica	2005 – 2020	CEDE con base a la C600 - DANE
ED112	alumn_mpresu	Total alumnas mujeres subsidiadas de preescolar	Continua	Numérica	2005 – 2020	CEDE con base a la C600 - DANE
ED113	alumn_mprisu	Total alumnas mujeres subsidiadas de primaria	Continua	Numérica	2005 – 2020	CEDE con base a la C600 - DANE
ED114	alumn_msecsu	Total alumnas mujeres subsidiadas de secundaria	Continua	Numérica	2005 – 2020	CEDE con base a la C600 - DANE
ED115	alumn_mmedsu	Total alumnas mujeres subsidiadas de educación media	Continua	Numérica	2005 – 2020	CEDE con base a la C600 - DANE

ID	Variables	Descripción	Tipo	Formato	Disponibilidad de la información	Entidad/ Fuente de la información
ED116	alumn_mjovsu	Total alumnas mujeres subsidiadas por ciclos	Continua	Numérica	20014- 2020	CEDE con base a la C600 - DANE
ED117	alumn_hpresu	Total alumnos hombres subsidiados de preescolar	Continua	Numérica	2005 - 2020	CEDE con base a la C600 - DANE
ED118	alumn_hprisu	Total alumnos hombres subsidiados de primaria	Continua	Numérica	2005 – 2020	CEDE con base a la C600 - DANE
ED119	alumn_hsecsu	Total alumnos hombres subsidiados de secundaria	Continua	Numérica	2005 – 2020	CEDE con base a la C600 - DANE
ED120	alumn_hmedsu	Total alumnos hombres subsidiados de educación media	Continua	Numérica	2005 – 2020	CEDE con base a la C600 - DANE



ID	Variables	Descripción	Tipo	Formato	Disponibilidad de la información	Entidad/ Fuente de la información
ED121	alumn_hjovsu	Total alumnos hombres subsidiados por ciclos	Continua	Numérica	2014 - 2020	CEDE con base a la C600 - DANE
ED122	adies_tot_1	Total de personas dedicadas a labores administrativas en el 1er semestre del año	Continua	Numérica	2003 – 2020	MEN - SNIES
ED123	adies_tot_2	Total personal dedicado a labores administrativas en el 2do semestre del año	Continua	Numérica	2003 – 2020	MEN - SNIES
ED124	adies_nofi_1	Total personal dedicado a labores administrativas en el sector no oficial 1er semestre del año	Continua	Numérica	2003 – 2020	MEN - SNIES
ED125	adies_nofi_2	Total personal dedicado a labores administrativas en el sector no oficial 2do semestre del año	Continua	Numérica	2003 – 2020	MEN - SNIES
ED126	adies_ofic_1	Total personal dedicado a labores administrativas en el sector oficial 1er semestre del año	Continua	Numérica	2003 – 2020	MEN - SNIES

ID	Variables	Descripción	Tipo	Formato	Disponibilidad de la información	Entidad/ Fuente de la información
ED127	adies_ofic_2	Total personal dedicado a labores administrativas en el sector oficial 2do semestre del año	Continua	Numérica	2003 – 2020	MEN - SNIES
ED128	adies_itec_1	Total personal dedicado a labores administrativas en inst. tecnológica 1er semestre del año	Continua	Numérica	2003 – 2020	MEN - SNIES
ED129	adies_itec_2	Total personal dedicado a labores administrativas en inst. tecnológica 2do semestre del año	Continua	Numérica	2003 – 2020	MEN - SNIES
ED130	adies_itep_1	Total personal dedicado a labores administrativas en inst. técnica profesional 1er semestre del año	Continua	Numérica	2003 – 2020	MEN - SNIES
ED131	adies_itep_2	Total personal dedicado a labores administrativas en inst. técnica profesional en el 2do semestre del año	Continua	Numérica	2003 – 2020	MEN - SNIES

ID	Variables	Descripción	Tipo	Formato	Disponibilidad de la información	Entidad/ Fuente de la información
ED132	adies_iuni_1	Total personal dedicado a labores administrativas en inst. universitaria 1er semestre del año	Continua	Numérica	2003 – 2020	MEN - SNIES
ED133	adies_iuni_2	Total personal dedicado a labores administrativas en inst. universitaria 2do semestre del año	Continua	Numérica	2003 – 2020	MEN - SNIES
ED134	adies_univ_1	Total personal dedicado a labores administrativas en universidades 1er semestre del año	Continua	Numérica	2003 – 2020	MEN - SNIES
ED135	adies_univ_2	Total personal dedicado a labores administrativas en universidades 2do semestre del año	Continua	Numérica	2003 – 2020	MEN - SNIES
ED136	adies_auxi_1	Total personal auxiliar administrativo 1er semestre del año	Continua	Numérica	2003 – 2020	MEN - SNIES
ED137	adies_auxi_2	Total personal auxiliar administrativo 2do semestre del año	Continua	Numérica	2003 – 2020	MEN - SNIES

ID	Variables	Descripción	Tipo	Formato	Disponibilidad de la información	Entidad/ Fuente de la información
ED138	adies_serv_1 <sup>7</sup>	Total personal de servicios administrativo 1er semestre del año	Continua	Numérica	2003 – 2020	MEN - SNIES
ED139	adies_serv_2	Total personal de servicios administrativo 2do semestre del año	Continua	Numérica	2003 – 2020	MEN - SNIES
ED140	adies_prof_1	Total personal administrativo profesional 1er semestre del año	Continua	Numérica	2003 – 2020	MEN - SNIES
ED141	adies_prof_2	Total personal administrativo profesional 2do semestre del año	Continua	Numérica	2003 – 2020	MEN - SNIES
ED142	adies_dire_1	Total personal directivo de las instituciones en el 1er semestre del año	Continua	Numérica	2003 – 2020	MEN - SNIES
ED143	adies_dire_2	Total personal directivo de las instituciones en el 2do semestre del año	Continua	Numérica	2003 – 2020	MEN - SNIES
ED144	dies_tot_1	Total docentes de las IES en el 1er semestre del año	Continua	Numérica	2007 – 2020	MEN - SNIES

---

<sup>7</sup> A partir de 2017 el personal de servicio administrativo pasa a denominarse personal técnico administrativo.

ID	Variables	Descripción	Tipo	Formato	Disponibilidad de la información	Entidad/ Fuente de la información
ED145	dies_tot_2	Total docentes de las IES en el 2do semestre del año	Continua	Numérica	2007 – 2020	MEN - SNIES
ED146	dies_nofi_1	Total docentes en sector no oficial en el 1er semestre del año	Continua	Numérica	2007 – 2020	MEN - SNIES
ED147	dies_nofi_2	Total docentes en el sector no oficial 2do semestre del año	Continua	Numérica	2007 – 2020	MEN - SNIES
ED148	dies_ofic_1	Total docentes en sector oficial 1er semestre del año	Continua	Numérica	2007 – 2020	MEN - SNIES
ED149	dies_ofic_2	Total docentes en sector oficial 2do semestre del año	Continua	Numérica	2007 – 2020	MEN - SNIES
ED150	dies_itecn_1	Total docentes en inst. tecnológica 1er semestre del año	Continua	Numérica	2007 – 2020	MEN - SNIES
ED151	dies_itecn_2	Total docentes en inst. tecnológica 2do semestre del año	Continua	Numérica	2007 – 2020	MEN - SNIES
ED152	dies_itecp_1	Total docentes en inst. técnica profesional 1er semestre del año	Continua	Numérica	2007 – 2020	MEN - SNIES

ID	Variables	Descripción	Tipo	Formato	Disponibilidad de la información	Entidad/ Fuente de la información
ED153	dies_itecp_2	Total docentes en inst. técnica profesional semestre del año	Continua	Numérica	2007 – 2020	MEN - SNIES
ED154	dies_iuniv_1	Total docentes en inst. universitaria 1er semestre del año	Continua	Numérica	2007 – 2020	MEN - SNIES
ED155	dies_iuniv_2	Total docentes en inst. universitaria semestre del año	Continua	Numérica	2007 – 2020	MEN - SNIES
ED156	dies_univ_1	Total docentes en universidades 1er semestre del año	Continua	Numérica	2007 – 2020	MEN - SNIES
ED157	dies_univ_2	Total docentes en universidades 2do semestre del año	Continua	Numérica	2007 – 2020	MEN - SNIES
ED158	dies_hombre_1	Total docentes hombres 1er semestre del año	Continua	Numérica	2007 – 2020	MEN - SNIES
ED159	dies_hombre_2	Total docentes hombres 2do semestre del año	Continua	Numérica	2007 – 2020	MEN - SNIES
ED160	dies_mujer_1	Total docentes mujeres 1er semestre del año	Continua	Numérica	2007 – 2020	MEN - SNIES
ED161	dies_mujer_2	Total docentes mujeres 2do semestre del año	Continua	Numérica	2007 – 2020	MEN - SNIES

ID	Variables	Descripción	Tipo	Formato	Disponibilidad de la información	Entidad/ Fuente de la información
ED162	dies_docto_1	Total docentes con nivel doctorado 1er semestre del año	Continua	Numérica	2007 – 2020	MEN - SNIES
ED163	dies_docto_2	Total docentes con nivel doctorado 2do semestre del año	Continua	Numérica	2007 – 2020	MEN - SNIES
ED164	dies_epreg_1	Total docentes con nivel estudiantes de pregrado 1er semestre del año	Continua	Numérica	2007 – 2020	MEN - SNIES
ED165	dies_epreg_2	Total docentes con nivel estudiantes de pregrado 2do semestre del año	Continua	Numérica	2007 – 2020	MEN - SNIES
ED166	dies_espec_1	Total docentes con nivel especialización 1er semestre del año	Continua	Numérica	2007 – 2020	MEN - SNIES
ED167	dies_espec_2	Total docentes con nivel especialización 2do semestre del año	Continua	Numérica	2007 – 2020	MEN - SNIES
ED168	dies_maest_1	Total docentes con nivel maestría 1er semestre del año	Continua	Numérica	2007 – 2020	MEN - SNIES

ID	Variables	Descripción	Tipo	Formato	Disponibilidad de la información	Entidad/ Fuente de la información
ED169	dies_maest_2	Total docentes con nivel maestría 2do semestre del año	Continua	Numérica	2007 – 2020	MEN - SNIES
ED170	dies_pdoct_1	Total docentes con nivel postdoctoral 1er semestre del año	Continua	Numérica	2007 – 2020	MEN - SNIES
ED171	dies_pdoct_2	Total docentes con nivel postdoctoral 2do semestre del año	Continua	Numérica	2007 – 2020	MEN - SNIES
ED172	dies_stitu_1	Total docentes sin título del 1er semestre del año	Continua	Numérica	2017-2020	MEN - SNIES
ED173	dies_stitu_2	Total docentes sin título del 2do semestre del año	Continua	Numérica	2017-2020	MEN - SNIES
ED174	dies_profe_1	Total docentes con nivel profesional 1er semestre del año	Continua	Numérica	2007 – 2015	MEN - SNIES
ED175	dies_profe_2	Total docentes con nivel profesional 2do semestre del año	Continua	Numérica	2007 – 2015	MEN - SNIES



ID	Variables	Descripción	Tipo	Formato	Disponibilidad de la información	Entidad/ Fuente de la información
ED176	dies_tecno_1	Total docentes con nivel tecnológico 1er semestre del año	Continua	Numérica	2007 - 2020	MEN - SNIES
ED177	dies_tecno_2	Total docentes con nivel tecnológico 2do semestre del año	Continua	Numérica	2007 - 2020	MEN - SNIES
ED178	dies_tprof_1	Total docentes con nivel técnico profesional 1er semestre del año	Continua	Numérica	2007 - 2020	MEN - SNIES
ED179	dies_tprof_2	Total docentes con nivel técnico profesional 2do semestre del año	Continua	Numérica	2007 - 2020	MEN - SNIES
ED180	dies_tecnic_1	Total docentes con nivel técnico 1er semestre del año	Continua	Numérica	2007 - 2015	MEN - SNIES
ED181	dies_tecnic_2	Total docentes con nivel técnico 2do semestre del año	Continua	Numérica	2007 - 2015	MEN - SNIES
ED182	dies_licen_1	Total docentes con nivel licenciatura 1er semestre del año	Continua	Numérica	2007 – 2016	MEN - SNIES

ID	Variables	Descripción	Tipo	Formato	Disponibilidad de la información	Entidad/ Fuente de la información
ED183	dies_licen_2	Total docentes con nivel licenciatura 2do semestre del año	Continua	Numérica	2007 – 2016	MEN - SNIES
ED184	dies_nnoinfo_1	Total docentes sin información en nivel de formación 1er semestre del año	Continua	Numérica	2007 – 2019	MEN - SNIES
ED185	dies_nnoinfo_2	Total docentes sin información en nivel de formación 2do semestre del año	Continua	Numérica	2007 – 2019	MEN - SNIES
ED186	dies_cated_1	Total docentes de cátedras 1er semestre del año	Continua	Numérica	2007 – 2020	MEN - SNIES
ED187	dies_cated_2	Total docentes de cátedras 2do semestre del año	Continua	Numérica	2007 – 2020	MEN - SNIES
ED188	dies_tcomp_1	Total docentes de tiempo completo 1er semestre del año	Continua	Numérica	2007 – 2020	MEN - SNIES
ED189	dies_tcomp_2	Total docentes de tiempo completo 2do semestre del año	Continua	Numérica	2007 – 2020	MEN - SNIES

ID	Variables	Descripción	Tipo	Formato	Disponibilidad de la información	Entidad/ Fuente de la información
ED190	dies_adhon_1	Total docentes Ad honorem 1er semestre del año	Continua	Numérica	2017-2020	MEN - SNIES
ED191	dies_adhon_2	Total docentes Ad honorem 2do semestre del año	Continua	Numérica	2017-2020	MEN - SNIES
ED192	dies_mdilot_1	Total docentes de medio tiempo 1er semestre del año	Continua	Numérica	2007 – 2020	MEN - SNIES
ED193	dies_mdilot_2	Total docentes de medio tiempo 2do semestre del año	Continua	Numérica	2007 – 2020	MEN - SNIES
ED194	dies_tpcal_1	Total docentes de tiempo parcial 1er semestre del año	Continua	Numérica	2007 – 2015	MEN - SNIES
ED195	dies_tpcal_2	Total docentes de tiempo parcial 2do semestre del año	Continua	Numérica	2007 – 2015	MEN - SNIES
ED196	dies_tnoinfo_1	Total docentes sin información de tiempo de dedicación 1er semestre del año	Continua	Numérica	2007 – 2019	MEN - SNIES

ID	Variables	Descripción	Tipo	Formato	Disponibilidad de la información	Entidad/ Fuente de la información
ED197	dies_tnoinfo_2	Total docentes sin información de tiempo de dedicación 2do semestre del año	Continua	Numérica	2007 - 2019	MEN - SNIES
ED198	dies_horas_1	Total docentes con contrato horas 1er semestre del año	Continua	Numérica	2007 – 2020	MEN - SNIES
ED199	dies_horas_2	Total docentes con contrato horas 2do semestre del año	Continua	Numérica	2007 – 2020	MEN - SNIES
ED200	dies_ocas_1	Total docentes ocasionales 1er semestre del año	Continua	Numérica	2007 – 2020	MEN - SNIES
ED201	dies_ocas_2	Total docentes ocasionales 2do semestre del año	Continua	Numérica	2007 – 2020	MEN - SNIES
ED202	dies_tfijo_1	Total docentes a término fijo 1er semestre del año	Continua	Numérica	2007 – 2020	MEN - SNIES
ED203	dies_tfijo_2	Total docentes a término fijo 2do semestre del año	Continua	Numérica	2007 – 2020	MEN - SNIES
ED204	dies_tindf_1	Total docentes a tiempo indefinido 1er semestre del año	Continua	Numérica	2007 – 2020	MEN - SNIES
ED205	dies_tindf_2	Total docentes a tiempo indefinido 2do semestre del año	Continua	Numérica	2007 - 2020	MEN - SNIES

ID	Variables	Descripción	Tipo	Formato	Disponibilidad de la información	Entidad/ Fuente de la información
ED206	dies_cnoinfo_1	Total docentes sin información del tipo de contrato 1er semestre del año	Continua	Numérica	2007 – 2020	MEN - SNIES
ED207	dies_cnoinfo_2	Total docentes sin información del tipo de contrato 2do semestre del año	Continua	Numérica	2007 - 2020	MEN - SNIES
ED208	insc_tot_1	Total inscritos 1er semestre del año	Continua	Numérica	2000 – 2020	MEN - SNIES
ED209	insc_tot_2	Total inscritos 2do semestre del año	Continua	Numérica	2000 – 2020	MEN - SNIES
ED210	insc_nofi_1	Total inscritos en sector no oficial 1er semestre del año	Continua	Numérica	2000 – 2020	MEN - SNIES
ED211	insc_nofi_2	Total inscritos en sector no oficial 2do semestre del año	Continua	Numérica	2000 – 2020	MEN - SNIES
ED212	insc_ofic_1	Total inscritos en sector oficial 1er semestre del año	Continua	Numérica	2000 – 2020	MEN - SNIES
ED213	insc_ofic_2	Total inscritos en sector oficial 2do semestre del año	Continua	Numérica	2000 – 2020	MEN - SNIES
ED214	insc_itecn_1	Total inscritos en inst. tecnológica 1er semestre del año	Continua	Numérica	2000 – 2020	MEN - SNIES

ID	Variables	Descripción	Tipo	Formato	Disponibilidad de la información	Entidad/ Fuente de la información
ED215	insc_itecn_2	Total inscritos en inst. tecnológica 2do semestre del año	Continua	Numérica	2000 – 2020	MEN - SNIES
ED216	insc_itecp_1	Total inscritos en inst. técnica profesional 1er semestre del año	Continua	Numérica	2000 – 2020	MEN - SNIES
ED217	insc_itecp_2	Total inscritos en inst. técnica profesional semestre del año	Continua	Numérica	2000 – 2020	MEN - SNIES
ED218	insc_iuniv_1	Total inscritos en inst. universitaria 1er semestre del año	Continua	Numérica	2000 – 2020	MEN - SNIES
ED219	insc_iuniv_2	Total inscritos en inst. universitaria semestre del año	Continua	Numérica	2000 – 2020	MEN - SNIES
ED220	insc_univ_1	Total inscritos en universidades 1er semestre del año	Continua	Numérica	2000 – 2020	MEN - SNIES
ED221	insc_univ_2	Total inscritos en universidades 2do semestre del año	Continua	Numérica	2000 – 2020	MEN - SNIES
ED222	insc_hombre_1	Total inscritos hombres 1er semestre del año	Continua	Numérica	2000 – 2020	MEN - SNIES

ID	Variables	Descripción	Tipo	Formato	Disponibilidad de la información	Entidad/ Fuente de la información
ED223	insc_hombre_2	Total inscritos hombres 2do semestre del año	Continua	Numérica	2000 – 2020	MEN - SNIES
ED224	insc_mujer_1	Total inscritos mujeres 1er semestre del año	Continua	Numérica	2000 – 2020	MEN - SNIES
ED225	insc_mujer_2	Total inscritos mujeres 2do semestre del año	Continua	Numérica	2000 – 2020	MEN - SNIES
ED226	insc_docto_1	Total inscritos nivel doctorado 1er semestre del año	Continua	Numérica	2000 – 2020	MEN - SNIES
ED227	insc_docto_2	Total inscritos nivel doctorado 2do semestre del año	Continua	Numérica	2000 – 2020	MEN - SNIES
ED228	insc_espec_1	Total inscritos nivel especialización 1er semestre del año	Continua	Numérica	2000 – 2020	MEN - SNIES
ED229	insc_espec_2	Total inscritos nivel especialización 2do semestre del año	Continua	Numérica	2000 – 2020	MEN - SNIES
ED230	insc_maest_1	Total inscritos nivel maestría 1er semestre del año	Continua	Numérica	2000 – 2020	MEN - SNIES
ED231	insc_maest_2	Total inscritos nivel maestría 2do semestre del año	Continua	Numérica	2000 – 2020	MEN - SNIES

ID	Variables	Descripción	Tipo	Formato	Disponibilidad de la información	Entidad/ Fuente de la información
ED232	insc_unive_1	Total inscritos universidad 1er semestre del año	Continua	Numérica	2000 – 2020	MEN - SNIES
ED233	insc_unive_2	Total inscritos universidad 2do semestre del año	Continua	Numérica	2000 – 2020	MEN - SNIES
ED234	insc_tecno_1	Total inscritos nivel tecnológico 1er semestre del año	Continua	Numérica	2000 – 2020	MEN - SNIES
ED235	insc_tecno_2	Total inscritos nivel tecnológico 2do semestre del año	Continua	Numérica	2000 – 2020	MEN - SNIES
ED236	insc_tecprofe_1	Total inscritos nivel técnico profesional en el 1er semestre del año	Continua	Numérica	2000 – 2020	MEN - SNIES
ED237	insc_tecprofe_2	Total inscritos nivel técnico profesional en el 2do semestre del año	Continua	Numérica	2000 – 2020	MEN - SNIES
ED238	insc_dist_1	Total inscritos distancia tradicional 1er semestre del año	Continua	Numérica	2000 – 2020	MEN - SNIES
ED239	insc_dist_2	Total inscritos distancia tradicional 2do semestre del año	Continua	Numérica	2000 – 2020	MEN - SNIES



ID	Variables	Descripción	Tipo	Formato	Disponibilidad de la información	Entidad/ Fuente de la información
ED240	insc_disv_1	Total inscritos distancia virtual 1er semestre del año	Continua	Numérica	2000 – 2020	MEN - SNIES
ED241	insc_disv_2	Total inscritos distancia virtual 2do semestre del año	Continua	Numérica	2000 – 2020	MEN - SNIES
ED242	insc_pres_1	Total inscritos presencial 1er semestre del año	Continua	Numérica	2000 – 2020	MEN - SNIES
ED243	insc_pres_2	Total inscritos presencial 2do semestre del año	Continua	Numérica	2000 – 2020	MEN - SNIES
ED244	Insc_pres_virt_1	Total inscritos presencial-virtual 1er semestre del año	Continua	Numérica	2020	MEN - SNIES
ED245	Insc_pres_virt_2	Total inscritos presencial-virtual 2do semestre del año	Continua	Numérica	2020	MEN - SNIES
ED246	insc_sindef_1	Total inscritos sin metodología definida en el 1er semestre del año	Continua	Numérica	2000 – 2020	MEN - SNIES
ED247	insc_sindef_2	Total inscritos sin metodología definida en el 2do semestre del año	Continua	Numérica	2000 – 2020	MEN - SNIES
ED248	aadm_tot_1	Total admitidos 1er semestre del año	Continua	Numérica	2007 – 2020	MEN - SNIES
ED249	aadm_tot_2	Total admitidos 2do semestre del año	Continua	Numérica	2007 – 2020	MEN - SNIES

ID	Variables	Descripción	Tipo	Formato	Disponibilidad de la información	Entidad/ Fuente de la información
ED250	aadm_nofi_1	Total admitidos en sector no oficial 1er semestre del año	Continua	Numérica	2007 – 2020	MEN - SNIES
ED251	aadm_nofi_2	Total admitidos en sector no oficial 2do semestre del año	Continua	Numérica	2007 – 2020	MEN - SNIES
ED252	aadm_ofic_1	Total admitidos en sector oficial 1er semestre del año	Continua	Numérica	2007 – 2020	MEN - SNIES
ED253	aadm_ofic_2	Total admitidos en sector oficial 2do semestre del año	Continua	Numérica	2007 – 2020	MEN - SNIES
ED254	aadm_itecn_1	Total admitidos en inst. tecnológica 1er semestre del año	Continua	Numérica	2007 – 2020	MEN - SNIES
ED255	aadm_itecn_2	Total admitidos en inst. tecnológica 2do semestre del año	Continua	Numérica	2007 – 2020	MEN - SNIES
ED256	aadm_itecp_1	Total admitidos en inst. técnica profesional 1er semestre del año	Continua	Numérica	2007 – 2020	MEN - SNIES
ED257	aadm_itecp_2	Total admitidos en inst. técnica profesional semestre del año	Continua	Numérica	2007 – 2020	MEN - SNIES
ED258	aadm_iuniv_1	Total admitidos en inst. universitaria 1er semestre del año	Continua	Numérica	2007 – 2020	MEN - SNIES

ID	Variables	Descripción	Tipo	Formato	Disponibilidad de la información	Entidad/ Fuente de la información
ED259	aadm_iuniv_2	Total admitidos en inst. universitaria semestre del año	Continua	Numérica	2007 – 2020	MEN - SNIES
ED260	aadm_univ_1	Total admitidos en universidades 1er semestre del año	Continua	Numérica	2007 – 2020	MEN - SNIES
ED261	aadm_univ_2	Total admitidos en universidades 2do semestre del año	Continua	Numérica	2007 – 2020	MEN - SNIES
ED262	aadm_hombre_1	Total admitidos hombres 1er semestre del año	Continua	Numérica	2007 – 2020	MEN - SNIES
ED263	aadm_hombre_2	Total admitidos hombres 2do semestre del año	Continua	Numérica	2007 – 2020	MEN - SNIES
ED264	aadm_mujer_1	Total admitidos mujeres 1er semestre del año	Continua	Numérica	2007 – 2020	MEN - SNIES
ED265	aadm_mujer_2	Total admitidos mujeres 2do semestre del año	Continua	Numérica	2007 – 2020	MEN - SNIES
ED266	aadm_docto_1	Total admitidos nivel doctorado 1er semestre del año	Continua	Numérica	2007 – 2020	MEN - SNIES
ED267	aadm_docto_2	Total admitidos nivel doctorado 2do semestre del año	Continua	Numérica	2007 – 2020	MEN - SNIES

ID	Variables	Descripción	Tipo	Formato	Disponibilidad de la información	Entidad/ Fuente de la información
ED268	aadm_espec_1	Total admitidos nivel especialización 1er semestre del año	Continua	Numérica	2007 – 2020	MEN - SNIES
ED269	aadm_espec_2	Total admitidos nivel especialización 2do semestre del año	Continua	Numérica	2007 – 2020	MEN - SNIES
ED270	aadm_maest_1	Total admitidos nivel maestría 1er semestre del año	Continua	Numérica	2007 – 2020	MEN - SNIES
ED271	aadm_maest_2	Total admitidos nivel maestría 2do semestre del año	Continua	Numérica	2007 – 2020	MEN - SNIES
ED272	aadm_unive_1	Total admitidos universidad 1er semestre del año	Continua	Numérica	2007 – 2020	MEN - SNIES
ED273	aadm_unive_2	Total admitidos universidad 2do semestre del año	Continua	Numérica	2007 – 2020	MEN - SNIES
ED274	aadm_tecno_1	Total admitidos nivel tecnológico 1er semestre del año	Continua	Numérica	2007 – 2020	MEN - SNIES
ED275	aadm_tecno_2	Total admitidos nivel tecnológico 2do semestre del año	Continua	Numérica	2007 – 2020	MEN - SNIES

ID	Variables	Descripción	Tipo	Formato	Disponibilidad de la información	Entidad/ Fuente de la información
ED276	aadm_tecprofe_1	Total admitidos nivel técnico profesional 1er semestre del año	Continua	Numérica	2007 – 2020	MEN - SNIES
ED277	aadm_tecprofe_2	Total admitidos nivel técnico profesional 2do semestre del año	Continua	Numérica	2007 – 2020	MEN - SNIES
ED278	aadm_dist_1	Total admitidos distancia tradicional 1er semestre del año	Continua	Numérica	2007 – 2020	MEN - SNIES
ED279	aadm_dist_2	Total admitidos distancia tradicional 2do semestre del año	Continua	Numérica	2007 – 2020	MEN - SNIES
ED280	aadm_disv_1	Total admitidos distancia virtual 1er semestre del año	Continua	Numérica	2007 – 2020	MEN - SNIES
ED281	aadm_disv_2	Total admitidos distancia virtual 2do semestre del año	Continua	Numérica	2007 – 2020	MEN - SNIES
ED282	aadm_pres_1	Total admitidos presencial 1er semestre del año	Continua	Numérica	2007 – 2020	MEN - SNIES
ED283	aadm_pres_2	Total admitidos presencial 2do semestre del año	Continua	Numérica	2007 – 2020	MEN - SNIES
ED284	aadm_pres_virt_1	Total admitidos presencial 1er semestre del año	Continua	Numérica	2020	MEN - SNIES

ID	Variables	Descripción	Tipo	Formato	Disponibilidad de la información	Entidad/ Fuente de la información
ED285	aadm_pres_virt_2	Total admitidos presencial 2do semestre del año	Continua	Numérica	2020	MEN - SNIES
ED286	aadm_1_sindef	Total admitidos sin metodología definida 1er semestre del año	Continua	Numérica	2007 – 2013	MEN - SNIES
ED287	aadm_2_sindef	Total admitidos sin metodología definida 2do semestre del año	Continua	Numérica	2007 – 2013	MEN - SNIES
ED288	matp_tot_1	Total matriculados primíparos 1er semestre del año	Continua	Numérica	2000 – 2020	MEN - SNIES
ED289	matp_tot_2	Total matriculados primíparos 2do semestre del año	Continua	Numérica	2000 – 2020	MEN - SNIES
ED290	matp_nofi_1	Total matriculados primíparos sector no oficial 1er semestre del año	Continua	Numérica	2000 – 2020	MEN - SNIES
ED291	matp_nofi_2	Total matriculados primíparos sector no oficial 2do semestre del año	Continua	Numérica	2000 – 2020	MEN - SNIES
ED292	matp_ofic_1	Total matriculados primíparos sector oficial 1er semestre del año	Continua	Numérica	2000 – 2020	MEN - SNIES

ID	Variables	Descripción	Tipo	Formato	Disponibilidad de la información	Entidad/ Fuente de la información
ED293	matp_ofic_2	Total matriculados primíparos sector oficial 2do semestre del año	Continua	Numérica	2000 – 2020	MEN - SNIES
ED294	matp_itecn_1	Total matriculados primíparos inst. tecnológica 1er semestre del año	Continua	Numérica	2000 – 2020	MEN - SNIES
ED295	matp_itecn_2	Total matriculados primíparos inst. tecnológica 2do semestre del año	Continua	Numérica	2000 – 2020	MEN - SNIES
ED296	matp_itecp_1	Total matriculados primíparos inst. técnica profesional 1er semestre del año	Continua	Numérica	2000 – 2020	MEN - SNIES
ED297	matp_itecp_2	Total matriculados primíparos inst. técnica profesional semestre del año	Continua	Numérica	2000 – 2020	MEN - SNIES
ED298	matp_iuniv_1	Total matriculados primíparos inst. universitaria 1er semestre del año	Continua	Numérica	2000 – 2020	MEN - SNIES
ED299	matp_iuniv_2	Total matriculados primíparos inst. universitaria semestre del año	Continua	Numérica	2000 – 2020	MEN - SNIES

ID	Variables	Descripción	Tipo	Formato	Disponibilidad de la información	Entidad/ Fuente de la información
ED300	matp_univ_1	Total matriculados primíparos universidad 1er semestre del año	Continua	Numérica	2000 – 2020	MEN - SNIES
ED301	matp_univ_2	Total matriculados primíparos universidad 2do semestre del año	Continua	Numérica	2000 – 2020	MEN - SNIES
ED302	matp_hombre_1	Total matriculados primíparos hombres 1er semestre del año	Continua	Numérica	2000 – 2020	MEN - SNIES
ED303	matp_hombre_2	Total matriculados primíparos hombres 2do semestre del año	Continua	Numérica	2000 – 2020	MEN - SNIES
ED304	matp_mujer_1	Total matriculados primíparos mujeres 1er semestre del año	Continua	Numérica	2000 – 2020	MEN - SNIES
ED305	matp_mujer_2	Total matriculados primíparos mujeres 2do semestre del año	Continua	Numérica	2000 – 2020	MEN - SNIES
ED306	matp_docto_1	Total matriculados primíparos nivel doctorado 1er semestre del año	Continua	Numérica	2000 – 2020	MEN - SNIES



ID	Variables	Descripción	Tipo	Formato	Disponibilidad de la información	Entidad/ Fuente de la información
ED307	matp_docto_2	Total matriculados primíparos nivel doctorado 2do semestre del año	Continua	Numérica	2000 – 2020	MEN - SNIES
ED308	matp_espec_1	Total matriculados primíparos nivel especialización 1er semestre del año	Continua	Numérica	2000 – 2020	MEN - SNIES
ED309	matp_espec_2	Total matriculados primíparos nivel especialización 2do semestre del año	Continua	Numérica	2000 – 2020	MEN - SNIES
ED310	matp_maest_1	Total matriculados primíparos nivel maestría 1er semestre del año	Continua	Numérica	2000 – 2020	MEN - SNIES
ED311	matp_maest_2	Total matriculados primíparos nivel maestría 2do semestre del año	Continua	Numérica	2000 – 2020	MEN - SNIES
ED312	matp_unive_1	Total matriculados primíparos universidad 1er semestre del año	Continua	Numérica	2000 – 2020	MEN - SNIES
ED313	matp_unive_2	Total matriculados primíparos universidad 2do semestre del año	Continua	Numérica	2000 – 2020	MEN - SNIES

ID	Variables	Descripción	Tipo	Formato	Disponibilidad de la información	Entidad/ Fuente de la información
ED314	matp_tecno_1	Total matriculados primíparos nivel tecnológico 1er semestre del año	Continua	Numérica	2000 – 2020	MEN - SNIES
ED315	matp_tecno_2	Total matriculados primíparos nivel tecnológico 2do semestre del año	Continua	Numérica	2000 – 2020	MEN - SNIES
ED316	matp_tecprofe_1	Total matriculados primíparos nivel técnico profesional 1er semestre del año	Continua	Numérica	2000 – 2020	MEN - SNIES
ED317	matp_tecprofe_2	Total matriculados primíparos nivel técnico profesional 2do semestre del año	Continua	Numérica	2000 – 2020	MEN - SNIES
ED318	matp_dist_1	Total matriculados primíparos distancia tradicional 1er semestre del año	Continua	Numérica	2000 – 2020	MEN - SNIES
ED319	matp_dist_2	Total matriculados primíparos distancia tradicional 2do semestre del año	Continua	Numérica	2000 – 2020	MEN - SNIES

ID	Variables	Descripción	Tipo	Formato	Disponibilidad de la información	Entidad/ Fuente de la información
ED320	matp_disv_1	Total matriculados primíparos distancia virtual 1er semestre del año	Continua	Numérica	2000 – 2020	MEN - SNIES
ED321	matp_disv_2	Total matriculados primíparos distancia virtual 2do semestre del año	Continua	Numérica	2000 – 2020	MEN - SNIES
ED322	matp_pres_1	Total matriculados primíparos presencial 1er semestre del año	Continua	Numérica	2000 – 2020	MEN - SNIES
ED323	matp_pres_2	Total matriculados primíparos presencial 2do semestre del año	Continua	Numérica	2000 – 2020	MEN - SNIES
ED324	matp_pres_virt_1	Total matriculados primíparos presencial-virtual 1er semestre del año	Continua	Numérica	2020	MEN - SNIES
ED325	matp_pres_virt_2	Total matriculados primíparos presencial-virtual 2do semestre del año	Continua	Numérica	2020	MEN - SNIES
ED326	matr_tot_1	Total matriculados 1er semestre del año	Continua	Numérica	2000 – 2020	MEN - SNIES
ED327	matr_tot_2	Total matriculados 2do semestre del año	Continua	Numérica	2000 – 2020	MEN - SNIES

ID	Variables	Descripción	Tipo	Formato	Disponibilidad de la información	Entidad/ Fuente de la información
ED328	matr_nofi_1	Total matriculados en sector no oficial 1er semestre del año	Continua	Numérica	2000 – 2020	MEN - SNIES
ED329	matr_nofi_2	Total matriculados en sector no oficial 2do semestre del año	Continua	Numérica	2000 – 2020	MEN - SNIES
ED330	matr_ofic_1	Total matriculados en sector oficial 1er semestre del año	Continua	Numérica	2000 – 2020	MEN - SNIES
ED331	matr_ofic_2	Total matriculados en sector oficial 2do semestre del año	Continua	Numérica	2000 – 2020	MEN - SNIES
ED332	matr_itecn_1	Total matriculados en inst. tecnológica 1er semestre del año	Continua	Numérica	2000 – 2020	MEN - SNIES
ED333	matr_itecn_2	Total matriculados en inst. tecnológica 2do semestre del año	Continua	Numérica	2000 – 2020	MEN - SNIES
ED334	matr_itecp_1	Total matriculados en inst. técnica profesional 1er semestre del año	Continua	Numérica	2000 – 2020	MEN - SNIES
ED335	matr_itecp_2	Total matriculados en inst. técnica profesional semestre del año	Continua	Numérica	2000 – 2020	MEN - SNIES

ID	Variables	Descripción	Tipo	Formato	Disponibilidad de la información	Entidad/ Fuente de la información
ED336	matr_iuniv_1	Total matriculados en inst. universitaria 1er semestre del año	Continua	Numérica	2000 – 2020	MEN - SNIES
ED337	matr_iuniv_2	Total matriculados en inst. universitaria semestre del año	Continua	Numérica	2000 – 2020	MEN - SNIES
ED338	matr_univ_1	Total matriculados en universidades 1er semestre del año	Continua	Numérica	2000 – 2020	MEN - SNIES
ED339	matr_univ_2	Total matriculados en universidades 2do semestre del año	Continua	Numérica	2000 – 2020	MEN - SNIES
ED340	matr_hombre_1	Total matriculados hombres 1er semestre del año	Continua	Numérica	2000 – 2020	MEN - SNIES
ED341	matr_hombre_2	Total matriculados hombres 2do semestre del año	Continua	Numérica	2000 – 2020	MEN - SNIES
ED342	matr_mujer_1	Total matriculados mujeres 1er semestre del año	Continua	Numérica	2000 – 2020	MEN - SNIES
ED343	matr_mujer_2	Total matriculados mujeres 2do semestre del año	Continua	Numérica	2000 – 2020	MEN - SNIES
ED344	matr_docto_1	Total matriculados nivel doctorado 1er semestre del año	Continua	Numérica	2000 – 2020	MEN - SNIES

ID	Variables	Descripción	Tipo	Formato	Disponibilidad de la información	Entidad/ Fuente de la información
ED345	matr_docto_2	Total matriculados nivel doctorado 2do semestre del año	Continua	Numérica	2000 – 2020	MEN - SNIES
ED346	matr_espec_1	Total matriculados nivel especialización 1er semestre del año	Continua	Numérica	2000 – 2020	MEN - SNIES
ED347	matr_espec_2	Total matriculados nivel especialización 2do semestre del año	Continua	Numérica	2000 – 2020	MEN - SNIES
ED348	matr_maest_1	Total matriculados nivel maestría 1er semestre del año	Continua	Numérica	2000 – 2020	MEN - SNIES
ED349	matr_maest_2	Total matriculados nivel maestría 2do semestre del año	Continua	Numérica	2000 – 2020	MEN - SNIES
ED350	matr_unive_1	Total matriculados universidad 1er semestre del año	Continua	Numérica	2000 – 2020	MEN - SNIES
ED351	matr_unive_2	Total matriculados universidad 2do semestre del año	Continua	Numérica	2000 – 2020	MEN - SNIES

ID	Variables	Descripción	Tipo	Formato	Disponibilidad de la información	Entidad/ Fuente de la información
ED352	matr_tecno_1	Total matriculados nivel tecnológico 1er semestre del año	Continua	Numérica	2000 – 2020	MEN - SNIES
ED353	matr_tecno_2	Total matriculados nivel tecnológico 2do semestre del año	Continua	Numérica	2000 – 2020	MEN - SNIES
ED354	matr_tecprofe_1	Total matriculados nivel técnico profesional 1er semestre del año	Continua	Numérica	2000 – 2020	MEN - SNIES
ED355	matr_tecprofe_2	Total matriculados nivel técnico profesional 2do semestre del año	Continua	Numérica	2000 – 2020	MEN - SNIES
ED356	matr_dist_1	Total matriculados distancia tradicional 1er semestre del año	Continua	Numérica	2000 – 2020	MEN - SNIES
ED357	matr_dist_2	Total matriculados distancia tradicional 2do semestre del año	Continua	Numérica	2000 – 2020	MEN - SNIES
ED358	matr_disv_1	Total matriculados distancia virtual 1er semestre del año	Continua	Numérica	2000 – 2020	MEN - SNIES
ED359	matr_disv_2	Total matriculados distancia virtual 2do semestre del año	Continua	Numérica	2000 – 2020	MEN - SNIES

ID	Variables	Descripción	Tipo	Formato	Disponibilidad de la información	Entidad/ Fuente de la información
ED360	matr_pres_1	Total matriculados presencial 1er semestre del año	Continua	Numérica	2000 – 2020	MEN - SNIES
ED361	matr_pres_2	Total matriculados presencial 2do semestre del año	Continua	Numérica	2000 – 2020	MEN - SNIES
ED362	matr_pres_virt_1	Total matriculados presencial-virtual 1er semestre del año	Continua	Numérica	2020	MEN - SNIES
ED363	matr_pres_virt_2	Total matriculados presencial-virtual 2do semestre del año	Continua	Numérica	2020	MEN - SNIES
ED364	grad_tot_1	Total graduados 1er semestre del año	Continua	Numérica	2001 - 2020	MEN - SNIES - OLE
ED365	grad_tot_2	Total graduados 2do semestre del año	Continua	Numérica	2001 - 2020	MEN - SNIES - OLE
ED366	grad_nofi_1	Total graduados en sector no oficial 1er semestre del año	Continua	Numérica	2001 - 2020	MEN - SNIES - OLE
ED367	grad_nofi_2	Total graduados en sector no oficial 2do semestre del año	Continua	Numérica	2001 - 2020	MEN - SNIES - OLE
ED368	grad_ofic_1	Total graduados en sector oficial 1er semestre del año	Continua	Numérica	2001 - 2020	MEN - SNIES - OLE



ID	Variables	Descripción	Tipo	Formato	Disponibilidad de la información	Entidad/ Fuente de la información
ED369	grad_ofic_2	Total graduados en sector oficial 2do semestre del año	Continua	Numérica	2001 - 2020	MEN - SNIES - OLE
ED370	grad_itecn_1	Total graduados en inst. tecnológica 1er semestre del año	Continua	Numérica	2001 - 2020	MEN - SNIES - OLE
ED371	grad_itecn_2	Total graduados en inst. tecnológica 2do semestre del año	Continua	Numérica	2001 - 2020	MEN - SNIES - OLE
ED372	grad_itecp_1	Total graduados en inst. técnica profesional 1er semestre del año	Continua	Numérica	2001 - 2020	MEN - SNIES - OLE
ED373	grad_itecp_2	Total graduados en inst. técnica profesional semestre del año	Continua	Numérica	2001 - 2020	MEN - SNIES - OLE
ED374	grad_iuniv_1	Total graduados en inst. universitaria 1er semestre del año	Continua	Numérica	2001 - 2020	MEN - SNIES - OLE
ED375	grad_iuniv_2	Total graduados en inst. universitaria semestre del año	Continua	Numérica	2001 - 2020	MEN - SNIES - OLE
ED376	grad_univ_1	Total graduados en universidades 1er semestre del año	Continua	Numérica	2001 - 2020	MEN - SNIES - OLE

ID	Variables	Descripción	Tipo	Formato	Disponibilidad de la información	Entidad/ Fuente de la información
ED377	grad_univ_2	Total graduados en universidades 2do semestre del año	Continua	Numérica	2001 - 2020	MEN - SNIES - OLE
ED378	grad_hombre_1	Total graduados hombres 1er semestre del año	Continua	Numérica	2001 - 2020	MEN - SNIES - OLE
ED379	grad_hombre_2	Total graduados hombres 2do semestre del año	Continua	Numérica	2001 - 2020	MEN - SNIES - OLE
ED380	grad_mujer_1	Total graduados mujeres 1er semestre del año	Continua	Numérica	2001 - 2020	MEN - SNIES - OLE
ED381	grad_mujer_2	Total graduados mujeres 2do semestre del año	Continua	Numérica	2001 - 2020	MEN - SNIES - OLE
ED382	grad_docto_1	Total graduados nivel doctorado 1er semestre del año	Continua	Numérica	2001 - 2020	MEN - SNIES - OLE
ED383	grad_docto_2	Total graduados nivel doctorado 2do semestre del año	Continua	Numérica	2001 - 2020	MEN - SNIES - OLE
ED384	grad_espec_1	Total graduados nivel especialización 1er semestre del año	Continua	Numérica	2001 - 2020	MEN - SNIES - OLE
ED385	grad_espec_2	Total graduados nivel especialización 2do semestre del año	Continua	Numérica	2001 - 2020	MEN - SNIES - OLE

ID	Variables	Descripción	Tipo	Formato	Disponibilidad de la información	Entidad/ Fuente de la información
ED386	grad_maest_1	Total graduados nivel maestría 1er semestre del año	Continua	Numérica	2001 - 2020	MEN - SNIES - OLE
ED387	grad_maest_2	Total graduados nivel maestría 2do semestre del año	Continua	Numérica	2001 - 2020	MEN - SNIES - OLE
ED388	grad_unive_1	Total graduados universidad 1er semestre del año	Continua	Numérica	2001 - 2020	MEN - SNIES - OLE
ED389	grad_unive_2	Total graduados universidad 2do semestre del año	Continua	Numérica	2001 - 2020	MEN - SNIES - OLE
ED390	grad_tecno_1	Total graduados nivel tecnológico 1er semestre del año	Continua	Numérica	2001 - 2020	MEN - SNIES - OLE
ED391	grad_tecno_2	Total graduados nivel tecnológico 2do semestre del año	Continua	Numérica	2001 - 2020	MEN - SNIES - OLE
ED392	grad_tprof_1	Total graduados nivel técnico profesional 1er semestre del año	Continua	Numérica	2001 - 2020	MEN - SNIES - OLE
ED393	grad_tprof_2	Total graduados nivel técnico profesional 2do semestre del año	Continua	Numérica	2001 - 2020	MEN - SNIES - OLE

ID	Variables	Descripción	Tipo	Formato	Disponibilidad de la información	Entidad/ Fuente de la información
ED394	grad_dist_1	Total graduados distancia tradicional 1er semestre del año	Continua	Numérica	2001 - 2020	MEN - SNIES - OLE
ED395	grad_dist_2	Total graduados distancia tradicional 2do semestre del año	Continua	Numérica	2001 - 2020	MEN - SNIES - OLE
ED396	grad_disv_1	Total graduados distancia virtual 1er semestre del año	Continua	Numérica	2001 - 2020	MEN - SNIES - OLE
ED397	grad_disv_2	Total graduados distancia virtual 2do semestre del año	Continua	Numérica	2001 - 2020	MEN - SNIES - OLE
ED398	grad_pres_1	Total graduados presencial 1er semestre del año	Continua	Numérica	2001 - 2020	MEN - SNIES - OLE
ED399	grad_pres_2	Total graduados presencial 2do semestre del año	Continua	Numérica	2001 - 2020	MEN - SNIES - OLE
ED400	grad_pres_virt_1	Total graduados presencial-virtual 1er semestre del año	Continua	Numérica	2020	MEN - SNIES - OLE
ED401	grad_pres_virt_2	Total graduados presencial-virtual 2do semestre del año	Continua	Numérica	2020	MEN - SNIES - OLE

ID	Variables	Descripción	Tipo	Formato	Disponibilidad de la información	Entidad/ Fuente de la información
ED402	s11_total <sup>8</sup>	Promedio del puntaje total de los resultados en la prueba Saber 11	Continua	Numérica	2000 -2020	ICFES
ED403	s11_leng <sup>9</sup>	Puntaje en lenguaje	Continua	Numérica	2000 -2014	ICFES
ED404	s11_mate	Puntaje en matemáticas	Continua	Numérica	2000 -2020	ICFES
ED405	s11_filo	Puntaje en filosofía	Continua	Numérica	2000 -2014	ICFES
ED406	s11_biol	Puntaje en biología	Continua	Numérica	2000 -2014	ICFES
ED407	s11_quim	Puntaje en química	Continua	Numérica	2000 -2014	ICFES

<sup>8</sup> Los resultados individuales de la prueba Saber 11 (total y por área del conocimiento) son normalizados con una media de 50 y desviación de 10, tal como lo realiza el ICFES. Los resultados normalizados podrán ser comparados entre años de un mismo periodo de acuerdo a las siguientes agrupaciones: 2000-2004, 2005 a 2014 y 2015 en adelante. No es posible realizar comparaciones entre años de diferentes periodos. Para más información sobre el cálculo, comparabilidad y la normalización de los puntajes, ver Anexo 1.

<sup>9</sup>Las áreas de conocimiento evaluadas por la prueba cambian en 2006-1 y 2014-2. Para conocer mejor los cambios realizado, visite el siguiente enlace: [https://www.icfes.gov.co/documents/20143/1885630/1.+Documentacion\\_Saber11.pdf/e72d7e45-7b05-fbee-aed7-c0dfafa25e2f?t=1590543922537](https://www.icfes.gov.co/documents/20143/1885630/1.+Documentacion_Saber11.pdf/e72d7e45-7b05-fbee-aed7-c0dfafa25e2f?t=1590543922537)

ID	Variables	Descripción	Tipo	Formato	Disponibilidad de la información	Entidad/ Fuente de la información
ED408	s11_fisi	Puntaje en física	Continua	Numérica	2000 -2014	ICFES
ED409	s11_soci	Puntaje en ciencias sociales	Continua	Numérica	2006- 2014	ICFES
ED410	s11_geog	Puntaje en geografía	Continua	Numérica	2000 -2005	ICFES
ED411	s11_hist	Puntaje en historia	Continua	Numérica	2000 -2005	ICFES
ED412	s11_soci_ciu	Puntaje en ciencias sociales y ciudadanas	Continua	Numérica	2014-2020	ICFES
ED413	s11_ciencias	Puntaje en ciencias naturales	Continua	Numérica	2014-2020	ICFES
ED414	s11_lectu	Puntaje en lectura crítica	Continua	Numérica	2014-2020	ICFES
ED415	s11_ingles	Puntaje en inglés	Continua	Numérica	2007-2020	ICFES
ED416	s11_total_ca	Puntaje total calendario A	Continua	Numérica	2000 -2020	ICFES
ED417	s11_total_cb	Puntaje total calendario B	Continua	Numérica	2000 - 2020	ICFES
ED418	s11_total_cf	Puntaje total calendario flexible	Continua	Numérica	2001 -2020	ICFES
ED419	s11_total_jc	Puntaje total jornada completa	Continua	Numérica	2001 - 2020	ICFES
ED420	s11_total_jm	Puntaje total jornada mañana	Continua	Numérica	2002 -2020	ICFES
ED421	s11_total_jn	Puntaje total jornada noche	Continua	Numérica	2002 - 2020	ICFES

ID	Variables	Descripción	Tipo	Formato	Disponibilidad de la información	Entidad/ Fuente de la información
ED422	s11_total_js	Puntaje total jornada sabatina	Continua	Numérica	2003 -2020	ICFES
ED423	s11_total_jt	Puntaje total jornada tarde	Continua	Numérica	2003 - 2020	ICFES
ED424	s11_total_ju	Puntaje total jornada única	Continua	Numérica	2020	ICFES
ED425	s11_total_h	Puntaje total hombres	Continua	Numérica	2004 -2020	ICFES
ED426	s11_total_m	Puntaje total mujeres	Continua	Numérica	2004 - 2020	ICFES
ED427	s11_total_r	Puntaje total estudiantes residen área rural	Continua	Numérica	2008 -2011; 2014 -2016	ICFES
ED428	s11_total_u	Puntaje total estudiantes residen área urbana	Continua	Numérica	2008 -2011; 2014 -2016	ICFES
ED429	s11_total_e1	Puntaje total estudiantes estrato 1	Continua	Numérica	2008 -2020	ICFES
ED430	s11_total_e2	Puntaje total estudiantes estrato 2	Continua	Numérica	2008 -2020	ICFES
ED431	s11_total_e3	Puntaje total estudiantes estrato 3	Continua	Numérica	2008 -2020	ICFES
ED432	s11_total_e4	Puntaje total estudiantes estrato 4	Continua	Numérica	2008 -2020	ICFES
ED433	s11_total_e5	Puntaje total estudiantes estrato 5	Continua	Numérica	2008 -2020	ICFES

ID	Variables	Descripción	Tipo	Formato	Disponibilidad de la información	Entidad/ Fuente de la información
ED434	s11_total_e6	Puntaje total estudiantes estrato 6	Continua	Numérica	2008 -2020	ICFES
ED435	s11_total_nt	Puntaje total estudiantes no trabajan	Continua	Numérica	2008 -2010; 2014-2016	ICFES
ED436	s11_total_t	Puntaje total estudiantes trabajan	Continua	Numérica	2008 -2010; 2014-2016	ICFES
ED437	s11_total_epn	Puntaje total estudiantes de padre con ninguna educación	Continua	Numérica	2008 -2020	ICFES
ED438	s11_total_epsi	Puntaje total estudiantes de padre con educ. hasta secund. Incomp	Continua	Numérica	2008 -2020	ICFES
ED439	s11_total_epsc	Puntaje total estudiantes de padre con educ. secundaria completa	Continua	Numérica	2008 -2020	ICFES
ED440	s11_total_ept	Puntaje total estudiantes de padre con educación mayor a secundaria	Continua	Numérica	2008 -2020	ICFES
ED441	s11_total_emn	Puntaje total estudiantes de madre con ninguna educación	Continua	Numérica	2008 -2020	ICFES



ID	Variables	Descripción	Tipo	Formato	Disponibilidad de la información	Entidad/ Fuente de la información
ED442	s11_total_ems	Puntaje total estudiantes de madre con educ. hasta secund. Incomp	Continua	Numérica	2008 -2020	ICFES
ED443	s11_total_emsc	Puntaje total estudiantes de madre con educ. secundaria completa	Continua	Numérica	2008 -2020	ICFES
ED444	s11_total_emt	Puntaje total estudiantes de madre con educación mayor a secundaria	Continua	Numérica	2008 -2020	ICFES
ED445	n_icfes	Número de estudiantes evaluados	Continua	Numérica	2000 - 2020	ICFES
ED446	col_total	Número total de colegios evaluados	Continua	Numérica	2001 -2018	ICFES
ED447	col_minf <sup>10</sup>	Número de colegios en categoría muy inferior	Continua	Numérica	2001 -2014	ICFES
ED448	col_infe	Número de colegios en categoría inferior	Continua	Numérica	2001 -2014	ICFES
ED449	col_bajo	Número de colegios en categoría bajo	Continua	Numérica	2001 -2014	ICFES

---

<sup>10</sup> La clasificación de planteles del Saber 11 toma las categorías superior, alto, medio, bajo, inferior y muy inferior de 2001 a 2014-1 y las categorías A+, A, B, C y D de 2014-2 a 2018.

ID	Variables	Descripción	Tipo	Formato	Disponibilidad de la información	Entidad/ Fuente de la información
ED450	col_medi	Número de colegios en categoría media	Continua	Numérica	2001 -2014	ICFES
ED451	col_alto	Número de colegios en categoría alto	Continua	Numérica	2001 -2014	ICFES
ED452	col_supe	Número de colegios en categoría superior	Continua	Numérica	2001 -2014	ICFES
ED453	col_msup	Número de colegios en categoría muy superior	Continua	Numérica	2001 -2014	ICFES
ED454	col_total_o	Número total de colegios oficiales evaluados	Continua	Numérica	2001 -2018	ICFES
ED455	col_minf_o	Número de colegios oficiales en categoría muy inferior	Continua	Numérica	2001 -2013	ICFES
ED456	col_infe_o	Número de colegios oficiales en categoría inferior	Continua	Numérica	2001 -2013	ICFES
ED457	col_bajo_o	Número de colegios oficiales en categoría bajo	Continua	Numérica	2001 -2013	ICFES
ED458	col_medi_o	Número de colegios oficiales en categoría media	Continua	Numérica	2001 -2013	ICFES
ED459	col_alto_o	Número de colegios oficiales en categoría alto	Continua	Numérica	2001 -2013	ICFES

ID	Variables	Descripción	Tipo	Formato	Disponibilidad de la información	Entidad/ Fuente de la información
ED460	col_supe_o	Número de colegios oficiales en categoría superior	Continua	Numérica	2001 -2013	ICFES
ED461	col_msup_o	Número de colegios oficiales en categoría muy superior	Continua	Numérica	2001 -2013	ICFES
ED462	col_total_no	Número total de colegios no oficiales evaluados	Continua	Numérica	2001 -2018	ICFES
ED463	col_minf_no	Número de colegios no oficiales en categoría muy inferior	Continua	Numérica	2001 -2014	ICFES
ED464	col_infe_no	Número de colegios no oficiales en categoría inferior	Continua	Numérica	2001 -2014	ICFES
ED465	col_bajo_no	Número de colegios no oficiales en categoría bajo	Continua	Numérica	2001 -2014	ICFES
ED466	col_medi_no	Número de colegios no oficiales en categoría media	Continua	Numérica	2001 -2014	ICFES
ED467	col_alto_no	Número de colegios no oficiales en categoría alto	Continua	Numérica	2001 -2014	ICFES
ED468	col_supe_no	Número de colegios no oficiales en categoría superior	Continua	Numérica	2001 -2014	ICFES

ID	Variables	Descripción	Tipo	Formato	Disponibilidad de la información	Entidad/ Fuente de la información
ED469	col_msup_no	Número de colegios no oficiales en categoría muy superior	Continua	Numérica	2001 -2014	ICFES
ED470	col_total_ca	Número total de colegios calendario A evaluados	Continua	Numérica	2001 -2018	ICFES
ED471	col_minf_ca	Número de colegios calendario A en categoría muy inferior	Continua	Numérica	2001 -2013	ICFES
ED472	col_infe_ca	Número de colegios calendario A en categoría inferior	Continua	Numérica	2001 -2013	ICFES
ED473	col_bajo_ca	Número de colegios calendario A en categoría bajo	Continua	Numérica	2001 -2013	ICFES
ED474	col_medi_ca	Número de colegios calendario A en categoría media	Continua	Numérica	2001 -2013	ICFES
ED475	col_alto_ca	Número de colegios calendario A en categoría alto	Continua	Numérica	2001 -2013	ICFES
ED476	col_supe_ca	Número de colegios calendario A en categoría superior	Continua	Numérica	2001 -2013	ICFES

ID	Variables	Descripción	Tipo	Formato	Disponibilidad de la información	Entidad/ Fuente de la información
ED477	col_msup_ca	Número de colegios calendario A en categoría muy superior	Continua	Numérica	2001 -2013	ICFES
ED478	col_total_cb	Número total de colegios calendario B evaluados	Continua	Numérica	2001 -2018	ICFES
ED479	col_minf_cb	Número de colegios calendario B en categoría muy inferior	Continua	Numérica	2001 -2014	ICFES
ED480	col_infe_cb	Número de colegios calendario B en categoría inferior	Continua	Numérica	2001 -2014	ICFES
ED481	col_bajo_cb	Número de colegios calendario B en categoría bajo	Continua	Numérica	2001 -2014	ICFES
ED482	col_medi_cb	Número de colegios calendario B en categoría media	Continua	Numérica	2001 -2014	ICFES
ED483	col_alto_cb	Número de colegios calendario B en categoría alto	Continua	Numérica	2001 -2014	ICFES
ED484	col_supe_cb	Número de colegios calendario B en categoría superior	Continua	Numérica	2001 -2014	ICFES

ID	Variables	Descripción	Tipo	Formato	Disponibilidad de la información	Entidad/ Fuente de la información
ED485	col_msup_cb	Número de colegios calendario B en categoría muy superior	Continua	Numérica	2001 -2014	ICFES
ED486	col_total_cf	Número total de colegios calendario F evaluados	Continua	Numérica	2001 -2015	ICFES
ED487	col_minf_cf	Número de colegios calendario F en categoría muy inferior	Continua	Numérica	2001 -2014	ICFES
ED488	col_infe_cf	Número de colegios calendario F en categoría inferior	Continua	Numérica	2001 -2014	ICFES
ED489	col_bajo_cf	Número de colegios calendario F en categoría bajo	Continua	Numérica	2001 -2014	ICFES
ED490	col_medi_cf	Número de colegios calendario F en categoría media	Continua	Numérica	2001 -2014	ICFES
ED491	col_alto_cf	Número de colegios calendario F en categoría alto	Continua	Numérica	2001 -2014	ICFES
ED492	col_supe_cf	Número de colegios calendario F en categoría superior	Continua	Numérica	2001 -2014	ICFES

ID	Variables	Descripción	Tipo	Formato	Disponibilidad de la información	Entidad/ Fuente de la información
ED493	col_msup_cf	Número de colegios calendario F en categoría muy superior	Continua	Numérica	2001 -2014	ICFES
ED494	col_total_jc	Número total de colegios jornada completa evaluados	Continua	Numérica	2001 -2014	ICFES
ED495	col_minf_jc	Número de colegios jornada completa en categoría muy inferior	Continua	Numérica	2001 -2014	ICFES
ED496	col_infe_jc	Número de colegios jornada completa en categoría inferior	Continua	Numérica	2001 -2014	ICFES
ED497	col_bajo_jc	Número de colegios jornada completa en categoría bajo	Continua	Numérica	2001 -2014	ICFES
ED498	col_medi_jc	Número de colegios jornada completa en categoría media	Continua	Numérica	2001 -2014	ICFES
ED499	col_alto_jc	Número de colegios jornada completa en categoría alto	Continua	Numérica	2001 -2014	ICFES
ED500	col_supe_jc	Número de colegios jornada completa en categoría superior	Continua	Numérica	2001 -2014	ICFES

ID	Variables	Descripción	Tipo	Formato	Disponibilidad de la información	Entidad/ Fuente de la información
ED501	col_msup_jc	Número de colegios jornada completa en categoría muy superior	Continua	Numérica	2001 -2014	ICFES
ED502	col_total_jm	Número total de colegios jornada mañana evaluados	Continua	Numérica	2001 -2014	ICFES
ED503	col_minf_jm	Número de colegios jornada mañana en categoría muy inferior	Continua	Numérica	2001 -2014	ICFES
ED504	col_infe_jm	Número de colegios jornada mañana en categoría inferior	Continua	Numérica	2001 -2014	ICFES
ED505	col_bajo_jm	Número de colegios jornada mañana en categoría bajo	Continua	Numérica	2001 -2014	ICFES
ED506	col_medi_jm	Número de colegios jornada mañana en categoría media	Continua	Numérica	2001 -2014	ICFES
ED507	col_alto_jm	Número de colegios jornada mañana en categoría alto	Continua	Numérica	2001 -2014	ICFES
ED508	col_supe_jm	Número de colegios jornada mañana en categoría superior	Continua	Numérica	2001 -2014	ICFES
ED509	col_msup_jm	Número de colegios jornada mañana en categoría muy superior	Continua	Numérica	2001 -2014	ICFES



ID	Variables	Descripción	Tipo	Formato	Disponibilidad de la información	Entidad/ Fuente de la información
ED510	col_total_jn	Número total de colegios jornada noche evaluados	Continua	Numérica	2001 -2014	ICFES
ED511	col_minf_jn	Número de colegios jornada noche en categoría muy inferior	Continua	Numérica	2001 -2014	ICFES
ED512	col_infe_jn	Número de colegios jornada noche en categoría inferior	Continua	Numérica	2001 -2014	ICFES
ED513	col_bajo_jn	Número de colegios jornada noche en categoría bajo	Continua	Numérica	2001 -2014	ICFES
ED514	col_medi_jn	Número de colegios jornada noche en categoría media	Continua	Numérica	2001 -2014	ICFES
ED515	col_alto_jn	Número de colegios jornada noche en categoría alto	Continua	Numérica	2001 -2014	ICFES
ED516	col_supe_jn	Número de colegios jornada noche en categoría superior	Continua	Numérica	2001 -2014	ICFES
ED517	col_msup_jn	Número de colegios jornada noche en categoría muy superior	Continua	Numérica	2001 -2014	ICFES
ED518	col_total_js	Número total de colegios jornada sabatina evaluados	Continua	Numérica	2001 -2014	ICFES
ED519	col_minf_js	Número de colegios jornada sabatina en categoría muy inferior	Continua	Numérica	2001 -2014	ICFES

ID	Variables	Descripción	Tipo	Formato	Disponibilidad de la información	Entidad/ Fuente de la información
ED520	col_infe_js	Número de colegios jornada sabatina en categoría inferior	Continua	Numérica	2001 -2014	ICFES
ED521	col_bajo_js	Número de colegios jornada sabatina en categoría bajo	Continua	Numérica	2001 -2014	ICFES
ED522	col_medi_js	Número de colegios jornada sabatina en categoría media	Continua	Numérica	2001 -2014	ICFES
ED523	col_alto_js	Número de colegios jornada sabatina en categoría alto	Continua	Numérica	2001 -2014	ICFES
ED524	col_supe_js	Número de colegios jornada sabatina en categoría superior	Continua	Numérica	2001 -2014	ICFES
ED525	col_msup_js	Número de colegios jornada sabatina en categoría muy superior	Continua	Numérica	2001 -2014	ICFES
ED526	col_total_jt	Número total de colegios jornada tarde evaluados	Continua	Numérica	2001 -2014	ICFES
ED527	col_minf_jt	Número de colegios jornada tarde en categoría muy inferior	Continua	Numérica	2001 -2014	ICFES
ED528	col_infe_jt	Número de colegios jornada tarde en categoría inferior	Continua	Numérica	2001 -2014	ICFES

ID	Variables	Descripción	Tipo	Formato	Disponibilidad de la información	Entidad/ Fuente de la información
ED529	col_bajo_jt	Número de colegios jornada tarde en categoría bajo	Continua	Numérica	2001 -2014	ICFES
ED530	col_medi_jt	Número de colegios jornada tarde en categoría media	Continua	Numérica	2001 -2014	ICFES
ED531	col_alto_jt	Número de colegios jornada tarde en categoría alto	Continua	Numérica	2001 -2014	ICFES
ED532	col_supe_jt	Número de colegios jornada tarde en categoría superior	Continua	Numérica	2001 -2014	ICFES
ED533	col_msup_jt	Número de colegios jornada tarde en categoría muy superior	Continua	Numérica	2001 -2014	ICFES
ED534	col_total_mx	Número total de colegios mixtos evaluados	Continua	Numérica	2001 -2015	ICFES
ED535	col_minf_mx	Número de colegios mixtos en categoría muy inferior	Continua	Numérica	2001 -2013	ICFES
ED536	col_infe_mx	Número de colegios mixtos en categoría inferior	Continua	Numérica	2001 -2013	ICFES
ED537	col_bajo_mx	Número de colegios mixtos en categoría bajo	Continua	Numérica	2001 -2013	ICFES
ED538	col_medi_mx	Número de colegios mixtos en categoría media	Continua	Numérica	2001 -2013	ICFES

ID	Variables	Descripción	Tipo	Formato	Disponibilidad de la información	Entidad/ Fuente de la información
ED539	col_alto_mx	Número de colegios mixtos en categoría alto	Continua	Numérica	2001 -2013	ICFES
ED540	col_supe_mx	Número de colegios mixtos en categoría superior	Continua	Numérica	2001 -2013	ICFES
ED541	col_msup_mx	Número de colegios mixtos en categoría muy superior	Continua	Numérica	2001 -2013	ICFES
ED542	col_total_m	Número total de colegios masculinos evaluados	Continua	Numérica	2001 -2015	ICFES
ED543	col_minf_m	Número de colegios masculinos en categoría muy inferior	Continua	Numérica	2001 -2013	ICFES
ED544	col_infe_m	Número de colegios masculinos en categoría inferior	Continua	Numérica	2001 -2013	ICFES
ED545	col_bajo_m	Número de colegios masculinos en categoría bajo	Continua	Numérica	2001 -2013	ICFES
ED546	col_medi_m	Número de colegios masculinos en categoría media	Continua	Numérica	2001 -2013	ICFES
ED547	col_alto_m	Número de colegios masculinos en categoría alto	Continua	Numérica	2001 -2013	ICFES

ID	Variables	Descripción	Tipo	Formato	Disponibilidad de la información	Entidad/ Fuente de la información
ED548	col_supe_m	Número de colegios masculinos en categoría superior	Continua	Numérica	2001 -2013	ICFES
ED549	col_msup_m	Número de colegios masculinos en categoría muy superior	Continua	Numérica	2001 -2013	ICFES
ED550	col_total_f	Número total de colegios femeninos evaluados	Continua	Numérica	2001 -2015	ICFES
ED551	col_minf_f	Número de colegios femeninos en categoría muy inferior	Continua	Numérica	2001 -2013	ICFES
ED552	col_infe_f	Número de colegios femeninos en categoría inferior	Continua	Numérica	2001 -2013	ICFES
ED553	col_bajo_f	Número de colegios femeninos en categoría bajo	Continua	Numérica	2001 -2013	ICFES
ED554	col_medi_f	Número de colegios femeninos en categoría media	Continua	Numérica	2001 -2013	ICFES
ED555	col_alto_f	Número de colegios femeninos en categoría alto	Continua	Numérica	2001 -2013	ICFES

ID	Variables	Descripción	Tipo	Formato	Disponibilidad de la información	Entidad/ Fuente de la información
ED556	col_supe_f	Número de colegios femeninos en categoría superior	Continua	Numérica	2001 - 2013	ICFES
ED557	col_msup_f	Número de colegios femeninos en categoría muy superior	Continua	Numérica	2001 - 2013	ICFES
ED558	col_A_mas	Número de colegios en categoría A más	Continua	Numérica	2014 - 2018	ICFES
ED559	col_A	Número de colegios en categoría A	Continua	Numérica	2014 - 2018	ICFES
ED560	col_B	Número de colegios en categoría B	Continua	Numérica	2014 - 2018	ICFES
ED561	col_C	Número de colegios en categoría C	Continua	Numérica	2014 - 2018	ICFES
ED562	col_D	Número de colegios en categoría D	Continua	Numérica	2014 - 2018	ICFES
ED563	col_A_mas_o	Número de colegios oficiales en categoría A más	Continua	Numérica	2014 - 2018	ICFES
ED564	col_A_o	Número de colegios oficiales en categoría A	Continua	Numérica	2014 - 2018	ICFES

ID	Variables	Descripción	Tipo	Formato	Disponibilidad de la información	Entidad/ Fuente de la información
ED565	col_B_o	Número de colegios oficiales en categoría B	Continua	Numérica	2014 - 2018	ICFES
ED566	col_C_o	Número de colegios oficiales en categoría C	Continua	Numérica	2014 - 2018	ICFES
ED567	col_D_o	Número de colegios oficiales en categoría D	Continua	Numérica	2014 - 2018	ICFES
ED568	col_A_mas_no	Número de colegios no oficiales en categoría A más	Continua	Numérica	2014 - 2018	ICFES
ED569	col_A_no	Número de colegios no oficiales en categoría A	Continua	Numérica	2014 - 2018	ICFES
ED570	col_B_no	Número de colegios no oficiales en categoría B	Continua	Numérica	2014 - 2018	ICFES
ED571	col_C_no	Número de colegios no oficiales en categoría C	Continua	Numérica	2014 - 2018	ICFES
ED572	col_D_no	Número de colegios no oficiales en categoría D	Continua	Numérica	2014 - 2018	ICFES
ED573	col_A_mas_ca	Número de colegios en calendario A en categoría A más	Continua	Numérica	2014 - 2018	ICFES
ED574	col_A_ca	Número de colegios en calendario A en categoría A	Continua	Numérica	2014 - 2018	ICFES

ID	Variables	Descripción	Tipo	Formato	Disponibilidad de la información	Entidad/ Fuente de la información
ED575	col_B_ca	Número de colegios en calendario A en categoría B	Continua	Numérica	2014 - 2018	ICFES
ED576	col_C_ca	Número de colegios en calendario A en categoría C	Continua	Numérica	2014 - 2018	ICFES
ED577	col_D_ca	Número de colegios en calendario A en categoría D	Continua	Numérica	2014 - 2018	ICFES
ED578	col_A_mas_cb	Número de colegios en calendario B en categoría A más	Continua	Numérica	2014 - 2018	ICFES
ED579	col_A_cb	Número de colegios en calendario B en categoría A	Continua	Numérica	2014 - 2018	ICFES
ED580	col_B_cb	Número de colegios en calendario B en categoría B	Continua	Numérica	2014 - 2018	ICFES
ED581	col_C_cb	Número de colegios en calendario B en categoría C	Continua	Numérica	2014 - 2018	ICFES
ED582	col_D_cb	Número de colegios en calendario B en categoría D	Continua	Numérica	2014 - 2018	ICFES
ED583	col_A_mas_cf	Número de colegios en calendario Flexible u otro en categoría A más	Continua	Numérica	2014 – 2015	ICFES
ED584	col_A_cf	Número de colegios en calendario Flexible u otro en categoría A	Continua	Numérica	2014 – 2015	ICFES



ID	Variables	Descripción	Tipo	Formato	Disponibilidad de la información	Entidad/ Fuente de la información
ED585	col_B_cf	Número de colegios en calendario Flexible u otro en categoría B	Continua	Numérica	2014 – 2015	ICFES
ED586	col_C_cf	Número de colegios en calendario Flexible u otro en categoría C	Continua	Numérica	2014 – 2015	ICFES
ED587	col_D_cf	Número de colegios en calendario Flexible u otro en categoría D	Continua	Numérica	2014 – 2015	ICFES
ED588	col_A_mas_mx	Número de colegios mixtos en categoría A más	Continua	Numérica	2014 - 2015	ICFES
ED589	col_A_mx	Número de colegios mixtos en categoría A	Continua	Numérica	2014 – 2015	ICFES
ED590	col_B_mx	Número de colegios mixtos en categoría B	Continua	Numérica	2014 – 2015	ICFES
ED591	col_C_mx	Número de colegios mixtos en categoría C	Continua	Numérica	2014 - 2015	ICFES
ED592	col_D_mx	Número de colegios mixtos en categoría D	Continua	Numérica	2014 - 2015	ICFES
ED593	col_A_mas_m	Número de colegios masculinos en categoría A más	Continua	Numérica	2014 - 2015	ICFES

ID	Variables	Descripción	Tipo	Formato	Disponibilidad de la información	Entidad/ Fuente de la información
ED594	col_A_m	Número de colegios masculinos en categoría A	Continua	Numérica	2014 - 2015	ICFES
ED595	col_B_m	Número de colegios masculinos en categoría B	Continua	Numérica	2014 - 2015	ICFES
ED596	col_C_m	Número de colegios masculinos en categoría C	Continua	Numérica	2014 - 2015	ICFES
ED597	col_D_m	Número de colegios masculinos en categoría D	Continua	Numérica	2014 - 2015	ICFES
ED598	col_A_mas_f	Número de colegios femenino en categoría A más	Continua	Numérica	2014 - 2015	ICFES
ED599	col_A_f	Número de colegios femenino en categoría A	Continua	Numérica	2014 - 2015	ICFES
ED600	col_B_f	Número de colegios femenino en categoría B	Continua	Numérica	2014 - 2015	ICFES
ED601	col_C_f	Número de colegios femenino en categoría C	Continua	Numérica	2014 - 2015	ICFES
ED602	col_D_f	Número de colegios femenino en categoría D	Continua	Numérica	2014 - 2015	ICFES

## Anexo 1. Cálculo puntaje saber 11.

La actualización de las variables se realizó con información del sistema FTP del ICFES. Las bases procesadas (Saber 11 y Clasificación planteles) fueron actualizadas en junio y julio de 2018 por el ICFES Y EL Centro de Datos del CEDE procedió a actualizar. Para obtener los datos a nivel municipal se usan el departamento y el municipio de ubicación del colegio como identificadores del municipio del panel.

### Comparabilidad de resultados

El examen Saber 11° ha presentado modificaciones en su estructura durante los últimos años de manera que los resultados que arroje sean comparables, en términos de la evaluación de competencias, con los de los otros exámenes del SNEE: Saber 3°, 5° y 9° y Saber Pro. Por esta razón, en esta sección se especifican los periodos que cuentan con una estructura comparable en el tiempo. **Esto establece que los resultados son comparables entre años dentro de un periodo determinado, pero no son comparables entre años de distintos periodos.** Es decir, mientras es posible comparar los resultados entre años que hacen parte de un mismo periodo, no es posible comparar los resultados entre años de dos periodos distintos. (ICFES, s.f.)

Los periodos de años que cuentan con una estructura comparable son: 2000-1 a 2004-2, 2005-1 a 2014-1 y 2014-2 en adelante.

Para mas información respecto a la comparabilidad de resultados y clasificación de planteles lo invitamos a consultar [este enlace](#).

### Normalización de puntajes por área

Los puntajes de los estudiantes en cada área de la prueba se normalizan para tener una media de 50 y una desviación estándar de 10. La fórmula empleada para este cálculo se presenta a continuación:

$$s11_{\text{área}} = \frac{p.\text{área} - \text{mean}(p.\text{área})}{sd(p.\text{área})} * 10 + 50$$

### Cálculo puntaje total

A partir de los puntajes normalizados se calcula el puntaje total de la prueba. Puesto a que las áreas evaluadas cambian entre años, se asignan fórmulas diferentes a cada periodo con base en estos cambios Las fórmulas empleadas para estos cálculos se presentan a continuación:

#### 2000 a 2005:

$$s11_{\text{total}} = \frac{s11_{\text{mate}} + s11_{\text{leng}} + s11_{\text{filo}} + s11_{\text{biol}} + \frac{s11_{\text{hist}} + s11_{\text{geog}}}{2}}{5}$$

#### 2006 a 2014-1:

$$s11_{\text{total}} = \frac{s11_{\text{mate}} + s11_{\text{leng}} + s11_{\text{filo}} + s11_{\text{biol}} + s11_{\text{soci}}}{5}$$

#### 2014-2 a 2018:

$$s11\_total = \frac{3 * s11\_mate + 3 * s11\_lectu + 3 * s11\_soci\_ciu + 3 * s11\_ciencias + s11\_ingles}{13}$$

### **Puntaje por nivel educativo padres**

El puntaje por nivel educativo de los padres se calcula para los siguientes niveles: con ninguna educación, hasta secundaria incompleta, secundaria completa y con educación mayor a secundaria. La construcción de estas variables a partir de las variables de educación de los padres que reporta El ICFES, se realiza de la siguiente manera:

- Ninguna educación: "Ninguno"
- Secundaria incompleta: "Secundaria (Bachillerato) incompleta", "Primaria completa" y "Primaria incompleta"
- Secundaria completa: "Secundaria (Bachillerato) completa", "Educación profesional incompleta" y "Técnica o tecnológica incompleta"
- Educación mayor a secundaria: "Educación profesional completa", "Técnica o tecnológica completa" y "Postgrado"

Las observaciones con valores faltantes o distintos a los estipulados anteriormente, no se tienen en cuenta para el cálculo.

## **Panel Municipal del CEDE**

El Panel Municipal del CEDE consolida información a nivel municipal de diferentes fuentes y entidades en una sola base de datos. El panel presenta información sobre características generales de los municipios, variables fiscales y de buen gobierno, conflicto y violencia, educación, del sector agrícola, salud y servicios públicos.

Las fuentes principales son el Departamento Nacional de Planeación DANE, Instituto Agustín Codazzi IGAC, Departamento Nacional de Planeación DNP, Ministerio de Agricultura, AGRONET, Ministerio de Salud, Ministerio de Minas y Energía, entre otras.

## Panel de salud y servicios públicos

El panel reúne información a nivel municipal de variables de salud en la que se encuentran estadísticas vitales, cobertura de salud pública, afiliación a régimen subsidiado, contributivo y especial. Asimismo, tiene información de cobertura y acceso a servicios públicos.

Los datos reportados por el Ministerio de Salud (REPS, CUBOS y protección social) y Estadísticas Vitales del DANE son las fuentes principales de las variables de salud. Por otro lado, el Sistema Único de Información de Servicios Públicos SUI, la Unidad de planeación minas y energía UPME y el Ministerio de minas y energía son las fuentes de las variables de servicios públicos.

**Municipios** 1122

**Variables** 40

ID	Variables	Descripción	Tipo	Formato	Disponibilidad de la información	Entidad/ Fuente de la información
	codmpio	Código DANE del municipio	Discreta	Numérica		
	ano	Año	Discreta	Numérica		
SS1	subsidiado	Número de personas afiliadas en el régimen subsidiado <sup>1</sup>	Continua	Numérica	1998-2016	MINSALUD
SS2	cober_subsidiado	Cobertura en el régimen subsidiado	Continua	Numérica	1998-2016	MINSALUD
SS3	contributivo	Número de personas afiliadas en el régimen contributivo	Continua	Numérica	2009-2016	CEDE con base a los CUBOS BDUA - MINSALUD
SS4	especial	Número de personas afiliadas al régimen especial	Continua	Numérica	2011-2016	CEDE con base a los CUBOS BDUA - MINSALUD
SS5	nacimientos	Número de nacimientos en el lugar de residencia de la madre.	Continua	Numérica	1998 - 2015	CEDE con base a las Estadísticas vitales del DANE
SS6	naci_bajopeso	Número de nacidos vivos con un peso menor a 2500g	Continua	Numérica	1998 - 2015	CEDE con base a las Estadísticas vitales del DANE
SS7	defunciones	Número de defunciones en el municipio de residencia.	Continua	Numérica	1998 - 2015	CEDE con base a las Estadísticas vitales del DANE

---

<sup>1</sup> Datos recuperados de la página del Ministerio de Salud.

ID	Variables	Descripción	Tipo	Formato	Disponibilidad de la información	Entidad/ Fuente de la información
SS8	defun_ninez	Número de defunciones de niños entre 1 y 4 años.	Continua	Numérica	1998 - 2015	CEDE con base a las Estadísticas vitales del DANE
SS9	defun_menores	Número de defunciones de menores de 1 año	Continua	Numérica	1998 - 2015	CEDE con base a las Estadísticas vitales del DANE
SS10	TMI	Tasa mortalidad infantil. Número de defunciones de niños en una población de cada mil nacimientos vivos registrados, durante el primer año de su vida.	Continua	Numérica	2005 - 2015	DANE - Estadísticas vitales
SS11	sedes	Número de sedes de prestadoras de servicio de salud pública	Continua	Numérica	2010-2016	REPS - MINSALUD
SS12	prestadores	Número de prestadoras de servicio de salud pública	Continua	Numérica	2010-2016	REPS - MINSALUD
SS13	tacued	Cobertura total de acueducto <sup>2</sup>	Continua	Numérica	2005, 2008-2016	Sistema Único de Información de Servicios Públicos - SUI
SS14	turbacued	Cobertura total en área urbana de acueducto	Continua	Numérica	2005, 2008-2016	Sistema Único de Información de Servicios Públicos - SUI

---

<sup>2</sup> Anexo 1: Servicios públicos



ID	Variables	Descripción	Tipo	Formato	Disponibilidad de la información	Entidad/ Fuente de la información
SS15	truracued	Cobertura total en área rural de acueducto	Continua	Numérica	2005, 2008-2016	Sistema Único de Información de Servicios Públicos - SUI
SS16	taseo	Cobertura total del servicio de aseo	Continua	Numérica	2008-2016	Sistema Único de Información de Servicios Públicos - SUI
SS17	turbaseo	Cobertura total en el área urbana del servicio de aseo	Continua	Numérica	2008-2016	Sistema Único de Información de Servicios Públicos - SUI
SS18	truraseo	Cobertura total en el área rural del servicio de aseo	Continua	Numérica	2008-2016	Sistema Único de Información de Servicios Públicos - SUI
SS19	talcan	Cobertura total de alcantarillado	Continua	Numérica	2005, 2008-2016	Sistema Único de Información de Servicios Públicos - SUI
SS20	turbalcan	Cobertura total en el área urbano de alcantarillado	Continua	Numérica	2005, 2008-2016	Sistema Único de Información de Servicios Públicos - SUI

ID	Variables	Descripción	Tipo	Formato	Disponibilidad de la información	Entidad/ Fuente de la información
SS21	truralcan	Cobertura total en el área rural de alcantarillado	Continua	Numérica	2005, 2008-2016	Sistema Único de Información de Servicios Públicos - SUI
SS22	uee_cm_sin	Usuarios de energía eléctrica en la cabecera municipal conectados al Sistema Interconectado Nacional	Continua	Numérica	2011-2015	Unidad de planeación minas y energía - UPME
SS23	uee_resto_sin	Usuarios de energía eléctrica no en la cabecera municipal conectados al Sistema Interconectado Nacional	Continua	Numérica	2011-2015	Unidad de planeación minas y energía - UPME
SS24	ueetot_sin	Usuarios de energía eléctrica conectados al Sistema Interconectado Nacional	Continua	Numérica	2011-2015	Unidad de planeación minas y energía - UPME
SS25	uee_cm_zni	Usuarios de energía eléctrica en la cabecera municipal en Zona no Interconectada	Continua	Numérica	2011-2015	Unidad de planeación minas y energía - UPME
SS26	uee_resto_zni	Usuarios de energía eléctrica no en la cabecera municipal en Zona no Interconectada	Continua	Numérica	2011-2015	Unidad de planeación minas y energía - UPME
SS27	ueetot_zni	Usuarios de energía eléctrica Zona no Interconectada	Continua	Numérica	2011-2015	Unidad de planeación minas y energía - UPME
SS28	uee_cm	Usuarios de energía eléctrica en la cabecera	Continua	Numérica	2011-2015	Unidad de planeación minas y energía - UPME

ID	Variables	Descripción	Tipo	Formato	Disponibilidad de la información	Entidad/ Fuente de la información
SS29	uee_resto	Usuarios de energía eléctrica en el resto	Continua	Numérica	2011-2015	Unidad de planeación minas y energía - UPME
SS30	tot_uee	Total de usuarios de energía eléctrica	Continua	Numérica	2011-2015	Unidad de planeación minas y energía - UPME
SS31	uee_subn_sin	Usuarios de energía eléctrica subnormales conectados al Sistema Interconectado Nacional	Continua	Numérica	2011-2015	Unidad de planeación minas y energía - UPME
SS32	icee_cm	Índice de cobertura eléctrica en la cabecera municipal	Continua	Numérica	2011-2015	Unidad de planeación minas y energía - UPME
SS33	icee_resto	Índice de cobertura eléctrica en el resto	Continua	Numérica	2011-2015	Unidad de planeación minas y energía - UPME
SS34	icee_tot	Índice de cobertura eléctrica	Continua	Numérica	2011-2015	Unidad de planeación minas y energía - UPME
SS35	catastro	Resgistro estatal de inmuebles	Continua	Numérica	2006-2016	Ministerios de minas y energía
SS36	g_ures_ani	Usuarios anillados a la red de gas natural	Continua	Numérica	2006-2016	Ministerios de minas y energía
SS37	g_ures_con	Usuarios residenciales conectados a la red de gas natural	Continua	Numérica	2006-2016	Ministerios de minas y energía

ID	Variables	Descripción	Tipo	Formato	Disponibilidad de la información	Entidad/ Fuente de la información
SS38	g_u_tot	Total de usuarios conectados a la red de gas natural	Continua	Numérica	2006-2016	Ministerios de minas y energía
SS39	cob_gres_pot	Cobertura potencial de gas natural	Continua	Numérica	2006-2016	Ministerios de minas y energía
SS40	cob_gres_efec	Cobertura efectiva de gas natural	Continua	Numérica	2006-2016	Ministerios de minas y energía

## **Anexo 1: Servicios públicos**

### **Acueducto**

Conjunto de sistemas de irrigación que permite transportar agua en forma de flujo continuo desde un lugar en el que es accesible en la naturaleza hasta un punto de consumo. Esta variable no está directamente asociada a la provisión de agua potable.

### **Alcantarillado**

Es el conjunto de conductos de subterráneos llamados alcantarillas, que transportan el agua residual o pluvial. Aguas residuales son las aguas gastas por la comunidad.

### **Aseo**

Consiste en la recolección de residuos e incluye las actividades complementarias de transporte, tratamiento, aprovechamiento y disposición final de los mismos. La Ley 632 de 2000 adicionó al servicio de aseo, el corte de césped y poda de árboles ubicados en vías y áreas públicas, el lavado de éstas y la transferencia, tratamiento y aprovechamiento de los residuos resultantes.

### **Energía Eléctrica**

El sistema de energía eléctrica puede ser distribuido a los hogares por medio de dos sistemas, el Sistema Interconectado Nacional (SIN) o por plantas propias en las Zonas No Interconectadas (ZNI).

El SIN integra los mecanismos de generación, transmisión, distribución, comercialización y atención al usuario. Actualmente, su operación y administración están a cargo de ISA. Es en este sistema donde ocurre el mercado mayorista de energía eléctrica en Colombia. A

este sistema pertenecen las torres de distribución de energía eléctrica del país, las cuales atienden aproximadamente a un tercio del territorio nacional (96.78% de la población)

Todas aquellas zonas que no cuenten con conexión al SIN son denominadas ZNI. En estos territorios la generación, distribución y comercialización de la energía está en manos de una sola empresa que genera la electricidad a partir de plantas que se abastecen principalmente por diésel. Principalmente este tipo de servicio se encuentran en la zona pacífica, amazonas, entre otros.

### **Gas Natural**

El servicio de Gas Natural se lleva a los hogares por medio de redes de tubería por los cuales fluye el gas. Así los usuarios anillados son todos aquellos que pueden acceder a la red de tuberías del servicio, pero no necesariamente utilizan el servicio y los usuarios conectados son aquellos que hacen uso del servicio de gas natural.

Así la cobertura potencial de Gas Natural se refiere a la cobertura que el servicio podría alcanzar si todos los usuarios anillados estuvieran conectados. Por su parte, la cobertura efectiva se refiere a la cobertura real que del municipio es decir del total de viviendas en el municipio cuantas utilizan el servicio de Gas Natural.