

CAMPANHAS · VENDAS · PREMIAÇÃO

Com a Plataforma SCC

Você está no controle



SCC

APRESENTAÇÃO



O sistema SCC é uma plataforma desenvolvida com foco no controle e gerenciamento de campanhas

O Projeto foi desenvolvido pensando na melhor forma de manter o equilíbrio da liberdade de criações de modelos de campanhas e automações de processos, na criação de históricos, auditorias e segurança.

E ainda, todo projeto pode ser customizado para melhor atender as necessidades de cada empresa



PRINCIPAIS BENEFÍCIOS

- Ganho de Produtividade
- Velocidade na informação para loja
- Controle
- Segurança
- Histórico
- Apurações
- Relatórios



CAMPANHAS

METAS...

As Campanhas dentro da plataforma, foram projetadas por sistema de pontuação e divisão de grupos e categorias de grupo (nomeados como Grupo Geral), sendo criado Premiações por essas categorias.

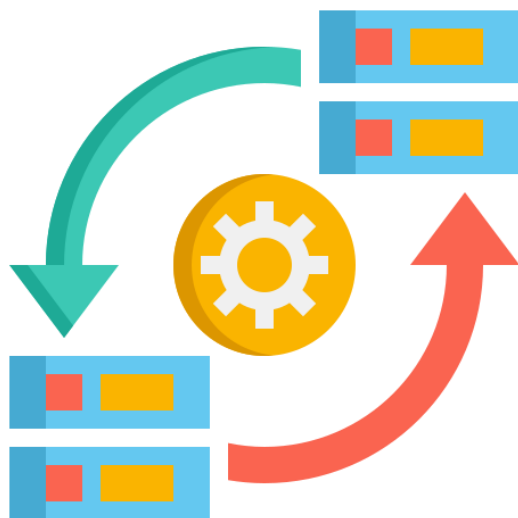
As metas são divididas de acordo com o peso de cada grupo, de forma automatizada, tudo que tem que ser informado é a meta em quantidade de cada item o qual a pontuação de cada venda do item, o resto é por nossa conta.





CAMPANHAS

ATUALIZAÇÕES...



Após a criação e confirmação da campanha, as atualizações ocorrerão de forma automatizada, via API.

Na implantação de nosso sistema, será configurado no servidor do cliente uma API que enviará os dados de vendas dos produtos participantes da campanha, atualizando de acordo com o período desejado pelo cliente.

Apenas os dados dos produtos com campanha ativa será enviado para a plataforma.


CAMPANHAS

APURAÇÃO...

Após a finalização de uma campanha, se iniciará a apuração, nessa etapa o usuário deve definir o percentual a ser pago da campanha (adicionando uma observação de pagamento).

Após essa definição, a plataforma irá processar o ganhadores de cada premiação definida.

O usuário responsável pela campanha deverá confirmar os valores e finalizar a campanha.



CAMPANHAS

PREMIAÇÃO LOJA...



As premiações individuais serão definidas na etapa anterior, porém as premiações de loja deverão ter o rateio definido pelo GERENTE da loja e aprovado pelo SUPERVISOR / GERENTE REGIONAL.

Assim que uma campanha é finalizada, as premiações de lojas ficarão pendentes para a realização do rateio.

Sendo liberado o rateio para os vendedores que obtiveram ao menos uma venda dos itens durante o período da campanha



CAMPANHAS

RANKING...


As lojas terão acesso ao ranking de toda a campanha, ainda terão acesso ao detalhamento da venda dos itens de sua loja.

No ranking será informado a posição que a loja está classificada e se “subiu” ou “caiu” no ranking de acordo com a penúltima atualização.





CAMPANHAS SEGURANÇA...



O acesso a plataforma é controlado por login e senha, apenas usuários cadastrados na plataforma poderão ter acesso ao sistema.

Os dados são de propriedade do cliente, nunca será compartilhado com terceiros.


Em caso de finalização do contrato, será enviado o backup para o cliente e os dados serão excluídos da plataforma.

CAMPANHAS CUSTOMIZAÇÕES...

Como mencionado anteriormente, a plataforma poderá ser customizada de acordo com a necessidade do cliente.


Em caso de customizações que terão melhorias na plataforma, não haverá custo para o cliente (onde será analisado a necessidade e prazos para execução)

Nas customizações específicas para o cliente, poderá haver custo extra, sendo negociado caso a caso (custo e prazos)



CAMPANHAS

RELATÓRIOS...



No final de cada campanha, será disponibilizado um relatório das premiações para download.

Contendo os valores, colaboradores e código de exportação de cada colaborador.

O relatório só estará disponível após a finalização do rateio de todos os prêmios de lojas da campanha.





CAMPANHAS

ANÁLISES...

Adem da apresentação, toda figura melhora que ainda não inclui no pdf

Período da Campanha: 01/10/2023 à 31/12/2023
Período da Análise: 12/10/2023 à 15/10/2023

Todos Supervisores

GRUPO: G

GRUPO: M

GRUPO: P

| Posição | Filial | R. 15/10/2023 | Varição | Previsão |
|---------|--------|---------------|---------|----------|
| 1 | 2 | 21,05% | 4,09% | 136,84% |
| 2 | 9 | 16,45% | 3,48% | 106,91% |
| 3 | 7 | 13,96% | 3,29% | 90,75% |
| 4 | 26 | 11,37% | 2,26% | 73,92% |
| 5 | 31 | 10,38% | 1,90% | 67,47% |
| 6 (-1) | 12 | 10,11% | 1,93% | 65,74% |
| 7 (+1) | 27 | 9,94% | 1,75% | 64,62% |
| 8 | 23 | 8,07% | 1,48% | 52,44% |
| 9 | 35 | 7,39% | 1,14% | 48,01% |
| 10 | 34 | 6,31% | 0,64% | 41,04% |
| 11 | 32 | 5,03% | 0,39% | 32,67% |
| 12 | 40 | 4,38% | 0,52% | 28,48% |

| Posição | Filial |
|---------|--------|
| 1 | 5 |
| 2 | 8 |
| 3 | 17 |
| 4 | 3 |
| 5 | 10 |
| 6 (-1) | 4 |
| 7 (+1) | 11 |
| 8 (-1) | 14 |
| 9 (-2) | 6 |
| 10 (+2) | 13 |
| 11 (+1) | 15 |
| 12 (-1) | 24 |

| GRUPO: G | | | | | | GRUPO: M | | | | | | GRUPO: P | | | | | |
|----------|------------|-------|-----------|--------|----------|----------|------------|------|-----------|-------------|----------|----------|------------|------|-----------|-------------|----------|
| Posição | Filial | Meta | Resultado | (%) | Previsão | Posição | Filial | Meta | Resultado | (%) | Previsão | Posição | Filial | Meta | Resultado | (%) | Previsão |
| 1 | Filial 002 | 1.368 | 288 | 21,05% | 136,84% | 1 | Filial 005 | 536 | 102 | 19,03% | 123,69% | 1 | Filial 030 | 424 | 23 | 5,42% | 35,26% |
| 2 | Filial 009 | 1.064 | 175 | 16,45% | 106,91% | 2 | Filial 008 | 496 | 70 | 14,11% | 91,73% | 2 | Filial 033 | 488 | 20 | 4,10% | 26,64% |
| 3 | Filial 007 | 1.368 | 191 | 13,96% | 90,75% | 3 | Filial 017 | 608 | 78 | 12,83% | 83,39% | 3 | Filial 042 | 352 | 13 | (+ 2) 3,69% | 24,01% |
| 4 | Filial 026 | 1.064 | 121 | 11,37% | 73,92% | 4 | Filial 003 | 712 | 88 | 12,36% | 80,34% | 4 | Filial 029 | 488 | 17 | (+ 1) 3,48% | 22,64% |
| 5 | Filial 031 | 1.368 | 142 | 10,38% | 67,47% | 5 | Filial 010 | 608 | 72 | 11,84% | 76,97% | 5 | Filial 050 | 488 | 16 | (+ 1) 3,28% | 21,31% |
| 6 | Filial 012 | 880 | 89 | 10,11% | 65,74% | 6 | Filial 004 | 712 | 81 | 11,38% | 73,95% | 6 | Filial 051 | 488 | 15 | 3,07% | 19,98% |
| 7 | Filial 027 | 1.368 | 136 | 9,94% | 64,62% | 7 | Filial 011 | 496 | 50 | 10,08% | 65,52% | 7 | Filial 057 | 488 | 11 | 2,25% | 14,65% |
| 8 | Filial 023 | 880 | 71 | 8,07% | 52,44% | 8 | Filial 014 | 608 | 57 | 9,38% | 60,94% | 8 | Filial 071 | 352 | 6 | 1,70% | 11,08% |
| 9 | Filial 035 | 880 | 65 | 7,39% | 48,01% | 9 | Filial 006 | 496 | 46 | (+ 1) 9,27% | 60,28% | 9 | Filial 126 | 488 | 8 | 1,64% | 10,66% |
| 10 | Filial 034 | 776 | 49 | 6,31% | 41,04% | 10 | Filial 013 | 712 | 66 | (+ 1) 9,27% | 60,25% | 10 | Filial 045 | 488 | 7 | 1,43% | 9,32% |
| 11 | Filial 032 | 776 | 39 | 5,03% | 32,67% | 11 | Filial 015 | 712 | 66 | 9,27% | 60,25% | 11 | Filial 300 | 248 | 3 | 1,21% | 7,86% |
| 12 | Filial 040 | 776 | 34 | 4,38% | 28,48% | 12 | Filial 024 | 536 | 44 | 8,21% | 53,36% | 12 | Filial 233 | 424 | 5 | (+ 4) 1,18% | 7,67% |

PREÇO

O custo da plataforma será de R\$ 17,50 por login.

A média de custo de concorrentes é de R\$ 57,00 por login, baseando nesse dado, nosso custo está cerca de 70% abaixo.

Se compararmos com custo de plataformas de BI, a média de custo é de R\$ 64,00 por login, nesse caso nosso custo estaria cerca de 72,65% abaixo



PREÇO

Será concedido desconto de acordo com a quantidade de contas cadastrada, baseado na tabela abaixo:

| Qtde de Contas | Desconto | Custo por conta |
|----------------|----------|-----------------|
| 1 á 200 | 0% | 17,50 |
| 201 à 300 | 5% | 16,63 |
| 301 à 400 | 10% | 15,75 |
| 401 ou mais | 15% | 14,88 |



PLATAFORMA

SCC

InicioEm AndamentoEm ApuraçãoFinalizadas

Jonathas Henry

ÁREA ADMINISTRATIVA

(+) Campanha

Filial

(+) Grupo Geral

(+) Grupo

Produtos

(+) Produto

(+) Venda

Atualizar Token

API Token

API Produto

(+) Usuário

CAMPANHAS

Lista Campanhas

Campanhas Ativas

Campanhas Em Apuração

Campanhas Finalizadas

Ranking C. Ativas

Ranking C. Apuração

Ranking C. Finalizadas

Premiações Lojas

Lista de Campanhas

Finalizado

Pesquisar

Novo

Anterior

1

Próximo

| Início | Fim | Meta | Pontos | Status |
|---------|------------|--------|--------|------------|
| 09/2023 | 31/12/2023 | 12.500 | 15.050 | Finalizado |
| 09/2023 | 30/11/2023 | 500 | | Finalizado |
| 09/2023 | 30/10/2023 | 500 | 1.690 | Finalizado |
| 09/2023 | 30/11/2023 | 100 | | Finalizado |

Todas Filiais

Detalhes Campanha

Ranking Campanha

| Grupo | Item | Meta (Pontos) | Resultado (Pontos) | Resultado (%) |
|-------------|------|---------------|--------------------|---------------|
| P | 2021 | 468 | 550 | 117,52% |
| P | 2023 | 1.872 | 4.400 | 235,04% |
| Total | | 2.340 | 4.950 | 211,54% |
| M | 2021 | 828 | 800 | 96,62% |
| M | 2023 | 3.312 | 4.900 | 147,95% |
| Total | | 4.140 | 5.700 | 137,68% |
| G | 2021 | 1.188 | 500 | 42,09% |
| G | 2023 | 4.752 | 3.900 | 82,07% |
| Total | | 5.940 | 4.400 | 74,07% |
| Total Geral | | 12.420 | 15.050 | 121,18% |

Meta

Venda





OBRIGADO !!!

E-MAIL: jhmiente@gmail.com



SCC