



3. Buka Aplikasi VISI-T

Setelah terpasang di layar utama, buka VISI-T seperti aplikasi biasa tanpa perlu koneksi internet.



2. Gunakan Secara Offline

Diagram, data, dan informasi yang telah tersimpan dapat diakses kapan saja, bahkan tanpa jaringan.

About Visi-t

VISI-T (Visual Sinyal Transmisi) adalah sebuah platform visualisasi yang dirancang untuk memantau, memahami, dan mengedukasi tentang sistem transmisi siaran televisi.


Melalui tampilan interaktif dan informatif, VISI-T menghadirkan cara baru dalam melihat alur sinyal dari studio hingga pemancar (TX), sehingga proses distribusi siaran menjadi lebih mudah dipahami, baik oleh teknisi maupun masyarakat umum.

Tujuan utama VISI-T:

- Menyajikan informasi teknis secara visual dan mudah dipahami
- Mendukung edukasi di bidang penyiaran dan transmisi
- Memberikan gambaran real-time dan interaktif tentang jalur sinyal siaran

#bangga
melayani
bangsa
BerAKHLAK
Berorientasi Pelayanan Akuntabel Kompeten
Harmonis Loyal Adaptif Kolaboratif

VISI-T



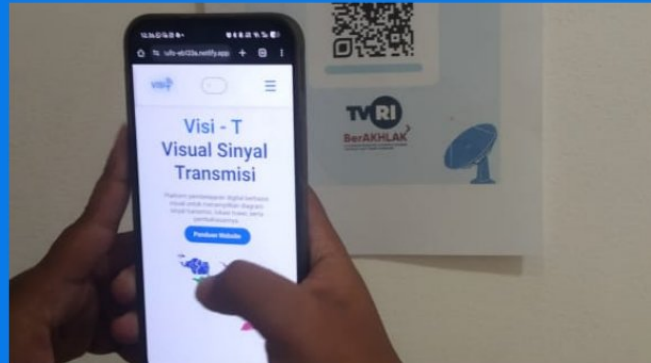
Visual Sinyal
Transmisi

PANDUAN VISI-T ONLINE



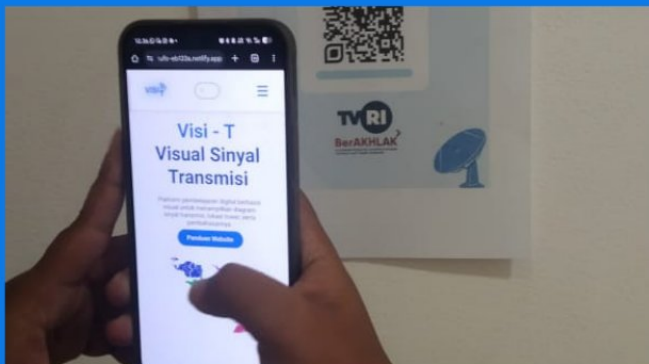
1. Temukan Barcode VISI-T

Barcode tersedia di poster, leaflet, atau Ruang Transmisi di setiap lokasi.



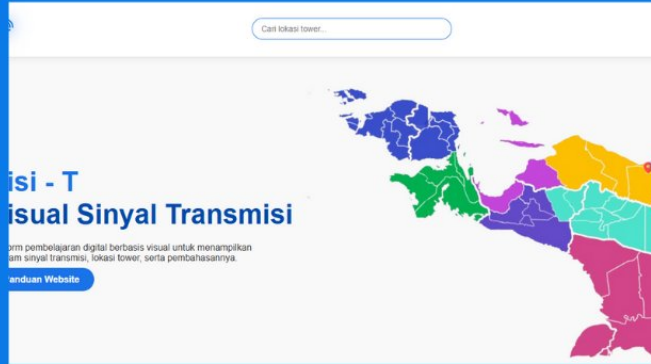
3. Buka Halaman VISI-T Online

Tunggu hingga halaman website tampil. Pastikan koneksi internet aktif.



2. Pindai Barcode

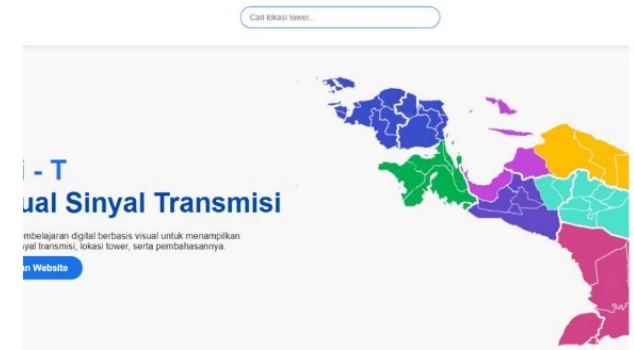
Gunakan kamera ponsel atau aplikasi pemindai untuk membuka tautan VISI-T secara otomatis.



4. Jelajahi Diagram & Informasi

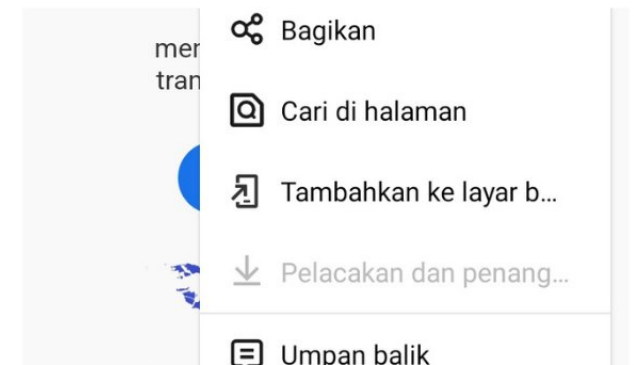
Klik diagram interaktif untuk melihat penjelasan setiap perangkat transmisi.

PANDUAN VISI-T OFFLINE



1. Akses Website VISI-T Sekali Secara Online

Kunjungi link VISI-T (melalui barcode atau link manual) saat terhubung ke internet.



2. Tambahkan ke Layar Utama (Add to Home Screen)

+ Tambahkan ke Layar Utama, pilih Tambahkan.