



LLANTAS TIMSUN *CATÁLOGO 2019*



TIMSUN®
Excel Beyond



Comisión de normas
industriales japonesas



Instituto Nacional de
Metrologia, Calidad y
Tecnología (Brasil)



Departamento de
tránsito EUA



Estandar Industrial de
calidad de la India



Norma Europea E4
para componentes de
vehículos aprobados



Certificación obligatoria
China



Certificado de
seguridad de Indonesia



Centro de Certificación de
Calidad de China



TIMSUN®
Excel Beyond

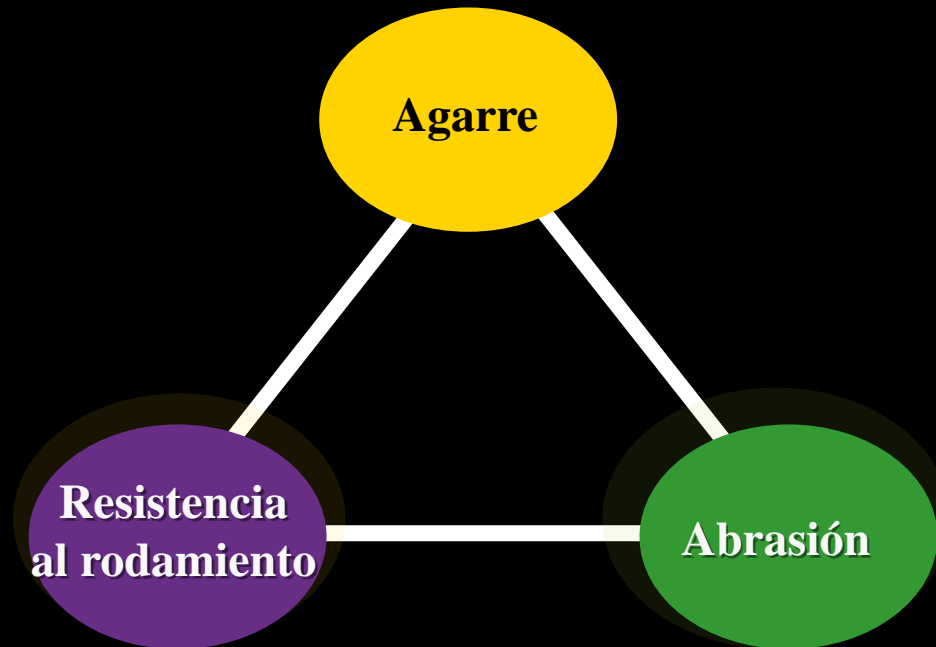
CERTIFICACIONES
CALIDAD





TIMSUN[®]
Excel Beyond

Triangulo Mágico del desempeño del neumático



Estos tres índices son casi iguales, si un índice cambia, los otros dos también cambiarán.

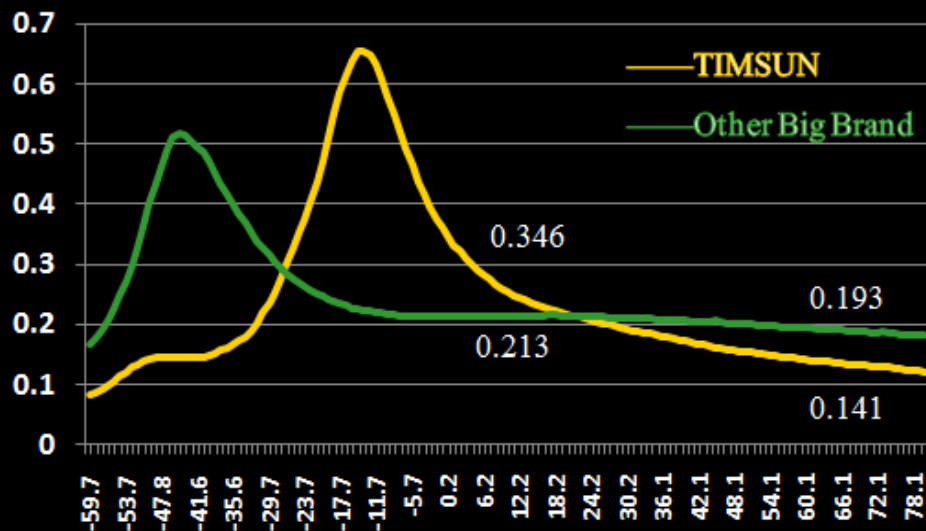


TIMSUN®
Excel Beyond

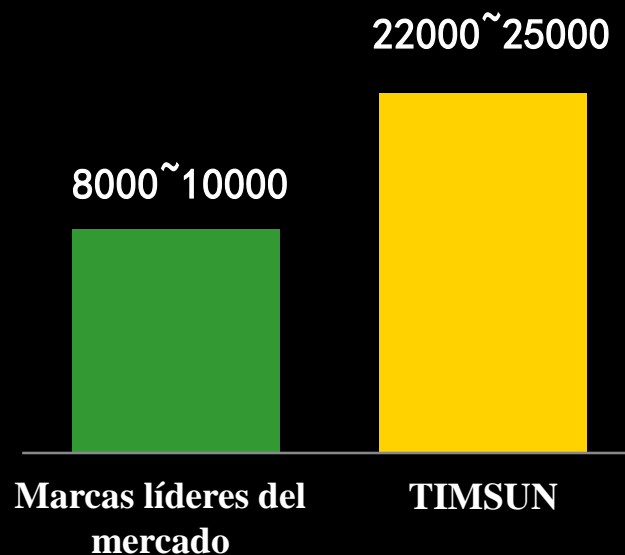
Ventajas de Timsun

Agarre

Análisis Dinámico Mecánico



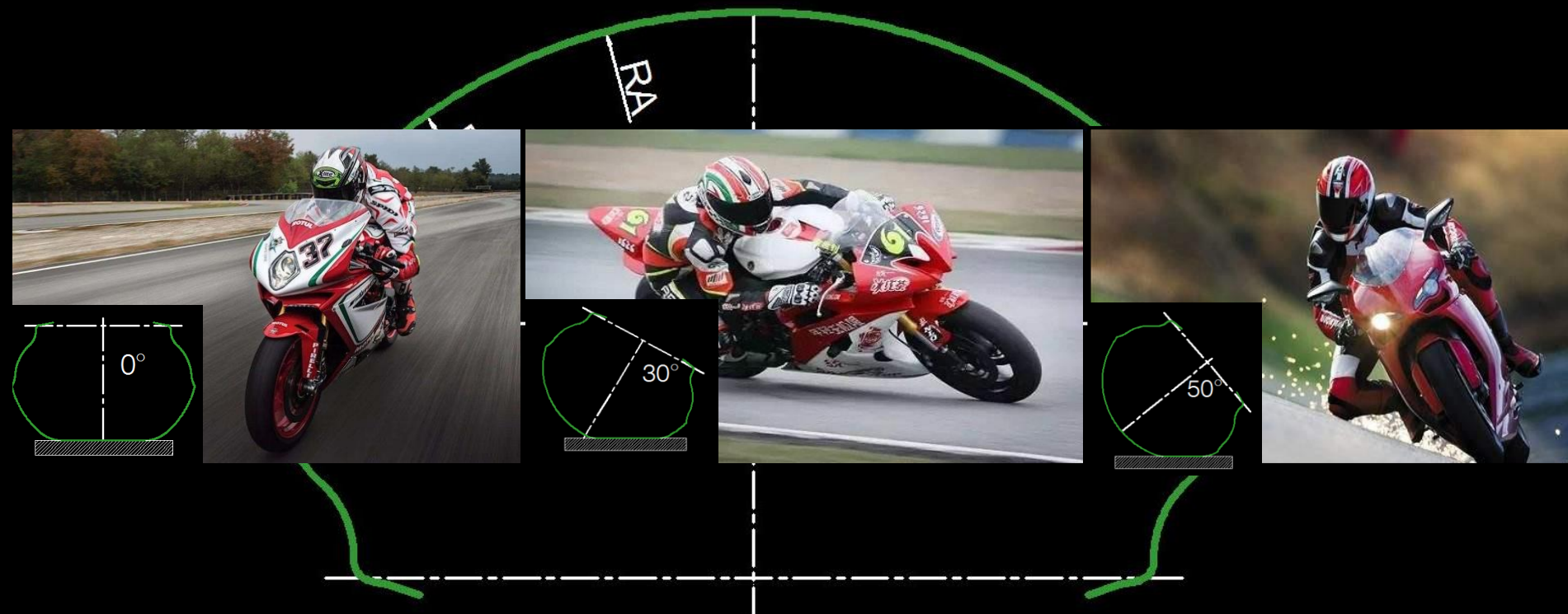
Comparativo de vida en (km)





TIMSUN®
Excel Beyond


Diseño de la banda de rodamiento

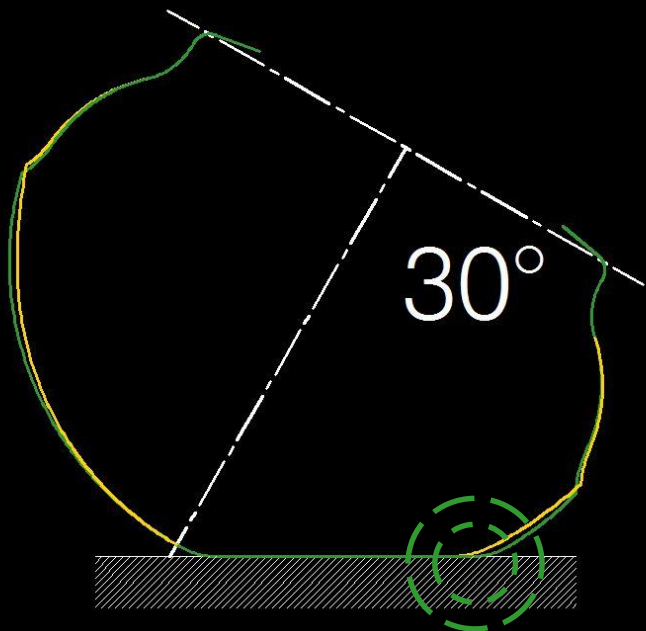


¿Cómo el diseño de la banda de rodamiento de TIMSUN cumple los requisitos de las carreras?

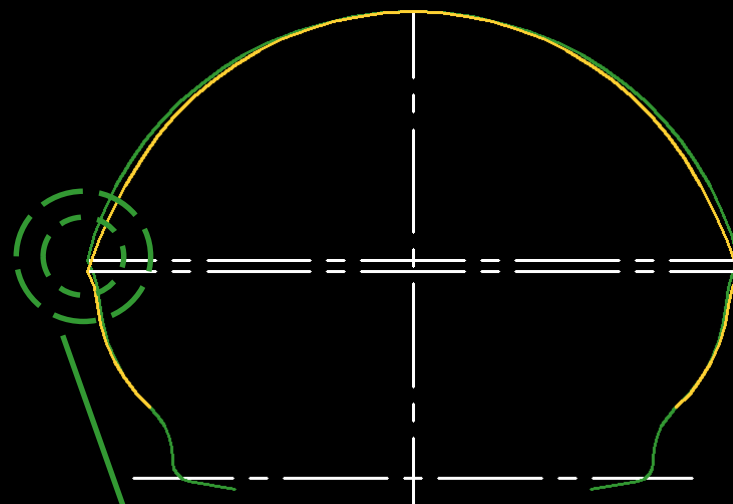


TIMSUN®
Excel Beyond

 OTRAS MARCAS
 TIMSUN



Disminuir el semi diametro de la tapa, mejorar la capacidad de control de la flexión.



Aumentar el área de contacto



TIMSUN®
Excel Beyond

Pista de pruebas profesional

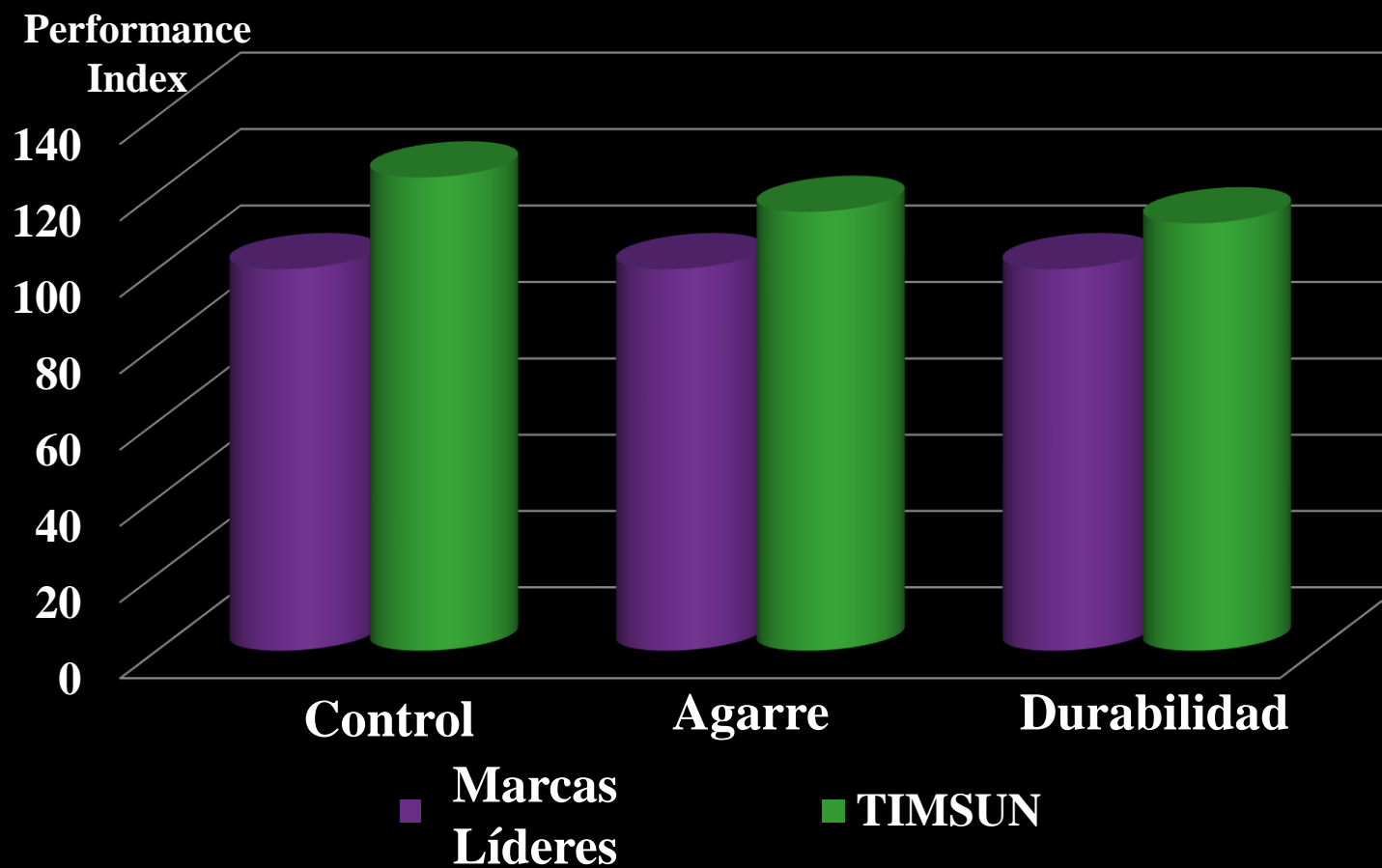


**Pilotos expertos realizan
pruebas en pista**



TIMSUN®
Excel Beyond

El rendimiento integral mejora un **20% !**





**CHINAS
BAJA
CALIDAD** **HASTA
8,000 KM**



**HASTA
8,000 KM**



**HASTA
8,000 KM**



**CHINAS
MEDIA
CALIDAD**

HASTA 15,000 KM



HASTA 15,000 KM



TIMSUN

HASTA 25,000 KM





TIMSUN[®]
Excel Beyond



**"OUR SERVICE,
YOUR DREAM"**



CBR 150 R 52.000 km



TS-651



TS-636

TS-651	
MEDIDA	CODIGO
130/60-13 TL	LLTM01

TS-636	
MEDIDA	CODIGO
120/90-10 TL	LLTM02
130/90-10 TL	LLTM03



TS-628



TS-679

TS-628	
MEDIDA	CODIGO
3.00-18 TL	LLTM04
90/90-18 TL	LLTM05
100/90-18 TL	LLTM06
100/90-17 TL	LLTM45
3.00-17 TL	LLTM53
130/70-17 TL	LLTM57

TS-679	
MEDIDA	CODIGO
2.75-18 TT	LLTM07
3.00-18 TT	LLTM08



TS-659

TS-659	
MEDIDA	CODIGO
90/90-18 TL	LLTM09
100/80-17 TL	LLTM12
110/70-17 TL	LLTM13
110/80-19 TL	LLTM14
130/70-17 TL	LLTM15
140/60-17 TL	LLTM16
150/70-17 TL	LLTM17
120/80-17 TL	LLTM49
120/80-16 TL	LLTM52
90/90-17 TL	LLTM56
150/60-17 TL	LLTM76
110/90-17 TL	LLTM73
120/80-18 TL	LLTM75



TS-613



TS-602

TS-613

MEDIDA	CODIGO
130/70-17 TL	LLTM10
140/70-17 TL	LLTM11
110/70-17 TL	LLTM34

TS-602

MEDIDA	CODIGO
70/90-16 TL	LLTM23
80/90-16 TL	LLTM24



TS-629



TS-608

TS-629

MEDIDA	CODIGO
3.50-16 TL	LLTM27
110/90-16 TL	LLTM28

TS-608

MEDIDA	CODIGO
110/90-16 TL	LLTM29
130/90-15 TL	LLTM30



TS-615



TS-502

TS-615	
MEDIDA	CODIGO
2.50-17 TT	LLTM33
2.50-18 TT	LLTM42

TS-502	
MEDIDA	CODIGO
130/70-12 TL	LLTM38
120/70-12 TL	LLTM51



TS-600



TS-501

TS-600	
MEDIDA	CODIGO
3.00-10 TL	LLTM39

TS-501	
MEDIDA	CODIGO
3.50-10 TL	LLTM40



TS-677



TS-689

TS-677

MEDIDA	CODIGO
2.25-17 TT	LLTM46

TS-689

MEDIDA	CODIGO
100/80-16 TL	LLTM47



TS-667



TS-638A

TS-667	
MEDIDA	CODIGO
110/80-17 TL	LLTM48

TS-638A	
MEDIDA	CODIGO
400-8 8PR TT	LLTM54



TS-703



TS-627

TS-703	
MEDIDA	CODIGO
140/60-17 TL	LLTM58

TS-627	
MEDIDA	CODIGO
2.75-17 TL	LLTM59



TS-800



TS-819

TS-800	
MEDIDA	CODIGO
2.70-18 TT	LLTM18
2.75-17 TT	LLTM19
3.00-18 TT	LLTM20

TS-819	
MEDIDA	CODIGO
110/90-17 TL	LLTM21
90/90-19 TL	LLTM22



TS-697



TS-817

TS-697

MEDIDA	CODIGO
110/70-17 TL	LLTM25
130/70-17 TL	LLTM26

TS-817

MEDIDA	CODIGO
90/90-21 TL	LLTM31



TS-829



TS-823

TS-829

MEDIDA	CODIGO
3.00-21 TT	LLTM32
5.10-18 TT	LLTM41

TS-823

MEDIDA	CODIGO
110/70-17 TT	LLTM35



TS-822



TS-820

TS-822	
MEDIDA	CODIGO
130/90-16 TT	LLTM36
120/80-17 TT	LLTM37
120/80-18 TT	LLTM55

TS-820	
MEDIDA	CODIGO
130/90-17 TL	LLTM43



TS-801



TS-826

TS-801	
MEDIDA	CODIGO
4.10-18 TT	LLTM44

TS-826	
MEDIDA	CODIGO
2.75-21 TT	LLTM50



TS-647

TS-801	
MEDIDA	CODIGO
80/100-14 TL	LLTM91



TS-683F



TS-683

TS-683F

MEDIDA	CODIGO
2.75-18 TT	LLTM92

TS-683

MEDIDA	CODIGO
90/90-18 TT	LLTM93



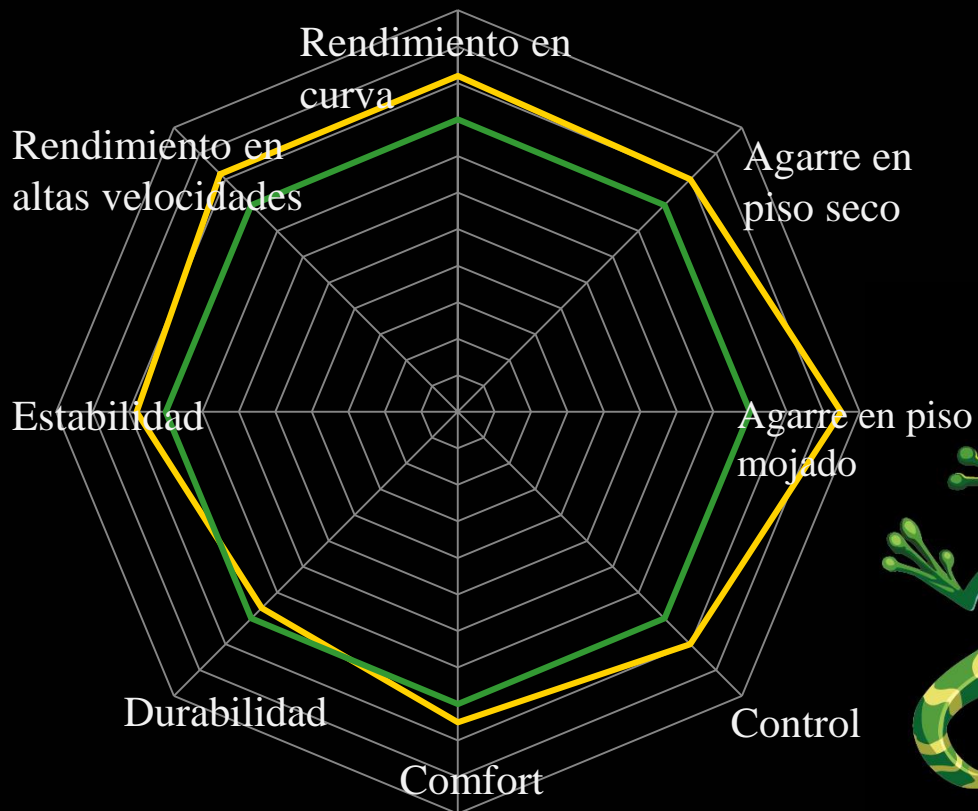
LLANTAS HIGH GRIP



TIMSUN®

Excel Beyond

Gráfica de rendimiento HG



El rendimiento de agarre es uno de los puntos más característicos de la serie gecko lo que supone un 30% más de agarre que antes.



Ventajas de: TIMSUN

Todas nuestras llantas están garantizadas

En caso de tener un defecto de fábrica SAYTO repone la pieza y regala otra igual.

 **HIGH GRIP**  **Llantas comunes**



TS-689

TS-689	
MEDIDA	CODIGO
110/70-17 TL	LLTM60
120/70-17 TL	LLTM64
130/70-17 TL	LLTM67
140/60-17 TL	LLTM68
140/70-17 TL	LLTM69
150/60-17 TL	LLTM70
180/55-17 TL	LLTM72
110/70-13 TL	LLTM79
120/70-12 TL	LLTM82
130/70-12 TL	LLTM84
150/70-14 TL	LLTM86
140/60-14 TL	LLTM89
160/60-15 TL	LLTM90



TS-659

TS-659	
MEDIDA	CODIGO
110/70-17 TL	LLTM61



TS-660

TS-660	
MEDIDA	CODIGO
110/70-13 TL	LLTM78
140/70-13 TL	LLTM80
120/70-12 TL	LLTM81
130/70-12 TL	LLTM83
120/70-14 TL	LLTM87



TS-692A

TS-692A	
MEDIDA	CODIGO
110/70-16 TL	LLTM85



TS-680

TS-680	
MEDIDA	CODIGO
120/70-15 TL	LLTM88



TIMSUN®
Excel Beyond
CAMARAS



TR4

MEDIDA	CÓDIGO
3.00/3.50-10	CMTM02
2.25/2.50-17	CMTM03
2.75/3.00-17	CMTM04
2.75/3.00-18	CMTM05
3.25/3.50-18	CMTM06
130/90-15	CMTM07
3.50/4.00-8	CMTM10
2.75/3.00-14	CMTM11
3.25/3.50-16	CMTM12
2.75/3.00-12	CMTM13
3.25/3.50-17	CMTM14
2.75/3.00-21	CMTM15
2.50-18	CMTM19
4.50/5.10-17	CMTM20



TR87

MEDIDA	CÓDIGO
3.00/3.50-10	CMTM01
2.75/3.00-8	CMTM08
3.50/4.00-8	CMTM09
3.50/4.00-12	CMTM16
3.00/3.25-12	CMTM17
3.50/4.00-10	CMTM18