
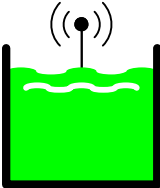


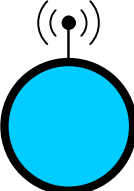

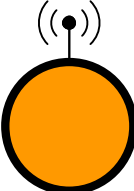























	CONTROL TOTAL Telemando	CONTROL MAXIMO Telemida tiempo real	CONTROL MEDIO Telemida diaria	CONTROL MINIMO Medida manual
PUNTO DE CONTROL EN LAMINA LIBRE				
PUNTO DE CONTROL EN CONDUCCION FORZADA				
ELEMENTO DE MEDIDA EN PUNTO DE CONTROL EN LAMINA LIBRE Caudal				
ELEMENTO DE MEDIDA EN PUNTO DE CONTROL EN LAMINA LIBRE Nivel				
ELEMENTO DE MEDIDA EN PUNTO DE CONTROL EN CONDUCCION FORZADA Volumen				
ELEMENTO DE MEDIDA EN PUNTO DE CONTROL EN CONDUCCION FORZADA Caudal				
ELEMENTO DE MEDIDA EN PUNTO DE CONTROL EN CONDUCCION FORZADA Energía				
ELEMENTO DE MEDIDA EN PUNTO DE CONTROL EN CONDUCCION FORZADA Tiempo	