




# DESAFIO CURRÍCULO





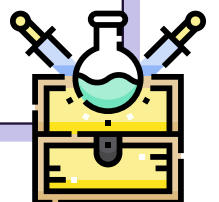

## Crie o seu currículo

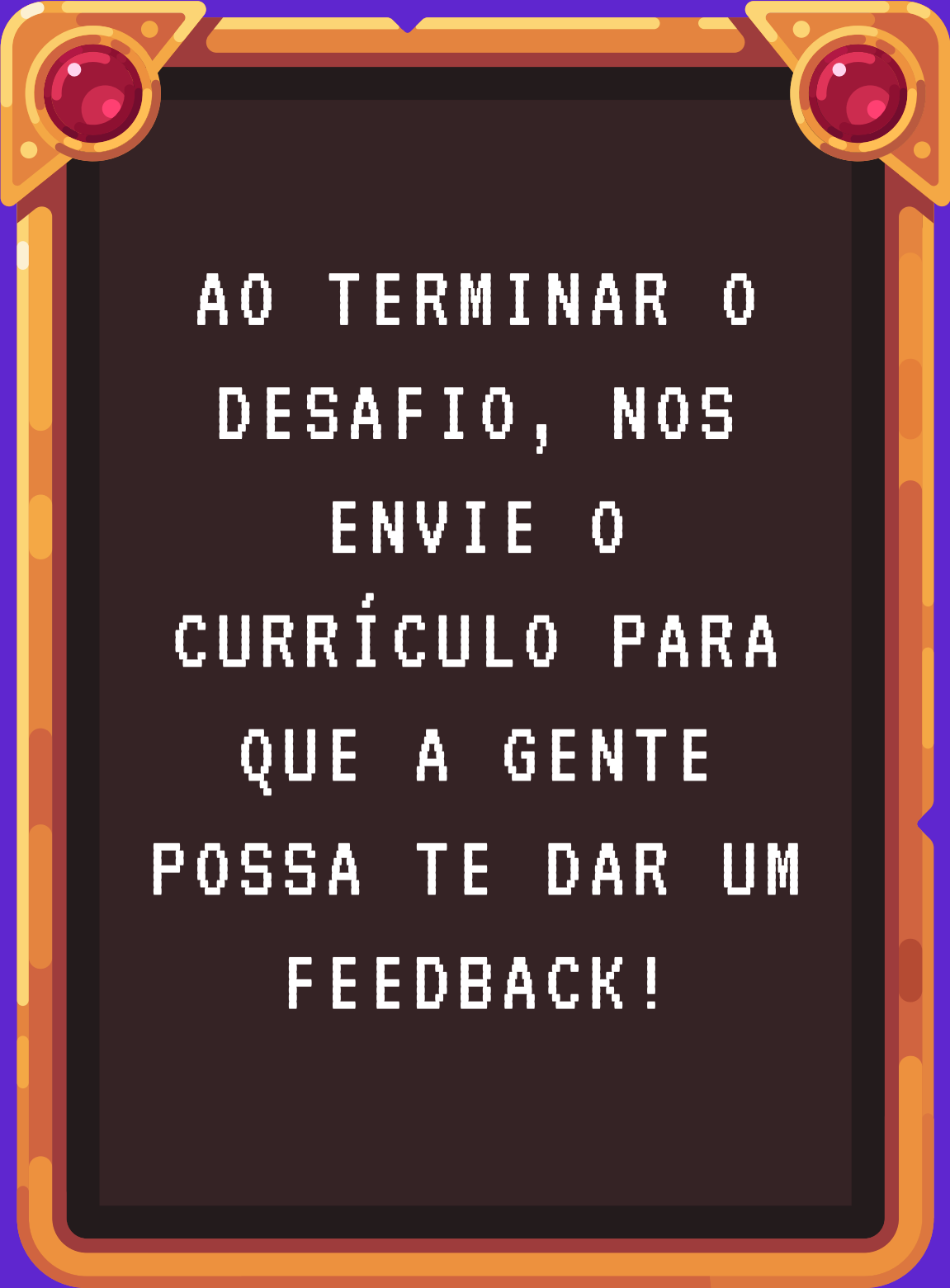
Crie o seu currículo usando o que foi ensinado nesse módulo, algumas dicas importantes:

- Utilize um dos templates do Canva;
- Siga todas as dicas de quais informações colocar no currículo;
- Não esqueça de adicionar seus projetos usando a estrutura proposta;
- Deixe muito claro que você quer trabalhar com frontend;
- Envie o seu currículo para as empresas que gostaria de trabalhar;

A partir de agora você já pode começar a aplicar para vagas, você precisa da experiência de fazer pelo menos um processo seletivo.

**Mesmo que a vaga peça mais tecnologias que você sabe não deixe de aplicar e fazer o teste. Com o que ensinamos no curso você é totalmente capaz de fazer um bom projeto de frontend do início ao fim e ser contratado(a). Boa sorte!**





AO TERMINAR O  
DESAFIO, NOS  
ENVIE O  
CURRÍCULO PARA  
QUE A GENTE  
POSSA TE DAR UM  
FEEDBACK!