




Resumo dados ConstruBem

Vendas



total de clientes
1562

Valor total vendido
R\$ 289.458.055.88

4 Categorias

10 SubCategorias

130 Produtos

112 Cidades

Potencial



total de clientes
3375

Valor total potencial
R\$ 4.229.885.012.46

17915179 Residencial

31380 Híbrida

#10919218 Comercial

1868104 Industrial

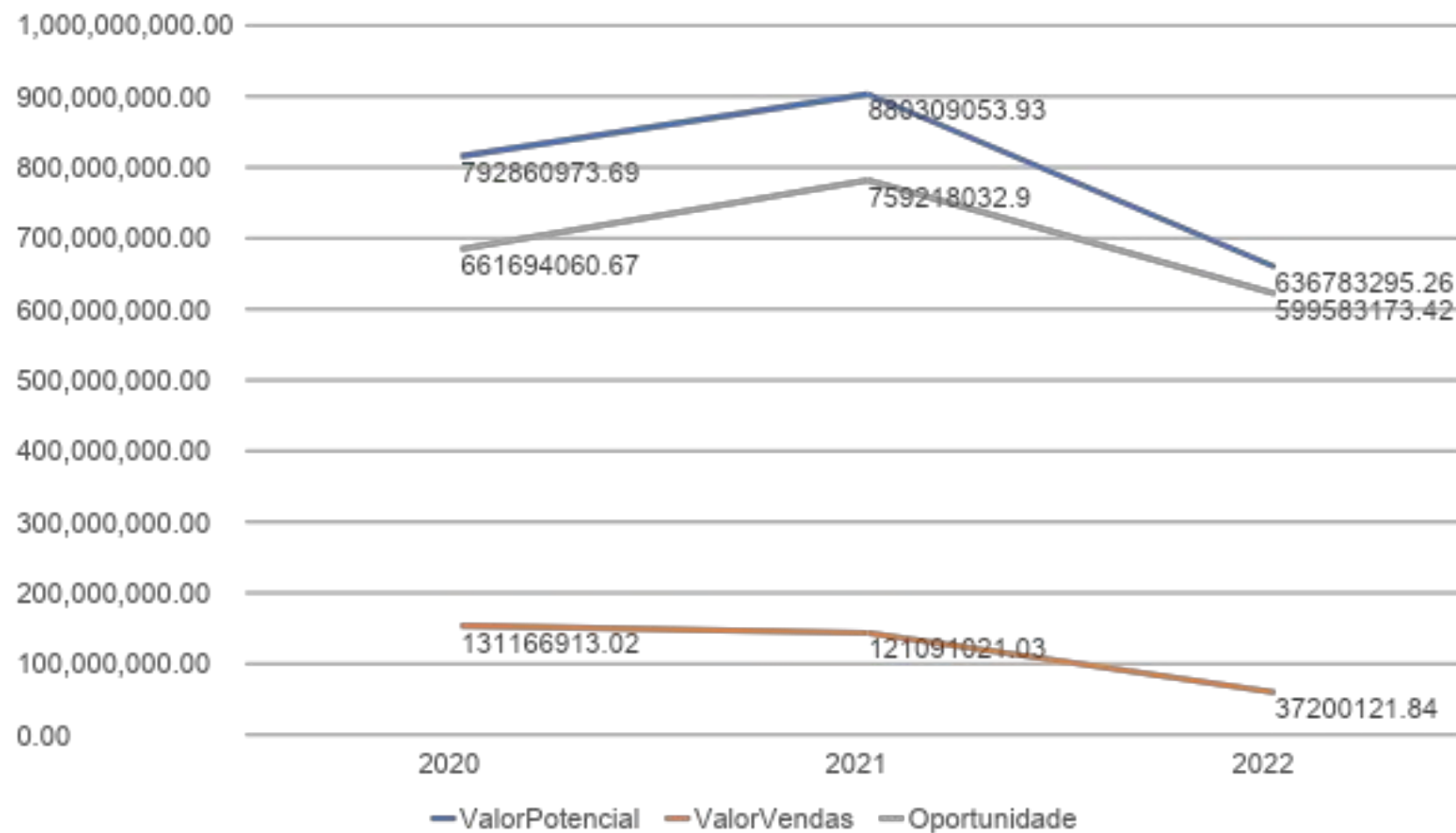
Período

De Jan/2020 até Ago/2022



Oportunidade VS Cumprimento

Potencial de Vendas

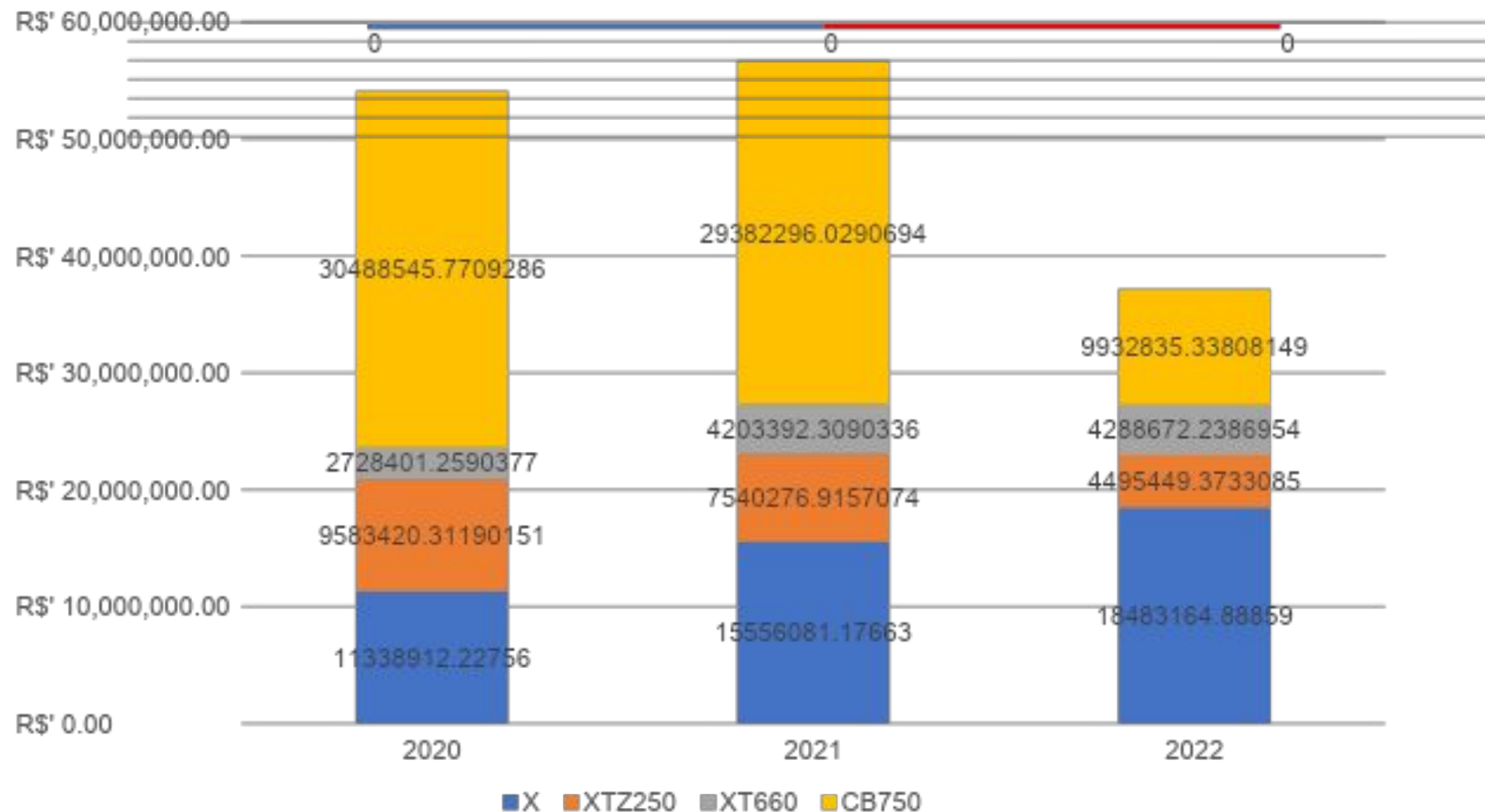


Ano	Oportunidade%	Alcançado%
2020	83,46	16,54
2021	86,24	13,76
2022	94,16	5,84





Perda de clientes



Ano	#Clientes
2020	618
2021	678
2022	687



Aumento de 1% em 2022 em relação a quantidade de clientes em 2021. Porém volume vendido é menor.



Novos Clientes / Ano



ano	Qtde
2020	2197
2021	2140
2022	2688
Total	2846

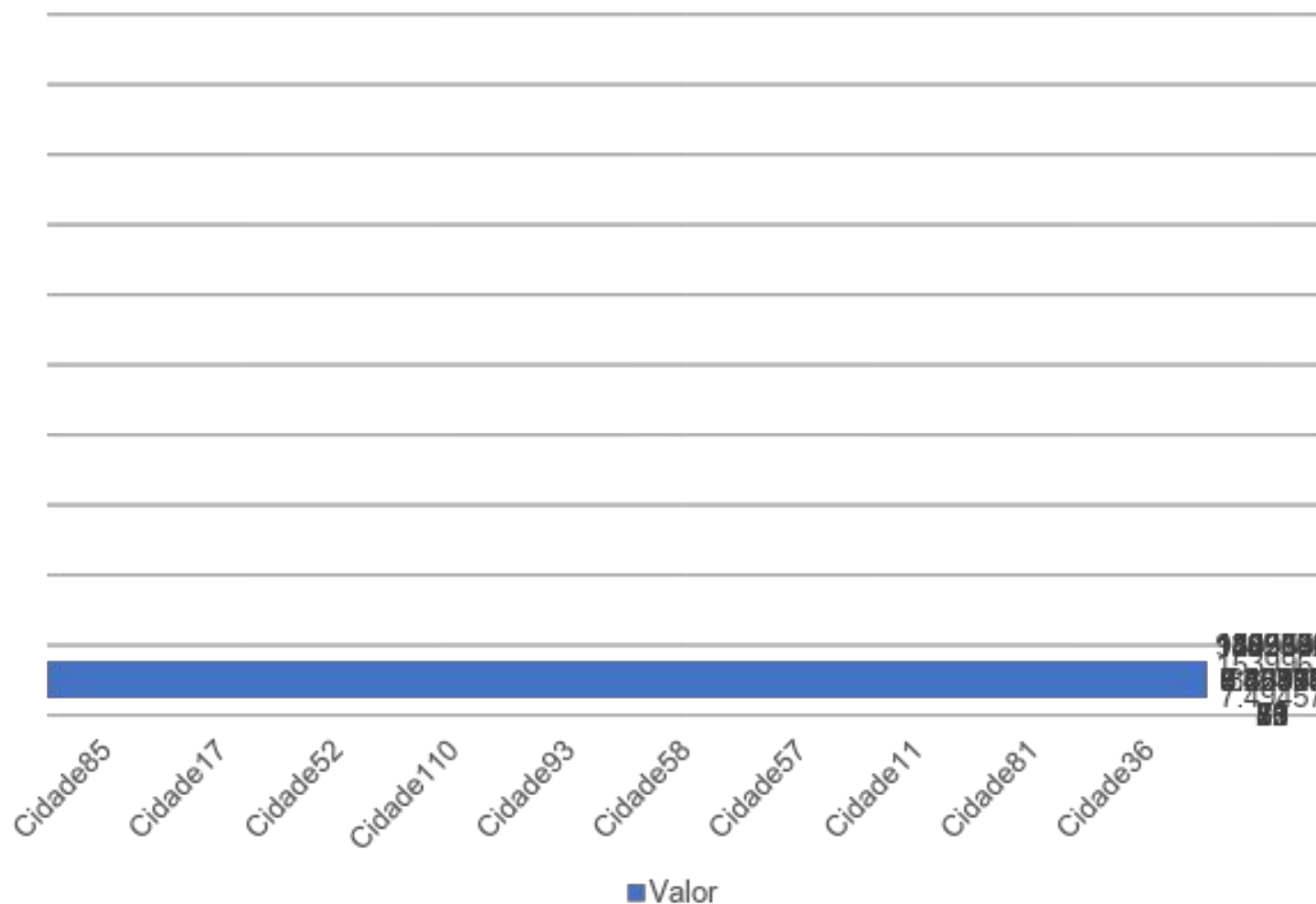
Base XXXX clientes sem transação durante os anos.

Destaque para área Comercial seguido da Residencial

Ano	Area Comercial	Area Hibrida	Area Residencial	Area Industrial	Valor Vendas Potencial
2020	38,68	0,04	58,64	2,62	620267038,78
2021	38,69	0,03	58,75	2,51	582116378,63
2022	38,83	0,07	58,60	2,47	717548271,10



Ranking Top 10 Cidades – Evitar Perda de Clientes

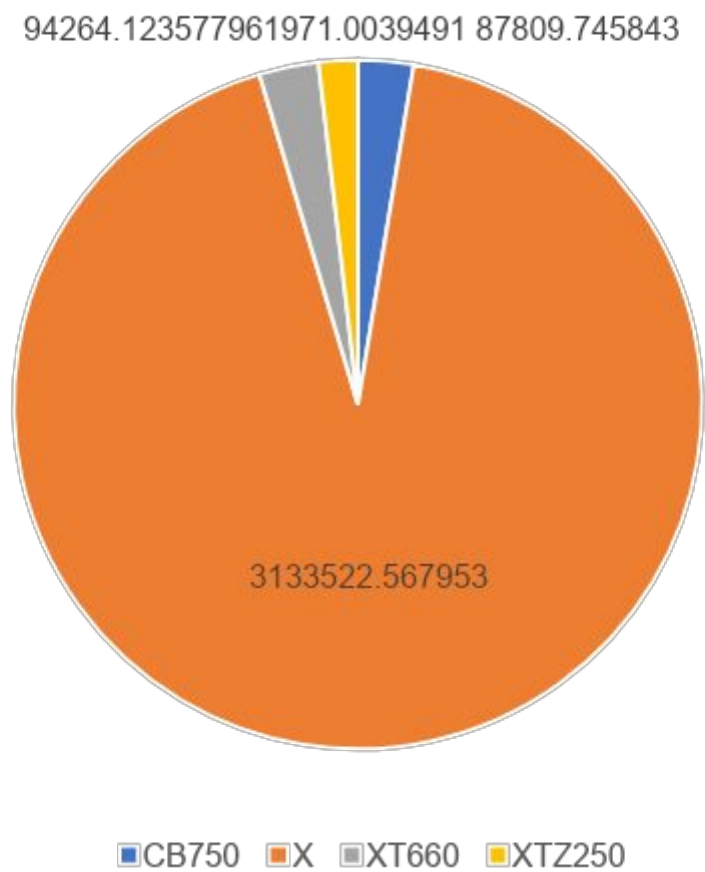


Total Top 10: 137.816.621,27

- ✓ Total 112 cidades
- ✓ Representa 47,61% do valor total transacionado.
- ✓ # 593 clientes – concentra (1/3) de todos os clientes ativos.
- ✓ # 6441 Transações – de um total de 14784 de transações.



Oportunidade de Crescimento em base de clientes que compram apenas 1 produto.



Atualmente existem 288 clientes que compram apenas 1 produto.

Valor transacionado de 3.377.567,44

#57 produtos (#130)