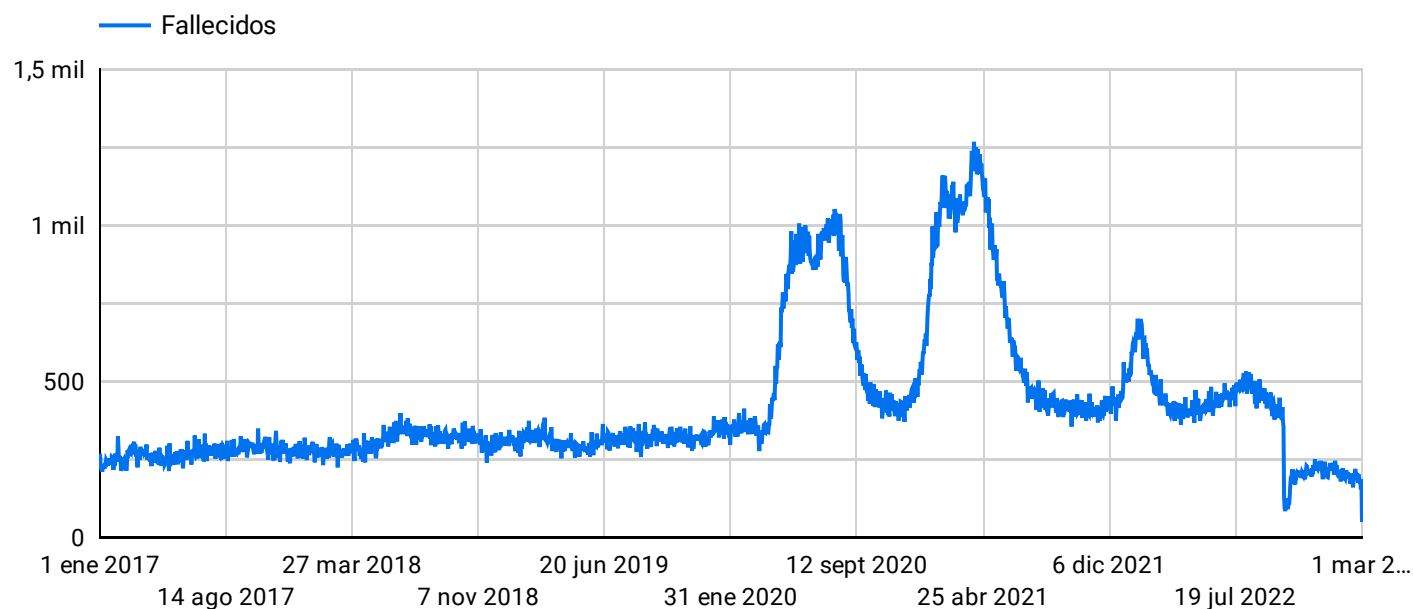
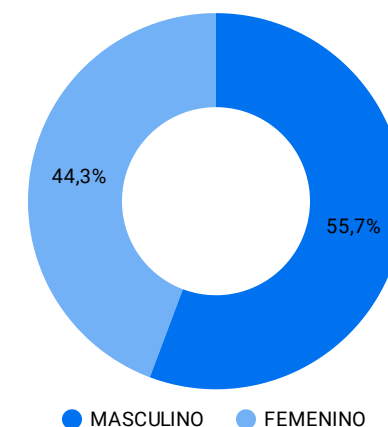
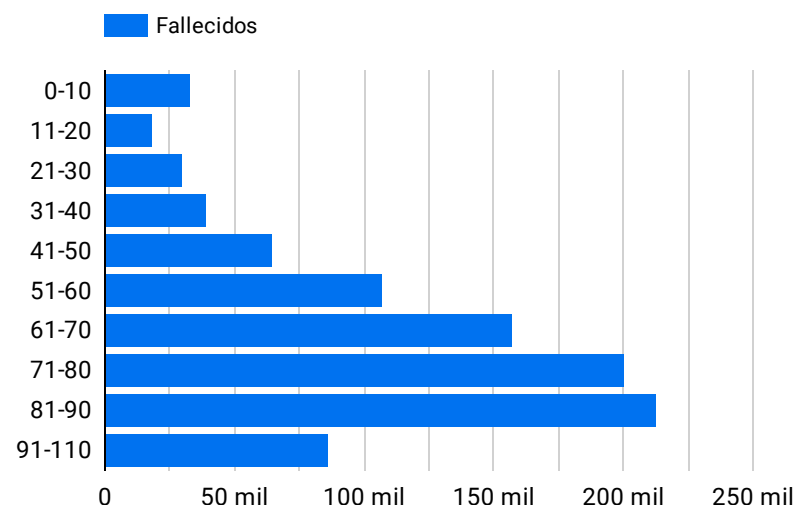


Análisis de Fallecidos en Perú al 03 de Marzo del 2023

| | Departame... | Poblacion | Falleci... | Fallecidos... |
|-----|----------------|-----------|------------|---------------|
| 1. | ICA | 818 mil | 34,4 mil | 42,02 |
| 2. | AREQUIPA | 1,4 M | 49,7 mil | 36,77 |
| 3. | ANCASH | 1,2 M | 42,1 mil | 35,96 |
| 4. | MOQUEGUA | 187,9 mil | 6,3 mil | 33,35 |
| 5. | MADRE DE DI... | 150,2 mil | 4,9 mil | 32,36 |
| 6. | LIMA | 10,5 M | 334,9 mil | 32,02 |
| 7. | LA LIBERTAD | 2 M | 62,2 mil | 31,79 |
| 8. | JUNIN | 1,4 M | 43,5 mil | 31,32 |
| 9. | CUSCO | 1,3 M | 42,1 mil | 31,25 |
| 10. | TUMBES | 248,9 mil | 7,7 mil | 30,89 |
| 11. | TACNA | 358,3 mil | 10,3 mil | 28,87 |
| 12. | PUNO | 1,5 M | 42 mil | 28,54 |
| 13. | PIURA | 1,9 M | 52,3 mil | 27,48 |
| 14. | UCAYALI | 518,2 mil | 14,1 mil | 27,26 |
| 15. | APURIMAC | 466,9 mil | 12,6 mil | 26,89 |
| 16. | HUANCAVELI... | 509,1 mil | 13,7 mil | 26,85 |
| 17. | CALLAO | 1,1 M | 28,6 mil | 26,78 |
| 18. | HUANUCO | 889,1 mil | 22,3 mil | 25,12 |
| 19. | SAN MARTIN | 884,8 mil | 20,9 mil | 23,62 |
| 20. | LAMBAYEQUE | 1,3 M | 28,9 mil | 22,18 |
| 21. | AYACUCHO | 718,6 mil | 15,7 mil | 21,84 |
| 22. | PASCO | 312,8 mil | 5,9 mil | 19 |
| 23. | CAJAMARCA | 1,5 M | 28,7 mil | 18,6 |
| 24. | LORETO | 1,1 M | 19,5 mil | 18,08 |
| 25. | AMAZONAS | 427 mil | 6,2 mil | 14,63 |

Fallecidos
949.346



| | Departame... | Poblacion | Falleci... | Fallecidos... |
|-----|----------------|-----------|------------|---------------|
| 1. | ICA | 818 mil | 34,4 mil | 42,02 |
| 2. | AREQUIPA | 1,4 M | 49,7 mil | 36,77 |
| 3. | ANCASH | 1,2 M | 42,1 mil | 35,96 |
| 4. | MOQUEGUA | 187,9 mil | 6,3 mil | 33,35 |
| 5. | MADRE DE DI... | 150,2 mil | 4,9 mil | 32,36 |
| 6. | LIMA | 10,5 M | 334,9 mil | 32,02 |
| 7. | LA LIBERTAD | 2 M | 62,2 mil | 31,79 |
| 8. | JUNIN | 1,4 M | 43,5 mil | 31,32 |
| 9. | CUSCO | 1,3 M | 42,1 mil | 31,25 |
| 10. | TUMBES | 248,9 mil | 7,7 mil | 30,89 |
| 11. | TACNA | 358,3 mil | 10,3 mil | 28,87 |
| 12. | PUNO | 1,5 M | 42 mil | 28,54 |
| 13. | PIURA | 1,9 M | 52,3 mil | 27,48 |
| 14. | UCAYALI | 518,2 mil | 14,1 mil | 27,26 |
| 15. | APURIMAC | 466,9 mil | 12,6 mil | 26,89 |
| 16. | HUANCAVELI... | 509,1 mil | 13,7 mil | 26,85 |
| 17. | CALLAO | 1,1 M | 28,6 mil | 26,78 |
| 18. | HUANUCO | 889,1 mil | 22,3 mil | 25,12 |
| 19. | SAN MARTIN | 884,8 mil | 20,9 mil | 23,62 |
| 20. | LAMBAYEQUE | 1,3 M | 28,9 mil | 22,18 |
| 21. | AYACUCHO | 718,6 mil | 15,7 mil | 21,84 |
| 22. | PASCO | 312,8 mil | 5,9 mil | 19 |
| 23. | CAJAMARCA | 1,5 M | 28,7 mil | 18,6 |
| 24. | LORETO | 1,1 M | 19,5 mil | 18,08 |
| 25. | AMAZONAS | 427 mil | 6,2 mil | 14,63 |

