

企业微信对接指南，私有部署自助对接方式

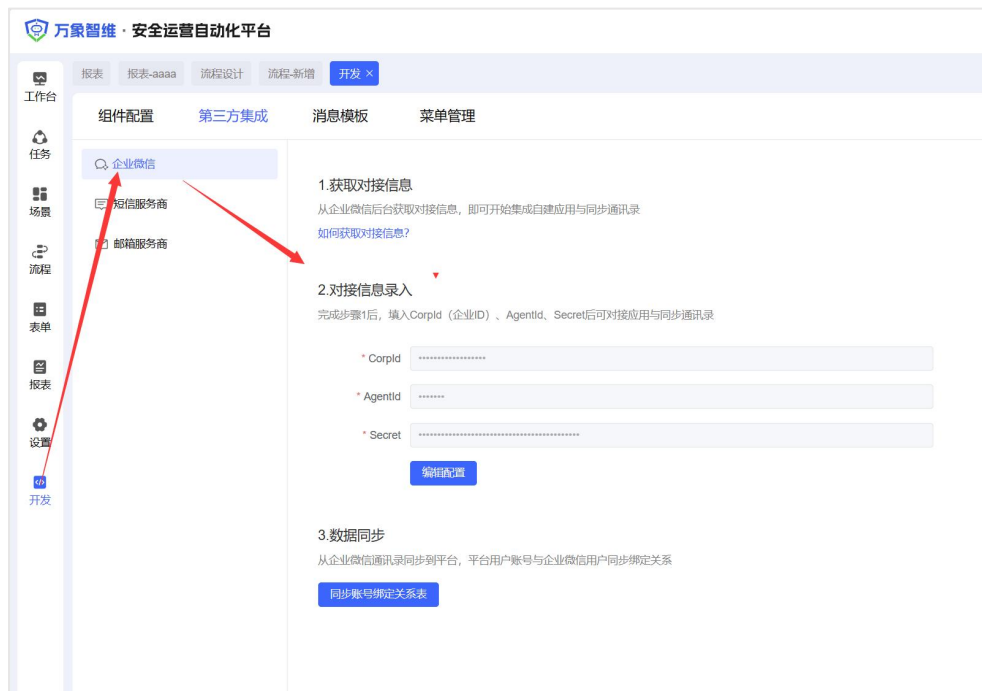
1. 企业微信管理员登录企业微信的管理后台

地址：https://work.weixin.qq.com/wework_admin/loginpage_wx?from=myhome

2. 在自建分类下，点击【创建应用】



3. 万象智维系统的管理员进入组织后台，打开对接信息页面



4. 返回企业微信后台中，自建应用页面

设置好 LOGO、名称、可见范围，点击创建应用



5. 配置主页、可信域名和企业可信 IP 等信息

- 配置应用主页

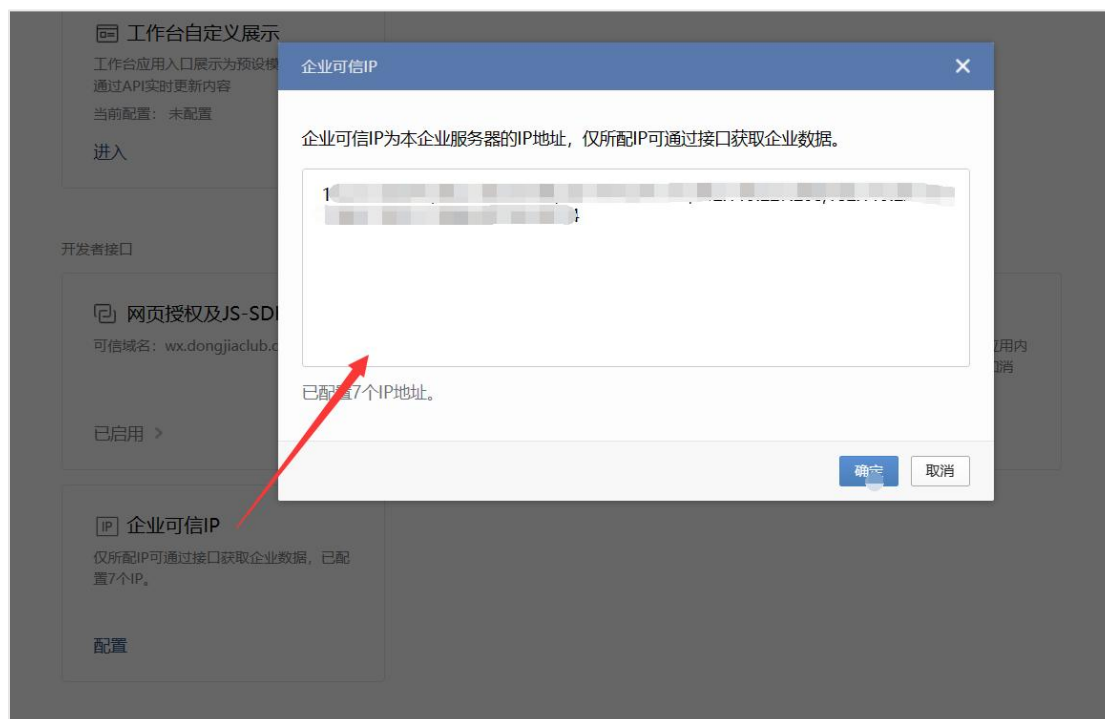


• 配置可信域名



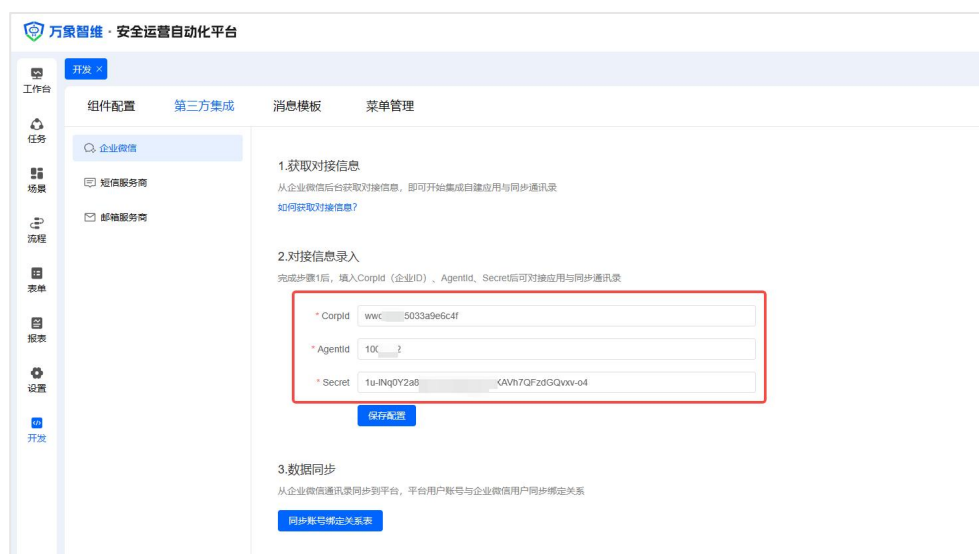
• 配置企业可信 IP

将贵司服务器的出口 IP 写入即可



6. 将企业微信中刚才建立的“万象智维应用”的信息写入到万象智维系统中

返回万象智维的组织后台 》 企业微信集成 》 对接信息录入



如何获取 Corpid（企业 ID）、Agentid、Secret 这三个信息



信息保存时报错？

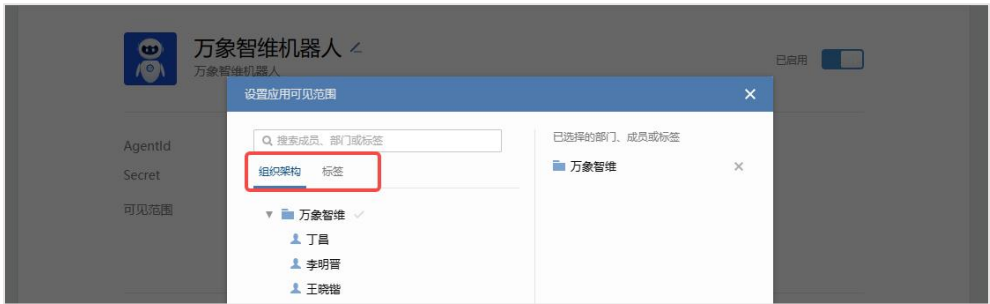
- 在复制粘贴信息时，不要有空格，不然保存时会报错。
- 应用的 Secret 和 AgentId 要确保是同一个自建应用，不然保存时会报错。

7. 需要同步的设定人员范围

贵司使用企业微信的人员是 100 人，但是使用万象智维的人数可能是 50 人，因此并非同步所有的账号。我们可以根据部门和指定人员来确认好同步的人员范围， 设定范围如下图：



选择人员的范围可以是部门、成员和标签， 如果选择了成员和标签， 那么不会同步部门信息。

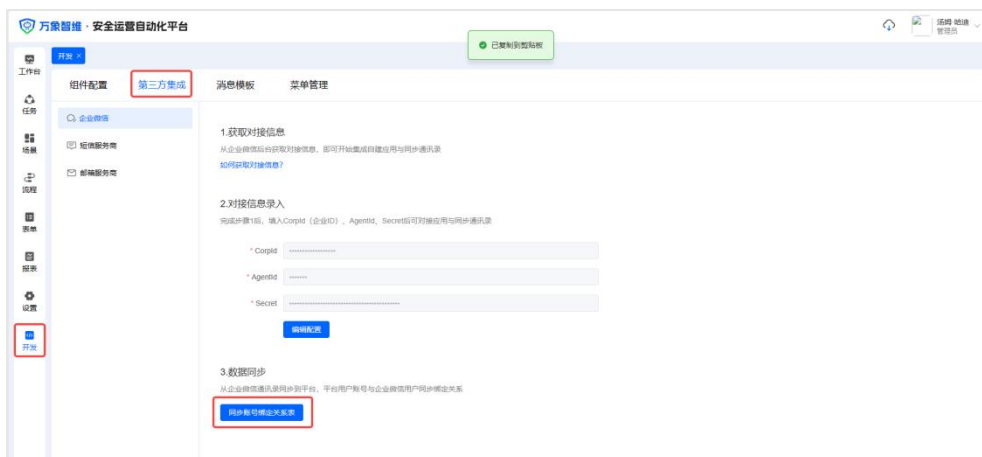


8. 同步通讯录

企业微信账号要一键登录万象智维，那么在万象智维也必须要有个关联绑定的组织账户，对接完成前最后一步就是同步账户数据，将企业微信账户和万象智维组织账户绑定起来。由于企业微信的通讯录限制，服务商（万象智维）在获取企业微信账户时，不能获取到手机号和邮箱地址，因此在同步时不能准确的匹配两个平台间的账户，只能通过相同姓名默认关联，再由操作人员决定是否关联正确，如果不正确可以手动关联。

同步

组织超级管理员进入 开发 > 第三方集成 ， 点击【同步账号绑定关系表】按钮



1)绑定关系

在下方表格区，将企业微信账户绑定到万象智维组织账户；系统会根据姓名自动匹配相同姓名的账户（有姓名匹配标签），如果不对，可以移除重新绑定



2)同步内容概览

选择完成账号绑定关系后，在上方会有本次同步的信息汇总

同步账号绑定关系表

同步内容

同步企业微信用户 0 个

绑定关系

将未绑定过 平台用户账号与本次同步的企业微信用户 建立绑定关系

搜索平台用户

全部

搜索

重置

新增组织用户数

如果获取到的企业微信账户未绑定到组织账户，同步时将会自动创建新的万象智维账户并与之自动绑定。如下图，右侧白开水（企业微信账户）还未选择绑定，那么确定同步时会自动创建新账号。

同步账号绑定关系表

同步内容

同步企业微信用户 0 个

绑定关系

将未绑定过 平台用户账号与本次同步的企业微信用户 建立绑定关系

搜索平台用户

未绑定

搜索

重置

平台用户	企业微信用户
李四(测试部门)	绑定企业微信用户
tony(市场部门)	绑定企业微信用户

企业微信用户

搜索平台用户

搜索

白开水

人生如戏

寸草心

王晓楷

Clear

张旭

小岳岳