

每日业务情况总览

日期 2020/6/20 到 2020/6/20
门店名称 全部

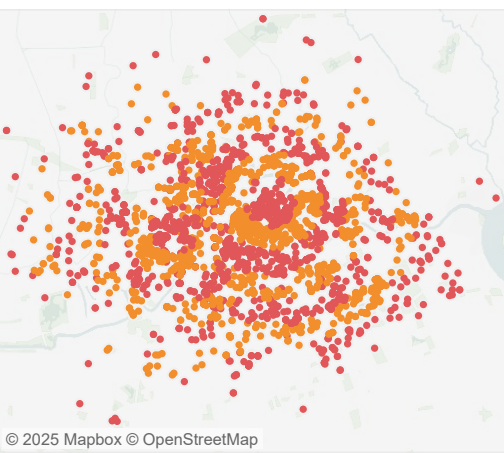
经营情况总览

GMV	商家实收	曝光人数	进店人数	下单人数	无效订单数	商户补贴	平台补贴	Cpc总费用
584,173	199,725	698,584	47,438	11,111	158	320,906	25,705	19,387

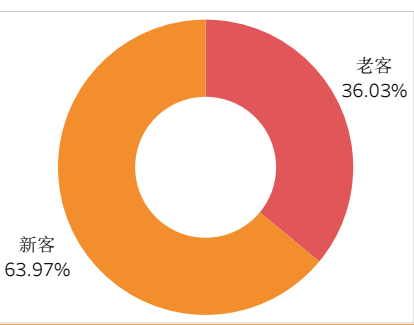
经营情况详情

日期(复制)	GMV	商家实收	曝光人数	进店人数	下单人数	无效订..	商户补贴	平台补贴	Cpc总..
2020-06-20	6,832	2,364	8,431	526	128	2	3,667	178	9.1
2020-06-19	5,315	1,867	8,928	529	102	1	2,836	124	10.4
2020-06-18	6,599	2,201	7,563	519	136	0	3,625	159	4.1
2020-06-17	7,388	2,575	7,758	537	144	0	3,951	178	12.3
2020-06-16	7,674	2,659	7,878	528	145	2	4,137	164	18.1
2020-06-15	6,014	2,110	8,485	485	115	4	3,225	131	18.6
2020-06-14	5,769	2,004	7,795	488	106	1	3,123	129	19.6
2020-06-13	7,960	2,879	9,200	578	140	2	4,199	264	29.1
2020-06-12	7,268	2,542	8,355	537	130	0	3,900	178	25.1
2020-06-11	5,811	1,881	8,818	492	112	4	3,247	151	8.1
2020-06-10	6,390	2,146	8,349	482	123	1	3,515	179	21.1
2020-07-01	6,001	2,078	7,069	404	109	2	3,263	124	22.1
2020-07-02	7,225	2,465	7,913	486	132	2	3,958	161	23.1
2020-07-03	6,279	2,092	7,673	479	123	0	3,492	142	23.1
2020-07-04	6,432	2,329	7,668	444	111	0	3,403	129	30.1
2020-07-05	5,772	1,956	8,112	504	108	4	3,100	120	20.1

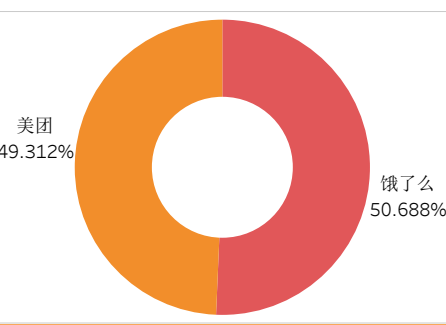
配送分布



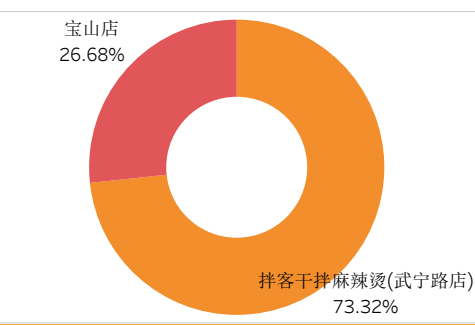
新老客占比



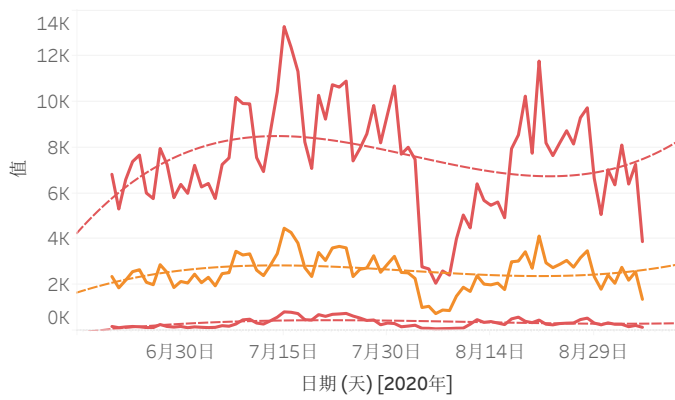
平台占比



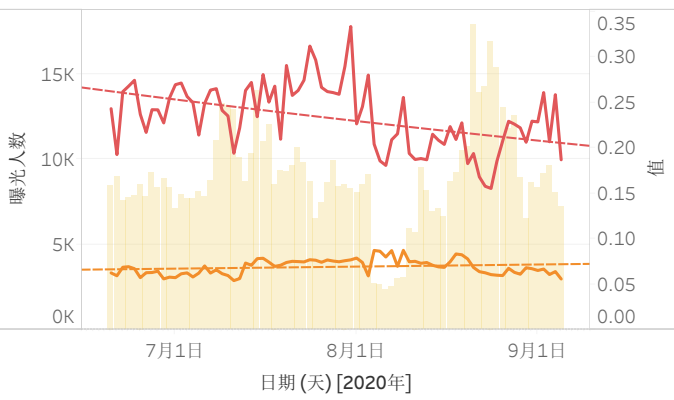
门店占比



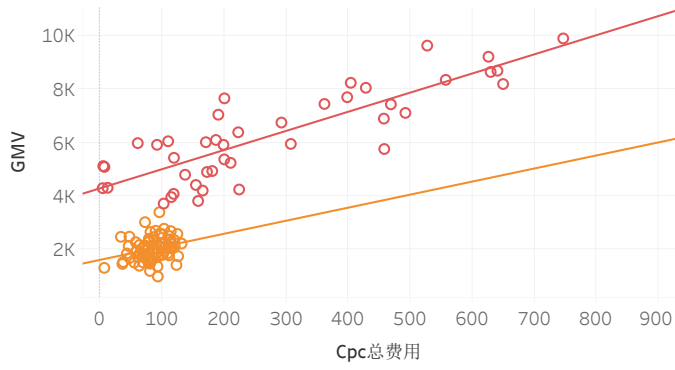
每日营收数据



每日流量数据



投放情况



订单分布

