



Proyecto Figma

Jonathan Ibáñez Piñero

Salah Eddine Dahbani Rajih

ÍNDICE

Introducción.....	1 - 2
Guía de estilo.....	3
Librería de Componentes.....	4
Mapa de navegación.....	5
Recursos usados.....	6
Distribución del Trabajo.....	7
Enlaces de Figma.....	8

Guía de estilo

Guía de estilo

Tipografías

TIPOGRAFÍA

Títulos

Esta tipografía es para los títulos
Esta tipografía es para los títulos

Poppins Bold 45px
Poppins SemiBold 45px
Poppins semiBold 24px

Esta tipografía es para títulos

Texto

Esta tipografía para texto

Roboto regular

Paleta de colores

COLORES



#FF9500
rgb (255, 149, 0)



#4A7C7E
rgb (74, 124, 126)



#E0E0E0
rgb (226, 226, 226)



#D9534F
rgb (217, 83, 79)



#D9D9D9
rgb (217, 217, 217)



#FFB74D
rgb (255, 183, 77)



#2D4A5C
rgb (45, 74, 92)



#FFFFFF
rgb (255, 255, 255)

Logo

Logo




Iconos

ICONOS




Imágenes

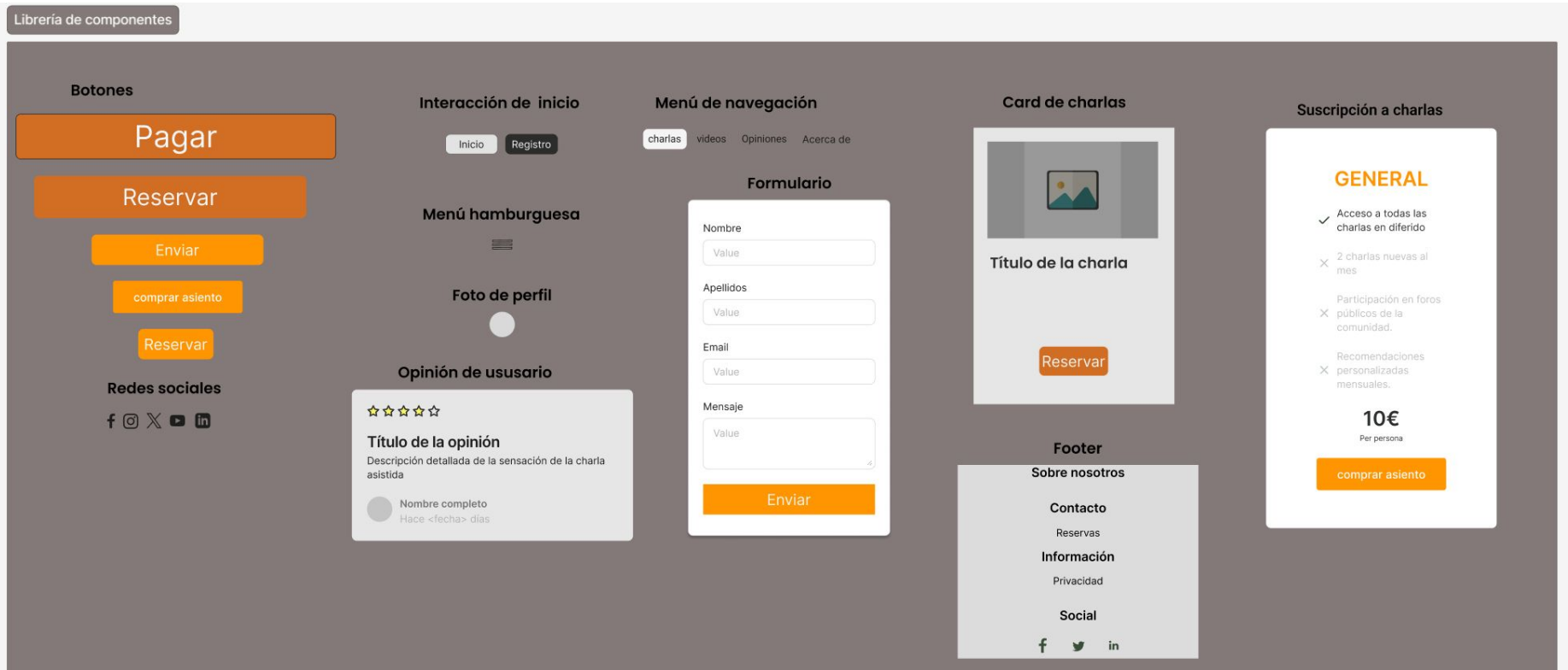
IMÁGENES DESKTOP



IMÁGENES MÓVIL

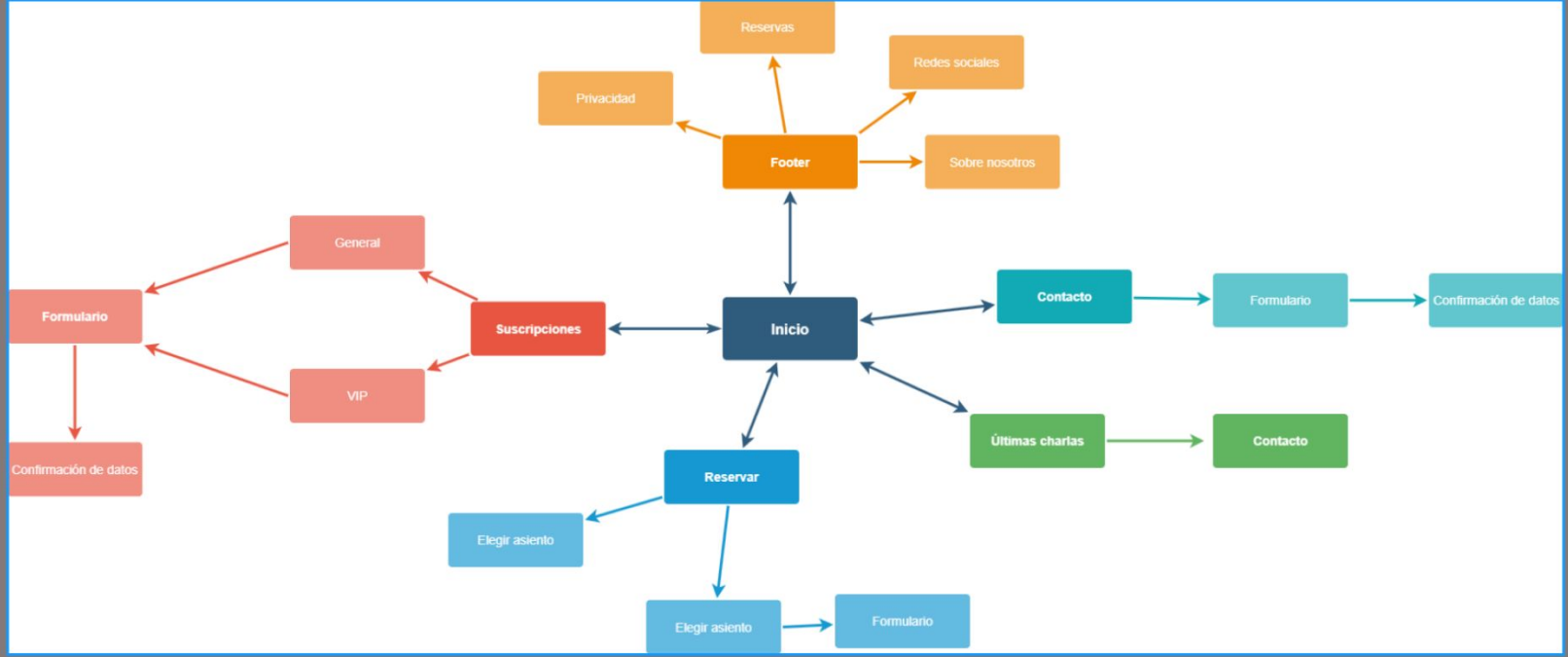


Librería de componentes



Mapa de navegación

Mapa de navegación



Recursos usados

ChatGPT

- Creación del logo
- Título de charlas
- Opiniones de usuarios
- Información de “Privacidad” y “Sobre nosotros”

Freepik

- Imágenes para los perfiles de usuarios que han comentado
- Imagen del auditorio de fondo

Figma

- Plugin (Lucide icons)
- Recursos que ofrece el propio figma

Faticon

- icono de asientos

Distribución del trabajo

- La comunicación ha sido, por whatsapp, en persona, por discord para llamadas y por el propio figma
- Las tareas se han repartido por partes y se han ido haciendo de forma paralela
- Jonathan ha hecho la parte del sistema de diseño (librería de componentes, guía de estilo)

mapa de navegación, parte de la documentación y parte de los mockups

- Salah ha hecho la estructura de la página, el wireframe de móvil y de escritorio, parte de los mockups y parte de la documentación

(Aunque según la necesidad en el progreso del proyecto el trabajo se ha repartido de diferente forma)

- Sin tener un horario fijo, pero si cuadrando algunos días para poder tener una mejor organización, consultar dudas y hacer ciertas tareas juntos

Enlaces de figma

Sistema de diseño

<https://www.figma.com/design/KHGpAiBJq3rptizVcSazUt/Proyecto-Unidad-1?node-id=3-2>

Interfaz de usuario

<https://www.figma.com/design/KHGpAiBJq3rptizVcSazUt/Proyecto-Unidad-1?node-id=92-520>

Enlace Proyecto

<https://www.figma.com/design/KHGpAiBJq3rptizVcSazUt/Proyecto-Unidad-1?node-id=3-2&t=tklh5G1S2gwRcPrU-1>