

모바일 앱개발 프로젝트

분리수거 배출 요일 알리미앱

202441280 김지훈



CONTENTS

목차

Chapter 01. 프로젝트 개요

Chapter 02. 프로젝트 UI


Chapter 03. 주요 기능 소개

Chapter 04. 향후 계획

01 프로젝트 개요



01 프로젝트 개요



프로젝트 이름: 오늘 버려!

주제 선정 이유


- 많은 사람들이 바쁜 일상 속에서 **쓰레기 배출 요일을 헛갈리거나 놓치는 일이 많음.**
특히 거주지마다 **분리수거 요일이 다를 수 있기에** 기억하기 어렵고, 잘못 배출하면 환경 미화원에게도 불편을 주고 벌금 대상이 되기도 함.

01 프로젝트 개요

- 개발 환경 및 도구



디자인(Figma)



개발 도구

02 프로젝트 UI



02 프로젝트 UI



• 첫 화면

9:41

오늘 버려!



서비스 이용을 위해 로그인해주세요.

아이디

비밀번호

비밀번호 찾기 | 회원가입

로그인하기

• 회원가입 화면

<

회원가입

아이디

예)riawigns4118

비밀번호

영문,숫자,특수 기호조합 8~16자

비밀번호 확인

비밀번호를 한 번 더 입력해주세요

거주지

예)금정구

회원가입 완료

• 메인 화면

9:41

사용자 kd

오늘의 분리수거

분리수거 수거시간

19:00~22:00

분리수거 요일

월 화 수 목 금 토 일

• 금정구

• 재활용품

• 스티로폼

• 소형 폐가전

분리수거 방법 화면

<

재활용품

 플라스틱류

내용물을 깨끗이 비우고 다른 재질로 된 뚜껑 (또는 은박지)이나 부착 상표등을 제거한 후 가능한 압착하여 배출


 종이류

종이팩은 일반 종이류와 분리하여 배출, 종이상자는 테이프와 송장을 제거하고 펼쳐서 배출 코팅된 종이, 영수증, 컵라면 용기 등 재활용 불가능 일반 쓰레기로 배출


 캔류

내용물을 비우고 물로 씻은 후 가능하면 압착 걸 또는 속에 플라스틱 뚜껑이 있는 것은 제거 구멍을 뚫어 내용물을 비운 후 배출

03 프로젝트 기능 소개



03 프로젝트 기능 소개




- 분리수거 수거 시간 확인 및 알람
- 분리수거 요일별 종류 체크
- 분리수거 종류별 분리수거 방법 설명

04 향후 계획



04 향후 계획



- 기능별 UI 추가
- 요일별 분리수거 종류 추가
- 안드로이드 스튜디오로 구현
- 가독성 좋은 UI 디자인으로 변경

Thank you

