

## 공통 체크리스트

- 공식 PyPI만 사용하세요. `-i https://mirror.baidu.com` 같은 미러는 윈도우 휠이 비어 있어 버전 탐지가 실패합니다.
- Python 3.10/3.11 권장(`py -0p` 로 확인). 3.12/3.14는 관련 휠이 부족합니다.
- CPU 환경에 `paddlepaddle-gpu` 를 깔면 실행 실패합니다(반드시 `paddlepaddle` ).
- 여전히 설치가 막히면:






powershell

 코드 복사

```
pip index versions paddlepaddle
pip index versions paddleocr
```

출력 결과를 알려주시면, 해당 머신에서 실제 설치 가능한 정확 조합으로 핀을 제시해 드릴게요.

원하시면 `requirements.txt` 도 윈도우/CPU용으로 정확히 고정해 드립니다.

     ...