

TTPS - JAVA

Integrantes:

*Lautaro Daniel Mondati
Jimena Pardo*

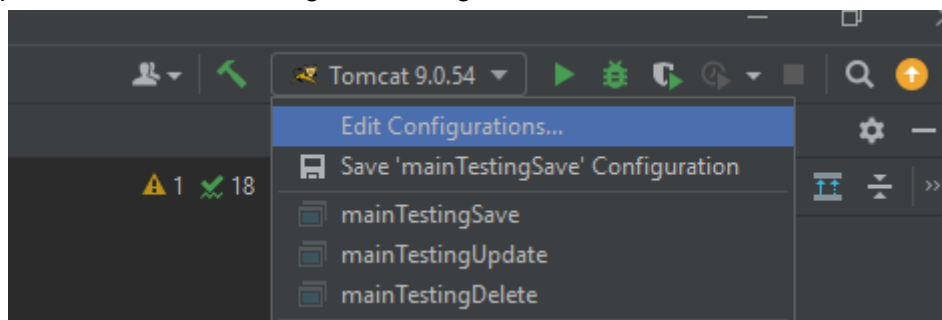
*Legajo: 15265/5
Legajo: 15063/6*

Herramientas utilizadas:

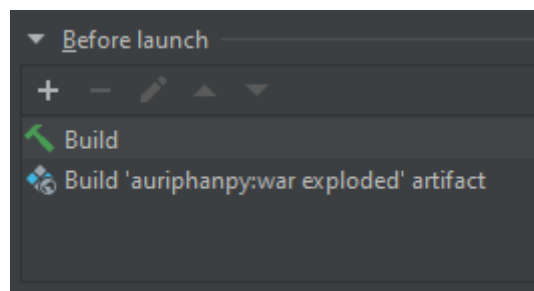
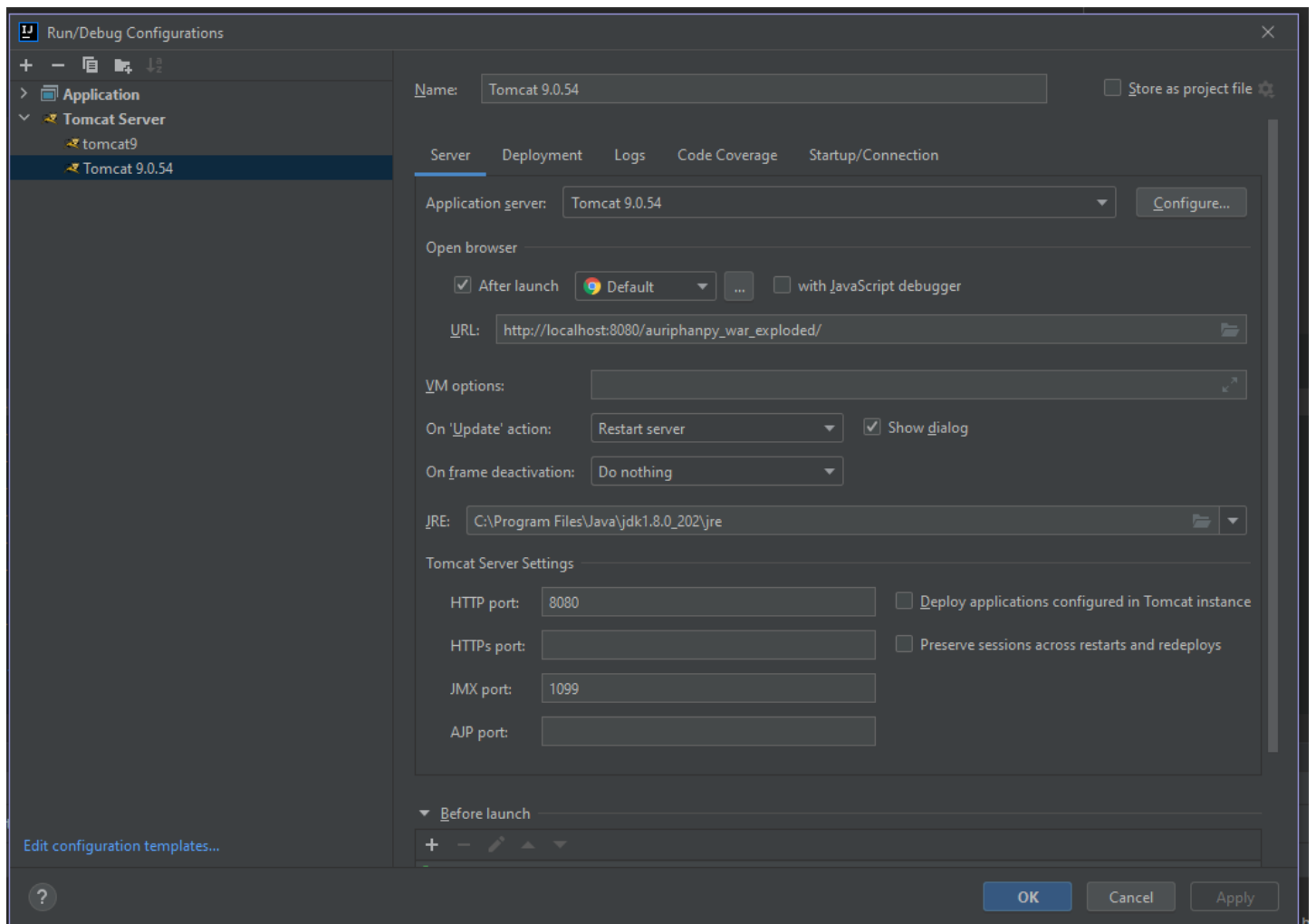
- Servidor Tomcat v9.0.54.
- IntelliJ Idea 2021.2.2 (Ultimate Edition)
- JDK v1.8.0_202

Pasos a seguir para levantar el proyecto

Lo primero es crear la configuración del servidor Tomcat, para esto nos dirigimos a la configuración del servidor, como se puede observar en la siguiente imagen



Se abrirá el siguiente cuadro de diálogo, donde completaremos en Application server con el servidor Tomcat que tenemos instalado en la computadora, luego seleccionaremos el JRE descargado en su version 1.8.0_202, y por último seleccionaremos el war a deployar en la última sección "Before Lunch", en este caso utilizamos el war_exploded.



Una vez completados los campos, damos a Aplicar los cambios, Ok y podemos levantar el servidor, el cual nos redireccionará al login.