



Escuelita Sabatica Infantil



APRENDAMOS JUNTOS

LOS  
37 PUNTOS  
DE FE  
PARTE 2



3er Trimestre



# INTRODUCCIÓN

**¡Paz queridos niños y niñas!**

Comenzamos el tercer trimestre del año en el cual continuaremos con el estudio de los 37 puntos de Fe de la Iglesia de Dios. 2ª parte.

Este trimestre que pasó estamos seguros de que fue de mucha bendición y conocimiento, así como esa lluvia que cae en las plantitas para que crezcan fuertes y sanas así sabemos que la palabra de Dios está cayendo en ustedes.

¡Les motivamos a estudiar cada semana las lecciones junto a sus mamás y papás o encargados! ¡Sabemos que será de mucho beneficio!

En este trimestre en el culto de la tarde estaremos estudiando y aprendiendo sobre los Milagros de Jesús, los cuales fueron muchos, pero estudiaremos algunos para aprender aún más de nuestro Señor Jesucristo.



# Índice



**#1**  
**Hàbitos**  
**impuros y**  
**corrompidos**

**#2**  
**Lucha carnal**

**#3**  
**Los 10**  
**mandamientos**

**#4**  
**El Sábado**

**#5**  
**La práctica de**  
**la oraciòn**

**#6**  
**Oración por los**  
**enfermos**

**#7**  
**El ayuno**

**#8**  
**La Cena**  
**del Señor**

**#9**  
**El lavacro de**  
**los pies**


**#10**  
**El matrimonio**

**#11**  
**La muerte del**  
**humano**

**#12**  
**La**  
**resurrección**  
**del humano**

**#13**  
**La ley de**  
**alimentación**





# Hábitos impuros y corrompidos

## ♦ Punto de Fe #13

**Lectura bíblica:** Colosenses 3: 5-9

- ⇒ **Objetivo:** Que los niños conozcan sobre las obras de la carne y sobre todo que comprendan que esta práctica la aborrece El Señor.
- 
- ⇒ **Verso a memorizar:** ¿O no sabéis que vuestro cuerpo es templo del Espíritu Santo, que está en vosotros, el que tenéis de Dios, y que no sois vuestros? **1ª Corintios 6: 19**

### Comentario:

Los niños y niñas de la Iglesia de Dios han sido escogidos para ser instruidos en las cosas de Dios y desde su pequeña edad, deben de preparar su cuerpo para ser templo del Espíritu Santo, según vayan creciendo y lleguen un día a bautizarse, por lo cual deben de cuidarse de todo hábito dañino que contamine su cuerpo.

El apóstol Pablo nos advierte de muchas acciones malas que son llamadas obras de la carne, según Gálatas 5: 19-25.

Seguramente en tu pequeña edad, nunca has practicado estas cosas malas, probablemente las veas en algunos adultos. Pero lo importante es que jamás imites estos hábitos impuros, debes de saber que Dios aborrece toda esa practica mala y quien practica estas cosas no heredara el Reino de Dios.

En tu corazón siempre habite el temor de Dios.





**Gotitas de Sabiduría:** Resuelve con tus padres o encargado

- 1) Los hijos de Dios ¿cómo deben abstenerse sobre los hábitos impuros y corrompidos?
- 2) Explique el verso de 1ª corintios 3:17

⇒ **Manualidad:**

### **Materiales**

- 1 cilindro de cartón o página (puede utilizar el cartón del papel).
- Páginas de colores.
- Plumón o lapicero negro.
- Pegamento.
- Tijera.



**Conclusión:** Cada día debemos alejarnos más de las cosas que no le agradan a Dios.







## *Los Milagros de Jesús*

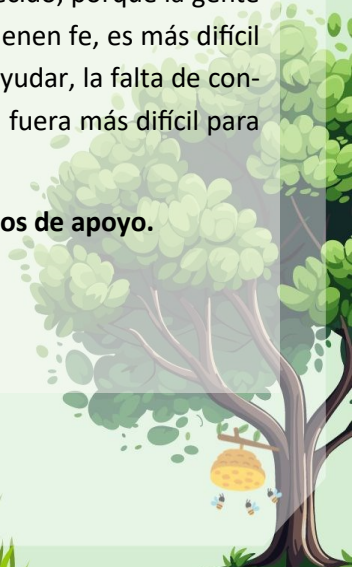
**Objetivo:** Que los niños aprendan sobre los milagros de Jesús, los cuales fueron muchos, pero los que aparecen en la Biblia son para que los conozcamos y creamos en Él y que es poderoso para ayudarnos también a nosotros.

**Lectura de Referencia:** Juan 20:30-31

Durante su tiempo en la Tierra, Jesús hizo cosas maravillosas que se cuentan en los Evangelios. Estos milagros mostraban a todos que Jesús era verdaderamente el Hijo de Dios. Jesús ayudó a muchas personas de maneras sorprendentes, demostrando cuánto las ama y se preocupa por ellas. Estas acciones grandes nos enseñan sobre el gran amor y la compasión que Dios tiene por cada uno de nosotros.

La Biblia nos relata en Marcos 6: 1-6 que Jesús no pudo hacer muchos milagros en Nazaret, el pueblo donde él había crecido, porque la gente no creía en él. A veces, cuando las personas no tienen fe, es más difícil para los milagros suceder. Aunque Jesús quería ayudar, la falta de confianza y creencia de la gente de Nazaret hizo que fuera más difícil para él mostrar todo su poder y amor allí.

**Querido maestro, anota en este espacio tus textos de apoyo.**





# Lucha carnal

## ♦ Punto de Fe #14

**Lectura bíblica:** Romanos 12: 17-19

⇒ **Verso a memorizar:** Seguid la paz con todos, y la santidad, sin la cual nadie verá al Señor. **Hebreos 12: 14**

⇒ **Objetivo:** Que los niños conozcan que la doctrina cristiana es de paz y que Dios no admite la lucha carnal.

### Comentario:

Como parte del pueblo de Dios, sabemos que debemos amar a nuestro prójimo y tratar de guardar la paz con todos.

Quizá en alguna ocasión un compañero pueda querer provocar un pleito o tener un enojo contigo, sin embargo, nosotros como hijos de Dios debemos evitarlo. Existen personas que no son amigables y les gusta causar discusiones pero la palabra de Dios nos dice que amemos a nuestros enemigos y no debemos tomar venganza de sus acciones contra nosotros,

Dios nos recomienda lo siguiente:

“no paguéis a nadie mal por mal, procurad lo bueno delante de todos los hombres”.

La lucha carnal es toda clase de pleitos, contiendas, riñas, altercados, peleas, enemistades, guerras, entre otros. Que el hombre pueda tener con el prójimo. Nosotros como cristianos debemos de repudiar todo eso malo, pues Dios rechaza toda esa práctica.

Niños y niñas seamos pasivos y amorosos con nuestros amiguitos y compañeritos, esto le agrada a Dios.





**Gotitas de Sabiduría:** Resuelve con tus padres o encargado.

1. ¿Qué se comprende por lucha carnal?
2. Explique **Mateo 22:39**

⇒ **Manualidad:**



### **Materiales**

- **1 Cartón al tamaño de una página.**
- **1 Página color gris.**
- **Plumón negro.**
- **Pegamento, tirro o silicón.**
- **Tijera.**

**Conclusión:** Somos niños y niñas de paz para hallar gracia a los ojos de Dios.







## *Sanación de un Paralítico en Betesda*

**Objetivo:** Ayudar a los niños a conocer mejor a Jesús, quien realizó milagros, como sanar a un hombre paralítico en el estanque de Betesda.

**Lectura de Referencia:** Juan 5:1-9

En la Biblia, hay una historia maravillosa sobre un hombre que no podía caminar y que vivía cerca de un estanque llamado Betesda. Este hombre había estado enfermo por 38 años, ¡imagínense! Un día, Jesús pasó por allí y vio al hombre. Jesús le preguntó si quería ser sanado, y cuando el hombre dijo que sí, Jesús le dijo que se levantara, tomara su cama y caminara. ¡Y eso es exactamente lo que hizo! Con solo las palabras de Jesús, el hombre fue sanado y pudo caminar de nuevo.

Esta historia nos muestra cuánto nos ama Jesús y cómo puede hacer cosas increíbles. Él tiene el poder de sanar y siempre está dispuesto a ayudar a aquellos que creen en Él. Podemos aprender que no importa cuán grande sea nuestro problema, Jesús siempre está con nosotros y puede hacer cosas asombrosas en nuestras vidas.

**Querido maestro, anota en este espacio tus textos de apoyo.**





# Los 10 Mandamientos

## ♦ Punto de Fe #15

**Lectura bíblica:** Éxodo 20: 3-17

⇒ **Objetivo:** Que los niños conozcan y aprendan de los 10 mandamientos, “la ley eterna de Dios”.

⇒ **Verso a memorizar:** Dios guarda su pacto y su misericordia con quienes le aman y guardan sus mandamientos.

### **Deuteronomio 7:9**

#### **Comentario:**

Los diez mandamientos son únicos por haber sido escritos con el dedo de Dios, no han sido removidos, ni han sufrido algún cambio desde que fueron dados. Los diez mandamientos constituyen la ley de Dios para la conducta de su pueblo. Quebrantar los 10 mandamientos es pecado. Cuando obedecemos estos mandamientos es expresión de amor hacia Dios.

¿Sabías que cuando guardamos los mandamientos amamos a los hijos de Dios y a Dios mismo? Leamos **1ª Juan 5: 2-3**

Al Señor le agrada que seamos niños obedientes, pues eso nos trae bendición, según la biblia no podemos desobedecer ni un mandamiento porque el que quebrante uno solo mandamiento, es culpable de todos, esto es muy delicado porque es un requisito para ser pueblo de Dios y si queremos gozar de la eternidad debemos guardar los 10 mandamientos.





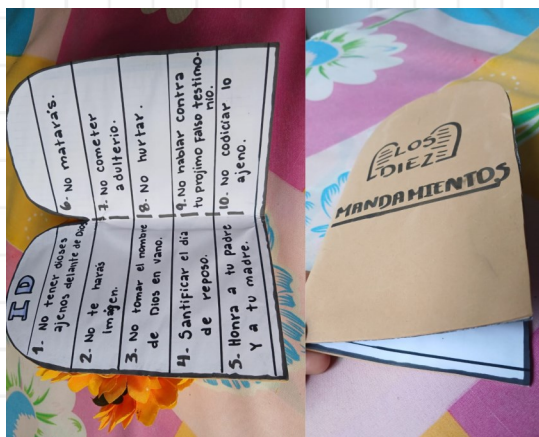
**Gotitas de Sabiduría:** Resuelve con tus padres o encargado.

1. ¿Dónde fueron escritos los 10 mandamientos? y ¿quien los escribió?
2. ¿Qué pasa si quebrantamos un solo mandamiento?

⇒ **Manualidad:**

### **Materiales**

- **Foami café o gris.**
- **1 Página blanca.**
- **Plumón o lapicero negro.**
- **Pegamento.**
- **Tijera.**



**Conclusión:** Para ser pueblo de Dios, debemos guardar sus mandamientos.





## *Jesús Sana a un Ciego de Nacimiento*

**Objetivo:** Enseñar a los niños que para Jesús no hay nada difícil. Él puede hacer milagros increíbles, como devolver la vista a un hombre que nació ciego.

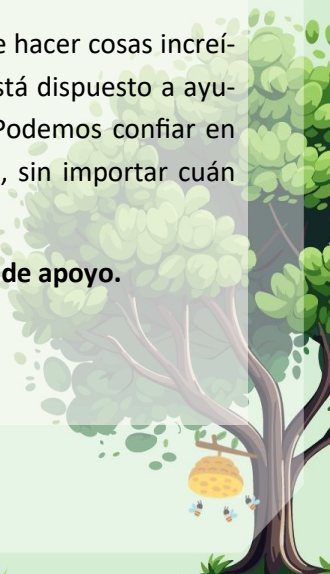

---

**Lectura de Referencia:** Juan 9:1-12

En el libro de Juan, hay una historia asombrosa sobre un hombre que nació ciego y no podía ver nada desde que era bebé. Un día, Jesús vio a este hombre y decidió ayudarlo de una manera muy especial. Jesús hizo un poco de barro con tierra y saliva, lo puso sobre los ojos del hombre y luego le dijo que se lavara en un estanque cercano llamado Siloé. El hombre hizo lo que Jesús le dijo y, ¡milagrosamente, pudo ver por primera vez en su vida!

Esta historia nos enseña que Jesús tiene el poder de hacer cosas increíbles, incluso lo que parece imposible. Él siempre está dispuesto a ayudar a las personas y a mostrar su amor y poder. Podemos confiar en que Jesús puede ayudarnos en cualquier situación, sin importar cuán difícil parezca.

**Querido maestro, anota en este espacio tus textos de apoyo.**





# El Sábado

## ♦ Punto de Fe #16

**Lectura bíblica:** Génesis 2: 2-3

⇒ **Verso a memorizar:** Y bendijo Dios el día séptimo y lo santificó, porque en el reposó de toda obra que había hecho en la creación. **Génesis 2:3**

⇒ **Objetivo:** Enseñar a los niños y niñas acerca del día sábado (día de reposo) de lo que es permitido y no permitido hacer en ese día tan especial.

### Comentario

En el principio de la creación, nuestro Dios trabajó día a día para completar todo lo que había pensado hacer, y terminó toda la creación en el sexto día, reposando el séptimo día de la semana llamado sábado.

El sábado es el cuarto mandamiento de la ley eterna de Dios y nosotros como sus hijos debemos de guardarlo.

Dios bendijo y santificó el sábado, Él siendo Dios lo reposó y nosotros debemos de seguir su ejemplo, también su hijo Jesucristo lo guardó.

El sábado fue dado como un memorial de la creación y es un día que debe de guardarse como reposo del trabajo cotidiano y también como un día dedicado a la alabanza a nuestro Dios. El sábado es permitido trabajar si se trata de hacer el bien, por ejemplo: Hacer una visita a un enfermo, llevar víveres a alguien que lo necesite. Pero sobre todo, reposarlo, asistiendo a la casa de oración, cantando alabanzas y orando al señor.







**Gotitas de sabiduría:** Resuelve con tus padres o encargado.

1- ¿Cuál es el cuarto mandamiento de la ley de Dios?

2- ¿Se pueden hacer trabajos cotidianos el sábado (día del Señor)?

## ⇒ **Manualidad:**

### **Materiales**

- **2 círculos de página del mismo tamaño**
- **Colores, lápiz y borrador**
- **Página de color**
- **Pegamento.**
- **Tijera.**



**Conclusión:** Hoy aprendimos que el día Sábado solo le pertenece al Señor, y debemos guardarlo dándole culto a El.





## *Jesús Sana a Diez Leprosos*

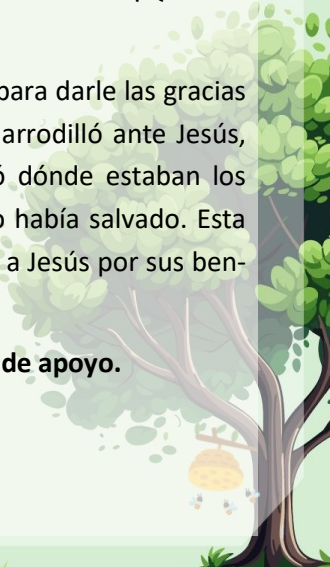
**Objetivo:** Enseñar a los niños que Jesús puede sanar y que es importante ser agradecidos, como el leproso que volvió a darle las gracias.

**Lectura de Referencia:** Lucas 17:11-19

Un día, mientras Jesús viajaba a Jerusalén, se encontró con diez hombres que tenían una enfermedad muy grave llamada lepra. Estos hombres no podían acercarse a otras personas y estaban muy tristes. Cuando vieron a Jesús, le pidieron ayuda gritando: "¡Jesús, Maestro, ten compasión de nosotros!" Jesús les dijo que fueran a mostrarse a los sacerdotes, y mientras iban, se dieron cuenta de que estaban sanos. ¡Qué alegría tan grande!

Sin embargo, solo uno de los diez leprosos regresó para darle las gracias a Jesús. Este hombre estaba muy agradecido y se arrodilló ante Jesús, alabándolo por haberlo sanado. Jesús le preguntó dónde estaban los otros nueve, y luego le dijo al hombre que su fe lo había salvado. Esta historia nos enseña lo importante que es agradecer a Jesús por sus bendiciones y milagros en nuestras vidas.

**Querido maestro, anota en este espacio tus textos de apoyo.**





# La Práctica de la Oración

## ♦ Punto de Fe #17

**Lectura bíblica:** Juan 14: 13-14

- ⇒ **Verso a memorizar:** “Y todo lo que pidáis al Padre en mi nombre, lo hare, para que el Padre sea glorificado en el Hijo.”

**Juan 14:13**

- ⇒ **Objetivo:** Que junto a los niños y niñas comprendan que el medio de comunicación con el Señor es la oración.

### Comentario:

Hermanitos, ¿sabían que aunque no podamos ver a nuestro Dios podemos comunicarnos con El? Pues claro que hay una forma y es por medio de la oración; debemos hacerlo constantemente al levantarnos, al acostarnos, cuando estamos a punto de comer nuestros alimentos, El siempre esta atento a nuestras oraciones. Si tenemos una necesidad oremos al Señor, si estamos felices y tenemos bendición también debemos dar gracias al

Señor. Siempre que oremos debemos tener fe, eso es muy importante como dice Santiago 1:6 y esperar la voluntad de Dios.

Recordemos que toda oración debe hacerse en el nombre de Jesucristo, porque El es el mediador entre Dios y los hombres. No olvidemos que las niñas deben orar con su cabeza cubierta con un manto en señal de reverencia al Señor. Y los niños con todo respeto y reverencia para el Señor.

Debemos tener en cuenta que Dios no oye la oración de los que no obedecen sus mandamientos.





**Gotitas de sabiduría:** Resuelve con tus padre o encargado

1. ¿Qué es la oración?
2. ¿En el nombre de quien debe hacerse la oración? Juan 14:13

⇒ **Manualidad:**



### **Materiales**

- **Mitad de una página de color rojo o de su preferencia.**
- **Página blanca para dibujar las manos.**
- **Pedacito de página de color.**
- **Pegamento.**
- **Tijera.**

**Conclusión:** Practicando la oración cada día, podremos tener comunicación en cualquier momento con nuestro Dios.





## *Jesús Sana al Sirviente del Centurión*

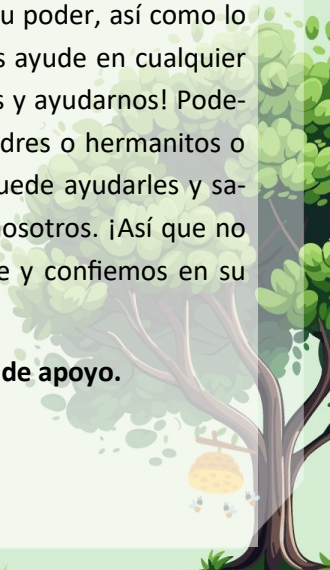
**Objetivo:** Mostrar a los niños que Jesús tiene el poder de sanar a los enfermos y que podemos confiar en Él en cualquier situación, como el centurión que confió en Jesús para sanar a su sirviente.

**Lectura de Referencia:** Mateo 8:5-13

Un centurión era un soldado muy importante en la época de Jesús. Era como un jefe de un grupo de soldados, llamado centuria, que tenía alrededor de 100 soldados. Los centuriones eran valientes y sabios, y tenían mucho respeto en el ejército romano. En la lectura que hemos leído, el centurión que fue a ver a Jesús era una persona muy especial porque tenía mucha fe en Jesús y creía en su poder para hacer milagros.

Esta historia nos muestra que Jesús tiene un poder especial para sanar a los enfermos, ¡incluso sin tener que ir a donde ellos están! Nos enseña también que debemos confiar en Jesús y creer en su poder, así como lo hizo el centurión. Podemos pedirle a Jesús que nos ayude en cualquier situación, ¡y él siempre estará allí para escucharnos y ayudarnos! Podemos orar a nuestro Dios por nuestros padres o madres o hermanitos o por alguien que amemos para que lo sane. Dios puede ayudarles y sanarlos, porque Él nos ama y quiere lo mejor para nosotros. ¡Así que no tengamos miedo de pedirle a Jesús que nos ayude y confiemos en su amor y poder!

**Querido maestro, anota en este espacio tus textos de apoyo.**







# Oración por los Enfermos

## ♦ Punto de Fe #18

**Lectura bíblica:** *Santiago 5:13-14*

⇒ **Verso a memorizar:** El es quien perdona todas tus iniquidades, el que sana todas tus dolencias. **Salmo 103:3**

⇒ **Objetivo:** Que los niños y niñas conozcan del poder de la oración con Fe y que no hay enfermedad que Dios no pueda sanar.

### Comentario:

Nuestro Dios es un ser misericordioso que nunca nos deja solos y nos ha dejado una herramienta poderosa que es la oración, Dios oye nuestras plegarias individuales y también las que se hacen en forma colectiva, siempre y cuando estas estén impregnadas de fe y fervor a favor de un enfermo. El enfermo debe llamar a los ancianos de la iglesia, que en este caso serían los hermanos

ministros para que oren por su recuperación y lo unjan. Esto lo podemos encontrar en Santiago 5:14-15. El Señor siempre nos habla por medio de su palabra.

Hermanitos, recuerden que si en casa hay un enfermo, ya sea abuelitos, papas, hermanitos o tu mismo, lo primero que debes hacer es recordar a tus papas que pueden llamar a los ancianos de la iglesia y así puedan llegar a tu casita a orar y a ungir al enfermo, para pedir por esa salud que tanto anhela.





**Gotitas de sabiduría:** Resuelve con tus padres o encargado.

1- ¿A quien se debe de llamar para que pueda orar y ungir si hay algún enfermo?

2-¿Crees que Dios puede sanar todas las enfermedades?

⇒ **Manualidad:** Colocar el nombre de una persona por la que quieren orar.



### **Materiales**

- **4 paletillas.**
- **Pequeño pedazo de página blanca.**
- **Listón o lana.**
- **Plumón o lapicero negro.**
- **Pegamento o silicon.**
- **Tijera.**

**Conclusión:** No olvidemos que Dios siempre nos ampara y nos da salud si nuestra oración esta llena de Fe.





## *Multiplicación de los Panes y los Peces*

**Objetivo:** Mostrar a los niños que Jesús puede hacer milagros asombrosos, como alimentar a mucha gente con solo unos pocos panes y peces, y que podemos confiar en Él para proveer para nuestras necesidades.

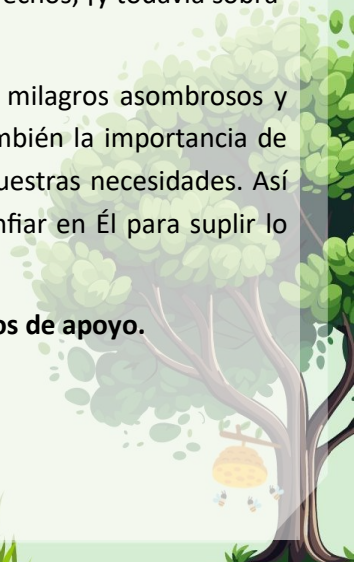
---

**Lectura de Referencia:** Mateo 14:13-21

En la Biblia, hay una historia increíble sobre un día en el que Jesús estaba rodeado de mucha gente que había ido a escucharlo. Al caer la tarde, la gente tenía hambre porque no había comida suficiente para todos. Pero Jesús, con su gran amor y poder, tomó cinco panes y dos peces que tenían y los multiplicó, ¡de manera que alcanzó para alimentar a más de 5000 personas! Todos comieron y quedaron satisfechos, ¡y todavía sobraron muchos pedazos!

Esta historia nos enseña que Jesús puede hacer milagros asombrosos y que siempre cuida de nosotros. Nos muestra también la importancia de compartir y confiar en que Dios proveerá para nuestras necesidades. Así como Jesús alimentó a la multitud, podemos confiar en Él para suplir lo que necesitamos en nuestras vidas.

**Querido maestro, anota en este espacio tus textos de apoyo.**





# El Ayuno

## ♦ Punto de Fe #19

**Lectura bíblica:** Ester 4:16

⇒ **Verso a memorizar:** Por eso pues, ahora, dice Jehová, convertíos a mi con todo vuestro corazón, con ayuno y lloro y lamento. **Joel 2:12**

⇒ **Objetivo:** Enseñar a los niños y niñas la importancia de que conozcan sobre el ayuno, los beneficios y bendición que trae al hacerlo.

### Comentario:

Ayuno es la abstinencia de toda clase de alimento, es decir no debemos comer nada sólido ni líquido mientras estemos ofreciendo un ayuno al Señor. La duración mínima para un ayuno debe ser de 24 horas y empieza a la puesta de sol de un día y termina a la puesta de sol del día siguiente, el ayuno es muestra de humillación para alcanzar el fervor de Dios.

El Señor se agrada cuando disponemos nuestro cuerpo en sacrificio y apartamos ese día para alabarle y buscarle en oración, por esa razón es recomendable que el ayuno deba hacerse sábado, día del Señor.

Niños y niñas ustedes aun están muy pequeñitos y seguramente aun no han hecho un ayuno, pero su edad no impide que puedan hacerlo cuando deseen y preparen su mente y corazón. Pueden también buscar un favor de Dios por medio de un ayuno.



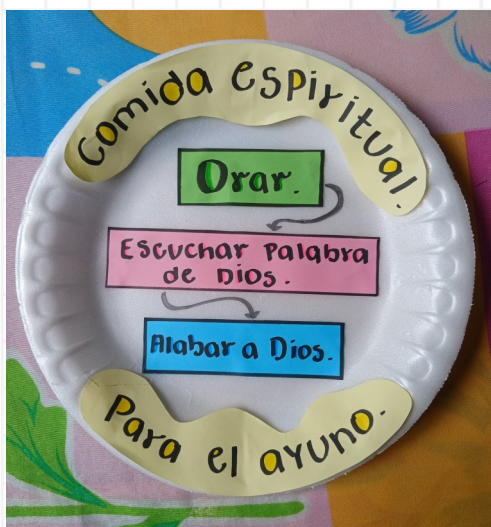


**Gotitas de Sabiduría:** Resuelve con tus padres o encargado.

1- ¿Qué es el ayuno?

2- ¿Cuál es el propósito de realizar un ayuno?

⇒ **Manualidad:**



### **Materiales**

- **1 plato desechable.**
- **Páginas de colores.**
- **Plumón negro.**
- **Silicón o tirro.**
- **Tijera**

**Conclusión:** Hoy aprendimos que el ayuno es muestra de humillación para alcanzar un favor de Dios.







## *La Pesca Milagrosa*

**Objetivo:** Mostrar a los niños que Jesús tiene poder sobre la naturaleza y puede proveer en abundancia, como lo hizo al llenar las redes de los pescadores con peces, demostrando así que podemos confiar en Él en todas las situaciones.

---

### **Lectura de Referencia:** Lucas 5:1-11

Una vez, Jesús estaba en la orilla del lago y vio a unos pescadores que estaban limpiando sus redes después de una noche sin atrapar ningún pez. Jesús les pidió que lanzaran las redes al agua nuevamente. Aunque los pescadores estaban cansados y no habían pescado nada toda la noche, confiaron en Jesús y lo hicieron. ¡Y entonces sucedió algo increíble! Las redes se llenaron de tantos peces que casi se rompían. Los pescadores necesitaron la ayuda de otros barcos para sacar toda la pesca.

Esta historia nos enseña que Jesús puede hacer milagros sorprendentes. Él cuida de nosotros y provee para nuestras necesidades, incluso cuando parece que las cosas no van bien. Nos muestra también que cuando confiamos en Jesús y obedecemos sus palabras, podemos ver cosas maravillosas suceder en nuestras vidas.

**Querido maestro, anota en este espacio tus textos de apoyo.**





# La Cena del Señor

## ♦ Punto de Fe #20

**Lectura bíblica:** Marcos 11: 22-24

⇒ **Verso a memorizar:** Así pues, todas las veces que comiereis este pan, y bebiereis este copa, la muerte del Señor anunciáis hasta que El venga. **1ª Corintios 11: 26**

⇒ **Objetivo:** Instruir a los niños y niñas en el tema de la Cena del Señor y lo conozcan desde su corta edad.

### Comentario:

Hoy aprenderemos sobre La Cena del Señor, seguramente en alguna oportunidad ustedes ya han observado como sus papás, abuelos, tíos o hermanos que son bautizados han participado en este hermoso memorial ¿pero saben algo? Llegará el momento en que puedan hacerlo ustedes también cuando se bauticen ya pueden participar de la Cena del Señor.

La Cena del Señor es una ordenanza dada por Jesucristo a la Iglesia para conmemorar su muerte y debe de celebrarse el 14 del primer mes judío llamado Nisán y se debe de comer pan sin levadura y jugo de uva sin fermentar y únicamente los miembros bautizados de la Iglesia deben de participar de ella. Ningún bautizado debe dejar de tomar la Cena del Señor y debe siempre estar en comunión con las demás personas. Con este acto se anuncia la muerte del Señor hasta que El venga y lo podemos leer en 1ª Corintios 11: 26



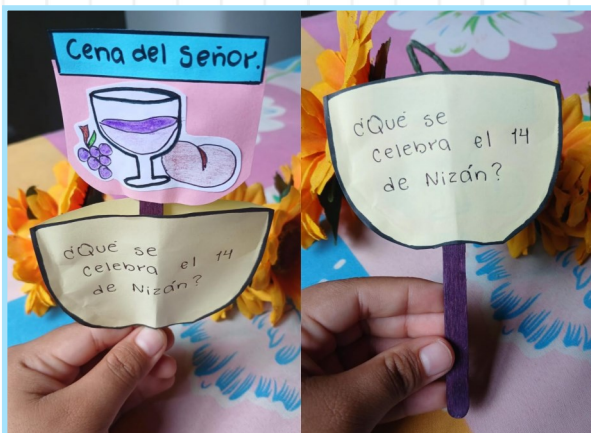


**Gotitas de sabiduría:** Resuelve con tus padres o encargado.

1- ¿Cuál es el objetivo de realizar la Cena del Señor?

2- ¿Quién únicamente puede tomar la Cena del Señor?

⇒ **Manualidad:**



### **Materiales**

- **1 paletilla.**
- **Páginas de colores y blancas.**
- **Lápiz, lapicero y colores.**
- **Tijera**
- **Pegamento.**

**Conclusión:** Es una bendición poder tomar estos emblemas, no nos apartemos del camino del Señor para poder llegar a bautizarse y así un día, también poder tomar la Cena del Señor.





## *Jesús Calma la Tormenta*

**Objetivo:** Enseñar a los niños que Jesús tiene poder sobre las tormentas y que podemos confiar en Él en medio de las dificultades y los miedos.

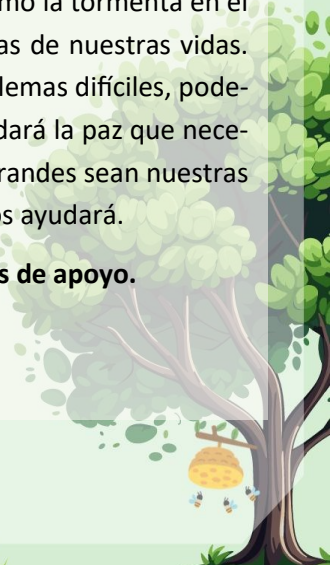
---

### **Lectura de Referencia:** Mateo 8:23-27

¿Quiénes de todos nosotros hemos tenido miedo alguna vez de una tormenta? Una vez, Jesús estaba en un barco con sus amigos, los discípulos. De repente, una gran tormenta se levantó en el lago donde estaban navegando. El viento soplaba fuerte y las olas golpeaban el barco, ¡y los discípulos tenían mucho miedo! Pero Jesús estaba tranquilo y dormía en la parte de atrás del barco. Los discípulos fueron a despertarlo y le dijeron: "¡Señor, sálvanos, que nos hundimos!" Jesús se levantó, reprendió al viento y al mar, y de repente, ¡todo se calmó! Fue un milagro maravilloso que mostró que Jesús tiene poder sobre las tormentas y que siempre está con nosotros para protegernos.

Esta historia nos enseña que, al igual que Jesús calmó la tormenta en el lago, él también puede traer calma a las tormentas de nuestras vidas. Cuando tenemos miedo o nos enfrentamos a problemas difíciles, podemos confiar en que Jesús está con nosotros y nos dará la paz que necesitamos. Jesús nos muestra que no importa cuán grandes sean nuestras dificultades, siempre podemos confiar en él y él nos ayudará.

**Querido maestro, anota en este espacio tus textos de apoyo.**





# Lavacro de Pies

## ♦ Punto de Fe #21

**Lectura bíblica:** Juan 13:13-17

⇒ **Verso a memorizar:** Pues si yo, el Señor y maestro, he lavado vuestros pies, vosotros también debéis lavaros los pies los unos a los otros. **Juan 13:14**

⇒ **Objetivo:** Que los niños y niñas comprendan que el lavacro de pies se hace en señal de humildad.

### Comentario:

El lavacro de los pies fue otro mandamiento dado por el Señor en el mismo acto en que se instituyó la cena, esto al igual que la Cena de Señor, deberá hacerse entre los mismos bautizados dentro de la iglesia. El lavacro de los pies debe hacerse inmediatamente después de haber participado del pan y el vino.

Hermanitos, es importante reconocer y comprender que este significativo acto, se realiza en

señal de humildad porque podemos lavar y tocar los pies de nuestros hermanos y ellos los pies de nosotros, que eso no nos hace menos o más que nadie, que todos somos iguales, una familia en Cristo, que sigue el ejemplo de nuestro redentor, pues Jesucristo también lo hizo con sus apóstoles, Juan 13:5.

Con cualquiera que nos toque lavarnos los pies, debe ser con el mismo sentimiento, con mucho amor y humildad.







**Gotitas de sabiduría:** Resuelve con tus papás o encargado.

1-¿El lavacro de los pies fue ordenado por?

2-¿Cuál es el significado de realizar el acto del lavacro de los pies?

⇒ **Manualidad:**



### **Materiales**

- **Mitad de página o foami café.**
- **Página celeste o azul.**
- **Página blanca.**
- **Lana o listón.**
- **Pegamento o silicón.**
- **Tijera.**

**Conclusión:** Niños y niñas, cada día están aprendiendo mas de las cosas del Señor y cuando sean Jóvenes y tengan la edad adecuada, Dios permita que tomen la doctrina y lleguen a bautizarse y así participar de ese hermoso acto de humildad que es el Lavacro de Pies.





## *Jesús Anda Sobre el Mar*

**Objetivo:** Enseñar a los niños que Jesús tiene poder sobre la naturaleza y que, al tener fe en Él, podemos enfrentar y superar cualquier miedo o dificultad con su ayuda.


---

### **Lectura de Referencia:** Mateo 14:22-33

Una noche, los discípulos de Jesús estaban en una barca en medio del mar cuando se levantó una gran tormenta. El viento soplabla fuerte y las olas eran muy altas, lo que los hizo sentir mucho miedo. De repente, vieron a alguien caminando sobre el agua hacia ellos y se asustaron aún más, pensando que era un fantasma. Pero entonces, Jesús les habló y les dijo: "¡Ánimo! Soy yo. No tengan miedo." Pedro, uno de los discípulos, quiso unirse a Jesús sobre el agua y le pidió que lo llamara. Jesús le dijo que viniera, y Pedro, con fe, comenzó a caminar sobre el agua hacia Jesús. Pero cuando Pedro se fijó en el viento y las olas, se asustó y empezó a hundirse. Jesús rápidamente lo tomó de la mano y lo salvó, diciéndole que no dudara.

Esta historia nos enseña que Jesús tiene un poder increíble, ¡incluso puede caminar sobre el agua! También nos muestra que cuando confiamos en Jesús, podemos hacer cosas sorprendentes. Pero si dejamos que el miedo nos controle, podemos sentirnos abrumados. Jesús siempre está ahí para ayudarnos y levantarnos cuando tenemos miedo o estamos en problemas. Podemos confiar en Él y recordar que con su ayuda, podemos superar cualquier cosa.

**Querido maestro, anota en este espacio tus textos de apoyo.**





# El Matrimonio

## ♦ Punto de Fe # 22

**Lectura bíblica:** Mateo 19:4-6

⇒ **Verso a memorizar:** Y dijo: por esto el hombre dejara padre y madre, y se unirá a su mujer, y los dos serán una sola carne. **Mateo 19:5**

⇒ **Objetivo:** Enseñar a los niños y niñas sobre el matrimonio, una unión especial que Dios creó para que las familias se amen y cuiden entre sí.

### Comentario:

Según la Biblia, el matrimonio es cuando un hombre y una mujer deciden amarse mucho y vivir juntos como una familia, según Génesis 2:24. Dios creó el matrimonio para que los esposos se cuiden y se quieran toda su vida. Es prometerse estar juntos para siempre, como mejores amigos que comparten todo y se apoyan en todo momento.

Dios creó el matrimonio para que sea algo muy especial y bueno. Cuando un hombre y una mujer se casan, dejan sus casas para vivir juntos y cuidarse mucho. Deben ser fieles y nunca mentirse. Dios quiere que estén juntos toda la vida.

En la iglesia, las parejas se casan con la bendición de Dios. Cuando seas mayor, podrás pedir a Dios que te ayude a encontrar a alguien especial con quien ser feliz, como tus papás. Todo tiene su tiempo y Dios siempre da todo lo que necesitamos en su momento.





## 1. ¿Qué es el matrimonio?

2. ¿Por qué decimos que el matrimonio es de origen divino?

⇒ **Manualidad:**



## Materials

- **Páginas de colores**
- **Página de papel bond**
- **Plumón o lapicero**
- **Tijeras**
- **Pegamento**
- **Lana o listón**

**Conclusión:** Recuerda que el matrimonio es algo muy especial que Dios creó para toda la vida.





## *Resurrección de Lázaro*

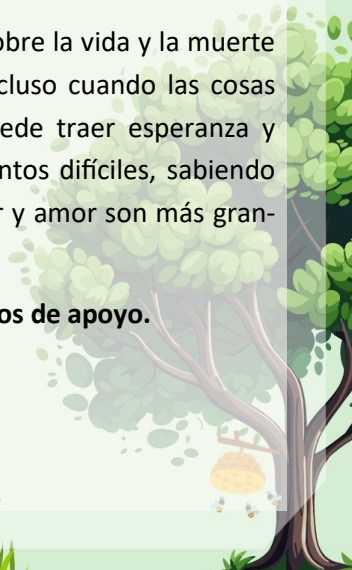

**Objetivo:** Enseñar a los niños que Jesús tiene poder sobre la vida y la muerte, y que su amor y poder pueden traer esperanza incluso en los momentos más difíciles.

**Lectura de Referencia:** Juan 11:1-44

Encontramos en las Sagradas Escrituras una historia admirable sobre un hombre llamado Lázaro que estaba muy enfermo. Sus hermanas, María y Marta, mandaron a llamar a Jesús para que lo sanara, pero antes de que Jesús llegara, Lázaro murió. Todos estaban muy tristes. Cuando Jesús llegó, vio lo triste que estaban María, Marta y todos los amigos de Lázaro. Jesús también lloró porque amaba mucho a Lázaro y a su familia. Entonces, Jesús fue a la tumba donde Lázaro había sido enterrado por cuatro días, y con una voz fuerte, dijo: "¡Lázaro, sal fuera!" Milagrosamente, Lázaro salió de la tumba, vivo y sano. Todos estaban asombrados y muy felices porque Jesús había hecho un gran milagro.

Esta historia nos enseña que Jesús tiene poder sobre la vida y la muerte y que su amor por nosotros es muy grande. Incluso cuando las cosas parecen imposibles y estamos tristes, Jesús puede traer esperanza y alegría. Podemos confiar en Jesús en los momentos difíciles, sabiendo que Él siempre está con nosotros y que su poder y amor son más grandes que cualquier problema.

**Querido maestro, anota en este espacio tus textos de apoyo.**





# La Muerte del Humano

## ♦ Punto de Fe #23

**Lectura bíblica:** *Eclesiastés 9:5-6*

⇒ **Objetivo:** Que los niños y niñas comprendan sobre la muerte del ser humano como nos enseña las Sagradas Escrituras.

⇒ **Verso a memorizar:** Porque los que viven saben que han de morir; pero los muertos nada saben, ni tienen mas paga; porque su memoria es puesta en olvido. **Eclesiastés 9:5.**

### Comentario:

Cuando una persona muere, es como si se durmiera y dejara de pensar y hacer cosas aquí en la tierra. En las Sagradas Escrituras dice que es el final de su tiempo viviendo con nosotros, Hebreos 9:27.

Nuestro Dios es misericordioso y nos regala un tiempo de vida sobre la tierra y así poder realizarnos, crecer, casarnos, tener hijos, trabajar, estudiar y sobre todo ser buenos hijos que

trabajemos en su obra y cuando llegue nuestro tiempo poder descansar y regresar al polvo de la tierra.

¿Sabías que cuando los hijos de Dios mueren, es como si estuvieran durmiendo? Esto lo dice la Biblia en Juan 11:11. Cuando alguien muere, ya no puede moverse ni pensar ni sentir nada más. Pero Jesús prometió que un día, cuando vuelva, nos despertará a todos, ¡incluso a los que están en sus tumbas! Será algo maravilloso salir a encontrarlo cuando eso pase.







**Gotitas de sabiduría:** Resuelve con tus padres o encargado

1. ¿Qué es la muerte?
2. Según la biblia ¿Cómo es comparada la muerte de los santos?

⇒ **Manualidad:**



### **Materiales**

- 1 círculo de cartoncillo
- 1 círculo de página blanca del mismo tamaño.
- 12 círculos del mismo tamaño de páginas de colores.
- 2 agujas para reloj.
- Plumones.
- Pegamento o silicón.
- Tijera.

**Conclusión:** Cuando alguien muere, ya no puede hacer nada más en este mundo. Por eso, es importante que usemos bien nuestro tiempo aquí y amemos a Dios con todo nuestro corazón mientras estamos vivos.





## *Resurrección de la Hija de Jairo*

**Objetivo:** Demostrar a los niños que Jesús tiene el poder de traer esperanza y alegría en momentos difíciles, fortaleciendo su confianza en que Él siempre está presente para ayudar y cuidar de ellos.


---

### **Lectura de Referencia:** Mateo 9:18-26

En esta tarde hemos aprendido sobre un momento muy especial en la vida de Jesús. Un hombre llamado Jairo, que era líder en una sinagoga, vino a buscar a Jesús porque su hija estaba muy enferma. Jesús fue con él, pero en el camino les dijeron que la niña ya había muerto. Sin embargo, Jesús les dijo que no tuvieran miedo, sino que tuvieran fe en él. Cuando llegaron a la casa de Jairo, Jesús tomó la mano de la niña y le devolvió la vida. ¡Fue un milagro increíble que nos muestra el gran poder y amor de Jesús!

Esta historia nos enseña que Jesús tiene un poder increíble. Él puede traer esperanza y alegría en momentos tristes y difíciles. Nos muestra también que podemos confiar en Jesús en todas las situaciones, porque Él está siempre con nosotros y nos cuida con su amor.

**Querido maestro, anota en este espacio tus textos de apoyo.**





# La Resurrección del Humano

## ♦ Punto de Fe #24

**Lectura bíblica:** 1ª Tesalonicenses 4:13-17

- ⇒ **Verso a memorizar:** Porque el Señor mismo con voz de mando, con voz de arcángel, y con trompeta de Dios, descenderá del cielo; y los muertos en Cristo resucitarán primero. **1ª de Tesalonicenses 4:16.**

- ⇒ **Objetivo:** : Conocer junto a los niños y niñas que hay vida y muerte, pero también existe la resurrección del humano.

### Comentario:

Aprendamos un poco sobre la palabra *Resurrección*, esto significa resucitar de entre los muertos o volver a la vida. Así es la voluntad de Dios que el humano muera así también es su voluntad de que este resucite. En la segunda venida de Cristo los justos resucitarán para recibir la inmortalidad, no importa el tiempo que haya pasado que estemos muertos, Jesús nos llamara y escucharemos su dulce voz y nos levantaremos de

la muerte, también los malos van a resucitar cuando pasen mil años. Así que habrá resurrección de justos e injustos como lo dice la escritura en Hechos 24:15.

Para los buenos hay esperanza pues resucitarán para vida eterna, pero para los malos será para castigo y condenación eterna.

Su palabra también nos enseña que Cristo viene a juzgar a los vivos y a los muertos, no sabemos cuando va a acontecer esto, por esa razón debemos guardar los mandamientos de Dios y mantenernos siendo niños y niñas obedientes a su palabra.





**Gotitas de sabiduría:** Resuelve con tus padres o encargado

1. ¿Qué es la resurrección?
2. ¿Qué pasará con los justos que resuciten en la segunda venida de Jesucristo?

⇒ **Manualidad:**



**Materiales**

- Cartoncillo para molde trompeta (opcional)
- Página amarilla.
- Página roja.
- Plumón o lapicero.
- Pegamento.
- Tijera.

**Conclusión:** Hoy aprendimos que nuestro Dios es muy bueno y nos da la oportunidad de vivir para siempre con él.





## *El Impuesto del Templo en Boca del Pez*

**Objetivo:** Enseñar a los niños que Jesús puede proveer de maneras sorprendentes y que podemos confiar en Él para nuestras necesidades diarias.


---

### **Lectura de Referencia:** Mateo 17:24-27

Hemos leído y aprendido sobre un momento sorprendente en la vida de Jesús y sus discípulos. En esta historia, algunos hombres se acercaron a Pedro, uno de los seguidores de Jesús, y le preguntaron si Jesús pagaba el impuesto del templo. Pedro fue a hablar con Jesús sobre esto, y Jesús le dijo que fuera al lago, echara un anzuelo y sacara el primer pez que pescara. Jesús le dijo a Pedro que dentro de la boca del pez encontraría una moneda. ¡Y así sucedió! Pedro encontró la moneda en la boca del pez, con la cual pagaron el impuesto del templo.

Esta historia nos muestra que Jesús puede proveer de maneras sorprendentes. Aunque a veces las soluciones a nuestros problemas puedan parecer extrañas o inesperadas, podemos confiar en que Jesús siempre tiene un plan para cuidarnos y proveernos. Nos enseña que, al confiar en Jesús, podemos estar seguros de que Él suplirá todas nuestras necesidades.

**Querido maestro, anota en este espacio tus textos de apoyo.**





# La Ley de Alimentación

## ♦ Punto de Fe #25

### Lectura bíblica: Levíticos 11

- ⇒ **Verso a memorizar:** Hablo Jehová a Moisés y a Aaron, diciéndoles: Hablad a los hijos de Israel y decidles: Estos son los animales que comeréis de entre todos los animales que hay sobre la tierra. **Levíticos 11:1-2**

- ⇒ **Objetivo:** Que nuestros niños y niñas conozcan a detalle los animales limpios e inmundos.

### Comentario:

El pueblo de Dios, por ser un pueblo santo usa como alimento hierbas y carnes de animales que Dios ha catalogado como limpios, es una ley para el pueblo de Dios para que fuera limpio y diferente a los demás, Deuteronomio 14: 1-3.

En nuestra lectura bíblica pudimos aprender cuales animales son limpios y podemos comer y cuales son inmundos y por ningún motivo debemos comer, hay animales cuadrúpedos, aves, insectos,

peces que pueden ser nuestro alimento pero entre ellos también existen animales, impuros, y es de tener cuidado no comer cualquier cosa que te ofrezcan, solo los alimentos que tus papás te den.

Tampoco es bueno criar animales inmundos como por ejemplo el cerdo, conejos, patos entre otros. Ni negociar con ellos porque sabemos que no son buen alimento, son inmundos y no debemos motivar al prójimo a comer de ello. Debemos tener cuidado de no infringir la voluntad de Dios ya que todo lo hace para nuestro bien.







**Gotitas de sabiduría:** Resuelve con tus padres o encargado

1. Según la biblia ¿Cómo se catalogan los animales que si se pueden comer?
2. Mencione 5 animales limpios y 5 animales inmundos

⇒ **Manualidad:**



### **Materiales**

- **1 plato desechable.**
- **Página roja, amarilla y blanca.**
- **plumón negro o lapicero.**
- **Silicón, tirro o pegamento.**
- **Tijera.**



**Conclusión:** Hemos aprendido los animales que no podemos comer y cuales si podemos comer.





## *Jesús se Aparece a Siete de sus Discípulos (Segunda Pesca Milagrosa)*

**Objetivo:** Mostrar a los niños que Jesús se preocupa por ellos y que siempre está presente para ayudarlos y guiarlos, incluso en momentos difíciles o cuando sienten que no pueden lograr algo, fortaleciendo así su confianza en su amor y cuidado constante.

---

### **Lectura de Referencia:** Juan 21:1-14

En la Biblia, encontramos una historia emocionante sobre cómo Jesús se apareció a siete de sus discípulos luego que ya había resucitado, mientras pescaban en el mar de Galilea. Los discípulos habían pescado toda la noche sin atrapar nada. Jesús, desde la orilla, les dijo que echaran la red al lado derecho del bote, y cuando lo hicieron, ¡no podían sacar la red del agua porque estaba tan llena de peces! Juan, uno de los discípulos, reconoció que era Jesús y le dijo a Pedro. Cuando llegaron a la orilla, encontraron que Jesús ya les había preparado el desayuno. Esta segunda pesca milagrosa no solo mostró el poder de Jesús para proveer, sino también su amor y cuidado por sus discípulos.

Esta historia nos enseña que Jesús se preocupa por nosotros y siempre está presente para ayudarnos, incluso en los momentos en que nos sentimos frustrados o desanimados. Nos muestra que podemos confiar en que Jesús está cuidando de nosotros y que tiene un plan maravilloso para nuestras vidas. Al igual que los discípulos, cuando seguimos las instrucciones de Jesús y confiamos en Él, podemos experimentar milagros en nuestras vidas y sentir su amor y cuidado en todo momento.

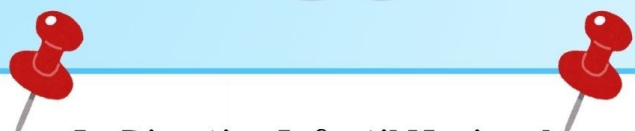

**Querido maestro, anota en este espacio tus textos de apoyo**




**Gotitas de sabiduría:** Hagamos un repaso de todo lo que has aprendido durante este trimestre.

1. Los hijos de Dios ¿Cómo debe de abstenerse sobre los hábitos impuros y corrompidos?
2. Explique el verso **1ª Corintios 3:17**
3. ¿Qué se comprende por lucha carnal?
4. Explique **Mateo 22:39**
5. ¿Dónde fueron escritos los 10 mandamientos? y ¿quien los escribió?
6. ¿Qué pasa si quebrantamos un solo mandamiento?
7. ¿Cuál es el cuarto mandamiento de la ley de Dios?
8. ¿Se pueden hacer trabajos cotidianos el sábado (día del Señor)?
9. ¿Qué es la oración?
10. ¿En el nombre de quien debe hacerse la oración? **Juan 14:13**
11. ¿A quien se debe de llamar para que pueda orar y ungir si hay algún enfermo?
12. ¿Crees que Dios puede sanar todas las enfermedades?
13. ¿Qué es el ayuno?
14. ¿Cuál es el propósito de realizar un ayuno?
15. ¿Cuál es el objetivo de realizar la Cena del Señor?
16. ¿Quién únicamente puede tomar la Cena del Señor?
17. ¿El lavacro de los pies fue ordenado por?
18. ¿Cuál es el significado de realizar el acto del lavacro de los pies?
19. ¿Qué es el matrimonio?
20. ¿Por qué decimos que el matrimonio es de origen divino?
21. ¿Qué es la muerte?
22. Según la biblia ¿Cómo es comparada la muerte de los santos?
23. ¿Qué es la resurrección?
24. ¿Qué pasará con los justos que resuciten?
25. Según la biblia ¿Cómo se catalogan los animales que si se pueden comer?
26. Mencione 5 animales limpios y 5 animales inmundos

⇒ Guarda este cuestionario porque te servirá para el concurso bíblico en la 3ª Convención Infantil Nacional



La Directiva Infantil Nacional  
te motiva a que te prepares ahorrando para  
la 3ª Convención Infantil Nacional



Será este próximo 30 de noviembre y 1  
de diciembre del 2024

¡Habrán bonitas sorpresas!

