



元寶精密沖床、剪床

Jin Cheng Co., Ltd

生產線的精英，您最佳的選擇

Pneumatic Straight Side Single Crank Power Presses

直軸氣壓式精密沖床系列

IAGSH系列 (40~260Tons)

IAGSH SERIES



全倡有限公司

彰化市彰鹿路168巷1-1號

Tel: 886-4-752-6747

Fax: 886-4-761-4325

JIN CHENG CO., LTD.

No.1-1, Lane 168, Chang Lu Rd., Chang Hua, Taiwan 500

[Http://www.jincheng.com.tw](http://www.jincheng.com.tw)

E-mail: presses@jincheng.com.tw



直軸氣壓式精密沖床系列

Pneumatic Straight Side Single Crank Power presses

本機特色:

- 沖床機身採用鋼板焊接製造而成, 鋼性良好, 不易變形; 機身經內應力消除處理, 於操作運轉中震動極小
- 採複合氣壓磨擦式離合器, 可做寸動, 一週轉或連續運轉, 操作靈敏安全可靠, 本離合器傳動大, 剎車器能順間剎車停止
- 沖頭特長導軌型, 並附有平衡裝置, 運轉精確平穩, 增長沖頭使用壽命
- 主要飛輪襯墊鋼珠軸承, 運轉平穩, 可減少電力損失
- 曲軸採用高級鋼料, 並套裝磷青銅與軸承
- 附有緩動裝置, 以利沖模安裝工作
- 採用集中給油裝置, 潤滑確實, 有效
- 附卡模油壓裝置, 利於沖模超壓卡模時, 可即時鬆壓解模, 再補壓繼續工作, 不影響生產線的進度

Character:

- All steel welded structure, balance design & reinforced for greater strength rigidity body, minimum vibration for smoother operation.
- Combination friction air clutch & brake with selected inching single or continue operation for freely, safely & dependably.
- Extra long slide ram with balance device can keep machine accurate and long life.
- Forged high grade steel crank shaft with alloy bronze bushings.
- A central lubrication oil-feeding equipment is adopted which can lubricate surely.
- Hydraulic overload protector can reduce the stress of machine automatically when press head against the dies.
- Worm-Gear micro-inching device is equipped for die setting.
- Suitable for drawing and punching operation with various parts.







元寶精密沖床、剪床

Jin Cheng Co., Ltd

生產線的精英，您最佳的選擇

規格 Specifications :

機 型 型 式 Model No	IAGSH-45	IAGSH-60	IAGSH-80	IAGSH-110
				
加 壓 能 力 Capacity tons	45	60	80	110
滑 塊 孔 徑 Diameter of Ram Hole inch	Ø1½	Ø2>	Ø2>	Ø2>
標 準 行 程 Standard per Stroke mm	80	120	150	180
每 分 鐘 行 程 數 Stroke per minute S. P. M.	70	70	60	50
模 高 Die Height (Ram to Table)mm	240	280	300	300
滑 塊 調 整 量 Ram. Adjustment mm	50	60	70	80
滑塊調整裝置 Ram. Adjust Device HP	手動 Manual	手動 Manual	0.5	0.5
滑 塊 面 積 Ram. Area (L. R x F. B.) mm	400*320	470*350	470*460	630*480
台 盤 面 積 Table Area (L. R x F. B.) mm	800*400	900*500	950*600	1150*600
台 盤 厚 度 Table Thickness mm	65	100	100	120
主 馬 達 Main Motor HP	3HP/5VS	5HP/7.5VS	7.5HP/10VS	10HP/15VS
機架總高度 A Press Overall Height mm	2310	2660	2830	2950
機台佔地面積 B*C Floor Space Required mm	900*1265>	1000*1500	1080*1700	1210*1900
機台最大尺寸 D*E Max. Outline of press	812*1383>	922*1713	1275*2135	1409*2334
機台重量 Machine Weight kgs	3100	4800	6800	9800

>

全倡有限公司

彰化市彰鹿路168巷1-1號
Tel:886-4-752-6747
Fax:886-4-761-4325

JIN CHENG CO., LTD.

No.1-1,Lane 168,Chang Lu Rd., Chang Hua,Taiwan500
Http://www.jincheng.com.tw
E-mail:presses@jincheng.com.tw