

MANUAL DEL DOCENTE



OBJETIVO

**ELEPHANT ES UNA
HERRAMIENTA
DIDÁCTICA DIRIGIDA A
DOCENTES PARA EL
DESARROLLO Y
ENTRENAMIENTO
AUDITIVO.**



PRESABERES

¿ESTÁS LISTO PARA COMENZAR A TRABAJAR EL ENTRENAMIENTO AUDITIVO EN TU CLASE?

ES IMPORTANTE QUE TENGAS PRESENTE ESTE LISTADO DE PRESABERES QUE TUS ALUMNOS DEBEN TENER ANTES DE COMENZAR CON LAS COMPETENCIAS DE ELEPHANT:

**RECONOCIMIENTO DE ALTURA DEL SONIDO
DISCRIMINACIÓN DE VOLUMEN DEL SONIDO
IMITACIÓN DE SONIDOS**



INDICADORES DE LOGRO

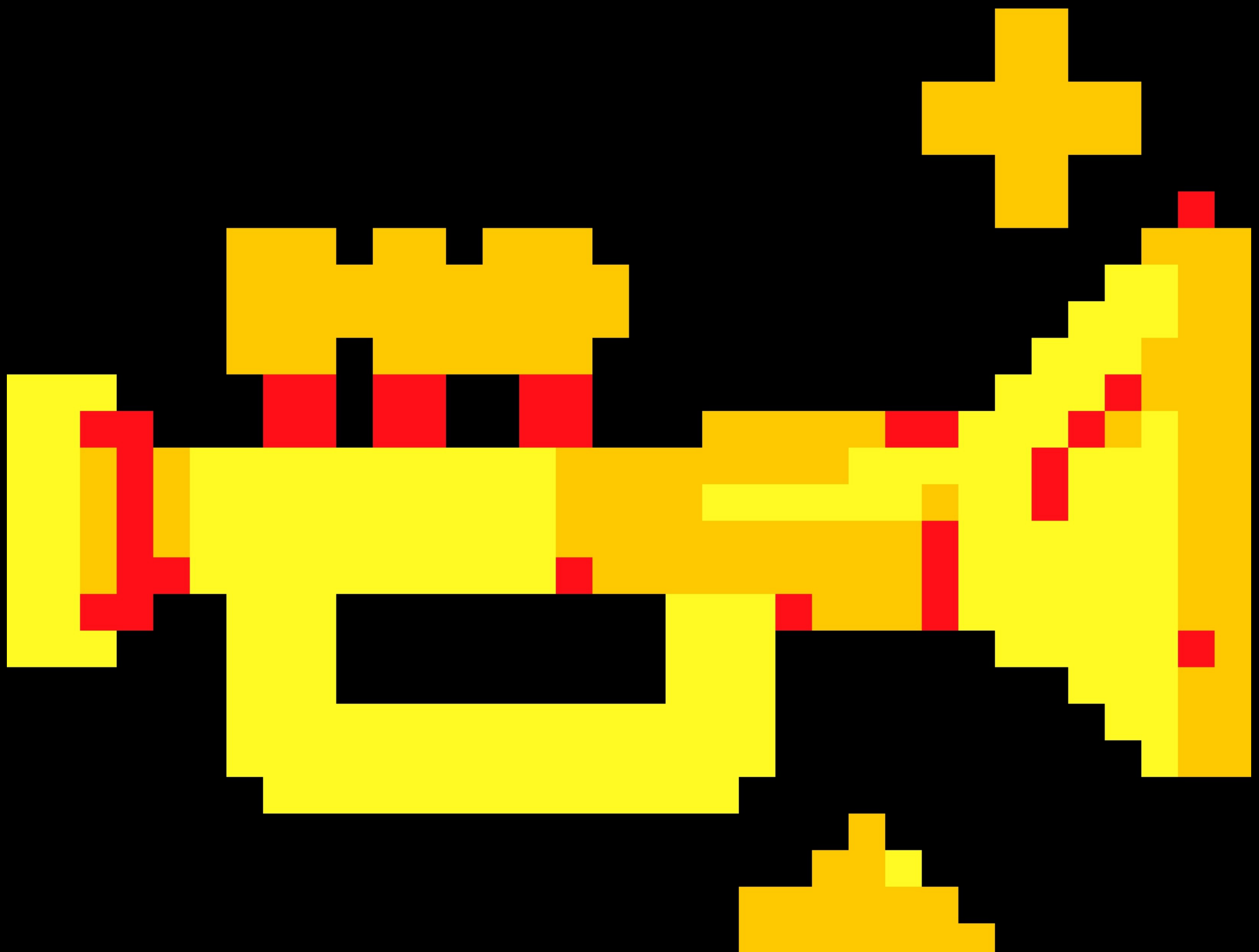
**ES IMPORTANTE TENER EVIDENCIAS QUE
RESPALDEN LOS APRENDIZAJES DE LOS ALUMNOS:**

**RECONOCIMIENTO DE LAS DIFERENTES NOTAS
MUSICALES**

RELACIÓN DE IMÁGENES Y SONIDOS

IMITACIÓN DE NOTAS EN DIFERENTE ALTURA

AFINACIÓN



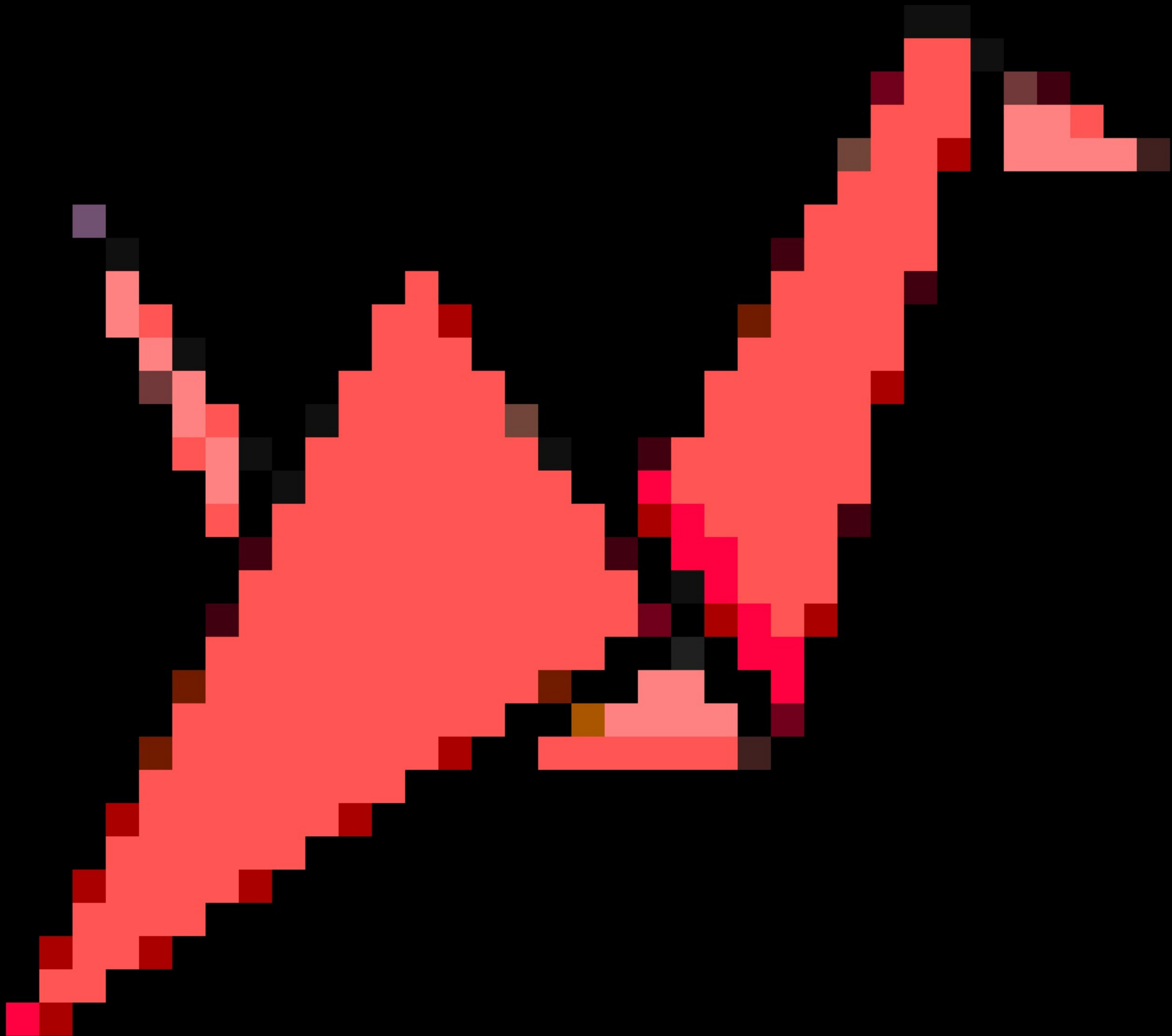
ELEPHANT

**EN ESTA HERRAMIENTA TRABAJARÁS EL
ENTRENAMIENTO AUDITIVO MEZCLANDO E
INTEGRANDO LOS DIFERENTES ESTILOS DE
APRENDIZAJE. ¿CUÁLES SON ESTOS ESTILOS?
APRENDIZAJE VISUAL
APRENDIZAJE AUDITIVO
APRENDIZAJE KINESTÉSICO**




ESTILOS DE APRENDIZAJE

**LOS ESTILOS DE APRENDIZAJE SON LAS FORMAS
EN LAS CUALES TUS ALUMNOS INTERIORIZAN LAS
NUEVAS EXPERIENCIAS PARA HACERLOS PROPIOS.
DE ESTA MANERA LOS APRENDIZAJES SE
SOLIDIFICAN DE MEJOR MANERA Y POR LO TANTO
NUESTRA ENSEÑANZA ES MÁS EFICIENTE.**



NIVELES

**ELEPHANT CONSTA DE 4
NIVELES POR NOTA
MUSICAL**



ACTIVIDADES

AQUÍ TE PRESENTO UNA SERIE DE ACTIVIDADES QUE PUEDES HACER UTILIZANDO LAS HERRAMIENTAS DE NIVEL 1:

- **PÍDELE A TUS ESTUDIANTES DIBUJAR UN TREN MIENTRAS ESCUCHAN LA CANCIÓN.**
- **FORMEN UN TREN COLOCÁNDOSE UNO ATRÁS DE OTRO CON LAS MANOS EN LOS HOMBROS MIENTRAS CANTAN LA CANCIÓN.**
- **REPITE VARIAS VECES LA MELODÍA Y SIEMPRE RECUÉRDALLES EL NOMBRE DE LA NOTA QUE ESTÁ SONANDO.**

EVALUACIÓN

ES IMPORTANTE TENER EN CUENTA QUE TÚ ERES EL QUE DECIDE CUÁNDO CAMBIAR O PASAR DE NIVEL. CUANDO VEAS QUE TUS ESTUDIANTES HAN INTERIORIZADO LA NOTA HAZ UNA PEQUEÑA EVALUACIÓN. PUEDE SER SOBRE LA CANCIÓN O SOBRE LA NOTA.

NIVEL 1

**EN EL NIVEL 1 SE
INTEGRA: IMAGEN,
SONIDO MUSICAL Y
MELODÍA. LA MELODÍA
QUE SUENA ÚNICAMENTE
HACE USO DE UNA NOTA,
LA NOTA QUE QUEREMOS
TRABAJAR.**

**LA PRIMER NOTA QUE
TRABAJAREMOS ES DO
(C).**

NIVEL 2

**EN ESTE NIVEL LOS
ESTUDIANTES ESCUCHAN LA
NOTA MUSICAL, PERO SOLO
APARECERÁ LA IMAGEN, NO
SONARÁ LA MELODÍA.
DEBEN RECORDAR EL
NOMBRE DE LA NOTA CON
SOLO VER LA IMAGEN.**

NIVEL 3

EN ESTE NIVEL LOS ESTUDIANTES ESCUCHAN LA NOTA MUSICAL, PERO NO SE MUESTRA LA IMAGEN, UNICAMENTE SUENA LA MELODÍA. LOS ALUMNOS DEBEN IDENTIFICAR LA NOTA MUSICAL CON TAN SOLO ESCUCHAR LA MELODÍA.

NIVEL 4

EN ESTE NIVEL LOS ESTUDIANTES ESCUCHAN LA NOTA MUSICAL, EN ESTE NIVEL NO SE MOSTRARÁ IMAGEN, NI SONARÁ LA MELODÍA. LOS ALUMNOS TENDRÁN QUE IDENTIFICAR LA NOTA CON SOLO ESCUCHAR EL SONIDO CORRESPONDIENTE.