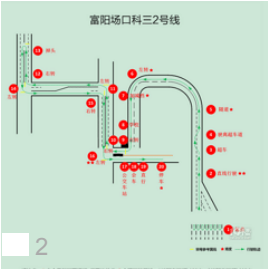


当前位置：杭州19楼 > 拉风汽车 > 学车 > 富阳场口 科三考试 2号线 ...



富阳场口 科三考试 2号线 攻略

发表于2016-12-26 14:49:18

20754

26

18

29

阅读

回复

评分

收藏

1858

0

粉丝

0

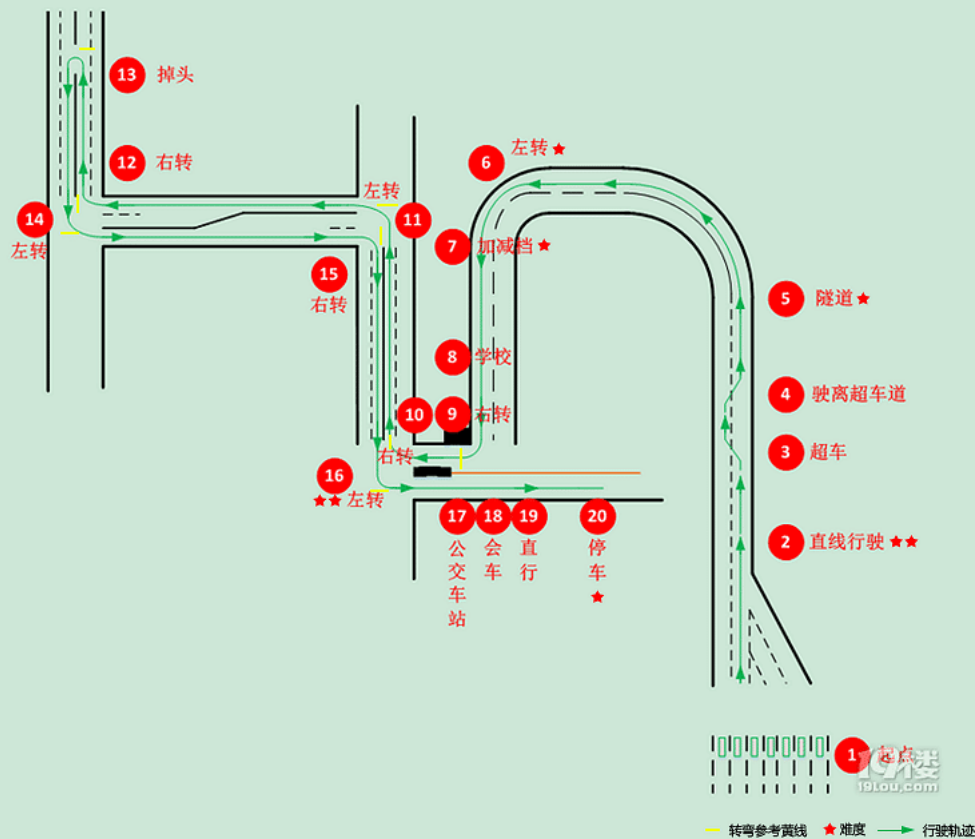
粉丝

2016.12.20，下午，阴雨绵绵，我们三个女生踏上了去富阳考科三的路程，因为是第一次补考，而且跟驾校练车的机会太少了，我们并没有跟自己的驾校教练来，而是找了富阳当地的陪练去练车，一到富阳我们的心情是很忐忑的，大家都一个月没有碰过车子了，心里完全没有底，上车后各种熄火，各种犯错，甚至挂挡都错了，但是万万没想到经过1天的集训练习，每一个时间都在争分夺秒的练车：我们晚上跑了2圈的全程，白天内场练了5圈，外场练了3圈，修正错误，调整状态，虽然很累，但我们的进步非常可喜，各种动作都做的非常连贯了，虽然女生天生车感差，方向感差，但只要努力总会有回报的。12.22下午第二场，2号线，三个女生全部通过科目三考试 。

据说上个月，11.24号考试系统升级，大家都觉得比以前更难了，现在科三的通过率都只有60%，我觉得其实不是想象中那么难的，只要控制好踩离合器的时间，其他操作都是一样的，只是习惯的问题。考试的时候在做每一步之前，都要心里清楚下一步的操作流程，还有一些细节，要谨记，比如，停车后要记得挂一档起步，熄火后回空挡点火，车正后及时关闭左转向灯。富阳这边的教练教的很专业，有需要的朋友可以联系我，而且练车的机会很多，只要肯努力认真练习，任何人其实都是可以通过考试的。 非常感谢99红太阳饭店 何老板和我们的李陪练~~

收藏

富阳场口科三2号线



请注意：1.安全员催不要理睬,但要礼貌些,2.全程不能压线,1档距离不超过50米。2档距离不超过80米
3.出现复杂车况立即停车,不要停在斑马线,起步记得挂1档,4.内围走右车道,外围走左车道,5.换挡位快和准,不准低头看6.超车时打完灯3秒后才能动方向盘,超车后记得回灯7.外围所有路口都是打一圈方向盘转弯,内围出大门前的右转弯,方向盘是打一圈半,8.所有路口转弯处前都有黄线作为转弯参考线,外围有两个路口是看第二根黄线,因为走的是左车道不要看错。9.2016年11月24日,考试系统升级后,不能半联动超过7秒,所以路口转弯,掉头,都要早点松掉离合。1档过弯。

19楼
19lou.com

收藏

- 1 进入考试车后调好座椅，系好安全带，检查车门是否关好，开始考试，先进行模拟灯光考试，结束后检查仪表盘，车门是否关好，安全带是否系好了。然后起步，一打左转向灯 二按喇叭 三挂1档 四松手刹。慢抬离合，起步。注意不要压网格线。
- 2 起步后直线行驶前要把车开到车道中间，加速，加档，把车身调正，3档速度进入直线区域，然后眼睛看远，方向不动，可微调5度，注意不要踩线，此处一定要与前车要保持较大车距。
- 3 超车播报后，打左转向灯，3秒后动方向盘，驶入右车道。车正后回灯
- 4 语音播报驶离超车道，打右转向灯，3秒后转向，回原车道，注意车正后回灯。
- 5 进入隧道保持3档速度，22-23码左右，方向盘慢慢打45度，注意不要压线，不要离右边墙太近，出隧道后先回正方向盘，然后打90度过急弯，车身正回正方向。
- 6 出隧道后车速保持在22左右尽量与前车拉大距离，然后到转弯前，看到车头盖住地上左转箭头后，松油门，方向盘打半圈过急转弯
- 7 过弯后速度保持在20码左右。等待指令，语音播报将档位降到2档，就可以直接踩离合，挂2档，然后语音播报，将档位加到3档。一脚油门加速到20以上，然后踩离合挂3档。
- 8 可以3档速度过学校，要左右摇头观望
- 9 播报前方右转，立即打右转向灯，路口白线前停车，挂1档起步，车头盖前方黄色钉子线处，方向盘迅速右打死，车正回正。
- 10 出大门前，如果前方先松刹车，再慢慢抬离合，下坡直行，车头盖住马路上第二根黄虚线后，方向盘右打一圈，刚好进入左侧车道。
- 11 语音播报前方路口左转，打左转向灯，路口前停车，左右观望，等路口没有其他车辆，绿灯后，1档起步直行至车头盖黄线处，方向盘左打一圈，进入右边车道，然后加速加档直行，注意路口不要踩线。
- 12 语音播报前方路口右转，打转向灯，停车张望，1档起步，车头盖过前方黄线处，方向盘右打一圈，进入左车道，
- 13 语音播报前方路口掉头，打左转向灯，路口前停车，左右观望，一定要注意对相车道车辆，等安全后直行至车头盖住前方黄线，方向盘左打一圈，进入左车道，
- 14 语音播报前方路口左转，打左转向灯，路口处停车观望，1档起步后直行至车头盖住前方黄线处，方向盘左打一圈，车对准车道后回正方向，然后微调调整进入右车道。
- 15 语音播报前方路口右转，打右转向灯，路口停车观望，绿灯，安全后起步1档直行至前方车头盖住第二根黄线处，方向盘右打一圈，进入右侧道路的左车道
- 16 语音播报前方路口左转，打左转向灯，停车观望，此处一定要注意对相车辆，还有大门口是否有其他考试车，如果有，要等待其他车辆离开后起步，绿灯后1档起步，直行至车头盖住前方黄线。方向盘左打一圈，对准大门上坡路，保持一档速度，上坡前一定要松掉离合，然后轻带油门10码速度上坡，否则容易会熄火。
- 17 直行后加速加档，可3档过，到提示公交车处左右摇头观望。
- 18 语音播放会车后，稳住车速，左右摇头观望。
- 19 此处加速加档直行，前方就是靠边停车，可能有很多车辆排队，千万别急，耐心停车等待。
- 20 进入靠边停车前注意减速，语音播报靠边停车后，打右转向灯，停车，挂一档起步，慢慢靠近右边线，看右前方小圆镜，慢慢向右微调方向盘。等车侧边很靠近白线但未碰到白线时停车。最后挂空挡，拉手刹，等待成绩。



上面是我整理的线路和攻略，希望对正准备要考科目三的朋友有用，希望每一个来到富阳的考生都能顺利通

关加油！



攻略

富阳

楼主本帖18条评价记录，共获得 威望：14分 | 金币 7个

- | | | |
|----|-----------------------------|--------------------------|
| +1 | 来自19楼android客户端的打赏 | 2018-08-03 / csc2008 |
| +1 | | 2017-11-26 / 阿亮9496 |
| +1 | 来自 杭州19楼 手机版 m.19lou.com | 2017-09-13 / 终195@微信 |
| +1 | 来自19楼iPhone客户端 m.19lou.com | 2017-04-27 / 036174 |
| +1 | 来自19楼Android客户端 m.19lou.com | 2017-02-08 / 金秋木叶 |
| +1 | 太给力了~~~ | 2017-01-23 / mznxbcv59 |
| +1 | 来自19楼iPhone客户端 m.19lou.com | 2017-01-14 / jumping |
| +1 | 来自19楼iPhone客户端 m.19lou.com | 2017-01-13 / 小川不息 |
| +1 | 来自19楼Android客户端 m.19lou.com | 2017-01-07 / 小哈_20110825 |
| +3 | 不错，做的很用心，而且很实用 | 2017-01-05 / 88年的春天 |
| +1 | 不错，做的很用心，而且很实用 | 2017-01-05 / 88年的春天 |

+1		2017-01-03 / kjd
+2		2017-01-03 / kjd
+1	来自19楼android客户端的打赏	2016-12-28 / 高小瓜
+1	来自19楼iPhone客户端 m.19lou.com	2016-12-26 / 185842573
+1	来自19楼Android客户端 m.19lou.com	2016-12-26 / 85968747
+1	来自19楼iphone客户端的打赏	2016-12-26 / 99红太阳
+1	来自 杭州19楼 手机版 m.19lou.com	2016-12-26 / lym清雨幽萍

评分 回帖 收藏 收录

相关推荐

热门 | 最新



我肩膀比较宽，适合女孩子靠，年底之前要带个回去过年了



174的杭州糙妹子，想找个有担当、不浮夸的男友回家



盘点一下这一年来绣过的小物，每一件都独一无二

回复 (26)

全部 | 只看楼主



185842573 发表于2016-12-26 15:30:53

沙发

图片被压缩了，有些看不清，我有高清的图需要的可以留邮箱或QQ，这是我用PS做的图



本帖2条评分记录，共获得 威望： 2分		
+1	来自19楼Android客户端 m.19lou.com	2018-08-03 / csc2008
+1	我很满意！！！！	2016-12-26 / 185842573

举报 回帖 评分 收藏



chenzhou_1982 发表于2016-12-26 15:33:09

板凳

何老板的粉丝啊，哈哈

举报 回帖 评分 收藏



lym清雨幽萍 发表于2016-12-26 16:10:46

地板

给何老板点赞，为人热情，实诚，也给那个李教练点赞，非常专业，教的听起来也简单，练习起来也容易，我是晚上六七点考的，很开心过了。133-5711-1335李教练。科目三科目二需要专业陪练的都可以找他！

本帖2条评分记录，共获得 威望： 2分

+1

为你的机智点赞！

2016-12-26 / 185842573

+1

来自 杭州19楼 手机版 m.19lou.com


2016-12-26 / lym清雨幽萍


举报

回帖

评分

收藏



skyline321 

发表于2016-12-26 16:52:18

1#

啊哦，那么麻利哈。不过直觉告诉我，那个李教练确实教的很细致。点赞。

举报

回帖

评分

收藏



lily1077 

发表于2016-12-26 17:24:43

2#

求分享陪练的联系方式

举报

回帖

评分

收藏



kjd 

发表于2016-12-26 19:13:08

3#


真好！经验和教练我都有用，谢谢啊。


举报

回帖

评分

收藏



185842573 

发表于2016-12-26 21:02:38

4#

回复@lily1077:
求分享陪练的联系方式

1


找陪练加微信：99红太阳饭店


举报

回帖

评分

收藏



不抛弃不放弃2018 

发表于2016-12-27 00:35:15

5#


二号线有点难，我不考了，我改一号线了


举报

回帖

评分

收藏



不抛弃不放弃2018 

发表于2016-12-27 00:42:18

6#

楼主你第一次没过啊，是考的是几号线啊？

举报

回帖

评分

收藏



185842573 

发表于2016-12-27 10:36:32

7#

回复@不抛弃不放弃2018:
楼主你第一次没过啊，是考的是几号线啊？

1

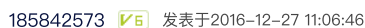
考的都是2号线啊，其实2号线的直线简单一些

举报

回帖

评分

收藏



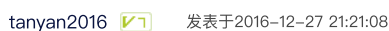
8#

回复@不抛弃不放弃2018:
二号线有点难，我不考了，我改一号线了

1

我第一次也是2号线，所以第二次线路就很熟悉了

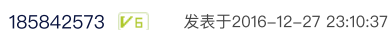
收藏



9#

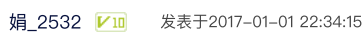
租车费花了多少呢？还有晚上考需要开那些灯？视线好吗？好羡慕你们有伴一起

收藏

 $10^\#$

我们每个人练车一共花了500。晚上考试只需近光灯。就是靠边停车那里视线不好

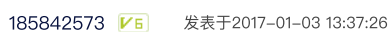
收藏



11[#]

找陪练花了多少钱，我也是快补考拉

收藏



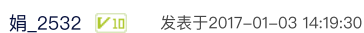
12[#]

回复@娟_2532:
找陪练花了多少钱，我也是快补考拉

1

看你要练几圈啦，根据自己情况，一般都是200一小时陪练+租车

收藏



13[#]

回复@娟_2532:
找陪练花了多少钱，我也是快补考啦

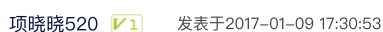
1

回复@185842573:
看你要练几圈啦，根据自己情况，一般都是200一小时陪练+租车

2

租车和陪练一起200吗？电话是你帖子的那个电话吗

收藏



14[#]


李教练是怎么收费的呢？陪练一天？急～

举报


回帖

评分

收藏



185842573



发表于2017-01-12 20:44:26

15#

回复@项晓晓520:

李教练是怎么收费的呢？陪练一天？急～

按小时算的，你直接联系何老板就可以了

举报


回帖

评分

收藏



小川不息



发表于2017-01-13 22:18:10

16#

写的炒鸡棒详细

举报


回帖

评分

收藏



小雨8861



发表于2017-03-21 21:49:42

17#

我需要你的攻略很好。253084761@qq.com

举报

回帖

评分

收藏



快乐的小烽



发表于2017-03-22 17:37:33

18#

楼主很用心，谢谢。今天二号线过了

举报

回帖

评分

收藏



vcn1990



发表于2017-06-26 16:53:36

19#

好开心，好激动，今天科三343号车第二把满分通过，非常感谢我们教练的耐心啊，去考试前就已经在路上了三天中午，找车感。也在在19楼看过其他网友的攻略分享，对提前熟悉线路，注意事项有了更好的理解，非常感谢！

第一次上车还好不太紧张，但竟然破天荒的忘了松手刹就直接走，哎，直接就死掉，被安全员扶着方向盘移到最右边上进行补考，瞬间超级紧张，腿都在抖，不管怎样紧张，腿怎么抖，都死命压住离合器控制不要松太快造成熄火，需要注意的是，在进入直线行驶前一定不要忘了关掉起步左转向灯，好在快结束时发现了，不然进入超车时就会无法操作，扣十分。隧道和过隧道后的转弯一定要用脚踩住刹车减慢速度，全程车速控制在20-25之间。我们教练教的是半联动，这样不容易熄火，但是在抬起离合器时感觉车抖的厉害，一定要压住一点，不然一放脚刹就会熄火。当然熄火了也告诉自己不可怕，冷静下里，深呼吸，放到空挡，踩紧刹车，离合器踩到底，重新点火再来。千万不要把离合器当刹车，感觉车速快了，就用脚刹来控制。起步时候压紧离合器走3秒之后再慢慢松掉，之前我总是习惯压着离合器起步转弯，这样很容易造成压离合器超过7秒！

今天的安全员人看起来面善，催起来也不是很凶，也许我已经很紧张了，旁边他怎么催我也没能再紧张多少了。哈哈，我也很配合的回应他，好的，马上，恩，知道了，不管被人怎样催，就按照自己练习时候一步一步来，我几乎全程腿抖都过了，你们一定都能过！

靠边停车的时候，镜子里面看到还有一条缝，平时练得都是贴近才停，但是我很紧张，不敢再启动走了，就回空挡，拉了手刹，跟安全员说好了，安全员下车到我旁边开门让我下车，我还没听到成绩呢，这时候才慢慢先抬起左脚离合器，再抬起右脚脚刹（这也是在19楼看到别的网友分享的小细节），然后接下安全带，坐到后面，刚坐下就听到成绩合格，瞬间激动的想哭啊，旁边女生一把抓住我的手，我俩手牵手到起点处才松开，我告诉她不紧张，加油，然后下车啦。。。下车呼口气镇定下，看到教练等着我，他看到我状态会心一笑秒懂啊！

举报

回帖

评分

收藏



古木听风 ✓1 发表于2017-08-03 08:52:14

20[#]

感谢楼主 楼主经验很有价值,昨天科三考试 满分过 顺利拿到小黑本本!

举报

回帖

评分

收藏



zhoufei1224 ✓5 发表于2017-10-30 21:29:53

21[#]

今天路考2号线挂了。第一次直线，第二次紧张的手刹忘记放了
这个微信不对啊，还是直接可以打这个电话？

举报

回帖

评分

收藏

天堂人民 ✓10 发表于2017-11-01 15:15:37

22[#]

学习了

举报

回帖

评分

收藏

ximen0720 ✓1 发表于2018-06-26 14:12:23

23[#]

楼主有心了，帮助非常大，感谢。想问下，比如我到9号位置前，是3档行驶，线前停车是直接踩离合再刹车还是要减速减为2档后再踩离合刹车呢？

举报

回帖

评分

收藏

快速回帖 使用高级回帖(可批量传图、插入视频等)

◆ 回帖时多说几句，会让你的发言得到更多关注

么么：救救我吧

表情

用户名： 密码： [新用户注册](#)

Ctrl + Enter 快速发布

发现更多



我想成为你的小公主



烤箱是我的厨房最爱



超满足的西多士




虾仁鲜肉饺子，味道鲜美~



老街走起来最有感觉了！



我有点胖你别嫌弃



这三明治不仅好看还好吃！



这房子厉害了！



贫民窟女孩最爱的精华



一下飞机就冲进免税店！

这不是肉肉，是铲屎官的钱。



这不是肉肉，是铲屎官的钱。

来无人岛也可以吃大餐！




双十一要囤起来



我也想有个人能陪在...



杭州本地GG在浙江广电上班



萌萌哒妹子喜欢北方汉子程序猿



小龙虾、蘑菇...吃货的世界太可怕

[关于19楼](#) | [找客服](#) | [营销合作](#) | [加入我们](#) | [社区地图](#) | [法律声明](#) | [友情链接](#)

SBS社区平台技术由十九楼网络股份有限公司提供 增值电信业务经营许可证：浙B2-20120002 网络文化经营许可证：浙网文【2015】0482-201号 食品流通许可证：SP3301061510075740

浙公网安备 33010002000029号

违法和不良信息举报电话：0571-85211919 举报邮箱：kefu@19lou.com

