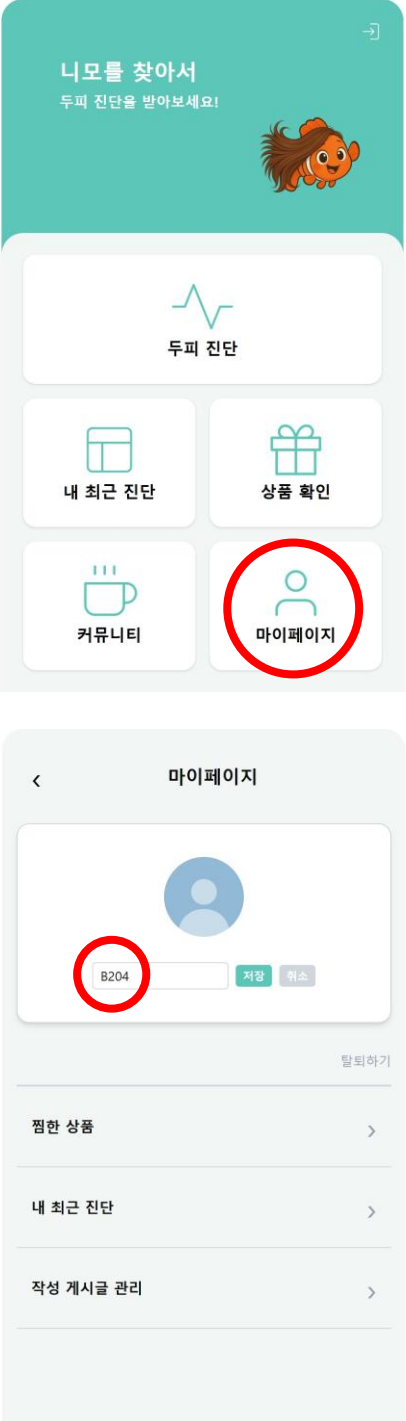


12기 특화 PJT B204

니모를 찾아서 시연 시나리오

[www.findingnehair.site]

	<ol style="list-style-type: none">1. 사이트 접속2. 로그인 요구 메시지 확인3. 카카오 로그인 진행4. 메인 페이지 진입5. '마이페이지' 클릭6. 카카오 프로필 정보 확인7. 닉네임 변경8. 메인 화면으로 이동
--	--

	<ol style="list-style-type: none"> 1. '상품 확인' 클릭 2. 진단 기록이 없으면 설문 조사를 해야함 3. 제품 필터링 기능 확인 4. 진단 전 추천 제품 목록 확인 (기억해두기) 5. 메인 화면으로 이동
	<ol style="list-style-type: none"> 1. '두피 진단' 클릭 2. 의미 없는 이미지 업로드 → 오류 처리 확인 3. 정상 이미지 업로드 (직접 사진 찍어서 업로드 - 휴대폰 화면 공유) 4. 진단 결과 및 추천 제품 목록 확인 5. 메인 화면으로 이동

< 두피 진단

진단 이미지



다음과 같은 경우 진단이 거부되거나 부정확한 결과가 나올 수 있어요.



관계없는 사진



멀리서 찍은 사진



색조명 아래의 사진

다시 올리기

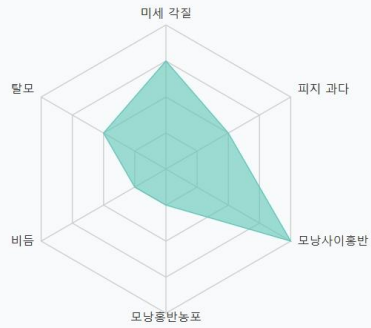
진단하기

< 두피 진단 리포트

가연님의 두피 리포트

두피 컨설팅

맞춤 상품 추천



두피 진단결과



가연님의 두피 컨설팅



지루성두피염: 건강 단계

지루성 두피염 징후는 보이지 않습니다. 청결한 두피 관리를 유지하세요.

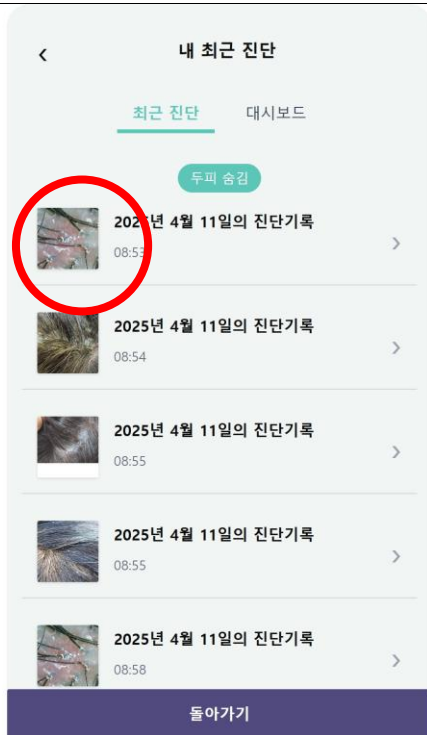


탈모: 유의 단계

모발이 가늘어지거나 밀도가 약간 감소하는 초기 탈모 가능성이 보입니다. 스트레스 관리, 균형 잡힌 식단, 충분한 수면이 중요하며, 탈모 예방 기능성 제품 사용을 권장합니다.

메인화면

진단 기록 저장



1. '내 최근 진단' 클릭
2. 진단 이력 클릭 → 세부 내용 확인
3. '대시보드' 탭 클릭 → 평균 진단값, 변화 추이 확인
4. 메인 화면으로 이동

<

내 최근 진단

최근 진단

대시보드

최근 5회

최근 1주

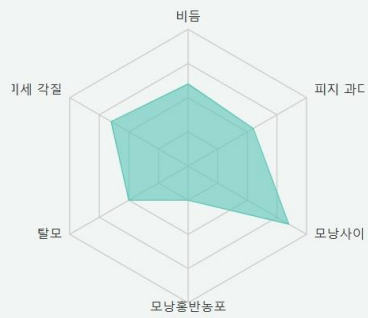
최근 1개월

최근 1년

전체 기간

최근 진단 현황 (최근 5회)

진단 평균



변화 추이를 보고 싶은 두피 항목을 선택하세요:

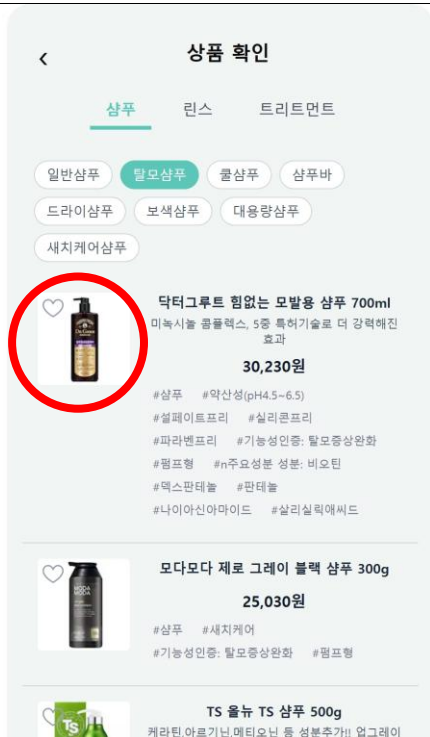
비듬

▼

비듬 변화 추이



돌아가기



1. '상품 확인' 클릭
2. 진단 이후 변경된 추천 결과 확인
3. 제품 상세 페이지 클릭 → 다나와 이동 확인
4. 제품 찜 등록
5. 메인 화면으로 이동



1. '커뮤니티' 클릭
2. 글 작성, 댓글 작성 (익명 처리 확인)
3. 댓글 수정 및 삭제
4. 메인 화면으로 이동

<

찜한 상품



헤드엔슬더 울트라 콜멘슬 샴푸 1.8L
수분 충전은 물론, 강력한 두피 콜링감
12,510원



려 혹은 모근강화 볼륨케어 샴푸 400ml
6,750원



뷰카 정직한 약산성 샴푸바 로즈 120g
7,900원

1. '마이페이지' 클릭
2. 찜한 상품 목록 확인
3. 최근 진단, 대시보드
데이터 확인
4. 작성한 게시글 확인
5. 메인 화면 복귀