



贵阳市建筑工程施工现场数字监管

服务平台

-从业人员实名制

政府端

操

作

手

册

一、登录

1.1、系统登录

在浏览器中输入平台地址，在打开的登录页面中输入“用户名/手机号、登录密码和图片验证码”点击“登录”进行登录。可以勾选“记住账号”来默认填写输入账号信息。

平台地址：<http://www.zhuetong.cn/>

或 <http://222.85.156.48:19089/#/login/login>


以上功能如下图所示：



1.2、忘记密码

点击忘记密码来进行密码重置。输入手机号和图片验证码，点击“获取验证码”后系统自动发送短信验证码至手机上，在输入框中输入该短信验证码，如图所示：

贵阳&贵安建筑工程施工现场数字监管服务平台



重置密码

手机号

验证码

9 5 7 9

短信验证码

获取验证码

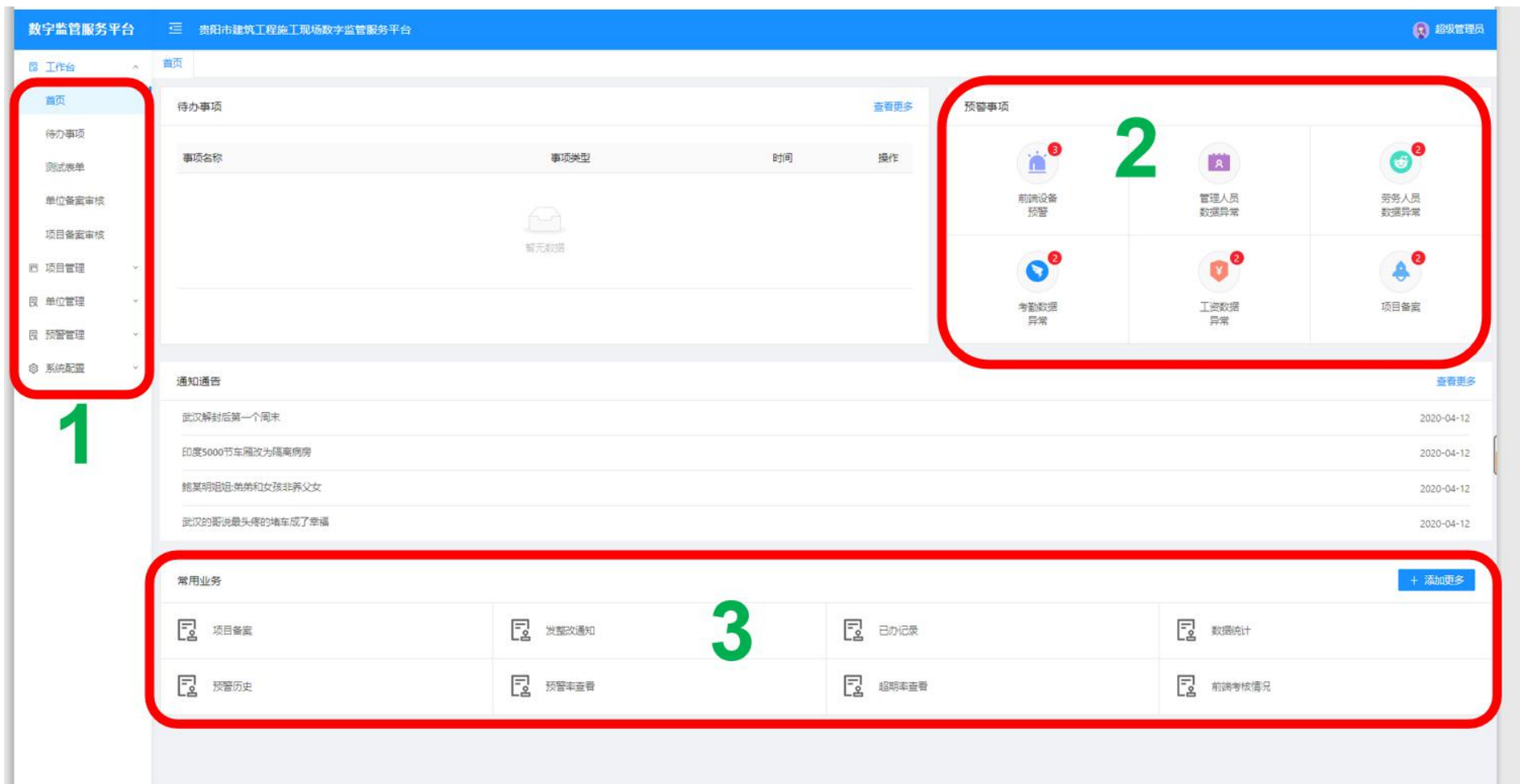
确认

二、系统使用

2.1、系统主界面介绍

操作点 1：该处功能有“待办事项、预警历史、项目管理、单位管理和系统配置”。用户点击对应模块即可使用功能；

操作点 2：该处主要是预警事项提示。用户可直接点击模块进入目标预警界面；



操作点 3：该出功能是常用业务板块，用户可点击右上角添加更多增加业务模块。可直接点击模块进入目标业务界面。

2.2、项目审核

2.2.1、主管单位审核界面

从人员实名制系统 贵阳&贵安建筑工程施工现场数字监管服务平台 杨永美

工作台 首页 待办事项

事项名称 办理时间: 开始时间 ~ 结束时间 查询 重置

事项名称	事项类型	时间	操作
	备案审核	2020-04-30 11:08:33	处理
	项目备案	2020-04-30 10:26:28	处理
	备案审核	2020-04-29 16:32:50	处理
	项目备案	2020-04-29 15:18:17	处理
	备案审核	2020-04-28 10:06:09	处理

共 5 条 < 1 > 10 条/页

操作点 1：点击该处进行“备案审核和项目备案”工作；

操作点 2：点击该处功能可根据“事项名称、办理时间”，点击“查询”按钮来查询项目。可点击重置来刷新项目查询条件；

操作点 3：根据事项类型“备案审核、项目备案”进行事项分类；

操作点 4：点击“处理”进行系统操作，开始备案审核和项目备案工作

2.2.2、主管单位单位备案审核界面

单位备案审核

注册地址			
营业地址			
工商登记开始时间		到期时间	
法人姓名		法人手机号	
法人身份证号			
联系人姓名		联系电话	
安全生产许可证号		有效期	

单位资质:

资质资格类型		专业类别	
资质资格等级		证书编号	
首次批准日期		资质取得方式	
资格状态			
批准资质资格内容			

监督员:
监督员审核意见:
* 处理意见: 1

稍后处理 驳回 通过 2

建设单位资质

* 资质资格类型		* 资质证书号	
* 专业类别		* 资质资格等级	
* 发证机关		* 发证日期	
* 资质取得方式		* 资质状态	
* 有效期			
* 证书附件	选择上传文件 加盖公章，只能上传PDF、JPG、PNG格式文件，文件不能超过3M		
资质留存			
+ 资质证书			

* 营业执照 选择上传文件
加盖公章，只能上传PDF、JPG、PNG格式文件，文件不能超过3M

建设单位资质

* 资质资格类型		* 资质证书号	
* 专业类别		* 资质资格等级	
* 发证机关		* 发证日期	

操作点 1: 在此处填写单位备案审核的“处理意见”;

操作点 2: 在滑动查看完单位备案审核内容及比对页面右侧资质表后, 进行“稍后处理、驳回、通过”操作;

注释: “稍后处理”指的是将该单位备案审核稍后处理, 核对后再进行审核; “驳回”指的是该单位备案审核不通过, 打回单位补充或修改材料后重新申请审核; “通过”指的是该单位备案审核通过, 完成单位备案审核流程;

2.2.3、主管单位项目备案审核界面

从作业人员实名制系统 贵阳&贵安建筑工程施工现场数字监管服务平台

工作台 首页 待办事项 项目备案审核

项目备案审核

所属银行编码 每月发薪日期

数据收集公司: 项目简介: 具体定位地址:

审核人员: 修改意见: 处理意见:

稍后处理 驳回 通过

资质证书

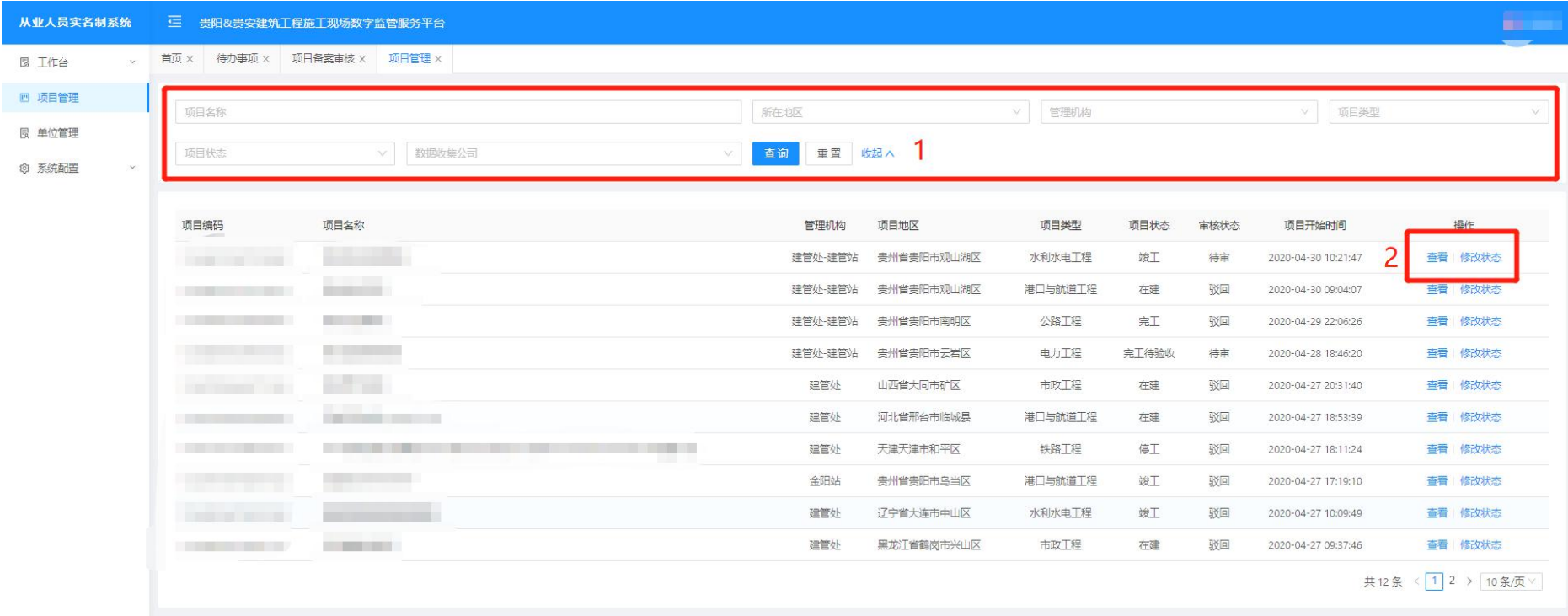
资质证书类型 资质证书号 专业类别 资质证书等级 发证机关 发证日期 资质取得方式 资质状态 有效期 证书附件 选择上传文件 资质证书 营业执照 选择上传文件

操作点 1: 在此处填写单位备案审核的“处理意见”;

操作点 2: 在滑动查看完单位备案审核内容及比对页面右侧资质表后, 进行“稍后处理、驳回、通过”操作;

注释: “稍后处理”指的是将该单位备案审核稍后处理, 核对后再进行审核; “驳回”指的是该单位备案审核不通过, 打回单位补充或修改材料后再申请审核; “通过”指的是该单位备案审核通过, 完成单位备案审核流程;

2.3、项目管理



操作点 1：点击该处功能可根据“项目名称、所在地区、管理机构、项目类型、项目状态、数据收集公司”搜索单位，点击“查询”按钮来查询项目。可点击重置来刷新项目查询条件；

操作点 2：页面“根据项目编码、项目名称、管理机构、项目地区、项目类型、项目状态、审核状态、项目开始时间”来进行项目排序，右下角可以选择每页展示项目条数“10 条/页、20 条/页、30 条/页、40 条/页”，默认“10 条/页”。

用户点击操作下的“查看”按钮查看项目详情，点击操作下的“修改状态”来修改项目状态。如下图所示：

施工许可证:

第

证件

🔍 查看附件

有证

项目类型

项目状态

所属省

所屬市

所雇区县

详细地址

计划总工期

施工状态

计划开工时间

计划竣工时

簽約合同价

合同签订日:

否参加工伤保险

所属管理机:

造价

项目规模

工资专户信息:

专户帐号

银行种类

专户帐号名称

账户余额

开户行名称

账户状态

所属银行编码

每月发薪日期

监督员

数据收集公司

项目简介

具体定位地址:



从业人员实名制系统

贵阳&贵安建筑工程施工现场数字监管服务平台

工作台

项目管理

单位管理

系统配置

首页 ×

待办事项 ×

项目备案审核 ×

项目管理 ×

项目名称

所在地区

管理机构

查询

重置

展开

项目编码	项目名称	管理机构	项目地区	项目类型	项目状态	审核状态	项目开始时间	操作
		建管处-建管站	贵州省贵阳市观山湖区	水利水电工程	竣工	待审	2020-04-30 10:21:47	查看 修改状态
		建管处-建管站	贵州省贵阳市观山湖区	港口与航道工程	在建	驳回	2020-04-30 09:04:07	查看 修改状态
		建管处-建管站	贵州省贵阳市南明区	公路工程	完工	驳回	2020-04-29 22:06:26	查看 修改状态
				电力工程	完工待验收	待审	2020-04-28 18:46:20	查看 修改状态
				市政工程	在建	驳回	2020-04-27 20:31:40	查看 修改状态
				港口与航道工程	在建	驳回	2020-04-27 18:53:39	查看 修改状态
				铁路工程	停工	驳回	2020-04-27 18:11:24	查看 修改状态
		金阳站	贵州省贵阳市乌当区	港口与航道工程	竣工	驳回	2020-04-27 17:19:10	查看 修改状态
		建管处	辽宁省大连市中山区	水利水电工程	竣工	驳回	2020-04-27 10:09:49	查看 修改状态
		建管处	黑龙江省鹤岗市兴山区	市政工程	在建	驳回	2020-04-27 09:37:46	查看 修改状态

修改项目状态

项目状态:

完工

在建

停工

竣工

完工待验收

取消

确定

共 12 条

1

2

10 条/页

2.4、单位管理

从业人员实名制系统 贵阳&贵安建筑工程施工现场数字监管服务平台

工作台 项目管理 单位管理 系统配置

单位名称 1 所属地区 主要业务类型 审核状态 查询 重置

单位名称	统一社会信用代码	所属地区	主要业务类型	参与项目数量	备案审核状态	创建时间	操作
			建设单位(房开)	1		2020-04-30 10:21:47	查看
			设计单位	1		2020-04-30 10:21:47	查看
			勘察单位	1		2020-04-30 10:21:47	查看
		贵州省 贵阳市 花溪区	监理单位	0	待审	2020-04-29 21:44:4	查看 2
		贵州省 贵阳市 云岩区	施工单位	0	通过	2020-04-29 16:41:37	查看
		贵州省 贵阳市 南明区	施工单位	0	待审	2020-04-29 16:32:51	查看
		贵州省 贵阳市 白云区	建设单位(房开);监理单位	6	通过	2020-04-29 10:02:41	查看
			勘察单位	1		2020-04-28 18:46:20	查看
		贵州省 贵阳市 观山湖区	施工单位	6	通过	2020-04-28 15:57:03	查看
		贵州省 贵阳市 云岩区	前端软件	2		2020-04-28 15:28:26	查看

共 22 条 < 1 2 3 > 10 条/页 3

操作点 1：点击该处功能可根据“单位名称、所属地区、主要业务类型、审核状态”搜索单位，点击“查询”按钮来查询项目，点击重置来刷新单位查询条件；

操作点 2：用户点击操作下的“查看”按钮查看单位详情，如下图所示；

操作点 3：页面“根据项目编码、项目名称、管理机构、项目地区、项目类型、项目状态、审核状态、项目开始时间”来进行项目排序，右下角可以选择每页展示项目条数“10 条/页、20 条/页、30 条/页、40 条/页”，默认“10 条/页”。

企业名称

统一社会信用代码

主要业务类型

单位信息

所属地区			
注册地址			
营业地址			
工商登记开始时间		到期时间	
法人姓名		法人手机号	
法人身份证号		营业执照	
联系人姓名		联系电话	