

Tema 3: Creación de formularios con Spring MVC y Thymeleaf



1.Nombre del proyecto

Encuestas Globales

Funcionalidad:

La funcionalidad del proyecto es de responder encuestas que ya están definidas, que tu respondas a las preguntas, y después salga que opción hemos elegido aunque no se queda guardado en la primera pagina,

Información que se maneja:

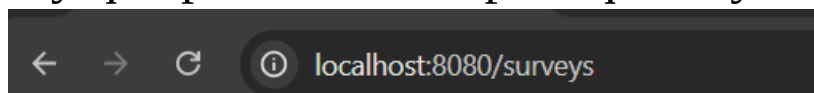
La información que maneja es la pregunta de la encuesta, las respuestas, y el voto.

Como se usa la aplicación:

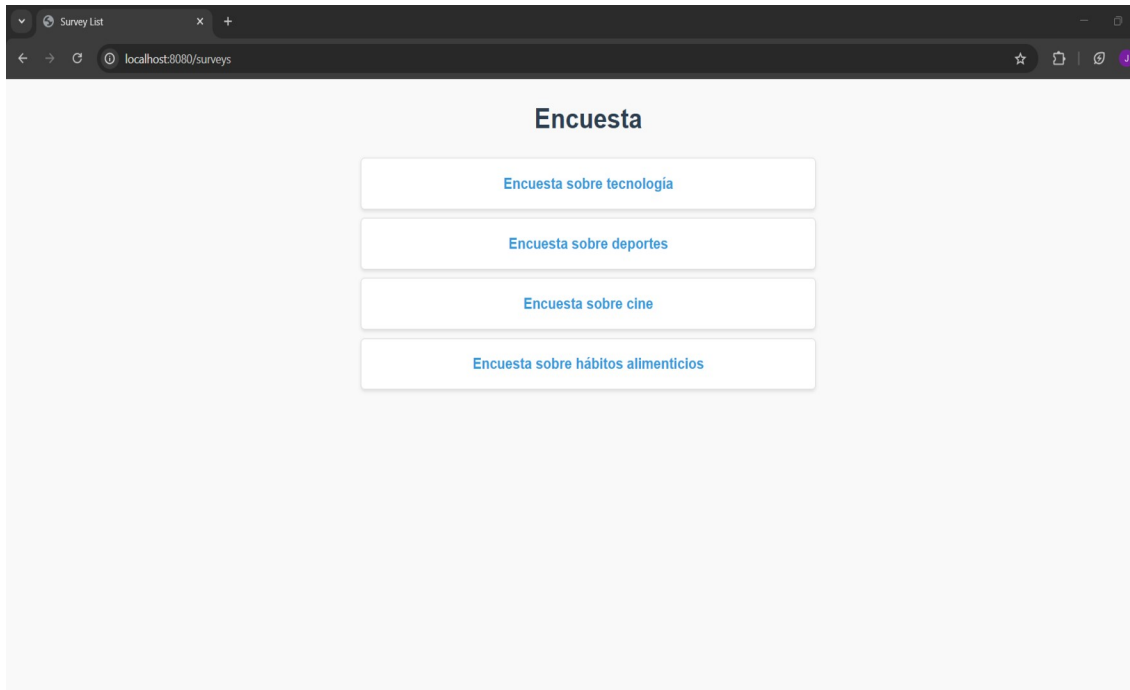
Primero ejecutamos el main para que se pueda ver la pagina web y también iniciamos xampp y iniciamos apache.

```
1 package com.example.demo;
2
3 import org.springframework.boot.SpringApplication;
4
5
6 @SpringBootApplication
7 public class ProyectoTema3Application {
8
9     public static void main(String[] args) {
10         SpringApplication.run(ProyectoTema3Application.class, args);
11     }
12
13 }
```

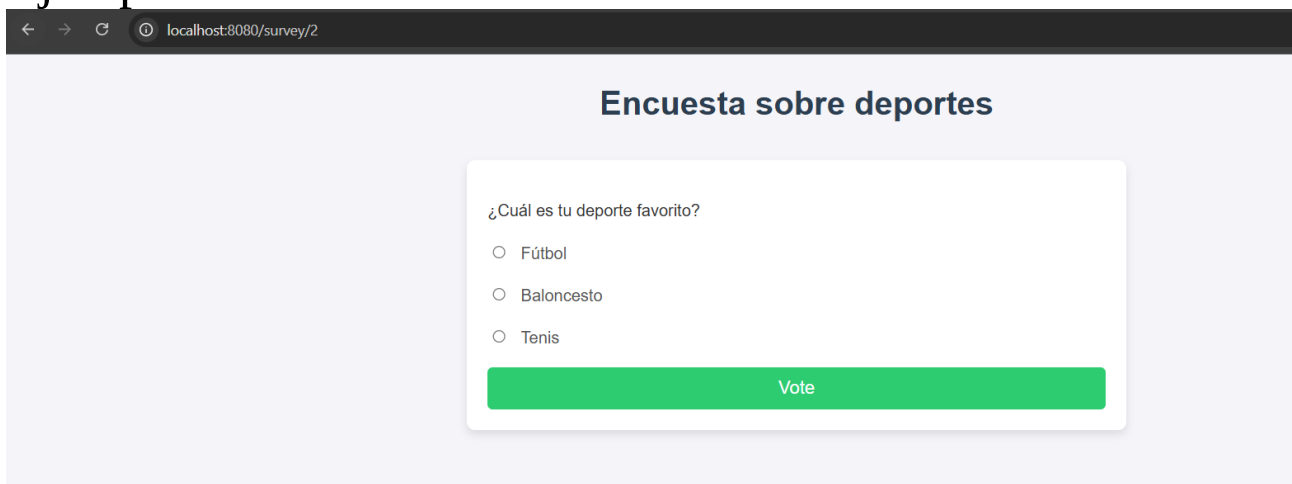
Hay que poner esta url para que vaya el proyecto.



Esta es la pagina principal donde tenemos las encuestas y tenemos que clickar en la encuesta para responder.



Ejemplo al clicar en una encuesta



Al votar, se queda registrado el número de votos y esto esta bien para ver el número de usuarios que han votado, claramente no se queda registrado en la pagina principal, pero sí en la página donde se vota.

