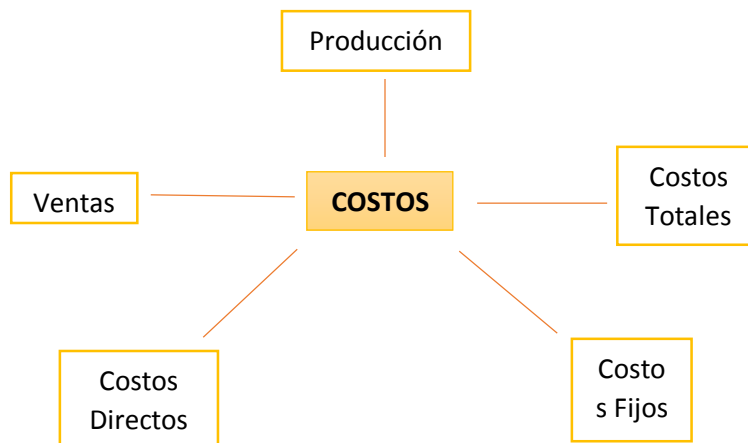


1. En la aplicación tendríamos 3 taxonomías: una jerárquica global para la navegación de la plataforma y el debido ingreso a cada pantalla, y dos taxonomías facetadas para las pantallas de costos y liquidaciones que permiten filtrar la información de ventas, comisiones, nomina, producción y costos totales para facilitar su revisión y estudio

La taxonomía general estaría compuesta por los siguientes enlaces:

- Utilidades
- Costos
- Gastos Operacionales
- Liquidaciones
- Inventario
- Obligaciones laborales

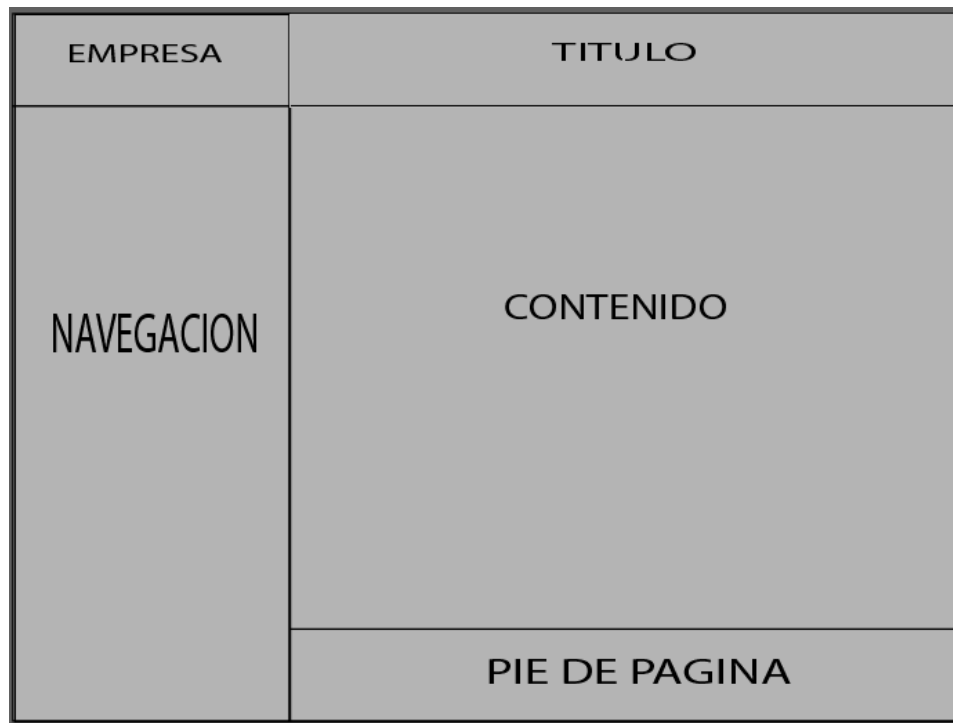
La taxonomía de Costos estaría compuesta por los siguientes atributos



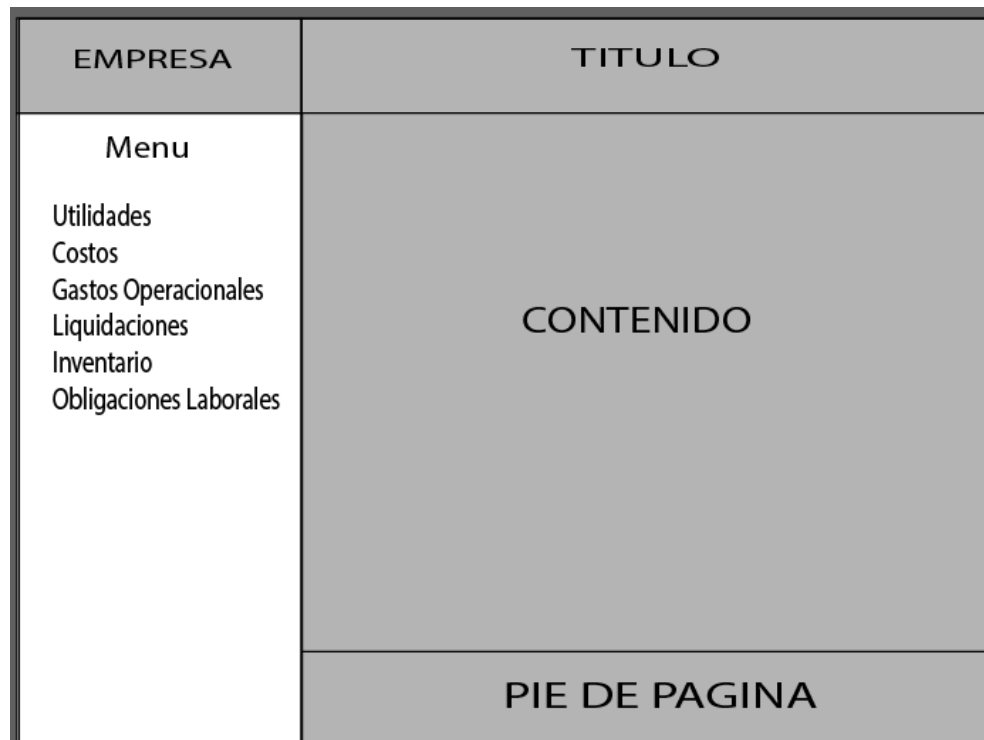
Taxonomía de liquidación está compuesta por los siguientes atributos:



2. Distribución general de la aplicación web



3. Distribución del Menú



4. Menú – Utilidades:

usuario@email.com

Utilidades

Costos

Gastos Operacionales

Liquidaciones

Obligaciones Laborales

Utilidades

Concepto

Porcentaje

Periodo

Valor Unitario

Cantidad

ENVIAR ➤

Obtencion de Utilidades del Negocio

	Concepto	Valor Unitario	Cantidad	Valor Total	Periodo	Porcentaje
<input type="checkbox"/>	Ventas	\$80.000	5.000.000	\$400.000.000	01-02-2018	100%
<input type="checkbox"/>	Menos: gastos operacionales	\$1.120	5.001.168	\$5.601.309	01-02-2018	1%
<input type="checkbox"/>	Menos: costo de ventas	\$45.000	5.000.000	\$225.000.000	01-02-2018	56%
	Utilidad	\$169.398.691	15.001.168	\$33.880		43%

©2018 NextU Inc.
Todos los derechos reservados

Terminos y Condiciones

281-8850
Sincelajo, Sucre Colombia

Elementos de entrada son: concepto, porcentaje, periodo, valor unitario, valor total.

Elementos de salida encontramos la tabla en donde se calcula la utilidad del negocio

5. Menú – Costos:

usuario@email.com

Costos

Utilidades

Costos

Gastos Operacionales

Liquidaciones

Obligaciones Laborales

Determinacion de costos

Materia Prima

Unidad Compra

Precio Unitario

Tipo Produccion

Manual

Costo por Unidad

Total

ENVIAR ➤

Unidades Producidas

Tipo de Costo

Costo Fijo

©2018 NextU Inc.
Todos los derechos reservados

Terminos y Condiciones

281-8850
Sincelajo, Sucre Colombia

Elementos de entrada: materia prima, unidad de compra, costo por unidad, unidades producidas, precio unitario, total, tipo de costo y tipo de producción

6. Menú – Gastos Operacionales:

Gastos Operacionales			
Utilidades	Clasificación	Concepto	Valor
Costos	<input type="checkbox"/> Administrativos	Almuerzo	1000000
Gastos Operacionales	<input type="checkbox"/> Administrativos	Nómina	\$95447
Liquidaciones	<input type="checkbox"/> Administrativos	Servicios Públicos	270000
Obligaciones Laborales	<input type="checkbox"/> Administrativos	Teléfono	\$80000
	<input type="checkbox"/> Administrativos	Depreciación (muebles y enseres)	\$3333
	<input type="checkbox"/> Administrativos	Honorarios Contador	400000
	<input type="checkbox"/> Administrativos	Depreciación (equipos de cómputo)	\$3334
	<input type="checkbox"/> Administrativos	Otros gastos (jaleo, cafetera, entre otros)	100000
	<input type="checkbox"/> Ventas	Almuerzo	3000000
	<input type="checkbox"/> Ventas	Servicios Públicos	\$80000
	<input type="checkbox"/> Ventas	Nómina	3054706
	Total Gastos Administrativos: \$3.510.114		Total Gastos Ventas: \$5.954.706
			Total Gastos Operacionales: \$19.074.920

©2018 NextU Inc. Todos los derechos reservados Términos y Condiciones 281-8850 Sincelejo, Sucre Colombia

Elemento de salida serán la tabla donde el usuario podrá ver los valores ya establecidos por la empresa

7. Menú – Liquidaciones:

Liquidaciones			
<div>usuario@email.com</div> <ul style="list-style-type: none"> Utilidades Costos Gastos Operacionales Liquidaciones Obligaciones Laborales 	Liquidacion de Ventas		
	Artículo		
	Cantidad	Val. Unitario	▶
	Liquidacion de Comisiones sobre Ventas		
	Trabajador	Unidades	
	\$100 x Unidad Vendida		▶
	Liquidacion de Nómina		

©2018 NextU Inc. Todos los derechos reservados Términos y Condiciones 281-8850 Sincelejo, Sucre Colombia

Elementos de entrada: liquidación de ventas (artículo, cantidad, val.Unitario), liquidación de comisiones sobre ventas (trabajador, unidades vendidas, \$100 por unidad vendida)

<div>  <div> usuario@email.com  </div> </div>	
Utilidades	
Costos	
Gastos Operacionales	
Liquidaciones	
Obligaciones Laborales	

Trabajador	Salario	Auxilio de Transporte	Comision	Total
<input type="checkbox"/> Gerente Propietario	3.000.000			3.000.000
<input type="checkbox"/> Secretaria de Gerencia	900.000	55.000	55.000	955.000
<input type="checkbox"/> Vendedora 1	461.500	55.000	55.000	689.500
<input type="checkbox"/> Vendedora 2	461.500	55.000	55.000	716.000
<input type="checkbox"/> Supervisor	461.500	55.000	55.000	461.500

Elementos de salida: liquidación nomina que es una tabla que contiene todos los datos de los empleados con su salario, comisiones y auxilios de transporte

8. Menú – Obligaciones Laborales:

Obligaciones Laborales		
	Concepto	Porcentaje a cargo del empleador
Utilidades	<input type="checkbox"/> A) Prestaciones Sociales	
	<input type="checkbox"/> Cesantías	8.33%
	<input type="checkbox"/> Prima de Servicios	8.33%
	<input type="checkbox"/> Vacaciones	4.17%
	<input type="checkbox"/> Intereses a Cesantías	1.00%
Gratías o compensaciones	<input type="checkbox"/> subtotal	21.83%
	<input type="checkbox"/> B) Aportes a la salud total	
	<input type="checkbox"/> Salud (EPS)	8.50%
	<input type="checkbox"/> Pensión	11.63%
	<input type="checkbox"/> Riesgos Profesionales (ARP)	1%
Liquideaciones	<input type="checkbox"/> subtotal	21.13%
	<input type="checkbox"/> C) Aportes Parafiscales	
	<input type="checkbox"/> ICBP	3%
	<input type="checkbox"/> SENIA	2%
	<input type="checkbox"/> Caja de compensación familiar	4%
Obligaciones Laborales	<input type="checkbox"/> subtotal	9%
Total a cargo del empleador \$1.56%		

Elementos de salida: tabla