

STRATEGYQUANT X REPORT

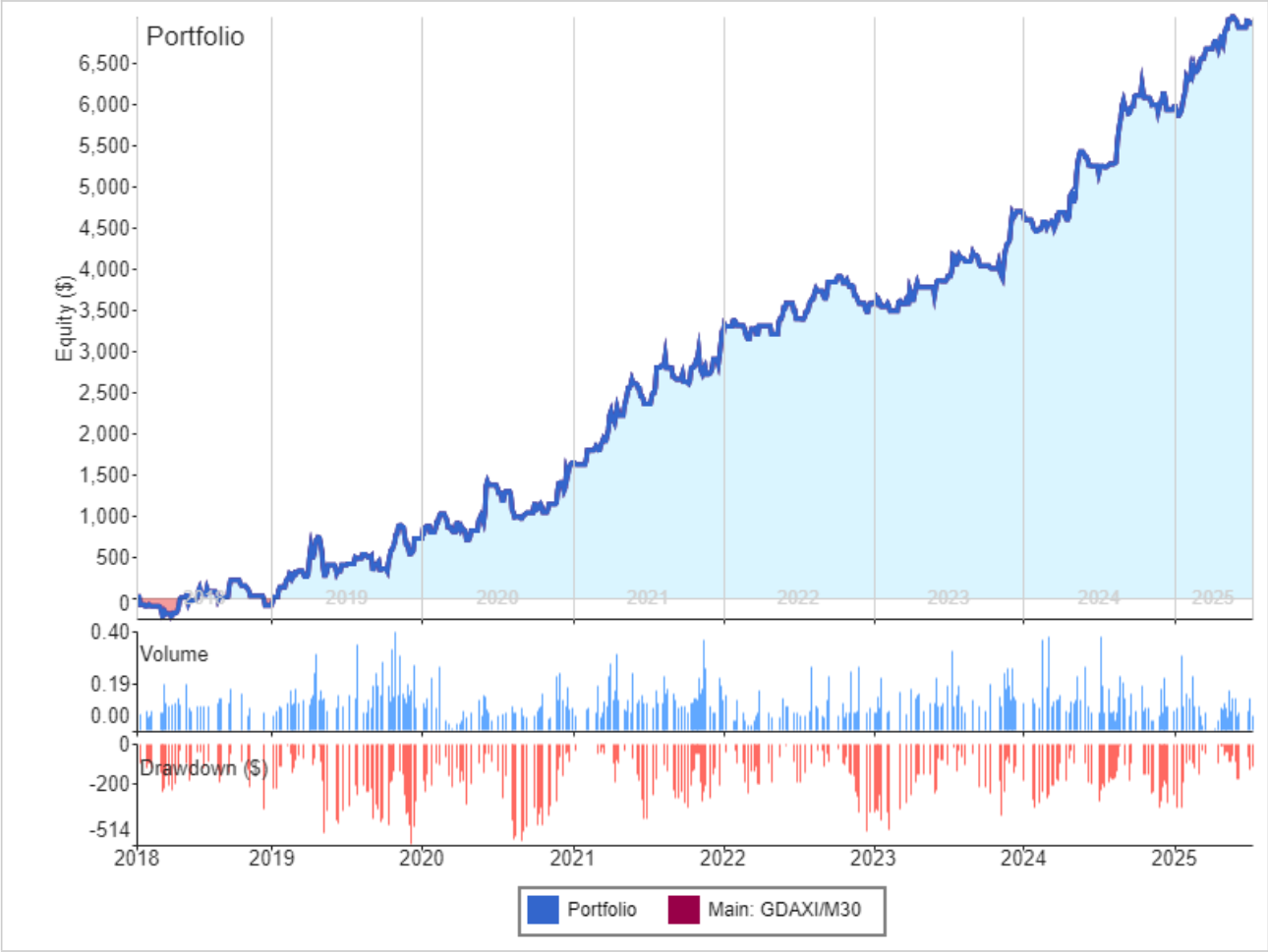
GDAXI, M30, 2018.01.25 - 2025.07.14

TOTAL PROFIT

\$ 6994.93

PROFIT IN PIPS 75071.29 TICKS
YEARLY AVG PROFIT \$ 999.14
YEARLY AVG % RETURN 1 %
CAGR 0.97 %

# OF TRADES	653	SHARPE RATIO	1.26	PROFIT FACTOR	1.44	RETURN / DD RATIO	13.62	WINNING PERCENTAGE	51.91 %
DRAWDOWN	\$ 513.68	% DRAWDOWN	0.51 %	DAILY AVG PROFIT	\$ 2.56	MONTHLY AVG PROFIT	\$ 78.58	AVERAGE TRADE	\$ 10.71
ANNUAL % / MAX DD %	1.9	R EXPECTANCY	0.21	R EXPECTANCY SCORE	18.45	STR QUALITY NUMBER	1.45	SQN SCORE	1.17



STATS

Strategy					
Wins / Losses Ratio	1.08	Payout Ratio (Avg Win/Loss)	1.33	Average # of Bars in Trade	10.64
AHPR	0.87	Z-Score	-0.98	Z-Probability	83.65 %
Expectancy	10.71	Deviation	\$ 74.11	Exposure	4.73 %
Stagnation in Days	302	Stagnation in %	11.14 %		
Trades					
Gross Profit	\$ 23053.81	# of Wins	339	# of Losses	314
Largest Win	\$ 159.91	Gross Loss	\$ 16058.88	Average Win	\$ 68.01
Avg Consec Wins	2.16	Largest Loss	\$ -277.3	Max Consec Wins	8
		Avg Consec Loss	2	Avg # of Bars in Wins	11.91
				# of Cancelled/Expired	0
				Average Loss	\$ 51.14
				Max Consec Losses	7
				Avg # of Bars in Losses	9.26

MONTHLY PERFORMANCE (\$)

Year	Jan	Feb	Mar	Apr	May	Jun	Jul	Aug	Sep	Oct	Nov	Dec	YTD
2025	314.58	125.85	258.97	55.41	299.71	-38.94	16.19	0	0	0	0	0	1031.77
2024	-238.78	87.15	144.23	134.6	536.65	-109.54	36.95	756.3	63.56	-25.5	-27.18	-78.79	1279.65
2023	-40.66	-52.58	269.18	21.01	-99.09	235.26	250.57	-0.49	-126.34	-35.45	392.79	301.43	1115.63
2022	146.87	-226.12	157.73	-100	313.2	-128.28	205.85	131.82	113.83	45.03	-308.67	2.78	354.04
2021	-25.57	223.28	280.04	92.02	387.17	-244.9	440.45	-102.71	-70.43	262.16	-171.07	510.56	1581

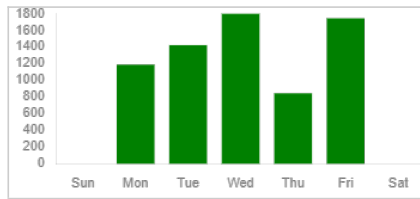
2020	80.34	156.05	-135.01	-4.16	106.38	449.2	-77.32	-329.73	169	-93.92	359.09	248.53	928.45
2019	223.56	160	-31.38	391.83	-253.11	-1.36	82.95	30	-154.06	413.89	-171.33	122.09	813.08
2018	0	-120.2	1.82	-92.43	198.8	-35.22	108.45	-69.28	205.89	-63.76	-126.87	-115.89	-108.69

CHARTS

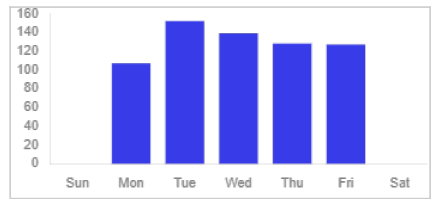
[Click on the chart to see bigger image](#)



P/L by hour



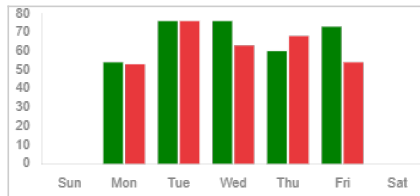
P/L by weekday



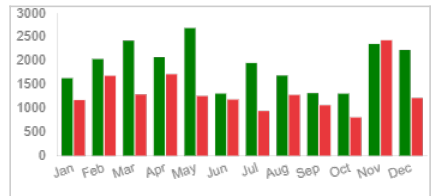
Trades by weekday



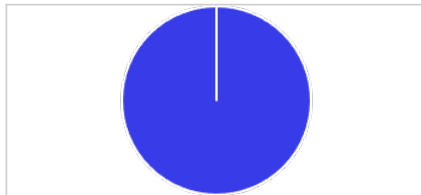
Long vs Short P/L



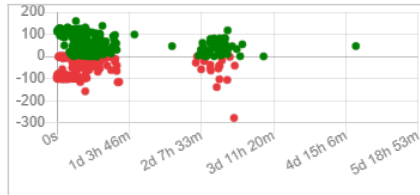
Wins/Losses by weekday



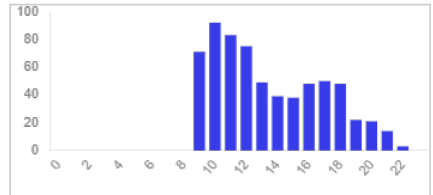
Wins/Losses Profit by month



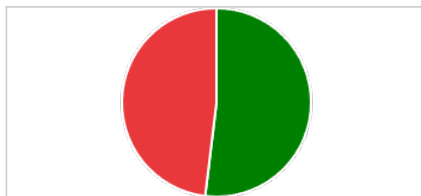
Long vs Short trades




P/L Growth by duration



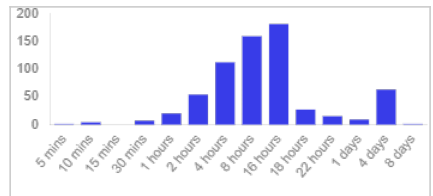
Trades by hour



Long Profit/Loss



Short Profit/Loss



Trades by duration

TRADES

Ticket	Symbol	Type	Open time	Open price	Size	Close time	Close price	Profit/Loss	Balance	Sample type	Close type	MAE (\$)	MFE (\$)	Time in trade	Comment
1	GDAXI	Buy	2018.02.07 09:00:05	12515.5	0.03	2018.02.07 20:11:35	12514.8	-0.42	99999.59	IST	MoveSL2BE	-40.00	46.01	11h 11m	
2	GDAXI	Buy	2018.02.15 09:30:24	12461.0	0.06	2018.02.15 17:10:09	12327.4	-96.52	99903.06	IST	SL	-96.19	10.01	7h 39m	
3	GDAXI	Buy	2018.02.16 12:29:19	12446.0	0.07	2018.02.16 20:30:40	12445.8	-0.55	99902.51	IST	MoveSL2BE	-69.72	69.13	8h 1m	
6	GDAXI	Buy	2018.02.26 10:45:28	12573.0	0.08	2018.02.27 09:00:08	12549.8	-22.71	99879.80	IST	End Of Day	-90.91	15.46	22h 14m	
8	GDAXI	Buy	2018.03.07 18:12:47	12230.5	0.05	2018.03.07 23:00:42	12266.0	21.02	99900.82	IST	End Of Day (Time)	-27.60	24.90	4h 47m	
11	GDAXI	Buy	2018.03.08 18:42:20	12347.5	0.06	2018.03.09 01:00:04	12346.3	-1.19	99899.63	IST	End Of Day	-24.98	13.90	6h 17m	
14	GDAXI	Buy	2018.03.12 11:30:07	12426.6	0.08	2018.03.12 23:00:00	12408.3	-18.01	99881.62	IST	End Of Day (Time)	-65.38	18.34	11h 29m	
15	GDAXI	Buy	2018.04.05 18:31:00	12306.2	0.07	2018.04.06 01:00:01	12275.3	-26.34	99855.28	IST	End Of Day	-40.66	8.90	6h 29m	
19	GDAXI	Buy	2018.04.09 12:09:23	12351.7	0.07	2018.04.09 15:12:40	12234.3	-99.00	99756.27	IST	SL	-98.62	13.52	3h 3m	
21	GDAXI	Buy	2018.04.10 10:40:36	12374.7	0.06	2018.04.11 01:00:02	12380.0	3.49	99759.77	IST	End Of Day	-31.46	27.94	14h 19m	
22	GDAXI	Buy	2018.04.12 17:30:23	12417.6	0.09	2018.04.13 01:00:02	12427.6	10.31	99770.07	IST	End Of Day	-23.98	15.77	7h 29m	
23	GDAXI	Buy	2018.04.13 10:00:34	12456.2	0.1	2018.04.13 16:56:57	12456.0	-0.79	99769.28	IST	MoveSL2BE	-27.48	85.08	6h 56m	

24	GDAXI	Buy	2018.04.17 16:04:31	12530.0	0.11	2018.04.17 18:06:32	12618.4	116.08	99885.36	IST	PT	-14.78	116.69	2h 2m	
25	GDAXI	Buy	2018.04.18 11:32:58	12629.5	0.11	2018.04.18 15:15:08	12557.6	-95.51	99789.85	IST	SL	-94.91	7.66	3h 42m	
26	GDAXI	Buy	2018.04.24 10:05:12	12586.6	0.1	2018.04.24 15:24:26	12586.5	-0.67	99789.18	IST	MoveSL2BE	-19.44	78.36	5h 19m	
27	GDAXI	Buy	2018.04.30 18:30:00	12601.2	0.11	2018.05.01 09:00:04	12568.0	-44.43	99744.75	IST	End Of Day	-61.64	12.94	14h 30m	
32	GDAXI	Buy	2018.05.02 13:02:56	12758.7	0.1	2018.05.03 09:00:07	12782.8	28.37	99773.12	IST	End Of Day	-28.80	90.36	19h 57m	
33	GDAXI	Buy	2018.05.04 19:01:06	12812.5	0.09	2018.05.07 09:00:01	12838.8	27.91	99801.03	IST	End Of Day	-1.30	44.60	2d 13h 58m	
35	GDAXI	Buy	2018.05.09 10:13:13	12900.8	0.11	2018.05.09 13:52:55	12900.6	-0.87	99800.16	IST	MoveSL2BE	-0.92	86.86	3h 39m	
38	GDAXI	Buy	2018.05.09 20:54:00	12986.3	0.11	2018.05.10 09:00:02	12978.1	-11.43	99788.73	IST	End Of Day	-23.36	5.68	12h 6m	
40	GDAXI	Buy	2018.05.10 20:26:31	13021.6	0.11	2018.05.11 09:00:02	13030.9	11.67	99800.40	IST	End Of Day	-18.74	18.88	12h 33m	
43	GDAXI	Buy	2018.05.17 17:00:02	13070.2	0.13	2018.05.18 09:00:11	13116.3	71.20	99871.60	IST	End Of Day	-1.09	81.59	16h 0m	
45	GDAXI	Buy	2018.05.22 10:07:58	13093.3	0.13	2018.05.22 16:05:55	13169.6	118.31	99989.91	IST	PT	-57.10	119.03	5h 57m	
47	GDAXI	Buy	2018.05.22 17:16:18	13178.3	0.1	2018.05.23 09:00:13	13121.4	-68.83	99921.09	IST	End Of Day	-68.28	20.16	15h 43m	
48	GDAXI	Buy	2018.05.23 15:32:09	12942.3	0.09	2018.05.24 09:00:04	13004.7	66.90	99987.98	IST	End Of Day	-17.93	75.71	17h 27m	
49	GDAXI	Buy	2018.06.05 12:02:53	12820.6	0.1	2018.06.05 14:03:52	12918.0	116.33	100104.31	IST	PT	-3.12	116.88	2h 0m	
50	GDAXI	Buy	2018.06.05 14:34:13	12909.2	0.09	2018.06.05 16:00:29	12823.1	-93.48	100010.83	IST	SL	-92.99	14.90	1h 26m	
51	GDAXI	Buy	2018.06.12 10:00:31	12921.5	0.09	2018.06.12 11:22:28	12836.6	-92.19	99918.64	IST	SL	-91.69	27.32	1h 21m	
57	GDAXI	Buy	2018.06.14 18:35:38	13115.4	0.08	2018.06.15 09:00:07	13151.4	34.12	99952.77	IST	End Of Day	-2.78	65.38	14h 24m	
58	GDAXI	Buy	2018.07.05 11:40:09	12404.2	0.1	2018.07.05 14:07:39	12501.0	115.61	100068.38	IST	PT	-0.84	116.16	2h 27m	
59	GDAXI	Buy	2018.07.06 09:41:30	12499.1	0.09	2018.07.09 09:00:09	12550.3	54.80	100123.17	IST	End Of Day	-84.67	55.30	2d 23h 18m	
61	GDAXI	Buy	2018.07.09 10:00:02	12543.5	0.09	2018.07.10 09:00:11	12571.7	29.96	100153.13	IST	End Of Day	-65.02	30.46	23h 0m	
62	GDAXI	Buy	2018.07.10 09:02:12	12561.4	0.12	2018.07.11 09:00:10	12482.3	-114.57	100038.57	IST	MoveSL2BE	-113.90	109.15	23h 57m	
68	GDAXI	Buy	2018.07.18 10:30:54	12763.3	0.1	2018.07.19 09:00:03	12755.1	-10.39	100028.18	IST	End Of Day	-45.84	15.96	22h 29m	
70	GDAXI	Buy	2018.07.26 11:00:26	12746.2	0.08	2018.07.27 09:00:05	12823.9	74.15	100102.33	IST	End Of Day	-36.10	82.56	21h 59m	
72	GDAXI	Buy	2018.07.27 12:36:05	12854.6	0.1	2018.07.30 09:00:02	12820.8	-41.11	100061.22	IST	End Of Day	-77.76	38.76	2d 20h 23m	
75	GDAXI	Buy	2018.08.21 13:40:18	12409.5	0.11	2018.08.22 09:00:01	12378.8	-41.13	100020.09	IST	End Of Day	-64.28	18.88	19h 19m	
76	GDAXI	Buy	2018.08.22 12:07:56	12401.4	0.11	2018.08.23 09:00:08	12355.5	-61.19	99958.90	IST	End Of Day	-82.90	15.44	20h 52m	
79	GDAXI	Buy	2018.08.27 16:30:01	12484.3	0.13	2018.08.28 09:00:01	12547.6	98.03	100056.93	IST	End Of Day	-14.35	118.25	16h 30m	
80	GDAXI	Buy	2018.08.28 10:00:19	12569.2	0.13	2018.08.29 09:00:04	12528.0	-64.99	99991.95	IST	End Of Day	-89.23	37.91	22h 59m	
81	GDAXI	Buy	2018.09.14 17:06:10	12107.8	0.11	2018.09.17 09:00:03	12116.6	11.01	100002.95	IST	End Of Day	-34.58	29.44	2d 15h 53m	
82	GDAXI	Buy	2018.09.18 12:43:19	12126.7	0.11	2018.09.20 09:00:04	12162.7	46.91	100049.88	IST	End Of Day	-91.08	60.72	1d 20h 16m	
87	GDAXI	Buy	2018.09.20 11:34:34	12237.5	0.11	2018.09.20 16:19:02	12332.8	125.19	100175.06	IST	PT	-25.08	125.80	4h 44m	
88	GDAXI	Buy	2018.09.20 16:37:17	12330.7	0.11	2018.09.21 09:00:04	12347.5	21.57	100196.63	IST	End Of Day	-28.38	39.60	16h 22m	
91	GDAXI	Buy	2018.09.21 10:32:51	12401.2	0.12	2018.09.24 09:00:38	12402.5	1.21	100197.84	IST	End Of Day	-52.13	77.47	2d 22h 27m	
92	GDAXI	Buy	2018.10.16 18:30:26	11768.2	0.07	2018.10.17 09:00:02	11801.5	27.59	100225.43	IST	End Of Day	-16.13	36.96	14h 29m	
93	GDAXI	Buy	2018.10.17 09:31:17	11820.2	0.08	2018.10.17 11:14:11	11725.5	-91.35	100134.08	IST	SL	-90.91	22.18	1h 42m	
97	GDAXI	Buy	2018.11.01 14:26:14	11530.0	0.06	2018.11.01 23:00:00	11477.2	-38.35	100095.73	IST	End Of Day (Time)	-84.24	5.76	8h 33m	

184	GDAXI	Buy	2019.04.24 14:14:39	12341.1	0.13	2019.04.25 09:00:31	12336.3	-8.20	100715.31	IST	End Of Day	-81.12	2.96	18h 45m	
185	GDAXI	Buy	2019.04.29 11:35:25	12349.9	0.16	2019.04.29 11:50:32	12308.7	-79.98	100635.33	IST	SL	-79.10	0.00	15m 6s	
188	GDAXI	Buy	2019.05.02 13:00:01	12393.3	0.12	2019.05.02 14:02:15	12325.6	-98.15	100537.18	IST	SL	-97.49	4.03	1h 2m	
189	GDAXI	Buy	2019.05.03 12:53:29	12390.6	0.13	2019.05.06 09:00:00	12213.3	-277.30	100259.88	IST	MoveSL2BE	-276.59	91.57	2d 20h 6m	
195	GDAXI	Buy	2019.05.16 14:41:52	12173.3	0.08	2019.05.16 17:59:51	12301.2	122.34	100382.22	IST	PT	-18.72	122.78	3h 17m	
198	GDAXI	Buy	2019.06.05 09:01:08	11986.9	0.09	2019.06.05 12:02:28	11986.8	-0.60	100381.62	IST	MoveSL2BE	-43.31	71.71	3h 1m	
200	GDAXI	Buy	2019.06.06 12:04:57	12027.4	0.09	2019.06.06 15:50:56	11935.4	-99.86	100281.77	IST	SL	-99.36	51.19	3h 45m	
201	GDAXI	Buy	2019.06.07 17:07:02	12071.9	0.08	2019.06.10 09:00:34	12105.4	31.72	100313.48	IST	End Of Day	-42.14	32.16	2d 15h 53m	
202	GDAXI	Buy	2019.06.10 12:28:44	12076.9	0.09	2019.06.10 22:49:46	12076.9	-0.50	100312.98	IST	MoveSL2BE	-28.73	54.97	10h 21m	
206	GDAXI	Buy	2019.06.11 11:43:34	12170.8	0.11	2019.06.11 17:50:50	12170.7	-0.74	100312.25	IST	MoveSL2BE	-8.05	68.38	6h 7m	
210	GDAXI	Buy	2019.06.18 15:33:34	12274.8	0.1	2019.06.19 09:00:31	12332.9	69.17	100381.42	IST	End Of Day	-39.00	99.84	17h 26m	
213	GDAXI	Buy	2019.06.20 10:59:19	12379.2	0.1	2019.06.20 17:21:10	12379.2	-0.55	100380.88	IST	MoveSL2BE	-2.88	68.40	6h 21m	
221	GDAXI	Buy	2019.07.03 12:35:22	12614.6	0.14	2019.07.04 09:00:32	12626.2	18.72	100399.59	IST	End Of Day	-43.68	69.89	20h 25m	
222	GDAXI	Buy	2019.07.23 12:45:26	12425.6	0.13	2019.07.23 14:23:12	12498.4	112.85	100512.45	IST	PT	-3.90	113.57	1h 37m	
224	GDAXI	Buy	2019.07.24 21:31:07	12544.5	0.16	2019.07.25 03:30:39	12569.7	47.50	100559.95	IST	End Of Day	-2.30	59.14	5h 59m	
225	GDAXI	Buy	2019.07.25 09:00:01	12583.9	0.19	2019.07.25 10:22:07	12542.2	-96.12	100463.83	IST	SL	-95.08	22.34	1h 22m	
227	GDAXI	Buy	2019.08.08 09:53:15	11773.5	0.07	2019.08.09 03:30:00	11831.4	48.25	100512.08	IST	End Of Day	-80.56	63.42	17h 36m	
231	GDAXI	Buy	2019.08.19 15:01:24	11728.8	0.07	2019.08.20 03:30:46	11691.3	-31.89	100480.20	IST	End Of Day	-43.43	12.85	12h 29m	
234	GDAXI	Buy	2019.08.22 11:02:05	11792.4	0.12	2019.08.22 16:48:47	11792.4	-0.66	100479.54	IST	MoveSL2BE	-59.04	84.24	5h 46m	
237	GDAXI	Buy	2019.08.29 13:19:25	11833.9	0.09	2019.08.30 03:30:35	11847.6	14.30	100493.84	IST	End Of Day	-85.21	40.39	14h 11m	
242	GDAXI	Buy	2019.08.30 13:22:24	11955.6	0.11	2019.09.02 03:30:01	11914.8	-54.46	100439.38	IST	End Of Day	-67.72	41.71	2d 14h 7m	
243	GDAXI	Buy	2019.09.02 13:58:04	11967.9	0.13	2019.09.02 18:50:04	11904.3	-99.93	100339.45	IST	SL	-99.22	14.35	4h 52m	
245	GDAXI	Buy	2019.09.04 10:06:50	12025.5	0.12	2019.09.04 13:31:53	12025.0	-1.38	100338.06	IST	MoveSL2BE	-11.52	74.88	3h 25m	
246	GDAXI	Buy	2019.09.06 10:49:07	12143.6	0.15	2019.09.09 03:30:34	12188.9	80.72	100418.78	IST	End Of Day	-24.48	110.52	2d 16h 41m	
248	GDAXI	Buy	2019.09.09 13:32:22	12232.8	0.15	2019.09.10 03:30:43	12232.7	-1.00	100417.77	IST	End Of Day	-86.40	17.10	13h 58m	
250	GDAXI	Buy	2019.09.10 15:23:35	12243.8	0.16	2019.09.10 17:39:54	12239.7	-8.75	100409.02	IST	MoveSL2BE	-13.63	92.93	2h 16m	
251	GDAXI	Buy	2019.09.10 19:01:10	12298.3	0.12	2019.09.11 03:30:32	12283.1	-22.55	100386.48	IST	End Of Day	-60.62	20.88	8h 29m	
252	GDAXI	Buy	2019.09.11 11:05:03	12359.9	0.13	2019.09.12 03:30:35	12426.8	103.65	100490.13	IST	End Of Day	-26.68	104.36	16h 25m	
253	GDAXI	Buy	2019.09.12 16:04:54	12427.4	0.11	2019.09.12 16:44:25	12352.4	-99.61	100390.52	IST	SL	-99.00	17.69	39m 30s	
254	GDAXI	Buy	2019.09.13 11:31:08	12438.1	0.13	2019.09.16 03:30:00	12457.8	30.02	100420.53	IST	End Of Day	-24.34	88.30	2d 15h 58m	
255	GDAXI	Buy	2019.09.20 13:56:46	12460.3	0.14	2019.09.20 20:16:59	12403.3	-96.53	100324.00	IST	SL	-95.76	31.42	6h 20m	
256	GDAXI	Buy	2019.09.27 11:00:36	12329.2	0.14	2019.09.27 13:17:22	12398.1	114.98	100438.98	IST	PT	-4.37	115.75	2h 16m	
258	GDAXI	Buy	2019.09.27 14:25:51	12390.2	0.14	2019.09.27 18:37:50	12331.6	-99.22	100339.77	IST	SL	-98.45	6.55	4h 11m	
264	GDAXI	Buy	2019.10.07 21:06:16	12122.3	0.1	2019.10.08 03:31:04	12098.4	-29.23	100310.53	IST	End Of Day	-55.20	3.36	6h 24m	
265	GDAXI	Buy	2019.10.10 18:34:49	12166.7	0.08	2019.10.11 03:30:35	12164.5	-2.55	100307.98	IST	End Of Day	-58.46	6.24	8h 55m	
266	GDAXI	Buy	2019.10.11 09:22:42	12227.0	0.1	2019.10.11 11:24:38	12321.5	112.85	100420.84	IST	PT	-10.92	113.40	2h 1m	
271	GDAXI	Buy	2019.10.15	12541.4	0.13	2019.10.15	12616.1	115.82	100536.65	IST	PT	-53.35	116.53	7h	

			10:09:43			17:28:14								18m	
274	GDAXI	Buy	2019.10.15 18:30:32	12639.1	0.1	2019.10.16 03:30:04	12626.4	-15.79	100520.86	IST	End Of Day	-37.44	15.48	8h 59m	
275	GDAXI	Buy	2019.10.16 13:34:30	12648.5	0.11	2019.10.17 03:30:00	12660.4	15.10	100535.96	IST	End Of Day	-13.33	63.36	13h 55m	
276	GDAXI	Buy	2019.10.17 12:30:17	12699.3	0.12	2019.10.17 12:37:50	12777.3	111.66	100647.63	IST	PT	-5.04	112.32	7m 33s	
277	GDAXI	Buy	2019.10.17 13:24:48	12731.8	0.1	2019.10.17 18:32:48	12661.9	-84.43	100563.20	IST	SL	-83.88	22.56	5h 8m	
278	GDAXI	Buy	2019.10.21 16:34:26	12767.6	0.11	2019.10.22 03:30:58	12786.7	24.61	100587.80	IST	End Of Day	-43.56	25.21	10h 56m	
279	GDAXI	Buy	2019.10.23 13:31:04	12784.3	0.12	2019.10.24 03:31:01	12817.0	46.43	100634.23	IST	End Of Day	-66.53	47.09	13h 59m	
283	GDAXI	Buy	2019.10.24 10:39:57	12861.0	0.15	2019.10.25 03:30:45	12850.7	-19.37	100614.87	IST	End Of Day	-87.48	49.50	16h 50m	
286	GDAXI	Buy	2019.10.28 10:00:05	12903.6	0.23	2019.10.28 14:07:06	12951.8	131.77	100746.63	IST	PT	-64.03	133.03	4h 7m	
287	GDAXI	Buy	2019.10.28 14:40:52	12937.5	0.17	2019.10.28 23:00:00	12941.4	7.02	100753.66	IST	End Of Day (Time)	-17.95	87.11	8h 19m	
289	GDAXI	Buy	2019.11.01 17:00:01	12956.2	0.14	2019.11.01 23:00:03	12962.3	9.48	100763.13	IST	End Of Day (Time)	-20.50	51.07	6h 0m	
290	GDAXI	Buy	2019.11.04 09:01:36	13023.3	0.19	2019.11.04 11:13:47	13076.7	120.71	100883.84	IST	PT	-31.01	121.75	2h 12m	
291	GDAXI	Buy	2019.11.04 11:30:09	13068.2	0.16	2019.11.04 15:24:21	13128.3	114.51	100998.35	IST	PT	-9.79	115.39	3h 54m	
292	GDAXI	Buy	2019.11.04 16:00:37	13146.8	0.16	2019.11.05 03:30:37	13112.1	-67.50	100930.84	IST	End Of Day	-70.08	37.25	11h 29m	
293	GDAXI	Buy	2019.11.05 09:00:37	13150.2	0.2	2019.11.05 17:45:19	13110.8	-95.66	100835.19	IST	SL	-94.56	18.00	8h 44m	
294	GDAXI	Buy	2019.11.06 11:02:57	13154.8	0.2	2019.11.06 11:50:17	13115.0	-96.62	100738.56	IST	SL	-95.52	19.20	47m 20s	
297	GDAXI	Buy	2019.11.07 10:23:30	13224.0	0.15	2019.11.07 11:38:48	13295.6	128.06	100866.63	IST	PT	-4.50	128.88	1h 15m	
298	GDAXI	Buy	2019.11.12 17:32:38	13290.0	0.15	2019.11.13 03:30:00	13275.2	-27.47	100839.16	IST	End Of Day	-68.94	35.46	9h 57m	
300	GDAXI	Buy	2019.11.19 13:17:15	13350.6	0.13	2019.11.19 16:38:15	13285.7	-101.96	100737.20	IST	SL	-101.24	2.65	3h 21m	
301	GDAXI	Buy	2019.11.22 11:09:34	13210.4	0.11	2019.11.22 13:12:47	13138.0	-96.17	100641.02	IST	SL	-95.57	1.06	2h 3m	
302	GDAXI	Buy	2019.11.25 20:45:21	13250.8	0.17	2019.11.26 03:30:42	13275.9	50.27	100691.30	IST	End Of Day	-2.65	51.20	6h 45m	
303	GDAXI	Buy	2019.11.27 10:02:10	13287.4	0.2	2019.11.27 10:09:51	13247.6	-96.62	100594.67	IST	SL	-95.52	10.08	7m 40s	
304	GDAXI	Buy	2019.11.27 12:24:39	13303.9	0.14	2019.11.28 03:30:00	13297.0	-12.36	100582.31	IST	End Of Day	-70.22	3.70	15h 5m	
306	GDAXI	Buy	2019.12.02 11:30:47	13318.0	0.16	2019.12.02 13:32:49	13267.6	-97.65	100484.66	IST	SL	-96.77	47.23	2h 2m	
307	GDAXI	Buy	2019.12.04 12:50:26	13116.1	0.1	2019.12.05 03:30:00	13158.6	50.45	100535.12	IST	End Of Day	-16.20	73.20	14h 39m	
308	GDAXI	Buy	2019.12.11 09:00:01	13084.6	0.14	2019.12.11 10:19:56	13157.1	121.03	100656.14	IST	PT	-33.60	121.80	1h 19m	
309	GDAXI	Buy	2019.12.11 10:40:47	13109.5	0.12	2019.12.11 11:00:26	13044.6	-94.12	100562.03	IST	SL	-93.46	7.34	19m 38s	
311	GDAXI	Buy	2019.12.11 15:26:02	13126.9	0.11	2019.12.12 03:30:01	13141.4	18.53	100580.56	IST	End Of Day	-13.86	64.02	12h 3m	
312	GDAXI	Buy	2019.12.12 09:00:00	13164.2	0.16	2019.12.12 12:23:55	13164.0	-1.26	100579.30	IST	MoveSL2BE	-28.22	117.70	3h 23m	
313	GDAXI	Buy	2019.12.12 18:55:11	13211.5	0.09	2019.12.13 03:30:32	13327.8	125.11	100704.41	IST	PT	-18.79	125.60	8h 35m	
316	GDAXI	Buy	2020.01.02 12:31:37	13362.8	0.11	2020.01.03 03:30:00	13442.5	104.60	100809.01	IST	End Of Day	-38.15	107.18	14h 58m	
318	GDAXI	Buy	2020.01.07 11:06:04	13244.7	0.09	2020.01.08 03:30:00	13194.4	-54.82	100754.19	IST	End Of Day	-84.56	43.42	16h 23m	
319	GDAXI	Buy	2020.01.08 15:40:22	13288.0	0.07	2020.01.09 03:30:00	13374.0	71.85	100826.05	IST	End Of Day	-46.12	100.88	11h 49m	
320	GDAXI	Buy	2020.01.09 10:00:00	13459.7	0.09	2020.01.09 14:55:23	13459.7	-0.50	100825.55	IST	MoveSL2BE	-6.37	72.47	4h 55m	
321	GDAXI	Buy	2020.01.09 18:07:36	13512.7	0.1	2020.01.10 03:30:02	13538.3	30.17	100855.72	IST	End Of Day	-46.20	30.72	9h 22m	
324	GDAXI	Buy	2020.01.20 20:00:00	13562.7	0.21	2020.01.21 03:30:34	13535.0	-70.96	100784.76	IST	End Of Day	-69.80	51.41	7h 30m	
325	GDAXI	Buy	2020.02.04 10:38:00	13166.6	0.09	2020.02.04 18:28:54	13275.2	116.79	100901.55	IST	PT	-4.21	117.29	7h 50m	
329	GDAXI	Buy	2020.02.11 16:30:42	13627.0	0.13	2020.02.12 03:30:01	13622.9	-7.11	100894.45	IST	End Of Day	-46.80	66.30	10h 59m	
330	GDAXI	Buy	2020.02.12 11:05:56	13702.9	0.13	2020.02.12 22:35:44	13774.3	110.67	101005.11	IST	PT	-13.42	111.38	11h 29m	

332	GDAXI	Buy	2020.02.26 16:08:06	12734.4	0.04	2020.02.27 03:30:00	12600.9	-64.30	100940.81	IST	End Of Day	-82.32	55.92	11h 21m	
334	GDAXI	Buy	2020.03.03 12:06:56	12172.7	0.03	2020.03.03 18:29:55	11902.7	-97.36	100843.45	IST	SL	-97.20	35.10	6h 22m	
335	GDAXI	Buy	2020.03.13 15:52:22	9836.3	0.01	2020.03.13 17:57:32	9357.9	-57.46	100785.98	IST	SL	-57.41	3.36	2h 5m	
336	GDAXI	Buy	2020.03.24 13:00:37	9268.6	0.02	2020.03.24 19:33:55	9661.5	94.19	100880.17	IST	PT	-17.76	94.30	6h 33m	
337	GDAXI	Buy	2020.03.25 09:16:56	9730.8	0.02	2020.03.25 12:10:49	10087.0	85.38	100965.55	IST	PT	-13.08	85.49	2h 53m	
338	GDAXI	Buy	2020.03.25 12:33:15	10074.0	0.02	2020.03.25 13:17:48	9753.6	-77.01	100888.54	IST	SL	-76.90	4.34	44m 32s	
340	GDAXI	Buy	2020.03.31 11:37:18	10035.4	0.03	2020.03.31 14:04:05	9806.0	-82.75	100805.79	IST	SL	-82.58	9.22	2h 26m	
341	GDAXI	Buy	2020.04.06 09:00:41	9926.1	0.04	2020.04.06 22:33:12	10152.8	108.60	100914.39	IST	PT	-48.14	108.82	13h 32m	
347	GDAXI	Buy	2020.04.07 11:30:49	10494.8	0.04	2020.04.07 17:23:19	10291.2	-97.95	100816.44	IST	SL	-97.73	0.00	5h 52m	
348	GDAXI	Buy	2020.04.09 09:32:52	10458.0	0.05	2020.04.09 11:39:47	10454.3	-2.50	100813.95	IST	MoveSL2BE	-10.08	70.92	2h 6m	
350	GDAXI	Buy	2020.04.09 17:30:11	10556.8	0.03	2020.04.09 21:50:30	10556.2	-0.38	100813.56	IST	MoveSL2BE	-26.28	31.10	4h 20m	
351	GDAXI	Buy	2020.04.14 17:33:18	10757.3	0.05	2020.04.15 03:30:33	10697.4	-36.21	100777.35	IST	End Of Day	-46.50	13.26	9h 57m	
352	GDAXI	Buy	2020.04.17 13:45:13	10719.8	0.04	2020.04.17 17:48:36	10543.8	-84.70	100692.65	IST	SL	-84.48	13.49	4h 3m	
353	GDAXI	Buy	2020.04.28 11:11:46	10702.6	0.07	2020.04.28 12:50:37	10832.8	108.98	100801.63	IST	PT	-0.42	109.37	1h 38m	
359	GDAXI	Buy	2020.05.18 10:36:54	10707.2	0.06	2020.05.18 15:12:51	10853.7	105.15	100906.78	IST	PT	-6.12	105.48	4h 35m	
362	GDAXI	Buy	2020.05.18 17:00:17	10923.3	0.06	2020.05.18 18:27:11	11071.7	106.52	101013.30	IST	PT	-28.80	106.85	1h 26m	
364	GDAXI	Buy	2020.05.18 19:00:29	11051.8	0.06	2020.05.19 03:30:02	11094.2	30.20	101043.50	IST	End Of Day	-14.11	66.24	8h 29m	
366	GDAXI	Buy	2020.05.19 10:07:17	11159.2	0.06	2020.05.19 11:05:09	11035.7	-89.25	100954.25	IST	SL	-88.92	18.72	57m 52s	
369	GDAXI	Buy	2020.05.25 12:19:12	11239.0	0.06	2020.05.25 18:34:45	11382.8	103.21	101057.45	IST	PT	-2.23	103.54	6h 15m	
370	GDAXI	Buy	2020.05.26 18:25:33	11510.7	0.07	2020.05.27 03:30:04	11450.6	-50.87	101006.59	IST	End Of Day	-54.68	13.44	9h 4m	
374	GDAXI	Buy	2020.05.27 13:06:15	11687.5	0.07	2020.05.27 17:50:14	11570.6	-98.58	100908.00	IST	SL	-98.20	46.28	4h 43m	
378	GDAXI	Buy	2020.06.01 19:36:10	11856.0	0.06	2020.06.02 03:30:01	11926.5	50.43	100958.43	IST	End Of Day	-2.23	56.88	7h 53m	
380	GDAXI	Buy	2020.06.02 12:20:01	11957.4	0.07	2020.06.02 15:49:03	11957.4	-0.38	100958.05	IST	MoveSL2BE	-10.92	78.54	3h 29m	
381	GDAXI	Buy	2020.06.03 11:04:21	12211.7	0.07	2020.06.03 16:20:40	12344.5	111.17	101069.21	IST	PT	-18.06	111.55	5h 16m	
382	GDAXI	Buy	2020.06.03 16:30:15	12351.0	0.07	2020.06.03 18:12:09	12491.4	117.55	101186.77	IST	PT	-22.26	117.94	1h 41m	
384	GDAXI	Buy	2020.06.03 19:00:01	12479.0	0.06	2020.06.04 03:30:07	12503.2	17.09	101203.86	IST	End Of Day	-20.95	55.01	8h 30m	
385	GDAXI	Buy	2020.06.05 09:06:52	12551.9	0.06	2020.06.05 10:36:15	12705.8	110.48	101314.34	IST	PT	-1.44	110.81	1h 29m	
386	GDAXI	Buy	2020.06.05 11:14:41	12679.9	0.05	2020.06.05 18:24:52	12846.9	99.92	101414.27	IST	PT	-62.16	100.20	7h 10m	
387	GDAXI	Buy	2020.06.05 18:36:42	12835.8	0.04	2020.06.08 03:30:07	12838.8	1.22	101415.48	IST	End Of Day	-48.96	3.17	2d 8h 53m	
389	GDAXI	Buy	2020.06.08 15:41:12	12862.0	0.05	2020.06.09 03:30:01	12916.0	32.13	101447.61	IST	End Of Day	-71.70	35.46	11h 48m	
390	GDAXI	Buy	2020.06.09 09:00:12	12890.6	0.06	2020.06.09 10:22:36	12766.8	-89.47	101358.14	IST	SL	-89.14	12.46	1h 22m	
392	GDAXI	Buy	2020.06.16 16:23:40	12340.7	0.04	2020.06.16 17:43:57	12339.2	-0.94	101357.20	IST	MoveSL2BE	-9.07	42.24	1h 20m	
396	GDAXI	Buy	2020.07.02 16:30:26	12567.6	0.05	2020.07.02 17:52:45	12567.6	-0.28	101356.93	IST	MoveSL2BE	-4.80	51.00	1h 22m	
398	GDAXI	Buy	2020.07.03 10:04:16	12623.7	0.07	2020.07.03 17:25:29	12508.1	-97.49	101259.44	IST	SL	-97.10	18.90	7h 21m	
399	GDAXI	Buy	2020.07.13 09:20:30	12831.9	0.07	2020.07.13 11:25:22	12724.7	-90.43	101169.00	IST	SL	-90.05	11.09	2h 4m	
401	GDAXI	Buy	2020.07.15 16:07:26	12899.4	0.06	2020.07.15 18:39:38	12899.4	-0.33	101168.67	IST	MoveSL2BE	-20.81	68.76	2h 32m	
402	GDAXI	Buy	2020.07.20 13:18:24	12949.9	0.07	2020.07.20 22:30:14	13083.5	111.84	101280.52	IST	PT	-13.36	112.22	9h 11m	
404	GDAXI	Buy	2020.07.21 09:36:45	13199.3	0.08	2020.07.21 17:14:34	13199.1	-0.63	101279.88	IST	MoveSL2BE	-44.93	107.33	7h 37m	

405	GDAXI	Buy	2020.08.03 15:19:55	12594.6	0.05	2020.08.04 03:30:03	12692.8	58.65	101338.52	IST	End Of Day	-16.86	60.90	12h 10m	
406	GDAXI	Buy	2020.08.04 10:11:44	12705.3	0.07	2020.08.04 10:51:21	12586.9	-99.84	101238.69	IST	SL	-99.46	3.86	39m 37s	
407	GDAXI	Buy	2020.08.05 11:19:53	12712.2	0.07	2020.08.05 22:50:36	12597.6	-96.65	101142.03	IST	SL	-96.26	24.36	11h 30m	
408	GDAXI	Buy	2020.08.06 11:00:27	12712.1	0.06	2020.08.06 13:40:52	12592.1	-86.73	101055.30	IST	SL	-86.40	0.72	2h 40m	
414	GDAXI	Buy	2020.08.11 13:00:00	13030.1	0.07	2020.08.11 17:06:15	12912.7	-99.00	100956.30	IST	SL	-98.62	8.06	4h 6m	
415	GDAXI	Buy	2020.08.12 18:18:22	13053.8	0.07	2020.08.13 03:30:00	13072.2	15.07	100971.38	IST	End Of Day	-15.62	35.70	9h 11m	
419	GDAXI	Buy	2020.08.26 21:32:34	13235.7	0.09	2020.08.27 03:30:35	13216.5	-21.23	100950.15	IST	End Of Day	-42.55	2.38	5h 58m	
422	GDAXI	Buy	2020.09.02 13:07:19	13287.3	0.06	2020.09.03 03:30:00	13348.4	43.66	100993.80	IST	End Of Day	-77.90	46.80	14h 22m	
426	GDAXI	Buy	2020.09.09 17:48:31	13211.9	0.05	2020.09.10 03:30:01	13254.9	25.52	101019.34	IST	End Of Day	-3.30	62.16	9h 41m	
427	GDAXI	Buy	2020.09.28 11:01:19	12747.2	0.06	2020.09.29 03:30:32	12886.3	99.82	101119.16	IST	End Of Day	-15.91	100.15	16h 29m	
429	GDAXI	Buy	2020.10.06 16:36:44	12926.3	0.08	2020.10.06 21:54:54	12830.3	-92.60	101026.55	IST	SL	-92.16	34.94	5h 18m	
431	GDAXI	Buy	2020.10.08 10:30:30	13019.6	0.09	2020.10.09 03:30:37	13075.5	59.88	101086.43	IST	End Of Day	-70.85	88.99	17h 0m	
433	GDAXI	Buy	2020.10.12 15:30:12	13123.9	0.1	2020.10.13 03:30:01	13153.6	35.09	101121.52	IST	End Of Day	-43.92	62.88	11h 59m	
434	GDAXI	Buy	2020.10.16 18:00:04	12927.8	0.07	2020.10.19 03:30:04	12930.6	1.97	101123.48	IST	End Of Day	-31.58	6.13	2d 9h 29m	
435	GDAXI	Buy	2020.10.19 10:52:29	12974.9	0.08	2020.10.19 15:05:12	12873.0	-98.26	101025.23	IST	SL	-97.82	0.38	4h 12m	
436	GDAXI	Buy	2020.11.02 13:08:02	11757.6	0.04	2020.11.02 18:02:31	11756.5	-0.75	101024.48	IST	MoveSL2BE	-14.69	36.00	4h 54m	
437	GDAXI	Buy	2020.11.03 11:10:11	11951.0	0.05	2020.11.03 22:30:53	12121.2	101.84	101126.32	IST	PT	-2.76	102.12	11h 20m	
439	GDAXI	Buy	2020.11.04 17:37:17	12281.6	0.03	2020.11.04 22:03:06	12281.2	-0.31	101126.02	IST	MoveSL2BE	-9.94	30.02	4h 25m	
440	GDAXI	Buy	2020.11.05 09:33:02	12400.8	0.04	2020.11.05 11:32:38	12400.7	-0.27	101125.74	IST	MoveSL2BE	-3.74	39.70	1h 59m	
441	GDAXI	Buy	2020.11.05 13:00:40	12498.3	0.04	2020.11.05 14:11:27	12498.2	-0.27	101125.48	IST	MoveSL2BE	-2.21	25.15	1h 10m	
444	GDAXI	Buy	2020.11.23 09:30:47	13204.6	0.12	2020.11.23 10:33:47	13286.6	117.42	101242.90	IST	PT	-24.19	118.08	1h 3m	
445	GDAXI	Buy	2020.11.23 11:01:33	13260.2	0.1	2020.11.23 14:06:26	13182.6	-93.67	101149.23	IST	SL	-93.12	28.68	3h 4m	
446	GDAXI	Buy	2020.11.24 17:31:45	13281.6	0.1	2020.11.25 03:30:01	13371.4	107.21	101256.44	IST	End Of Day	-4.92	107.76	9h 58m	
447	GDAXI	Buy	2020.11.27 09:18:21	13290.3	0.15	2020.11.27 17:09:17	13358.5	121.94	101378.37	IST	PT	-26.82	122.76	7h 50m	
448	GDAXI	Buy	2020.11.27 17:31:40	13346.1	0.13	2020.11.30 03:30:00	13350.8	6.62	101384.98	IST	End Of Day	-43.06	30.26	2d 9h 58m	
451	GDAXI	Buy	2020.11.30 13:20:46	13374.9	0.1	2020.11.30 17:35:22	13374.8	-0.67	101384.32	IST	MoveSL2BE	-46.32	89.28	4h 14m	
452	GDAXI	Buy	2020.12.09 11:03:28	13414.1	0.12	2020.12.09 18:19:45	13347.0	-97.28	101287.03	IST	SL	-96.62	28.08	7h 16m	
455	GDAXI	Buy	2020.12.15 12:20:10	13305.1	0.1	2020.12.15 19:55:37	13401.1	114.65	101401.68	IST	PT	-2.64	115.20	7h 35m	
456	GDAXI	Buy	2020.12.15 20:04:57	13398.3	0.1	2020.12.16 03:30:00	13417.7	22.73	101424.41	IST	End Of Day	-1.44	42.24	7h 25m	
457	GDAXI	Buy	2020.12.16 10:00:01	13423.1	0.13	2020.12.16 10:15:06	13498.8	117.38	101541.79	IST	PT	-7.64	118.09	15m 4s	
461	GDAXI	Buy	2020.12.16 12:08:00	13567.0	0.1	2020.12.17 03:30:01	13591.6	28.97	101570.76	IST	End Of Day	-77.52	39.12	15h 22m	
464	GDAXI	Buy	2020.12.17 10:58:34	13688.5	0.1	2020.12.18 03:30:01	13688.7	-0.31	101570.45	IST	End Of Day	-39.12	34.08	16h 31m	
466	GDAXI	Buy	2020.12.18 11:34:24	13714.8	0.1	2020.12.18 18:31:00	13637.7	-93.07	101477.38	IST	SL	-92.52	24.00	6h 56m	
468	GDAXI	Buy	2020.12.21 22:07:59	13376.7	0.05	2020.12.22 03:30:01	13364.2	-7.78	101469.60	IST	End Of Day	-21.30	2.58	5h 22m	
470	GDAXI	Buy	2020.12.22 11:53:34	13394.1	0.05	2020.12.23 03:30:01	13421.1	15.93	101485.53	IST	End Of Day	-32.04	21.60	15h 36m	
474	GDAXI	Buy	2020.12.23 11:13:22	13484.4	0.07	2020.12.23 20:35:38	13611.7	106.55	101592.08	IST	PT	-10.16	106.93	9h 22m	
476	GDAXI	Buy	2020.12.28 10:14:26	13746.0	0.09	2020.12.29 03:30:01	13784.2	40.76	101632.84	IST	End Of Day	-3.89	88.02	17h 15m	
477	GDAXI	Buy	2021.01.06 18:34:35	13896.3	0.06	2021.01.07 03:30:01	13848.1	-35.03	101597.80	IST	End Of Day	-43.34	27.65	8h 55m	

478	GDAXI	Buy	2021.01.07 09:39:24	13975.6	0.06	2021.01.08 03:30:01	13989.2	9.46	101607.27	IST	End Of Day	-55.51	25.06	17h 50m	
481	GDAXI	Buy	2021.02.02 12:01:23	13798.7	0.07	2021.02.03 03:30:01	13874.7	63.46	101670.72	IST	End Of Day	-49.98	69.89	15h 28m	
483	GDAXI	Buy	2021.02.03 10:13:50	13924.9	0.1	2021.02.04 03:30:01	13950.6	30.29	101701.01	IST	End Of Day	-75.60	60.60	17h 16m	
485	GDAXI	Buy	2021.02.04 11:07:34	13983.5	0.09	2021.02.05 03:30:01	14056.8	78.67	101779.68	IST	End Of Day	-30.89	95.47	16h 22m	
487	GDAXI	Buy	2021.02.24 13:00:12	13977.1	0.07	2021.02.25 03:30:01	14038.1	50.86	101830.53	IST	End Of Day	-74.76	51.24	14h 29m	
494	GDAXI	Buy	2021.03.02 14:17:22	14078.3	0.08	2021.03.03 03:30:01	14029.9	-46.90	101783.63	IST	End Of Day	-52.70	22.56	13h 12m	
495	GDAXI	Buy	2021.03.03 09:00:51	14108.2	0.1	2021.03.03 15:23:09	14107.9	-0.91	101782.72	IST	MoveSL2BE	-18.72	109.68	6h 22m	
498	GDAXI	Buy	2021.03.08 18:37:06	14370.9	0.05	2021.03.09 03:30:00	14384.3	7.76	101790.48	IST	End Of Day	-20.76	24.18	8h 52m	
501	GDAXI	Buy	2021.03.09 13:56:05	14435.3	0.06	2021.03.10 03:30:00	14441.6	4.21	101794.70	IST	End Of Day	-18.50	31.18	13h 33m	
504	GDAXI	Buy	2021.03.10 12:47:55	14485.6	0.09	2021.03.11 03:30:01	14561.3	81.26	101875.95	IST	End Of Day	-29.92	84.24	14h 42m	
505	GDAXI	Buy	2021.03.17 17:00:55	14574.6	0.14	2021.03.17 21:00:48	14642.9	113.98	101989.93	IST	PT	-38.14	114.74	3h 59m	
507	GDAXI	Buy	2021.03.18 14:08:47	14770.3	0.09	2021.03.18 22:47:43	14685.2	-92.40	101897.52	IST	SL	-91.91	42.98	8h 38m	
508	GDAXI	Buy	2021.03.26 11:37:55	14758.1	0.1	2021.03.26 23:00:00	14835.9	92.81	101990.34	IST	End Of Day (Time)	-69.24	98.16	11h 22m	
510	GDAXI	Buy	2021.03.29 21:00:17	14872.7	0.1	2021.03.30 03:30:01	14874.3	1.37	101991.70	IST	End Of Day	-5.88	33.96	6h 29m	
511	GDAXI	Buy	2021.03.30 10:50:21	14914.8	0.12	2021.03.30 17:31:46	14997.8	118.86	102110.56	IST	PT	-24.05	119.52	6h 41m	
516	GDAXI	Buy	2021.03.31 20:41:13	15044.8	0.13	2021.04.01 03:30:01	15055.6	16.13	102126.70	IST	End Of Day	-22.15	19.97	6h 48m	
519	GDAXI	Buy	2021.04.01 12:02:07	15095.6	0.14	2021.04.01 22:54:58	15166.9	119.02	102245.72	IST	PT	-86.86	119.78	10h 52m	
520	GDAXI	Buy	2021.04.06 10:00:27	15314.5	0.12	2021.04.06 10:06:17	15246.0	-99.30	102146.41	IST	SL	-98.64	3.17	5m 49s	
521	GDAXI	Buy	2021.04.14 09:12:43	15292.5	0.16	2021.04.14 10:05:06	15241.8	-98.22	102048.19	IST	SL	-97.34	2.50	52m 23s	
522	GDAXI	Buy	2021.04.16 09:00:31	15305.0	0.18	2021.04.16 11:12:54	15361.3	120.62	102168.81	IST	PT	-74.95	121.61	2h 12m	
526	GDAXI	Buy	2021.04.16 13:32:52	15401.0	0.13	2021.04.16 17:24:28	15474.3	113.63	102282.45	IST	PT	-36.97	114.35	3h 51m	
527	GDAXI	Buy	2021.04.16 17:33:38	15472.0	0.12	2021.04.19 03:30:01	15486.3	19.93	102302.38	IST	End Of Day	-29.09	67.39	2d 9h 56m	
529	GDAXI	Buy	2021.04.22 18:30:07	15326.0	0.1	2021.04.22 20:54:17	15243.3	-99.79	102202.59	IST	SL	-99.24	30.36	2h 24m	
530	GDAXI	Buy	2021.05.05 16:35:04	15129.4	0.08	2021.05.06 03:30:01	15170.4	38.92	102241.51	IST	End Of Day	-40.70	62.88	10h 54m	
532	GDAXI	Buy	2021.05.07 09:00:12	15298.0	0.09	2021.05.07 13:37:12	15402.5	112.36	102353.87	IST	PT	-30.24	112.86	4h 36m	
533	GDAXI	Buy	2021.05.07 19:00:02	15408.8	0.08	2021.05.10 03:30:01	15449.5	38.63	102392.50	IST	End Of Day	-21.79	39.07	2d 8h 29m	
535	GDAXI	Buy	2021.05.13 18:29:29	15182.0	0.05	2021.05.14 03:30:02	15237.8	33.20	102425.70	IST	End Of Day	-13.02	51.18	9h 0m	
537	GDAXI	Buy	2021.05.14 14:47:53	15301.8	0.07	2021.05.14 21:49:54	15436.1	112.43	102538.13	IST	PT	-16.55	112.81	7h 2m	
538	GDAXI	Buy	2021.05.20 19:22:56	15354.0	0.07	2021.05.21 03:30:01	15390.7	30.44	102568.58	IST	End Of Day	-15.29	34.78	8h 7m	
539	GDAXI	Buy	2021.05.21 10:30:20	15410.7	0.09	2021.05.24 03:30:02	15451.0	43.03	102611.60	IST	End Of Day	-49.36	59.72	2d 16h 59m	
540	GDAXI	Buy	2021.05.24 10:00:08	15470.9	0.11	2021.05.24 18:03:22	15559.3	116.08	102727.69	IST	PT	-8.58	116.69	8h 3m	
542	GDAXI	Buy	2021.05.24 19:03:24	15559.0	0.12	2021.05.25 03:30:01	15529.2	-43.57	102684.12	IST	End Of Day	-42.91	42.19	8h 26m	
544	GDAXI	Buy	2021.05.25 09:30:56	15581.2	0.14	2021.05.25 10:37:00	15525.5	-94.35	102589.77	IST	SL	-93.58	12.26	1h 6m	
550	GDAXI	Buy	2021.06.04 18:47:24	15687.4	0.11	2021.06.07 03:30:01	15671.9	-21.06	102568.70	IST	End Of Day	-20.46	25.74	2d 8h 42m	
552	GDAXI	Buy	2021.06.07 14:30:23	15711.0	0.12	2021.06.08 03:30:02	15689.7	-31.33	102537.38	IST	End Of Day	-70.85	19.87	12h 59m	
553	GDAXI	Buy	2021.06.14 10:33:31	15751.5	0.14	2021.06.14 14:29:44	15693.8	-97.71	102439.66	IST	SL	-96.94	22.34	3h 56m	
555	GDAXI	Buy	2021.06.22 09:02:35	15642.0	0.11	2021.06.22 10:05:02	15571.3	-93.93	102345.73	IST	SL	-93.32	3.04	1h 2m	

556	GDAXI	Buy	2021.06.29 13:05:49	15686.0	0.11	2021.06.29 19:02:43	15685.8	-0.87	102344.87	IST	MoveSL2BE	-16.76	92.14	5h 56m	
560	GDAXI	Buy	2021.07.12 15:10:26	15686.7	0.09	2021.07.12 17:31:20	15794.0	115.39	102460.26	IST	PT	-5.08	115.88	2h 20m	
562	GDAXI	Buy	2021.07.12 18:32:01	15789.7	0.09	2021.07.13 03:30:01	15806.3	17.43	102477.69	IST	End Of Day	-7.78	17.93	8h 58m	
563	GDAXI	Buy	2021.07.21 13:01:41	15346.3	0.06	2021.07.22 03:30:01	15443.0	69.29	102546.98	IST	End Of Day	-63.14	82.66	14h 28m	
564	GDAXI	Buy	2021.07.22 09:00:06	15464.8	0.1	2021.07.22 13:49:33	15567.8	123.05	102670.03	IST	PT	-10.20	123.60	4h 49m	
567	GDAXI	Buy	2021.07.23 11:26:08	15592.0	0.11	2021.07.23 20:17:10	15679.8	115.29	102785.33	IST	PT	-7.52	115.90	5h 51m	
569	GDAXI	Buy	2021.08.04 18:21:06	15688.9	0.1	2021.08.05 03:30:01	15705.9	19.85	102805.17	IST	End Of Day	-23.64	20.40	9h 8m	
570	GDAXI	Buy	2021.08.05 11:03:49	15707.9	0.12	2021.08.06 03:30:01	15737.9	42.54	102847.71	IST	End Of Day	-39.17	71.28	16h 26m	
573	GDAXI	Buy	2021.08.06 10:00:25	15766.9	0.17	2021.08.09 03:30:01	15715.5	-105.79	102741.92	IST	SL	-104.86	82.21	2d 17h 29m	
574	GDAXI	Buy	2021.08.10 11:07:18	15769.0	0.15	2021.08.11 03:30:01	15786.8	31.22	102773.14	IST	End Of Day	-46.26	56.34	16h 22m	
576	GDAXI	Buy	2021.08.11 17:16:06	15836.3	0.13	2021.08.12 03:30:01	15854.6	27.83	102800.97	IST	End Of Day	-46.33	28.55	10h 13m	
580	GDAXI	Buy	2021.08.12 14:23:17	15884.7	0.16	2021.08.12 16:06:21	15945.0	114.90	102915.87	IST	PT	-3.26	115.78	1h 43m	
582	GDAXI	Buy	2021.08.12 17:00:51	15946.4	0.15	2021.08.13 03:30:01	15948.9	3.68	102919.54	IST	End Of Day	-39.06	49.14	10h 29m	
586	GDAXI	Buy	2021.08.13 14:01:47	16000.4	0.17	2021.08.16 03:30:01	15933.2	-138.02	102781.52	IST	SL	-137.09	29.17	2d 13h 28m	
588	GDAXI	Buy	2021.08.31 11:03:03	15957.5	0.15	2021.08.31 13:38:16	15903.0	-98.92	102682.59	IST	SL	-98.10	90.00	2h 35m	
589	GDAXI	Buy	2021.09.06 17:51:22	15942.3	0.12	2021.09.07 03:30:02	15913.5	-42.13	102640.46	IST	End Of Day	-44.35	8.35	9h 38m	
590	GDAXI	Buy	2021.09.13 11:36:45	15703.0	0.09	2021.09.13 17:01:47	15703.0	-0.50	102639.97	IST	MoveSL2BE	-2.92	89.53	5h 25m	
591	GDAXI	Buy	2021.09.21 11:57:26	15320.7	0.05	2021.09.21 17:48:45	15319.8	-0.82	102639.16	IST	MoveSL2BE	-13.74	42.18	5h 51m	
595	GDAXI	Buy	2021.09.22 16:13:27	15464.1	0.07	2021.09.23 03:30:01	15550.7	72.36	102711.52	IST	End Of Day	-12.85	72.74	11h 16m	
597	GDAXI	Buy	2021.09.23 10:07:17	15605.2	0.08	2021.09.23 13:50:30	15604.5	-1.11	102710.40	IST	MoveSL2BE	-11.04	87.84	3h 43m	
599	GDAXI	Buy	2021.09.27 10:00:13	15692.9	0.1	2021.09.27 13:47:52	15611.5	-98.23	102612.17	IST	SL	-97.68	12.12	3h 47m	
603	GDAXI	Buy	2021.10.07 19:06:16	15243.5	0.07	2021.10.08 03:30:01	15219.4	-20.63	102591.54	IST	End Of Day	-24.11	11.17	8h 23m	
605	GDAXI	Buy	2021.10.14 09:03:50	15316.2	0.11	2021.10.14 15:05:01	15404.2	115.56	102707.09	IST	PT	-26.40	116.16	6h 1m	
608	GDAXI	Buy	2021.10.14 16:33:18	15433.6	0.11	2021.10.15 03:30:01	15489.9	73.71	102780.81	IST	End Of Day	-22.31	88.18	10h 56m	
612	GDAXI	Buy	2021.10.15 17:26:43	15560.6	0.11	2021.10.18 03:30:01	15567.6	8.64	102789.45	IST	End Of Day	-30.23	48.18	2d 10h 3m	
613	GDAXI	Buy	2021.10.22 10:47:10	15548.4	0.13	2021.10.22 18:23:21	15547.8	-1.65	102787.79	IST	MoveSL2BE	-79.72	104.05	7h 36m	
614	GDAXI	Buy	2021.10.25 16:30:12	15602.3	0.13	2021.10.26 03:30:01	15658.1	86.33	102874.13	IST	End Of Day	-46.64	87.05	10h 59m	
617	GDAXI	Buy	2021.10.26 12:01:39	15750.7	0.12	2021.10.27 03:30:01	15751.3	0.20	102874.33	IST	End Of Day	-37.30	48.82	15h 28m	
620	GDAXI	Buy	2021.11.01 12:45:43	15822.4	0.1	2021.11.01 23:00:00	15826.2	4.01	102878.34	IST	End Of Day (Time)	-79.08	17.16	10h 14m	
623	GDAXI	Buy	2021.11.02 12:40:17	15853.2	0.13	2021.11.02 16:39:34	15930.5	119.87	102998.21	IST	PT	-1.09	120.59	3h 59m	
624	GDAXI	Buy	2021.11.02 17:12:19	15940.9	0.12	2021.11.02 23:00:00	15951.6	14.75	103012.96	IST	End Of Day (Time)	-28.80	28.37	5h 47m	
627	GDAXI	Buy	2021.11.04 10:00:09	16052.2	0.17	2021.11.04 11:28:52	16005.2	-96.82	102916.14	IST	SL	-95.88	6.12	1h 28m	
628	GDAXI	Buy	2021.11.05 16:02:21	16072.7	0.15	2021.11.05 20:28:26	16017.3	-100.55	102815.60	IST	SL	-99.72	22.14	4h 26m	
631	GDAXI	Buy	2021.11.09 13:30:10	16092.9	0.17	2021.11.09 16:58:15	16044.4	-99.87	102715.73	IST	SL	-98.94	29.78	3h 28m	
632	GDAXI	Buy	2021.11.15 12:30:10	16120.5	0.19	2021.11.16 03:30:01	16144.1	52.76	102768.48	IST	End Of Day	-45.14	76.84	14h 59m	
635	GDAXI	Buy	2021.11.16 10:36:10	16168.8	0.18	2021.11.16 13:28:15	16225.2	120.83	102889.32	IST	PT	-19.87	121.82	2h 52m	
637	GDAXI	Buy	2021.11.16 14:12:21	16226.3	0.16	2021.11.17 03:30:01	16232.4	10.83	102900.16	IST	End Of Day	-19.01	86.21	13h 17m	
			2021.11.17				2021.11.18							12h	

639	GDAXI	Buy	15:13:16	16259.7	0.19	03:30:01	16260.6	1.00	102901.16	IST	End Of Day	-30.78	58.14	16m	
640	GDAXI	Buy	2021.11.18 10:02:08	16272.4	0.22	2021.11.18 12:06:05	16234.4	-101.53	102799.63	IST	SL	-100.32	56.76	2h 3m	
641	GDAXI	Buy	2021.11.19 09:00:00	16302.1	0.19	2021.11.19 10:01:43	16260.3	-96.35	102703.28	IST	SL	-95.30	0.00	1h 1m	
642	GDAXI	Buy	2021.12.01 09:00:00	15286.2	0.05	2021.12.01 18:15:09	15494.2	124.53	102827.80	IST	PT	-61.02	124.80	9h 15m	
643	GDAXI	Buy	2021.12.01 18:30:06	15467.4	0.05	2021.12.01 20:08:21	15312.3	-93.34	102734.47	IST	SL	-93.06	13.38	1h 38m	
644	GDAXI	Buy	2021.12.07 10:00:00	15528.0	0.07	2021.12.07 11:05:36	15671.6	120.24	102854.71	IST	PT	-8.99	120.62	1h 5m	
647	GDAXI	Buy	2021.12.07 17:29:53	15760.8	0.07	2021.12.08 03:30:01	15802.6	34.73	102889.44	IST	End Of Day	-1.43	74.17	10h 0m	
648	GDAXI	Buy	2021.12.21 09:30:22	15455.4	0.06	2021.12.21 10:26:43	15332.2	-89.03	102800.40	IST	SL	-88.70	1.66	56m 21s	
657	GDAXI	Buy	2021.12.22 20:37:54	15596.6	0.09	2021.12.23 03:30:00	15610.3	14.30	102814.70	IST	End Of Day	-7.24	43.31	6h 52m	
658	GDAXI	Buy	2021.12.23 10:00:00	15650.5	0.12	2021.12.23 16:53:42	15737.1	124.04	102938.74	IST	PT	-50.69	124.70	6h 53m	
663	GDAXI	Buy	2021.12.27 11:30:46	15757.8	0.11	2021.12.27 17:29:42	15842.4	111.07	103049.81	IST	PT	-12.80	111.67	5h 58m	
664	GDAXI	Buy	2021.12.27 17:31:02	15836.3	0.11	2021.12.28 03:30:00	15869.7	43.48	103093.30	IST	End Of Day	-9.50	79.20	9h 58m	
665	GDAXI	Buy	2021.12.28 09:00:56	15878.7	0.14	2021.12.28 10:58:28	15948.9	117.17	103210.46	IST	PT	-76.78	117.94	1h 57m	
669	GDAXI	Buy	2021.12.28 12:30:18	15952.7	0.12	2021.12.29 03:30:01	15955.5	3.37	103213.84	IST	End Of Day	-51.70	37.87	14h 59m	
671	GDAXI	Buy	2022.01.03 11:42:58	15987.5	0.09	2022.01.04 03:30:01	16015.8	30.07	103243.91	IST	End Of Day	-1.51	88.88	15h 47m	
672	GDAXI	Buy	2022.01.04 09:00:02	16080.6	0.1	2022.01.04 15:43:24	16176.6	114.65	103358.55	IST	PT	-56.64	115.20	6h 43m	
674	GDAXI	Buy	2022.01.04 16:30:17	16191.5	0.1	2022.01.05 03:30:01	16131.2	-72.91	103285.64	IST	End Of Day	-97.44	3.72	10h 59m	
678	GDAXI	Buy	2022.01.26 09:00:42	15240.1	0.04	2022.01.26 12:21:17	15459.6	105.14	103390.78	IST	PT	-22.51	105.36	3h 20m	
679	GDAXI	Buy	2022.01.27 16:30:02	15528.8	0.04	2022.01.28 03:30:01	15466.6	-30.08	103360.71	IST	End Of Day	-77.86	27.60	10h 59m	
681	GDAXI	Buy	2022.02.01 11:06:45	15645.4	0.05	2022.02.02 03:30:01	15693.1	28.34	103389.05	IST	End Of Day	-63.54	28.62	16h 23m	
682	GDAXI	Buy	2022.02.02 12:00:15	15724.8	0.07	2022.02.02 17:34:33	15616.2	-91.61	103297.45	IST	SL	-91.22	1.76	5h 34m	
683	GDAXI	Buy	2022.02.16 09:00:00	15454.4	0.07	2022.02.16 10:45:52	15454.1	-0.64	103296.80	IST	MoveSL2BE	-42.84	82.57	1h 45m	
684	GDAXI	Buy	2022.02.23 11:58:25	14848.7	0.04	2022.02.23 17:26:55	14642.7	-99.10	103197.70	IST	SL	-98.88	7.44	5h 28m	
686	GDAXI	Buy	2022.02.25 16:18:28	14447.1	0.02	2022.02.28 03:30:00	14184.6	-63.11	103134.59	IST	MoveSL2BE	-63.00	48.55	2d 11h 11m	
687	GDAXI	Buy	2022.03.09 11:09:07	13337.7	0.02	2022.03.09 17:58:39	13776.1	105.11	103239.70	IST	PT	-8.47	105.22	6h 49m	
688	GDAXI	Buy	2022.03.09 18:10:14	13733.5	0.02	2022.03.10 03:30:01	13804.5	16.93	103256.63	IST	End Of Day	-9.10	63.67	9h 19m	
689	GDAXI	Buy	2022.03.14 13:08:42	14020.0	0.02	2022.03.14 23:00:00	13860.4	-38.41	103218.22	IST	End Of Day (Time)	-53.18	13.82	9h 51m	
693	GDAXI	Buy	2022.03.16 11:12:12	14198.7	0.03	2022.03.16 17:17:44	14457.5	93.00	103311.22	IST	PT	-4.07	93.17	6h 5m	
694	GDAXI	Buy	2022.03.16 17:30:16	14449.2	0.03	2022.03.16 23:00:00	14505.5	20.10	103331.32	IST	End Of Day (Time)	-67.79	28.55	5h 29m	
695	GDAXI	Buy	2022.03.17 10:17:33	14496.1	0.03	2022.03.17 13:07:38	14281.3	-77.49	103253.83	IST	SL	-77.33	6.52	2h 50m	
697	GDAXI	Buy	2022.03.22 13:02:08	14467.4	0.06	2022.03.22 23:00:01	14505.0	26.74	103280.57	IST	End Of Day (Time)	-48.74	45.22	9h 57m	
698	GDAXI	Buy	2022.03.23 09:04:02	14578.5	0.07	2022.03.23 12:27:10	14471.5	-90.27	103190.30	IST	SL	-89.88	5.04	3h 23m	
701	GDAXI	Buy	2022.03.28 12:17:07	14499.4	0.05	2022.03.28 15:47:36	14499.2	-0.40	103189.91	IST	MoveSL2BE	-2.22	80.70	3h 30m	
702	GDAXI	Buy	2022.03.29 09:01:52	14599.9	0.07	2022.03.29 10:41:36	14598.8	-1.31	103188.60	IST	MoveSL2BE	-37.72	59.72	1h 39m	
703	GDAXI	Buy	2022.03.29 13:00:18	14694.5	0.05	2022.03.29 15:25:02	14868.6	104.19	103292.79	IST	PT	-36.54	104.46	2h 24m	
704	GDAXI	Buy	2022.03.29 15:41:45	14825.6	0.04	2022.03.29 16:53:18	14825.1	-0.46	103292.33	IST	MoveSL2BE	-2.26	51.60	1h 11m	
707	GDAXI	Buy	2022.04.21 12:53:45	14524.6	0.07	2022.04.21 17:25:10	14524.2	-0.72	103291.61	IST	MoveSL2BE	-2.27	65.35	4h 31m	
708	GDAXI	Buy	2022.04.28 12:22:00	14048.6	0.05	2022.04.28 17:00:50	13883.6	-99.28	103192.34	IST	SL	-99.00	7.86	4h 38m	

712	GDAXI	Buy	2022.05.13 15:01:44	13943.7	0.05	2022.05.16 03:30:01	14080.2	81.63	103273.96	IST	End Of Day	-29.82	81.90	12h 28m	
713	GDAXI	Buy	2022.05.17 09:00:02	14072.8	0.06	2022.05.17 22:02:15	14222.3	107.31	103381.27	IST	PT	-18.65	107.64	13h 2m	
716	GDAXI	Buy	2022.05.26 18:35:02	14226.3	0.06	2022.05.27 03:30:01	14257.1	21.85	103403.12	IST	End Of Day	-2.74	45.58	8h 54m	
718	GDAXI	Buy	2022.05.27 12:01:24	14311.8	0.07	2022.05.27 18:17:00	14441.4	108.48	103511.59	IST	PT	-15.71	108.86	6h 15m	
721	GDAXI	Buy	2022.05.30 09:00:02	14553.5	0.1	2022.05.31 03:30:01	14548.9	-6.07	103505.52	IST	End Of Day	-57.00	61.80	18h 29m	
722	GDAXI	Buy	2022.06.02 21:00:32	14552.2	0.07	2022.06.03 03:30:01	14629.0	64.13	103569.65	IST	End Of Day	-3.11	64.51	6h 29m	
723	GDAXI	Buy	2022.06.06 15:30:22	14635.3	0.1	2022.06.06 19:02:32	14635.1	-0.79	103568.86	IST	MoveSL2BE	-0.84	92.76	3h 32m	
725	GDAXI	Buy	2022.06.21 11:34:32	13400.2	0.07	2022.06.21 15:09:26	13291.1	-92.03	103476.83	IST	SL	-91.64	25.96	3h 34m	
726	GDAXI	Buy	2022.06.27 11:36:20	13318.4	0.07	2022.06.27 14:27:34	13200.3	-99.59	103377.24	IST	SL	-99.20	2.44	2h 51m	
728	GDAXI	Buy	2022.07.08 14:09:19	12925.3	0.06	2022.07.08 20:02:02	12924.6	-0.83	103376.41	IST	MoveSL2BE	-59.54	60.70	5h 52m	
729	GDAXI	Buy	2022.07.18 09:11:52	12935.3	0.07	2022.07.18 17:11:17	12935.1	-0.55	103375.85	IST	MoveSL2BE	-28.73	102.73	7h 59m	
734	GDAXI	Buy	2022.07.19 18:41:13	13277.5	0.05	2022.07.20 03:30:00	13427.9	89.97	103465.82	IST	End Of Day	-14.94	90.24	8h 48m	
735	GDAXI	Buy	2022.07.29 14:10:02	13419.3	0.08	2022.07.29 22:50:00	13541.9	117.26	103583.08	IST	PT	-12.86	117.70	8h 39m	
739	GDAXI	Buy	2022.08.03 20:19:45	13613.1	0.08	2022.08.04 03:30:01	13644.0	29.22	103612.30	IST	End Of Day	-13.15	29.66	7h 10m	
741	GDAXI	Buy	2022.08.04 11:04:13	13680.0	0.09	2022.08.04 13:33:55	13782.3	109.99	103722.29	IST	PT	-18.04	110.48	2h 29m	
742	GDAXI	Buy	2022.08.04 14:00:02	13756.8	0.09	2022.08.04 17:14:14	13666.3	-98.24	103624.05	IST	SL	-97.74	3.78	3h 14m	
744	GDAXI	Buy	2022.08.12 11:50:35	13755.9	0.1	2022.08.12 20:51:17	13853.4	116.45	103740.50	IST	PT	-56.64	117.00	9h 0m	
745	GDAXI	Buy	2022.08.12 21:00:46	13843.1	0.09	2022.08.15 03:30:00	13847.9	4.69	103745.20	IST	End Of Day	-0.76	33.80	2d 6h 29m	
746	GDAXI	Buy	2022.08.16 11:06:14	13865.1	0.11	2022.08.16 15:24:03	13863.5	-2.72	103742.48	IST	MoveSL2BE	-4.09	110.75	4h 17m	
748	GDAXI	Buy	2022.08.16 21:34:31	13947.2	0.09	2022.08.17 03:30:00	13922.9	-26.74	103715.73	IST	End Of Day	-53.68	0.86	5h 55m	
750	GDAXI	Buy	2022.08.30 12:17:19	13063.3	0.06	2022.08.30 15:53:44	13062.6	-0.83	103714.91	IST	MoveSL2BE	-5.54	65.02	3h 36m	
752	GDAXI	Buy	2022.09.02 18:42:59	13017.8	0.05	2022.09.02 19:30:27	12876.1	-85.29	103629.61	IST	SL	-85.02	16.38	47m 27s	
754	GDAXI	Buy	2022.09.09 12:43:46	13065.8	0.05	2022.09.12 03:30:00	13178.3	67.22	103696.84	IST	End Of Day	-24.42	67.50	2d 14h 46m	
759	GDAXI	Buy	2022.09.12 12:30:04	13286.8	0.07	2022.09.12 16:57:06	13420.6	112.01	103808.84	IST	PT	-23.27	112.39	4h 27m	
761	GDAXI	Buy	2022.09.12 17:33:35	13404.3	0.07	2022.09.13 03:30:00	13403.8	-0.80	103808.04	IST	End Of Day	-57.29	6.97	9h 56m	
762	GDAXI	Buy	2022.09.13 10:09:26	13409.3	0.08	2022.09.13 15:06:12	13525.6	111.21	103919.24	IST	PT	-21.31	111.65	4h 56m	
763	GDAXI	Buy	2022.09.13 15:30:01	13519.1	0.07	2022.09.13 15:30:15	13411.8	-90.52	103828.73	IST	SL	-90.13	0.00	14s	
767	GDAXI	Buy	2022.10.04 12:33:10	12504.3	0.06	2022.10.05 03:30:00	12597.5	66.77	103895.50	IST	End Of Day	-1.22	117.58	14h 56m	
769	GDAXI	Buy	2022.10.17 17:01:40	12664.1	0.05	2022.10.18 03:30:00	12696.5	19.17	103914.66	IST	End Of Day	-40.62	22.98	10h 28m	
772	GDAXI	Buy	2022.10.18 16:40:23	12891.5	0.06	2022.10.18 18:33:37	12757.8	-96.59	103818.07	IST	SL	-96.26	9.58	1h 53m	
773	GDAXI	Buy	2022.10.24 15:24:42	12910.1	0.05	2022.10.24 17:04:51	12909.4	-0.69	103817.38	IST	MoveSL2BE	-2.22	64.38	1h 40m	
780	GDAXI	Buy	2022.10.26 12:07:21	13114.6	0.07	2022.10.27 03:30:00	13155.9	34.31	103851.69	IST	End Of Day	-69.47	83.41	15h 22m	
781	GDAXI	Buy	2022.10.28 19:04:42	13259.8	0.06	2022.10.31 04:30:00	13290.9	22.06	103873.75	IST	End Of Day	-9.14	58.18	2d 9h 25m	
782	GDAXI	Buy	2022.11.01 14:00:01	13417.2	0.09	2022.11.01 17:40:30	13327.5	-97.37	103776.38	IST	SL	-96.88	26.24	3h 40m	
783	GDAXI	Buy	2022.11.04 16:32:07	13439.4	0.06	2022.11.04 18:50:06	13439.2	-0.47	103775.91	IST	MoveSL2BE	-36.07	78.41	2h 17m	
787	GDAXI	Buy	2022.11.07 13:13:47	13587.5	0.06	2022.11.08 03:30:00	13574.1	-9.98	103765.92	IST	End Of Day	-65.81	1.87	14h 16m	
788	GDAXI	Buy	2022.11.08 14:02:42	13578.5	0.09	2022.11.08 17:49:45	13685.4	114.96	103880.88	IST	PT	-20.63	115.45	3h 47m	

789	GDAXI	Buy	2022.11.08 18:02:22	13654.1	0.09	2022.11.08 21:32:27	13566.9	-94.67	103786.21	IST	SL	-94.18	53.24	3h 30m	
798	GDAXI	Buy	2022.11.11 22:05:35	14316.4	0.07	2022.11.14 03:30:00	14283.2	-28.27	103757.94	IST	End Of Day	-27.89	10.92	2d 5h 24m	
800	GDAXI	Buy	2022.11.15 16:13:28	14368.1	0.07	2022.11.15 20:27:00	14263.4	-88.33	103669.61	IST	SL	-87.95	51.49	4h 13m	
801	GDAXI	Buy	2022.11.18 13:04:45	14424.8	0.07	2022.11.21 03:30:00	14376.6	-40.87	103628.73	IST	End Of Day	-49.31	30.49	2d 14h 25m	
802	GDAXI	Buy	2022.11.22 12:22:06	14432.1	0.09	2022.11.23 03:30:00	14470.5	40.98	103669.71	IST	End Of Day	-73.12	54.32	15h 7m	
805	GDAXI	Buy	2022.11.24 12:32:06	14546.0	0.1	2022.11.25 03:30:00	14543.5	-3.55	103666.16	IST	End Of Day	-69.24	34.56	14h 57m	
806	GDAXI	Buy	2022.11.25 09:59:58	14550.5	0.16	2022.11.25 12:01:34	14498.3	-101.10	103565.05	IST	SL	-100.22	21.70	2h 1m	
808	GDAXI	Buy	2022.12.13 17:22:12	14619.9	0.07	2022.12.13 17:48:27	14505.2	-96.73	103468.32	IST	SL	-96.35	1.93	26m 15s	
809	GDAXI	Buy	2022.12.21 16:06:05	14012.5	0.09	2022.12.22 03:30:00	14105.1	99.51	103567.84	IST	End Of Day	-15.88	100.01	11h 23m	
812	GDAXI	Buy	2023.01.03 13:43:44	14218.6	0.07	2023.01.04 03:30:01	14221.1	1.71	103569.55	IST	End Of Day	-69.47	59.22	13h 46m	
815	GDAXI	Buy	2023.01.04 16:00:05	14462.0	0.07	2023.01.05 03:30:01	14473.5	9.27	103578.83	IST	End Of Day	-56.11	34.61	11h 29m	
819	GDAXI	Buy	2023.01.06 21:35:27	14656.1	0.08	2023.01.09 03:30:01	14655.6	-0.92	103577.91	IST	End Of Day	-1.63	23.33	2d 5h 54m	
820	GDAXI	Buy	2023.01.09 15:08:24	14693.6	0.1	2023.01.09 17:03:01	14794.1	120.05	103697.95	IST	PT	-0.84	120.60	1h 54m	
823	GDAXI	Buy	2023.01.09 18:31:05	14812.3	0.09	2023.01.10 03:30:01	14706.0	-115.30	103582.66	IST	SL	-114.80	0.32	8h 58m	
830	GDAXI	Buy	2023.01.12 12:13:01	15017.3	0.12	2023.01.12 15:29:58	15012.8	-7.14	103575.52	IST	MoveSL2BE	-8.21	96.91	3h 16m	
832	GDAXI	Buy	2023.01.13 12:48:42	15106.3	0.09	2023.01.16 03:30:00	15182.6	81.91	103657.43	IST	End Of Day	-73.12	82.40	2d 14h 41m	
833	GDAXI	Buy	2023.01.17 17:31:17	15190.4	0.11	2023.01.18 03:30:00	15163.7	-35.85	103621.58	IST	End Of Day	-50.42	25.48	9h 58m	
834	GDAXI	Buy	2023.01.18 16:37:19	15233.7	0.1	2023.01.18 20:08:02	15155.5	-94.39	103527.19	IST	SL	-93.84	25.56	3h 30m	
837	GDAXI	Buy	2023.02.02 16:15:18	15454.1	0.07	2023.02.03 03:30:00	15499.0	37.33	103564.52	IST	End Of Day	-40.91	78.37	11h 14m	
840	GDAXI	Buy	2023.02.09 13:01:01	15652.3	0.08	2023.02.09 16:54:38	15559.1	-89.91	103474.61	IST	SL	-89.47	6.05	3h 53m	
841	GDAXI	Buy	2023.03.03 11:39:52	15451.3	0.09	2023.03.03 16:14:46	15553.4	109.77	103584.38	IST	PT	-9.07	110.27	4h 34m	
842	GDAXI	Buy	2023.03.03 16:32:53	15538.1	0.09	2023.03.06 03:30:00	15599.7	66.03	103650.41	IST	End Of Day	-20.20	108.32	2d 10h 57m	
844	GDAXI	Buy	2023.03.06 16:37:30	15649.7	0.1	2023.03.07 03:30:00	15655.7	6.65	103657.06	IST	End Of Day	-27.24	33.72	10h 52m	
845	GDAXI	Buy	2023.03.07 11:57:19	15683.7	0.12	2023.03.07 16:44:49	15619.5	-93.11	103563.95	IST	SL	-92.45	39.02	4h 47m	
847	GDAXI	Buy	2023.03.21 10:59:58	15083.8	0.05	2023.03.21 16:59:03	15261.4	106.29	103670.24	IST	PT	-10.02	106.56	5h 59m	
849	GDAXI	Buy	2023.03.22 14:31:18	15298.4	0.08	2023.03.22 22:04:49	15193.5	-101.14	103569.10	IST	SL	-100.70	26.98	7h 33m	
850	GDAXI	Buy	2023.03.29 17:01:45	15346.4	0.09	2023.03.30 03:30:01	15365.5	20.13	103589.23	IST	End Of Day	-54.76	50.00	10h 28m	
853	GDAXI	Buy	2023.03.30 10:00:00	15429.5	0.11	2023.03.30 10:37:39	15522.8	122.55	103711.78	IST	PT	-37.62	123.16	37m 39s	
855	GDAXI	Buy	2023.03.30 18:30:02	15552.0	0.09	2023.03.31 03:30:01	15582.1	32.01	103743.80	IST	End Of Day	-41.80	32.51	8h 59m	
858	GDAXI	Buy	2023.03.31 14:01:55	15606.6	0.11	2023.04.03 03:30:01	15650.4	57.21	103801.01	IST	End Of Day	-8.84	100.72	2d 13h 28m	
859	GDAXI	Buy	2023.04.03 11:08:00	15656.9	0.11	2023.04.03 18:06:12	15584.2	-96.57	103704.44	IST	SL	-95.96	30.76	6h 58m	
863	GDAXI	Buy	2023.04.04 14:02:36	15752.1	0.11	2023.04.04 17:19:10	15680.4	-95.25	103609.19	IST	SL	-94.64	10.96	3h 16m	
864	GDAXI	Buy	2023.04.12 11:34:39	15731.4	0.13	2023.04.12 15:32:10	15805.0	114.10	103723.29	IST	PT	-55.69	114.82	3h 57m	
865	GDAXI	Buy	2023.04.13 20:01:48	15767.1	0.1	2023.04.14 03:30:01	15801.4	40.61	103763.91	IST	End Of Day	-2.04	51.96	7h 28m	
866	GDAXI	Buy	2023.04.14 10:47:15	15815.4	0.14	2023.04.17 03:30:01	15849.2	56.01	103819.91	IST	End Of Day	-49.90	96.26	2d 16h 42m	
869	GDAXI	Buy	2023.04.18 14:39:28	15913.5	0.14	2023.04.19 03:30:01	15910.8	-5.31	103814.61	IST	End Of Day	-57.46	54.26	12h 50m	

873	GDAXI	Buy	2023.04.19 20:20:29	15943.3	0.15	2023.04.20 03:30:01	15916.1	-49.79	103764.83	IST	End Of Day	-48.96	16.74	7h 9m	
875	GDAXI	Buy	2023.04.28 20:01:34	15958.8	0.08	2023.05.02 03:30:01	15959.6	0.33	103765.16	IST	End Of Day	-7.87	23.33	3d 7h 28m	
884	GDAXI	Buy	2023.05.19 14:31:26	16275.6	0.11	2023.05.19 18:34:11	16274.9	-1.53	103763.63	IST	MoveSL2BE	-8.84	76.30	4h 2m	
889	GDAXI	Buy	2023.05.29 10:31:44	16046.8	0.11	2023.05.29 13:03:00	15973.1	-97.89	103665.73	IST	SL	-97.28	0.40	2h 31m	
892	GDAXI	Buy	2023.06.01 20:30:50	15871.3	0.09	2023.06.02 03:30:01	15889.6	19.27	103685.01	IST	End Of Day	-9.61	23.54	6h 59m	
893	GDAXI	Buy	2023.06.02 09:30:35	15950.1	0.12	2023.06.02 12:16:40	16033.9	120.01	103805.02	IST	PT	-47.09	120.67	2h 46m	
894	GDAXI	Buy	2023.06.02 12:41:45	16013.8	0.1	2023.06.05 03:30:01	16048.5	41.09	103846.11	IST	End Of Day	-67.20	66.96	2d 14h 48m	
901	GDAXI	Buy	2023.06.13 19:00:02	16218.7	0.1	2023.06.14 03:30:01	16215.1	-4.87	103841.24	IST	End Of Day	-10.44	25.56	8h 29m	
907	GDAXI	Buy	2023.06.16 12:07:48	16343.7	0.11	2023.06.16 22:00:40	16342.0	-2.85	103838.39	IST	MoveSL2BE	-53.72	112.60	9h 52m	
908	GDAXI	Buy	2023.06.28 13:36:29	15982.5	0.11	2023.06.29 03:30:01	15984.6	2.17	103840.55	IST	End Of Day	-73.52	12.28	13h 53m	
909	GDAXI	Buy	2023.06.29 15:00:55	15979.1	0.11	2023.06.30 03:30:01	15934.8	-59.08	103781.48	IST	End Of Day	-90.42	13.60	12h 29m	
911	GDAXI	Buy	2023.06.30 10:00:00	15987.3	0.14	2023.06.30 11:35:23	16058.9	119.52	103900.99	IST	PT	-23.02	120.29	1h 35m	
918	GDAXI	Buy	2023.07.11 16:22:02	15768.4	0.09	2023.07.12 03:30:01	15818.0	53.07	103954.07	IST	End Of Day	-19.66	62.42	11h 7m	
919	GDAXI	Buy	2023.07.12 09:45:42	15851.0	0.13	2023.07.12 13:44:38	15926.8	117.53	104071.60	IST	PT	-75.97	118.25	3h 58m	
920	GDAXI	Buy	2023.07.12 16:32:17	15977.0	0.1	2023.07.12 19:03:26	15976.3	-1.39	104070.21	IST	MoveSL2BE	-34.32	77.76	2h 31m	
923	GDAXI	Buy	2023.07.13 12:43:45	16084.1	0.1	2023.07.13 16:59:12	16175.9	109.61	104179.82	IST	PT	-9.24	110.16	4h 15m	
924	GDAXI	Buy	2023.07.13 17:17:11	16154.1	0.1	2023.07.14 03:30:01	16123.7	-37.03	104142.80	IST	End Of Day	-36.48	19.56	10h 12m	
926	GDAXI	Buy	2023.07.19 10:21:52	16175.3	0.14	2023.07.19 14:20:06	16116.9	-98.88	104043.91	IST	SL	-98.11	29.90	3h 58m	
927	GDAXI	Buy	2023.07.27 12:22:07	16260.3	0.09	2023.07.27 16:22:23	16361.1	108.37	104152.28	IST	PT	-5.08	108.86	4h 0m	
928	GDAXI	Buy	2023.07.27 17:03:37	16387.3	0.09	2023.07.27 21:01:02	16387.1	-0.71	104151.57	IST	MoveSL2BE	-19.66	65.66	3h 57m	
930	GDAXI	Buy	2023.07.31 12:39:57	16502.0	0.1	2023.08.01 03:30:01	16471.5	-37.15	104114.42	IST	End Of Day	-68.04	30.36	14h 50m	
931	GDAXI	Buy	2023.08.10 17:38:19	16004.3	0.07	2023.08.11 03:30:01	15958.4	-38.94	104075.48	IST	End Of Day	-78.71	6.97	9h 51m	
932	GDAXI	Buy	2023.08.29 10:40:22	15868.0	0.12	2023.08.29 18:44:08	15953.4	122.32	104197.80	IST	PT	-90.29	122.98	8h 3m	
934	GDAXI	Buy	2023.08.29 19:47:07	15948.1	0.09	2023.08.30 03:30:01	15992.7	47.67	104245.47	IST	End Of Day	-13.18	48.17	7h 42m	
935	GDAXI	Buy	2023.08.31 15:00:27	16022.9	0.1	2023.08.31 18:35:01	15944.7	-94.39	104151.08	IST	SL	-93.84	27.36	3h 34m	
936	GDAXI	Buy	2023.09.11 11:03:01	15840.4	0.1	2023.09.12 03:30:01	15816.5	-29.23	104121.85	IST	End Of Day	-80.04	3.36	16h 26m	
937	GDAXI	Buy	2023.09.15 11:02:23	15962.4	0.09	2023.09.15 18:06:02	15873.7	-96.29	104025.56	IST	SL	-95.80	32.18	7h 3m	
938	GDAXI	Buy	2023.09.29 11:34:10	15425.8	0.08	2023.09.29 17:43:40	15425.4	-0.82	104024.73	IST	MoveSL2BE	-20.83	79.49	6h 9m	
941	GDAXI	Buy	2023.10.10 11:07:19	15327.5	0.08	2023.10.10 15:47:52	15326.7	-1.21	104023.53	IST	MoveSL2BE	-6.43	66.05	4h 40m	
943	GDAXI	Buy	2023.10.11 14:40:34	15437.5	0.09	2023.10.12 03:30:01	15493.1	59.55	104083.08	IST	End Of Day	-32.08	60.05	12h 49m	
944	GDAXI	Buy	2023.10.12 12:28:49	15547.8	0.1	2023.10.12 16:05:18	15470.1	-93.79	103989.29	IST	SL	-93.24	26.76	3h 36m	
945	GDAXI	Buy	2023.11.01 17:11:56	14885.3	0.08	2023.11.01 23:00:00	14975.6	86.25	104075.54	IST	End Of Day (Time)	-1.63	93.41	5h 48m	
950	GDAXI	Buy	2023.11.02 14:00:25	15163.3	0.09	2023.11.02 23:00:00	15203.5	42.92	104118.46	IST	End Of Day (Time)	-49.46	48.82	8h 59m	
951	GDAXI	Buy	2023.11.03 09:44:58	15224.8	0.13	2023.11.03 12:35:37	15162.3	-98.21	104020.24	IST	SL	-97.50	0.00	2h 50m	
953	GDAXI	Buy	2023.11.03 17:07:30	15228.5	0.1	2023.11.03 23:00:00	15186.8	-50.59	103969.66	IST	End Of Day (Time)	-75.24	18.36	5h 52m	
955	GDAXI	Buy	2023.11.08 17:28:40	15247.3	0.1	2023.11.08 19:07:44	15169.6	-93.79	103875.87	IST	SL	-93.24	9.96	1h 39m	
957	GDAXI	Buy	2023.11.09 13:11:27	15289.0	0.1	2023.11.09 17:08:07	15288.8	-0.79	103875.08	IST	MoveSL2BE	-16.44	64.56	3h 56m	
959	GDAXI	Buy	2023.11.13 19:31:15	15346.8	0.1	2023.11.14 04:30:02	15355.5	9.89	103884.97	IST	End Of Day	-6.84	29.16	8h 58m	

1112	GDAXI	Buy	2024.08.07 16:30:03	17597.1	0.04	2024.08.07 17:28:43	17596.4	-0.56	105261.94	IST	MoveSL2BE	-3.31	29.42	58m 39s	
1113	GDAXI	Buy	2024.08.08 18:13:42	17644.3	0.04	2024.08.09 03:30:00	17664.2	9.33	105271.27	IST	End Of Day	-5.76	37.58	9h 16m	
1116	GDAXI	Buy	2024.08.13 19:30:33	17806.6	0.07	2024.08.14 03:30:00	17846.3	32.96	105304.23	IST	End Of Day	-3.95	48.13	7h 59m	
1117	GDAXI	Buy	2024.08.14 12:00:00	17893.0	0.08	2024.08.15 03:30:01	17910.6	16.46	105320.69	IST	End Of Day	-68.06	27.94	15h 30m	
1118	GDAXI	Buy	2024.08.15 10:31:02	17983.9	0.09	2024.08.15 15:48:20	18092.2	116.47	105437.16	IST	PT	-88.56	116.96	5h 17m	
1123	GDAXI	Buy	2024.08.16 09:58:05	18235.8	0.1	2024.08.16 12:34:13	18334.6	118.01	105555.16	IST	PT	-18.24	118.56	2h 36m	
1124	GDAXI	Buy	2024.08.16 13:02:56	18316.3	0.09	2024.08.19 03:30:00	18346.9	32.55	105587.72	IST	End Of Day	-87.16	41.36	2d 14h 27m	
1126	GDAXI	Buy	2024.08.19 14:00:00	18345.9	0.1	2024.08.19 17:27:50	18444.9	118.25	105705.97	IST	PT	-4.44	118.80	3h 27m	
1128	GDAXI	Buy	2024.08.19 18:00:41	18437.9	0.09	2024.08.20 03:30:00	18427.8	-11.40	105694.56	IST	End Of Day	-42.88	10.04	9h 29m	
1129	GDAXI	Buy	2024.08.20 09:00:00	18447.1	0.13	2024.08.20 11:35:04	18446.6	-1.49	105693.07	IST	MoveSL2BE	-16.22	83.46	2h 35m	
1130	GDAXI	Buy	2024.08.21 15:00:11	18461.2	0.12	2024.08.22 03:30:00	18482.1	29.44	105722.51	IST	End Of Day	-81.65	30.10	12h 29m	
1131	GDAXI	Buy	2024.08.22 10:31:06	18472.3	0.11	2024.08.22 18:43:57	18471.7	-1.40	105721.10	IST	MoveSL2BE	-15.71	104.41	8h 12m	
1134	GDAXI	Buy	2024.08.23 10:56:41	18531.0	0.11	2024.08.23 12:50:14	18620.3	117.27	105838.38	IST	PT	-20.72	117.88	1h 53m	
1135	GDAXI	Buy	2024.08.23 13:26:57	18606.0	0.1	2024.08.23 17:51:46	18605.3	-1.39	105836.99	IST	MoveSL2BE	-44.04	83.16	4h 24m	
1136	GDAXI	Buy	2024.08.26 15:42:35	18613.8	0.1	2024.08.27 03:30:00	18638.5	29.09	105866.08	IST	End Of Day	-17.64	42.36	11h 47m	
1137	GDAXI	Buy	2024.08.27 09:00:17	18660.1	0.13	2024.08.28 03:30:00	18689.8	45.62	105911.70	IST	End Of Day	-53.04	115.44	18h 29m	
1138	GDAXI	Buy	2024.08.28 09:00:48	18719.8	0.14	2024.08.28 11:37:37	18792.8	121.87	106033.56	IST	PT	-1.18	122.64	2h 36m	
1139	GDAXI	Buy	2024.08.28 12:02:48	18789.5	0.12	2024.08.28 19:23:51	18789.1	-1.24	106032.33	IST	MoveSL2BE	-12.10	116.06	7h 21m	
1142	GDAXI	Buy	2024.08.29 13:30:24	18902.3	0.09	2024.08.29 21:28:25	18901.6	-1.25	106031.08	IST	MoveSL2BE	-45.36	82.40	7h 58m	
1143	GDAXI	Buy	2024.09.03 10:56:36	18977.8	0.13	2024.09.03 11:31:32	18914.1	-100.09	105930.99	IST	SL	-99.37	17.63	34m 55s	
1144	GDAXI	Buy	2024.09.12 10:33:03	18571.3	0.06	2024.09.12 16:29:03	18449.6	-87.95	105843.03	IST	SL	-87.62	24.70	5h 56m	
1145	GDAXI	Buy	2024.09.12 21:49:00	18570.3	0.06	2024.09.13 03:30:01	18588.2	12.56	105855.59	IST	End Of Day	-32.18	12.89	5h 41m	
1146	GDAXI	Buy	2024.09.13 11:00:00	18615.2	0.07	2024.09.16 03:30:00	18715.0	83.45	105939.04	IST	End Of Day	-27.47	100.21	2d 16h 30m	
1149	GDAXI	Buy	2024.09.18 21:42:49	18813.7	0.08	2024.09.19 03:30:00	18841.2	25.96	105965.00	IST	End Of Day	-67.30	26.40	5h 47m	
1154	GDAXI	Buy	2024.09.19 14:09:45	18998.5	0.07	2024.09.19 16:45:08	18997.8	-0.97	105964.02	IST	MoveSL2BE	-15.04	48.97	2h 35m	
1156	GDAXI	Buy	2024.09.26 09:59:58	19079.6	0.09	2024.09.26 15:43:18	19181.9	109.99	106074.02	IST	PT	-3.24	110.48	5h 43m	
1159	GDAXI	Buy	2024.09.26 19:02:39	19267.6	0.07	2024.09.27 03:30:00	19292.6	20.61	106094.63	IST	End Of Day	-20.50	31.33	8h 27m	
1173	GDAXI	Buy	2024.10.11 19:00:07	19364.8	0.08	2024.10.14 03:30:00	19382.5	16.55	106111.18	IST	End Of Day	-14.11	34.85	2d 8h 29m	
1176	GDAXI	Buy	2024.10.14 11:15:39	19445.5	0.1	2024.10.14 21:36:39	19541.8	115.01	106226.20	IST	PT	-62.04	115.56	10h 20m	
1178	GDAXI	Buy	2024.10.17 16:35:27	19639.0	0.08	2024.10.18 03:30:01	19476.1	-156.82	106069.37	IST	SL	-156.38	4.13	10h 54m	
1179	GDAXI	Buy	2024.10.18 15:00:17	19650.1	0.09	2024.10.21 03:30:00	19651.3	0.80	106070.17	IST	End Of Day	-55.84	16.52	2d 12h 29m	
1180	GDAXI	Buy	2024.10.29 11:18:55	19589.0	0.09	2024.10.29 13:17:29	19588.5	-1.04	106069.14	IST	MoveSL2BE	-16.96	62.96	1h 58m	
1182	GDAXI	Buy	2024.11.06 11:34:59	19465.1	0.04	2024.11.06 15:31:49	19263.4	-97.04	105972.10	IST	SL	-96.82	9.65	3h 56m	
1183	GDAXI	Buy	2024.11.07 17:12:05	19410.3	0.04	2024.11.08 03:30:00	19435.3	11.78	105983.88	IST	End Of Day	-26.26	20.30	10h 17m	
1185	GDAXI	Buy	2024.11.22 11:00:05	19257.9	0.06	2024.11.22 11:23:02	19136.0	-88.10	105895.78	IST	SL	-87.77	0.00	22m 57s	
1188	GDAXI	Buy	2024.11.22 19:30:36	19356.7	0.05	2024.11.25 03:30:00	19459.4	61.35	105957.13	IST	End Of Day	-19.62	61.62	2d 7h 59m	
1189	GDAXI	Buy	2024.11.28	19433.6	0.08	2024.11.29	19405.6	-27.32	105929.81	IST	End Of Day	-73.63	14.69	15h	

			12:04:33			03:30:00								25m	
1193	GDAXI	Buy	2024.11.29 15:04:29	19515.1	0.09	2024.11.29 18:06:24	19619.4	112.15	106041.96	IST	PT	-65.56	112.64	3h 1m	
1197	GDAXI	Buy	2024.11.29 20:00:20	19676.1	0.08	2024.12.02 03:30:00	19616.4	-57.75	105984.21	IST	End Of Day	-57.31	7.01	2d 7h 29m	
1204	GDAXI	Buy	2024.12.02 15:55:48	19896.4	0.07	2024.12.03 03:30:00	19940.5	36.66	106020.87	IST	End Of Day	-71.15	63.25	11h 34m	
1206	GDAXI	Buy	2024.12.03 11:05:27	20000.5	0.08	2024.12.04 03:30:00	20027.1	25.10	106045.96	IST	End Of Day	-47.90	58.66	16h 24m	
1211	GDAXI	Buy	2024.12.04 12:20:54	20205.1	0.08	2024.12.04 20:30:43	20204.9	-0.63	106045.34	IST	MoveSL2BE	-50.11	78.53	8h 9m	
1214	GDAXI	Buy	2024.12.05 11:33:14	20289.4	0.09	2024.12.05 17:23:26	20393.7	112.15	106157.48	IST	PT	-20.20	112.64	5h 50m	
1218	GDAXI	Buy	2024.12.06 12:01:27	20426.5	0.09	2024.12.09 03:30:00	20411.5	-16.70	106140.79	IST	End Of Day	-39.10	25.16	2d 15h 28m	
1219	GDAXI	Buy	2024.12.09 10:07:54	20438.5	0.12	2024.12.09 12:17:53	20369.8	-99.59	106041.20	IST	SL	-98.93	19.15	2h 9m	
1220	GDAXI	Buy	2024.12.11 20:04:26	20445.4	0.1	2024.12.12 03:30:00	20429.4	-19.75	106021.45	IST	End Of Day	-19.20	12.36	7h 25m	
1224	GDAXI	Buy	2024.12.13 11:04:22	20505.3	0.1	2024.12.13 17:11:24	20424.6	-97.39	105924.05	IST	SL	-96.84	41.16	6h 7m	
1225	GDAXI	Buy	2024.12.27 15:07:41	19954.4	0.08	2024.12.30 03:30:01	19995.6	39.11	105963.17	IST	End Of Day	-63.07	39.55	2d 12h 22m	
1228	GDAXI	Buy	2025.01.06 15:03:13	20150.8	0.07	2025.01.06 16:16:45	20033.1	-99.25	105863.91	IST	SL	-98.87	14.53	1h 13m	
1230	GDAXI	Buy	2025.01.07 11:49:19	20220.8	0.07	2025.01.07 15:52:41	20357.1	114.11	105978.02	IST	PT	-4.79	114.49	4h 3m	
1231	GDAXI	Buy	2025.01.07 16:00:02	20356.8	0.07	2025.01.08 03:30:01	20320.4	-30.96	105947.06	IST	End Of Day	-75.35	41.41	11h 29m	
1236	GDAXI	Buy	2025.01.08 13:25:49	20445.4	0.07	2025.01.08 13:33:22	20338.7	-90.01	105857.05	IST	SL	-89.63	1.09	7m 33s	
1240	GDAXI	Buy	2025.01.15 16:36:10	20577.0	0.07	2025.01.16 03:30:00	20627.6	42.12	105899.16	IST	End Of Day	-21.59	54.85	10h 53m	
1242	GDAXI	Buy	2025.01.16 10:06:05	20664.1	0.09	2025.01.17 03:30:00	20658.7	-6.33	105892.84	IST	End Of Day	-85.00	14.36	17h 23m	
1248	GDAXI	Buy	2025.01.17 12:33:51	20865.7	0.09	2025.01.20 03:30:00	20907.9	45.08	105937.92	IST	End Of Day	-36.83	75.92	2d 14h 56m	
1249	GDAXI	Buy	2025.01.20 12:00:01	20928.9	0.12	2025.01.20 15:33:19	21015.2	123.61	106061.53	IST	PT	-49.97	124.27	3h 33m	
1252	GDAXI	Buy	2025.01.20 17:38:46	21021.9	0.09	2025.01.20 19:25:52	20936.2	-93.05	105968.48	IST	SL	-92.56	5.72	1h 47m	
1258	GDAXI	Buy	2025.01.22 11:35:22	21266.3	0.09	2025.01.22 17:09:08	21265.6	-1.25	105967.23	IST	MoveSL2BE	-1.84	88.88	5h 33m	
1259	GDAXI	Buy	2025.01.23 18:11:39	21365.0	0.11	2025.01.23 19:09:02	21459.3	123.87	106091.10	IST	PT	-23.36	124.48	57m 22s	
1264	GDAXI	Buy	2025.01.28 15:15:24	21461.3	0.07	2025.01.29 03:30:00	21510.1	40.61	106131.70	IST	End Of Day	-58.13	57.79	12h 14m	
1265	GDAXI	Buy	2025.01.29 09:00:19	21537.4	0.08	2025.01.29 16:34:07	21653.9	111.40	106243.10	IST	PT	-44.83	111.84	7h 33m	
1266	GDAXI	Buy	2025.01.29 17:00:44	21650.6	0.08	2025.01.30 03:30:00	21669.6	17.80	106260.91	IST	End Of Day	-36.86	37.73	10h 29m	
1268	GDAXI	Buy	2025.01.30 11:04:31	21695.2	0.09	2025.01.30 21:56:09	21799.4	112.04	106372.95	IST	PT	-33.26	112.54	10h 51m	
1269	GDAXI	Buy	2025.01.31 14:00:00	21805.9	0.09	2025.01.31 16:52:43	21718.2	-95.21	106277.73	IST	SL	-94.72	5.72	2h 52m	
1270	GDAXI	Buy	2025.02.04 18:35:31	21520.0	0.05	2025.02.05 03:30:01	21481.0	-23.67	106254.06	IST	End Of Day	-23.82	1.98	8h 54m	
1271	GDAXI	Buy	2025.02.05 16:07:46	21538.0	0.07	2025.02.06 03:30:01	21661.0	102.93	106356.99	IST	End Of Day	-40.24	104.83	11h 22m	
1272	GDAXI	Buy	2025.02.06 10:30:00	21725.3	0.09	2025.02.06 13:04:26	21724.6	-1.25	106355.74	IST	MoveSL2BE	-1.84	99.68	2h 34m	
1274	GDAXI	Buy	2025.02.06 17:30:26	21859.3	0.08	2025.02.07 03:30:01	21901.9	40.46	106396.20	IST	End Of Day	-16.99	74.21	9h 59m	
1276	GDAXI	Buy	2025.02.07 10:02:28	21928.2	0.1	2025.02.07 17:15:49	21849.5	-94.99	106301.21	IST	SL	-94.44	38.76	7h 13m	
1277	GDAXI	Buy	2025.02.11 11:19:35	21960.7	0.11	2025.02.11 18:03:01	22049.4	116.48	106417.69	IST	PT	-57.68	117.08	6h 43m	
1278	GDAXI	Buy	2025.02.11 18:30:32	22040.1	0.09	2025.02.12 03:30:00	22101.7	66.03	106483.73	IST	End Of Day	-7.24	96.44	8h 59m	
1279	GDAXI	Buy	2025.02.12 11:00:05	22133.7	0.11	2025.02.12 15:30:00	22060.9	-96.70	106387.02	IST	SL	-96.10	9.64	4h 29m	
1281	GDAXI	Buy	2025.02.12 18:25:39	22157.2	0.08	2025.02.12 19:13:57	22274.5	112.17	106499.20	IST	PT	-5.47	112.61	48m 18s	
			2025.02.12				2025.02.13							6h	

1284	GDAXI	Buy	20:43:21	22288.2	0.07	03:30:00	22356.2	56.74	106555.93	IST	End Of Day	-5.63	57.12	46m	
1285	GDAXI	Buy	2025.02.13 09:32:18	22459.2	0.08	2025.02.13 10:25:42	22356.8	-98.74	106457.19	IST	SL	-98.30	15.65	53m 24s	
1287	GDAXI	Buy	2025.02.13 13:48:00	22498.2	0.06	2025.02.13 16:38:49	22497.5	-0.83	106456.35	IST	MoveSL2BE	-17.78	54.36	2h 50m	
1288	GDAXI	Buy	2025.02.13 18:31:32	22618.7	0.05	2025.02.13 20:43:24	22471.8	-88.41	106367.94	IST	SL	-88.14	10.98	2h 11m	
1292	GDAXI	Buy	2025.02.17 17:01:48	22776.0	0.08	2025.02.17 22:47:09	22893.6	112.46	106480.40	IST	PT	-16.03	112.90	5h 45m	
1293	GDAXI	Buy	2025.02.19 10:52:06	22905.0	0.11	2025.02.19 12:22:07	22833.3	-95.25	106385.15	IST	SL	-94.64	29.44	1h 30m	
1294	GDAXI	Buy	2025.02.26 09:02:47	22612.1	0.05	2025.02.26 14:24:01	22800.4	112.71	106497.85	IST	PT	-49.26	112.98	5h 21m	
1296	GDAXI	Buy	2025.02.26 15:01:28	22806.1	0.05	2025.02.26 20:40:16	22649.4	-94.29	106403.55	IST	SL	-94.02	24.78	5h 38m	
1297	GDAXI	Buy	2025.03.03 12:06:05	22772.5	0.03	2025.03.03 14:13:42	23022.8	89.94	106493.50	IST	PT	-5.29	90.11	2h 7m	
1301	GDAXI	Buy	2025.03.05 10:56:05	22930.9	0.03	2025.03.06 03:30:00	23166.8	84.76	106578.26	IST	End Of Day	-13.64	112.36	16h 33m	
1303	GDAXI	Buy	2025.03.06 09:45:26	23303.2	0.03	2025.03.06 10:54:36	23302.9	-0.27	106577.98	IST	MoveSL2BE	-29.92	52.81	1h 9m	
1305	GDAXI	Buy	2025.03.06 18:34:29	23373.8	0.02	2025.03.07 03:30:00	23244.3	-31.19	106546.80	IST	End Of Day	-50.18	10.82	8h 55m	
1306	GDAXI	Buy	2025.03.17 14:26:04	23058.3	0.04	2025.03.17 23:00:00	23238.3	86.18	106632.98	IST	End Of Day (Time)	-22.51	101.42	8h 33m	
1307	GDAXI	Buy	2025.03.18 10:01:48	23260.1	0.06	2025.03.18 11:36:01	23428.4	120.85	106753.83	IST	PT	-14.98	121.18	1h 34m	
1310	GDAXI	Buy	2025.03.18 13:02:29	23441.3	0.05	2025.03.18 18:02:25	23289.6	-91.30	106662.53	IST	SL	-91.02	27.06	4h 59m	
1311	GDAXI	Buy	2025.04.07 16:03:41	19870.1	0.01	2025.04.07 17:13:56	20654.9	94.12	106756.65	IST	PT	-38.30	94.18	1h 10m	
1314	GDAXI	Buy	2025.04.17 09:30:47	21371.5	0.04	2025.04.17 13:27:31	21170.0	-96.94	106659.71	IST	SL	-96.72	34.32	3h 56m	
1316	GDAXI	Buy	2025.04.22 20:11:16	21402.0	0.04	2025.04.23 03:30:01	21735.6	159.91	106819.62	IST	PT	-32.50	160.13	7h 18m	
1317	GDAXI	Buy	2025.04.23 12:04:04	21956.1	0.03	2025.04.23 18:00:35	21944.7	-4.27	106815.35	IST	MoveSL2BE	-67.21	45.04	5h 56m	
1321	GDAXI	Buy	2025.04.25 12:32:55	22211.5	0.05	2025.04.25 13:34:06	22210.8	-0.69	106814.66	IST	MoveSL2BE	-20.82	75.06	1h 1m	
1323	GDAXI	Buy	2025.04.25 19:48:03	22301.5	0.04	2025.04.25 20:38:22	22299.8	-1.04	106813.62	IST	MoveSL2BE	-0.82	23.18	50m 18s	
1325	GDAXI	Buy	2025.04.28 10:50:50	22324.0	0.05	2025.04.28 18:07:59	22323.3	-0.69	106812.92	IST	MoveSL2BE	-14.82	79.38	7h 17m	
1326	GDAXI	Buy	2025.04.29 10:33:28	22375.1	0.06	2025.04.29 11:11:45	22374.4	-0.83	106812.09	IST	MoveSL2BE	-6.26	42.70	38m 17s	
1327	GDAXI	Buy	2025.04.29 12:00:19	22424.1	0.06	2025.04.29 19:49:32	22423.4	-0.83	106811.26	IST	MoveSL2BE	-71.06	41.98	7h 49m	
1328	GDAXI	Buy	2025.04.29 21:08:02	22494.1	0.05	2025.04.30 03:30:01	22502.8	4.95	106816.20	IST	End Of Day	-5.82	28.98	6h 21m	
1329	GDAXI	Buy	2025.04.30 10:00:00	22507.8	0.07	2025.04.30 12:04:11	22507.1	-0.97	106815.23	IST	MoveSL2BE	-6.72	91.81	2h 4m	
1330	GDAXI	Buy	2025.04.30 13:00:00	22574.8	0.06	2025.04.30 15:38:59	22440.1	-97.31	106717.91	IST	SL	-96.98	23.26	2h 38m	
1332	GDAXI	Buy	2025.04.30 21:41:05	22545.8	0.04	2025.05.02 03:30:01	22752.7	99.09	106817.01	IST	End Of Day	-0.82	99.31	1d 5h 48m	
1334	GDAXI	Buy	2025.05.02 16:33:54	23009.2	0.04	2025.05.05 03:30:01	23071.2	29.54	106846.55	IST	End Of Day	-30.58	73.68	2d 10h 56m	
1338	GDAXI	Buy	2025.05.05 14:06:57	23229.2	0.05	2025.05.05 19:28:27	23404.6	104.97	106951.51	IST	PT	-14.58	105.24	5h 21m	
1339	GDAXI	Buy	2025.05.05 19:30:43	23396.6	0.05	2025.05.06 03:30:01	23332.2	-38.92	106912.59	IST	End Of Day	-38.64	11.58	7h 59m	
1340	GDAXI	Buy	2025.05.08 13:28:03	23389.5	0.05	2025.05.08 22:55:03	23388.8	-0.69	106911.90	IST	MoveSL2BE	-93.42	51.18	9h 26m	
1341	GDAXI	Buy	2025.05.09 09:55:16	23447.9	0.05	2025.05.09 11:16:37	23447.2	-0.70	106911.20	IST	MoveSL2BE	-8.22	48.18	1h 21m	
1342	GDAXI	Buy	2025.05.09 16:30:00	23530.9	0.05	2025.05.12 03:30:01	23663.4	79.22	106990.43	IST	End Of Day	-47.22	79.50	2d 11h 0m	
1343	GDAXI	Buy	2025.05.12 09:00:19	23733.2	0.06	2025.05.12 10:01:14	23896.2	117.03	107107.46	IST	PT	-23.04	117.36	1h 0m	
1344	GDAXI	Buy	2025.05.12 10:41:44	23823.9	0.05	2025.05.12 11:08:21	23671.2	-91.90	107015.56	IST	SL	-91.62	4.38	26m 36s	
1345	GDAXI	Buy	2025.05.16 10:10:38	23769.2	0.08	2025.05.16 15:36:42	23768.5	-1.11	107014.45	IST	MoveSL2BE	-1.63	119.33	5h 26m	
1350	GDAXI	Buy	2025.05.19	24010.3	0.06	2025.05.20	24062.8	37.47	107051.92	IST	End Of Day	-14.90	37.80	6h	

			20:50:32			03:30:01								39m
1352	GDAXI	Buy	2025.05.20 14:11:15	24040.8	0.07	2025.05.21 03:30:01	24046.6	4.49	107056.41	IST	End Of Day	-27.47	42.25	13h 18m
1353	GDAXI	Buy	2025.05.21 17:48:18	24072.6	0.06	2025.05.21 20:16:03	24070.9	-1.55	107054.86	IST	MoveSL2BE	-5.54	50.62	2h 27m
1360	GDAXI	Buy	2025.05.27 13:01:38	24208.3	0.06	2025.05.28 03:30:01	24280.9	51.94	107106.80	IST	End Of Day	-35.06	71.50	14h 28m
1361	GDAXI	Buy	2025.05.28 11:03:50	24285.9	0.07	2025.05.28 12:00:10	24180.2	-89.17	107017.63	IST	SL	-88.79	13.44	56m 20s
1363	GDAXI	Buy	2025.06.04 12:30:40	24343.1	0.06	2025.06.04 13:13:09	24215.4	-92.27	106925.35	IST	SL	-91.94	8.14	42m 28s
1365	GDAXI	Buy	2025.06.05 12:01:01	24360.6	0.07	2025.06.05 15:44:06	24359.9	-0.97	106924.38	IST	MoveSL2BE	-38.39	38.89	3h 43m
1369	GDAXI	Buy	2025.06.27 10:04:04	23831.6	0.08	2025.06.27 17:37:32	23958.7	121.58	107045.95	IST	PT	-47.71	122.02	7h 33m
1374	GDAXI	Buy	2025.06.27 20:00:18	24082.6	0.06	2025.06.30 03:30:01	24126.3	31.13	107077.09	IST	End Of Day	-68.18	31.46	2d 7h 29m
1376	GDAXI	Buy	2025.06.30 10:00:01	24153.6	0.07	2025.06.30 10:31:06	24036.9	-98.41	106978.68	IST	SL	-98.03	7.81	31m 4s
1377	GDAXI	Buy	2025.07.08 17:05:43	24186.1	0.06	2025.07.09 03:30:01	24204.7	13.06	106991.74	IST	End Of Day	-6.34	66.82	10h 24m
1384	GDAXI	Buy	2025.07.09 16:33:21	24574.3	0.06	2025.07.10 03:30:01	24579.1	3.13	106994.87	IST	End Of Day	-45.22	46.94	10h 56m