

UNIVERSIDADE CRUZEIRO DO SUL
CURSO SUPERIOR DE ANÁLISE E DESENVOLVIMENTO DE SISTEMAS

PROJETO INTEGRADO EM ANÁLISE E DESENVOLVIMENTO DE SISTEMAS

Sistema de Controle de Vendas de Ingressos.

Marcone da Silva
RGM 19427174
São Paulo – SP
DEZ/2019

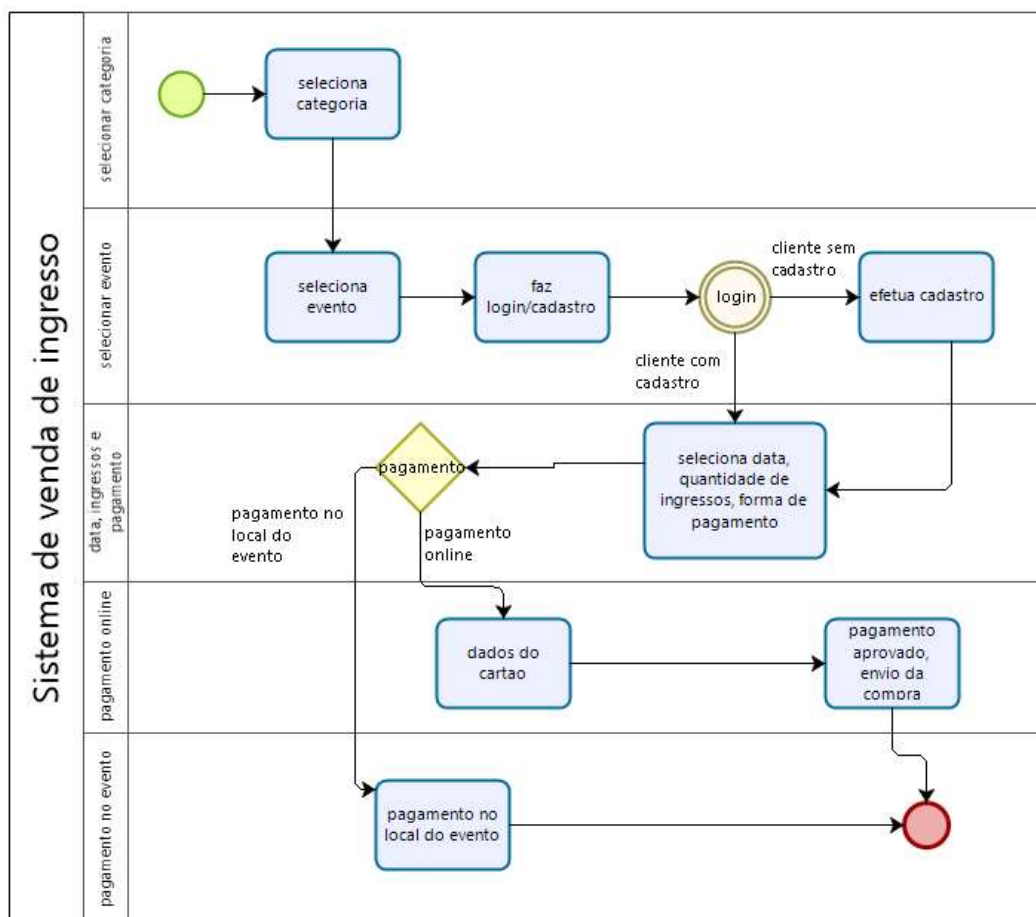
RESUMO

Esse projeto tem como ideia, desenvolver um sistema para venda ou reserva de ingressos online, onde nosso cliente tera opção de escolher qual evento deseja comprar ou reservar, dentre eles: Cinemas, teatros e shows.

Visando facilitar e resumir a busca de nossos clientes pelo seu momento de lazer adequado sendo de forma individual, romântica ou apenas um happy hour com seus amigos, efetuar a compra ou a reserva antecipadamente do seu evento, evitando assim o risco de que na data desejada não possua mais lugares disponíveis.

O cliente no momento poderá definir se deseja já efetuar o pagamento, ou apenas reservar para efetuar o pagamento diretamente no local do evento selecionado.

Macro Fluxo



Protótipo

O usuário seleciona que tipo de evento ele deseja.

selecionar categoria

selecione a categoria

☐ Cinema

☐ Teatro

☐ Shows

Q digite sua pesquisa

Requisitos funcionais

RQF1	O usuário deve escolher Cinema.
RQF2	O usuário deve escolher Teatro.
RQF3	O usuário deve escolher Shows.
RQF4	O usuário pode digitar no campo pesquisa.

Requisitos Não Funcionais

RQNF1	O campo de pesquisa precisa ter no mínimo 5 caracteres.
RQNF2	As imagens ficam alternando.

O usuário seleciona o evento desejado.

selecionar evento

selecione seu evento

☐ filme/peça/show1

☐ filme/peça/show2

☐ filme/peça/show3

☐ filme/peça/show4

Login

username

password

☒ Remember

Sign in

f Sign in with

G Sign in with

Requisitos funcionais

RQF5	O usuário deve escolher o evento.
RQF6	O usuário deve logar para efetuar a compra/reserva
RQF7	O usuário deve efetuar cadastro..

Requisitos Não Funcionais

RQNF3	O usuário pode logar com sua conta do Facebook.
RQNF4	O usuário pode logar com sua conta do Google.

O usuário escolhe a data do evento, quantidades de ingressos , forma de pagamento ou reserva para pagar no local.

The wireframe shows a web interface for purchasing event tickets. At the top, there's a title bar with three circles and the text 'data, ingressos e pagamento'. Below this is a large rectangular area with a diagonal cross, likely a placeholder for a logo or banner. The main form area contains several interactive elements: a date picker labeled 'Escolha a data' with a calendar icon, a calendar view for 'February 2017' showing days of the week and dates, a quantity selector labeled 'quantos ingressos?' with a numeric input set to '5' and up/down arrows, a payment section labeled 'Pagamento' with two checked checkboxes for 'Pagar Online' and 'Pagar no local', and a large button labeled 'Concluir Compra'.

Requisitos funcionais

RQF9	O usuário deve confirmar a data do evento.
RQF10	O usuário deve escolher a quantidade de compra/reserva
RQF11	O usuário deve decidir se paga online.
RQF12	O usuário deve decidir se paga no evento.
RQF13	O usuário deve clicar em concluir compra.

Requisitos Não Funcionais

RQNF5	O usuário escolher a data do evento.
RQNF6	O usuário confirma disponibilidade da data do evento.

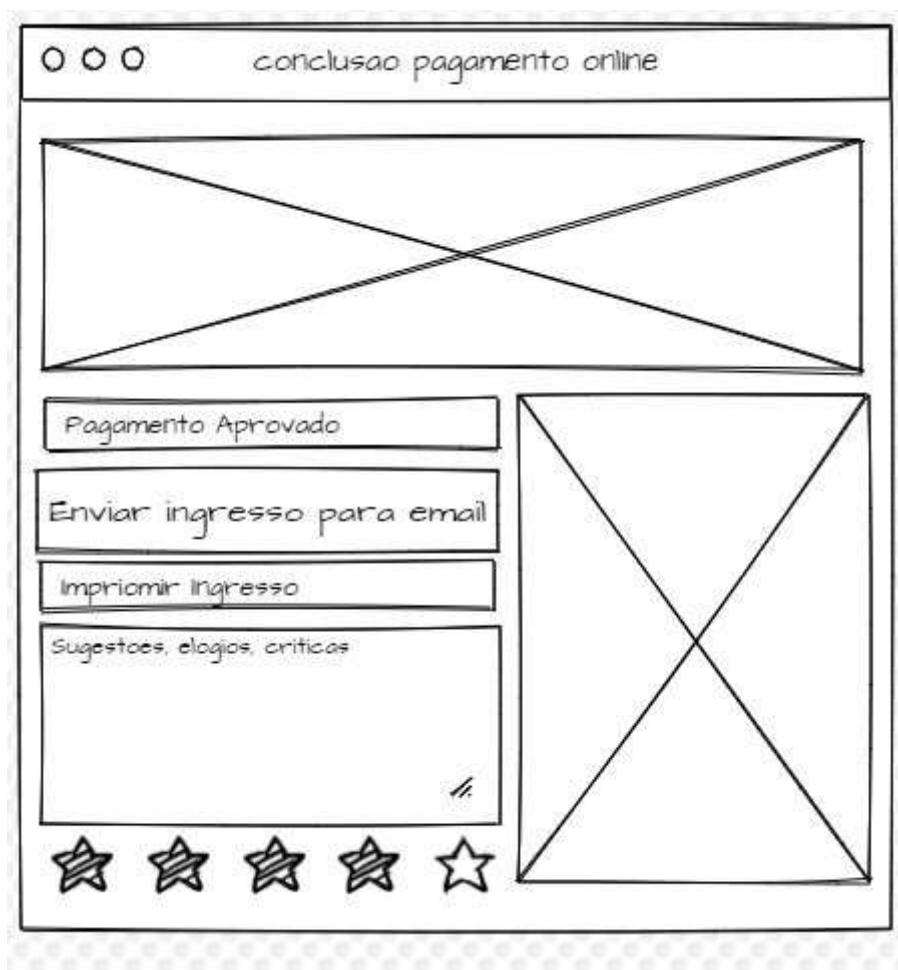
O usuário optou pelo pagamento online.

The wireframe shows a web browser window titled "pagamento online". At the top is a large rectangular area with a diagonal cross, likely a placeholder for a logo or image. Below this is a section titled "Forma de Pagamento". On the left side of this section are four radio buttons, each followed by a card brand name: "Cartao Visa", "Cartao Master", "Cartao Elo", and "American Express". To the right of these options is a vertical stack of input fields: "Titular do cartao", "Numero cartao", a split section for "validade" and "CVV", and "CPF Titular Cartao". At the bottom of the form is a large button labeled "Concluir Pagamento".

Requisitos funcionais

RQF14	O usuário deve selecionar a bandeira do cartão..
RQF15	O usuário deve preencher os dados do cartão
RQF16	O usuário deve clicar no botão para concluir pagamento

Pagamento confirmado pela operadora do cartão.



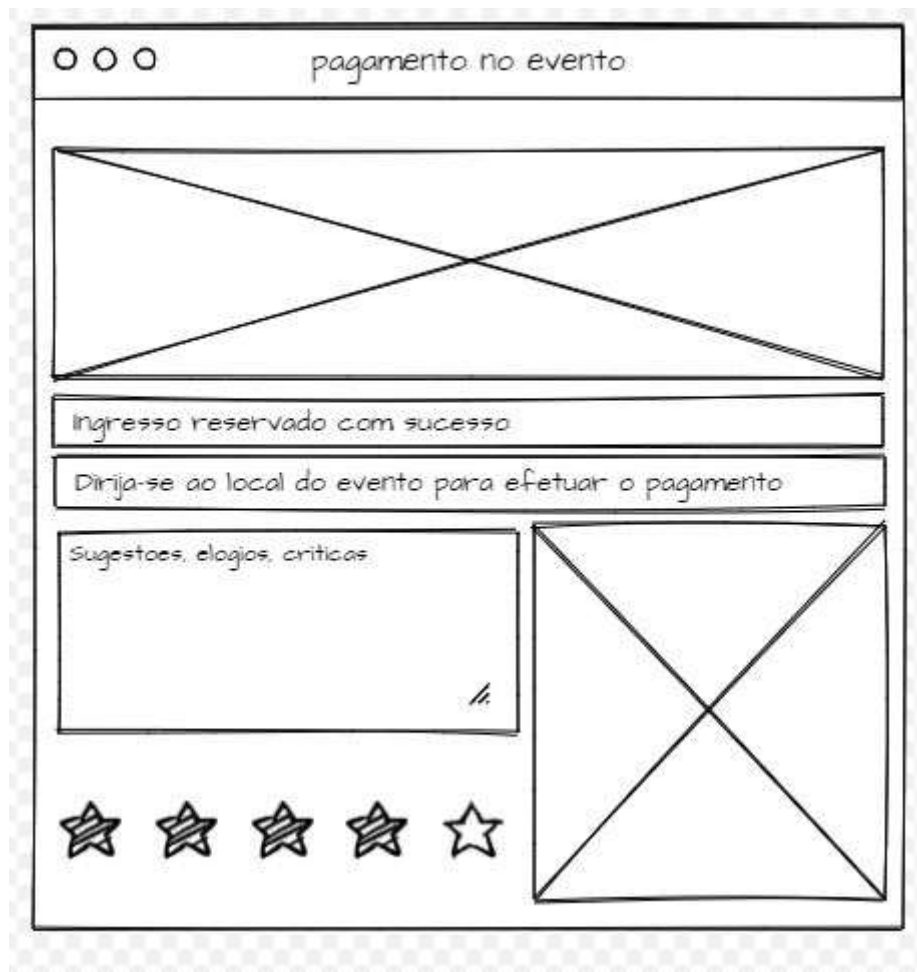
Requisitos funcionais

RQF17	O usuário deve pressionar o botão de enviar ingresso.
RQF18	O usuário deve pressionar o botão de imprimir ingresso.
RQF19	O usuário pode preencher pesquisa.

Requisitos Não Funcionais

RQNF7	O usuário seleciona de 1 a 5 estrelas a satisfação com a plataforma.
-------	--

O usuário efetua o pagamento no evento



Requisitos funcionais

RQF19	O usuário pode preencher pesquisa..
-------	-------------------------------------

Requisitos Não Funcionais

RQNF7	O usuário seleciona de 1 a 5 estrelas a satisfação com a plataforma.
-------	--