

<nlw/>

Juntos para
o próximo nível.

Um evento para dar o próximo
passo na sua evolução como
programadora ou programador.

HTML

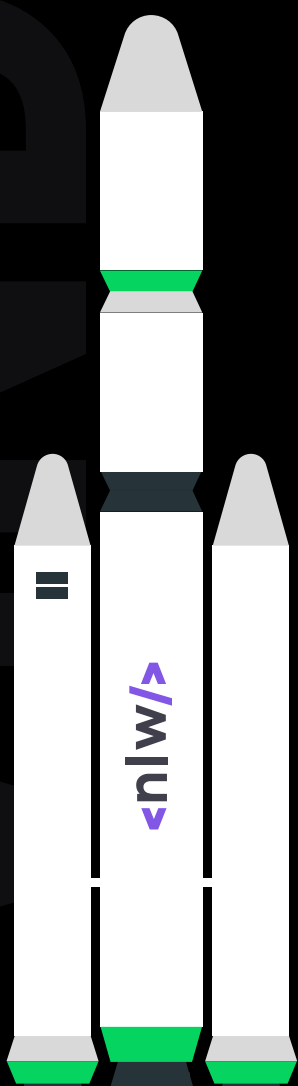
00101
00101101
01110100101
00101101
011101

CSS

JavaScript

00101
00101101
011101

Bem-vindo a bordo



Prepare-se para embarcar no foguete e ir na velocidade da luz na direção dos seus maiores objetivos como programador ou programadora.

No NLW você vai aprender na prática desde os principais fundamentos do desenvolvimento web, até conceitos avançados e tecnologias modernas, contando com um método capaz de acelerar a sua evolução.

A demanda e a importância desse profissional vêm aumentando cada vez mais e não é difícil entender o motivo de tantas oportunidades já que hoje tudo depende de tecnologia.

E o software é a alma da tecnologia: sem ele, a tecnologia é apenas sucata.

Portanto, pode ter certeza de que está no caminho certo.

**Tecnologia é o
presente e o futuro.**

Mas o que é ser dev?

Dev é a abreviação de developer (desenvolvedor), uma palavra que não tem gênero. Ou seja, dev pode ser tanto um programador quanto uma programadora.

E na prática, dev é a pessoa responsável por transformar linhas de código em soluções que tornam a vida das pessoas mais fácil. Como um aplicativo de transporte por exemplo.

Os Devs estão por trás de toda grande empresa, cumprindo um papel super importante.

Portanto, se você gosta de construir coisas, resolver problemas, criar soluções de forma inteligente e escalável, além de estar sempre aprendendo algo novo, você tem tudo para se destacar como dev e **o seu papel no mundo será cada vez mais importante.**

Mas antes, é preciso entender que a **jornada do dev é feita de etapas e de aprendizado contínuo.** Cada uma dessas etapas exige habilidades e conhecimentos específicos, por isso a melhor forma de acelerar sua evolução é entender exatamente qual é o seu **momento**, seu **contexto** e o seu **objetivo**.

Por exemplo, nenhuma empresa vai te dar aplicações críticas para desenvolver no seu primeiro ano de experiência. Assim como no décimo ano de experiência vão exigir que você domine assuntos mais avançados como arquitetura.

Então, o que exatamente você precisa saber para avançar para o próximo nível? Considere o seu momento, contexto e objetivo para responder essa pergunta.

Existe um longo caminho a ser percorrido e sua evolução nunca pode parar. Mas você vai ganhar muito tempo se tiver foco apenas naquilo que é importante para dar o próximo passo na sua carreira.

Por isso é tão importante ter um método, um passo a passo que te guie direto ao ponto até os seus objetivos.

É aí que a Rocketseat e o Next Level Week entram, para te ajudar a **evoluir na direção certa e na velocidade que a tecnologia exige.** É dessa forma que você vai se destacar e ter acesso às melhores oportunidades.

... Oportunidades para você construir uma **carreira incrível**, podendo **gerar um impacto** gigantesco no mundo através das linhas de código, **junto com pessoas incríveis** e de alto nível, buscando os mesmos objetivos que você.

Foi com isso em mente que desenhamos todos os nossos conteúdos para você.

O que é o Next Level Week?

O NLW é um evento online com muito conteúdo prático, desafios e hacks que vão te ajudar a avançar para o próximo nível em programação.

Dentro do NLW, você encontrará **trilhas de conteúdo avançadas**, indo direto ao ponto nos conceitos mais avançados de tecnologias específicas. Você poderá conhecer novas tecnologias e ferramentas e para participar dessas trilhas será importante já conhecer os fundamentos da programação (HTML, CSS, SQL e JS).

Mas se você está começando ou dando seus primeiros passos nesse mundo: fique tranquilo!

Teremos também uma **trilha especial para ajudar quem está começando** e ela possui os mesmos princípios de qualquer outra trilha:



Foco

Vamos direto ao ponto naquilo que importa de acordo com o seu momento;

Prática

Vamos desenvolver uma aplicação funcional do zero utilizando tecnologias modernas, para você entender como tudo funciona no mundo real.

Grupo

Você poderá contar com uma comunidade de devs no mesmo nível que você e com todo o nosso suporte.

O QUE É O NEXT LEVEL WEEK?

Em resumo, no NLW você vai ser guiado através do nosso **método** para aprender novas ferramentas, conhecer novas tecnologias e descobrir hacks que vão impulsionar a sua carreira.

A segunda edição reuniu mais de 110 mil devs e o feedback foi incrível. No entanto, você já sabe: o próximo nível nunca é o último e essa nova edição será mais incrível ainda!



@jackson_santin

Primeira vez que participo do #nextlevelweek e, meu Deus, só tenho a agradecer, porque o aprendizado é sensacional, organização excelente, profissionais experientes que estão sempre dispostos a te ajudar a alcançar o próximo nível, realmente, estou sem palavras, simplesmente, está incrível.

Hoje, após assistir pela primeira vez, me arrependo de não ter participado no primeiro NLW, mas garanto que após esse ano, não irei perder mais nenhum evento dessa comunidade incrível.

Muito obrigado pelo conhecimento!



@cestarop

Difícil comentar o que achei... Não porque é ruim, faltam palavras mesmo. É uma qualidade impressionante, e uma boa vontade tremenda de ajudar toda a comunidade a ir para o próximo nível, sensacional!!! Minhas expectativas são de finalmente conseguir colocar em prática tanta teoria que muitas vezes fica confusa, mas, só com essa primeira aula, deu para sacar que aqui é o lugar certo!!! Muito Obrigado desde já pessoal!!



wow_biel_

Como sempre a Rocketseat mostrando como é que se faz! E como se faz bem!! Muito feliz de estar participando de mais uma edição do NLW, e podendo cada vez mais ampliar meus conhecimentos, podendo produzir e crescer de maneira cada vez mais profissional! Bora codar



lucash.flores

Conteúdo incrível e transformador. Nem da pra acreditar que é inteiramente de graça



matjs_

Achei que seria arrastado, mas me enganei completamente, fiquei focado na aula por 2 horas e pensei que fossem apenas 30 minutos. Apreendi nessas 2 horas o que demoraria para aprender em meses, simplesmente sensacional.

O Método

Nosso método é baseado em 3 pilares:

Prática

Existem muitas formas de estudar programação, mas só existe uma forma de aprender: na prática. A teoria só funciona se você souber onde e quando aplicar, e são as horas de código que vão te ensinar a tomar as melhores decisões.

Foco

Programação é um universo infinito, por isso ter foco é o primeiro passo para atingir seus objetivos. Saber onde você quer chegar e não se distrair com cada ferramenta que surge é a melhor forma de acelerar sua evolução.

Grupo

Para se destacar é preciso ter habilidades que vão além do código, e a melhor forma de dominar essas habilidades também é na prática. Ajudar outros devs, se posicionar e receber feedback formam o bom profissional.

Para ter acesso às melhores oportunidades é preciso ter experiência, dominar as ferramentas e saber se posicionar como profissional. E por isso a prática, o foco e a evolução em grupo são pilares fundamentais.

O poder dos três pilares combinados:

Ao implementar esses três pilares na sua vida, você pode esperar resultados incríveis:

01

Experiência e portfólio

02

Confiança no seu código

03

Melhores decisões

04

Domínio das ferramentas

05

Velocidade de aprendizado

06

Maturidade profissional

07

Networking eficiente

08

Carreira acelerada

09

Constante evolução

Mais de 10.000 devs já experimentaram esse método através dos nossos bootcamps pagos e os resultados extraordinários que eles estão alcançando mostram até onde é possível chegar aplicando esses fundamentos.

Aprender é um processo, exige paciência e não dá para pular etapas. Mas é possível evitar ficar dando voltas desnecessárias e ir direto ao ponto naquilo que realmente importa para alcançar seus objetivos mais rápido.

Veja a história de alguns dos nossos alunos:

Giovanna Badaró Alves

[...] Eu estava prestes a formar em sistemas de informação na UFOP e estava sem saber o que eu iria fazer assim que minha graduação terminasse.

Então decidi fazer o bootcamp, e **ao decorrer da minha jornada dominei a stack.**

E então tive a autonomia de conseguir aceitar o desafio de desenvolver um sistema para uma empresa de energia solar totalmente do 0, que inclusive vai ser finalizado totalmente no início do mês agora. O projeto foi desde a prototipagem, que aprendi com o Thiago nas aulas bônus, documentação e desenvolvimento back e front.

Durante esse processo surgiu o sonho de ir além, e então tive a ideia de criar um MVP de uma aplicação para dar um start quem sabe na minha própria empresa. Esse projeto está em fase de prototipagem, e no mês de junho já pretendo ter colocado em produção.

Portanto, esse é um caminho que eu decidi trilhar. Não é por falta de oportunidades de emprego, muito pelo contrário. **Frequentemente sou convidada por recrutadores no LinkedIn a participar de processos seletivos.**

Graças a Rocketseat hoje **sinto que domino a stack e encaro sem medo os desafios** que aparecem na minha jornada.

Bruno Bortagaray

Eu sempre busquei empregos melhores na minha carreira, desde que eu comecei a trabalhar com desenvolvimento. Trabalhei com PHP, com animação de banners... No ano passado, já estava havia 1 ano nessa empresa chamada Object Edge, em Porto Alegre.

Eu sentia que as pessoas me levavam a sério e me achavam um bom profissional, mas eu não era a pessoa a ser chamada quando precisavam de uma solução ou quando queriam saber algo de JS, especificamente, e isso me incomodava de certa forma. Eu queria ser uma referencia pro time.

Em abril, eu rompi um ligamento e tive que me afastar do trabalho por 3 meses. Então eu pensei: vou estudar e voltar melhor. Fiz a Semana OmniStack (era um clone do Instagram) e comer um pouco das minhas economias para investir no GoStack. E logo de cara eu vi que eu tinha feito uma das melhores decisões da minha vida.

Depois de 3 meses estudando muitas horas por dia vendo videos e programando, **eu tive uma surpresa de que eu estava em outro nível quando eu voltei. Na primeira semana, eu recebi uma proposta para outra empresa,** chamada pmweb.

Ganharia 500 reais a mais. Falei que só sairia por 1500 a mais e eles não quiseram. A parte interessante dessa proposta é que eles não me fizeram codar nada.

Eles olharam todos os meus commits e principalmente os projetos que fiz no GoStack e me aceitaram pela qualidade do meu código. Simples assim.

Depois de um mês, recebi uma proposta de outra empresa chamada DBC Company, de Porto Alegre, para ganhar 8000 reais líquido, que era um dinheiro que eu nunca imaginei receber na minha vida.

Após 1 mês trabalhando na DBC, a pmweb entrou em contato me oferecendo os 5500 reais que eu havia pedido na primeira vez. Infelizmente foi muito tarde...

Durante os 2 meses que eu trabalhei na DBC Company, eu fiz entrevista com muitas outras empresas, de Porto Alegre, São Paulo e exterior. Fiz em torno de 6 entrevistas em inglês por Skype com empresas de fora, a maioria na Alemanha.

Entre elas, a Justwatch, empresa que eu trabalho atualmente. Lembro de chorar no trabalho ao ler aquele email dizendo que eles queriam me contratar, e que pagariam a passagem de ida, o visto, o primeiro mês de hospedagem e assessoria para retirar minha permissão de residência e o visto de reunião familiar da minha esposa. Além de me pagarem um salário mensal de 5000 euros (algo em torno de 27000 reais, atualmente).

Infelizmente ainda não sei alemão, mas estou aprendendo e já estou estabelecido nesse país. E eu devo muito a Rocketseat. O curso se pagou no primeiro mês que eu voltei a trabalhar.

A Rocketseat é um divisor de águas na minha vida, não tem como eu pensar de outra forma. Continuem o bom trabalho e espero que cada vez mais vocês tenham sucesso! Obrigado!

Izadora Lischka

[...] desde que me vi no mundo profissional meu interesse foi na área de desenvolvimento, porém como eu ainda não tinha conhecimentos bem difundidos, entrei para área de suporte e lá passei alguns anos, porém na atual em presa a qual trabalho, era aberta a oportunidade de crescimento interno e desde de o meu onboarding na empresa eu já tinha deixado meu interesse de migração de área bem claro ao gestor da área.

Nisso eu aproveitei as oportunidades, então sempre que surgia uma demanda que precisava do auxílio do DEV eu colava neles para aprender a resolver ou mesmo pedia instruções para tentar solucionar sozinha sem ter que utilizar do tempo deles para resolver as questões.

Nisso o gestor da área assim como a equipe foi percebendo minha evolução e pró-atividade, mas eu ainda não tinha o que eles precisavam, foi então que começou o papo na equipe sobre a Rocket e então eu fui procurar sobre e era uma época que estava começando uma Semana OmniStack e eu pensei “porque não?”. Comentei com a equipe que eu estava participando e até participei da live de sorteio das vagas do bootcamp com a minha mão internada no hospital, mas eu tava lá. O gestor da área então me jogou um verde falando que o curso de vocês era muito bom, que estava transformando o mercado de programadores e eu pesquei, mas não tinham turmas abertas.

Não sou uma pessoa muito comunicativa em questão de interações, então não costumo fazer comentário em vídeos, live ou mesmo na Semana OmniStack, mas eu participo.

[...] estava contando os minutos pra quando abrisse pra todos comprarem e no mesmo dia eu tava lá super feliz com meu investimento, mandei um print pra ele no slack da vaga garantida e mal eu sabia naquele

momento que aquilo foi o meu passe pra realização do meu sonho de carreira, **um tempo depois de começar o curso me veio a proposta de migrar de área para o DEV da empresa, e o feedback dele além de a proatividade foi de que eu ter entendido o verde e ter corrido atrás de conhecimento** de ir fazer de fato o curso foi a virada de chave dele para a minha contratação.

EU não consegui finalizar o curso, pois hoje estou na rotina de primeiro emprego como DEV e cheguei em um momento de lançamento de produtos novos, então estou tendo que aprender muito e na correria, mas ainda irei me certificar sim.

Hoje eu tenho uma grande dificuldade, mas que os novos vídeo implementados no bootcamp estão me ajudando é de montar um portfólio, alimentar Github e ajudar em comunidades, ainda tenho dificuldade em fazer isso, mas tudo é uma evolução e sei que ainda chegarei lá.

E além de eu conseguir minha grande conquista profissional eu também incentivei meu pai a se atualizar das stacks, divulguei o curso e ele divulgou aos seus funcionários os quais acabaram por adquirir o curso também, realmente como diria meu gestor, a Rocketseat está mudando o mercado de programação.

Obrigada a todos os envolvidos, vocês são demais!!

Matheus Kuster

Sou o Matheus, tenho 18 anos e aluno da Rocketseat desde o GoStack 6.

Conheci a Rocketseat ano passado, quando fazia um curso técnico de informática e eu ficava desanimado por saber que eu estava aprendendo tecnologias que quase não se usam mais, enquanto existiam novas que eram utilizadas pelas melhores empresas.

Ingressei na Semana OmniStack e quando liberou a compra do GoStack 6.0 eu não esperei nem uma hora pra comprar. Comecei muito animado, seguindo todos os passos, o mapa e interagindo na comunidade. Porém, devido ao último ano do Ensino Médio e vestibular, acabei deixando um pouco de lado.

No final do ano passado, entretanto, eu decidi que iria tentar de novo e ir até o fim, e foi o que eu fiz. Entreguei o Gympoint no GoStack 9.0, mas ainda tinha um pé atrás sobre me mostrar ao mundo. Eu tinha medo de passar vergonha ou não receber proposta nenhuma.

Até que um dia eu ouvi um podcast da Rocketseat sobre oportunidades e resolvi me mexer, preenchi meu LinkedIn e postei meu certificado. Ouvi o Diego falando nas novas aulas sobre os repositórios do Luke Morales, que eram perfeitos, e comecei a organizar todo o meu Github levando os READMEs dele como base, pois também achei muito bem explicativos. Caso leia isso, muito obrigado, Luke <3.

Ao mesmo tempo, fui buscar vagas na comunidade e no LinkedIn, e os resultados vieram, como o Diego prometeu no Podcast. **Em menos de duas semanas eu fechei um contrato remoto com uma empresa de Campinas**, a VulcaNet Sistemas e Engenharia, para trabalhar como Engenheiro Frontend Júnior,

utilizando React. Graças ao GoStack, eu não senti quase nenhum impacto sendo meu primeiro trabalho, eu já estava claramente preparado.

Além disso, participei de um campeonato de engenharia de software, onde desenvolvi um aplicativo em React Native e acabei sendo um dos campeões. Um dos prêmios, entre outros, era ser **recomendado para recrutadores americanos do Google, Facebook e Uber**. A partir daí, eu estava ainda mais exposto a novas oportunidades. Foi quando começaram a chegar e-mails em inglês para freelas em projetos internacionais e tudo mais.

Antes do GoStack eu simplesmente estava estagnado, sem saber o que fazer, mas após ter finalizado eu só ficava pensando no porquê eu não tinha ido atrás das oportunidades muito antes, já que elas sempre estiveram ali.

Laura Beatris

Me formei ano passado no bootcamp do GoStack e desde lá o foguete da Rocketseat me impulsionou para realizar meu sonho e objetivos.

Sempre foquei no meu marketing pessoal e em ajudar a comunidade que envolve as tecnologias apresentadas no bootcamp. Depois que me formei, comecei a ir para meetups e compartilhar cada vez mais conteúdo no LinkedIn, até que um dia **recebi a oportunidade para fazer uma entrevista técnica de React para uma startup que possui sede em Berlim**, fiquei muito feliz pela oportunidade pois se alinhou com a stack de tecnologias que eu aprendi no bootcamp e também pelo meu objetivo de ir trabalhar em outro país.

Passei na entrevista técnica, que foi sobre hooks, e **desde então minha carreira começou a decolar**.

Sempre tentei inovar em relação as challenges proposta pela bootcamp e durante o desenvolvimento do GoBarber, decidi trazer uma outra proposta, focada em controle de pedidos e clientes de fast foods e daí surgiu o GoEat.

Além disso, pelo resultado do meu marketing pessoal no LinkedIn, a Digital Innovation One me convidou para apresentar um webinar sobre Express e como me inspiro muito na paixão que os instrutores da Rocketseat possuem, decidi aceitar a oportunidade e ver o que o público iria me dar de feedback. O webinar foi um sucesso! Muita gente gostou e me enviou comentários positivos, me fazendo ter cada vez mais vontade de continuar contribuindo pra comunidade e alavancar minha carreira.

Bruna Albino

[...] GoStack me ajudou não só de forma técnica, mas mudou meu jeito de pensar e agir. **Me deu a confiança** de ir fazer um freela, de me expor e expor o que eu estava aprendendo e isso é encorajado não só no bootcamp mas em todos os vídeos que vocês fazem. Eu ainda estou trabalhando mais na exposição, mas eu chego lá. Além disso, fiz verdadeiros amigos na comunidade do Discord. Uma galera que eu estou vendo mudar de emprego, aceitar desafios e tudo mais. Só queria dizer que o método está dando certo[...], desejo que todas as pessoas tenham resultados iguais ou acima dos meus. Obrigada galera.

Julio Merisio

Meu nome é Julio Merisio

Trabalhava como técnico de farmácia, cheguei a ser demitir 2 vezes em menos de três meses, devido a uma crise no comércio da minha cidade.

Hoje eu lhe convido a imaginar o seguinte cenário

Eu, recém demitido e com faculdade de Engenharia de Software que não me preparava para o mercado, me vejo inseguro e sem saber o que fazer.

Foi então que mesmo com conhecimentos básicos em programação(HTML, CSS) e com a incerteza do que aconteceria depois, resolvi confiar na metodologia da Rocketseat, e seguir a risca todos os conteúdos.

Por não ter nenhuma certeza de onde eu poderia chegar e se era capaz disso, pensei várias vezes em desistir e voltar para área de farmácia.

Mas foi então que **em menos de um mês eu consegui meu primeiro emprego como desenvolvedor**, e graças a Rocketseat **hoje tenho acesso a equipamento de ponta, conforto, e o mais importante, um ótimo relacionamento com o trabalho.**

Hoje me sinto confortável com as tecnologias ensinadas no bootcamp e busco conceitos avançados para continuar me qualificando. Atualmente **fico feliz em poder escolher onde trabalhar**, e que nenhum desafio é impossível de ser realizado.

Sou a prova, de que nada está perdido, basta apenas confiar no processo deles.

Minha eterna gratidão.

Roberta Assunção Da Silva

Venho de um ambiente de tecnologia, porém nunca pensei que desenvolvimento fosse pra mim, antes atuava como analista de desenvolvimento em uma empresa de Telecom, porém já não me sentia mais feliz.

Certo dia um colega da faculdade me apresentou a Rocketseat, e as tecnologias que era utilizada.

Alguns dias depois abriu as inscrições para a semana omnistack, ao final da semana, tinha certeza que queria trabalhar com a Stack.

Adquirindo o curso, achei o conteúdo fantástico, porém nunca tinha atuado como desenvolvedora.

Até que resolvi que era hora de mudar de emprego, atualizei meu perfil no LinkedIn e em poucos dias fui convidada a participar de um processo seletivo.

Mesmo sem ter experiência nenhuma, fui convidada, a fazer parte da equipe, para atuar como desenvolvedora de software.

Pedro Santos

[...] Trabalhava em uma empresa que não era de desenvolvimento mas sempre fui apaixonado por desenvolvimento desde a época de faculdade, especialmente pela web/mobile.

Em junho/18 fui convidado para trabalhar em uma Spin off de uma empresa para a qual eu estava prestando serviço, tudo isso porque o gestor da mesma me viu criar um app em NodeJS utilizando AdonisJS para integrar o ERP com o sistema que eu implantava.

Em agosto do mesmo ano, após muito pensar, decidi embarcar nessa nova jornada, na qual precisava de um suporte absurdo tanto da minha família quanto profissional.

Sobre o lado profissional eu já sabia onde buscar, claramente na Rocketseat, onde aprendi como montar um serviço básico e todas as utilidades que usei para criar o serviço que mencionei aqui em cima. E em contra-partida, tive o apoio não só da minha família, ao qual eu incansavelmente falava sobre meu entusiasmo diariamente (mesmo que ninguém fosse da área de TI rsrs) mas só pela maneira como eu me expressava eles podiam sentir o quanto eu estava feliz em fazer aquilo, e me incentivavam a continuar, mas também de alguns amigos que consegui ajudar a alavancar suas jornadas lhes mostrando a metodologia Rocket, e isso também me incentivou a buscar mais conhecimento.

Bem, já nessa nova empresa, passamos por uma jornada de 06 meses de desenvolvimento dentro da IBM na qual saímos com um MVP (ISA)
(<https://revistapegn.globo.com/Tecnologia/noticia/2019/06/empresas-apostam-em-tecnologia-para-aumentar-alcance-e-solucionar-problemas.html>)

Hoje aproximadamente 1 ano e 06 meses após embarcar nessa nova jornada, basicamente duas coisas mudaram:

1- Profissional. **Me tornei um squad leader** dentro da e3Labs e que na qual promovo o máximo que posso sobre as tecnologias que utilizamos sempre buscando evolução continua e apoio no desenvolvimento (mais focado no mobile com RN).

2 - Meu Mindset. Entendi que a Rocketseat **me ajudou não só a evoluir tecnicamente, mas também pessoalmente**, a construir o pensamento que tenho hoje que é de conhecimento constante e evoluir sempre!

[...]

Talison Daniel Maturana

Olá meu nome é Talison, tenho 20 anos e sou desenvolvedor FullStack na IBM, trabalho com desenvolvimento há alguns anos, sempre usando Java e PHP, até que conheci o JavaScript, fiquei um tempo estudando sobre JS, conheci o Node.js (e como qualquer dev backend, foi amor à primeira vista) então comecei desenvolver alguns projetos pessoais e depois enquanto estava participando de um processo seletivo de estágio, conheci o Angular (a vaga era pra trabalhar com a MEAN Stack).

No final de 2018 comecei a trabalhar como freelancer utilizando Node.js, Angular 2+ e MongoDB. No início de 2019, procurando conteúdo sobre Node.js, conheci a Rocketseat. De lá pra cá, as coisas só melhoraram na minha carreira profissional, conheci o ReactJs e fiquei encantando, pois estava acostumado com o VanillaJS e Framework até que complexo que é o Angular, nesse momento resolvi mudar de stack, removendo o Angular como tech 1 de Frontend e colocando o ReactJs no lugar (uma das melhores coisas que fiz na vida).

Em Maio de 2019 entrei num processo seletivo

e fui aprovado pra trabalhar numa vaga como Dev FullStack remoto à qual fiquei até Julho de 2019, quando recebi um convite para participar e fui aprovado no processo de Estágio da IBM, como nunca tinha tido uma experiência corporativa, resolvi aceitar esse desafio mesmo tendo a renda reduzida por ser apenas um estágio.

Entrei para trabalhar como Dev Java num projeto de geração de métricas de produtividade interno da IBM, mas por ser uma aplicação que já existia fazia 6 anos, estava muito legada e o Arquiteto e P.O do projeto queriam mudar para tecnologias mais recentes, foi aí que apresentei o Node.js e o ReactJs para eles, não precisei de muito esforço para convence-los, bastou provar o quão rápido e fácil pode ser o desenvolvimento de aplicações utilizando essas techs.

Quando completou 2 meses que eu estava lá e todas as investigações necessárias estavam feitas. Dei início ao desenvolvimento, foi aí que vi que era a hora de comprar o Bootcamp GoStack, essa foi realmente a melhor e mais importante decisão que tomei na minha vida, quando comecei o bootcamp, **tudo que eu aprendia se encaixava perfeitamente no desenvolvimento da aplicação.**

Em outubro já fui comunicado de que seria contratado (ainda não fui, dizem que ainda está em processo). De lá pra cá estou recebendo outras propostas que ainda estou avaliando... Tudo isso graças ao bootcamp.

Consegui ensinar meu time com o conhecimento que adquiri no bootcamp... muitas coisas mudaram desde que comecei o bootcamp, que aliás ainda não terminei kkk a demanda da empresa foi tão grande, que não me sobrou muito tempo, mas estou finalizando ele junto com essa turma que vai entregar em abril. E foi isso que aconteceu depois que conheci a Rocketseat e o bootcamp GoStack.

Edilson Augusto de Andrade

Tenho 43 anos e trabalho desde 1999 com desenvolvimento microsoft, iniciando com vb6, posteriormente em 2001 fui para vb.net e em 2005 para c#, porque percebi que naquela época o mercado estava mais exigente para c# do que para vb.net, eu sempre quise estar alinhado ao que acontecia em tecnologia, porém ao passar dos anos estava me sentindo desanimado com .net porque é muito custoso fazer as coisas mais simples, é uma stack gigantesca e com o tempo o mercado foi se criando e utilizando muito javascript que ganhou então uma boa porcentagem, até por ser open source e mais rápido para se desenvolver, bem, com isto, eu não tinha mais tesão em aprender e evoluir com .net mas aí eu teria um outro problema, como me manter no mercado se não estava acompanhando/estudando???

Em muitos lugares se fala desta stack ReactJs, Node e React Native, com isto eu já ouvia falar da Rocketseat, em grupos do Telegram, Facebook, entre outros... em 2018 já tinha quase feito o bootcamp, mas na época como estava confortável a 1 ano trabalhando remoto com .net para uma empresa nos estados unidos, qual eu ainda estou hoje, ganhando em dólar e etc., acabei deixando pra lá até porque pensei que poderia ser mais um destes cursinho pra colecionar....

Mas eu estava disposto a trocar de tecnologia, porque eu precisaria me manter no mercado porque não sei até quando me mantereí nesta vaga, sou consultor e não empregado, e para isto resolvi então apostar na Rocketseat no fim de 2019, onde na Semana OmniStack 9 que foi insana para um pai de duas filhas, casado e trabalhando 100% remoto ou seja, as 3 coisas (esposa filhas e eu em casa + estudo) não combinam muito em todos os momentos...

Mas consegui e aprendi muito com a omnistack

que então me deu um tesão novamente uma vontade de “viver” tecnologia novamente porque a maneira que é ensinado, a clareza, direto ao ponto, nunca vi nada igual, então sim, quando terminei a omnistack fui correndo atras para pagar o bootcamp que vale cada centavo.

Bem com isto, montei meu cronograma de estudo, a esposa e filhas entenderam que ficariam sem minha presença por um bom período de tempo, e mergulhei de cabeça, **o que aprendi não só ajudou no projeto que estou hoje, mas me ajudou a principalmente a me sentir vivo nesta área e não ultrapassado, meu LinkedIn é bombardeado semana a semana por vagas nesta stack**, que infelizmente não troco ainda por 2 motivos, primeiro que eu ganho em dólar e e estou confortável trabalhando 100% remoto usando o inglês, e em time que está ganhando não se mexe, segundo que tenho um delivery de feijoada que ja havia feito um pdv em ReactJS meia boca com um cursinho que tinha em minha coleção, mas que agora com todo este conhecimento ja estou trabalhando no novo pdv e mais 2 aplicativos, para o cliente e entregador, a empresa que trabalho la fora tem me passado alguns freelas de layout que aprendi com o bônus de flexbox , e ja tenho proposta para ir para os estados unidos trabalhar com NodeJS, na mesma empresa, ou seja, as oportunidades surgiram, muito mais do que eu imaginava. **E eu me sinto seguro para encarar qualquer desafio com esta stack.**

Muito obrigado a cada um da Rocketseat

Abraços

João Phellipe

Me chamo João Phellipe, tenho 40 anos, trabalho com computação faz mais de 20 anos.

Me formei em 2010 e terminei o mestrado em 2013, mas como esse mercado é muito dinâmico, acompanhar os avanços das tecnologias é sempre um desafio, com o bootcamp se torna fácil aglomerar todo o ecossistema javascript em um só lugar, sem falar na integração de toda a tecnologia backend, frontend e mobile.

Mesmo sendo programador a mais de 10 anos e funcionário público a 8 anos o curso me adicionou muito conhecimento e me ajudou bastante.

Muitas ideias que estavam paradas estão em prática e me estimularam a estudar cada vez mais programação.

Carlos Gonçalves Queiroz

Quando eu tinha 14 anos ganhei meu primeiro computador, um MSX. Isso era 1997. Ele vinha com um livro de programação em Basic. Ali foi meu primeiro contato com desenvolvimento. Passava horas lendo o livro e tentando replicar o código.

Infelizmente não pude seguir na área naquela época, mas esse primeiro contato tinha me deixado apaixonado com o desenvolvimento. Quando eu fiz 36 anos fiquei pensando no meu sonho de ser um Dev e decidi fazer uma transição de carreira.

Conheci a Rocketseat, me apaixonei pela comunidade, fiz o Bootcamp e hoje, 2 anos depois, **trabalho numa das melhores empresas de desenvolvimento do Brasil. O Bootcamp realmente mudou minha vida.**

Brendon Guedes

Eu comecei meus estudos na Rocketseat com os cursos de Starter. Sempre quis ser programador e foi assim que eu comecei, no starter. Consegui meu primeiro emprego como desenvolvedor.

Trabalhando com a mesma stack da Rocketseat. Eu queria ir além, então joguei o chapéu e participei da Semana OmniStack 07. Gostei muito, mas ainda não tinha grana para embarcar no bootcamp.

Me esforcei muito e consegui juntar o suficiente para embarcar no bootcamp. Desde o início eu compartilhei tudo no meu LinkedIn. Não demorou para que eu ganhasse visibilidade, a ponto de **ser convidado para escrever no Blog da GeekHunter**.

Hoje sou autor e falo sobre programação, carreira etc :)

A visibilidade só aumentou, **até que eu recebesse um convite para ser Desenvolvedor de Front-end Sênior na CoreBiz, uma empresa em expansão global <3**

Além do **salário ser 3x maior**, e pular de Jr para Sênior, eu passei a ter vários benefícios, entre eles: computador da empresa, descontos em cursos de línguas, programação e graduação, trabalho toda sexta de home office, e uma sexta no mês só até 12hrs :D

Além de trabalhar com tecnologias/metodologias super avançadas como: GraphQL, geolocalização, responsividade, mobile first etc. Os cursos Bônus e as lives me ajudaram muito, e eu sempre joguei o chapéu do outro lado para me motivar a avançar.

Hoje eu sou uma pessoa realizada porque alcancei muitos objetivos como desenvolvedor, e meus planos pro futuro não param de crescer, e todos envolvem programação!

Gustavo Davi

Sempre trabalhei no ramo turístico na minha região, porque no meu estado mais de 75% dos empregos são na área de serviços. Então já viu, ou você trabalha com isso ou não faz nada.

Era uma vida muito corrida. Trabalhava de manhã e tarde e estudava todos os dias até uns 1 ou 2 da manhã, e minha família ainda achava que era um hobby, mostrava as coisas que fazia, mas para eles era só brincadeira, mas sem dúvida provei que estavam errados e cada minuto de estudo valeu a pena.

Durante o período que comecei a aplicar efetivamente para as vagas pedi demissão da empresa antes mesmo de conseguir algo, como falei no vídeo. Todo mundo me achou maluco, mas tem momentos na vida que a gente tem que se jogar sem saber se vai dar pé, não é?

Dos muitos processos que fiz os principais foram de uma empresa em BH e outra em SP. E sabe o que é engraçado? O de uma dessas empresas foi um exatamente um dos desafios do bootcamp.

Hoje **me mudei para SP e estou ganhando quase 6 vezes o que ganhava na minha cidade e quase 3 vezes a pretensão salarial que tinha antes de sair de lá**. Sei que o custo de vida aqui é bem diferente, mas para mim que é somente eu e minha esposa é um valor que faz muita diferença.

Sem mais. Obrigado por tudo!

Dânio Filho

Trabalhei por anos em uma agência de publicidade, onde evolui como front end, mas eu sempre sentia a necessidade de dar um passo a mais na minha carreira. Foi então que comecei a estudar React por conta própria. Por mais que eu aprendia coisas, eu senti que o processo de aprendizagem era relativamente lento. Depois de alguns meses, através do canal do Felipe Deschamps, eu conheci a Rocketseat e decidi fazer um teste com a Semana Omnistack. Assim que completei a semana minha cabeça explodiu e eu percebi que aprendi muito mais em uma semana do que eu tinha aprendido em meses.

Foi exatamente nessa época em que minha vida deu uma revirada e eu precisei sair do meu emprego na agência. Aproveitei que teria um tempo em casa e adquiri o Bootcamp, onde passei a dedicar horas dos meus dias fazendo o curso e aprendendo cada vez mais sobre essa stack.

O pessoal fala que você vai arrumar um emprego até mesmo antes de terminar o curso e eu achava que era exagero... mas eu comentei pra um amigo que trabalha em uma empresa de desenvolvimento aqui perto que eu estava estudando na Rocketseat e a empresa já me pediu uns freelas antes mesmo de eu terminar os módulos finais.

Assim que eu terminei o bootcamp (o qual eu fiz nessas 6 semanas sugeridas) eu já estava com emprego garantido nessa empresa. Nem ao menos pediram o meu currículo, só com o resultado dos meus trabalhos já foi o suficiente.

A conclusão é que eu não estaria trabalhando onde estou hoje (trabalhando remoto ainda, que sempre foi meu sonho) se não fosse pelos cursos da Rocketseat. Desde que comecei o curso eu passei a recomendar a Rocketseat para meus amigos e não vejo motivos pra não fazer isso pra todo mundo que chega pra mim perguntando “por onde eu começo?”.

Lucas Costa de O. Alves

[...]

Eu e mais um DEV, participamos do bootcamp da Rocketseat. A partir daí digitalizamos e automatizamos muitos dos processos da empresa que trabalhamos, a Universidade da Família.

Com seis meses de projeto, até agora o portal que desenvolvemos movimentou mais de 1 milhão de reais, visto que essas vendas não foram realizadas pelos funcionários da empresa. Vale ressaltar que os pedidos não são o “core”, por isso o foco do portal atual é a gestão dos cursos que os mais de 12 mil líderes ativos por todo o Brasil estão criando.

Realizamos integrações com diversas empresas, bem como, ORACLE NETSUITE, Intelipost, PayU e muito mais.

[...]

Como o NLW vai funcionar?

Como citado anteriormente, haverá diferentes trilhas de conteúdo no NLW, personalizadas para os diferentes objetivos.

Independentemente da trilha que escolher, você vai ser intensamente exposto ao nosso método, desenvolvendo uma aplicação completa na **prática**, com **foco** nas melhores ferramentas e conceitos de acordo com o seu objetivo e contando com uma **comunidade** incrível de pessoas buscando o próximo nível.

Resumindo, durante o NLW você vai:

01

descobrir o método que vai te guiar direto ao ponto até os seus maiores objetivos

02

aprender ferramentas e conceitos para dar o próximo passo na sua evolução

03

conhecer as tecnologias e a importância do foco nessa etapa da jornada

04

levar a sua carreira, suas habilidades e suas aplicações para o próximo nível

Serão 5 episódios em cada trilha gravados em vídeo que ficarão disponíveis durante todos os dias do evento, para você assistir no horário que for melhor para você.

Será uma aula por dia, de segunda a sexta-feira, e cada nova aula será liberada às 08h00. Você poderá assistir no horário mais conveniente para você durante essa semana.

Acompanhe a agenda

01 12/10 – Episódio 01 | Acelerando a sua Evolução

Nessa primeira episódio do NLW #3, você vai conhecer o método que vai acelerar a sua evolução em direção aos seus maiores objetivos como programador. Entraremos em detalhes, conhecendo cada pilar desse método e como você pode utiliza-lo para ir direto ao ponto, na direção certa.

02 13/10 – Episódio 02 | Olhando as oportunidades

No segundo dia do NLW #3, você vai descobrir como acessar as melhores oportunidades no mercado, que na maioria das vezes não são divulgadas.

03 14/10 – Episódio 03 | A Escolha da Stack

Qual a melhor tecnologia? É sobre isso que vamos falar no terceiro dia do NLW #3. Vamos apresentar os critérios de avaliação para decidir quais tecnologias fazem sentido para você, dado o seu momento atual, o seu contexto e os seus objetivos. Além disso, você entender por qual razão utilizamos a nossa stack e como ela pode multiplicar as oportunidades de uma forma enxuta sem perder o foco.

04 15/10 – Episódio 04 | Até 2 Anos em 2 Meses

O que você acha de evoluir em 2 meses o que muitos devs levam 2 anos? No quarto dia do NLW #3, vamos entender o problema que desacelera a evolução de muitos devs e as principais dificuldades que atrapalham a evolução. Você vai ver como evitar esses problemas e acelerar na direção certa.

05 16/10 – Episódio 05 | A Milha Extra

No quinto e último episódio do NLW #3, vamos mostrar como você pode ir além e se destacar, andando aquela milha extra. Vamos dar algumas sugestões práticas de como você pode fazer isso e aumentar incrivelmente os seus resultados.

Atenção. esse o conteúdo estará disponível somente até dia 18 de outubro, às 23h59.

Desafios e encerramento

Durante a semana nós teremos desafios e prêmios, que serão anunciados na comunidade do evento, e no domingo dia 18 às 20h vamos fechar nossa semana do jeito certo: um encontro ao vivo para bater um papo e zerar todas as suas dúvidas.

18/
10



**Live de
Encerramento**

Domingo às
20h00

Comunidade

Um dos pilares da nossa metodologia é o Grupo, e por isso fazer parte de uma comunidade durante sua jornada de estudos é fundamental.

Ajudar outros devs e pedir ajuda é a forma mais poderosa de assimilar o conhecimento e evoluir muito mais rápido, além de treinar suas **soft skills**: comunicação, posicionamento, feedback, networking, trabalho em equipe, etc.

Então durante o NLW teremos um servidor exclusivo do evento no Discord onde você vai se conectar com milhares de outros devs e vai fazer parte de **“uma comunidade incrível de devs em busca do próximo nível”**.

Todos os devs independente do nível passam por dificuldades e erros durante o desenvolvimento de uma aplicação, e em 98% dos casos esses erros são apenas falta de atenção por um caractere que faltou.

Ou seja, você pode resolver o seu problema e evitar ficar estagnado com a simples revisão de um colega.

E por isso a comunidade toda vai estar lá, para não deixar você desanimar quando esses erros surgirem, para trocar experiência e evoluir junto, e para te acompanhar ao longo de toda a jornada.

Mas vale reforçar uma coisa sobre o aprendizado: **são justamente os erros e bugs que vão te ensinar o que funciona** e o que não funciona, são eles que vão formar a sua experiência e mostrar como o desenvolvimento acontece na prática.

Através das dificuldades durante o desenvolvimento você vai entender porque o papel do dev é tão importante e porque ele é um profissional tão valorizado.

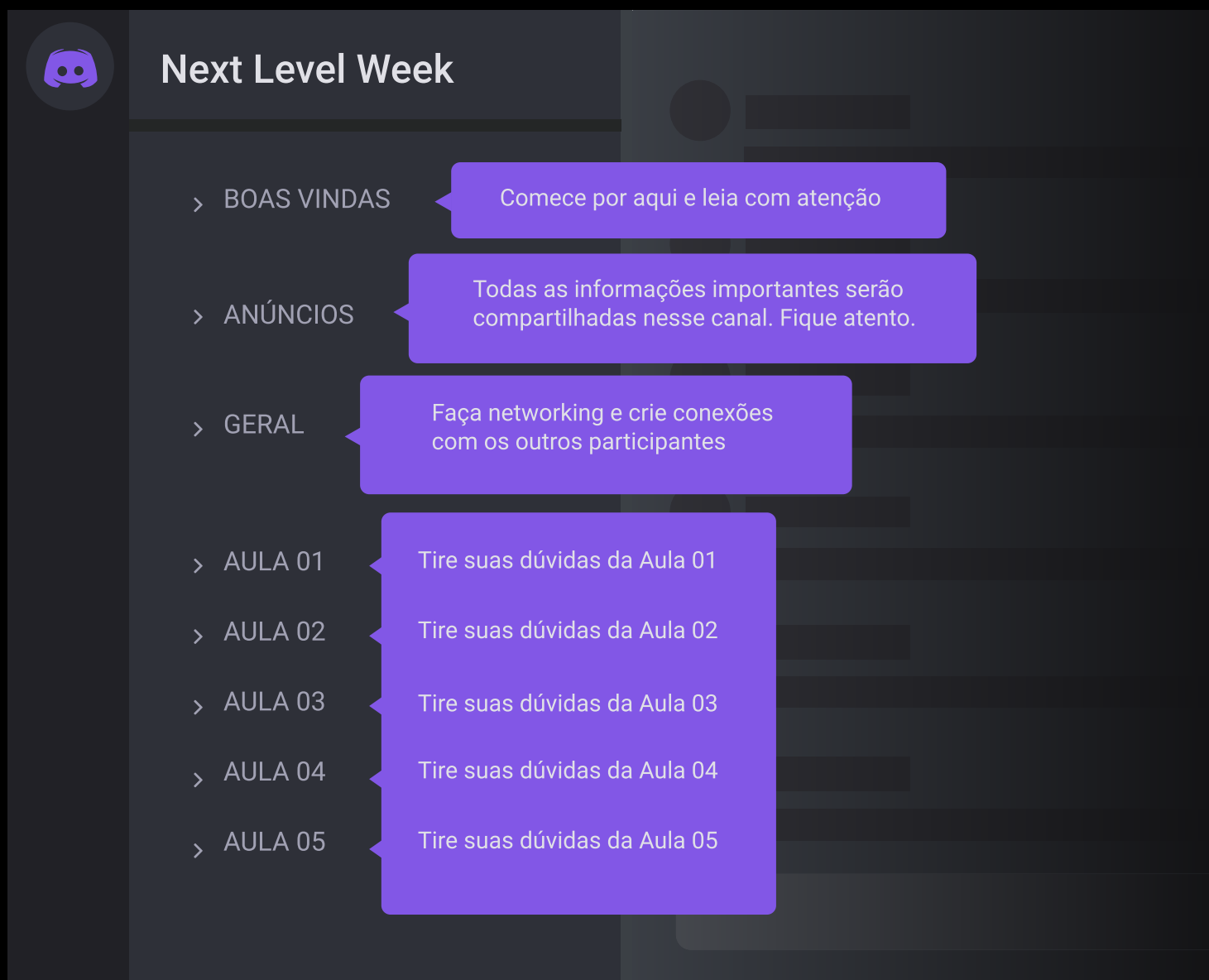
E além de aprender a lidar com os erros e desafios, você vai descobrir o prazer de conseguir resolver cada um deles.

Como usar a comunidade?

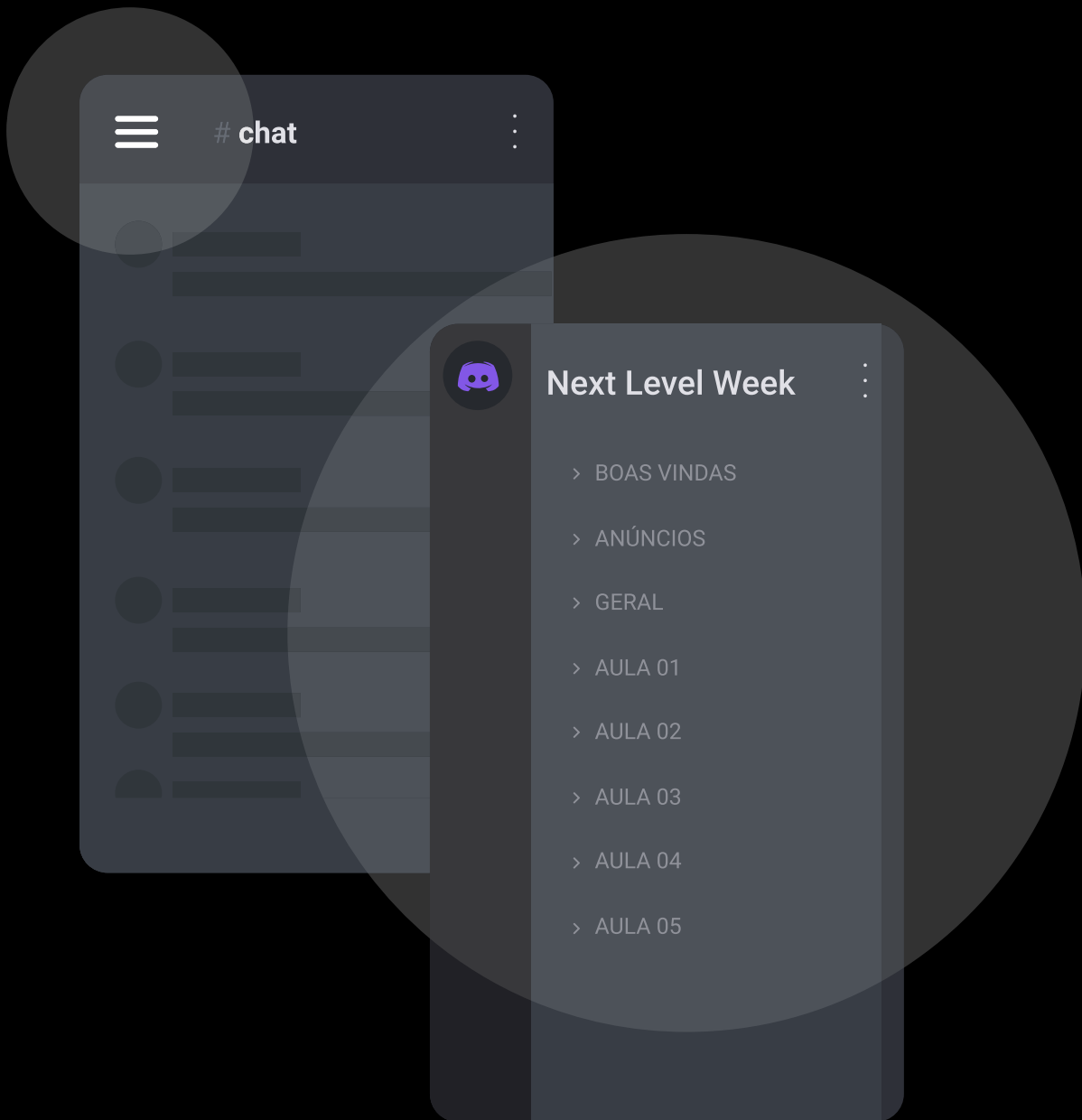
Haverá uma comunidade para cada trilha do NLW, para que a conversa esteja nivelada e mais organizada.

E dentro das comunidades, você encontrará canais específicos para cada um dos cinco episódios da sua trilha. Para as dúvidas que surgirem no episódio 01, procure ajuda no canal do episódio 01. Para as dúvidas que surgirem no episódio 02, procure ajuda no canal do episódio 02 e assim por diante.

Dessa forma, vamos organizar a comunidade para te ajudar da melhor forma possível.



Como acessar a comunidade pelo mobile?



Vale reforçar que você mantenha o **foco** e esteja apenas na comunidade da trilha que você vai focar no NLW.

Você recebe o link de acesso para a comunidade através do email. Basta ficar atento para garantir o seu lugar por lá.

Conexões

A comunidade do evento é muito mais do que um canal de comunicação para tirar dúvidas técnicas e resolver os erros durante o desenvolvimento.

Ela é muito mais do que uma forma de potencializar o seu aprendizado: é uma forma de abrir muitas portas e potencializar os seus resultados.

Lá você vai encontrar milhares de devs dos mais diferentes contextos e bagagens, em busca do mesmo objetivo que você: avançar para o próximo nível.

Ou seja, é uma oportunidade de conhecer pessoas que amanhã ou depois vão precisar de mais um dev para o time, que vão precisar de um parceiro ou freelancer, ou até quem sabe vão precisar de um sócio.

Você poderá se conectar de verdade com essas pessoas: conversar com elas, entender sobre a história delas e, de alguma forma, ser um fator de soma para eles.

Isso é conexão, e não um mero convite no LinkedIn.

Sem falar em toda a visibilidade que você ganha ao se destacar na comunidade quando ajuda outros devs. Sim, sempre existem empresas e recrutadores de olho por lá.

Para você ter uma ideia, de acordo com os dados das nossas pesquisas, **17% dos participantes dos nossos eventos possuem poder de contratação.**

Outro fato interessante é que boa parte do nosso time, da Rocketseat, foi descoberto através da comunidade. Estamos sempre de olho em quem está se destacando.

Então, um hack poderoso é cuidar com a sua postura, ajudar os outros devs, utilizar uma foto e nome no seu perfil que mostrem quem você realmente é.

Resumindo, somente o valor dessa comunidade durante o evento já é algo inestimável e que nós preparamos e entregamos com todo o carinho e de graça para você.

Dicas para aproveitar ao máximo a comunidade

Se você está em busca de uma boa oportunidade já precisa saber que para se destacar, dominar as tecnologias é apenas o primeiro passo.

01

Crie sua conta no Discord e configure com uma foto sua e o seu nome real.

Isso mostra profissionalismo, gera uma conexão maior com as pessoas e te posiciona a frente dos outros devs.

02

Além de fazer o bem para alguém que está na mesma jornada que você, quando você ajuda, acaba criando uma conexão forte através da gratidão e ainda mostra para quem está acompanhando o evento a sua postura e até mesmo o seu conhecimento.

Ou seja, a verdadeira conexão acontece quando a comunidade evolui junto.

E talvez você pense que ainda não têm conhecimento suficiente para compartilhar, mas uma única coisa que você aprende ali mesmo no NLW pode ajudar outros que ainda estão um passo atrás no conteúdo.

Entenda que programação é um universo infinito, e ninguém sabe tudo.

Principalmente quando você enfrenta erros durante o desenvolvimento e encontra a solução, tem uma informação valiosa para compartilhar com outros devs que podem estar passando pela mesma dificuldade.

Isso sem contar na sua própria história que é única e sempre pode inspirar os outros.

Se tudo isso não for motivo suficiente para você participar, dá uma olhada nessa pirâmide de William Glasser sobre as formas mais eficientes de aprender.



Os resultados dos nossos alunos mostram que as melhores oportunidades estão surgindo para os que estão sempre buscando ajudar os outros genuinamente.

Por isso a nossa sugestão sincera é: participe, ajude e peça ajuda, se conecte com outros devs, acompanhe cada dia desse evento interagindo com a gente e com toda a comunidade.

Afinal, ninguém é melhor do que todos nós juntos.

O que vamos construir



A aplicação que nós vamos construir juntos durante o NLW será apresentada no primeiro dia do evento, mas já tem algumas coisas que podemos adiantar.

Vai ser uma aplicação real, útil não apenas para o seu aprendizado mas valiosa para o seu portfólio e até para o mundo, se você decidir utilizar ela como base para dar continuidade no projeto.

Será uma aplicação inédita pensada exclusivamente para o NLW e construída do zero para te mostrar na prática passo a passo as principais ferramentas e conceitos utilizados durante o desenvolvimento.

Então, venha preparado para colocar a mão na massa e programar junto com milhares de devs uma aplicação completa para levar suas habilidades para o próximo nível.

Preparação para os estudos

Talvez você esteja se perguntando sobre o que é necessário para participar e aproveitar o máximo do evento.

Foco, vontade e comprometimento

Pense em um alpinista escalando. Ao jogar a corda, ele precisa certificar de que ela se prendeu bem lá em cima para começar a subir. Assim é o nosso foco e nossa vontade:

1.

Uma decisão bem fixa e clara lá em cima

2.

Consistência na escalada

Ou seja, saber onde você quer chegar e se comprometer com isso com muita vontade são os principais elementos para você evoluir nesse evento e em toda a sua jornada.

Com isso, todo o restante fica mais fácil. E sem isso, dificilmente realizaremos algo.

Você provavelmente conhece pessoas que possuem acesso aos melhores equipamentos, conteúdo de qualidade e ainda assim não realizam nada.

É preciso de vontade, foco e comprometimento. Há pessoas que só com isso criam os outros elementos. São questões mentais que se impõe sobre as circunstâncias.

Na prática, trata-se de ter disposição para focar na trilha mais alinhada com o seu momento e objetivo, participar de todos os episódios, participar da comunidade e ir até o fim do desenvolvimento da aplicação.

Equipamentos

Uma vez que você têm vontade, foco e comprometimento, é crucial que tenha um computador para praticar junto com a gente.

Essa é a principal ferramenta de um programador.

Não precisa ser o melhor setup. Mas recomendamos que você sempre busque aumentar a sua produtividade, de acordo com o seu momento, e isso muitas vezes implica em melhorar os seus equipamentos.

Mas, novamente, tenha em mente o seu momento. Se está começando, algo básico é o suficiente e lembre-se: aonde há vontade, há um caminho.

Ferramentas

Pode ficar tranquilo em relação as ferramentas, porque durante o evento nós vamos te mostrar todas as ferramentas necessárias para deixar seu ambiente de desenvolvimento pronto para construir a aplicação.

Em resumo:

- Saiba aonde você quer chegar
- Saiba qual é o seu momento
- Se comprometa com a sua evolução
- Durante as aulas, mantenha seu celular e qualquer outra fonte de notificação desativados
- Assista os episódios com atenção e foco
- Comece com os equipamentos que têm, mas sempre busque melhorar, visando aumentar a sua produtividade.
- Vá até o fim

Nós colocaremos toda a nossa energia para criar um conteúdo incrível que realmente pode te colocar no próximo nível, como acontece com todos os devs que se comprometem. Da sua parte, é só comparecer com muito comprometimento e ir até o fim.

Técnicas de aprendizado

Para lhe ajudar a absorver o conteúdo e assimilar, separamos algumas dicas super importantes que aprendemos durante a nossa jornada.

Processo

A primeira coisa é entender que esse aprendizado é um processo e os resultados vão aparecendo com o tempo. Isso é natural.

Costumamos dizer que esse processo é semelhante a ir na academia. Você não vai ter músculos maiores na primeira e segunda semana.

Portanto, tenha isso em mente e esteja disposto a manter a consistência no processo para ter os seus resultados.

Afinal, eles não acontecerão em uma semana, mas também não vão levar vários anos.

Não pule etapas

É comum pensar que podemos pular etapas simplesmente por já ter uma ideia sobre o funcionamento daquela etapa em específico.

“Ah... isso eu já sei. Deixa eu pular...”

Mas isso é um erro. A tecnologia está sempre mudando, os contextos são sempre diferentes e nunca vamos saber tudo.

Durante as aulas, quando você pensar que já sabe sobre algum conceito, aproveite para prestar mais atenção ainda e reforçar esse conceito na sua mente.

É como ler um livro duas vezes. Sempre vemos algo que não havíamos visto antes, na primeira leitura.

Portanto, cuidado com essa tendência. Assista todas as aulas do início ao fim para garantir que você está indo na direção certa.

Prática

A prática é um dos pilares da nossa metodologia e esse pilar está presente em todos os nossos conteúdos.

Acreditamos que a teoria vêm a partir da prática e nunca o contrário.

Portanto, foque em praticar antes de querer entender como todas as coisas funcionam por debaixo dos panos e, em um segundo momento, você pode direcionar parte dos seus esforços para a teoria, com o objetivo de refinar as suas habilidades e conhecimentos.

Essa é a metodologia que funciona e que já trouxe muito resultado para os nossos alunos.

Acompanhamento das aulas

Como consumir os episódios na prática? Existem diferentes métodos e é preciso entender o que funciona melhor para você.

O que funciona para vários membros do nosso time é usar dois monitores ou dividir a tela do seu monitor em duas janelas, sendo uma com o editor de código e a outra com o player da aula. Com isso, você pode seguir o seguinte processo:

1. Assista o instrutor desenvolver um bloco de código
2. Procure entender o que ele está fazendo ali
3. Pause o vídeo
4. Copie o código no seu editor
5. Dê sequência na aula

Vale ressaltar que pode haver momentos em que você não vai entender exatamente o que o instrutor está fazendo. Isso é natural e você pode ficar tranquilo. Simplesmente continue pois em um segundo momento aquilo vai fazer sentido para você.

Listas

É natural do ser humano ficar desconfortável diante do desconhecido e não conseguir visualizar o caminho com clareza.

Isso geralmente acontece quando estamos enfrentando um grande desafio e não sabemos como resolver ele.

É algo que tende a diminuir de acordo com a sua maturidade e o que você pode fazer nessas situações é **quebrar o desafio em pequenos pedaços**.

Na prática, trata-se de utilizar listas com as atividades que você precisa fazer para finalizar aquele desafio.

Com isso, você sai fazendo cada pequena atividade e visualizando o seu progresso.

Tudo ficará mais claro.

Foco no seu progresso

Nunca compare os seus bastidores com o palco de outra pessoa. Talvez você já tenha visto essa frase em algum lugar e ela realmente se evidencia em várias circunstâncias.

Essas comparações com outras pessoas sempre levam a erros que podem até te tirar do jogo.

É preciso focar no seu progresso. Comparar o seu eu de hoje com o seu eu de ontem e certificar de que está crescendo, ficando melhor a cada dia.

Com isso em mente, o progresso é certo.

Blocos de tempo

Hoje em dia temos muitas informações chegando até os nossos sentidos a todo momento. Emails, notificações do celular, ligações, notificações das redes sociais e várias outras coisas que tiram parte da nossa atenção.

Como já citado, é recomendado que você desative essas notificações pelo menos durante os seus estudos.

Com isso, você pode estabelecer blocos de tempo, de 25 a 60 minutos, onde você vai colocar 100% da sua atenção no seu estudo. Ao final desse bloco, você pode parar, descansar por 5 minutos, onde você pode checar suas mensagens, e então voltar para um outro bloco com foco total.

Essa técnica é chamada de Pomodoro e ela vai te ajudar a manter sua atenção na atividade que está fazendo e, consequentemente, tornar o seu aprendizado mais eficiente.

Portanto, estabeleça um horário para estudar e blocos de tempo de acordo com o tempo disponível que você tem para estudar, e durante esses blocos: foco total.

Como fixar o conhecimento?

Uma vez que você sabe aprender com eficiência, é hora de saber como fixar esses aprendizados na sua mente, para ter todo o aprendizado disponível no futuro, quando você precisar deles.

Vá além de assistir as aulas

A primeira coisa é entender que somente assistir as aulas não bastam. Você precisa programar junto com o instrutor e além disso, **fazer anotações sobre os principais conceitos.**

É fundamental entender porque os códigos funcionam. E essas anotações vão te forçar a fixar o conteúdo na mente, além de tornar mais fácil uma futura revisão.

Portanto, saiba que o bom desenvolvedor não é a pessoa que decora os códigos e sabe como fazer tudo sem precisar de qualquer consulta. Na realidade, **o bom desenvolvedor é a pessoa que possui bons recursos para recorrer quando precisa de alguma solução.**

Então, procure tomar notas e construir uma base de conhecimento para futuras revisões.

Ajude outras pessoas

Ajudar os outros, explicando o que você aprendeu com suas próprias palavras é super eficiente para fixar o conteúdo na sua mente. Já falamos anteriormente sobre isso e esse reforço é válido.

Lembre-se sempre: **Ninguém é tão iniciante que não pode ajudar e ninguém é tão expert a ponto de não precisar receber ajuda.**

Portanto, procure ajudar e compartilhar seu conhecimento na comunidade do evento e sempre que tiver a oportunidade. Isso além de ajudar nas conexões, vai ajudar no aprendizado.

No NLW vai ter certificado?

Certificados não acrescentam nada na sua carreira, nem no seu currículo. O que realmente importa é dominar os conceitos e as ferramentas, porque no mercado você vai ter que provar isso na prática.

Ou como diria o criador do Linux: *falar é fácil, eu quero ver o código*.

Mas a boa notícia é que existem formas eficientes e simples de mostrar o seu conhecimento e ganhar visibilidade para ter acesso às melhores oportunidades.

Compartilhar as soluções que você criou através de artigos, construir um portfólio de projetos através dos repositórios de código, ou ajudar outros devs através das comunidades são ótimas formas de fazer isso.

A experiência acumulada, as ferramentas aprendidas, os conceitos assimilados, as conexões construídas, o projeto para o seu portfólio, tudo isso é de longe muito mais valioso para a sua carreira do que qualquer certificação.

E é isso que você vai levar desse evento.

Resumindo, no NLW não terá certificado porque vamos focar naquilo que realmente importa: o seu conhecimento.

Obtendo Resultados

Uma vez que você participou do NLW e foi até o fim, como transformar esse tipo de conhecimento em oportunidades e resultados?

Relevância

Grande parte do seu posicionamento é construída ao compartilhar sua jornada de uma forma **relevante**.

Mas como ser relevante?

Antes, é essencial entender que muita gente participa do NLW. Para se ter uma ideia, foram mais de 110 mil devs na última edição. Então, colocar o projeto no seu GitHub, portfólio e LinkedIn é importante e ajuda muito. No entanto, saiba que muita gente também vai estar fazendo exatamente isso.

Então, **não se contente em fazer apenas o básico**, porque isso não vai te diferenciar dos outros devs. Para se destacar você precisa andar a milha extra.

Faça pequenas alterações no seu código, aplique os mesmos conceitos de formas diferentes, e principalmente, documente tudo prezando ao máximo a organização, a apresentação do seu trabalho e a originalidade.

Veja o que as pessoas estão postando e busque postar algo diferente para se destacar.

E sempre busque, através das suas postagens, ajudar a sua rede de contato com algo relevante. Esse deve ser o objetivo ao compartilhar a sua jornada. Ser genuinamente útil e único.

As oportunidades que chegarão até você serão uma consequência disso.

Quanto mais relevante você for para sua rede, mais e melhores oportunidades surgirão no seu caminho.

Aqui estão algumas ideias práticas:

- Faça alterações na paleta de cores da aplicação, deixando-a única
- Desenvolva funcionalidades extras para a aplicação
- Tenha um bom README para o repositório
- Crie outros projetos pessoais utilizando os conceitos aprendidos
- Poste um ou mais artigos no Medium, com os aprendizados assimilados
- Crie um vídeo apresentando o que você desenvolveu e explicando os conceitos aprendidos de acordo com a sua vivência.

Ou seja, **se posicione como um filho e não como um retrato**.

O que isso quer dizer?

Como filho, você pode **herdar as ideias apresentadas no NLW e adicionar a sua vivência, algo único**. Isso é diferente de um retrato estático que apenas clona o que já foi criado.

1. Estude o conteúdo
2. Assimile-o através da prática e reflexão
3. Acrescente algo de acordo com a sua vivência
4. Passe o conhecimento adiante com mais do que você recebeu

Esse é o caminho que nos recomendamos e é através dele que todo o ecossistema evolui.

Postura e comportamento

Outra parte importante do posicionamento reside na maneira pela qual você se comporta diante da comunidade.

O seu comportamento é fundamental para o sucesso.

Então, saiba que quando você faz um post no LinkedIn, Twitter, Facebook, comenta em um vídeo ou live do YouTube, até mesmo em grupos de WhatsApp, em todo lugar, têm gente observando.

Então, não adianta ter uma postura profissional no LinkedIn, e uma postura esculachada no Discord.

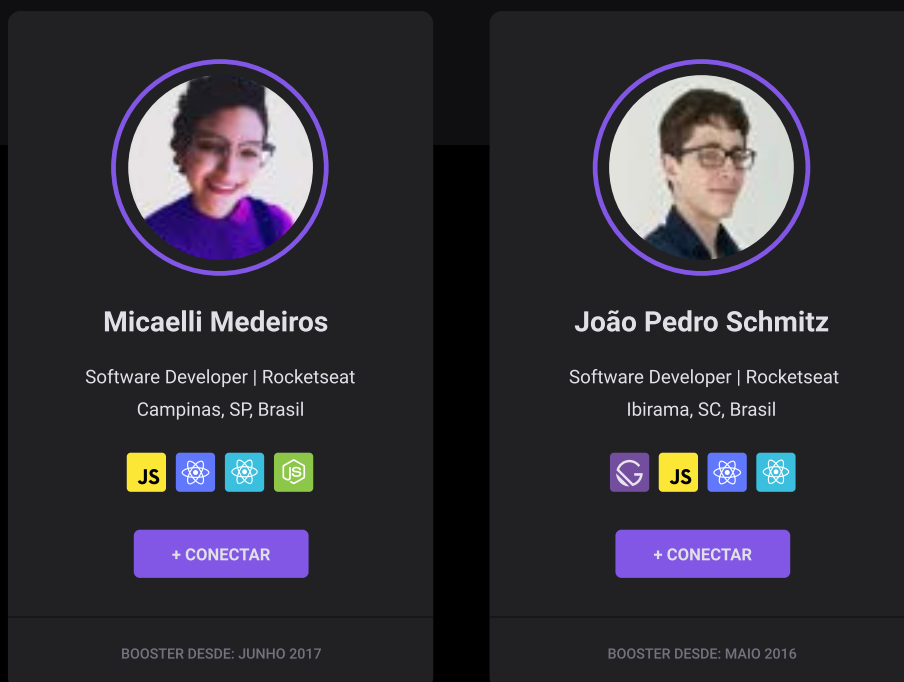
Tudo isso será levado em conta pela pessoa que estará lhe considerando no recrutamento.


Tenha consciência disso.

Conexão é a chave para as maiores oportunidades

Foi com isso em mente que criamos uma plataforma completa para unir a comunidade em busca do próximo nível.

Ela foi apresentada na última edição do NLW e já permite que você tenha o seu perfil, destacando todos os detalhes sobre você:






Micaelli Medeiros
Software Developer | Rocketseat
Campinas, SP, Brasil

JS React Redux GraphQL

+ CONECTAR

BOOSTER DESDE: JUNHO 2017



João Pedro Schmitz
Software Developer | Rocketseat
Ibirama, SC, Brasil

JS React Redux GraphQL

+ CONECTAR

BOOSTER DESDE: MAIO 2016

Nesse ambiente, você poderá, em breve, compartilhar toda a sua jornada no universo da programação, além de conhecer e estar por dentro da jornada de outros devs.

Mais do que uma plataforma, trata-se de uma comunidade incrível de programadores em busca do próximo nível.

Acesse rocketseat.com.br para criar o seu perfil gratuitamente.

PRÓXIMOS

Próximos Passos

Não importa quais são seus objetivos como dev: durante o NLW você vai dar o próximo passo na direção deles.

Todos os dias recebemos depoimentos dos nossos alunos mostrando os resultados extraordinários que estão alcançando através do nosso método e isso nos prova que estamos no caminho certo.

Tudo o que você precisa fazer é confiar no processo, colocar todo o aprendizado em prática e ir até o fim.

Bootcamp GoStack

E para quem já têm experiência e participou tranquilamente da trilha **OmniStack** do NLW, vamos abrir as matrículas para o **bootcamp GoStack** no final do evento.

O que é o **bootcamp GoStack**? Nossos bootcamps são treinamentos pagos de 8 semanas onde vamos a fundo em tudo que você precisa para ficar alinhado para o mercado.

O **GoStack** é um bootcamp online foi feito para quem já possui experiência com programação e quer se valorizar como profissional através da melhor stack de desenvolvimento web e mobile, indo direto ao ponto naquilo que realmente importa.

No GoStack você vai dominar todo o ecossistema de ferramentas ao redor da stack Node.js, ReactJS e React Native, incluindo as melhores práticas e conceitos para ficar totalmente alinhado com o mercado.



GoStack

B O O T C A M P

Um treinamento prático, intensivo e totalmente online onde você vai acelerar a sua evolução na direção dos seus objetivos e vai evoluir na velocidade que a tecnologia exige para se destacar e ter acesso às melhores oportunidades.

Durante o NLW nós vamos falar mais sobre o GoStack, mas é importante dizer que o NLW **não** é uma amostra e nem parte do bootcamp.

O NLW traz um conteúdo inédito, exclusivo e completo, feito especialmente para ajudar toda a comunidade antes da gente colocar nossa energia e foco nos nossos alunos.

Missões para implementar

Para avançar para o próximo nível, não basta apenas devorar todo o conteúdo do NLW: você precisa colocar em prática. Aqui estão algumas missões que você pode implementar durante e após o evento:

- ☐ Montar um cronograma de estudos
- ☐ Perfil na plataforma da **Rocketseat** totalmente preenchido
- ☐ Perfil no LinkedIn totalmente preenchido
- ☐ Perfil e repositórios no Github bem organizados
- ☐ Código da aplicação desenvolvida no NLW no Github
- ☐ Funcionalidades adicionais incluídas na aplicação do NLW
- ☐ Post compartilhando o **principal aprendizado** do NLW
- ☐ Projeto pessoal desenvolvido com o conhecimento do NLW
- ☐ Código e descrição do projeto pessoal no **Github**
- ☐ Post com vídeo apresentando o projeto pessoal

Lembre-se que esse é apenas o começo. Manter a consistência e o foco serão fundamentais para garantir as melhores oportunidades e se destacar no mercado. Continue codando e sempre em busca do próximo nível.

Obrigado, dev!

A Rocketseat é muito mais do que uma plataforma de educação em tecnologia, nós somos uma comunidade incrível de devs sempre em busca do próximo nível.

E por isso você é mais do que bem vindo para continuar com a gente no Youtube, no Instagram, no Twitter, na comunidade aberta no Discord, e acompanhar a Rocketseat em todos os canais.

A nossa conversa, os nossos conteúdos gratuitos e a sua evolução continuam por lá.

Bora codar!

