

Expectativas de Mercado

▲ Aumento ▼ Diminuição = Estabilidade

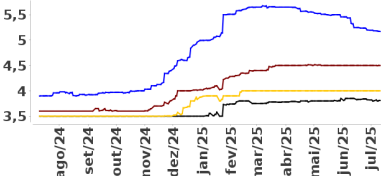
Mediana - Agregado

	2025							2026							2027							2028						
	Há 4 semanas	Há 1 semana	Hoje	Comp. semanal *	Resp. **	5 dias úteis	Resp. ***	Há 4 semanas	Há 1 semana	Hoje	Comp. semanal *	Resp. **	5 dias úteis	Resp. ***	Há 4 semanas	Há 1 semana	Hoje	Comp. semanal *	Resp. **	5 dias úteis	Resp. ***	Há 4 semanas	Há 1 semana	Hoje	Comp. semanal *	Resp. **	5 dias úteis	Resp. ***
IPCA (variação %)	5,25	5,18	5,17	▼ (7)	153	5,17	59	4,50	4,50	4,50	= (9)	149	4,49	58	4,00	4,00	4,00	= (21)	124			3,85	3,80	3,81	▲ (1)		112	
PIB Total (variação % sobre ano anterior)	2,20	2,23	2,23	= (1)	115	2,23	32	1,83	1,86	1,89	▲ (1)	111	2,00	30	2,00	2,00	2,00	= (15)	84			2,00	2,00	2,00	= (70)		81	
Câmbio (R\$/US\$)	5,77	5,70	5,65	▼ (1)	128	5,62	42	5,80	5,75	5,70	▼ (3)	124	5,75	42	5,80	5,75	5,71	▼ (1)	95			5,80	5,80	5,76	▼ (1)		84	
Selic (% a.a.)	14,75	15,00	15,00	= (3)	146	15,00	47	12,50	12,50	12,50	= (24)	143	12,50	47	10,50	10,50	10,50	= (22)	116			10,00	10,00	10,00	= (29)		108	
IGP-M (variação %)	3,86	2,25	2,18	▼ (9)	76	2,08	26	4,50	4,50	4,50	= (4)	73	4,50	26	4,00	4,00	4,00	= (26)	60			4,00	4,00	3,96	▼ (1)		55	
IPCA Administrados (variação %)	4,34	4,36	4,40	▲ (2)	101	4,53	33	4,32	4,30	4,29	▼ (1)	96	4,30	33	4,00	4,00	4,00	= (25)	63			3,80	3,79	3,70	▼ (2)		59	
Conta corrente (US\$ bilhões)	-56,63	-56,70	-56,70	= (3)	37	-57,00	11	-53,00	-54,98	-55,00	▼ (5)	37	-55,00	11	-50,00	-50,00	-50,00	= (8)	24			-50,00	-51,03	-51,03	= (1)		22	
Balança comercial (US\$ bilhões)	74,00	73,00	70,90	▼ (1)	38	72,40	12	78,00	77,97	77,94	▼ (2)	35	78,00	11	80,00	80,00	80,00	= (6)	24			80,00	81,10	81,10	= (2)		18	
Investimento direto no país (US\$ bilhões)	70,00	70,00	70,00	= (30)	34	70,00	11	70,00	70,00	70,00	= (16)	34	70,00	11	76,90	75,00	73,50	▼ (1)	24			75,00	75,00	75,00	= (4)		22	
Dívida líquida do setor público (% do PIB)	65,80	65,80	65,80	= (6)	55	65,85	16	70,01	70,00	70,01	▲ (1)	53	70,10	15	74,00	74,00	74,00	= (4)	45			76,00	76,00	76,13	▲ (1)		42	
Resultado primário (% do PIB)	-0,60	-0,57	-0,56	▲ (3)	63	-0,58	18	-0,66	-0,66	-0,65	▲ (1)	61	-0,69	17	-0,40	-0,40	-0,40	= (6)	46			-0,14	-0,10	-0,10	= (1)		41	
Resultado nominal (% do PIB)	-8,87	-8,70	-8,70	= (1)	51	-8,91	17	-8,50	-8,50	-8,50	= (8)	49	-8,50	16	-7,30	-7,30	-7,30	= (5)	38			-6,60	-6,60	-6,66	▼ (1)		34	

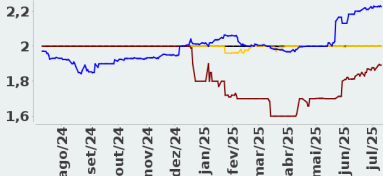
* comportamento dos indicadores desde o Focus-Relatório de Mercado anterior; os valores entre parênteses expressam o número de semanas em que vem ocorrendo o último comportamento ** respondentes nos últimos 30 dias *** respondentes nos últimos 5 dias úteis

2025 2026 2027 2028

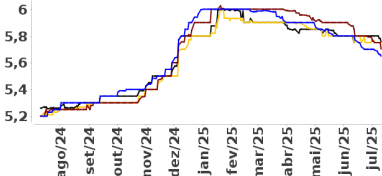
IPCA



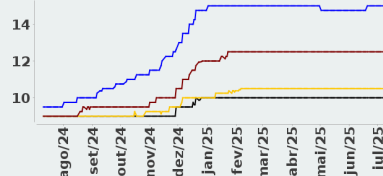
PIB Total



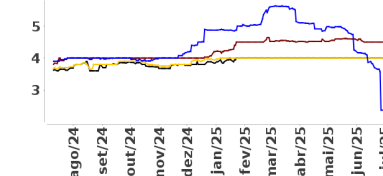
Câmbio



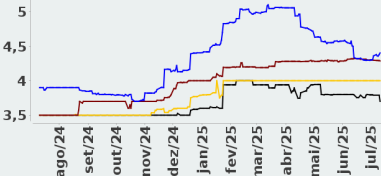
Selic



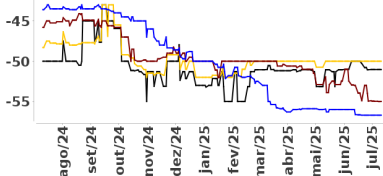
IGP-M



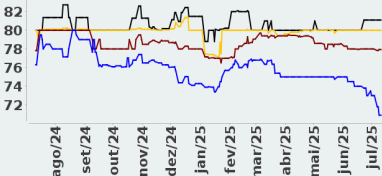
IPCA Administrados



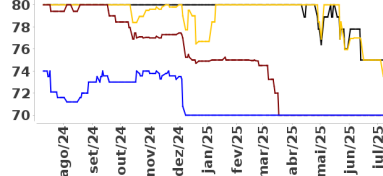
Conta corrente



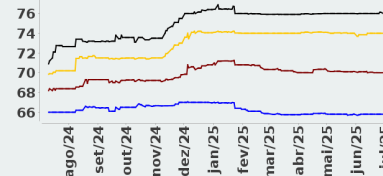
Saldo



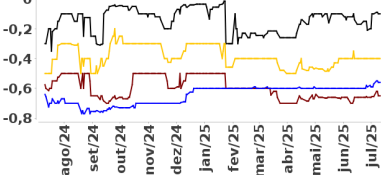
Investimento direto no país



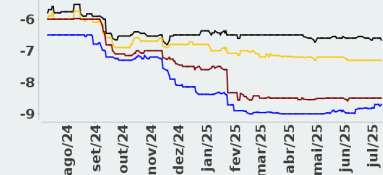
Dívida líquida do setor público



Resultado primário



Resultado nominal





Expectativas de Mercado

11 de julho de 2025

▲ Aumento ▼ Diminuição = Estabilidade

Mediana - Agregado

	jul/2025							ago/2025							set/2025							Infl. 12 m suav.						
	Há 4 semanas	Há 1 semana	Hoje	Comp. semanal *	Resp. **	5 dias úteis		Há 4 semanas	Há 1 semana	Hoje	Comp. semanal *	Resp. **	5 dias úteis		Há 4 semanas	Há 1 semana	Hoje	Comp. semanal *	Resp. **	5 dias úteis		Há 4 semanas	Há 1 semana	Hoje	Comp. semanal *	Resp. **	5 dias úteis	
IPCA (variação %)	0,20	0,23	0,25	▲ (3)	147	0,30		0,47	0,32	0,27	▼ (4)	147	0,11		0,28	0,31	0,32	▲ (3)	146	0,41		4,72	4,68	4,65	▼ (1)	132	4,65	
Câmbio (R\$/US\$)	5,65	5,57	5,55	▼ (8)	119	5,55		5,70	5,60	5,59	▼ (1)	118	5,55		5,70	5,61	5,60	▼ (5)	118	5,57								
Selic (% a.a)	14,75	15,00	15,00	= (3)	143	15,00		-	-	-					14,75	15,00	15,00	= (3)	143	15,00								
IGP-M (variação %)	0,29	0,21	0,15	▼ (8)	69	0,11		0,44	0,41	0,39	▼ (2)	69	0,39		0,56	0,55	0,55	= (1)	68	0,55		5,13	5,45	5,42	▼ (1)	64	5,26	

* comportamento dos indicadores desde o Focus-Relatório de Mercado anterior; os valores entre parênteses expressam o número de semanas em que vem ocorrendo o último comportamento ** respondentes nos últimos 30 dias

— jul/2025 — ago/2025 — set/2025

