

Protégete con las actualizaciones esenciales de Windows: a partir del 14 de octubre de 2025, Windows 10 dejará de recibir actualizaciones de software, correcciones de seguridad o soporte técnico gratuitos. Esto significa que tu PC será más vulnerable a las amenazas de seguridad y al malware. **Considera la posibilidad de actualizar a Windows 11:** pásate a la seguridad, velocidad e innovación que ofrecen los PC con Windows 11, disponibles en diferentes precios. La actualización a Windows 11 te garantiza que seguirás recibiendo soporte técnico y las actualizaciones de seguridad y las características más recientes, para que tu PC esté protegido y sea eficiente. Para obtener más información sobre cómo prepararte para la finalización del soporte de Windows 10, consulta esta [entrada del blog de Windows](#).

Actualización de Windows 10 2022 | Versión 22H2

El Asistente para actualizaciones puede ayudarte a actualizar a la versión más reciente de Windows 10. Para empezar, haz clic en **Actualizar ahora**.

Actualizar ahora

Crear medios de instalación de Windows 10

Para empezar, necesitas tener una licencia para instalar Windows 10. Después, puedes descargar y ejecutar la herramienta de creación de medios. Para obtener más información sobre cómo utilizar la herramienta, consulta las instrucciones que se muestran a continuación.

Descargar ahora



> Uso de la herramienta para actualizar este PC a Windows 10 (haz clic para mostrar más o menos información)

> Uso de la herramienta para crear medios de instalación (unidad flash USB, DVD o archivo ISO) para instalar Windows 10 en otro PC (haz clic para mostrar más o menos información)

> Más opciones de descarga

* El uso de las herramientas de creación de medios de este sitio se rige por los [Términos de uso de Microsoft](#) para este sitio web.

Términos de licencia y avisos aplicables

Lee esto para que sepas lo que estás aceptando.

DANOS A PESAR DE LA ANTERIOR DECLARACION DE GARANTIA, PUEDE RECUPERAR DE MICROSOFT Y SUS PROVEEDORES DAÑOS SOLO INDIRECTOS HASTA USD \$5.00. NO PODRÁ OBTENER INDEMNIZACIÓN ALGUNA POR DAÑOS DE OTRA ÍNDOLE, INCLUIDOS LOS DAÑOS CONSECUENCIALES, POR LUCRO CESANTE, ESPECIALES, INDIRECTOS O INCIDENTALES.

Esta limitación se aplica a: (a) todo lo relacionado con el software, los servicios, el contenido (incluido el código) de sitios de Internet de terceros o de aplicaciones de terceros y (b) reclamaciones por incumplimiento de contrato, de garantía o condición, responsabilidad objetiva, negligencia u otra responsabilidad extracontractual; o cualquier otra reclamación; en cada caso en la medida que lo permita la legislación aplicable.

Asimismo, también será de aplicación incluso si Microsoft conocía o debería haber conocido la posibilidad de que se produjesen dichos daños. También pueden producirse situaciones en las que la limitación o exclusión precedente no pueda aplicarse a su caso porque su estado, provincia o país no admite la exclusión o limitación de daños incidentales consecuenciales o de otra índole.

[Declaración de privacidad](#)

¿Qué desea hacer?

- ☐ Actualizar este equipo ahora
- ☒ Crear medios de instalación (unidad flash USB, DVD o archivo ISO) para otro PC

Seleccione el idioma, la arquitectura y la edición

Seleccione una de las opciones disponibles para continuar.

Idioma español (España, alfabetizac ▼

Edición Windows 10 ▼

Arquitectura 64 bits (x64) ▼

☒ [Usa las opciones recomendadas para este equipo](#)

Elija que medio usar

Si quieres instalar Windows 10 en otra partición, deberás crear y, después, ejecutar el medio para instalarlo.

☐ Unidad flash USB

Necesita ocupar 8 GB como mínimo.

☒ Archivo ISO

Necesitarás grabar el archivo ISO en un DVD más tarde.

Descarga de Windows 10

Puede continuar usando su PC.

: Progreso: 2%

Grabe el archivo ISO en un DVD

C:\Users\Jorge\Downloads\Windows.iso

[Abrir grabadora de DVD](#)

✓ Nombre y sistema operativo

Nombre: Proyecto FP 1DAW 2025 ✓

Carpeta: C:\Users\Jorge\VirtualBox VMs ▼

Imagen ISO: C:\Users\Jorge\Downloads\Windows.iso ✓ ▼

Edición:

Tipo: Microsoft Windows ▼



Subtipo:

Versión: Windows 10 (64-bit) ▼

☐ Omitir instalación desatendida

> Instalación desatendida

> Hardware

> Disco duro

Anterior

Terminar

Cancelar

> Nombre y sistema operativo

✓ Instalación desatendida

Usuario y contraseña

Nombre de usuario: jorge-Morales

Contraseña: jorge2004

Repetir contraseña: jorge2004

Opciones adicionales


Clave de producto: #####-#####-#####-#####-#####

Nombre de máquina: Proyecto-FP-1DAW-2025 ✓

Nombre de dominio: myguest.virtualbox.org ✓

☐ Instalar en segundo plano

☐ Complementos del invitado

ISO de complementos del invitado:  C:\Program Files\Oracle\VirtualBox\VBBoxGuestAdditions.iso

> Hardware

> Disco duro

Anterior

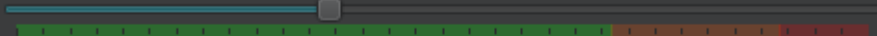
Terminar

Cancelar

> Nombre y sistema operativo

> Instalación desatendida

▼ Hardware

Memoria base:  6000 MB

4 MB

16384 MB

Procesadores:  2

1 CPU

12 CPUs

☐ Habilitar EFI (sólo SO especiales)

> Disco duro

Anterior

Terminar

Cancelar

> Nombre y sistema operativo

> Instalación desatendida


> Hardware

▼ Disco duro

☒ Crear un disco duro virtual ahora

Ubicación y tamaño del archivo de disco

C:\Users\Jorge\VirtualBox VMs\Proyecto FP 1DAW 2025\Proyecto FP 1DAW 2025.vdi



50,00 GB

4,00 MB

2,00 TB

Tipo y variante de archivo de disco duro

VDI (VirtualBox Disk Image) ▼

☒ Reservar completamente

☐ Split Into 2GB Parts

☐ Usar un archivo de disco duro virtual existente

Vacio ▼



☐ No añadir un disco duro virtual

Anterior

Terminar

Cancelar



Papelera de
reciclaje



Microsoft Edge



🔍 Escribe aquí para buscar.



12:42
20/05/2025

