

# MÓDULO FECHAS

Módulo para cambiar el formato a una fecha.

1. Ir al menú “**Mods**” y abrir el módulo “**Fechas**”:



## 2. Formato Fechas.


Para cambiar el formato de una fecha se debe ingresar la siguiente información:


**\*Variable con fecha:**





Nombre de variable	Datos de variable
 date	23-12-2019


- **Fecha:** Fecha que debe cambiar de formato, también acepta una variable.
- **Formato de entrada:** Formato de la fecha de entrada
- **Formato de salida:** Formato para la nueva fecha.  
*Nota: Si la fecha ingresada en el campo “Fecha” es Americana o Invertida, se cambiará al formato default*
- **Asignar resultado:** Variable donde se guardará la fecha con el nuevo formato.
  - El nombre de la variable debe ir sin llaves {}.

*\*Si la fecha ingresada no tiene el formato ingresado en el campo “Formato de entrada”, Rrocketbot mandará una excepción*

 Formato Fechas

 Fechas



 Cambia el formato a una fecha

Fecha:

Formato de entrada

Formato de salida:

Asignar resultado a variable:

Nombre de variable sin llaves {}

Agregar Comando

Cancelar

**El resultado será el siguiente:**

 res	2019/12/23
---	------------