

How to get 5% tax =)


Go to


- <http://www.skatteetaten.no/no/Skjemaer/Soknad-om-endring-av-eller-krav-om-skattekortforskuddsskatt/>
- Then click on « Endre skattekort/forskuddsskatt elektronisk »
- If something is missing -> jonathan.nain@gmail.com





You get to this page:

AA | Bokmål Nynorsk English Sámeigiella

Skatteetaten



 Velg elektronisk ID:

	MinID Med kode fra SMS eller PIN-kodebrev	>
	BankID Med kodebrikke fra banken din	>
	Buypass Med smartkort og kortleser	>
	Commfides Med USB-pinne	>

[Slik skaffer du deg elektronisk ID](#)


- You can choose what you want to identify, but... I think you are not able to use the 3 last case (as I wasn't...)
- So you must use the first.

You must register for the system

- So click on « Register ny bruker »

AA | Bokmål Nynorsk English Sámegiella

Skatteetaten

 Logg inn med MinID MinID

Fødselsnummer: (11 siffer)

Passord: [Glemt passord?](#)

AVBRYT NESTE >

Registrer ny bruker Bestill PIN-koder Endre brukerprofil

Kontaktskjema | Tlf. 800 30 300 | Hjelp til innlogging | Sikkerhet og personvern

Driftet av Direktoratet for forvaltning og IKT (Difi)

Click on the 2nd option as you may not have your PIN-koder (sent by post-mail)


- (If you have the PIN-koder, go [there](#))


AA | Bokmål Nynorsk English Sámegeella

Skatteetaten

Registrer MinID-bruker

MinID

 Jeg har PIN-koder
Fullfør registrering med PIN-kodebrev >

 Jeg har ikke PIN-koder
Bestill PIN-kodebrev >

AVBRYT

[Hvordan ser PIN-kodebrevet ut?](#)

Kontaktskiema | Tlf 800 30 300 | Hjelp til innlogging | Sikkerhet og personvern

Just set your number in the field

MinID Din offentlige ID [Nynorsk](#) [English](#)

Bestill PIN-koder

Fødselsnummer

11 siffer

[Send meg PIN-kodebrev](#)

[Avbryt](#)

Brevet kommer til din adresse i folkeregisteret.

Vi sender brevet så snart som mulig, senest innen 3 virkedager.

Vi sender aldri PIN-kodebrev til andre adresser enn den du har i folkeregisteret.

Vi bruker nøytral konvolutt.

Husk navn på postkassen. Sjekk postkassen daglig.


- And then press « send meg PIN-kodebrev »


- The letter may take like 1 or 2 week to be in your letter box.
- Then you can finish and get your 5% card.

Here you must have the PIN-letter.


AA | Bokmål Nynorsk English Sámeigiella

Skatteetaten

 Registrer MinID-bruker MinID



Jeg har PIN-koder Fullfør registrering med PIN-kodebrev
Fullfør registrering med PIN-kodebrev




Jeg har ikke PIN-koder Bestill PIN-kodebrev >


AVBRYT

[Hvordan ser PIN-kodebrevet ut?](#)

Just fill-in the form

AA | Bokmål Nynorsk English Sámeigiella

Skatteetaten 

 Registrer MinID-bruker MinID

Fødselsnummer: (11 siffer)

AVBRYT NESTE >

- They may ask you to enter a couple of codes (I don't really remember how many... may be 3 or 5...)
- Once you've given your codes, you can setup a password. And once your password has been setup you can continue.

Here.

AA | Bokmål Nynorsk English Sámeigiella

Skatteetaten



Logg inn med MinID

MinID

Fødselsnummer:

(11 siffer)

Passord:

[Glemt passord?](#)

AVBRYT

NESTE >

[Registrer ny bruker](#)

[Bestill PIN-koder](#)

[Endre brukerprofil](#)

- Unfortunately, I do not have my passwords, numbers and so on with me at work so I can't make more from here.
- Let me get home tonight, and I'll update this so you can have the full way.