

Media Prototyping

Storyboard

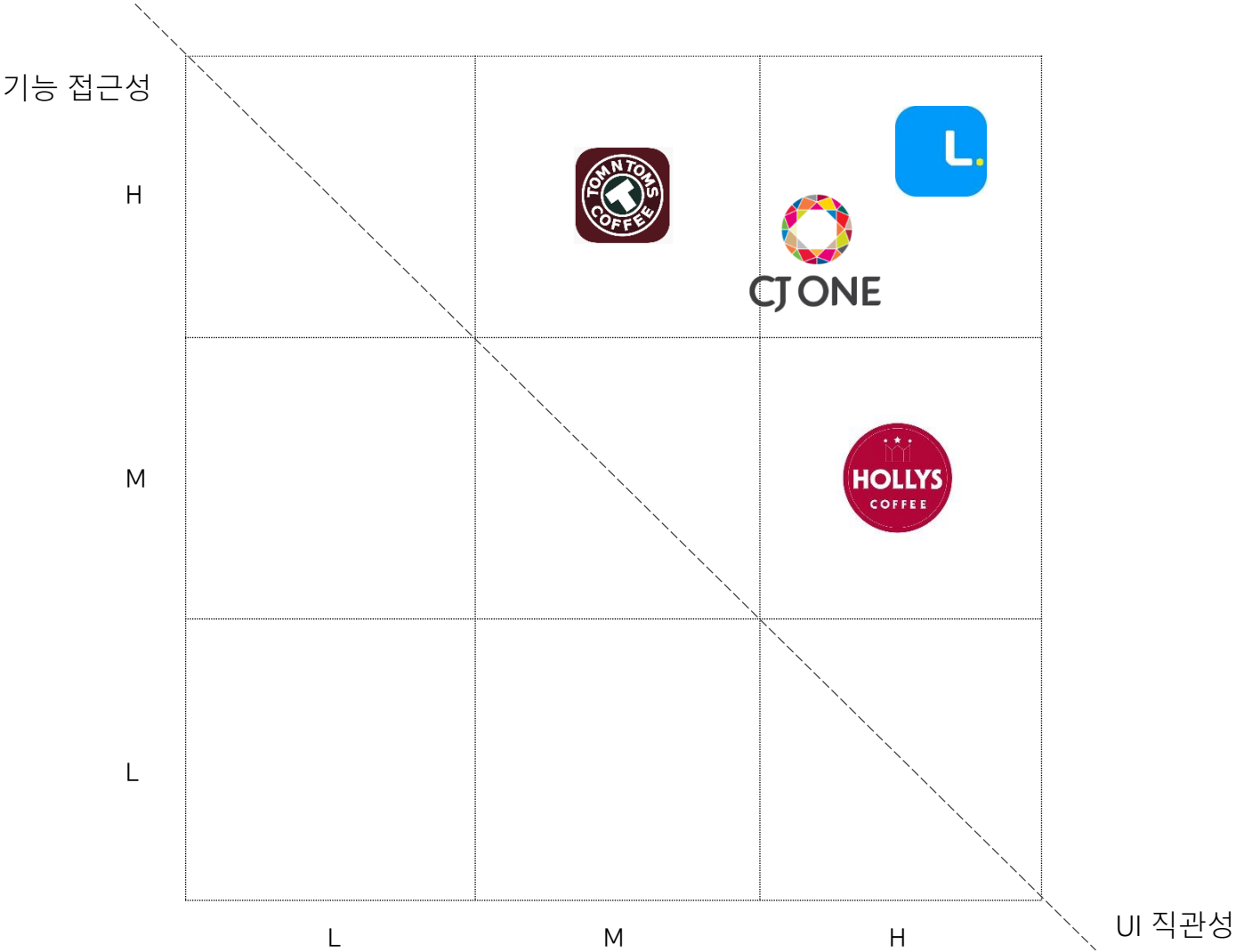
Project member 정현수

Last update 2019.05.24

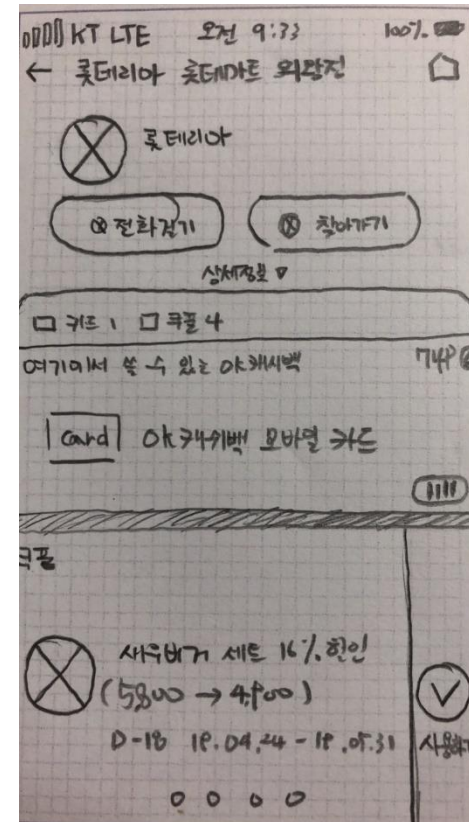
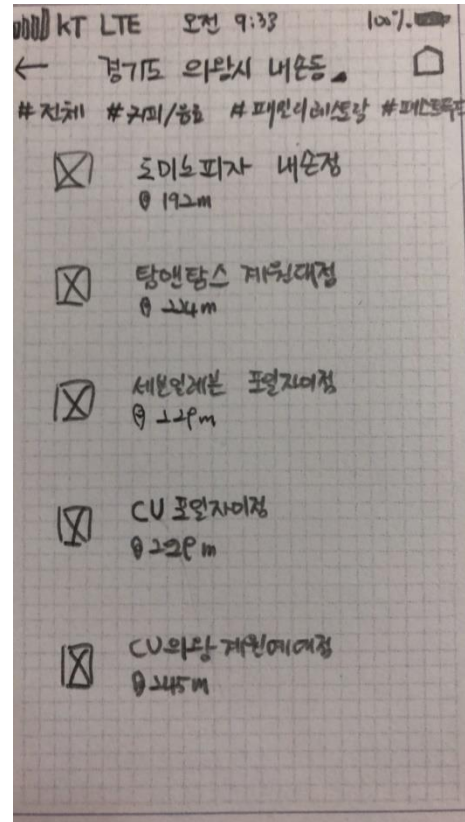
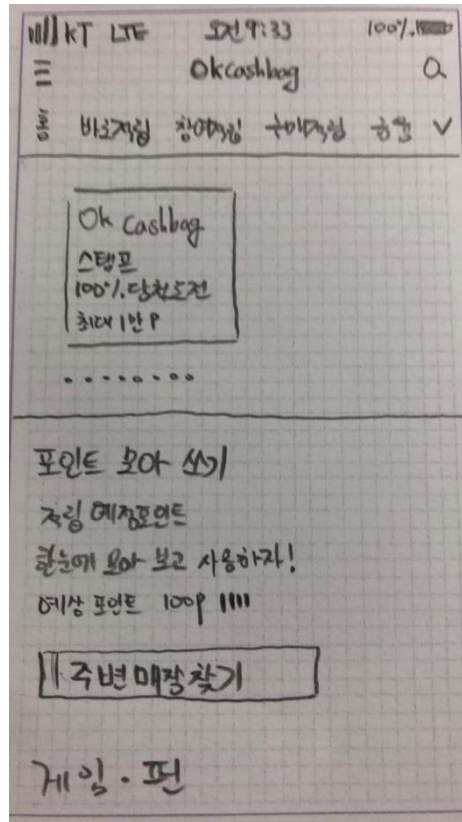
문서 이력

버전	날짜	내용	내용 상세	작성자
0.1	2019.05.04	최초 작성	문서 생성 3x3 Matrix 작성 Paper Prototyping 작성 Information Architecture 작성 Flow Chart 작성	정현수
0.5	2019.05.05	내용 추가	Screen Definition 추가	정현수
1.0	2019.05.06	내용 수정	Screen Definition 수정	정현수
1.2	2019.05.10	내용 수정	Paper Prototyping 수정	정현수
1.5	2019.05.12	내용 수정	Screen Definition 수정	정현수
2.0	2019.05.24	내용 수정	Screen Definition 수정 Information Architecture 수정	정현수

3x3 Matrix



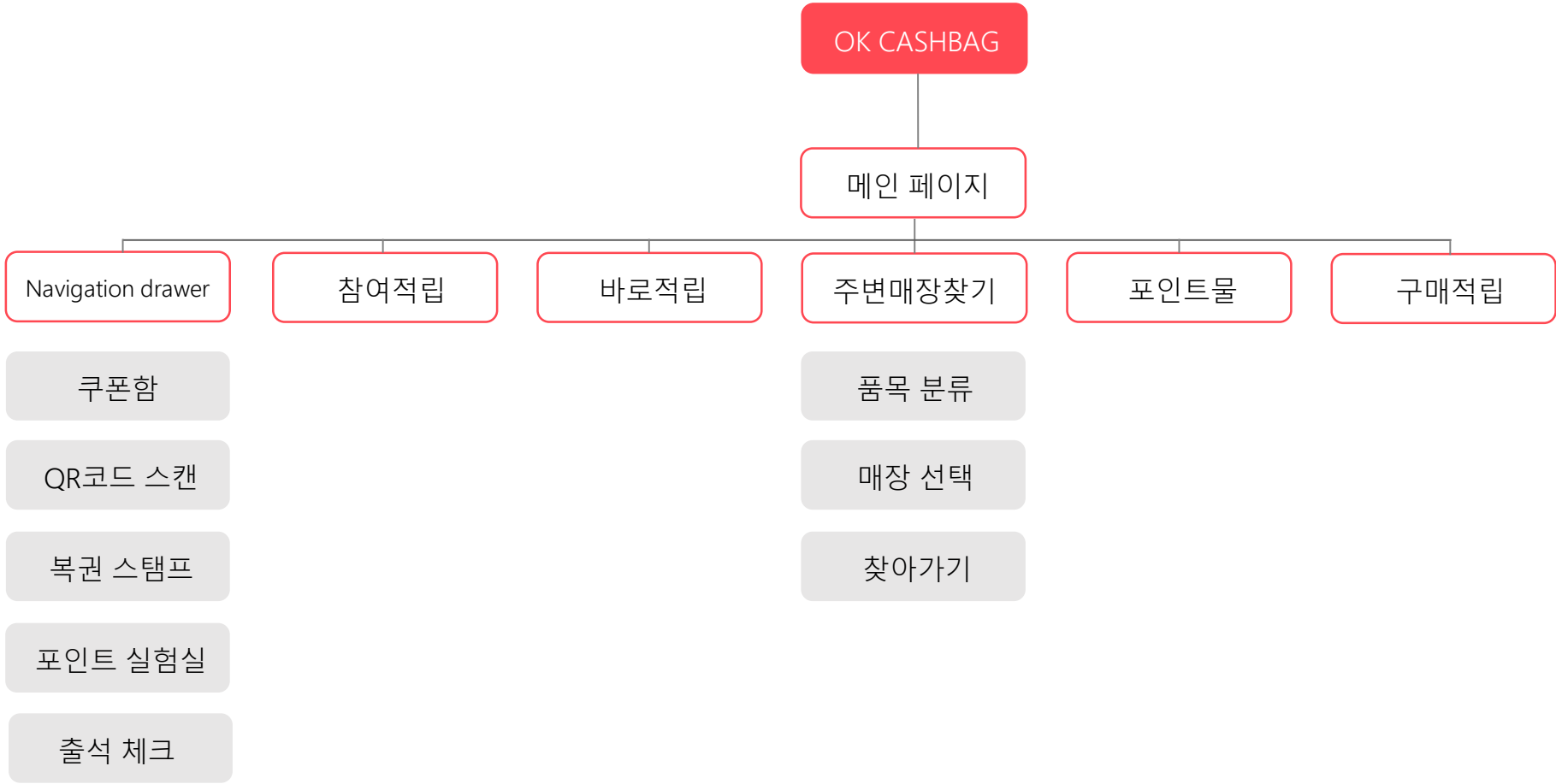
Paper Prototyping



<https://marvelapp.com/8giabi3>

메인 페이지에 주요 기능들을 재배치 해 기존에 비해 더 간편히 접근 할 수 있게 개선

정보 구조도

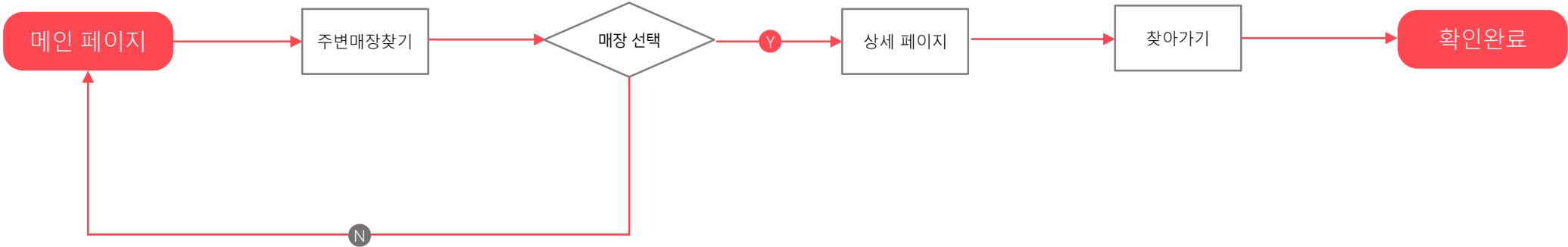


Flow Chart

서비스 흐름도 기호

기호	이름	설명
	시작과 끝	FlowChart의 시작과 끝을 나타내는 기호로 START와 STOP의 의미를 가진다.
	처리	처리 과정을 나타내는 기호로 모든 처리 내용을 기호 내에 작성한다.
	판단	판단을 나타내는 도형으로 마름모 형태 좌/우/위/아래의 꼭지점을 각 Y(Yes) 혹은 N(No)로 조건에 따라 분기되는 과정을 결정한다.
	입출력	입/출력 내용을 나타내는 기호로 입력에 필요한 자료 준비나 출력 결과에 대한 산출물을 정의할 수 있다.
	연결선	각 단계의 상호 연결 구조를 나타낸다.

서비스 설명
주변매장찾기 경로

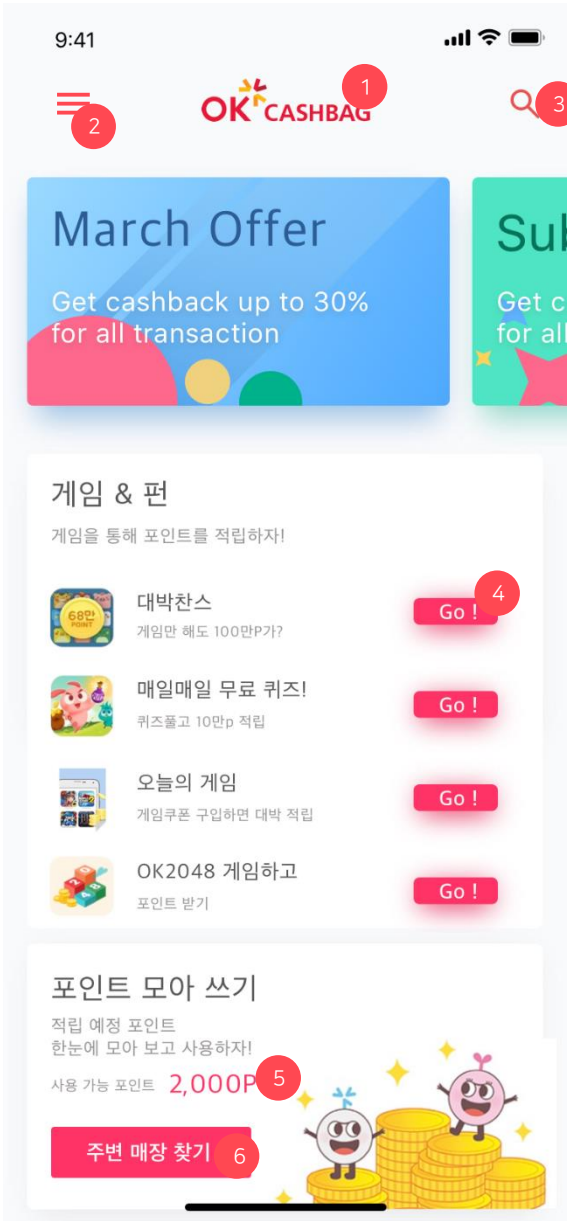


Gesture Behavior

Notation	Name	Definition
	Tap	손가락으로 화면을 눌렀다 떼는 동작
	Drag	손가락을 화면의 한 지점에서 다른 지점으로 Drag 하는 동작
	실선 화살표	사용자의 선택에 의해 진행되는 Flow를 나타냄
	점선 화살표	사용자 입력 없이 자동으로 진행되는 Flow를 나타냄
	빨간색 실선 화살표	Back Key 조작 시 Flow를 나타냄
	빨간색 점선 화살표	취소(기능 수행 취소) 조작 시 Flow를 나타냄

Screen Definition

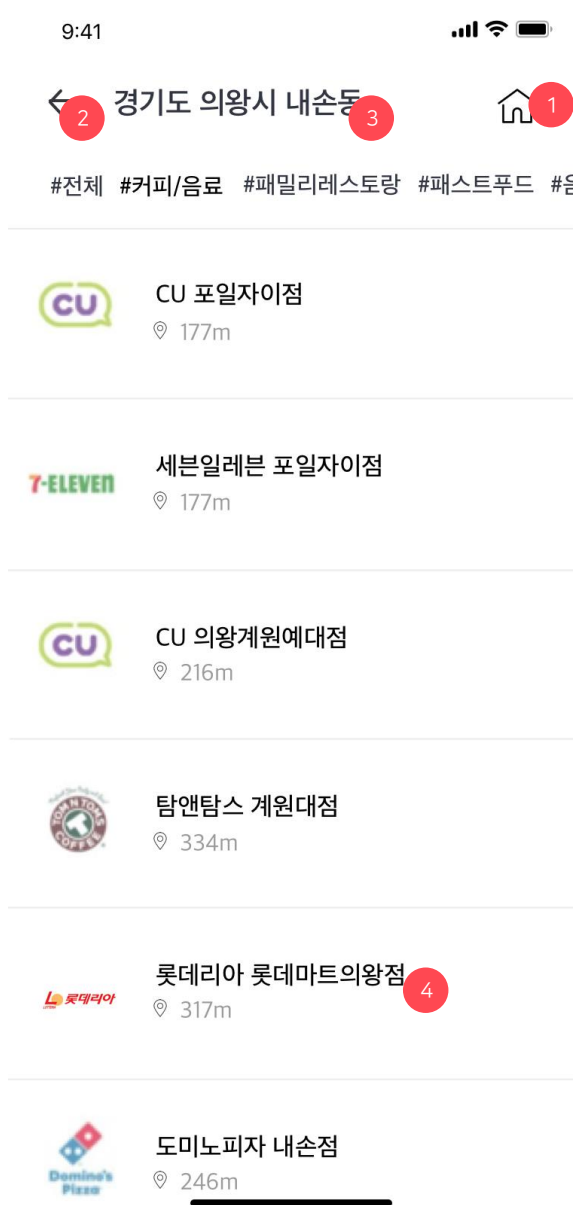
Screen Definition – 메인 페이지



화면 설명
<p>A. Title Bar</p> <ol style="list-style-type: none">1. Tap 시 메인 페이지로 이동2. Tap 시 Drawer Menu로 이동3. Tap 시 검색 화면으로 이동 <p>B. 컨텐츠 영역</p> <ol style="list-style-type: none">4. Tap 시 해당 게임 화면으로 이동5. Tap 시 포인트 적립 내역 확인 창으로 이동6. Tap 시 주변매장찾기로 이동

Screen Definition

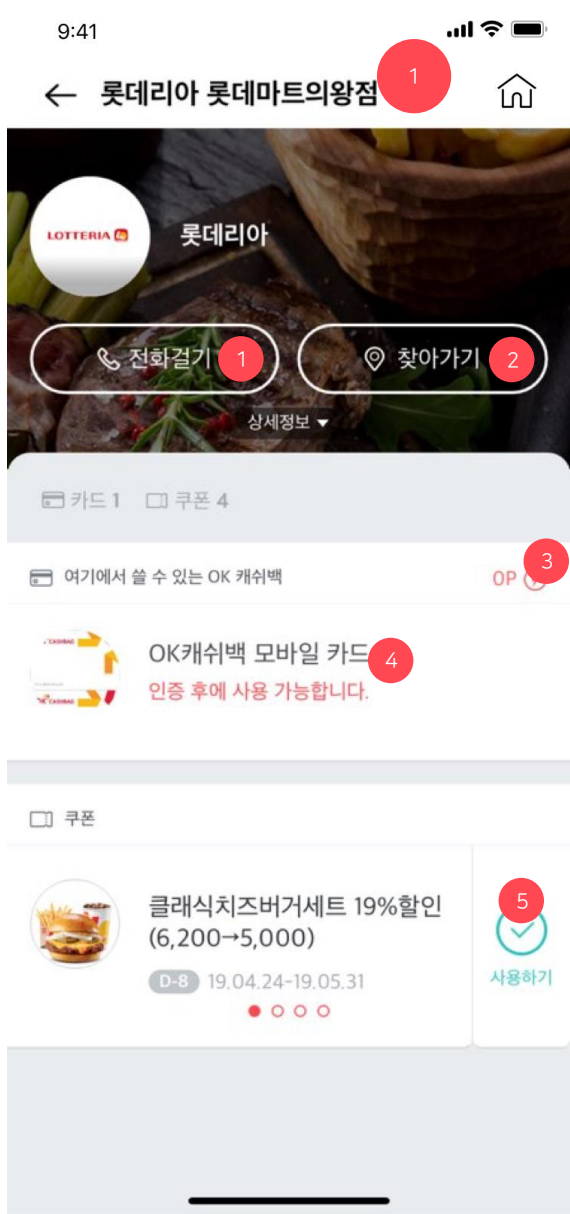
Screen Definition - 매장 선택 페이지



화면 설명
<div>A. Title Bar</div> <div>1. 홈 화면으로 이동</div> <div>2. 이전 화면으로 이동</div> <div>3. Tap 시 주소 설정 화면으로 이동</div> <div>B. 컨텐츠 영역</div> <div>4. Tap 시 해당 가맹점 상세정보로 이동</div>

Screen Definition

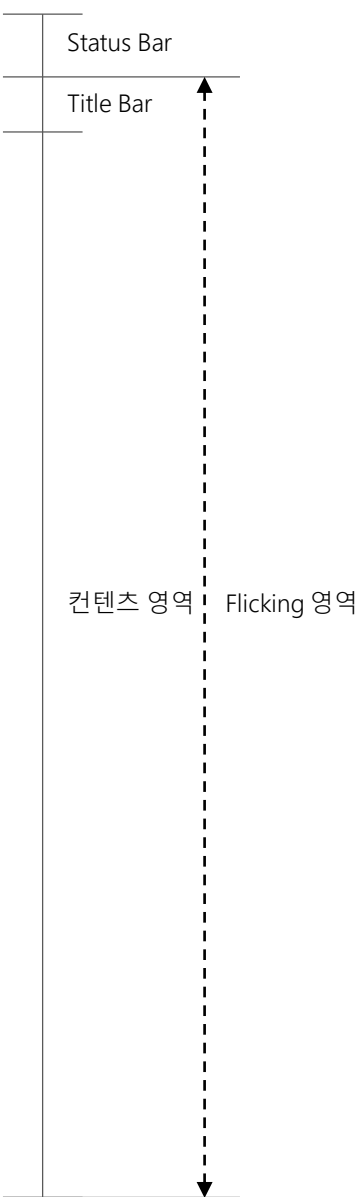
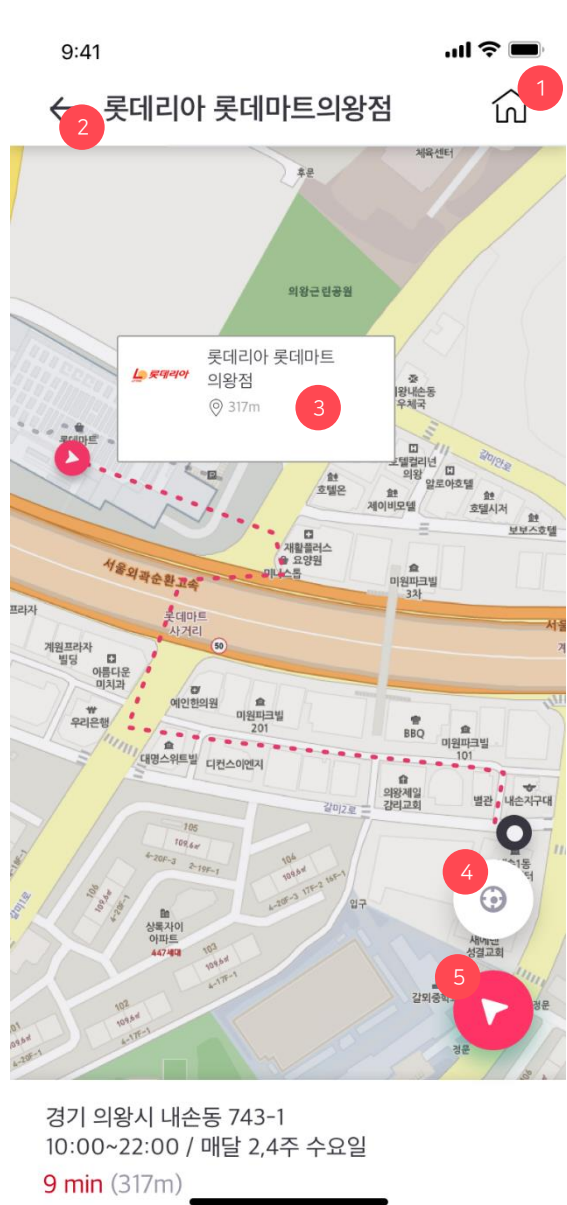
Screen Definition – 매장 선택 완료



화면 설명
<p>A. Title Bar</p> <ol style="list-style-type: none">해당 점포 명 안내 <p>B. 컨텐츠 영역</p> <ol style="list-style-type: none">해당 가맹점으로 전화 연결해당 가맹점 위치 및 이동 경로 제공포인트 충전 페이지로 이동OK 캐쉬백 모바일 카드로 이동쿠폰 다운로드 페이지로 이동

Screen Definition

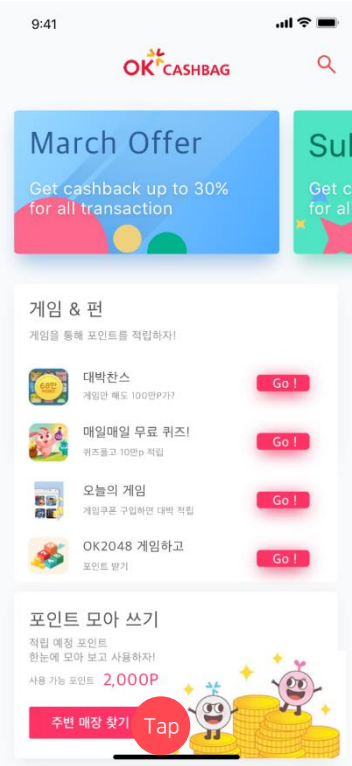
Screen Definition - 찾아가기



화면 설명
<p>A. Title Bar</p> <ol style="list-style-type: none"> 홈 화면으로 이동 이전 화면으로 이동 <p>B. 컨텐츠 영역</p> <ol style="list-style-type: none"> Tap 시 해당 가맹점 상세정보로 이동 Tap 시 현재 위치로 이동 Tap 시 목적지 위치로 이동

Use Case Scenario

0. 메인 페이지



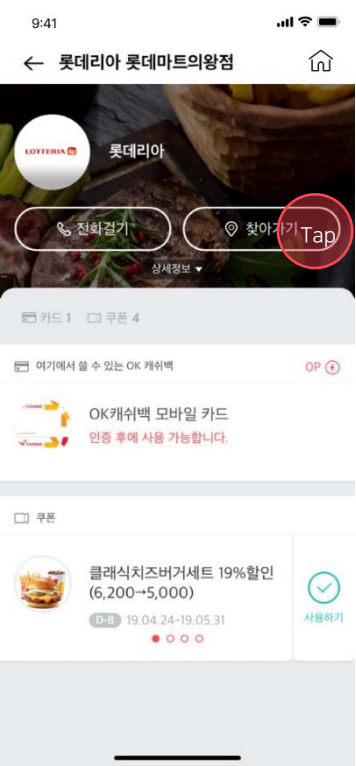
주변매장찾기 Tap

0-1. 주변매장찾기 > 품목 분류



가장 가까운 매장 Tap

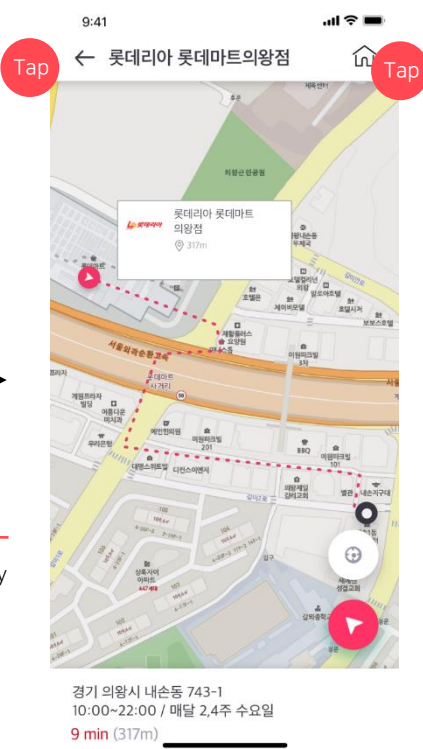
0-2. 품목 분류 > 매장 선택



찾아가기 Tap

Back Key Tap

0-3. 매장 선택 > 찾아 가기



Home Button Tap

Media Prototyping

End of document