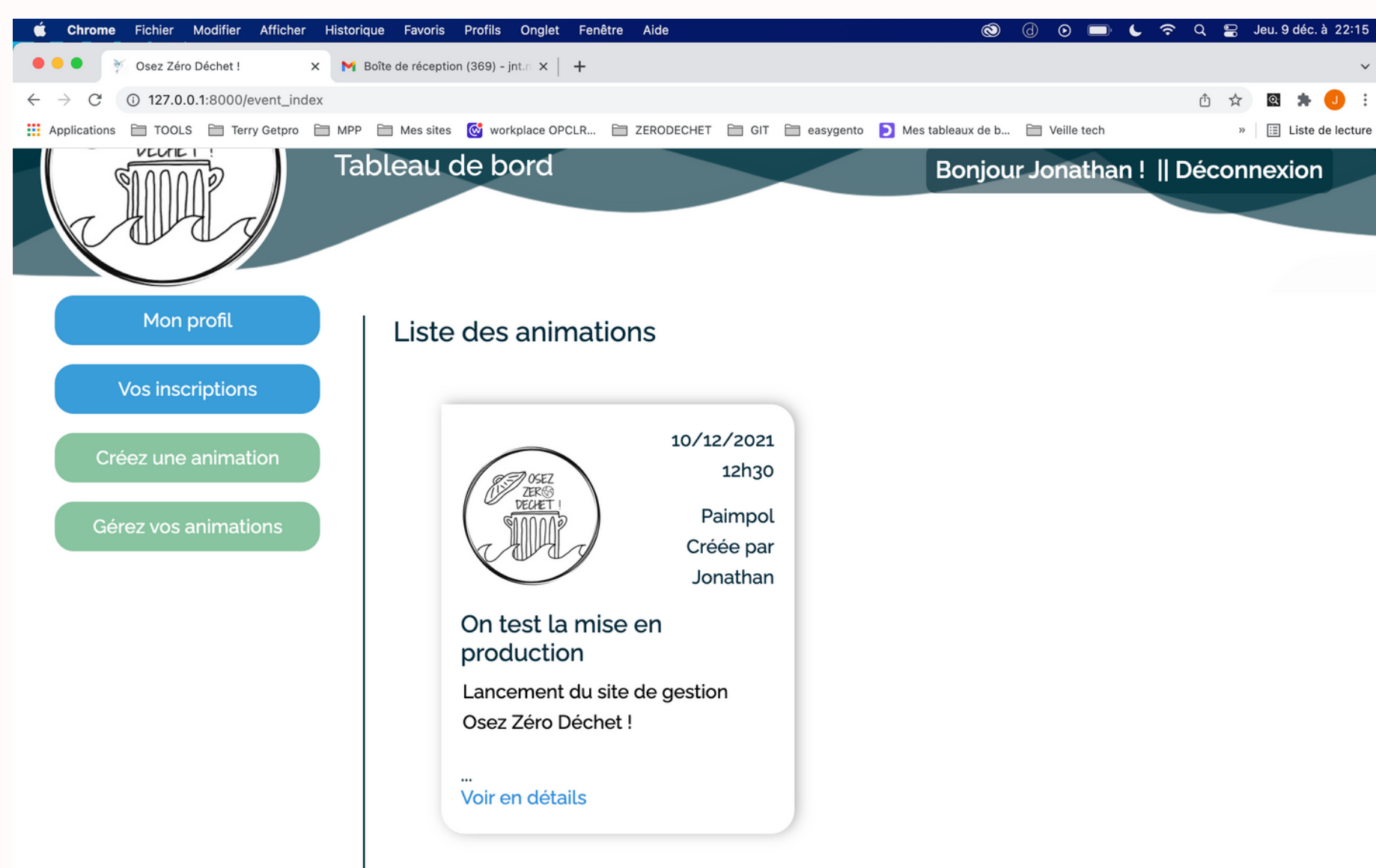


Création d'animation 1/4

Animateurs,
pour créer une animation/un atelier, appuyez sur le bouton "Créez une animation"




Vous arriverez alors sur
cette page.
Renseignez tous les champs

reneignez les champs

Titre de l'animation	<input type="text" value="Création d'animation"/>
Date	<input type="text" value="12/09/2021"/>
Heure	<input type="text" value="17h"/>
Heure de fin	<input type="text" value="17h02"/>
Ville	<input type="text" value="Paimpol"/>
Adresse	<input type="text" value="2 place du martray"/>
Description	<div>Décrivez l'animation en 300 caractères maximum</div> <div></div>

Création d'animation 2/4

Cliquez ensuite sur
"Enregistrer l'animation"



Matériel nécessaire ☒ Enfants acceptés ☐ Toilettes disponibles ☐

Liste du matériel nécessaire

Si les participants doivent prévoir du matériel, cochez la case et listez le matériel ici :)

Nombre maximum de participants

50

Importez une image d'illustration pour votre animation

Choisir un fichier

ledefi.png

Enregistrer l'animation

Vous allez être redirigé vers la page de votre nouvelle animation

Création d'animation

Bonjour Jonathan ! || Déconnexion

Mon profil

Tableau de bord

Vos inscriptions

Créez une animation

Gérez vos animations

Création d'animation

Date : 09/12/2021
Rendez-vous à 17h
Heure de fin prévue à 17h02
Paimpol

Description

Décrivez l'animation en 300 caractères maximum

Création d'animation 3/4

A chaque nouvelle inscription, vous recevrez un mail récapitulatif.

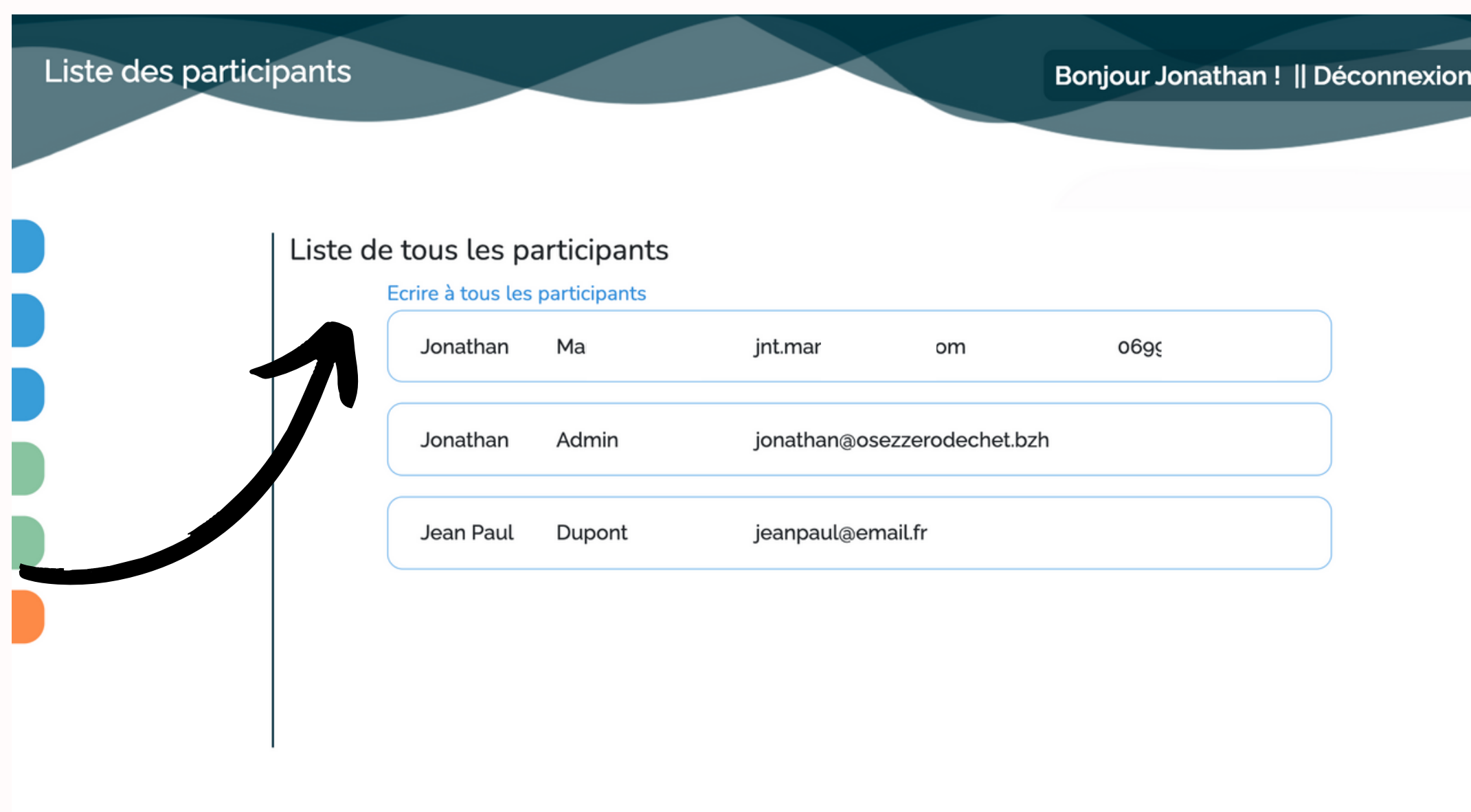


Cliquez sur ce bouton pour retourner au formulaire de votre événement et ainsi le modifier.

Cliquez sur ce bouton pour accéder à la liste des inscrits à votre animation.

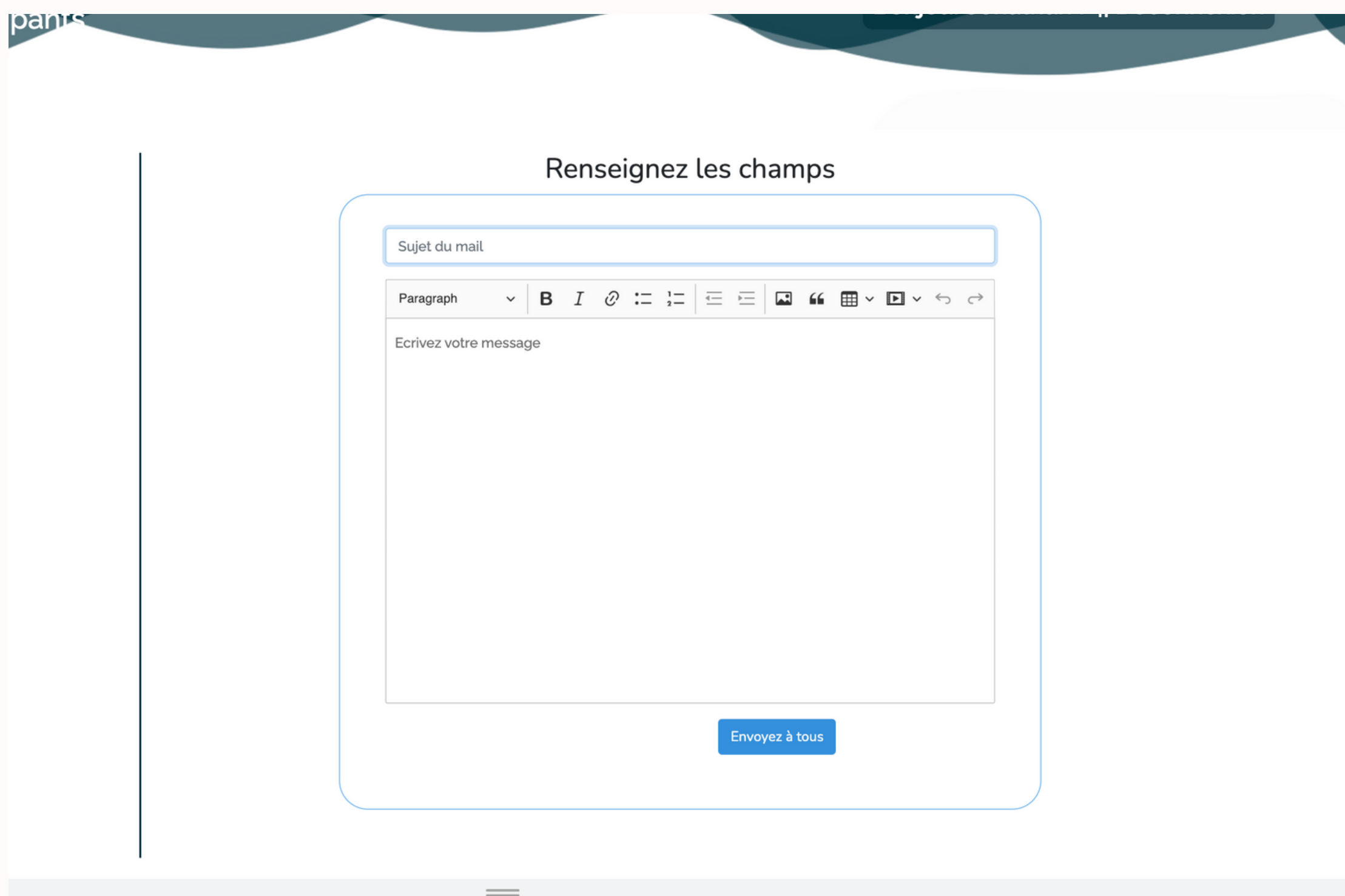
Chaque nouvelle modification de l'animation enverra un mail automatique à tous les participants

Cliquez sur ce bouton pour contacter tous les participants si vous en avez le besoin



Création d'animation 4/4

Vous arriverez alors sur cette page. Il vous suffit de taper votre mail.

A screenshot of a web form titled "Renseignez les champs" (Fill in the fields). The form is contained within a light blue border. At the top, there is a text input field labeled "Sujet du mail". Below this is a rich text editor with a toolbar containing icons for bold, italic, link, list, indent, image, quote, table, video, and undo/redo. The text area of the editor is labeled "Ecrivez votre message". At the bottom right of the form, there is a blue button labeled "Envoyez à tous".

cliquer sur "Envoyez à tous"

L'email est envoyé via l'adresse du siteweb
"ne-repondez-pas@osezzerodechet.bzh"

Les participants seront invités à vous répondre directement sur votre
adresse mail s'ils le souhaitent.

Bon défi à tous !

