

MANUAL DE MARCA

ÍNDICE

Historia
Naming
Visión y misión
Valores de marca
Voz y tono
Logotipo
Colores
Escala de grises
Tipografías
Aplicaciones

SOBRE NOSOTROS

MANUAL DE MARCA

Somos una consultora de reclutamiento especializada en atraer y seleccionar talento humano para otras organizaciones.

En EMEDE acompañamos a empresas familiares, pymes y grandes compañías que reconocen el valor del capital humano como motor de crecimiento.

Nos dirigimos a organizaciones que buscan optimizar sus procesos de selección, atraer talento calificado y construir equipos de trabajo sólidos que impulsen sus resultados.

NAMING

El nombre "Emede" no tiene una explicación explícita en los documentos disponibles. Sin embargo, se puede inferir que busca transmitir una identidad única y distintiva, posiblemente conectada con los valores de Confianza, Profesionalismo, Enfoque Humano, Versatilidad y Asociación Estratégica que la marca promueve.



VISIÓN Y MISIÓN

Nuestra visión es ser reconocidos como el socio estratégico preferente en reclutamiento, basándonos en la confianza, la eficacia y la comprensión profunda de las necesidades humanas y empresariales.

Y nuestra misión es Encontrar el "match perfecto" entre el talento humano y las organizaciones, optimizando los procesos de selección y entendiendo la cultura única de cada cliente.



VALORES DE MARCA

CONFIANZA

Somos el puente de confianza entre empresas y candidatos.

ENFOQUE HUMANO

Entendemos que detrás de cada CV hay una persona, y detrás de cada vacante, una cultura.

VERSATILIDAD

Actuamos con agilidad y adaptabilidad para todo tipo de posiciones y industrias.


VOZ Y TONO



Voz: Profesional, Empática y Clara.

Tono: Cercano y Alentador (como un partner de confianza), pero siempre serio y experto.

Comunicar con calidez sin perder autoridad.







PALETA DE COLOR




#7745DB

Púrpura Principal

Es el color más distintivo.

Transmite creatividad, sabiduría y ambición. Debe ser el color más predominante.



#080DB5

Azul Profundo

Representa confianza, seguridad y profesionalismo. Un excelente color para elementos de apoyo y textos destacados.




#6445A6

Púrpura Profundo

Actúa como un tono de transición y contraste. Ideal para sombras, gradientes o para usar en grandes superficies donde el púrpura principal sea demasiado vibrante.

ESCALA DE GRISES



TIPOGRAFÍAS

TEXTO Y PÁRRAFOS LATO

ABCDEFGHIJKLMNOPQRSTUVWXYZ
ABCDEFGHIJKLMNOPQRSTUVWXYZ
abcdefghijklmnopqrstuvwxyz

1234567890!@£\$%^&
abcdefghijklmnopqrstuvwxyz

1234567890!@£\$%^&

TÍTULOS Y ENCABEZADOS MONTSERRAT

ABCDEFGHIJKLMNOPQRSTUVWXYZ
abcdefghijklmnopqrstuvwxyz
1234567890!@£\$%^&

ABCDEFGHIJKLMNOPQRSTUVWXYZ
abcdefghijklmnopqrstuvwxyz
1234567890!@£\$%^&

APLICACIONES



