

# Exercício de layout de página web - 1

ESPECIALIZADO FRONT-END WEB DEVELOPER

Por: Laboral e Sábados

Inscrição -

7

Informações gerais

**Descrição**

Um Frontend Developer é um programador que codifica o código de Frontend de um site e passa por conteúdos: ferramentas de design de sites em HTML, JavaScript (JS) e no código CSS. O domínio de uma série de tecnologias associadas à função de Frontend developer permite uma melhor habilidade e uma maior experiência de utilizador permitindo assim a construção de uma web mais acessível e por isso a correta integração do briefing, do planeamento, a estratégia básica de wireframes, a marcação semântica do código e a construção de elementos interativos. O profissional responsável por garantir que o funcionamento de um site seja livre de erros e de perda de desempenho como foi projetado e que tenha a máxima estabilidade em diferentes computadores e sistemas operativos.

O curso Frontend Web Developer pretende dotar-se formando de todos os conhecimentos técnicos e competências necessárias para ingressar no mercado de trabalho e assumir uma atividade profissional ligada a competências com tecnologias de front-end. Serão criadas bases sólidas para trabalhar com e solucionar problemas de desenvolvimento de Frontend.

[Conheça o conteúdo programático](#)

Formadores

Daniela Alves

Web Developer

Manuela Ribeiro

Frontend Developer

Bruna Silva

Designer

Outros cursos

06

MAI

CSS + CSS3

27H

01

JAN

ESPECIALIZADO BACK-END WEB DEVELOPER

171H

22

MAI

ESPECIALIZADO FRONT-END WEB DEVELOPER

171H

12

JAN

JAVASCRIPT AVANÇADO

59H

PROGRAMAÇÃO WEB & MOBILE

O desenvolvimento de soluções para web e dispositivos móveis (smartphones e tablets), das plataformas Android e iOS (iPhone e iPad), corresponde a uma das áreas das tecnologias de informação com maior crescimento no mercado atual, sendo a nível de volume de negócios como de empregabilidade.

A primeira etapa, o desenvolvimento de uma solução para Web ou Mobile pode apresentar algumas semelhanças, no entanto, os desafios são distintos e requerem formação específicas.

OPORTS FORMATIVAS

COD

Desenho & Animação 2D

Design Thinking

Design Thinking

Paralela

Gerência de Projetos

Marketing Digital

Outros

Programação Web & Mobile

Workshops

UI & UX

Visões & História

ACADÉMICA FLAG

Academia de Criatividade

Publicidade

Academia de Marketing Digital

Laboral & Sábados

PGS E VÍDEOS

Reto Teoria HTML em Realidade

Design & Animação

Reto Teoria CSS em Marketing

Estratégia & Criatividade

Pod-aulas em Data Science

Pod-aulas em Cyber Security & Data Protection (PGC&DP)

PLATAFORMA

3PL (Librairie Web) "Design Thinking, IT"

FLUXO

Quem somos

Calendário de Formação

Formação para Empresas

Formação em Inglês

Soluções de Treino

Formação E-learning

Recursos

Condições Gerais de Formação

Política de Privacidade

Linha de Resposta / Suporte

Contatos

Tipo de letra para toda a página - Roboto do Google Fonts.


O conteúdo da página cresce no máximo até 1400px.

© 2021 - Pedro Remoaldo

1

Os títulos de cada secção (Informações gerais, Formadores e Outros Cursos) têm um tamanho 250% superior ao tamanho de letra standard, cor #EF5A22, e aparecem centrados horizontalmente.

## Header



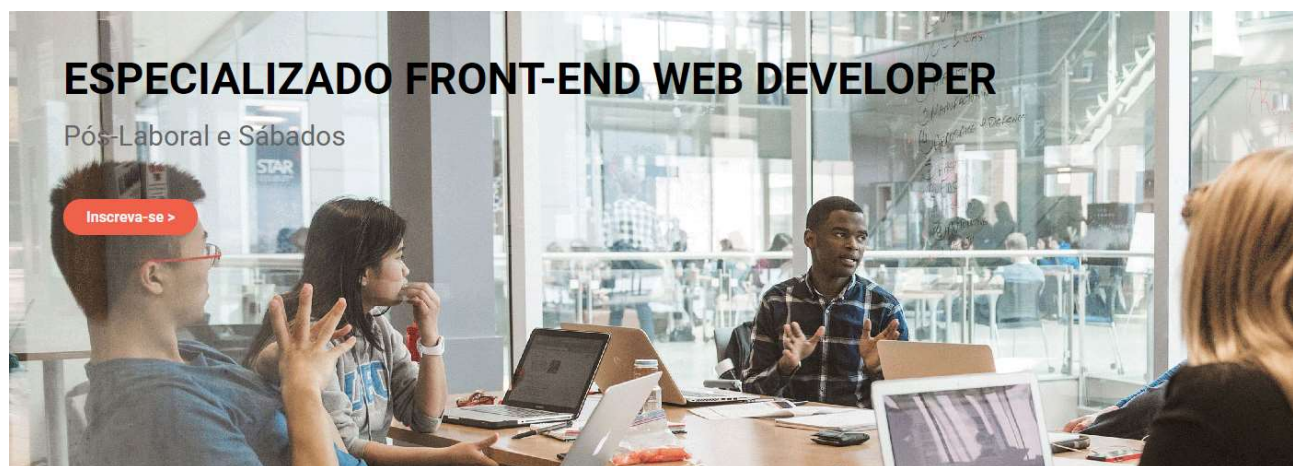
Header com logotipo do lado esquerdo e links Login e Pesquisa (lupa.png) do lado direito.

O header tem de altura 80px e cor de fundo #f5f5f5.

O logotipo permite aceder à página principal do site da Flag: <https://flag.pt>.

O link "Login" tem a cor #1da2dc e quando se passa o rato por cima a cor muda para #a4a3a3.

## Banner



O banner tem de altura 698px. Utilize a imagem "formacao.jpg" para colocar no fundo do banner:

Informação sobre o texto:

- Especializado Front-End Web Developer - 48px
- Pós-Laboral e Sábados - 30px - cor #666

Link "Inscreva-se":

- Texto a bold
- Cor de fundo - #f16248
- Cor do texto - #f5f5f5
- Quando o rato passa por cima:
  - Cor de fundo - #c8c8c8
  - Cor do texto - #252525
- Permite aceder à página <https://flag.pt/oferta/especializado-front-end-web-developer-porto-pos-laboral-e-sabados-20210313/>.

## Informações gerais

### Informações gerais



#### Descrição

Um Front-end Developer é um programador que codifica o código de Front-end de um site e passa por converter ficheiros de design de sites em HTML, JavaScript (JS) e / ou código CSS. O domínio de uma série de tecnologias associadas à função de Front-End developer permite uma melhor visibilidade e uma melhor experiência de utilizador permitindo assim a construção de uma web mais acessível a partir da correta interpretação do briefing, do planeamento, elaboração básica de wireframes, da marcação semântica do código e da construção de elementos interativos. É o profissional responsável por garantir que o front-end visual de um site esteja livre de erros e se pareça exatamente como foi projetado e que tenha a mesma visibilidade em diferentes computadores e sistemas operativos.

O curso Front-end Web Developer, pretende dotar os formandos de todos os conhecimentos teóricos e competências necessários para ingressar no mercado de trabalho e assumir uma atividade profissional ligada a competências com tecnologias de front-end. Serão criadas bases sólidas para trabalhar com e solucionar problemas de desenvolvimento de Front-end.

» [Conheça o conteúdo programático](#)

A imagem "esp\_frontend\_wd.png" tem 300px de largura.

O subtítulo ("Descrição") tem cor #252525.

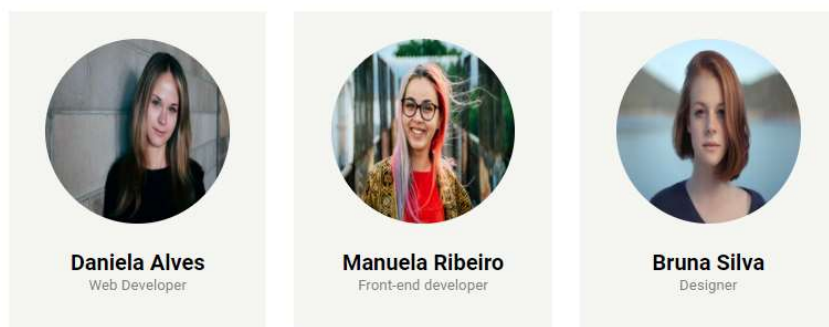
O texto tem cor #7d7d7d e o espaço entre linhas é de 50% superior ao tamanho de letra.

O link "Conheça o conteúdo programático" tem cor #0075be, tamanho de letra 1.2 vezes superior ao tamanho standard, aparece a negrito/bold e sem sublinhado. Quando se passa o cursor por cima aparece o sublinhado.

A linha, na parte de baixo, tem espessura de 2 pixéis e cor #7d7d7d.

## Equipa

### Equipa



Nesta secção aparece informação sobre os formadores do curso.

A cor de fundo é #F5F5F1.

O conteúdo está afastado dos limites 30px.

O espaço entre as colunas é de 30px;

O nome de cada formador tem um tamanho de letra correspondente a 125% do tamanho standard.

O cargo de cada formador tem o tamanho de letra standard e a cor #7d7d7d.

A linha, na parte de baixo, tem espessura de 2 pixéis e cor #7d7d7d.

## Outros cursos

### Outros cursos



06  
MAR

#### CSS + CSS3

27H



01  
ABR

#### ESPECIALIZADO BACK-END WEB DEVELOPER

171H



22  
MAR

#### ESPECIALIZADO FRONT-END WEB DEVELOPER

171H



12  
ABR

#### JAVASCRIPT AVANÇADO

21H

#### PROGRAMAÇÃO WEB & MOBILE

O desenvolvimento de soluções para web e dispositivos móveis (smartphones e tablets), das plataformas Android e iOS (iPhone e iPad), corresponde a uma das áreas das tecnologias de informação com maior crescimento no mercado atual, tanto a nível de volume de negócios como de empregabilidade.

À primeira vista, o desenvolvimento de uma solução para Web ou Mobile pode apresentar algumas semelhanças; no entanto, os desafios são distintos e requerem formação específica.

Imagens utilizadas: css\_css3.png, esp\_backend\_wd.png, esp\_frontend\_wd.png, javascript\_av.png. As imagens têm de largura 250px.

A cor de fundo nos "cards" é rgb(32,167,238). Os títulos dos cursos são 2 vezes o tamanho standard do texto.

Na última coluna, o título tem 1,5 vezes o tamanho standard do texto e o texto tem 1,2 vezes o tamanho standard do texto. No caso do texto, o espaçamento entre linhas linha é de 1,2 vezes o tamanho standard do texto.

## Footer

PRIMAVERA	EDUCATION	NOTÍCIAS E EVENTOS	CONTACTOS	SITE
<a href="#">Sobre a PRIMAVERA</a>	<a href="#">Teaching with Software</a>	<a href="#">Press Releases</a>	<a href="#">Como Chegar</a>	<a href="#">Política de Privacidade</a>
<a href="#">Responsabilidade Social</a>	<a href="#">Education Talks</a>	<a href="#">Eventos e Webinars</a>	<a href="#">Contactar agora</a>	<a href="#">Termos de Utilização</a>
<a href="#">Recrutamento</a>	<a href="#">Education Labs</a>	<a href="#">Blog</a>		<a href="#">Mapa do Site</a>
<a href="#">Os nossos Clientes</a>	<a href="#">Study Visits</a>	<a href="#">Newsletter</a>		
<a href="#">Referral Members</a>	<a href="#">Formação de Docentes</a>			
<a href="#">Consultoria</a>				
<a href="#">Suporte</a>				
<a href="#">Blog</a>				
<a href="#">Developers Network</a>				
<a href="#">HelpCenter</a>				
<a href="#">MarketPlace</a>				

Cor de fundo - #ebebeb.

Títulos - cor #252525, bold/negrito

Links - cor #7d7d7d, sem sublinhado. Quando se passa o rato por cima aparece o sublinhado.

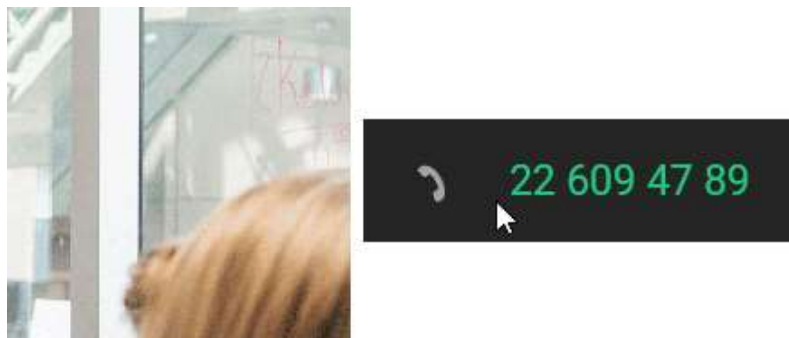
## Contacto

No lado direito da página, aparece um telefone (telefone.png) num fundo #252525. O texto tem a cor #0acb84.



Este telefone fica fixo no local quando se faz o scroll da página.

Quando se passa o cursor por cima do telefone, aparece o número de telefone:



## Seta para cima

Sempre encostada à parte de baixo da página, aparece uma seta (setacima.png) que, quando clicada, permite saltar para o início da página.

