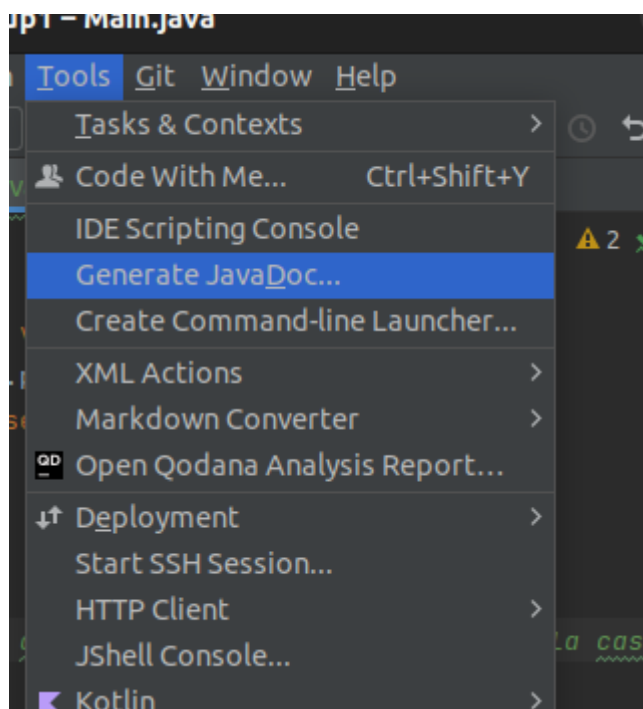


Creacio de javaDOC

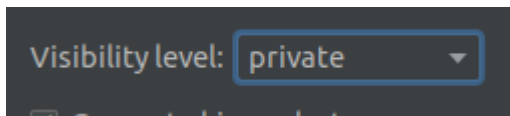
Agreguem la descripció de cada metode

```
/**  
 * modifica el atribut quantitat del aliment de la casella  
 */  
1 usage
```

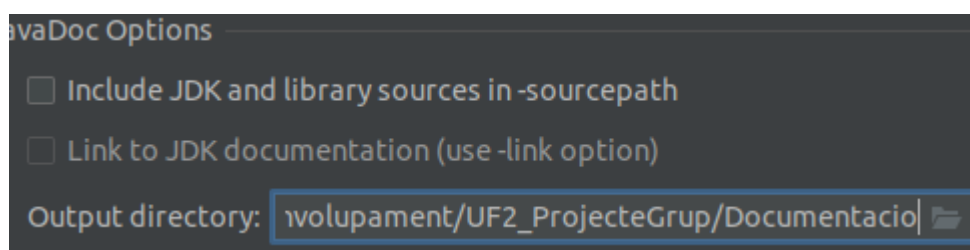
Generem el JavaDoc



La visibilitat private, per a que es mostren tots els mètodes.



Seleccionem el directori al que volem guardar la documentació.

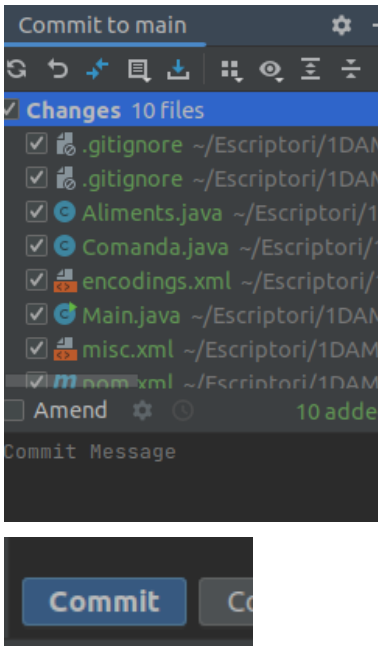


Finalment ens crea un fitxers html amb tota la documentació.

Jnnamed Package

Classes	
Class	Description
Aliments	
Comanda	
Main	

GITHUB a partir de IntelliJ



main → [Define remote](#)

Define Remote

Name:

URL:

OK

Cancel