



Impulsa tu  
creatividad

Probar ahora

Choose language:



VITISPORT.es

Premier League Inglaterra Predicciones

Ver más

Artículos sobre deporte

Pronósticos apuestas

Pronosticos fútbol

Baloncesto

Balonmano

Hockey

Pronósticos para hoy

TOP LEAGUES

Inglaterra

España

Alemania

Italia

Francia

Holanda

Portugal

Turquía

Rusia

Bélgica

Polonia

República Checa

Escocia

Rumanía

Austria

Hungría

Ucrania

Suecia

Noruega

Grecia

Liga de Campeones

Liga Europa

Liga Conferencia

Liga de las Naciones

Sudamérica

ALL LEAGUES

WC 2026 EU QUAL.

Albania 1

Alemania 1

Alemania 2

Alemania 3

Alemania 4B

Alemania 4N

Alemania 4NO

Alemania 4SW

Alemania 4W

Alemania Women

Arabia Saudita 1

Argelia

Argentina

Argentina 2

Armenia

Australia

Austria 1

Austria 2

Azerbaiyán

Bielorrusia 1

Bolivia 1

Bosnia

Brasil 1

Brasil 2

Brasil 3

Bulgaria

Bélgica 1

Bélgica 2

Camerún

Canada

Chile

China 1

China 2

Fútbol consejos - Inglaterra PREMIER LEAGUE

Fútbol Inglaterra PREMIER LEAGUE Predicciones

Premier League predicciones y análisis. Selecciona un partido de las Fútbol Inglaterra PREMIER LEAGUE predicciones a continuación para ver un análisis más detallado del partido y estadísticas útiles. Si no hay predicciones próximas, aún puedes encontrar interesantes nuestras estadísticas y tendencias, que pueden ayudarte a comprender mejor Inglaterra Premier League.

Más detalles para PREMIER LEAGUE pronósticos estarán disponibles el día del partido. Haz clic en un partido para ver pronósticos detallados, estadísticas cara a cara y estadísticas del partido.

		predicciones						INDEX
		score		1	0	2	tip	
27.09	Brentford FC		Manchester United	1 : 2	27 %	29 %	44 %	02 -1.3
27.09	Chelsea London		Brighton Hove Albion	2 : 0	58 %	23 %	19 %	1 3.1
27.09	Crystal Palace		FC Liverpool	1 : 2	25 %	28 %	48 %	2 -1.8
27.09	Leeds United		AFC Bournemouth	1 : 1	33 %	34 %	34 %	02 -0.1
27.09	Manchester City		Burnley FC	2 : 0	74 %	17 %	10 %	1 5.0
27.09	Nottingham Forest		Sunderland AFC	2 : 1	46 %	28 %	26 %	1 1.6
27.09	Tottenham Hotspur		Wolverhampton Wanderers	2 : 0	66 %	20 %	14 %	1 4.0
28.09	Aston Villa Birmingham		Fulham FC	2 : 1	45 %	29 %	26 %	10 1.5
28.09	Newcastle United		Arsenal London	1 : 2	28 %	30 %	42 %	02 -1.1
29.09	Everton Liverpool		West Ham United	2 : 1	52 %	26 %	22 %	1 2.3

Fútbol Inglaterra Premier League tabla




























































TABLA		TOTAL					CASA					FUERA					+/-	PTS			
		M	W	D	L	GF	GA	W	D	L	GF	GA	PTS	W	D	L			GF	GA	PTS
1.	 FC Liverpool	5	5	0	0	11	5	3	0	0	7	3	9	2	0	0	4	2	6	+6	15
2.	 Arsenal London	5	3	1	1	10	2	2	1	0	9	1	7	1	0	1	1	1	3	+1	10
3.	 Tottenham Hotspur	5	3	1	1	10	3	1	0	1	3	1	3	2	1	0	7	2	7	+4	10
4.	 AFC Bournemouth	5	3	1	1	6	5	2	1	0	3	1	7	1	0	1	3	4	3	+1	10
5.	 Crystal Palace	5	2	3	0	6	2	0	2	0	1	1	2	2	1	0	5	1	7	+3	9
6.	 Chelsea London	5	2	2	1	10	5	1	1	0	2	0	4	1	1	1	8	5	4	+2	8
7.	 Sunderland AFC	5	2	2	1	6	4	2	1	0	6	2	7	0	1	1	0	2	1	-1	8
8.	 Fulham FC	5	2	2	1	6	5	2	1	0	5	2	7	0	1	1	1	3	1	-1	8
9.	 Manchester City	5	2	1	2	9	5	1	0	1	3	2	3	1	1	1	6	3	4	+1	7
10.	 Everton Liverpool	5	2	1	2	6	5	1	1	0	2	0	4	1	0	2	4	5	3	+1	7
11.	 Manchester United	5	2	1	2	6	8	2	0	1	5	4	6	0	1	1	1	4	1	-2	7
12.	 Leeds United	5	2	1	2	4	7	1	1	0	1	0	4	1	0	2	3	7	3	+1	7
13.	 Newcastle United	5	1	3	1	3	3	1	0	1	3	3	3	0	3	0	0	0	3	0	6
14.	 Brighton Hove Albion	5	1	2	2	6	8	1	2	0	5	4	5	0	0	2	1	4	0	-4	5
15.	 Nottingham Forest	5	1	2	2	5	9	1	0	1	3	4	3	0	2	1	2	5	2	-1	5
16.	 Burnley FC	5	1	1	3	5	8	1	1	1	3	2	4	0	0	2	2	6	0	-5	4
17.	 Brentford FC	5	1	1	3	6	10	1	1	0	3	2	4	0	0	3	3	8	0	-2	4
18.	 Aston Villa Birmingham	5	0	3	2	1	5	0	1	1	0	3	1	0	2	1	1	2	2	-3	3
19.	 West Ham United	5	1	0	4	5	13	0	0	3	2	10	0	1	0	1	3	3	3	-6	3
20.	 Wolverhampton Wanderers	5	0	0	5	3	12	0	0	3	3	10	0	0	0	2	0	2	0	-9	0

Partidos en casa	CASA							Encuentros Fuera	FUERA						
	P	W	D	L	GF	GA	PTS		P	W	D	L	GF	GA	PTS
1.  FC Liverpool	3	3	0	0	7	3	9	1.  Tottenham Hotspur	3	2	1	0	7	2	7
2.  Arsenal London	3	2	1	0	9	1	7	2.  Crystal Palace	3	2	1	0	5	1	7
3.  Sunderland AFC	3	2	1	0	6	2	7	3.  FC Liverpool	2	2	0	0	4	2	6
4.  Fulham FC	3	2	1	0	5	2	7	4.  Chelsea London	3	1	1	1	8	5	4
5.  AFC Bournemouth	3	2	1	0	3	1	7	5.  Manchester City	3	1	1	1	6	3	4
6.  Manchester United	3	2	0	1	5	4	6	6.  Arsenal London	2	1	0	1	1	1	3
7.  Brighton Hove Albion	3	1	2	0	5	4	5	7.  Everton Liverpool	3	1	0	2	4	5	3
8.  Chelsea London	2	1	1	0	2	0	4	8.  AFC Bournemouth	2	1	0	1	3	4	3
9.  Everton Liverpool	2	1	1	0	2	0	4	9.  Newcastle United	3	0	3	0	0	0	3
10.  Burnley FC	3	1	1	1	3	2	4	10.  Leeds United	3	1	0	2	3	7	3
11.  Leeds United	2	1	1	0	1	0	4	11.  West Ham United	2	1	0	1	3	3	3
12.  Brentford FC	2	1	1	0	3	2	4	12.  Aston Villa Birmingham	3	0	2	1	1	2	2
13.  Tottenham Hotspur	2	1	0	1	3	1	2	13.  Nottingham Forest	3	0	2	1	2	5	2























Expresa tu  
creatividad

Pr

18.	Aston Villa Birmingham	2	0	1	1	0	3	1	18.	 Burnley FC	2	0	0	2	2	6	0					
19.	West Ham United	3	0	0	3	2	10	0	19.	 Brentford FC	3	0	0	3	3	8	0					
20.	Wolverhampton Wanderers	3	0	0	3	3	10	0	20.	 Wolverhampton Wanderers	2	0	0	2	0	2	0					
RESULTADOS																						
FORM TABLE - LAST 6 MATCHES		TOTAL						CASA						FUERA								
		P	W	D	L	GF	GA	W	D	L	GF	GA	PTS	W	D	L	GF	GA	PTS	+/-	PTS	
1.	 FC Liverpool	4	4	0	0	7	3	2	0	0	3	1	6	2	0	0	4	2	6	+6	12	
2.	 Arsenal London	5	3	1	1	10	2	2	1	0	9	1	7	1	0	1	1	1	3	+1	10	
3.	 Tottenham Hotspur	5	3	1	1	10	3	1	0	1	3	1	3	2	1	0	0	7	2	7	+4	10
4.	 AFC Bournemouth	4	3	1	0	4	1	2	1	0	3	1	7	1	0	0	1	0	3	+1	10	
5.	 Crystal Palace	5	2	3	0	6	2	0	2	0	1	1	2	2	1	0	5	1	7	+3	9	
6.	 Chelsea London	5	2	2	1	10	5	1	1	0	2	0	4	1	1	1	8	5	4	+2	8	
7.	 Sunderland AFC	5	2	2	1	6	4	2	1	0	6	2	7	0	1	1	0	2	1	-1		
8.	 Fulham FC	5	2	2	1	6	5	2	1	0	5	2	7	0	1	1	1	3	1	-1	8	
9.	 Manchester City	5	2	1	2	9	5	1	0	1	3	2	3	1	1	1	6	3	4	+1	7	
10.	 Everton Liverpool	5	2	1	2	6	5	1	0	2	0	4	6	1	0	2	4	5	3	+1	7	
11.	 Manchester United	5	2	1	2	6	8	2	0	1	5	4	6	0	1	1	1	4	1	-2	7	
12.	 Leeds United	5	2	1	2	4	7	1	1	0	1	0	4	1	0	2	3	7	3	+1	7	
13.	 Newcastle United	5	1	3	1	3	3	1	0	1	3	3	3	0	3	0	0	0	3	0	6	
14.	 Brighton Hove Albion	5	1	2	2	6	8	1	2	0	5	4	5	0	0	2	1	4	0	-4	5	
15.	 Nottingham Forest	5	1	2	2	5	9	1	0	1	3	4	3	0	2	1	2	5	2	-1	5	
16.	 Burnley FC	5	1	1	3	5	8	1	1	1	3	2	4	0	0	2	2	6	0	-5	4	
17.	 Brentford FC	5	1	1	3	6	10	1	1	0	3	2	4	0	0	3	3	8	0	-2	4	
18.	 Aston Villa Birmingham	5	0	3	2	1	5	0	1	1	0	3	1	0	2	1	1	2	2	-3	3	
19.	 West Ham United	5	1	0	4	5	13	0	0	3	2	10	0	1	0	1	3	3	3	-6	3	
20.	 Wolverhampton Wanderers	5	0	0	5	3	12	0	0	3	3	10	0	0	0	2	0	2	0	-9	0	
POWER POTS DISTRIBUTION		OVERALL						HOME						AWAY								
		M	W	D	L	GF	GA	W	D	L	GF	GA	PTS	W	D	L	GF	GA	PTS	+/-	PTS	
		POWER POT 1																				
1.	 FC Liverpool	5	5	0	0	11	5	3	0	0	7	3	9	2	0	0	4	2	6	+6	15	
		POWER POT 2																				
2.	 Arsenal London	5	3	1	1	10	2	2	1	0	9	1	7	1	0	1	1	1	3	+1	10	
3.	 Tottenham Hotspur	5	3	1	1	10	3	1	0	1	3	1	3	2	1	0	7	2	7	+4	10	
4.	 AFC Bournemouth	5	3	1	1	6	5	2	1	0	3	1	7	1	0	1	3	4	3	+1	10	
5.	 Crystal Palace	5	2	3	0	6	2	0	2	0	1	1	2	2	1	0	5	1	7	+3	9	
		POWER POT 3																				
6.	 Chelsea London	5	2	2	1	10	5	1	1	0	2	0	4	1	1	1	8	5	4	+2	8	
7.	 Sunderland AFC	5	2	2	1	6	4	2	1	0	6	2	7	0	1	1	0	2	1	-1	8	
8.	 Fulham FC	5	2	2	1	6	5	2	1	0	5	2	7	0	1	1	1	3	1	-1	8	
9.	 Manchester City	5	2	1	2	9	5	1	0	1	3	2	3	1	1	1	6	3	4	+1	7	
10.	 Everton Liverpool	5	2	1	2	6	5	1	1	0	2	0	4	1	0	2	4	5	3	+1	7	
11.	 Manchester United	5	2	1	2	6	8	2	0	1	5	4	6	0	1	1	1	4	1	-2	7	
12.	 Leeds United	5	2	1	2	4	7	1	1	0	1	0	4	1	0	2	3	7	3	+1	7	
13.	 Newcastle United	5	1	3	1	3	3	1	0	1	3	3	3	0	3	0	0	0	3	0	6	
		POWER POT 4																				
14.	 Brighton Hove Albion	5	1	2	2	6	8	1	2	0	5	4	5	0	0	2	1	4	0	-4	5	
15.	 Nottingham Forest	5	1	2	2	5	9	1	0	1	3	4	3	0	2	1	2	5	2	-1	5	
16.	 Burnley FC	5	1	1	3	5	8	1	1	1	3	2	4	0	0	2	2	6	0	-5	4	
17.	 Brentford FC	5	1	1	3	6	10	1	1	0	3	2	4	0	0	3	3	8	0	-2	4	
18.	 Aston Villa Birmingham	5	0	3	2	1	5	0	1	1	0	3	1	0	2	1	1	2	2	-3	3	
19.	 West Ham United	5	1	0	4	5	13	0	0	3	2	10	0	1	0	1	3	3	3	-6	3	
		POWER POT 5																				
20.	 Wolverhampton Wanderers	5	0	0	5	3	12	0	0	3	3	10	0	0	0	2	0	2	0	-9	0	
UNDER/OVER TABLE		TOTAL				CASA				FUERA												
		UNDER 2.5		OVER 2.5		UNDER 2.5		OVER 2.5		UNDER 2.5		OVER 2.5										
1.	 Brentford FC	1 / 5	20%	4 / 5	80%	1 / 2	50%	1 / 2	50%	0 / 3	0%	3 / 3	100%									
2.	 Nottingham Forest	2 / 5	40%	3 / 5	60%	0 / 2	0%	2 / 2	100%	2 / 3	67%	1 / 3	33%									
3.	 Chelsea London	2 / 5	40%	3 / 5	60%	2 / 2	100%	0 / 2	0%	0 / 3	0%	3 / 3	100%									
4.	 Manchester United	2 / 5	40%	3 / 5	60%	1 / 3	33%	2 / 3	67%	1 / 2	50%	1 / 2	50%									
5.	 Tottenham Hotspur	2 / 5	40%	3 / 5	60%	1 / 2	50%	1 / 2	50%	1 / 3	33%	2 / 3	67%									
6.	 Manchester City	2 / 5	40%	3 / 5	60%	1 / 2	50%	1 / 2	50%	1 / 3	33%	2 / 3	67%									
7.	 Brighton Hove Albion	2 / 5	40%	3 / 5	60%	1 / 3	33%	2 / 3	67%	1 / 2	50%	1 / 2	50%									
8.	 Wolverhampton Wanderers	2 / 5	40%	3 / 5	60%	0 / 3	0%	3 / 3	100%	2 / 2	100%	0 / 2	0%									
9.	 FC Liverpool	2 / 4	50%	2 / 4	50%	1 / 2	50%	1 / 2	50%	1 / 2	50%	1 / 2	50%									
10.	 Crystal Palace	3 / 5	60%	2 / 5	40%	2 / 2	100%	0 / 2	0%	1 / 3	33%	2 / 3	67%									
11.	 Burnley FC	3 / 5	60%	2 / 5	40%	3 / 3	100%	0 / 3	0%	0 / 2	0%	2 / 2	100%									
12.	 Sunderland AFC	3 / 5	60%	2 / 5	40%	1 / 3	33%	2 / 3	67%	2 / 2	100%	0 / 2	0%									
13.	 Arsenal London	3 / 5	60%	2 / 5	40%	1 / 3	33%	2 / 3	67%	2 / 2	100%	0 / 2	0%									
14.	 Everton Liverpool	3 / 5	60%	2 / 5	40%	2 / 2	100%	0 / 2	0%	1 / 3	33%	2 / 3	67%									
15.	 Leeds United	3 / 5	60%	2 / 5	40%	2 / 2	100%	0 / 2	0%	1 / 3	33%	2 / 3	67%									
16.	 AFC Bournemouth	3 / 4	75%	1 / 4	25%	2 / 3	67%	1 / 3	33%	1 / 1	100%	0 / 1	0%									

 Malaysia
 Malta
 Marruecos
 Moldavia
 Montenegro
 México
 Nigeria
 Noruega 1
 Noruega 2
 Paraguay 1
 Paraguay 2
 País de Gales
 Perú 1
 Perú 2
 Polonia 1
 Polonia 2
 Portugal 1
 Portugal 2
 Rep. Irlanda 1
 Rep. Irlanda 2
 República Checa 1
 República Checa 2
 Rumanía
 Rusia 1
 Rusia 2
 Serbia 1
 Serbia 2
 Singapur
 Sudamérica
 Sudáfrica
 Suecia 1
 Suecia 2
 Suecia 3N
 Suecia 3S
 Suecia Women
 Suiza 1
 Suiza 2
 Tailandia
 Turquía
 Turquía 2
 Túnez
 Ucrania
 Ucrania 2
 Uruguay
 Uzbekistan
 Venezuela
 Vietnam

GOALS PER MATCH		OVERALL										HOME										AWAY									
		P	0	1	2	3	4	5	6	6+	AVG	P	0	1	2	3	4	5	6	6+	AVG	P	0	1	2	3	4	5	6	6+	AVG
1.	 West Ham United	5	0	0	0	4	0	0	1	0	3.60	3	0	0	0	2	0	0	1	0	4.00	2	0	0	0	2	0	0	0	0	3.00
2.	 Brentford FC	5	0	1	0	1	3	0	0	0	3.20	2	0	1	0	0	1	0	0	0	2.50	3	0	0	0	1	2	0	0	0	3.67
3.	 Wolverhampton Wanderers	5	0	2	0	0	2	1	0	0	3.00	3	0	0	0	2	1	0	0	0	4.33	2	0	2	0	0	0	0	0	0	1.00
4.	 Chelsea London	5	1	0	1	1	1	0	1	0	3.00	2	1	0	1	0	0	0	0	0	1.00	3	0	0	0	1	1	0	1	0	4.33
5.	 Manchester United	5	0	1	1	2	0	1	0	0	2.80	3	0	1	0	1	0	1	0	0	3.00	2	0	0	1	1	0	0	0	0	2.50
6.	 Brighton Hove Albion	5	0	0	2	2	1	0	0	0	2.80	3	0	0	1	1	1	0	0	0	3.00	2	0	0	1	1	0	0	0	0	2.50
7.	 Manchester City	5	0	0	2	2	1	0	0	0	2.80	2	0	0	1	1	0	0	0	0	2.50	3	0	0	1	1	1	0	0	0	3.00
8.	 Nottingham Forest	5	0	0	2	2	1	0	0	0	2.80	2	0	0	0	1	1	0	0	0	3.50	3	0	0	2	1	0	0	0	0	2.33
9.	 Tottenham Hotspur	5	0	1	1	2	1	0	0	0	2.60	2	0	1	0	1	0	0	0	0	2.00	3	0	0	1	1	1	0	0	0	3.00
10.	 Burnley FC	5	0	1	2	1	0	1	0	0	2.60	3	0	1	2	0	0	0	0	0	1.67	2	0	0	0	1	0	1	0	0	4.00
11.	 FC Liverpool	4	0	2	0	1	0	1	0	0	2.50	2	0	1	0	1	0	0	0	0	2.00	2	0	1	0	0	0	1	0	0	3.00
12.	 Arsenal London	5	0	2	1	1	0	1	0	0	2.40	3	0	0	1	1	0	1	0	0	3.33	2	0	2	0	0	0	0	0	0	1.00
13.	 Fulham FC	5	0	1	3	0	1	0	0	0	2.20	3	0	1	1	0	1	0	0	0	2.33	2	0	0	2	0	0	0	0	0	2.00
14.	 Leeds United	5	1	2	0	0	1	1	0	0	2.20	2	1	1	0	0	0	0	0	0	0.50	3	0	1	0	0	1	1	0	0	3.33
15.	 Everton Liverpool	5	1	1	1	1	0	1	0	0	2.20	2	1	0	1	0	0	0	0	0	1.00	3	0	1	0	1	0	1	0	0	3.00
16.	 Sunderland AFC	5	1	0	2	2	0	0	0	0	2.00	3	0	0	1	2	0	0	0	0	2.67	2	1	0	1	0	0	0	0	0	1.00
17.	 Crystal Palace	5	2	0	1	2	0	0	0	0	1.60	2	1	0	1	0	0	0	0	0	1.00	3	1	0	0	2	0	0	0	0	2.00
18.	 AFC Bournemouth	4	1	2	0	1	0	0	0	0	1.25	3	1	1	0	1	0	0	0	0	1.33	1	0	1	0	0	0	0	0	0	1.00
19.	 Newcastle United	5	3	1	0	0	0	1	0	0	1.20	2	0	1	0	0	0	1	0	0	3.00	3	3	0	0	0	0	0	0	0	0.00
20.	 Aston Villa Birmingham	5	2	1	1	1	0	0	0	0	1.20	2	1	0	0	1	0	0	0	0	1.50	3	1	1	1	0	0	0	0	0	1.00

Premier League 2024/2025

La Premier League 2024/2025 marca la 33.ª temporada desde la renovación de la máxima categoría del fútbol inglés en 1992. Esta liga reúne a 20 equipos que competirán en 38 jornadas entre agosto de 2024 y mayo de 2025.

Campeones defensores

El Manchester City comienza la temporada como campeón defensor, habiendo ganado la Premier League en la temporada 2023/2024. Este fue su sexto título en las últimas siete temporadas, consolidando su dominio bajo la dirección de Pep Guardiola.

Competiciones europeas

Varios equipos de la Premier League participarán en competiciones europeas durante la temporada 2024/2025:

- **UEFA Liga de Campeones:** Manchester City, Arsenal, Manchester United y Newcastle United.
- **UEFA Liga Europa:** Liverpool y Tottenham Hotspur.
- **UEFA Liga Conferencia:** Aston Villa.

Equipos ascendidos

Esta temporada da la bienvenida a tres equipos ascendidos desde el Championship:

- **Leicester City:** Regresa a la Premier League después de solo una temporada en el Championship.
- **Southampton:** Vuelve a la Premier League tras una exitosa campaña en el Championship.
- **Ipswich Town:** Participa en la Premier League por primera vez desde la temporada 2001/2002.

Formato

La Premier League sigue un formato de todos contra todos a doble vuelta, con cada equipo jugando 38 partidos (en casa y fuera contra cada otro equipo). Los tres últimos equipos al final de la temporada descenderán al Championship, mientras que los mejores equipos se clasificarán para las competiciones europeas.



Contacto : admin @ vitisport.cz



Juegue con responsabilidad.  
Jugadoresanonimos.org



Ver más

Juegos de mesa deportivos

Equipamiento deportivo profesional

Entradas a partidos de fútbol

Camisetas de equipos de fútbol

Consejos de apuestas

Choose language:



VITISPORT.es

Primeira Liga Portugal Predicciones

Ver más

Artículos sobre deporte

Pronósticos apuestas

Pronósticos fútbol

Baloncesto

Balonmano

Hockey

Pronósticos para hoy

TOP LEAGUES

- Inglaterra
- Espana
- Alemania
- Italia
- Francia
- Holanda
- Portugal
- Turquía

- Rusia

- Bélgica

- Polonia

- República Checa

- Escocia

- Rumanía

- Austria

- Hungría

- Ucrania

- Suecia

- Noruega

- Grecia

- Liga de Campeones

- Liga Europa

- Liga Conferencia

- Liga de las Naciones

- Sudamérica

ALL LEAGUES

- WC 2026 EU QUAL.

- Albania 1

- Alemania 1

- Alemania 2

- Alemania 3

- Alemania 4B

- Alemania 4N

- Alemania 4NO

- Alemania 4SW

- Alemania 4W

- Alemania Women

- Arabia Saudita 1

- Argelia

- Argentina

- Argentina 2

- Armenia

- Australia

- Austria 1

- Austria 2

- Azerbaiyán

- Bielorrusia 1

- Bolivia 1

- Bosnia

- Brasil 1

- Brasil 2

- Brasil 3

- Bulgaria

- Bélgica 1

- Bélgica 2

- Camerún

- Canada

- Chile

- China 1

- China 2

- Chipre

- Colombia

- Copa Mundial Femenina

- Corea 1

- Corea 2

Fútbol consejos - Portugal PRIMEIRA LIGA



















Fútbol Portugal PRIMEIRA LIGA Predicciones

Primeira Liga predicciones y análisis. Selecciona un partido de las Fútbol Portugal PRIMEIRA LIGA predicciones a continuación para ver un análisis más detallado del partido y estadísticas útiles. Si no hay predicciones próximas, aún puedes encontrar interesantes nuestras estadísticas y tendencias, que pueden ayudarte a comprender mejor Portugal Primeira Liga.

Más detalles para PRIMEIRA LIGA pronósticos estarán disponibles el día del partido. Haz clic en un partido para ver pronósticos detallados, estadísticas cara a cara y estadísticas del partido.



						predicciones					INDEX
						score	1	0	2	tip	
19.09		Rio Ave FC	FC Porto		0	:	2	18 %	23 %	59 %	-3.2
20.09		CD Nacional Funchal	FC Arouca		2	:	1	48 %	28 %	25 %	1.8
20.09		CD Santa Clara	FC Alverca		2	:	1	53 %	26 %	22 %	2.4
20.09		AVS Futebol SAD	SL Benfica Lisboa		0	:	2	17 %	22 %	62 %	-3.5
20.09		Vitória de Guimaraes	SC de Braga		1	:	1	36 %	33 %	31 %	0.4
21.09		CD Tondela	CF Estrela da Amadora		1	:	1	39 %	32 %	30 %	0.7
21.09		Gil Vicente FC	GD Estoril Praia		2	:	1	45 %	29 %	26 %	1.5
21.09		Casa Pia	FC Famalicao		1	:	1	37 %	32 %	31 %	0.5
22.09		Sporting CP Lisboa	Moreirense FC		2	:	0	75 %	16 %	9 %	5.1














Fútbol Portugal Primeira Liga tabla



















TABLA		TOTAL						CASA						FUERA							
		M	W	D	L	GF	GA	W	D	L	GF	GA	PTS	W	D	L	GF	GA	PTS	+/-	PTS
1.	 FC Porto	5	5	0	0	12	1	3	0	0	8	0	9	2	0	0	4	1	6	+6	15
2.	 Sporting CP Lisboa	5	4	0	1	15	4	1	0	1	7	2	3	3	0	0	8	2	9	+6	12
3.	 Moreirense FC	5	4	0	1	8	4	3	0	0	7	2	9	1	0	1	1	2	3	+3	12
4.	 SL Benfica Lisboa	4	3	1	0	7	2	1	1	0	4	1	4	2	0	0	3	1	6	+4	10
5.	 FC Famalicao	5	3	1	1	6	2	1	1	1	4	2	4	2	0	0	2	0	6	+1	10
6.	 Gil Vicente FC	5	3	1	1	5	2	1	0	1	2	2	3	2	1	0	3	0	7	+4	10
7.	 SC de Braga	5	2	2	1	10	5	1	1	1	5	3	4	1	1	0	5	2	4	-1	8
8.	 Vitória de Guimaraes	5	2	1	2	6	8	1	1	0	4	3	4	1	0	2	2	5	3	+1	7
9.	 Casa Pia	5	2	0	3	4	8	0	0	2	0	4	0	2	0	1	4	4	6	0	6
10.	 GD Estoril Praia	5	1	2	2	8	8	1	1	1	4	3	4	0	1	1	4	5	1	-4	5
11.	 CD Santa Clara	5	1	2	2	2	5	0	1	1	0	1	1	1	1	1	2	4	4	-1	5
12.	 FC Arouca	5	1	2	2	7	13	1	1	1	6	6	4	0	1	1	1	7	1	-4	5
13.	 CD Nacional Funchal	5	1	1	3	4	8	0	0	2	1	6	0	1	1	1	3	2	4	-2	4
14.	 FC Alverca	5	1	1	3	5	9	1	0	2	2	5	3	0	1	1	3	4	1	-5	4
15.	 Rio Ave FC	4	0	3	1	7	9	0	2	0	3	3	2	0	1	1	4	6	1	-3	3
16.	 CF Estrela da Amadora	5	0	3	2	3	6	0	1	2	2	5	1	0	2	0	1	1	2	-6	3
17.	 AVS Futebol SAD	5	0	1	4	4	11	0	0	2	0	3	0	0	1	2	4	8	1	-5	1
18.	 CD Tondela	5	0	1	4	2	10	0	1	1	2	3	1	0	0	3	0	7	0	-5	1



















Partidos en casa		CASA							Encuentros Fuera		FUERA						
		P	W	D	L	GF	GA	PTS			P	W	D	L	GF	GA	PTS
1.		3	3	0	0	8	0	9	1.		3	3	0	0	8	2	9
2.		3	3	0	0	7	2	9	2.		3	2	1	0	3	0	7
3.		2	1	0	4	1	4	4	3.		2	2	0	0	4	1	6
4.		3	1	1	1	5	3	4	4.		2	2	0	0	3	1	6
5.		3	1	1	1	4	2	4	5.		2	2	0	0	2	0	6
6.		3	1	1	1	4	3	4	6.		3	2	0	1	4	4	6
7.		2	1	1	0	4	3	4	7.		2	1	1	0	5	2	4
8.		3	1	1	1	6	6	4	8.		3	1	1	1	2	4	4
9.		2	1	0	1	7	2	3	9.		3	1	1	1	3	2	4
10.		2	1	0	1	2	2	3	10.		2	1	0	1	1	2	3
11.		3	1	0	2	5	3	3	11.		3	1	0	2	2	5	3
12.		2	0	2	0	3	3	2	12.		2	0	2	0	1	1	2
13.		3	0	1	2	2	5	1	13.		2	0	1	1	4	5	1
14.		2	0	1	1	0	1	1	14.		2	0	1	1	4	6	1
15.		2	0	1	1	2	3	1	15.		2	0	1	1	3	4	1
16.		2	0	0	2	1	6	0	16.		2	0	1	1	1	7	1
17.		2	0	0	2	0	4	0	17.		3	0	1	2	4	8	1
18.		2	0	0	2	0	3	0	18.		3	0	0	3	0	7	0



















RESULTADOS




FORM TABLE - LAST 6 MATCHES		TOTAL					CASA					FUERA					+/-	PTS			
		P	W	D	L	GF	GA	W	D	L	GF	GA	PTS	W	D	L			GF	GA	PTS
1.	 FC Porto	5	5	0	0	12	1	3	0	0	8	0	9	2	0	0	4	1	6	+6	15
2.	 Moreirense FC	5	4	0	1	8	4	3	0	0	7	2	9	1	0	1	1	2	3	+3	12
3.	 SL Benfica Lisboa	4	3	1	0	7	2	1	1	0	4	1	4	2	0	0	3	1	6	+4	10
4.	 FC Famalicao	5	3	1	1	6	2	1	1	1	4	2	4	2	0	0	2	0	6	+1	10
5.	 Gil Vicente FC	5	3	1	1	5	2	1	0	1	2	2	3	2	1	0	3	0	7	+4	10

6.	 Sporting CP Lisboa	4	3	0	1	13	4	1	0	1	7	2	3	2	0	0	6	2	6	+3	9
7.	 SC de Braga	5	2	2	1	10	5	1	1	1	5	3	4	1	1	0	5	2	4	-1	8
8.	 Vitória de Guimarães	5	2	1	2	6	8	1	1	0	4	3	4	1	0	2	2	5	3	+1	7
9.	 Casa Pia	4	2	0	2	4	6	0	0	1	0	2	0	2	0	1	4	4	6	+3	6
10.	 GD Estoril Praia	5	1	2	2	8	8	1	1	1	4	3	4	0	1	1	4	5	1	-4	5
11.	 CD Santa Clara	5	1	2	2	2	5	1	0	1	1	0	1	1	1	1	2	4	4	-1	5
12.	 FC Arouca	5	1	2	2	7	13	1	1	1	1	6	6	4	0	1	1	7	1	-4	5
13.	 CD Nacional Funchal	5	1	1	3	4	8	0	0	2	1	6	0	1	1	1	3	2	4	-2	4
14.	 FC Alverca	5	1	1	3	5	9	1	0	2	2	5	3	0	1	1	3	4	1	-5	4
15.	 Rio Ave FC	4	0	3	1	7	9	0	2	0	3	3	2	0	1	1	4	6	1	-3	3
16.	 CF Estrela da Amadora	5	0	3	2	3	6	0	1	2	2	5	1	0	2	0	1	1	2	-6	3
17.	 AVS Futebol SAD	5	0	1	4	4	11	0	0	2	0	3	0	0	1	2	4	8	1	-5	1
18.	 CD Tondela	5	0	1	4	2	10	0	1	1	2	3	1	0	0	3	0	7	0	-5	1

POWER POTS DISTRIBUTION		OVERALL										HOME					AWAY								
		M	W	D	L	GF	GA	W	D	L	GF	GA	PTS	W	D	L	GF	GA	PTS						
POWER POT 1																									
1.	 FC Porto	5	5	0	0	12	1	3	0	0	8	0	9	2	0	0	4	1	6	+6	15				
2.	 Sporting CP Lisboa	5	4	0	1	15	4	1	0	1	7	2	3	3	0	0	8	2	9	+6	12				
3.	 Moreirense FC	5	4	0	1	8	4	3	0	0	7	2	9	1	0	1	1	2	3	+3	12				
POWER POT 2																									
4.	 SL Benfica Lisboa	4	3	1	0	7	2	1	1	0	4	1	4	2	0	0	3	1	6	+4	10				
5.	 FC Famalicao	5	3	1	1	6	2	1	1	1	4	2	4	2	0	0	2	0	6	+1	10				
6.	 Gil Vicente FC	5	3	1	1	5	2	1	0	1	2	2	3	2	1	0	3	0	7	+4	10				
POWER POT 3																									
7.	 SC de Braga	5	2	2	1	10	5	1	1	1	5	3	4	1	1	0	5	2	4	-1	8				
8.	 Vitória de Guimarães	5	2	1	2	6	8	1	1	0	4	3	4	1	0	2	2	5	3	+1	7				
9.	 Casa Pia	5	2	0	3	4	8	0	0	2	0	4	0	2	0	1	4	4	6	0	6				
POWER POT 4																									
10.	 GD Estoril Praia	5	1	2	2	8	8	1	1	1	4	3	4	0	1	1	4	5	1	-4	5				
11.	 CD Santa Clara	5	1	2	2	2	5	0	1	1	0	1	1	1	1	1	2	4	4	-1	5				
12.	 FC Arouca	5	1	2	2	7	13	1	1	1	6	6	4	0	1	1	1	7	1	-4	5				
13.	 CD Nacional Funchal	5	1	1	3	4	8	0	0	2	1	6	0	1	1	1	3	2	4	-2	4				
14.	 FC Alverca	5	1	1	3	5	9	1	0	0	2	5	3	0	1	1	3	4	1	-5	4				
15.	 Rio Ave FC	4	0	3	1	7	9	0	2	0	3	3	2	0	1	1	4	6	1	-3	3				
16.	 CF Estrela da Amadora	5	0	3	2	3	6	0	1	2	2	5	1	0	2	0	1	1	2	-6	3				
POWER POT 5																									
17.	 AVS Futebol SAD	5	0	1	4	4	11	0	0	2	0	3	0	0	1	2	4	8	1	-5	1				
18.	 CD Tondela	5	0	1	4	2	10	0	1	1	2	3	1	0	0	3	0	7	0	-5	1				

UNDER/OVER TABLE		TOTAL				CASA				FUERA			
		UNDER 2.5		OVER 2.5		UNDER 2.5		OVER 2.5		UNDER 2.5		OVER 2.5	
1.	 SC de Braga	1 / 5	20%	4 / 5	80%	1 / 3	33%	2 / 3	67%	0 / 2	0%	2 / 2	100%
2.	 FC Alverca	1 / 5	20%	4 / 5	80%	1 / 3	33%	2 / 3	67%	0 / 2	0%	2 / 2	100%
3.	 Rio Ave FC	1 / 4	25%	3 / 4	75%	1 / 2	50%	1 / 2	50%	0 / 2	0%	2 / 2	100%
4.	 AVS Futebol SAD	2 / 5	40%	3 / 5	60%	2 / 2	100%	0 / 2	0%	0 / 3	0%	3 / 3	100%
5.	 FC Porto	2 / 5	40%	3 / 5	60%	1 / 3	33%	2 / 3	67%	1 / 2	50%	1 / 2	50%
6.	 CD Tondela	2 / 5	40%	3 / 5	60%	1 / 2	50%	1 / 2	50%	1 / 3	33%	2 / 3	67%
7.	 FC Arouca	2 / 5	40%	3 / 5	60%	1 / 3	33%	2 / 3	67%	1 / 2	50%	1 / 2	50%
8.	 GD Estoril Praia	2 / 5	40%	3 / 5	60%	2 / 3	67%	1 / 3	33%	0 / 2	0%	2 / 2	100%
9.	 SL Benfica Lisboa	2 / 4	50%	2 / 4	50%	1 / 2	50%	1 / 2	50%	1 / 2	50%	1 / 2	50%
10.	 Vitória de Guimaraes	3 / 5	60%	2 / 5	40%	1 / 2	50%	1 / 2	50%	2 / 3	67%	1 / 3	33%
11.	 FC Famalicao	3 / 5	60%	2 / 5	40%	1 / 3	33%	2 / 3	67%	2 / 2	100%	0 / 2	0%
12.	 Moreirense FC	3 / 5	60%	2 / 5	40%	1 / 3	33%	2 / 3	67%	2 / 2	100%	0 / 2	0%
13.	 Casa Pia	3 / 4	75%	1 / 4	25%	1 / 1	100%	0 / 1	0%	2 / 3	67%	1 / 3	33%
14.	 CD Nacional Funchal	4 / 5	80%	1 / 5	20%	1 / 2	50%	1 / 2	50%	3 / 3	100%	0 / 3	0%
15.	 CD Santa Clara	4 / 5	80%	1 / 5	20%	2 / 2	100%	0 / 2	0%	2 / 3	67%	1 / 3	33%
16.	 CF Estrela da Amadora	4 / 5	80%	1 / 5	20%	2 / 3	67%	1 / 3	33%	2 / 2	100%	0 / 2	0%
17.	 Sporting CP Lisboa	0 / 4	0%	4 / 4	100%	0 / 2	0%	2 / 2	100%	0 / 2	0%	2 / 2	100%
18.	 Gil Vicente FC	5 / 5	100%	0 / 5	0%	2 / 2	100%	0 / 2	0%	3 / 3	100%	0 / 3	0%

GOALS PER MATCH		OVERALL										HOME										AWAY										
		P	0	1	2	3	4	5	6	6+	AVG	P	0	1	2	3	4	5	6	6+	AVG	P	0	1	2	3	4	5	6	6+	AVG	
1.	 Sporting CP Lisboa	4	0	0	0	0	2	0	1	1	0	4.25	2	0	0	0	1	0	0	1	0	4.50	2	0	0	0	1	0	1	0	0	4.00
2.	 Rio Ave FC	4	0	0	0	1	0	2	0	1	0	4.00	2	0	0	1	0	1	0	0	0	3.00	2	0	0	0	0	1	0	1	0	5.00
3.	 FC Arouca	5	0	0	2	0	1	0	2	0	0	4.00	3	0	0	1	0	1	0	1	0	4.00	2	0	0	1	0	0	0	1	0	4.00
4.	 GD Estoril Praia	5	0	1	1	0	2	1	0	0	0	3.20	3	0	1	1	0	1	0	0	0	2.33	2	0	0	0	0	1	1	0	0	4.50
5.	 AVS Futebol SAD	5	0	1	1	0	3	0	0	0	0	3.00	2	0	1	1	0	0	0	0	0	1.50	3	0	0	0	0	3	0	0	0	4.00
6.	 SC de Braga	5	0	1	0	1	2	0	0	0	0	3.00	3	0	1	0	1	1	0	0	0	2.67	2	0	0	0	1	1	0	0	0	3.50
7.	 Vitória de Guimarães	5	0	0	3	1	0	1	0	0	0	2.80	2	0	0	1	0	0	1	0	0	3.50	3	0	0	2	1	0	0	0	0	2.33
8.	 FC Alverca	5	0	1	0	3	1	0	0	0	0	2.80	3	0	1	0	2	0	0	0	0	2.33	2	0	0	0	1	1	0	0	0	3.50
9.	 FC Porto	5	0	1	1	2	1	0	0	0	0	2.60	3	0	1	0	1	1	0	0	0	2.67	2	0	0	1	1	0	0	0	0	2.50
10.	 Casa Pia	4	0	0	3	0	1	0	0	0	0	2.50	1	0	0	1	0	0	0	0	0	2.00	3	0	0	2	0	1	0	0	0	2.67
11.	 CD Nacional Funchal	5	0	1	3	0	0	1	0	0	0	2.40	2	0	0	1	0	0	1	0	0	3.50	3	0	1	2	0	0	0	0	0	1.67
12.	 Moreirense FC	5	0	1	2	1	1	0	0	0	0	2.40	3	0	0	1	1	1	0	0	0	3.00	2	0	1	1	0	0	0	0	0	1.50
13.	 CD Tondela	5	0	2	0	2	1	0	0	0	0	2.40	2	0	1	0	0	1	0	0	0	2.50	3	0	1	0	2	0	0	0	0	2.33
14.	 SL Benfica Lisboa	4	0	1	1	2	0	0	0	0	0	2.25	2	0	0	1	1	0	0	0	0	2.50	2	0	1	0	1	0	0	0	0	2.00
15.	 CF Estrela da Amadora	5	1	1	2	0	1	0	0	0	0	1.80	3	0	1	1	0	1	0	0	0	2.33	2	1	0	1	0	0	0	0	0	1.00
16.	 FC Famalicão	5	1	2	0	2	0	0	0	0	0	1.60	3	1	0	0	2	0	0	0	0	2.00	2	0	2	0	0	0	0	0	0	1.00
17.	 Gil Vicente FC	5	1	1	3	0	0	0	0	0	0	1.40	2	0	0	2	0	0	0	0	0	2.00	3	1	1	1	0	0	0	0	0	1.00
18.	 CD Santa Clara	5	1	2	1	1	0	0	0	0	0	1.40	2	1	1	0	0	0	0	0	0	0.50	3	0	1	1	1	0	0	0	0	2.00

	País de Gales
	Perú 1
	Perú 2
	Polonia 1
	Polonia 2
	Portugal 1
	Portugal 2
	Rep. Irlanda 1
	Rep. Irlanda 2
	República Checa 1
	República Checa 2
	Rumania
	Rusia 1
	Rusia 2
	Serbia 1
	Serbia 2
	Singapur
	Sudamérica
	Sudáfrica
	Suecia 1
	Suecia 2
	Suecia 3N
	Suecia 3S
	Suecia Women
	Suiza 1
	Suiza 2
	Tailandia
	Turquía
	Turquía 2
	Túnez
	Ucrania
	Ucrania 2
	Uruguay
	Uzbekistan
	Venezuela
	Vietnam

Contacto : [admin @ vitisport.cz](mailto:admin@vitisport.cz)



Juegue con responsabilidad.  
[Jugadoresanonimos.org](http://Jugadoresanonimos.org)



- Ver más
- Suscripciones a revistas deportivas
- Consejos para apostar
- Ropa deportiva
- Artículos sobre deporte
- Plataformas de streaming deportivo
- PREMIER LEAGUE

Choose language:



VITISPORT.es

Ligue 1 Francia Predicciones

Ver más

Predicciones de baloncesto

Pronósticos apuestas

Pronosticos fútbol

Baloncesto

Balonmano

Hockey

Pronósticos para hoy

TOP LEAGUES

- Inglaterra
- Espana
- Alemania
- Italia
- Francia
- Holanda
- Portugal
- Turquía
- Rusia
- Bélgica
- Polonia

República Checa

Escocia

Rumanía

Austria

Hungría

Ucrania

Suecia

Noruega

Grecia

Liga de Campeones

Liga Europa

Liga Conferencia

Liga de las Naciones

ALL LEAGUES

WC 2026 EU QUAL.

Albania 1

Alemania 1

Alemania 2

Alemania 3

Alemania 4B

Alemania 4N

Alemania 4NO

Alemania 4SW

Alemania 4W

Alemania Women

Arabia Saudita 1

Argelia

Argentina

Argentina 2

Armenia

Australia

Austria 1

Austria 2

Azerbaiján

Bielorrusia 1

Bolivia 1

Bosnia

Brasil 1

Brasil 2

Brasil 3

Bulgaria

Bélgica 1

Bélgica 2

Camerún

Canada

Chile

China 1

China 2

Fútbol consejos - Francia LIGUE 1

Fútbol Francia LIGUE 1 Predicciones



























Ligue 1 predicciones y análisis. Selecciona un partido de las Fútbol Francia LIGUE 1 predicciones a continuación para ver un análisis más detallado del partido y estadísticas útiles. Si no hay predicciones próximas, aún puedes encontrar interesantes nuestras estadísticas y tendencias, que pueden ayudarte a comprender mejor Francia Ligue 1.

Más detalles para LIGUE 1 pronósticos estarán disponibles el día del partido. Haz clic en un partido para ver pronósticos detallados, estadísticas cara a cara y estadísticas del partido.

					predicciones					INDEX	
					score	1	0	2	tip		
22.09		Olympique de Marseille	Paris Saint - Germain		1 : 1	31 %	32 %	37 %	02	-0.5	

Fútbol Francia Ligue 1 tabla

		TOTAL						CASA						FUERA					
TABLA		M	W	D	L	GF	GA	W	D	L	GF	GA	PTS	W	D	L	GF	GA	PTS
1.	Paris Saint - Germain	4	4	0	0	10	3	2	0	0	3	0	6	2	0	0	7	3	6
2.	AS Monaco	5	4	0	1	13	7	3	0	0	11	5	9	1	0	1	2	2	3
3.	Olympique Lyonnais	5	4	0	1	7	3	3	0	0	5	0	9	1	0	1	2	3	3
4.	Racing Club Strasbourg	5	4	0	1	8	5	2	0	0	2	0	6	2	0	1	6	5	6
5.	Lille Olympique SC	5	3	1	1	13	8	2	0	0	3	1	6	1	1	1	10	7	4
6.	Racing Club de Lens	5	3	0	2	8	5	2	0	1	6	2	6	1	0	1	2	3	3
7.	Stade Rennais FC	5	2	2	1	7	8	2	0	0	4	1	6	0	2	1	3	7	2
8.	Olympique de Marseille	4	2	0	2	9	4	2	0	0	9	2	6	0	0	2	0	2	0
9.	Toulouse FC	5	2	0	3	7	9	1	0	1	5	6	3	1	0	2	2	3	3
10.	AJ Auxerre	5	2	0	3	4	6	2	0	1	3	2	6	0	0	2	1	4	0
11.	OGC Nice	5	2	0	3	6	9	2	0	1	4	2	6	0	0	2	2	7	0
12.	Paris FC 98	5	2	0	3	9	12	1	0	1	5	5	3	1	0	2	4	7	3
13.	Angers SC l'Ouest	5	1	2	2	3	4	1	1	0	2	1	4	0	1	2	1	3	1
14.	FC Nantes Atlantique	5	1	1	3	3	5	1	1	1	3	3	4	0	0	2	0	2	0
15.	Le Havre AC	5	1	1	3	6	8	1	1	1	5	4	4	0	0	2	1	4	0
16.	Stade Brestois 29	5	1	1	3	9	11	1	1	1	8	6	4	0	0	2	1	5	0
17.	FC Lorient Bretagne	5	1	1	3	6	13	1	0	1	5	7	3	0	1	2	1	6	1
18.	FC Metz	5	0	1	4	5	13	0	1	1	1	2	1	0	0	3	4	11	0

Partidos en casa		CASA							Encuentros Fuera		FUERA						
		P	W	D	L	GF	GA	PTS			P	W	D	L	GF	GA	PTS
1.	 AS Monaco	3	3	0	0	11	5	9	1.	 Paris Saint - Germain	2	2	0	0	7	3	6
2.	 Olympique Lyonnais	3	3	0	0	5	0	9	2.	 Racing Club Strasbourg	3	2	0	1	6	5	6
3.	 Paris Saint - Germain	2	2	0	0	3	0	6	3.	 Lille Olympique SC	3	1	1	1	10	7	4
4.	 Olympique de Marseille	2	2	0	0	9	2	6	4.	 AS Monaco	2	1	0	1	2	2	3
5.	 Lille Olympique SC	2	2	0	0	3	1	6	5.	 Olympique Lyonnais	2	1	0	1	2	3	3
6.	 Racing Club de Lens	3	2	0	1	6	2	6	6.	 Racing Club de Lens	2	1	0	1	2	3	3
7.	 Racing Club Strasbourg	2	2	0	0	2	0	6	7.	 Toulouse FC	3	1	0	2	2	3	3
8.	 Stade Rennais FC	2	2	0	0	4	1	6	8.	 Paris FC 98	3	1	0	2	4	7	3
9.	 AJ Auxerre	3	2	0	1	3	2	6	9.	 Stade Rennais FC	3	0	2	1	3	7	2
10.	 OGC Nice	3	2	0	1	4	2	6	10.	 Angers SC l'Ouest	3	0	1	2	1	3	1
11.	 Angers SC l'Ouest	2	1	1	0	2	1	4	11.	 FC Lorient Bretagne	3	0	1	2	1	6	1
12.	 Stade Brestois 29	3	1	1	1	8	6	4	12.	 Olympique de Marseille	2	0	0	2	0	2	0
13.	 Le Havre AC	3	1	1	1	5	4	4	13.	 FC Nantes Atlantique	2	0	0	2	0	2	0
14.	 FC Nantes Atlantique	3	1	1	1	3	3	4	14.	 Le Havre AC	2	0	0	2	1	4	0
15.	 Toulouse FC	2	1	0	1	5	6	3	15.	 Stade Brestois 29	2	0	0	2	1	5	0
16.	 Paris FC 98	2	1	0	1	5	5	3	16.	 AJ Auxerre	2	0	0	2	1	4	0
17.	 FC Lorient Bretagne	2	1	0	1	5	7	3	17.	 OGC Nice	2	0	0	2	2	7	0
18.	 FC Metz	2	0	1	1	1	2	1	18.	 FC Metz	3	0	0	3	4	11	0

RESULTADOS

		TOTAL						CASA						FUERA					
FORM TABLE - LAST 6 MATCHES		P	W	D	L	GF	GA	W	D	L	GF	GA	PTS	W	D	L	GF	GA	PTS
1.	Paris Saint - Germain	4	4	0	0	10	3	2	0	0	3	0	6	2	0	0	7	3	6
2.	AS Monaco	5	4	0	1	13	7	3	0	0	11	5	9	1	0	1	2	2	3



Impulsa tu creatividad

Probar ahora















- Chipre
- Colombia
- Copa Mundial Femenina
- Corea 1
- Corea 2
- Costa de Marfil
- Croacia 1
- Croacia 2
- Dinamarca 1
- Dinamarca 2
- Ecuador
- Ecuador
- Egipto
- Escocia 1
- Escocia 2
- Escocia 3
- Escocia 4
- Eslovaquia 1
- Eslovaquia 2
- Eslovenia 1
- Espana 1
- Espana 2
- Estados Unidos 1
- Estados Unidos 2
- Estonia
- Finlandia 1
- Finlandia 2
- Finlandia 3
- Francia 1
- Francia 2
- Francia 3
- Georgia
- Ghana 1
- Grecia
- Grecia 2
- Holanda 1
- Holanda 2
- Hungría
- India
- Indonesia
- Inglaterra 1
- Inglaterra 2
- Inglaterra 3
- Inglaterra 4
- Inglaterra 5
- Inglaterra Women
- Irak 1
- Irlanda del Norte
- Irán 1
- Islandia 1
- Islandia 2
- Islas Feroe
- Israel
- Israel 2
- Italia 1
- Italia 2
- Italia 3A
- Italia 3B
- Italia 3C
- Japón 1
- Japón 2
- Kazajistán 1
- Kazajistán 2
- Kenia
- Kosovo
- Latvia
- Liga Conferencia
- Liga Europa
- Liga de Campeones
- Liga de las Naciones
- Lituania
- Macedonia

8.		Toulouse FC	5	2	0	3	7	9	1	0	1	5	6	3	1	0	2	2	3	3	0	6
9.		AJ Auxerre	5	2	0	3	4	6	2	0	1	3	2	6	0	0	2	1	4	0	-3	6
10.		Paris FC 98	5	2	0	3	9	12	1	0	1	5	5	3	1	0	2	4	7	3	0	6
11.		OGC Nice	5	2	0	3	6	9	2	0	1	4	2	6	0	0	2	2	7	0	-3	6
12.		Angers SC l'Ouest	5	1	2	2	3	4	1	1	0	2	1	4	0	1	2	1	3	1	-1	5
13.		Stade Rennais FC	4	1	2	1	6	8	1	0	0	3	1	3	0	2	1	3	7	2	+2	5
14.		Stade Brestois 29	5	1	1	3	9	11	1	1	1	8	6	4	0	0	2	1	5	0	-5	4
15.		Le Havre AC	5	1	1	3	6	8	1	1	1	5	4	4	0	0	2	1	4	0	-5	4
16.		FC Nantes Atlantique	5	1	1	3	3	5	1	1	1	3	3	4	0	0	2	0	2	0	-5	4
17.		FC Lorient Bretagne	5	1	1	3	6	13	1	0	1	5	7	3	0	1	2	1	6	1	-2	4
18.		FC Metz	5	0	1	4	5	13	0	1	1	1	2	1	0	0	3	4	11	0	-5	1

POWER POTS DISTRIBUTION			OVERALL										HOME					AWAY									
			M	W	D	L	GF	GA	W	D	L	GF	GA	PTS	W	D	L	GF	GA	PTS	+/-	PTS					
POWER POT 1																											
1.		Paris Saint - Germain	4	4	0	0	10	3	2	0	0	3	0	6	2	0	0	7	3	6	+6	12					
2.		AS Monaco	5	4	0	1	13	7	3	0	0	11	5	9	1	0	1	2	2	3	+3	12					
3.		Olympique Lyonnais	5	4	0	1	7	3	3	0	0	5	0	9	1	0	1	2	3	3	+3	12					
4.		Racing Club Strasbourg	5	4	0	1	8	5	2	0	0	2	0	6	2	0	1	6	5	6	+6	12					
5.		Lille Olympique SC	5	3	1	1	13	8	2	0	0	3	1	6	1	1	1	10	7	4	+4	10					
POWER POT 2																											
6.		Racing Club de Lens	5	3	0	2	8	5	2	0	1	6	2	6	1	0	1	2	3	3	0	9					
7.		Stade Rennais FC	5	2	2	1	7	8	2	0	0	4	1	6	0	2	1	3	7	2	+2	8					
POWER POT 3																											
8.		Olympique de Marseille	4	2	0	2	9	4	2	0	0	9	2	6	0	0	2	0	2	0	0	6					
9.		Toulouse FC	5	2	0	3	7	9	1	0	1	5	6	3	1	0	2	2	3	3	0	6					
10.		AJ Auxerre	5	2	0	3	4	6	2	0	1	3	2	6	0	0	2	1	4	0	-3	6					
11.		OGC Nice	5	2	0	3	6	9	2	0	1	4	2	6	0	0	2	2	7	0	-3	6					
12.		Paris FC 98	5	2	0	3	9	12	1	0	1	5	5	3	1	0	2	4	7	3	0	6					
13.		Angers SC l'Ouest	5	1	2	2	3	4	1	1	0	2	1	4	0	1	2	1	3	1	-1	5					
POWER POT 4																											
14.		FC Nantes Atlantique	5	1	1	3	3	5	1	1	1	3	3	4	0	0	2	0	2	0	-5	4					
15.		Le Havre AC	5	1	1	3	6	8	1	1	1	5	4	4	0	0	2	1	4	0	-5	4					
16.		Stade Brestois 29	5	1	1	3	9	11	1	1	1	8	6	4	0	0	2	1	5	0	-5	4					
17.		FC Lorient Bretagne	5	1	1	3	6	13	1	0	1	5	7	3	0	1	2	1	6	1	-2	4					
POWER POT 5																											
18.		FC Metz	5	0	1	4	5	13	0	1	1	1	2	1	0	0	3	4	11	0	-5	1					

UNDER/OVER TABLE			TOTAL				CASA				FUERA			
			UNDER 2.5	OVER 2.5	UNDER 2.5	OVER 2.5	UNDER 2.5	OVER 2.5	UNDER 2.5	OVER 2.5	UNDER 2.5	OVER 2.5	UNDER 2.5	OVER 2.5
1.		Paris FC 98	1 / 5	20%	4 / 5	80%	0 / 2	0%	2 / 2	100%	1 / 3	33%	2 / 3	67%
2.		Lille Olympique SC	1 / 5	20%	4 / 5	80%	1 / 2	50%	1 / 2	50%	0 / 3	0%	3 / 3	100%
3.		Stade Brestois 29	1 / 5	20%	4 / 5	80%	0 / 3	0%	3 / 3	100%	1 / 2	50%	1 / 2	50%
4.		AS Monaco	1 / 5	20%	4 / 5	80%	0 / 3	0%	3 / 3	100%	1 / 2	50%	1 / 2	50%
5.		Stade Rennais FC	1 / 4	25%	3 / 4	75%	0 / 1	0%	1 / 1	100%	1 / 3	33%	2 / 3	67%
6.		Olympique de Marseille	1 / 3	33%	2 / 3	67%	0 / 2	0%	2 / 2	100%	1 / 1	100%	0 / 1	0%
7.		FC Metz	2 / 5	40%	3 / 5	60%	2 / 2	100%	0 / 2	0%	0 / 3	0%	3 / 3	100%
8.		Racing Club de Lens	2 / 5	40%	3 / 5	60%	1 / 3	33%	2 / 3	67%	1 / 2	50%	1 / 2	50%
9.		Le Havre AC	2 / 5	40%	3 / 5	60%	1 / 3	33%	2 / 3	67%	1 / 2	50%	1 / 2	50%
10.		FC Lorient Bretagne	2 / 5	40%	3 / 5	60%	0 / 2	0%	2 / 2	100%	2 / 3	67%	1 / 3	33%
11.		OGC Nice	2 / 5	40%	3 / 5	60%	2 / 3	67%	1 / 3	33%	0 / 2	0%	2 / 2	100%
12.		Toulouse FC	3 / 5	60%	2 / 5	40%	1 / 2	50%	1 / 2	50%	2 / 3	67%	1 / 3	33%
13.		Olympique Lyonnais	3 / 5	60%	2 / 5	40%	2 / 3	67%	1 / 3	33%	1 / 2	50%	1 / 2	50%
14.		AJ Auxerre	3 / 5	60%	2 / 5	40%	2 / 3	67%	1 / 3	33%	1 / 2	50%	1 / 2	50%
15.		Racing Club Strasbourg	3 / 5	60%	2 / 5	40%	2 / 2	100%	0 / 2	0%	1 / 3	33%	2 / 3	67%
16.		Paris Saint - Germain	3 / 4	75%	1 / 4	25%	2 / 2	100%	0 / 2	0%	1 / 2	50%	1 / 2	50%
17.		FC Nantes Atlantique	4 / 5	80%	1 / 5	20%	2 / 3	67%	1 / 3	33%	2 / 2	100%	0 / 2	0%
18.		Angers SC l'Ouest	5 / 5	100%	0 / 5	0%	2 / 2	100%	0 / 2	0%	3 / 3	100%	0 / 3	0%

GOALS PER MATCH			OVERALL								HOME								AWAY												
			P	0	1	2	3	4	5	6+	AVG	P	0	1	2	3	4	5	6	6+	AVG	P	0	1	2	3	4	5	6	6+	AVG
1.		Lille Olympique SC	5	0	1	0	2	0	0	1	4.20	2	0	1	0	1	0	0	0	2.00	3	0	0	0	1	0	0	1	1	1	5.67
2.		Paris FC 98	5	0	1	0	1	0	2	0	4.20	2	0	0	0	0	2	0	0	5.00	3	0	1	0	1	0	0	0	1	1	3.67
3.		AS Monaco	5	0	1	0	1	1	1	0	4.00	3	0	0	0	0	1	1	0	5.33	2	0	1	0	1	0	0	0	0	2.00	
4.		Stade Brestois 29	5	0	0	1	1	1	1	1	4.00	3	0	0	0	1	0	1	1	4.67	2	0	0	1	0	1	0	0	0	3.00	
5.		Olympique de Marseille	3	0	1	0	0	1	0	0	4.00	2	0	0	0	0	1	0	0	5.50	1	0	1	0	0	0	0	0	0	1.00	
6.		FC Lorient Bretagne	5	0	1	1	0	2	0	0	3.80	2	0	0	0	0	1	0	0	6.00	3	0	1	1	0	1	0	0	0	2.33	
7.		FC Metz	5	0	1	1	1	0	1	0	3.60	2	0	1	1	0	0	0	0	1.50	3	0	0	0	1	0	1	0	1	5.00	
8.		Stade Rennais FC	4	0	0	1	0	3	0	0	3.50	1	0	0	0	1	0	0	0	4.00	3	0	0	1	0	2	0	0	0	3.33	
9.		Paris Saint - Germain	4	0	2	1	0	0	0	0	3.25	2	0	1	1	0	0	0	0	1.50	2	0	1	0	0	0	0	0	1	5.00	
10.		Toulouse FC	5	0	2	1	1	0	0	0	3.20	2	0	0	1	0	0	0	1	5.50	3	0	2	0	1	0	0	0	0	1.67	
11.		OGC Nice	5	0	2	0	0	2	1	0	3.00	3	0	2	0	0	1	0	0	2.00	2	0	0	0	0	1	1	0	0	4.50	
12.		Le Havre AC	5	0	1	1	1	2	0	0	2.80	3	0	0	1	1	1	0	0	3.00	2	0	1	0	0	1	0	0	0	2.50	

Contacto : [admin @ vitisport.cz](mailto:admin@vitisport.cz)

 Juegue con responsabilidad.  
[Jugadoresanonimos.org](http://Jugadoresanonimos.org)



Impulsa tu  
creatividad

Probar ahora

Choose language:



VITISPORT.es

Serie A Italia Predicciones

Ver más

Artículos sobre deporte

Pronósticos de fútbol

Pronósticos apuestas

Pronosticos fútbol

Baloncesto

Balonmano

Hockey

Pronósticos para hoy

TOP LEAGUES

Inglaterra

Espana

Alemania

Italia

Francia

Holanda

Portugal

Turquía

Rusia

Bélgica

Polonia

República Checa

Escocia

Rumanía

Austria

Hungría

Ucrania

Suecia

Noruega

Grecia

Liga de Campeones

Liga Europa

Liga Conferencia

Liga de las Naciones

Sudamérica

ALL LEAGUES

WC 2026 EU QUAL.

Albania 1

Alemania 1

Alemania 2

Alemania 3

Alemania 4B

Alemania 4N

Alemania 4NO

Alemania 4SW

Alemania 4W

Alemania Women

Arabia Saudita 1

Argelia

Argentina

Argentina 2

Armenia

Australia

Austria 1

Austria 2

Azerbaiyán

Bielorrusia 1

Bolivia 1

Bosnia

Brasil 1

Brasil 2

Brasil 3

Bulgaria

Bélgica 1

Bélgica 2

Camerún

Canada

Chile

China 1

China 2

Fútbol consejos - Italia SERIE A





















Fútbol Italia SERIE A Predicciones





Serie A predicciones y análisis. Selecciona un partido de las Fútbol Italia SERIE A predicciones a continuación para ver un análisis más detallado del partido y estadísticas útiles. Si no hay predicciones próximas, aún puedes encontrar interesantes nuestras estadísticas y tendencias, que pueden ayudarte a comprender mejor Italia Serie A.

Más detalles para SERIE A pronósticos estarán disponibles el día del partido. Haz clic en un partido para ver pronósticos detallados, estadísticas cara a cara y estadísticas del partido.




					predicciones					INDEX
					score	1	0	2	tip	
22.09		SSC Napoli	Pisa Calcio		3 : 0	78 %	15 %	7 %	1	5.5 



























































Fútbol Italia Serie A tabla

TABLA		TOTAL						CASA						FUERA						+/-	PTS	
		M	W	D	L	GF	GA	W	D	L	GF	GA	PTS	W	D	L	GF	GA	PTS			
1.	 Juventus Torino	4	3	1	0	8	4	2	0	0	0	6	3	6	1	1	0	2	1	4	+4	10
2.	 SSC Napoli	3	3	0	0	6	1	2	0	0	0	1	0	3	2	0	0	5	1	6	+6	9
3.	 AC Milano	4	3	0	1	7	2	1	0	1	2	2	3	2	0	0	5	0	6	+3	9	
4.	 AS Roma	4	3	0	1	3	1	1	0	1	1	1	3	2	0	0	2	0	6	+3	9	
5.	 Atalanta Bergamo	4	2	2	0	9	3	1	1	0	5	2	4	1	1	0	4	1	4	+2	8	
6.	 US Cremonese	4	2	2	0	5	3	1	1	0	3	2	4	1	1	0	2	1	4	+2	8	
7.	 Calcio Como	4	2	1	1	5	3	1	1	0	3	1	4	1	0	1	2	2	3	+1	7	
8.	 Cagliari Calcio	4	2	1	1	5	3	1	1	0	3	1	4	1	0	1	2	2	3	+1	7	
9.	 Udinese Calcio	4	2	1	1	4	5	0	1	1	1	4	1	2	0	0	3	1	6	+1	7	
10.	 Inter Milano	4	2	0	2	11	7	2	0	1	8	3	6	0	0	1	3	4	0	-3	6	
11.	 Bologna FC	4	2	0	2	3	3	2	0	0	3	1	6	0	0	2	0	2	0	0	6	
12.	 FC Torino	4	1	1	2	1	8	0	1	1	0	3	1	1	0	1	1	5	3	-2	4	
13.	 SS Lazio Roma	4	1	0	3	4	4	1	0	1	4	1	3	0	0	2	0	3	0	-3	3	
14.	 Sassuolo Calcio	4	1	0	3	4	7	1	0	1	1	2	3	0	0	2	3	5	0	-3	3	
15.	 Hellas Verona	4	0	3	1	2	6	0	2	0	1	1	2	0	1	1	1	5	1	-3	3	
16.	 Genoa CFC	4	0	2	2	2	4	0	1	1	0	1	1	0	1	1	2	3	1	-4	2	
17.	 ACF Fiorentina	4	0	2	2	3	6	0	0	2	2	5	0	0	2	0	1	1	2	-4	2	
18.	 AC Parma	4	0	2	2	1	5	0	1	0	1	1	1	0	1	2	0	4	1	-1	2	
19.	 Pisa Calcio	3	0	1	2	1	3	0	0	2	0	2	0	0	0	1	0	1	1	-5	1	
20.	 US Lecce	4	0	1	3	2	8	0	0	2	1	4	0	0	0	1	1	4	1	-5	1	

Partidos en casa		CASA							Encuentros Fuera		FUERA						
		P	W	D	L	GF	GA	PTS			P	W	D	L	GF	GA	PTS
1.	 Inter Milano	3	2	0	1	8	3	6	1.	 SSC Napoli	2	2	0	0	5	1	6
2.	 Juventus Torino	2	2	0	0	6	3	6	2.	 AC Milano	2	2	0	0	5	0	6
3.	 Bologna FC	2	2	0	0	3	1	6	3.	 AS Roma	2	2	0	0	2	0	6
4.	 Atalanta Bergamo	2	1	1	0	5	2	4	4.	 Udinese Calcio	2	2	0	0	3	1	6
5.	 Cagliari Calcio	2	1	1	0	3	1	4	5.	 Atalanta Bergamo	2	1	1	0	4	1	4
6.	 Calcio Como	2	1	1	0	3	1	4	6.	 Juventus Torino	2	1	1	0	2	1	4
7.	 US Cremonese	2	1	1	0	3	2	4	7.	 US Cremonese	2	1	1	0	2	1	4
8.	 SSC Napoli	1	1	0	0	1	0	3	8.	 Calcio Como	2	1	0	1	2	2	3
9.	 AC Milano	2	1	0	1	2	2	3	9.	 Cagliari Calcio	2	1	0	1	2	2	3
10.	 AS Roma	2	1	0	1	1	1	3	10.	 FC Torino	2	1	0	1	1	5	3
11.	 SS Lazio Roma	2	1	0	1	4	1	3	11.	 ACF Fiorentina	2	0	2	0	1	1	2
12.	 Sassuolo Calcio	2	1	0	1	1	2	3	12.	 Genoa CFC	2	0	1	1	2	3	1
13.	 Hellas Verona	2	0	2	0	1	1	2	13.	 Pisa Calcio	1	0	1	0	1	1	1
14.	 Udinese Calcio	2	0	1	1	1	4	1	14.	 AC Parma	3	0	1	2	0	4	1
15.	 Genoa CFC	2	0	1	1	0	1	1	15.	 Hellas Verona	2	0	1	1	1	5	1
16.	 AC Parma	1	0	1	0	1	1	1	16.	 US Lecce	2	0	1	1	1	4	1
17.	 FC Torino	2	0	1	1	0	3	1	17.	 Inter Milano	1	0	0	1	3	4	0
18.	 Pisa Calcio	2	0	2	0	2	0	0	18.	 Bologna FC	2	0	0	2	0	2	0
19.	 ACF Fiorentina	2	0	0	2	2	5	0	19.	 SS Lazio Roma	2	0	0	2	0	3	0
20.	US Lecce	2	0	0	2	1	4	0	20.	Sassuolo Calcio	2	0	0	2	3	5	0













RESULTADOS





















FORM TABLE - LAST 6 MATCHES		TOTAL						CASA						FUERA							
		P	W	D	L	GF	GA	W	D	L	GF	GA	PTS	W	D	L	GF	GA	PTS	+/-	PTS
1.	 Juventus Torino	4	3	1	0	8	4	2	0	0	6	3	6	1	1	0	2	1	4	+4	10
2.	 SSC Napoli	3	3	0	0	6	1	1	0	0	1	0	3	2	0	0	5	1	6	+6	9
3.	 AC Milano	4	3	0	1	7	2	1	0	1	2	2	3	2	0	0	5	0	6	+3	9





















	Chipre
	Colombia
	Copa Mundial Femenina
	Corea 1
	Corea 2
	Costa de Marfil
	Croacia 1
	Croacia 2
	Dinamarca 1
	Dinamarca 2
	Ecuador
	Ecuador
	Egipto
	Escocia 1
	Escocia 2
	Escocia 3
	Escocia 4
	Eslovaquia 1
	Eslovaquia 2
	Eslovenia 1
	Espana 1
	Espana 2
	Estados Unidos 1
	Estados Unidos 2
	Estonia
	Finlandia 1
	Finlandia 2
	Finlandia 3
	Francia 1
	Francia 2
	Francia 3
	Georgia
	Ghana 1
	Grecia
	Grecia 2
	Holanda 1
	Holanda 2
	Hungría
	India
	Indonesia
	Ingllaterra 1
	Ingllaterra 2
	Ingllaterra 3
	Ingllaterra 4
	Ingllaterra 5
	Ingllaterra Women
	Irak 1
	Irlanda del Norte
	Irán 1
	Islandia 1
	Islandia 2
	Islas Feroe
	Israel
	Israel 2
	Italia 1
	Italia 2
	Italia 3A
	Italia 3B
	Italia 3C
	Japón 1
	Japón 2
	Kazajistán 1
	Kazajistán 2
	Kenia
	Kosovo
	Latvia
	Liga Conferencia
	Liga Europa
	Liga de Campeones
	Liga de las Naciones
	Lituania
	Macedonia











The screenshot shows a Facebook post from the page 'Sociedad de Cowboys'. The post features a woman wearing a red cowboy hat and a green shirt. The text of the post reads 'Remezcla la realidad' (Remixes reality). There is a small blue circular icon with a white 'P' in the top right corner of the post area.

9.		Udinese Calcio	4	2	1	1	4	5	0	1	1	1	4	1	2	0	0	3	1	6	+1	7
10.		Inter Milano	4	2	0	2	11	7	2	0	1	8	3	6	0	0	1	3	4	0	-3	6
11.		Bologna FC	4	2	0	2	3	3	2	0	0	3	1	6	0	0	2	0	2	0	0	6
12.		FC Torino	4	1	1	2	1	8	0	1	1	0	3	1	1	0	1	1	5	3	-2	4
13.		SS Lazio Roma	4	1	0	3	4	4	1	0	1	4	1	3	0	0	2	0	3	0	-3	3
14.		Sassuolo Calcio	4	1	0	3	4	7	1	0	1	1	2	3	0	0	2	3	5	0	-3	3
15.		Hellas Verona	4	0	3	1	2	6	0	2	0	1	1	2	0	1	1	1	5	1	-3	3
16.		ACF Fiorentina	4	0	2	2	3	6	0	0	2	2	5	0	0	2	0	1	1	2	-4	2
17.		AC Parma	4	0	2	2	1	5	0	1	0	1	1	1	0	1	2	0	4	1	-1	2
18.		Genoa CFC	3	0	1	2	2	4	0	0	1	0	1	0	0	1	1	2	3	1	-2	1
19.		Pisa Calcio	3	0	1	2	1	3	0	0	2	0	2	0	0	1	0	1	1	1	-5	1
20.		US Lecce	3	0	0	3	2	8	0	0	2	1	4	0	0	0	1	1	4	0	-6	0

POWER POTS DISTRIBUTION			OVERALL							HOME							AWAY						
			M	W	D	L	GF	GA	W	D	L	GF	GA	PTS	W	D	L	GF	GA	PTS	+/	PTS	
POWER POT 1																							
1.		Juventus Torino	4	3	1	0	8	4	2	0	0	6	3	6	1	1	0	2	1	4	+4	10	
2.		SSC Napoli	3	3	0	0	6	1	1	0	0	1	0	3	2	0	0	5	1	6	+6	9	
3.		AC Milano	4	3	0	1	7	2	1	0	1	2	2	3	2	0	0	5	0	6	+3	9	
4.		AS Roma	4	3	0	1	3	1	1	0	1	1	1	3	2	0	0	2	0	6	+3	9	
5.		Atalanta Bergamo	4	2	2	0	9	3	1	1	0	5	2	4	1	1	0	4	1	4	+2	8	
6.		US Cremonese	4	2	2	0	5	3	1	1	0	3	2	4	1	1	0	2	1	4	+2	8	
POWER POT 2																							
7.		Calcio Como	4	2	1	1	5	3	1	1	0	3	1	4	1	0	1	2	2	3	+1	7	
8.		Cagliari Calcio	4	2	1	1	5	3	1	1	0	3	1	4	1	0	1	2	2	3	+1	7	
9.		Udinese Calcio	4	2	1	1	4	5	0	1	1	1	4	1	2	0	0	3	1	6	+1	7	
10.		Inter Milano	4	2	0	2	11	7	2	0	1	8	3	6	0	0	1	3	4	0	-3	6	
11.		Bologna FC	4	2	0	2	3	3	2	0	0	3	1	6	0	0	2	0	2	0	0	6	
POWER POT 3																							
12.		FC Torino	4	1	1	2	1	8	0	1	1	0	3	1	1	0	1	1	5	3	-2	4	
POWER POT 4																							
13.		SS Lazio Roma	4	1	0	3	4	4	1	0	1	4	1	3	0	0	2	0	3	0	-3	3	
14.		Sassuolo Calcio	4	1	0	3	4	7	1	0	1	1	2	3	0	0	2	3	5	0	-3	3	
15.		Hellas Verona	4	0	3	1	2	6	0	2	0	1	1	2	0	1	1	1	5	1	-3	3	
16.		Genoa CFC	4	0	2	2	2	4	0	1	1	0	1	1	0	1	1	2	3	1	-4	2	
17.		ACF Fiorentina	4	0	2	2	3	6	0	0	2	2	5	0	0	2	0	1	1	2	-4	2	
18.		AC Parma	4	0	2	2	1	5	0	1	0	1	1	1	0	1	2	0	4	1	-1	2	
POWER POT 5																							
19.		Pisa Calcio	3	0	1	2	1	3	0	0	2	0	2	0	0	1	0	1	1	1	-5	1	
20.		US Lecce	4	0	1	3	2	8	0	0	2	1	4	0	0	1	1	1	4	1	-5	1	

UNDER/OVER TABLE			TOTAL				CASA				FUERA			
			UNDER 2.5		OVER 2.5		UNDER 2.5		OVER 2.5		UNDER 2.5		OVER 2.5	
1.		US Lecce	1 / 3	33%	2 / 3	67%	1 / 2	50%	1 / 2	50%	0 / 1	0%	1 / 1	100%
2.		ACF Fiorentina	2 / 4	50%	2 / 4	50%	0 / 2	0%	2 / 2	100%	2 / 2	100%	0 / 2	0%
3.		AC Milano	2 / 4	50%	2 / 4	50%	1 / 2	50%	1 / 2	50%	1 / 2	50%	1 / 2	50%
4.		Atalanta Bergamo	2 / 4	50%	2 / 4	50%	1 / 2	50%	1 / 2	50%	1 / 2	50%	1 / 2	50%
5.		FC Torino	2 / 4	50%	2 / 4	50%	1 / 2	50%	1 / 2	50%	1 / 2	50%	1 / 2	50%
6.		Sassuolo Calcio	2 / 4	50%	2 / 4	50%	2 / 2	100%	0 / 2	0%	0 / 2	0%	2 / 2	100%
7.		US Cremonese	2 / 4	50%	2 / 4	50%	1 / 2	50%	1 / 2	50%	1 / 2	50%	1 / 2	50%
8.		Udinese Calcio	2 / 4	50%	2 / 4	50%	1 / 2	50%	1 / 2	50%	1 / 2	50%	1 / 2	50%
9.		Genoa CFC	2 / 3	67%	1 / 3	33%	1 / 1	100%	0 / 1	0%	1 / 2	50%	1 / 2	50%
10.		SSC Napoli	2 / 3	67%	1 / 3	33%	1 / 1	100%	0 / 1	0%	1 / 2	50%	1 / 2	50%
11.		Hellas Verona	3 / 4	75%	1 / 4	25%	2 / 2	100%	0 / 2	0%	1 / 2	50%	1 / 2	50%
12.		Cagliari Calcio	3 / 4	75%	1 / 4	25%	2 / 2	100%	0 / 2	0%	1 / 2	50%	1 / 2	50%
13.		Calcio Como	3 / 4	75%	1 / 4	25%	2 / 2	100%	0 / 2	0%	1 / 2	50%	1 / 2	50%
14.		Bologna FC	3 / 4	75%	1 / 4	25%	1 / 2	50%	1 / 2	50%	2 / 2	100%	0 / 2	0%
15.		SS Lazio Roma	3 / 4	75%	1 / 4	25%	1 / 2	50%	1 / 2	50%	2 / 2	100%	0 / 2	0%
16.		Juventus Torino	3 / 4	75%	1 / 4	25%	1 / 2	50%	1 / 2	50%	2 / 2	100%	0 / 2	0%
17.		Inter Milano	0 / 4	0%	4 / 4	100%	0 / 3	0%	3 / 3	100%	0 / 1	0%	1 / 1	100%
18.		AC Parma	4 / 4	100%	0 / 4	0%	1 / 1	100%	0 / 1	0%	3 / 3	100%	0 / 3	0%
19.		Pisa Calcio	3 / 3	100%	0 / 3	0%	2 / 2	100%	0 / 2	0%	1 / 1	100%	0 / 1	0%
20.		AS Roma	4 / 4	100%	0 / 4	0%	2 / 2	100%	0 / 2	0%	2 / 2	100%	0 / 2	0%

GOALS PER MATCH		OVERALL									HOME									AWAY										
		P	0	1	2	3	4	5	6+	AVG	P	0	1	2	3	4	5	6+	AVG	P	0	1	2	3	4	5	6+	AVG		
1.	 Inter Milan	4	0	0	0	2	0	1	0	1	4.50	3	0	0	0	2	0	1	0	0	3.67	1	0	0	0	0	0	0	1	7.00
2.	 US Lecce	3	0	0	1	1	0	1	0	0	3.33	2	0	0	1	1	0	0	0	0	2.50	1	0	0	0	0	0	1	0	5.00
3.	 Atalanta Bergamo	4	0	0	2	1	0	1	0	0	3.00	2	0	0	1	0	0	1	0	0	3.50	2	0	0	1	1	0	0	0	2.50
4.	 Juventus Torino	4	0	1	2	0	0	0	0	1	3.00	2	0	0	1	0	0	0	0	1	4.50	2	0	1	1	0	0	0	0	1.50
5.	 Sassuolo Calcio	4	0	1	1	1	0	1	0	0	2.75	2	0	1	1	0	0	0	0	0	1.50	2	0	0	0	1	0	1	0	4.00
6.	 SSC Napoli	3	0	1	1	0	1	0	0	0	2.33	1	0	1	0	0	0	0	0	0	1.00	2	0	0	1	0	1	0	0	3.00
7.	 ACF Fiorentina	4	1	0	1	1	1	0	0	0	2.25	2	0	0	0	1	1	0	0	0	3.50	2	1	0	1	0	0	0	0	1.00

13.	 Cagliari Calcio	4	0	1	2	1	0	0	0	0	2.00	2	0	0	2	0	0	0	0	2.00	2	0	1	0	1	0	0	0	2.00
14.	 Genoa CFC	3	0	1	1	1	0	0	0	0	2.00	1	0	1	0	0	0	0	0	1.00	2	0	0	1	1	0	0	0	2.50
15.	 US Cremonese	4	2	0	0	1	0	1	0	0	2.00	2	1	0	0	0	0	1	0	2.50	2	1	0	0	1	0	0	0	1.50
16.	 Hellas Verona	4	1	0	2	0	1	0	0	0	2.00	2	1	0	1	0	0	0	0	1.00	2	0	0	1	0	1	0	0	3.00
17.	 AC Parma	4	1	0	3	0	0	0	0	0	1.50	1	0	0	1	0	0	0	0	2.00	3	1	0	2	0	0	0	0	1.33
18.	 Bologna FC	4	0	3	0	1	0	0	0	0	1.50	2	0	1	0	1	0	0	0	2.00	2	0	2	0	0	0	0	0	1.00
19.	 Pisa Calcio	3	0	2	1	0	0	0	0	0	1.33	2	0	2	0	0	0	0	0	1.00	1	0	0	1	0	0	0	0	2.00
20.	 AS Roma	4	0	4	0	0	0	0	0	0	1.00	2	0	2	0	0	0	0	0	1.00	2	0	2	0	0	0	0	0	1.00

Ver más

Software de análisis estadístico deportivo

Viajes a eventos deportivos

Balones de fútbol baloncesto

Consejos de apuestas

Pronósticos de balonmano

Choose language:



VITISPORT.es

Bundesliga Alemania Predicciones

Ver más

Análisis de predicciones

Estadísticas de fútbol

Pronósticos apuestas

Pronosticos fútbol

Baloncesto

Balonmano

Hockey

Pronósticos para hoy

TOP LEAGUES

- Inglaterra
- Espana
- Alemania
- Italia
- Francia
- Holanda
- Portugal
- Turquía

- Rusia
- Bélgica
- Polonia
- República Checa
- Escocia
- Rumania
- Austria
- Hungría
- Ucrania
- Suecia
- Noruega
- Grecia

- Liga de Campeones
- Liga Europa
- Liga Conferencia
- Liga de las Naciones
- Sudamérica

ALL LEAGUES

WC 2026 EU QUAL.

- Albania 1
- Alemania 1
- Alemania 2
- Alemania 3
- Alemania 4B
- Alemania 4N
- Alemania 4NO
- Alemania 4SW
- Alemania 4W
- Alemania Women
- Arabia Saudita 1
- Argelia

- Argentina
- Argentina 2

- Armenia
- Australia

- Austria 1
- Austria 2

- Azerbaiyán
- Bielorrusia 1

- Bolivia 1
- Bosnia

- Brasil 1
- Brasil 2

- Brasil 3
- Bulgaria

- Bélgica 1
- Bélgica 2

- Camerún
- Canada

- Chile
- China 1

- China 2
- Chipre

- Colombia
- Copa Mundial Femenina

- Corea 1
- Corea 2

Fútbol consejos - Alemania BUNDESLIGA

Fútbol Alemania BUNDESLIGA Predicciones

Bundesliga predicciones y análisis. Selecciona un partido de las Fútbol Alemania BUNDESLIGA predicciones a continuación para ver un análisis más detallado del partido y estadísticas útiles. Si no hay predicciones próximas, aún puedes encontrar interesantes nuestras estadísticas y tendencias, que pueden ayudarte a comprender mejor Alemania Bundesliga.



















Más detalles para BUNDESLIGA pronósticos estarán disponibles el día del partido. Haz clic en un partido para ver pronósticos detallados, estadísticas cara a cara y estadísticas del partido.

					predicciones						INDEX		
					score	1	0	2	tip				
26.09		FC Bayern München	Werder Bremen		3	:	0	77 %	15 %	8 %	1	5.4	
27.09		1. FC Heidenheim 1846	FC Augsburg		1	:	1	37 %	32 %	31 %	10	0.5	
27.09		FSV Mainz 05	Borussia Dortmund		1	:	1	30 %	32 %	39 %	02	-0.7	
27.09		FC St. Pauli 1910	Bayer 04 Leverkusen		1	:	2	24 %	27 %	49 %	2	-1.9	
27.09		VfL Wolfsburg	RB Leipzig		1	:	1	31 %	33 %	36 %	02	-0.4	
27.09		Borussia M.gladbach	Eintracht Frankfurt		1	:	1	32 %	33 %	35 %	02	-0.2	
28.09		SC Freiburg	TSG 1899 Hoffenheim		2	:	1	45 %	29 %	26 %	10	1.5	
28.09		1.FC Köln	VfB Stuttgart 1893		1	:	1	40 %	31 %	29 %	10	0.9	
28.09		1. FC Union Berlin	Hamburger SV		2	:	1	49 %	27 %	24 %	1	2.0	

















Fútbol Alemania Bundesliga tabla

		TOTAL						CASA						FUERA						PTS	+/-	PTS
		M	W	D	L	GF	GA	W	D	L	GF	GA	PTS	W	D	L	GF	GA	PTS			
1.		FC Bayern München	4	4	0	0	18	3	2	0	0	11	0	6	2	0	0	7	3	6	+6	12
2.		Borussia Dortmund	4	3	1	0	9	3	2	0	0	4	0	6	1	1	0	5	3	4	+4	10
3.		RB Leipzig	4	3	0	1	6	7	2	0	0	5	1	6	1	0	1	1	6	3	+3	9
4.		1.FC Köln	4	2	1	1	9	7	1	0	0	4	1	3	1	1	1	5	6	4	+4	7
5.		FC St. Pauli 1910	4	2	1	1	7	6	1	1	0	5	4	4	1	0	1	2	2	3	+1	7
6.		Eintracht Frankfurt	4	2	0	2	11	9	1	0	1	7	5	3	1	0	1	4	4	3	0	6
7.		VfB Stuttgart 1893	4	2	0	2	5	5	2	0	0	3	0	6	0	0	2	2	5	0	0	6
8.		SC Freiburg	4	2	0	2	8	8	1	0	1	4	4	3	1	0	1	4	4	3	0	6
9.		TSG 1899 Hoffenheim	4	2	0	2	8	10	0	0	2	2	7	0	2	0	0	6	3	6	0	6
10.		1. FC Union Berlin	4	2	0	2	8	11	1	0	1	4	5	3	1	0	1	4	6	3	0	6
11.		VfL Wolfsburg	4	1	2	1	7	6	0	2	0	4	4	2	1	0	1	3	2	3	-1	5
12.		Bayer 04 Leverkusen	4	1	2	1	8	7	1	1	1	5	4	4	0	1	0	3	3	1	-4	5
13.		FSV Mainz 05	4	1	1	2	5	4	0	0	2	0	2	0	1	1	0	5	2	4	-2	4
14.		Werder Bremen	4	1	1	2	8	10	0	1	1	3	6	1	1	0	1	5	4	3	-2	4
15.		Hamburger SV	4	1	1	2	2	8	1	0	1	2	3	3	0	1	1	0	5	1	-2	4
16.		FC Augsburg	4	1	0	3	7	10	0	0	2	3	7	0	1	0	1	4	3	3	-3	3
17.		Borussia M.gladbach	4	0	2	2	1	6	0	1	1	0	4	1	0	1	1	1	2	1	-4	2
18.		1. FC Heidenheim 1846	4	0	0	4	2	9	0	0	2	1	5	0	0	0	2	1	4	0	-6	0

Partidos en casa

		P	W	D	L	GF	GA	PTS	
1.		FC Bayern München	2	2	0	0	11	0	6
2.		Borussia Dortmund	2	2	0	0	4	0	6
3.		VfB Stuttgart 1893	2	2	0	0	3	0	6
4.		RB Leipzig	2	2	0	0	5	1	6
5.		Bayer 04 Leverkusen	3	1	1	1	5	4	4
6.		FC St. Pauli 1910	2	1	1	0	5	4	4
7.		Eintracht Frankfurt	2	1	0	1	7	5	3
8.		1.FC Köln	1	1	0	0	4	1	3
9.		SC Freiburg	2	1	0	1	4	4	3
10.		1. FC Union Berlin	2	1	0	1	4	5	3
11.		Hamburger SV	2	1	0	1	2	3	3
12.		VfL Wolfsburg	2	0	2	0	4	4	2
13.		Werder Bremen	2	0	1	1	3	6	1
14.		Borussia M.gladbach	2	0	1	1	0	4	1
15.		FSV Mainz 05	2	0	0	2	0	2	0
16.		TSG 1899 Hoffenheim	2	0	0	2	2	7	0
17.		FC Augsburg	2	0	0	2	3	7	0
18.		1. FC Heidenheim 1846	2	0	0	2	1	5	0

Encuentros Fuera














1.		FC Bayern München	2	2	0	0	7	3	6
2.		TSG 1899 Hoffenheim	2	2	0	0	6	3	6
3.		Borussia Dortmund	2	1	1	0	5	3	4
4.		1.FC Köln	3	1	1	1	5	6	4
5.		FSV Mainz 05	2	1	1	0	5	2	4
6.		Eintracht Frankfurt	2	1	0	1	4	4	3
7.		FC St. Pauli 1910	2	1	0	1	2	2	3
8.		VfL Wolfsburg	2	1	0	1	3	2	3
9.		SC Freiburg	2	1	0	1	4	4	3
10.		RB Leipzig	2	1	0	1	1	6	3
11.		Werder Bremen	2	1	0	1	5	4	3
12.		1. FC Union Berlin	2	1	0	1	4	6	3
13.		FC Augsburg	2	1	0	1	4	3	3
14.		Bayer 04 Leverkusen	1	0	1	0	3	3	1
15.		Borussia M.gladbach	2	0	1	1	1	2	1
16.		Hamburger SV	2	0	1	1	0	5	1
17.		VfB Stuttgart 1893	2	0	0	2	2	5	0
18.		1. FC Heidenheim 1846	2	0	0	2	1	4	0



















RESULTADOS

FORM TABLE - LAST 6 MATCHES

		TOTAL						CASA						FUERA						PTS	+/-	PTS
		P	W	D	L	GF	GA	W	D	L	GF	GA	PTS	W	D	L	GF	GA	PTS			
1.		FC Bayern München	4	4	0	0	18	3	2	0	0	11	0	6	2	0	0	7	3	6	+6	12
2.		Borussia Dortmund	4	3	1	0	9	3	2	0	0	4	0	6	1	1	0	5	3	4	+4	10
3.		RB Leipzig	4	3	0	1	6	7	2	0	0	5	1	6	1	0	1	1	6	3	+3	9
4.		1.FC Köln	4	2	1	1	9	7	1	0	0	4	1	3	1	1	1	5	6	4	+4	7
5.		FC St. Pauli 1910	4	2	1	1	7	6	1	1	0	5	4	4	1	0	1	2	2	3	+1	7

	Costa de Marfil
	Croacia 1
	Croacia 2
	Dinamarca 1
	Dinamarca 2
	Ecuador
	Ecuador
	Egipto
	Escocia 1
	Escocia 2
	Escocia 3
	Escocia 4
	Eslovaquia 1
	Eslovaquia 2
	Eslovenia 1
	Espana 1
	Espana 2
	Estados Unidos 1
	Estados Unidos 2
	Estonia
	Finlandia 1
	Finlandia 2
	Finlandia 3
	Francia 1
	Francia 2
	Francia 3
	Georgia
	Ghana 1
	Grecia
	Grecia 2
	Holanda 1
	Holanda 2
	Hungría
	India
	Indonesia
	Inglaterra 1
	Inglaterra 2
	Inglaterra 3
	Inglaterra 4
	Inglaterra 5
	Inglaterra Women
	Irak 1
	Irlanda del Norte
	Irán 1
	Islandia 1
	Islandia 2
	Islas Feroe
	Israel
	Israel 2
	Italia 1
	Italia 2
	Italia 3A
	Italia 3B
	Italia 3C
	Japón 1
	Japón 2
	Kazajistán 1
	Kazajistán 2
	Kenia
	Kosovo
	Latvia
	Liga Conferencia
	Liga Europa
	Liga de Campeones
	Liga de las Naciones
	Lithuania
	Macedonia
	Malasia
	Malta
	Marruecos
	Moldavia
	Montenegro
	México
	Nigeria
	Noruega 1
	Noruega 2
	Paraguay 1
	Paraguay 2



















6.		Eintracht Frankfurt	4	2	0	2	11	9	1	0	1	7	5	3	1	0	1	4	4	3	0	6
7.		VfB Stuttgart 1893	4	2	0	2	5	5	2	0	0	3	0	6	0	0	2	2	5	0	0	6
8.		SC Freiburg	4	2	0	2	8	8	1	0	1	4	4	3	1	0	1	4	4	3	0	6
9.		TSG 1899 Hoffenheim	4	2	0	2	8	10	0	0	2	2	7	0	2	0	0	6	3	6	0	6
10.		1. FC Union Berlin	4	2	0	2	8	11	1	0	1	4	5	3	1	0	1	4	6	3	0	6
11.		Bayer 04 Leverkusen	4	1	2	1	8	7	1	1	1	5	4	4	0	1	0	3	3	1	-4	5
12.		VfL Wolfsburg	4	1	2	1	7	6	0	2	0	4	4	2	1	0	1	3	2	3	-1	5
13.		FSV Mainz 05	4	1	1	2	5	4	0	0	2	0	2	0	1	1	0	5	2	4	-2	4
14.		Werder Bremen	4	1	1	2	8	10	0	1	1	3	6	1	1	0	1	5	4	3	-2	4
15.		Hamburger SV	4	1	1	2	2	8	1	0	1	2	3	3	0	1	1	0	5	1	-2	4
16.		FC Augsburg	4	1	0	3	7	10	0	0	2	3	7	0	1	0	1	4	3	3	-3	3
17.		Borussia M.gladbach	4	0	2	2	1	6	0	1	1	0	4	1	0	1	1	1	2	1	-4	2
18.		1. FC Heidenheim 1846	4	0	0	4	2	9	0	0	2	1	5	0	0	0	2	1	4	0	-6	0

POWER POTS DISTRIBUTION			OVERALL										HOME										AWAY											
			M	W	D	L	GF	GA	W	D	L	GF	GA	PTS	W	D	L	GF	GA	PTS	+/-	PTS												
POWER POT 1																																		
1.		FC Bayern München	4	4	0	0	18	3	2	0	0	11	0	6	2	0	0	7	3	6	+6	12												
2.		Borussia Dortmund	4	3	1	0	9	3	2	0	0	4	0	6	1	1	0	5	3	4	+4	10												
POWER POT 2																																		
3.		RB Leipzig	4	3	0	1	6	7	2	0	0	5	1	6	1	0	1	1	6	3	+3	9												
POWER POT 3																																		
4.		1.FC Köln	4	2	1	1	9	7	1	0	0	4	1	3	1	1	1	5	6	4	+4	7												
5.		FC St. Pauli 1910	4	2	1	1	7	6	1	1	0	5	4	4	1	0	1	2	2	3	+1	7												
6.		Eintracht Frankfurt	4	2	0	2	11	9	1	0	1	7	5	3	1	0	1	4	4	3	0	6												
7.		VfB Stuttgart 1893	4	2	0	2	5	5	2	0	0	3	0	6	0	0	2	2	5	0	0	6												
8.		SC Freiburg	4	2	0	2	8	8	1	0	1	4	4	3	1	0	1	4	4	3	0	6												
9.		TSG 1899 Hoffenheim	4	2	0	2	8	10	0	0	2	2	7	0	2	0	0	6	3	6	0	6												
10.		1. FC Union Berlin	4	2	0	2	8	11	1	0	1	4	5	3	1	0	1	4	6	3	0	6												
11.		VfL Wolfsburg	4	1	2	1	7	6	0	2	0	4	4	2	1	0	1	3	2	3	-1	5												
12.		Bayer 04 Leverkusen	4	1	2	1	8	7	1	1	1	5	4	4	0	1	0	3	3	1	-4	5												
POWER POT 4																																		
13.		FSV Mainz 05	4	1	1	2	5	4	0	0	2	0	2	0	1	1	0	5	2	4	-2	4												
14.		Werder Bremen	4	1	1	2	8	10	0	1	1	3	6	1	1	0	1	5	4	3	-2	4												
15.		Hamburger SV	4	1	1	2	2	8	1	0	1	2	3	3	0	1	1	0	5	1	-2	4												
16.		FC Augsburg	4	1	0	3	7	10	0	0	2	3	7	0	1	0	1	4	3	3	-3	3												
POWER POT 5																																		
17.		Borussia M. Gladbach	4	0	2	2	1	6	0	1	1	0	4	1	0	1	1	1	2	1	-4	2												
18.		1. FC Heidenheim 1846	4	0	0	4	2	9	0	0	2	1	5	0	0	0	2	1	4	0	-6	0												

UNDER/OVER TABLE			TOTAL						CASA						FUERA					
			UNDER 2.5			OVER 2.5			UNDER 2.5			OVER 2.5			UNDER 2.5			OVER 2.5		
1.		1.FC Köln	1/4	25%	3/4	75%			0/1	0%	1/1	100%			1/3	33%	2/3	67%		
2.		Bayer 04 Leverkusen	1/4	25%	3/4	75%			1/3	33%	2/3	67%			0/1	0%	1/1	100%		
3.		FC St. Pauli 1910	2/4	50%	2/4	50%			0/2	0%	2/2	100%			2/2	100%	0/2	0%		
4.		1. FC Heidenheim 1846	2/4	50%	2/4	50%			1/2	50%	1/2	50%			1/2	50%	1/2	50%		
5.		VfB Stuttgart 1893	2/4	50%	2/4	50%			2/2	100%	0/2	0%			0/2	0%	2/2	100%		
6.		Hamburger SV	2/4	50%	2/4	50%			1/2	50%	1/2	50%			1/2	50%	1/2	50%		
7.		VfL Wolfsburg	2/4	50%	2/4	50%			1/2	50%	1/2	50%			1/2	50%	1/2	50%		
8.		Borussia Dortmund	2/4	50%	2/4	50%			1/2	50%	1/2	50%			1/2	50%	1/2	50%		
9.		RB Leipzig	2/4	50%	2/4	50%			1/2	50%	1/2	50%			1/2	50%	1/2	50%		
10.		Borussia M. Gladbach	3/4	75%	1/4	25%			1/2	50%	1/2	50%			2/2	100%	0/2	0%		
11.		FSV Mainz 05	3/4	75%	1/4	25%			2/2	100%	0/2	0%			1/2	50%	1/2	50%		
12.		1. FC Union Berlin	0/4	0%	4/4	100%			0/2	0%	2/2	100%			0/2	0%	2/2	100%		
13.		FC Bayern München	0/4	0%	4/4	100%			0/2	0%	2/2	100%			0/2	0%	2/2	100%		
14.		TSG 1899 Hoffenheim	0/4	0%	4/4	100%			0/2	0%	2/2	100%			0/2	0%	2/2	100%		
15.		Werder Bremen	0/4	0%	4/4	100%			0/2	0%	2/2	100%			0/2	0%	2/2	100%		
16.		SC Freiburg	0/4	0%	4/4	100%			0/2	0%	2/2	100%			0/2	0%	2/2	100%		
17.		Eintracht Frankfurt	0/4	0%	4/4	100%			0/2	0%	2/2	100%			0/2	0%	2/2	100%		
18.		FC Augsburg	0/4	0%	4/4	100%			0/2	0%	2/2	100%			0/2	0%	2/2	100%		











GOALS PER MATCH			OVERALL										HOME										AWAY			
-----------------	--	--	---------	--	--	--	--	--	--	--	--	--	------	--	--	--	--	--	--	--	--	--	------	--	--	--




































 País de Gales
 Perú 1
 Perú 2
 Polonia 1
 Polonia 2
 Portugal 1
 Portugal 2
 Rep. Irlanda 1
 Rep. Irlanda 2
 República Checa 1
 República Checa 2
 Rumania
 Rusia 1
 Rusia 2
 Serbia 1
 Serbia 2
 Singapur
 Sudamérica
 Sudáfrica
 Suecia 1
 Suecia 2
 Suecia 3N
 Suecia 3S
 Suecia Women
 Suiza 1
 Suiza 2
 Tailandia
 Turquía
 Turquía 2
 Túnez
 Ucrania
 Ucrania 2
 Uruguay
 Uzbekistan
 Venezuela
 Vietnam

Contacto : [admin @ vitisport.cz](mailto:admin@vitisport.cz)Juegue con responsabilidad.  
[Jugadoresanonimos.org](http://Jugadoresanonimos.org)

## TOP LEAGUES

- |  |
|--|
|  Inglaterra           |
|  España               |
|  Alemania             |
|  Italia               |
|  Francia              |
|  Holanda              |
|  Portugal             |
|  Turquía              |
|  Rusia                |
|  Bélgica              |
|  Polonia              |
|  República Checa      |
|  Escocia              |
|  Rumanía              |
|  Austria              |
|  Hungría              |
|  Ucrania              |
|  Suecia               |
|  Noruega              |
|  Grecia               |
|  Liga de Campeones    |
|  Liga Europa          |
|  Liga Conferencia     |
|  Liga de las Naciones |

## ALL LEAGUES

- |  |
|--|
| WC 2026 EU QUAL.   |
|  Albania 1        |
|  Alemania 1       |
|  Alemania 2       |
|  Alemania 3       |
|  Alemania 4B      |
|  Alemania 4N      |
|  Alemania 4NO     |
|  Alemania 4SW     |
|  Alemania 4W      |
|  Alemania Women   |
|  Arabia Saudita 1 |
|  Argelia          |
|  Argentina        |
|  Argentina 2      |
|  Armenia          |
|  Australia        |
|  Austria 1        |
|  Austria 2        |
|  Azerbaiyán       |
|  Bielorrusia 1    |
|  Bolivia 1        |
|  Bosnia           |
|  Brasil 1         |
|  Brasil 2         |
|  Brasil 3         |
|  Bulgaria         |
|  Bélgica 1        |
|  Bélgica 2        |
|  Camerún          |
|  Canada           |
|  Chile            |
|  China 1          |
|  China 2          |

Fútbol consejos -  Espana LALIGA

## Fútbol Espana LALIGA Predicciones

LaLiga predicciones y análisis. Selecciona un partido de las Fútbol Espana LALIGA predicciones a continuación para ver un análisis más detallado del partido y estadísticas útiles. Si no hay predicciones próximas, aún puedes encontrar interesantes nuestras estadísticas y tendencias, que pueden ayudarte a comprender mejor Espana LaLiga.

Más detalles para LALIGA pronósticos estarán disponibles el día del partido. Haz clic en un partido para ver pronósticos detallados, estadísticas cara a cara y estadísticas del partido.





















 **Spain: La Liga**



Standings

19:00	Getafe - Alaves	-:-
21:30	Atletico Madrid - Rayo Vallecano	-:-
21:30	Real Sociedad - Mallorca	-:-

					predicciones						INDEX		
					score	1	0	2	tip				
23.09		Athletic Club Bilbao	Girona FC		2	:	0	58 %	23 %	19 %	1	3.1	
23.09		Espanyol Barcelona	Valencia CF		1	:	1	40 %	31 %	29 %	10	0.9	
23.09		Levante UD	Real Madrid CF		1	:	2	20 %	24 %	56 %	2	-2.8	
23.09		Sevilla FC	Villarreal CF		1	:	1	32 %	33 %	35 %	02	-0.3	
24.09		Getafe CF	Deportivo Alavés		1	:	1	40 %	31 %	29 %	10	0.9	
24.09		Atlético de Madrid	Rayo Vallecano Madrid		2	:	0	65 %	20 %	15 %	1	3.9	
24.09		Real Sociedad	Real CD Mallorca		2	:	1	46 %	28 %	26 %	1	1.6	
25.09		Atlético Osasuna	Elche CF		2	:	1	44 %	29 %	27 %	10	1.3	
25.09		Real Oviedo	FC Barcelona		0	:	2	13 %	19 %	67 %	2	-4.2	

## Fútbol Espana LaLiga tabla

TABLA			TOTAL						CASA						FUERA							
			M	W	D	L	GF	GA	W	D	L	GF	GA	PTS	W	D	L	GF	GA	PTS	+/	PTS
1.		Real Madrid CF	5	5	0	0	10	2	3	0	0	5	1	9	2	0	0	5	1	6	+6	13
2.		FC Barcelona	5	4	1	0	16	3	2	0	0	9	0	6	2	1	0	7	3	7	+7	15
3.		Villarreal CF	5	3	1	1	10	4	3	0	0	9	1	9	0	1	1	1	3	1	+1	10
4.		Espanyol Barcelona	5	3	1	1	8	7	3	0	0	6	3	9	0	1	1	2	4	1	+1	10
5.		Elche CF	5	2	3	0	7	4	2	1	0	4	1	7	0	2	0	3	3	2	0	9
6.		Real Betis Sevilla	6	2	3	1	9	7	2	0	1	5	3	6	0	3	0	4	4	3	0	9
7.		Athletic Club Bilbao	5	3	0	2	6	6	2	0	1	4	3	6	1	0	1	2	3	3	0	9
8.		Getafe CF	5	3	0	2	6	7	1	0	0	2	0	3	2	0	2	4	7	6	+6	9
9.		Sevilla FC	5	2	1	2	9	8	0	1	1	3	4	1	2	0	1	6	4	6	+1	7
10.		Deportivo Alavés	5	2	1	2	5	5	1	1	1	4	4	4	1	0	1	1	1	3	-2	7
11.		Valencia CF	5	2	1	2	6	8	2	1	0	6	1	7	0	0	2	0	7	0	-2	7
12.		Atlético de Madrid	5	1	3	1	6	5	1	1	0	3	1	4	0	2	1	3	4	2	0	6
13.		Atlético Osasuna	5	2	0	3	4	4	2	0	0	3	0	6	0	0	3	1	4	0	0	6
14.		Rayo Vallecano Madrid	5	1	2	2	5	6	0	2	0	2	2	2	1	0	2	3	4	3	-1	5
15.		RC Celta Vigo	6	0	5	1	5	7	0	3	1	3	5	3	0	2	0	2	2	2	-7	5
16.		Levante UD	5	1	1	3	9	9	0	1	1	4	5	1	1	0	2	5	4	3	-2	4
17.		Real Oviedo	5	1	0	4	1	8	1	0	1	1	3	3	0	0	3	0	5	0	-3	3
18.		Real Sociedad	5	0	2	3	5	9	0	1	1	3	4	1	0	1	2	2	5	1	-4	2
19.		Real CD Mallorca	5	0	2	3	5	10	0	2	1	2	5	2	0	0	2	3	5	0	-7	2
20.		Girona FC	5	0	1	4	2	15	0	0	3	1	9	0	0	1	1	1	6	1	-8	1

Partidos en casa		CASA							Encuentros Fuera		FUERA						
		P	W	D	L	GF	GA	PTS			P	W	D	L	GF	GA	PTS
1.	 Real Madrid CF	3	3	0	0	5	1	9	1.	 FC Barcelona	3	2	1	0	7	3	7
2.	 Villarreal CF	3	3	0	0	9	1	9	2.	 Real Madrid CF	2	2	0	0	5	1	6
3.	 Espanyol Barcelona	3	3	0	0	6	3	9	3.	 Sevilla FC	3	2	0	1	6	4	6
4.	 Elche CF	3	2	1	0	4	1	7	4.	 Getafe CF	4	2	0	2	4	7	6
5.	 Valencia CF	3	2	1	0	6	1	7	5.	 Real Betis Sevilla	3	0	3	0	4	4	3
6.	 FC Barcelona	2	2	0	0	9	0	6	6.	 Deportivo Alavés	2	1	0	1	1	1	3
7.	 Real Betis Sevilla	3	2	0	1	5	3	6	7.	 Levante UD	3	1	0	2	5	4	3
8.	 Atlético Osasuna	2	2	0	0	3	0	6	8.	 Athletic Club Bilbao	2	1	0	1	2	3	3
9.	 Athletic Club Bilbao	3	2	0	1	4	3	6	9.	 Rayo Vallecano Madrid	3	1	0	2	3	4	3
10.	 Atlético de Madrid	2	1	1	0	3	1	4	10.	 Elche CF	2	0	2	0	3	3	2
11.	 Deportivo Alavés	3	1	1	1	4	4	4	11.	 Atlético de Madrid	3	0	2	1	3	4	2
12.	 Getafe CF	1	1	0	0	2	0	3	12.	 RC Celta Vigo	2	0	2	0	2	2	2
13.	 RC Celta Vigo	4	0	3	1	3	5	3	13.	 Villarreal CF	2	0	1	1	1	3	3



- 

Malasia
- 

Malta
- 

Marruecos
- 

Moldavia
- 

Montenegro
- 

México
- 

Nigeria
- 

Noruega 1
- 

Noruega 2
- 

Paraguay 1
- 

Paraguay 2
- 

País de Gales
- 

Perú 1
- 

Perú 2
- 

Polonia 1
- 

Polonia 2
- 

Portugal 1
- 

Portugal 2
- 

Rep. Irlanda 1
- 

Rep. Irlanda 2
- 

República Checa 1
- 

República Checa 2
- 

Rumanía
- 

Rusia 1
- 

Rusia 2
- 

Serbia 1
- 

Serbia 2
- 

Singapur
- 

Sudamérica
- 

Sudáfrica
- 

Suecia 1
- 

Suecia 2
- 

Suecia 3N
- 

Suecia 3S
- 

Suecia Women
- 

Suiza 1
- 

Suiza 2
- 

Tailandia
- 

Turquía
- 

Turquía 2
- 

Túnez
- 

Ucrania
- 




















Ucrania 2
- 

Uruguay
- 

Uzbekistan
- 

Venezuela
- 

Vietnam

GOALS PER MATCH		OVERALL									HOME									AWAY										
		P	0	1	2	3	4	5	6+	AVG	P	0	1	2	3	4	5	6+	AVG	P	0	1	2	3	4	5	6+	AVG		
1.	 FC Barcelona	5	0	0	1	2	0	1	1	0	3.80	2	0	0	0	1	0	0	1	0	4.50	3	0	0	1	1	0	1	0	3.33
2.	 Levante UD	5	0	0	1	1	2	1	0	0	3.60	2	0	0	0	0	1	1	0	0	4.50	3	0	0	1	1	1	0	0	3.00
3.	 Sevilla FC	5	0	0	1	2	1	1	0	0	3.40	2	0	0	0	1	1	0	0	0	3.50	3	0	0	1	1	0	1	0	3.33
4.	 Girona FC	4	0	0	2	0	1	1	0	0	3.25	2	0	0	1	0	1	0	0	0	3.00	2	0	0	1	0	0	1	0	3.50
5.	 Real CD Mallorca	5	0	0	2	2	0	1	0	0	3.00	3	0	0	2	1	0	0	0	0	2.33	2	0	0	0	1	0	1	0	4.00
6.	 Espanyol Barcelona	5	0	1	1	1	1	1	0	0	3.00	3	0	1	0	1	0	1	0	0	3.00	2	0	0	1	0	1	0	0	3.00
7.	 Real Sociedad	5	0	1	1	1	2	0	0	0	2.80	2	0	0	0	1	1	0	0	0	3.50	3	0	1	1	0	1	0	0	2.33
8.	 Valencia CF	5	0	1	2	1	0	0	1	0	2.80	3	0	0	2	1	0	0	0	0	2.33	2	0	1	0	0	0	0	1	3.50
9.	 Villarreal CF	5	0	0	3	1	0	1	0	0	2.80	3	0	0	1	1	0	1	0	0	3.33	2	0	0	2	0	0	0	0	2.00
10.	 Real Betis Sevilla	6	0	1	2	1	2	0	0	0	2.67	3	0	1	0	1	1	0	0	0	2.67	3	0	0	2	0	1	0	0	2.67
11.	 Getafe CF	5	0	0	2	3	0	0	0	0	2.60	1	0	0	1	0	0	0	0	0	2.00	4	0	0	1	3	0	0	0	2.75
12.	 Athletic Club Bilbao	5	0	2	1	1	0	1	0	0	2.40	3	0	2	0	0	0	1	0	0	2.33	2	0	0	1	1	0	0	0	2.50
13.	 Real Madrid CF	5	0	1	1	3	0	0	0	0	2.40	3	0	1	1	1	0	0	0	0	2.00	2	0	0	0	2	0	0	0	3.00
14.	 Elche CF	5	0	1	3	0	1	0	0	0	2.20	3	0	1	2	0	0	0	0	0	1.67	2	0	0	1	0	1	0	0	3.00
15.	 Atlético de Madrid	5	0	0	4	1	0	0	0	0	2.20	2	0	0	2	0	0	0	0	0	2.00	3	0	0	2	1	0	0	0	2.33
16.	 RC Celta Vigo	6	0	0	6	0	0	0	0	0	2.00	4	0	0	4	0	0	0	0	0	2.00	2	0	0	2	0	0	0	0	2.00
17.	 Deportivo Alavés	5	0	2	1	2	0	0	0	0	2.00	3	0	0	1	2	0	0	0	0	2.67	2	0	2	0	0	0	0	0	1.00
18.	 Real Oviedo	5	0	2	2	1	0	0	0	0	1.80	2	0	1	0	1	0	0	0	0	2.00	3	0	1	2	0	0	0	0	1.67
19.	 Rayo Vallecano Madrid	4	0	1	3	0	0	0	0	0	1.75	2	0	0	2	0	0	0	0	0	2.00	2	0	1	1	0	0	0	0	1.50
20.	Atlético Osasuna	5	0	3	1	1	0	0	0	0	1.60	2	0	1	1	0	0	0	0	0	1.50	3	0	2	0	1	0	0	0	1.67

Contacto : [admin @ vitisport.cz](mailto:admin@vitisport.cz)



Juegue con responsabilidad.  
[Jugadoresanonimos.org](http://Jugadoresanonimos.org)

