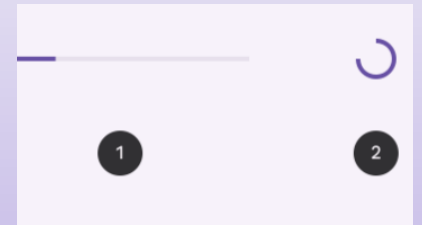

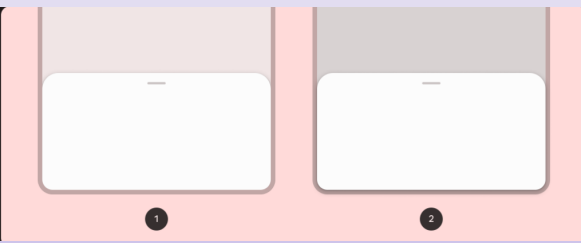




Estudo Dirigido 04



BottomSheets

Como usar o componente:

Use-o para informações e ações adicionais

-

O Bottom Sheets deve ser usado para fornecer informações e ações que complementam a tela principal, em vez de duplicá-las ou substituí-las completamente.

Como não utilizar o componente:

Não use-o para conteúdo principal

-

O Bottom Sheets não deve ser usado para apresentar conteúdo principal, pois isso pode confundir o usuário e prejudicar a usabilidade do aplicativo.

Não sobrecarregue-o com informações excessivas

-

O Bottom Sheets deve ser usado para apresentar informações limitadas e relevantes para a tarefa atual do usuário.

-

Não coloque muitas informações nele, pois isso pode sobrecarregar o usuário.

Switch

Como utilizar o componente:

Defina o valor padrão adequadamente:

Certifique-se de que o valor padrão do Switch seja a opção mais comum ou esperada pelo usuário. Se o aplicativo ou site for usado principalmente em dispositivos móveis, o valor padrão deve ser definido para a posição mais comum do Switch, que geralmente é a posição da direita.

Como não utilizar o componente:

Não use para opções com mais de dois estados: Como mencionado anteriormente, o Switch é ideal para opções binárias, com apenas dois estados possíveis. Não use o componente Switch para opções com mais de dois estados, pois isso pode confundir o usuário.

Progress Indicator

Como utilizar o componente:

Ele é utilizado para indicar uma progressão, como um conjunto de várias telas de cadastro se coloca um progress indicator para mostrar se já está perto do fim do cadastro.

Como não utilizar o componente:

Em resumo, a maneira incorreta de utilizar o Progress Indicator é quando ele não fornece informações úteis ao usuário, distrai o usuário ou é difícil de ver ou entender.

-

É importante seguir as práticas recomendadas ao utilizar o Progress Indicator para garantir uma boa experiência do usuário.

