

Nombre de la práctica	Quitar contraseña de un usuario en Windows			No.	03
Asignatura:	Arquitectura de Computadoras	Carrera:	ISIC	Duración de la práctica (Hrs)	1hr

## II. Lugar de realización de la práctica (laboratorio, taller, aula u otro):

- Aula
- En nuestra casa

## III. Material empleado:

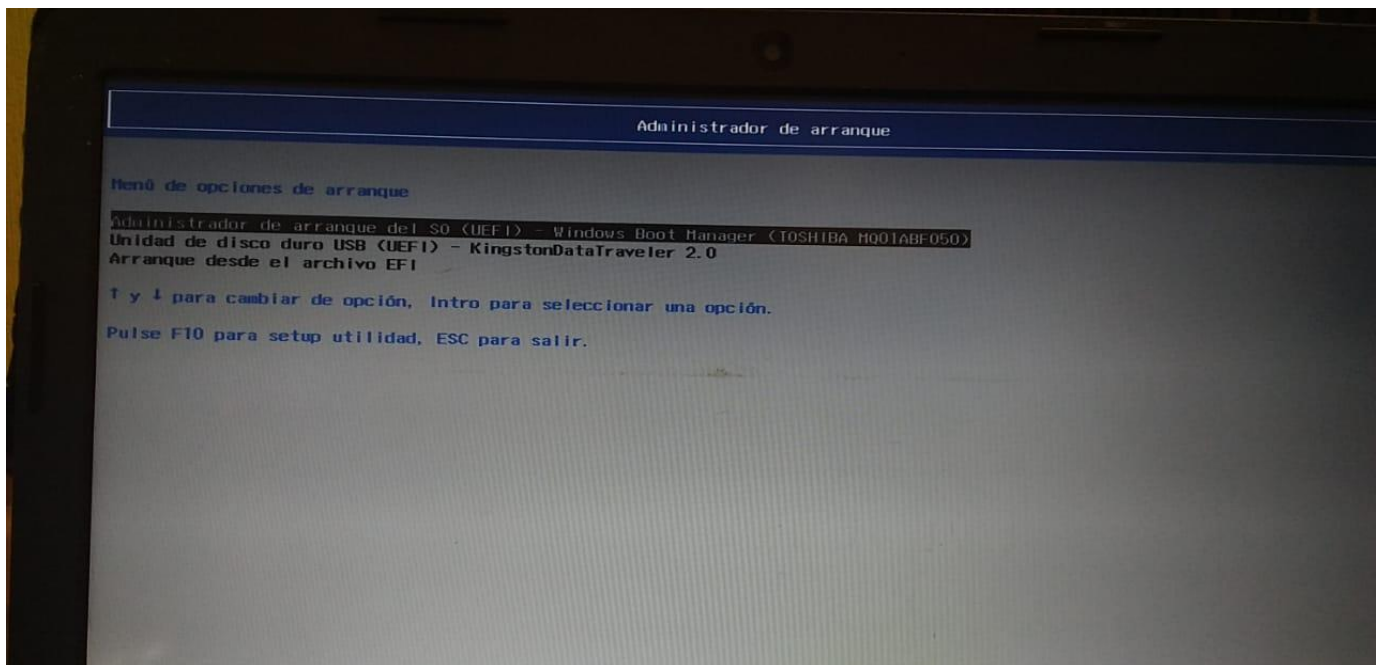
- Computadora
- 1 Memoria Booteada con el Sistema Operativo

## IV. Desarrollo de la práctica:

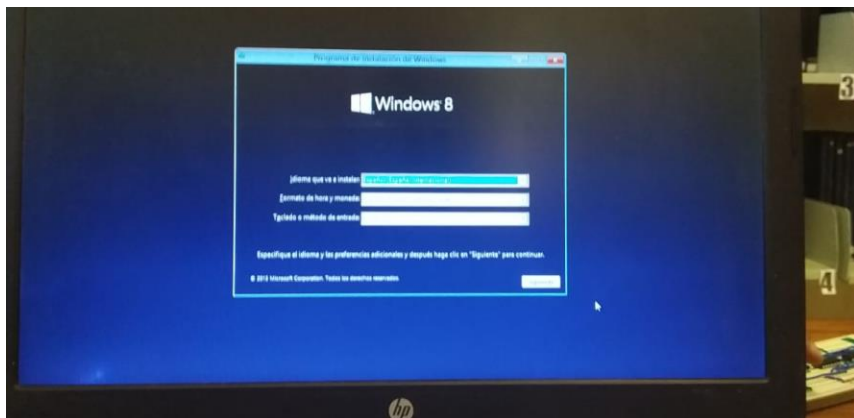
Paso 1 Descarga la imagen ISO de nuestro Sistema Operativo 8.1 pro de 64 bits y guárdala en una memoria booteable

Paso 2 Ingresar la memoria en nuestra computadora. Encender la maquina

Paso 3 Teclear ESC o F9 para acceder al BIOS y elegir la memoria booteable

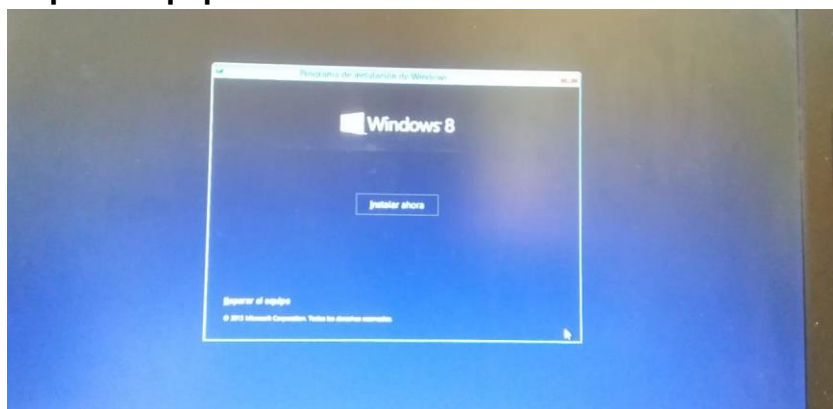


Paso 4 Una vez que inicie, elige el idioma y clic en siguiente

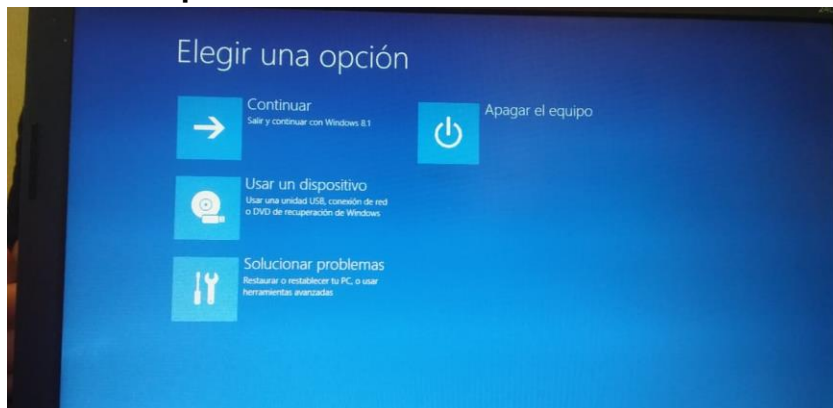


Paso 5 Clic a:

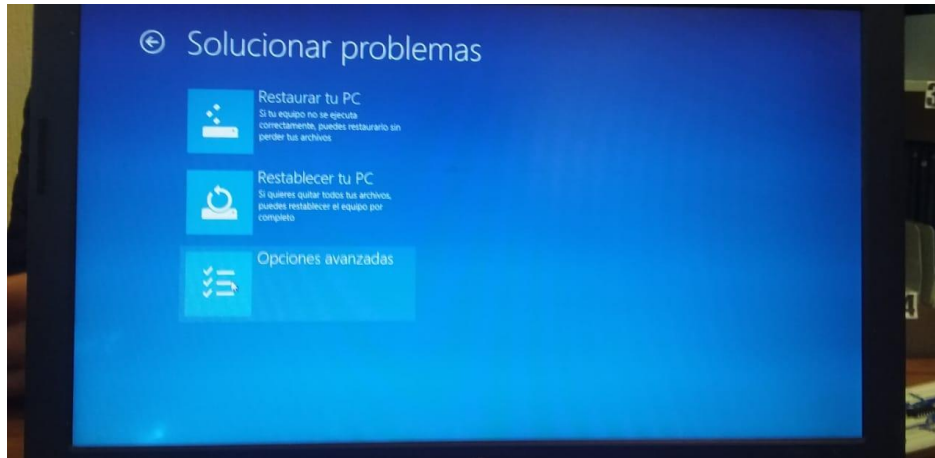
- **Reparar equipo**



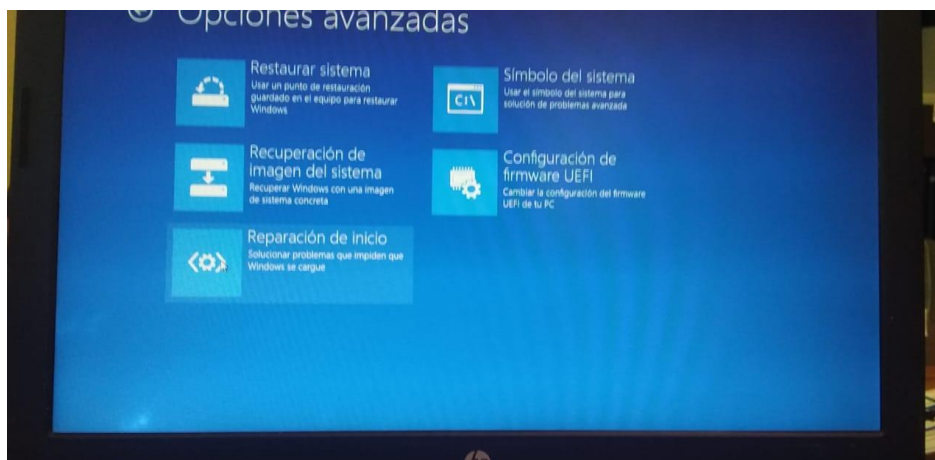
- **Solucionar problemas**



- **Opciones avanzadas**



- **Símbolo del Sistema**



Paso 6 Buscar la Ruta donde está cargado el SO. En la Unidad C

Escribimos **dir/ p** (muestra los directorios por página).

Dar clic a cualquier tecla para continuar

Escribir: **C:**

Paso 7 Buscar el archivo htc en la carpeta System32 que se encuentra en Windows

Escribir: **cd Windows**

**dir/ p** (validamos que este el Sistem32)

Escribir: **cd System32**

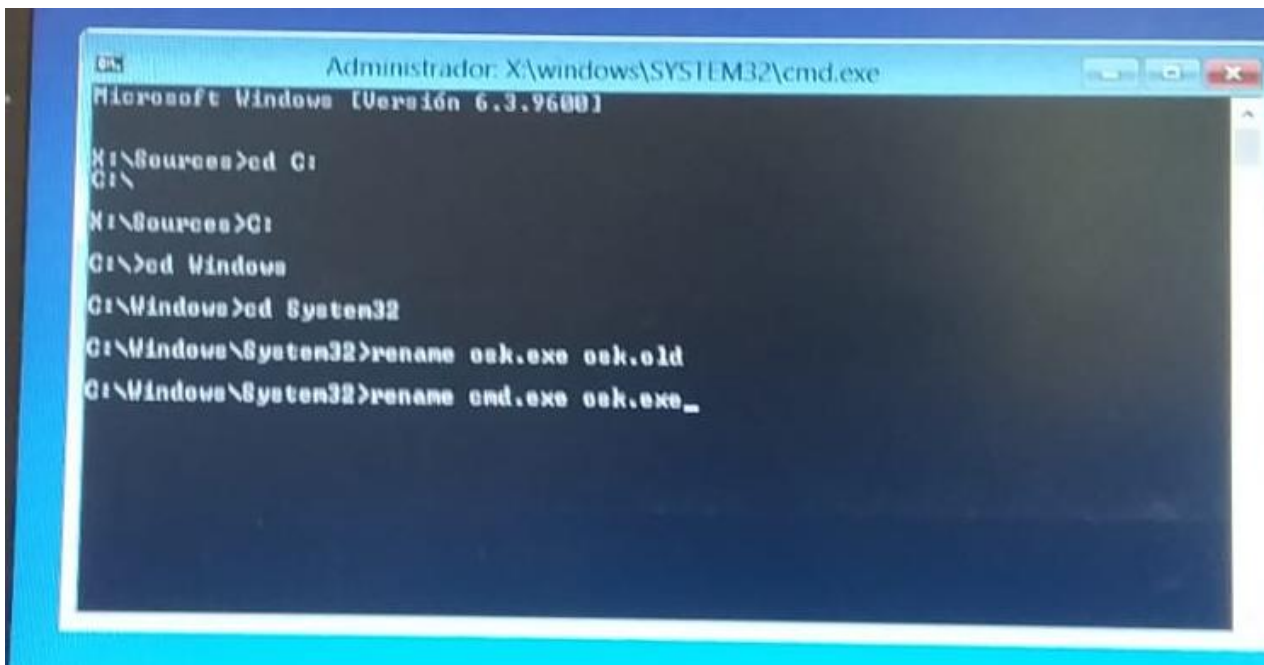
Paso 8 Renombrar el teclado en pantalla y lo sustituiremos por la consola de comandos

**rename osk.exe osk.old**

**rename cmd.exe osk.exe**

**enter**

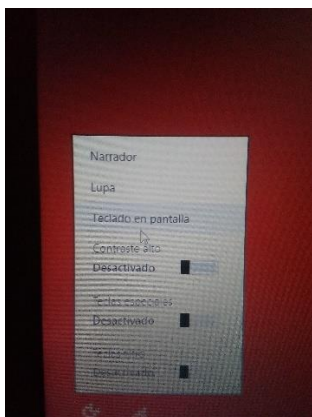
**exit (salir)**



Paso 9 Apagamos el equipo y lo volvemos a encender

Paso 10 Seleccionamos Opciones de Accesibilidad

Teclado en pantalla





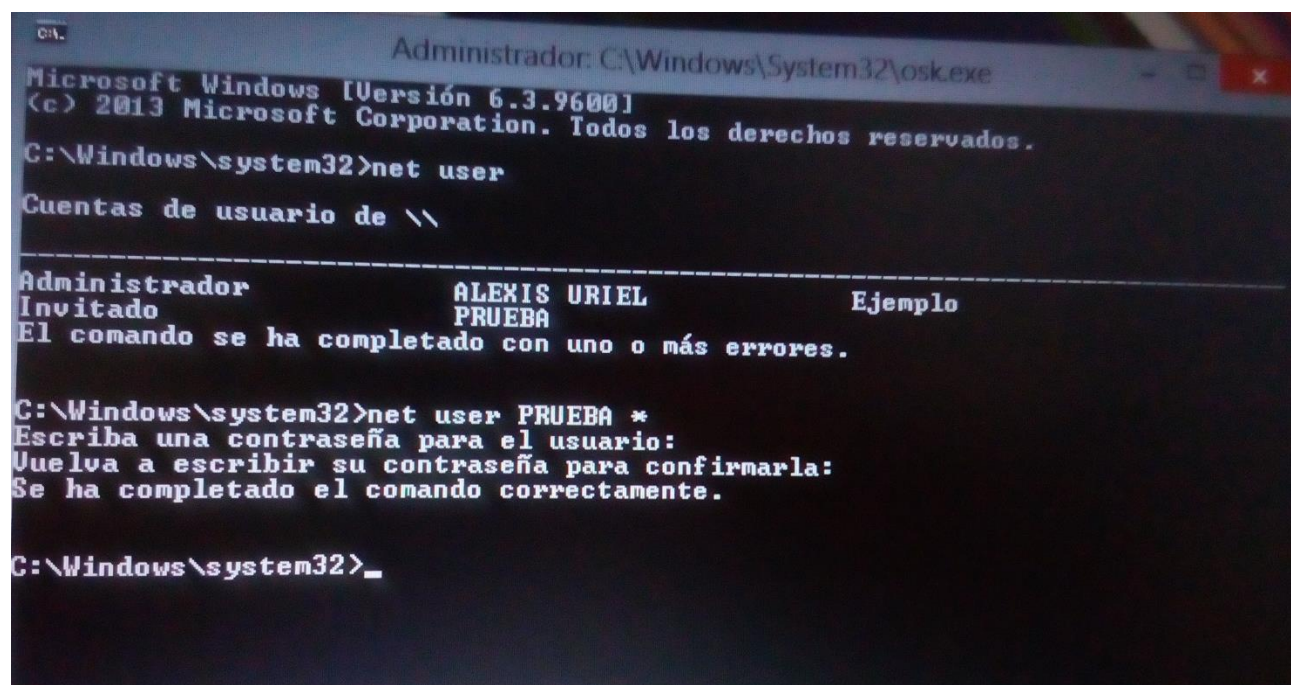
Paso 11 Dentro de la consola escribir:

**net user** (aparecen las cuentas existentes del equipo)

Cambiar la contraseña

escribir: **net user + usuario + \***

Escribir la contraseña que queramos (Si se desea dejar la cuenta sin contraseña no se coloca nada en la contraseña)



Paso 12 Ingresar a la cuenta y comprobar que ya podemos acceder a ella

## V. Conclusiones:

Puedo concluir que esta práctica me pareció de lo más emocionante, darme cuenta que es posible botar una contraseña de una manera muy fácil ya que yo en mi opinión pesaba que para realizar esto, era sumamente difícil.

Todo lo que he aprendido en realidad si tiene gran sentido ya que para realizar esta práctica nos sirvió el ya saber a bootear una memoria USB etc.

En conclusión puedo decir que aprendí a quitar la contraseña de un usuario en Windows.