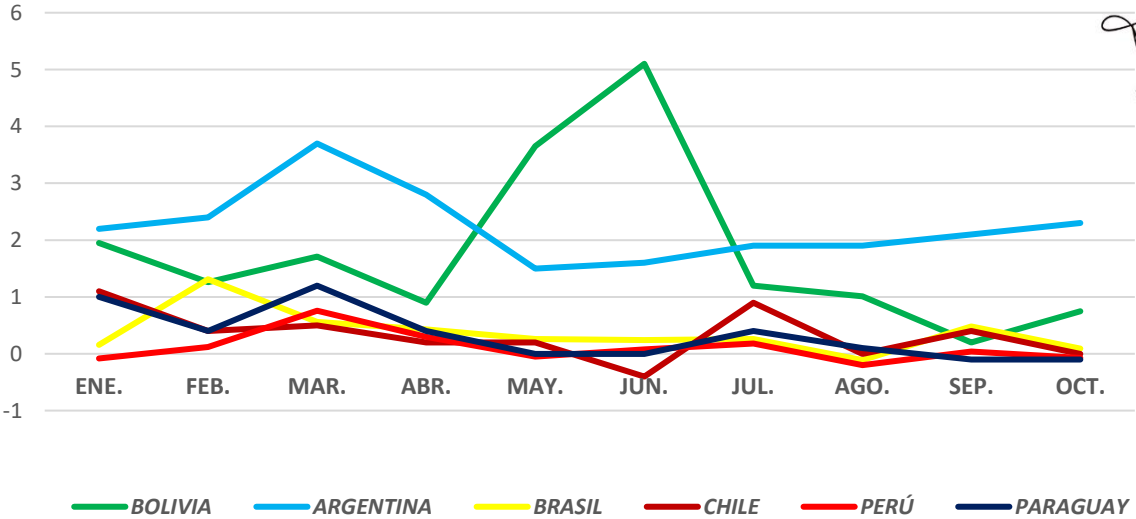


PAISES VECINOS: IPC en %, Variación Mensual año 2025

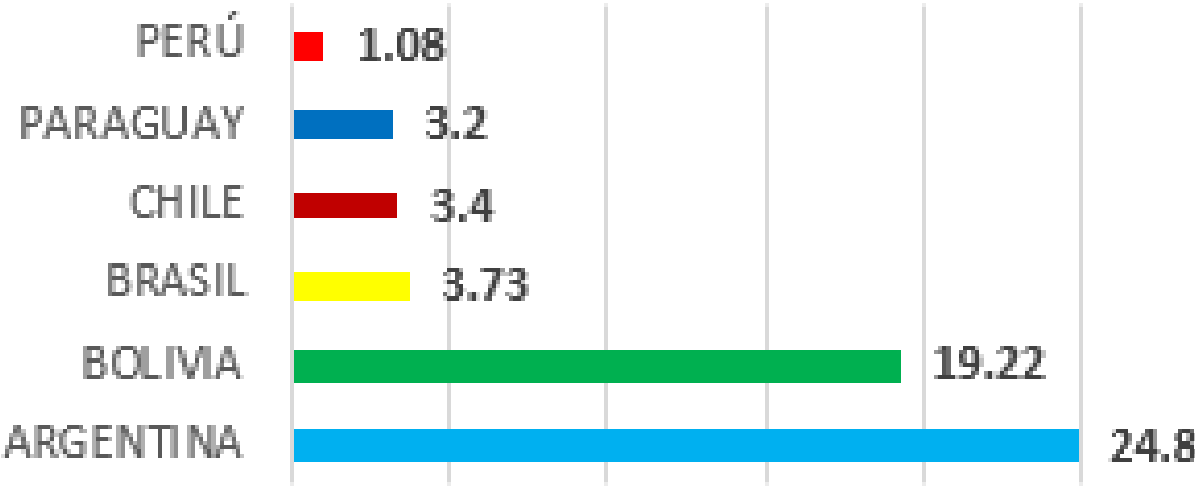


Todos por  
un mejor país!



PAISES	ENE.	FEB.	MAR.	ABR.	MAY.	JUN.	JUL.	AGO.	SEP.	OCT.
BOLIVIA	1.95	1.26	1.71	0.9	3.65	5.1	1.2	1.01	0.2	0.75
ARGENTINA	2.2	2.4	3.7	2.8	1.5	1.6	1.9	1.9	2.1	2.3
BRASIL	0.16	1.31	0.56	0.43	0.26	0.24	0.26	-0.11	0.48	0.09
CHILE	1.1	0.4	0.5	0.2	0.2	-0.4	0.9	0	0.4	0
PERÚ	-0.08	0.12	0.76	0.3	-0.05	0.08	0.18	-0.2	0.04	-0.07
PARAGUAY	1	0.4	1.2	0.4	0	0	0.4	0.1	-0.1	-0.1

IPC ACUMULADO EN % PAISES VECINOS





# SEMINARIO

SIN COSTO!

## INTELIGENCIA COMERCIAL PARA EXPORTACION A MERCADOS DE LA UNION EUROPEA

*Se invita a participar a empresarios en general,  
exportadores, emprendedores, profesionales,  
consultores y personas que deseen conocer...*

### CONTENIDO

- 1.El mercado de la Unión Europea
- 2.Indicadores clave, saldo comercial, ingresos promedio, posición competitiva del bloque.
- 3.¿Qué se necesita para exportar al mercado de la UE?
- 4.El **Sistema Generalizado** de Preferencias (SGP), tipos de mercancías, acumulación de origen, métodos específicos.
- 5.El Acces2market. ¿Qué es? ¿Para qué sirve? ¿Cómo se utiliza?
- 6.Ejercicios de exportación utilizando Acces2market



#### EXPOSITOR:

MSc. Gonzalo Vidaurre Andrade

Economista – Investigador, especialista en política comercial, cuentas nacionales y modelos de previsión macroeconómica. Ha sido Oficial de Economía y Comercio en la Delegación de la Unión Europea en Bolivia. Tiene entrenamiento y capacitación en temas de política comercial, mercados europeos, exportaciones e inversiones europeas.  
CEO – ECODINAMICA S.R.L.

Lugar: Salon Auditorium Pablo Artero de la  
Federación de Empresarios Privados de  
Cochabamba, Av. Pando N° 1185



#### MAYOR INFORMACIÓN:

[fundacionhechoenbolivia@gmail.com](mailto:fundacionhechoenbolivia@gmail.com)

Cel. 68594748

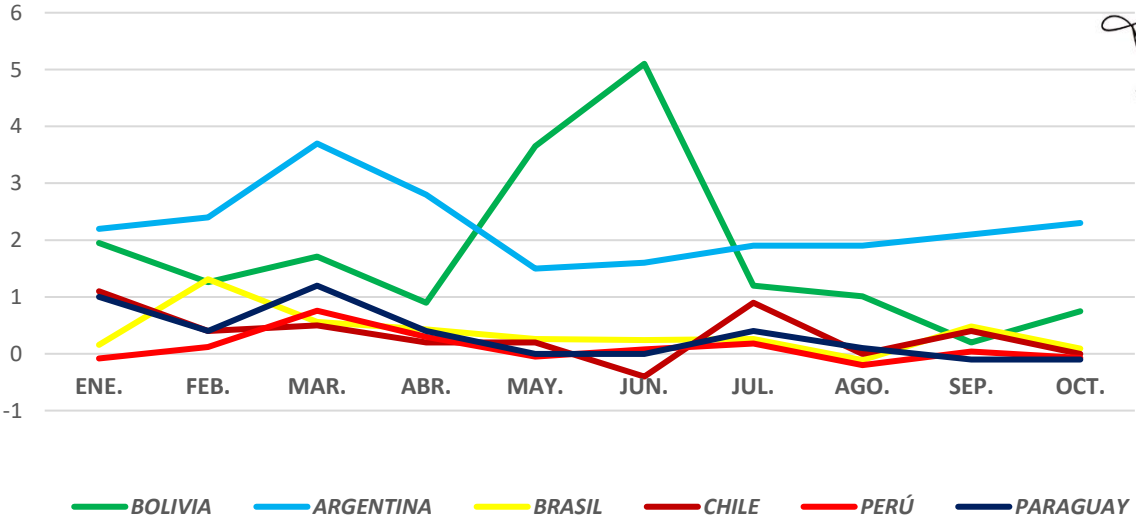
Calle Obispo Anaya N° 518, entre Calle J. Quintin Mendoza

**5 DE DICIEMBRE**  
**Hora: 9:00 a 11:30 am.**

PAISES VECINOS: IPC en %, Variación Mensual año 2025



Todos por un mejor país!



PAISES	ENE.	FEB.	MAR.	ABR.	MAY.	JUN.	JUL.	AGO.	SEP.	OCT.
BOLIVIA	1.95	1.26	1.71	0.9	3.65	5.1	1.2	1.01	0.2	0.75
ARGENTINA	2.2	2.4	3.7	2.8	1.5	1.6	1.9	1.9	2.1	2.3
BRASIL	0.16	1.31	0.56	0.43	0.26	0.24	0.26	-0.11	0.48	0.09
CHILE	1.1	0.4	0.5	0.2	0.2	-0.4	0.9	0	0.4	0
PERÚ	-0.08	0.12	0.76	0.3	-0.05	0.08	0.18	-0.2	0.04	-0.07
PARAGUAY	1	0.4	1.2	0.4	0	0	0.4	0.1	-0.1	-0.1

IPC ACUMULADO EN % PAISES VECINOS

