



Popis tisku

Typy eanu

EAN 13

- má dvě možnosti tisku 35 x 10 a 35.6 x 16.9 (zatím nepoužíváme) rozdíl je jasně vizuálně viditelný
- 35 x 10 má v levém horním rohu značku žlutý 
- 35.6 x 16.9 nemá v žádném rohu žádnou značku

EAN 8

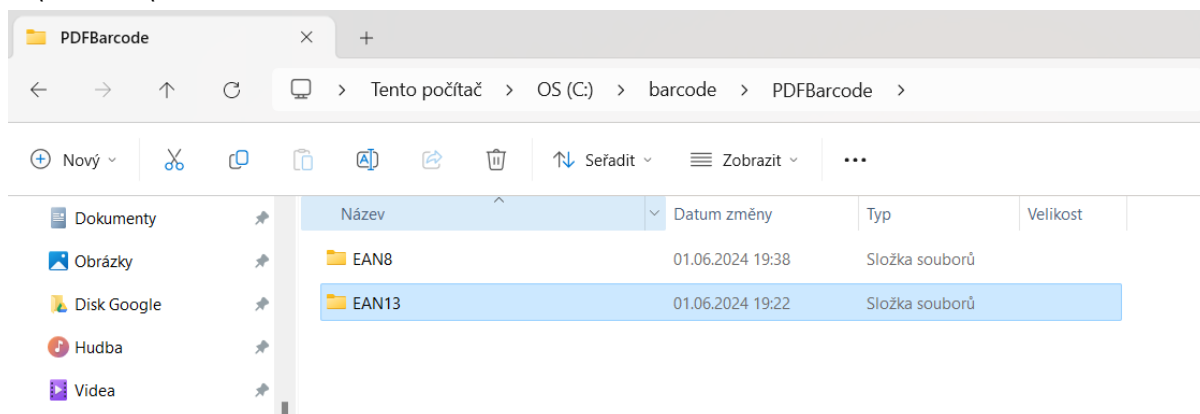
- tiskne se vždy na 21 x 8
- má v levém horním rohu žlutý 

Tisk

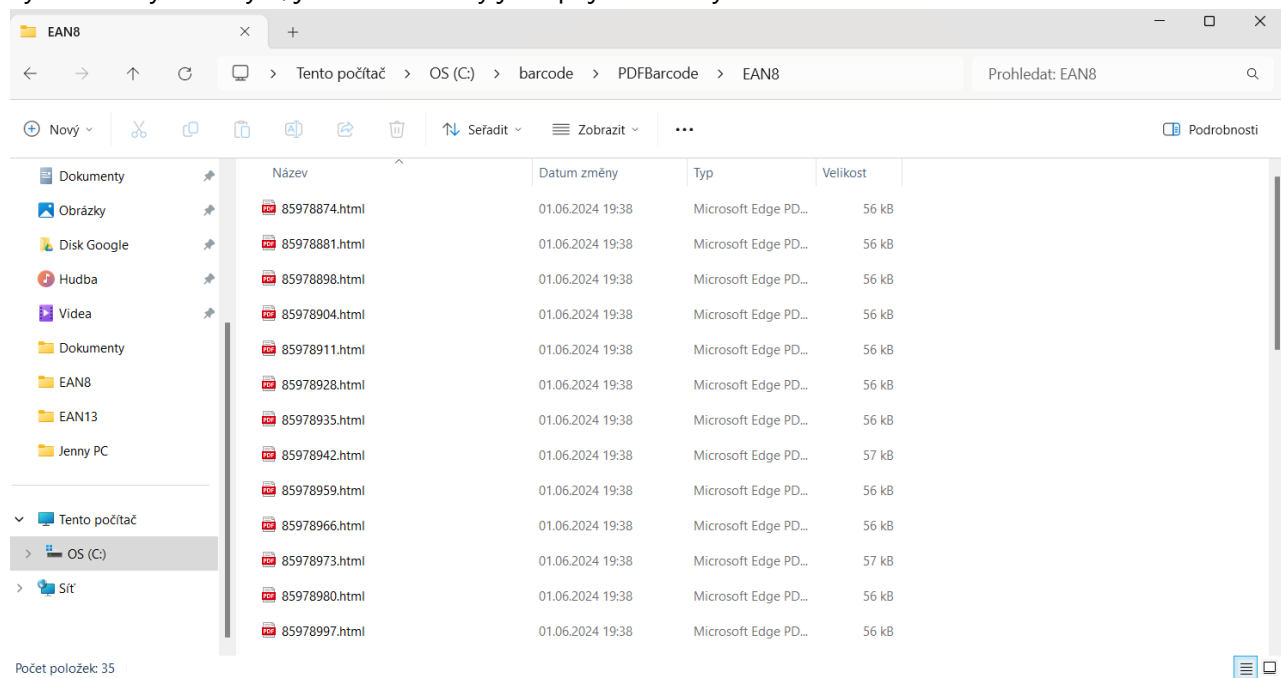
Pokud dojde nějaký z EANů tisk dalšího je následující:

1. najít složku EANů / barcodu

- C:\barcode\PDFBarcode



2. vyberu který mě chybí, jednotlivé EANy jsou pojmenovány dle svého čísla



3. identifikuju papír

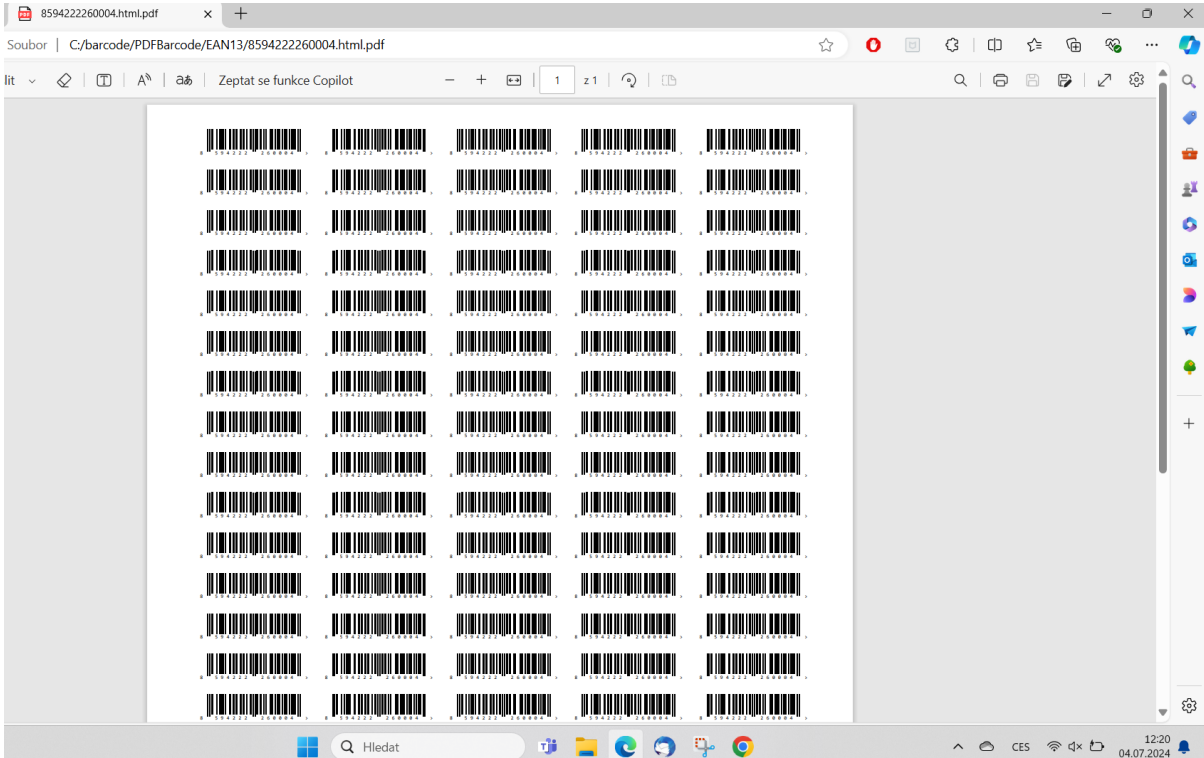
- EAN8
 - 21 x 8
- EAN13
 - 35 x 10

4. vložím správný papír do tiskárny


- pokud má žlutý roh, tak žlutý roh musí být vlevo v zadu
- vždy se ujistit že papír je správně vložený

5. PDF tisk

- otevřu soubor v Edge prohlížeči na PDF (pokud nikdo nezměnil měl by to být defaultní prohlížeč v PC)



o otevřu další nastavení



- ### Tisk

Celkem (1 list papíru): 1

Černobíle

Tisk po obou stranách

Jednostranný tisk

Méně nastavení ^

Velikost papíru

A4

Měřítka (%)

☐ Přizpůsobit podle tisknutelné oblasti

☒ Skutečná velikost

100

Počet stránek na list

1

[Tisk pomocí systémového dialogu... \(Ctrl+Shift+P\)](#)

Tisk

Zrušit

- 4 / 4