

Login

Email

Senha

Cadastro

Fazer login

Cadastro de Usuário

Tipo de usuário: [Selecionar](#)

Cadastrar

Cadastro de usuário

Email

Senha

Tipo de usuário: [Analista](#)

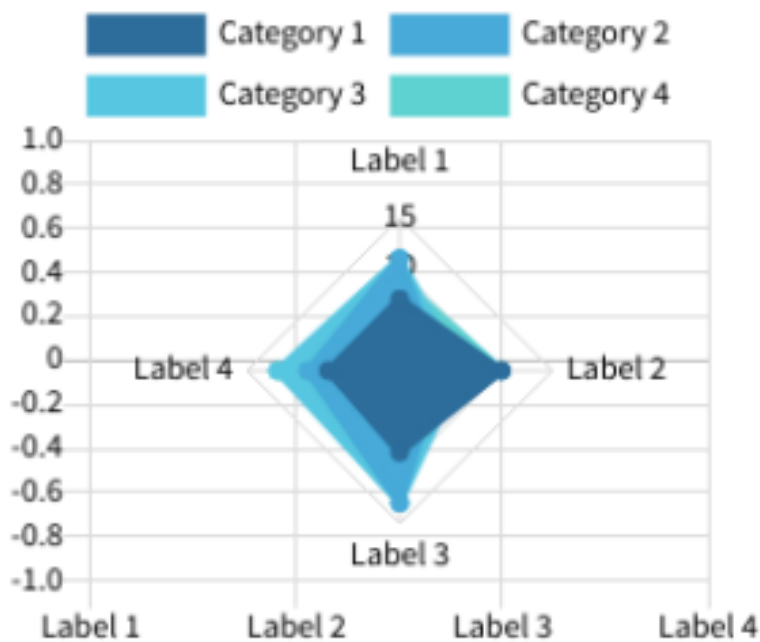
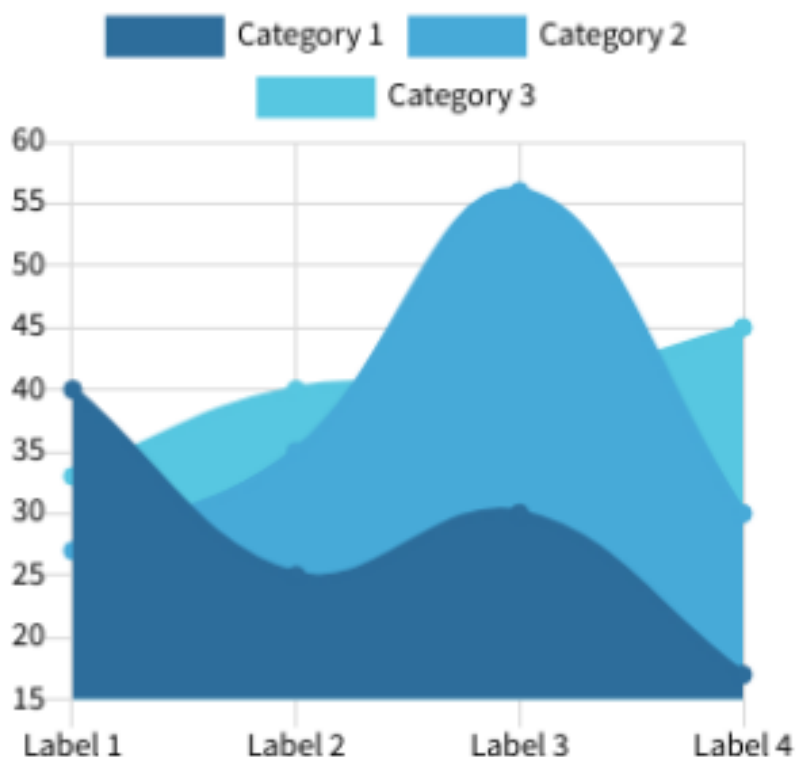
Analista

Mecânico

Piloto

Cadastrar

Desempenho



Desempenho



Cadastrar
Corridas

Cadastrar corrida

Analista

Select



Mecânico

Select



Corredores

Select



Times

Select



Início

dd/mm/aaaa



Final

dd/mm/aaaa



Avançar



Desempenho



Cadastrar
Corridas

Cadastrar corrida

Analista

Select



Mecânico

Select



Corredores

Select



Times

Select



Início

dd/mm/aaaa



| January 2019 | | | | | | |
|--------------|----|----|----|----|----|----|
| Su | Mo | Tu | We | Th | Fr | Sa |
| 30 | 31 | 1 | 2 | 3 | 4 | 5 |
| 6 | 7 | 8 | 9 | 10 | 11 | 12 |
| 13 | 14 | 15 | 16 | 17 | 18 | 19 |
| 20 | 21 | 22 | 23 | 24 | 25 | 26 |
| 27 | 28 | 29 | 30 | 31 | 1 | 2 |
| 3 | 4 | 5 | 6 | 7 | 8 | 9 |

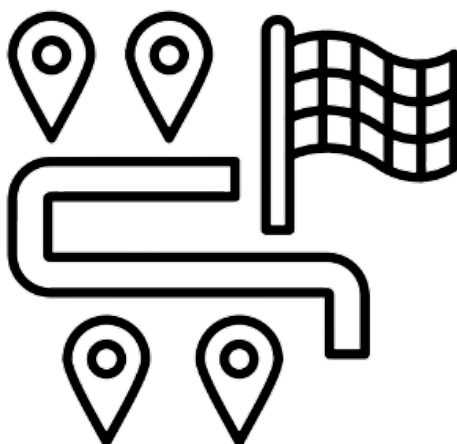


Desempenho



Cadastrar
Corridas

Cadastrar corrida



Circuito

Select



Número de voltas

Select



Cadastrar



Desempenho



Cadastrar
Corridas