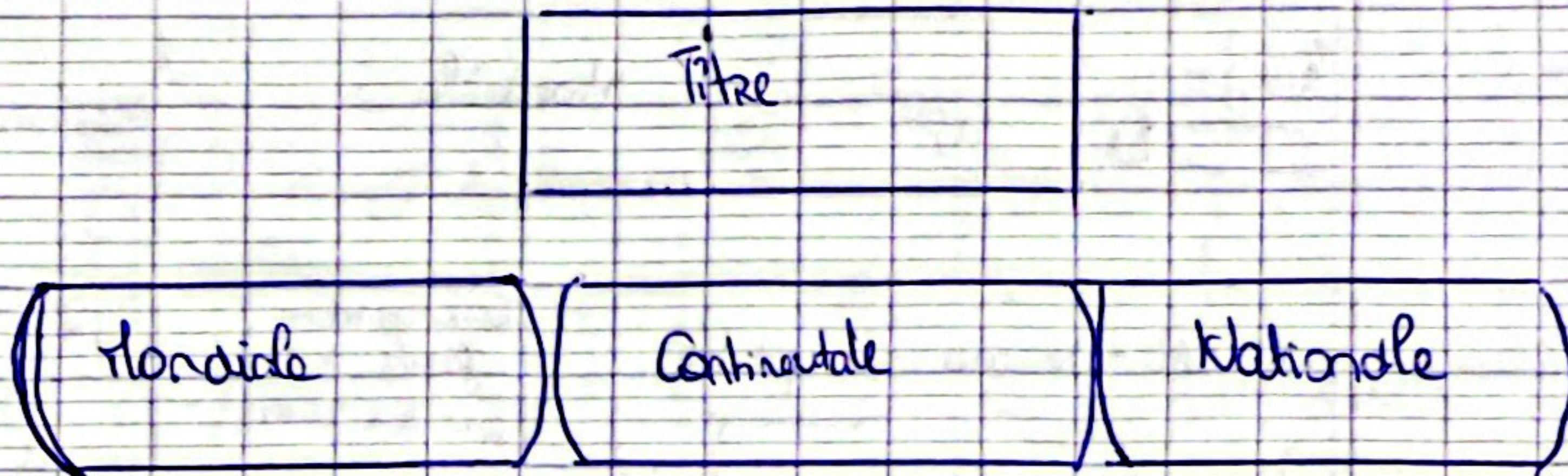






Mock-Up
Page 1
accueil







Logo




Relation entre
les pages

ANNÉE <input type="text"/>	LOGO	Mondolo	(ACCUEIL) (CONTENU TALE) (NATIONALE)
Mondolo liée aux non potable		Taux mortalité globale accès aux non potable	Popu URBAINE / RURALE (i.)
		Popu utilisant eau en toute sécurité (?)	
POPU UTILISANT SERVICE DE BASE (AN)		STABILITÉ DURABLE	
			

ANNÉES  	CONTINENTS  	COVO	Continuable	(Accueil)	(Mouvements)	(NATIONALE)
---	---	------	-------------	-----------	--------------	-------------


Population par continent/AN



Mortalité par continent



Pop par continent utilisant service d'eau de base



Population

Populat^o
utilisent
service de
base(%)

Mortalité
lié accès
eau non
potable

Stabilité
politique

