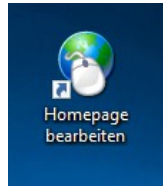


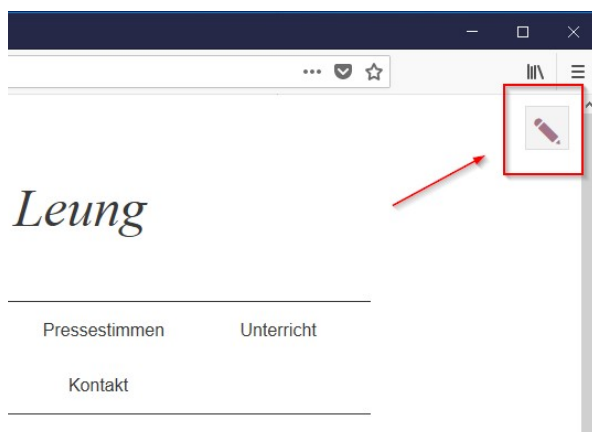
# Homepage bearbeiten

1. Start per Doppelklick auf „Homepage bearbeiten“.



2. Es öffnet sich eine Vorschau. Nun auf die Seite gehen, die bearbeitet werden soll.

3. Auf den Stift klicken zum bearbeiten.



4. Änderungen vornehmen (1) und mit Klick auf „Save changes“ (2) bestätigen.

Edit "Kompositionen"

Titel
Kompositionen

1

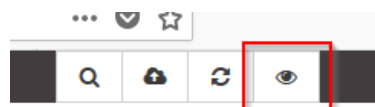
Inhalt
<ul style="list-style-type: none"><li>- 4 Variationen über ein eigenes Thema in H-Dur für Klavier solo *1977*</li><li>- Variationen über „Insbruck, ich muss dich lassen“, Klavier solo</li><li>- Rhapsodie mystique für Violine und Klavier *1990*</li><li>- 5 Variationen für Fagott und Klavier über ein eigenes Thema *2017*</li><li>- Andante für Kontrabaß und Klavier *1979*</li><li>- Konzert-Rondo für Klavier und Orchester *1979*</li></ul>

2

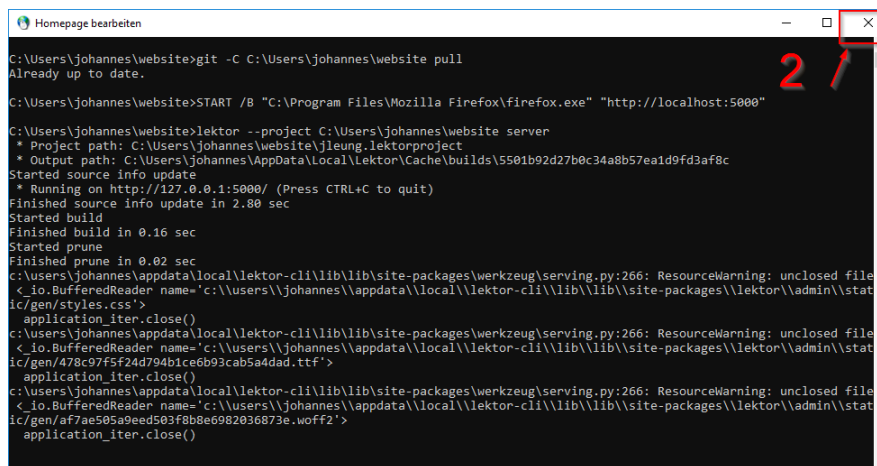
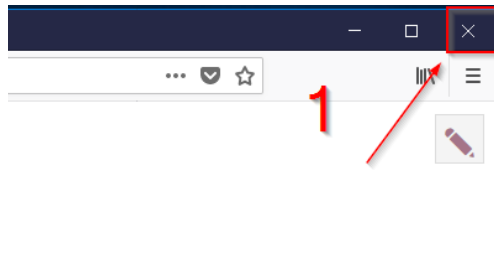
► System Fields

Save Changes Delete

5. Nun zurück zur Vorschau und das Ergebnis kontrollieren. Dazu auf das Auge oben rechts klicken.



6. Wenn die Änderungen abgeschlossen sind, können beide Fenster geschlossen werden per Klick auf X.



7. Jetzt die Homepage veröffentlichen per Doppelklick auf „Homepage veröffentlichen“.



8. Fertig. Nun sind die Änderungen auf [www.johannesleung.de](http://www.johannesleung.de) zu sehen.