

MANUAL DE USUARIO

SISTEMA ACADÉMICO CPE

TECSUP

Marzo 2018

TABLA DE CONTENIDO

1. Introducción.....	3
2. Objetivo de este Manual	3
3. Público objetivo.....	3
4. Estructura de este manual	3
5. Parte I: Acceso al Sistema	4
6. Parte II: Módulos del Sistema.....	8
6.1 Cursos Actuales.....	8
6.2 Encuestas	10
6.3 Historial de Cursos.....	12
6.4 Certificados	13
6.5 Deudas	14

1. Introducción

Les damos la bienvenida al “Sistema Académico CPE” de Tecsup, el cual ha sido diseñado para permitirle a usted realizar consultas, conocer los cursos a los que está inscrito, visualizar sus notas y verificar sus asistencias.

El presente “Sistema Académico CPE” lo acompañará a lo largo de los cursos que esté llevando en Tecsup, por lo que esperamos sinceramente que el presente documento sea una guía fácil de usar y su principal instrumento de consulta para la verificación de su progreso en cada uno de los cursos que este cursando, desde ya agradecemos pueda alcanzarnos sus dudas e inquietudes para poder enriquecer nuestro sistema y este Manual de Usuario.

2. Objetivo de este Manual

El objetivo primordial de este Manual es ayudar y guiar a los Alumnos en el uso del Sistema de Cursos y Programas de Extensión CPE para un adecuado seguimiento de sus cursos.

3. Público objetivo

Este manual está orientado a los Alumnos que estén inscritos en un curso.

4. Estructura de este manual

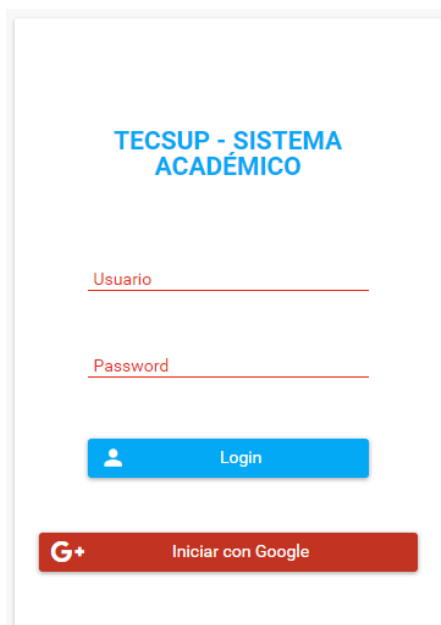
Este manual comprende las siguientes partes:

- ✓ Acceso al Sistema de Capacitación Continua.
- ✓ Módulo de Cursos Actuales: para permitirle ver sus notas y asistencias de los cursos que está llevando actualmente.
- ✓ Módulo de Historial de Cursos: para sacar reportes de notas y asistencias sobre los cursos que llevo anteriormente.
- ✓ Módulo de deudas: para poder ver los pagos pendientes con la institución.

5. Parte I: Acceso al Sistema

5.1 Login del Sistema

Ejecutar su navegador de Internet Preferido (Internet Explorer, Google Chrome, Firefox, etc), digitar en la barra de direcciones la dirección web de la aplicación (<http://academico.tecsup.edu.pe/pcc>)




El usuario es su DNI y el password por default es su DNI.


Si es la primera vez que ingresa al sistema se le solicitara que cambie su contraseña.

Por su seguridad le recomendamos
cambiar su contraseña

Contraseña nueva



Confirmar Contraseña



Cambiar Contraseña

En el caso de que al momento de registrarse al curso, lo haya hecho con un correo de Gmail podrá elegir la segunda opción “Iniciar con Google”, la cual le permitirá acceder de una manera más fácil.


5.2 Recuperar Password


Si olvidó su contraseña en el Login debe presionar el botón “He olvidado mi contraseña”.

**TECSUP - SISTEMA
ACADÉMICO**

Usuario
admin

Password
.....

 Login

 Iniciar con Google

[He olvidado mi contraseña](#)

Ingrese su usuario (DNI) y su correo electrónico. Si el correo y el DNI corresponden al usuario se le enviará un correo electrónico con un enlace para que pueda resetear el password.

TECSUP - SISTEMA ACADÉMICO

Usuario (DNI)

Email asociado a su usuario



Recuperar Password



Ir al Login

Le llegara un correo como el siguiente. Debe dar click en el enlace que se le proporcione.



Hola **Cari Tumi, Percy Roberto**

Hemos recibio una solicitud de restablecimiento de contraseña. Para poder modificar tu contraseña actual dale click al siguiente enlace:

<http://localhost:4300/#/reset/validatePassword?id=3af97032-9174-40fa-8d9b-ab9eb9e67a2e>

El sistema te solicitará cambiar tu contraseña, te recomendamos colocar una que sea de fácil acceso para tí.

El sistema validará que el enlace sea válido y que nunca haya sido utilizado, si ya fue utilizado alguna vez ese enlace ya no será válido por lo que tendrá que generar nuevamente la solicitud. Además el enlace caduca a los 5 días de haberse generado.


Si todo está correcto le saldrá lo siguiente: Ingresará su nuevo password

Módulo de Seguridad

 Contraseña nueva

 Confirmar Contraseña

Cambiar Contraseña

 Ir al Sistema

Si se cambió correctamente el password le mostrará el siguiente mensaje:


Se ha realizado
satisfactoriamente el
cambio de contraseña,
vuelva a ingresar

 Regresar al Sistema

6. Parte II: Módulos del Sistema








6.1 Cursos Actuales

En el siguiente módulo encontrará los cursos en ejecución a los que se encuentra inscrito.


Lanchipa Valencia, Enrique Félix ▾

Alumno ▴
 Cursos Actuales
 Encuestas
 Historial de Cursos
 Deudas
 Manual de Usuario

Cursos Actuales					
Programa/Curso	Ambiente	Sede	Inicio	Fin	Reportes
> Seguridad en Redes Informáticas		A	07/07/2015	28/03/2016	

Por cada uno de los cursos que se esté llevando se podrá ver las notas haciendo click en el botón de notas.

Cursos Actuales					
Programa/Curso	Sede	Inicio	Fin	Reportes	
▾ Seguridad en Redes Informáticas	A	20/07/2015	28/03/2016		
Diseño e Implementación de Redes LAN - AQP	A	20/07/2015	12/08/2015		
Diseño y Gestión de Redes Inalámbricas - AQP	A	26/08/2015	23/09/2015		
Configuración de Redes WAN - AQP	A	07/10/2015	28/10/2015		 Notas
Seguridad en Redes LAN / WLAN - AQP	A	11/11/2015	09/12/2015		
Implementación de la Seguridad con Cisco ASA - AQP	A	04/01/2016	01/02/2016		
Implementación de la seguridad con Fortinet - AQP	A	15/02/2016	07/03/2016		
Proyecto Integral de Seguridad en Redes - AQP	A	21/03/2016	28/03/2016		

Si tiene una encuesta pendiente no podrá visualizar sus notas y asistencias, le aparecerá el siguiente mensaje:



1 encuesta Pendiente

Lo sentimos, no podrá visualizar sus notas y asistencias hasta que no complete la encuesta del curso.

Se mostrará 3 pestañas para poder ver un resumen del curso, las notas y las asistencias.

RESUMEN	NOTAS	ASISTENCIAS
---------	-------	-------------

1) Resumen

Mostrará resumen la nota promedio, el porcentaje de asistencias, nota de recuperación (si la hubiera).

RESUMEN	NOTAS	ASISTENCIAS	
Promedio Aula	12.8	Promedio Final (Sin recuperación)	13.28
Promedio Taller		Nota Final del Curso	13.28
Promedio Laboratorio		Porcentaje Asistencia	100 %
Nota de Recuperación		Estado Final	Desaprobado

2) Notas

Se mostrar todas las evaluaciones que realizo el profesor ya sea exámenes o practicas del aula con su respectiva nota.

RESUMEN NOTAS ASISTENCIAS		
TIPO DE NOTA	N° EVALUACION	NOTA
Práctica de Aula	1	13
Examen Final	1	14
Práctica de Aula	2	14
Práctica de Aula	3	14
Práctica de Aula	4	15
Práctica de Aula	5	15
Práctica de Aula	6	14
Práctica de Aula	7	17
Práctica de Aula	8	14

3) Asistencias

En asistencias se mostrará la fecha de la sesión así como su estado si “Asistió”, “Falto” y “Tarde”.

RESUMEN NOTAS ASISTENCIAS	
FECHA	ESTADO
07/08/17 03:48:00 PM	Asistió
08/08/17 03:48:09 PM	Asistió
09/08/17 03:48:23 PM	Asistió
10/08/17 03:48:34 PM	Asistió
11/08/17 03:48:44 PM	Asistió
14/08/17 03:48:59 PM	Asistió
15/08/17 03:49:10 PM	Asistió
16/08/17 03:49:19 PM	Asistió
17/08/17 03:49:38 PM	Asistió
18/08/17 03:49:50 PM	Asistió

6.2 Encuestas

En este módulo encontrará las encuestas que tiene habilitadas.

Seleccione el Producto ▼

Al seleccionar un producto mostrará los cursos al que tiene acceso y de los cuales tendrá que realizar la encuesta. Las encuestas se diferenciarán entre las que están pendientes y las que ya fueron realizadas por los iconos donde las encuestas que tengan el doble “check” como se muestra en la imagen inferior ya fueron realizadas.

Encuestas Pendientes			
Producto	Curso	Docente	Respuesta
PreparaTEC-AQP-1-2017	Competencia Profesional	Ticona Panduro Juana Noemi	
PreparaTEC-AQP-1-2017	Química	Rodriguez Osorio Roberto	
PreparaTEC-AQP-1-2017	Física	Zapata Lizaraso Oscar Nicanor	
PreparaTEC-AQP-1-2017	Matemática	Huamani Huayna Luis	
PreparaTEC-AQP-1-2017	Razonamiento Lógico Matemático	Torres Quequezana Daniel Honorio	
PreparaTEC-AQP-1-2017	Comunicación y Cultura General	Briceño Ramos Milagros Cristina	
PreparaTEC-AQP-2-2016	Matemática	Ancco Quispe Edwind	

Al momento de realizar se mostrar la siguiente tabla en la cual se tendrá que calificar con estrellas las diferentes preguntas que se muestren.

1 Encuesta

2 Comentarios y Recomendaciones

3 Grabar

Encuesta del Curso Comunicación y Cultura General		
Aplica A	Pregunta	Respuesta
SOBRE EL CURSO	El material utilizado para las clases (guías, separatas, textos, etc.) es adecuado y es de calidad	☆☆☆☆☆
	El aprendizaje en el curso es de mucha utilidad	☆☆☆☆☆
	El nivel de dificultad del curso es el adecuado	☆☆☆☆☆
SOBRE EL DOCENTE	Responde siempre con claridad a las preguntas de sus estudiantes	☆☆☆☆☆
	En sus explicaciones y exposiciones demuestra conocimiento de los temas del curso	☆☆☆☆☆
	Es claro en sus explicaciones, motiva e interesa en el tema con sus actividades, ejemplos e ilustraciones	☆☆☆☆☆
	Estimula a los estudiantes a hacer preguntas	☆☆☆☆☆
	Utiliza material didáctico adecuado (transparencias, separatas, etc.)	☆☆☆☆☆
	Permanece siempre en el aula durante toda su clase	☆☆☆☆☆
	Cumple con la programación y los objetivos del curso según el programa entregado	☆☆☆☆☆
	Controla la asistencia y puntualidad en todas las clases	☆☆☆☆☆
	Explicó con claridad el sistema de evaluación del curso al inicio del mismo	☆☆☆☆☆

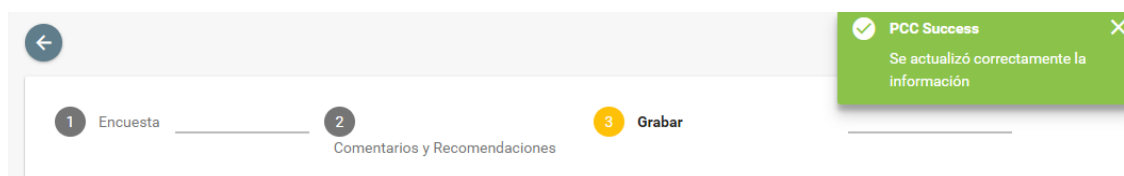
Luego de resolver todas las preguntas se hará click en comentarios y recomendaciones para agregar alguna información adicional con respecto a la encuesta.

1 Encuesta 2 **Comentarios y Recomendaciones** 3 Grabar

Comentarios








Recomendaciones

Y para finalizar se hará click en Grabar para guardar la encuesta.



6.3 Historial de Cursos

En este módulo se podrá observar los mismos datos de los cursos que se ven en cursos actuales con la diferencia que se podrá hacer una búsqueda de los cursos que se llevó anteriormente para ver las notas y asistencias.

Cursos Actuales				
Programa/Curso	Sede	Inicio	Fin	Reportes
▼ Seguridad en Redes Informáticas	A	20/07/2015	28/03/2016	
Diseño e Implementación de Redes LAN - AQP	A	20/07/2015	12/08/2015	
Diseño y Gestión de Redes Inalámbricas - AQP	A	26/08/2015	23/09/2015	
Configuración de Redes WAN - AQP	A	07/10/2015	28/10/2015	 Notas
Seguridad en Redes LAN / WLAN - AQP	A	11/11/2015	09/12/2015	
Implementación de la Seguridad con Cisco ASA - AQP	A	04/01/2016	01/02/2016	
Implementación de la seguridad con Fortinet - AQP	A	15/02/2016	07/03/2016	
Proyecto Integral de Seguridad en Redes - AQP	A	21/03/2016	28/03/2016	

Se mostrará 3 pestañas para poder ver un resumen del curso, las notas y las asistencias.

RESUMEN	NOTAS	ASISTENCIAS
----------------	-------	-------------

RESUMEN	NOTAS	ASISTENCIAS
FECHA		ESTADO
07/08/17 03:48:00 PM		Asistió
08/08/17 03:48:09 PM		Asistió
09/08/17 03:48:23 PM		Asistió
10/08/17 03:48:34 PM		Asistió
11/08/17 03:48:44 PM		Asistió
14/08/17 03:48:59 PM		Asistió
15/08/17 03:49:10 PM		Asistió
16/08/17 03:49:19 PM		Asistió
17/08/17 03:49:38 PM		Asistió
18/08/17 03:49:50 PM		Asistió

6.4 Certificados

En este módulo encontrara los certificados de los cursos finalizados. Tener en cuenta que los certificados se emiten de 15 a 20 días hábiles una vez finalizan.

Certificados			
Familia	Producto	Fecha Inicio	Nro Certificado
Escuela de Operadores	Operación Básica de Cargador Frontal	01/04/2019	M.OCGM/B/17-36



La siguiente opción permite descargar el certificado.



La siguiente opción permite poder ingresar al link de validación del certificado el cual podrá ser adjunto al CV.

6.5 Deudas

En este módulo se podrá ver las cuotas pendientes y sus fechas de vencimiento.

Deudas Actuales PCC					
Producto	Concepto	Moneda	Cargo	Saldo	Fec. Vencimiento
Mantenimiento Electrico Industrial	Cuota 2	S	950	900	28/03/2014
	Cuota 3	S	800	800	28/04/2014
Sistemas Eléctricos de Potencia	Cuota 2	S	760	720	24/03/2014
	Cuota 3	S	760	760	23/04/2014
	Cuota 4	S	500	500	23/05/2014