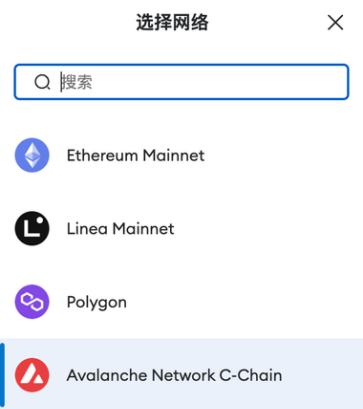


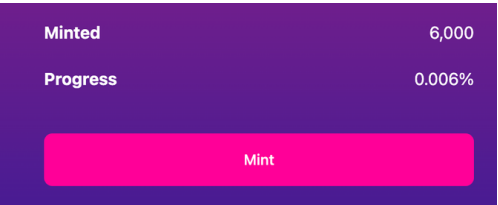
第一步：连接钱包，支持 Avalanche 链的钱包——Metamask, Token Pocket, Coinhub, OKX Wallet, Assure Wallet, Safepal Wallet, Binance Wallet, SimpleHold Wallet



第二步：在钱包内切换到 Avalanche 链




第三步：等待倒计时结束，点击 Mint 按钮



第四步：唤起钱包后，在钱包内授权交易支付费用；

在钱包中，点击「确认」按钮来支付



第五步：等待 Mint 结果

