

Plan de Acción 2014 Ejecutado



Plan de Desarrollo Municipal
Chía, Territorio Inteligente e Innovador



Alcaldía Municipal
Chía



GERENTE PLAN DE DESARROLLO

Guillermo Varela Romero
Alcalde

LÍDER DE SEGUIMIENTO

Santiago Echandía Gutiérrez
Secretario de Planeación

GERENTES DE PROGRAMA

Richar Janer Cubillos
Jorge Parra Neira
Diego Raúl Romero
Luz Nancy Reyes
Patricia Triviño
Gloria Rojas
Clara Paulina Mayorga
Luis Hernán Vargas
Alejandro Prieto
Clara Maritza Riveros
Rafael Ballesteros
Flor Cely López
Carlos Eduardo Ángel
Edgar Moreno
Diana Perdomo

GERENTES DE META

Diego Ortíz
Juan Carlos Castro
Martha Sánchez
Andrea Vargas
Sara P. Rodríguez
Nancy Yasmin Merchán
Dora Guzmán
Patricia Aldana
Jennifer Hueso
Anyelo Ríos
Tatiana Ramos
Paola Cristancho
Laura Díaz
Gustavo Sierra
Christian Murcia
Ernesto Calderón
Nancy Agudelo

LÍDERES FINANCIEROS

Diego Ortíz
Odilia Lesmes
María T. Cabezas
Héctor Gómez
Fanny Jara
Beatriz Escobar
Patricia Aldana
Jennifer Hueso
Julián Niño
Miriam Castañeda
Laura Díaz
Jorge Freddy Muñoz
Christian Murcia
Ernesto Calderón

LÍDER DE ALINEAMIENTO

Luz Elena Chávez

EQUIPO DE SEGUIMIENTO

Viviana Contreras Vega
Diana Díaz Ovalle
Fabián Ramírez
Tirso Martín Bustos Ramírez

APOYO GRÁFICO

José Ignacio Gracia

CONTENIDO

INTRODUCCIÓN

PRESENTACION

1. Eje Desarrollo Social

- 1.1 Sector Salud
- 1.2 Sector Educación
- 1.3 Sector Bienestar Social
- 1.4 Sector Vivienda
- 1.5 Sector Cultura
- 1.6 Sector Deporte

2. Eje Seguridad y Convivencia Ciudadana

- 2.1 Sector Seguridad y Convivencia Ciudadana

3. Eje Gobernabilidad, Participación, Gestión Administrativa y Fiscal

- 3.1 Sector Gestión Fiscal
- 3.2 Sector Fortalecimiento Institucional
- 3.3 Sector Gobernabilidad y Participación

4. Eje Ambiente, Reordenamiento Territorial, Equipamiento y Movilidad

- 4.1 Sector Movilidad
- 4.2 Sector Infraestructura y Equipamiento Municipal
- 4.3 Sector Agua Potable y Saneamiento Básico
- 4.4 Sector Planeación y Ordenamiento
- 4.5 Sector Ambiente

5. Eje Desarrollo Económico

- 5.1 Sector Competitividad
- 5.2 Sector Productividad

INTRODUCCIÓN

Con el fin de dar cumplimiento al Plan de Desarrollo Municipal *"Chía, Territorio inteligente e innovador"* 2012 – 2015, la Secretaría de Planeación a través de la Dirección de Planificación del Desarrollo, en uso de instrumentos de seguimiento como el Plan Indicativo y el Plan de Acción, realiza el seguimiento de las metas para la vigencia 2014.

El Sistema de información **Sitesigo**, registra datos tanto físicos como presupuestales y genera Tableros de Control Sectorial, e informes que permiten evidenciar la inversión municipal en el cumplimiento de sus metas. El siguiente Plan de Acción presenta las metas ejecutadas en la vigencia 2014.

PRESENTACION

El Plan de Acción se presenta por cada Sector del Plan de Desarrollo, con la estructura manejada por el Sistema de Seguimiento al PDM **Sitesigo**, el cual permite mensualmente capturar y analizar información de cada meta y así demostrar sus avances durante la vigencia 2014.

En cada programa se presenta la siguiente información:

Eje: corresponde al eje del Plan de Desarrollo

Sector: corresponde al establecido por cada Eje

Programa: es el establecido por cada Sector

Dependencia: es la Secretaría o Ente responsable del Sector

Responsable: es la persona que lidera el Sector

Meta Resultado: describe la Meta Resultado

Proyecto: describe el Proyecto que se realiza para el logro de las metas

Meta Producto: describe la Meta Producto

Indicador MP: es el indicador a través del cual se hará la medición de la Meta Producto



Eje

Desarrollo Social



Sector Salud

Eje	Sector	Programa	Dependencia	Responsable
Desarrollo Social	Salud	Aseguramiento	Secretaría de Salud	Richar Janer Cubillos

Meta Resultado

INCREMENTAR A 102.433 LA AFILIACIÓN DE LA POBLACIÓN DEL MUNICIPIO AL SGSSS EN SALUD DURANTE EL CUATRIENIO

Proyecto

FORTALECIMIENTO DEL ASEGURAMIENTO EN EL MUNICIPIO DE CHÍA

RECURSOS INVERTIDOS EN EL PROGRAMA **\$ 8.864,3 Millones de pesos**

Meta producto

VINCULAR A UN 50% DURANTE EL CUATRIENIO EL NÚMERO DE PERSONAS SIN ASEGURAMIENTO (IDENTIFICADAS) EN SALUD AL SISTEMA GENERAL DE SEGURIDAD SOCIAL EN SALUD (2.533 PERSONAS NO AFILIADAS)

Indicador

NÚMERO DE PERSONAS VINCULADAS AL SGSSS

Valor Programado	951	Valor Ejecutado	2	% Cumplimiento	0
------------------	-----	-----------------	---	----------------	---

Meta producto

REALIZAR ANUALMENTE UN MONITOREO DE AFILIACIÓN AL SGSSS

Indicador

NUMERO DE MONITOREOS REALIZADOS

Valor Programado	1	Valor Ejecutado	1	% Cumplimiento	100
------------------	---	-----------------	---	----------------	-----

Meta producto

GARANTIZAR LA CONTINUIDAD A LAS 16.090 PERSONAS AFILIADAS AL RÉGIMEN SUBSIDIADO

Indicador

NUMERO DE PERSONAS AFILIADAS AL RÉGIMEN SUBSIDIADO

Valor Programado	16.090	Valor Ejecutado	15.682	% Cumplimiento	97
------------------	--------	-----------------	--------	----------------	----

Eje	Sector	Programa	Dependencia	Responsable
Desarrollo Social	Salud	Prestacion y desarrollo de los servicios de salud	Secretaria de Salud	Richar Janer Cubillos

Meta Resultado

MEJORAR LA CALIDAD Y OPORTUNIDAD DEL SERVICIO DE SALUD A TRAVÉS DE LA REDUCCIÓN DEL 30% DE NO CONFORMIDADES DE ATENCIÓN A LOS USUARIOS A PARTIR DEL SEGUNDO AÑO

Proyecto

FORTALECIMIENTO DE LA PRESTACIÓN Y DESARROLLO DE LOS SERVICIOS DE SALUD

Meta producto

IMPLEMENTAR AL 100% EL "OBSERVATORIO DE SALUD MUNICIPAL" PARA VIGILAR LA CALIDAD Y OPORTUNIDAD EN LA PRESTACIÓN DE SERVICIOS DE LA ESE HOSPITAL SAN ANTONIO DE CHÍA Y TODOS LOS ACTORES DEL SISTEMA DE SALUD EN EL MUNICIPIO, DURANTE EL CUATRIENIO

Indicador

PORCENTAJE DE IMPLEMENTACIÓN DEL OBSERVATORIO DE SALUD MUNICIPAL

Valor Programado	30	Valor Ejecutado	30	% Cumplimiento	100
------------------	----	-----------------	----	----------------	-----

Eje	Sector	Programa	Dependencia	Responsable
Desarrollo Social	Salud	Salud pública	Secretaría de Salud	Richar Janer Cubillos

Meta Resultado

AUMENTAR EN UN 5% LA COBERTURA SEMESTRAL CON ESQUEMAS DE VACUNACIÓN EN LA POBLACIÓN DE PRIMERA INFANCIA (TOTAL EN EL CUATRIENIO: 40%), HASTA CUMPLIR LA COBERTURA ÚTIL MÍNIMO 95%

Proyecto

PROMOCIÓN, PREVENCIÓN, VIGILANCIA Y CONTROL EN SALUD PÚBLICA EN EL MUNICIPIO DE CHÍA

RECURSOS INVERTIDOS EN EL PROGRAMA **\$ 1.085,0 Millones de pesos**

Meta producto

IMPLEMENTAR EL PLAN OPERATIVO DEL PROGRAMA AMPLIADO DE INMUNIZACIONES - PAI QUE VINCULE A 7.934 NIÑOS Y NIÑAS DE 0 A 5 AÑOS, CON ESQUEMA DE VACUNACIÓN

Indicador

NUMERO DE NIÑOS MENORES DE 5 AÑOS VACUNADOS

Valor Programado	7.934	Valor Ejecutado	7.577	% Cumplimiento	96
------------------	-------	-----------------	-------	----------------	----

Meta Resultado

DISMINUIR A 0,85% LA TASA DE MORTALIDAD EN PRIMERA INFANCIA, DURANTE EL CUATRIENIO (14 CASOS)

Meta producto

DISMINUIR EN UN (3%) LOS FACTORES DE RIESGO DE MUERTES EVITABLES DE LA PRIMERA INFANCIA, MEDIANTE LA IMPLEMENTACIÓN DE LA ESTRATEGIA AIEPI EN EL CUATRIENIO. (LÍNEA BASE 3.494)

Indicador

CASOS DE MORBILIDAD EN ENFERMEDADES PREVALENTES DE LA PRIMERA INFANCIA

Valor Programado	3.416	Valor Ejecutado	2.819	% Cumplimiento	100
------------------	-------	-----------------	-------	----------------	-----

Meta Resultado

DISMINUIR EN 10% EN EL CUATRIENIO LOS CASOS DE EMBARAZOS EN ADOLESCENTES

Meta producto

DESARROLLAR UN PROGRAMA ANUAL DE PROMOCIÓN Y PREVENCIÓN PARA LA REDUCCIÓN DE EMBARAZOS EN ADOLESCENTES

Indicador

PROGRAMA PARA LA REDUCCION DE EMBARAZOS EN ADOLESCENTES

Valor Programado	1	Valor Ejecutado	1	% Cumplimiento	100
------------------	---	-----------------	---	----------------	-----

Meta Resultado

MANTENER EN 0 LA MORTALIDAD MATERNA DURANTE EL CUATRIENIO

Meta producto

DESARROLLAR UN PROGRAMA ANUAL DE ATENCIÓN, SEGUIMIENTO Y CONTROL EN SALUD, DIRIGIDO A GESTANTES

Indicador

PROGRAMA DE ATENCIÓN, SEGUIMIENTO Y CONTROL DE GESTANTES DESARROLLADO

Valor Programado	1	Valor Ejecutado	1	% Cumplimiento	100
------------------	---	-----------------	---	----------------	-----

Meta Resultado

HACER SEGUIMIENTO AL 100% DE LOS CASOS DETECTADOS DE ENFERMEDADES DE TRASMISSION SEXUAL (ANUAL)

Meta producto

IMPLEMENTAR UN PROGRAMA ANUAL DE ACCIONES DE PROMOCIÓN Y PREVENCIÓN EN SALUD SEXUAL Y REPRODUCTIVA DIRIGIDO A POBLACIÓN ESCOLAR

Indicador

PROGRAMA DE PROMOCIÓN Y PREVENCIÓN EN SALUD SEXUAL Y REPRODUCTIVA IMPLEMENTADO

Valor Programado	1	Valor Ejecutado	1	% Cumplimiento	100
------------------	---	-----------------	---	----------------	-----

Meta Resultado

DISMINUIR EN UN (10%) LOS FACTORES DE RIESGO EN SALUD MENTAL (ANUAL)

Meta producto

DISMINUIR A 256 LOS CASOS GENERADOS POR RIESGO DE SALUD MENTAL

Indicador

NUMERO DE CASOS GENERADOS POR RIESGO DE SALUD MENTAL

Valor Programado	258	Valor Ejecutado	482	% Cumplimiento	13
------------------	-----	-----------------	-----	----------------	----

Meta Resultado

DISMINUIR EN UN 10% LOS CASOS DE MORBILIDAD ORAL DURANTE EL PERIODO DE GOBIERNO

Meta producto

ATENDER A 14.960 PERSONAS DURANTE EL CUATRIENIO EN EL PROGRAMA ANUAL DE PROMOCIÓN Y PREVENCIÓN EN SALUD ORAL

Indicador

NUMERO DE PERSONAS ATENDIDAS EN EL PROGRAMA DE PROMOCIÓN Y PREVENCIÓN EN SALUD ORAL

Valor Programado	3.740	Valor Ejecutado	3.740	% Cumplimiento	100
------------------	-------	-----------------	-------	----------------	-----

Meta Resultado

DISMINUIR EN 10% LOS CASOS DE ENFERMEDADES TRANSMISIBLES Y NO TRANSMISIBLES DE INTERÉS EN SALUD PÚBLICA

Meta producto

IMPLEMENTAR UN PROGRAMA ANUAL DE PROMOCIÓN Y PREVENCIÓN DE ENFERMEDADES DE INTERÉS EN SALUD PÚBLICA

Indicador

PROGRAMA DE PROMOCIÓN Y PREVENCIÓN DE ENFERMEDADES DE INTERÉS EN SALUD PÚBLICA

Valor Programado	1	Valor Ejecutado	1	% Cumplimiento	100
------------------	---	-----------------	---	----------------	-----

Meta producto

BENEFICIAR ANUALMENTE A 13.200 FAMILIAS A TRAVÉS DEL PROGRAMA DE VIGILANCIA DEL RIESGO EN EL ÁMBITO FAMILIAR

Indicador

NUMERO DE FAMILIAS BENEFICIADAS EN EL PROGRAMA

Valor Programado	13.200	Valor Ejecutado	13.200	% Cumplimiento	100
------------------	--------	-----------------	--------	----------------	-----

Meta Resultado

DISMINUIR EN UN 0,35% LA TASA DE DESNUTRICIÓN GLOBAL EN MENORES DE 18 AÑOS DURANTE EL CUATRIENIO

Meta producto

IMPLEMENTAR AL 100% LA POLÍTICA MUNICIPAL DE SEGURIDAD ALIMENTARIA Y NUTRICIONAL (SAN)

Indicador

PORCENTAJE DE IMPLEMENTACION DE LA POLÍTICA MUNICIPAL DE SEGURIDAD ALIMENTARIA Y NUTRICIONAL

Valor Programado	25	Valor Ejecutado	25	% Cumplimiento	100
------------------	----	-----------------	----	----------------	-----

Meta producto

AUMENTAR A 6.000 LAS VALORACIONES NUTRICIONALES CON EL FORTALECIMIENTO DE LOS PROGRAMAS DE APOYO Y COMPLEMENTACIÓN NUTRICIONAL, HÁBITOS ALIMENTARIOS, DE ESTILOS DE VIDA SALUDABLE NUTRICIONALES Y EL SISTEMA DE VIGILANCIA ALIMENTARIA Y NUTRICIONAL - SISVAN

Indicador

NUMERO DE VALORACIONES REALIZADAS

Valor Programado	5.000	Valor Ejecutado	4.763	% Cumplimiento	95
------------------	-------	-----------------	-------	----------------	----

Meta producto

VINCULAR ANUALMENTE A 496 INFANTES EN EL PROGRAMA DE LACTANCIA MATERNA EXCLUSIVA EN LOS PRIMEROS CUATRO MESES DE VIDA

Indicador

NUMERO DE INFANTES VINCULADOS AL PROGRAMA DE LACTANCIA MATERNA

Valor Programado	496	Valor Ejecutado	496	% Cumplimiento	100
------------------	-----	-----------------	-----	----------------	-----

Meta Resultado

MANTENER EN 0 LOS CASOS RÁBICOS EN HUMANOS POR RIESGO CANINO O FELINO (ANUAL) Y MANTENER EL PROGRAMA DE ESTERILIZACIONES

Meta producto

MANTENER LA COBERTURA DE VACUNACIÓN DE LA POBLACIÓN CANINA Y FELINA DEL MUNICIPIO, EN 5.000 ANIMALES

Indicador

NUMERO DE ANIMALES VACUNADOS

Valor Programado	5.000	Valor Ejecutado	5.000	% Cumplimiento	100
------------------	-------	-----------------	-------	----------------	-----

Meta producto

DISMINUIR A 225 LOS CASOS DE ACCIDENTES GENERADOS POR CANINO Y/O FELINO CON ACCIONES DE PREVENCIÓN Y PROMOCIÓN EN ZONOSIS

Indicador

NUMERO DE ACCIDENTES GENERADOS POR LA POBLACIÓN CANINA Ó FELINA

Valor Programado	228	Valor Ejecutado	266	% Cumplimiento	83
------------------	-----	-----------------	-----	----------------	----

Meta producto

REALIZAR 1.650 ESTERILIZACIONES A LA POBLACIÓN CANINA Y FELINA DURANTE EL CUATRIENIO.

Indicador

NUMERO DE ESTERILIZACIONES REALIZADAS

Valor Programado	440	Valor Ejecutado	440	% Cumplimiento	100
------------------	-----	-----------------	-----	----------------	-----

Meta Resultado

DISMINUIR EN 5% LOS CASOS DE ENFERMEDADES ASOCIADAS A FACTORES DE RIESGOS SANITARIOS Y AMBIENTALES

Meta producto

Indicador

MANTENER EN 5.280 LAS ACCIONES DE INSPECCIÓN VIGILANCIA Y CONTROL DE FACTORES DE RIESGOS
SANITARIOS Y AMBIENTALES

ACCIONES DE IVC REALIZADAS

Valor Programado	5.280	Valor Ejecutado	5.280	% Cumplimiento	100
------------------	-------	-----------------	-------	----------------	-----

Eje	Sector	Programa	Dependencia	Responsable
Desarrollo Social	Salud	Promoción social	Secretaría de Salud	Richar Janer Cubillos

Meta Resultado

MANTENER LA OFERTA INSTITUCIONAL EN SALUD PARA ATENDER A LA POBLACIÓN VÍCTIMA DEL CONFLICTO ARMADO (LEY 1448), POBLACIÓN EN CONDICIÓN DE VULNERABILIDAD Y POBLACIÓN DEL RESGUARDO INDÍGENA, A TRAVÉS DE UN PROGRAMA ANUAL DURANTE EL CUATRIENIO QUE BENEFICIE A 766 FAMILIAS

Proyecto

PROMOCIÓN SOCIAL EN SALUD INCLUYENTE EN EL MUNICIPIO

Meta producto

IMPLEMENTAR ANUALMENTE 4 ACCIONES DE ATENCIÓN INTEGRAL EN SALUD

Indicador

NUMERO DE ACCIONES IMPLEMENTADAS

Valor Programado	4	Valor Ejecutado	4	% Cumplimiento	100
------------------	---	-----------------	---	----------------	-----

Meta Resultado

ERRADICAR EL TRABAJO INFANTIL A TRAVÉS DE LA REDUCCIÓN DEL 100% DE LOS CASOS IDENTIFICADOS

Meta producto

IMPLEMENTAR ANUALMENTE UNA ESTRATEGIA MUNICIPAL DE ERRADICACIÓN DEL TRABAJO INFANTIL

Indicador

ESTRATEGIA MUNICIPAL PARA LA ERRADICACIÓN DEL TRABAJO INFANTIL IMPLEMENTADA

Valor Programado	1	Valor Ejecutado	1	% Cumplimiento	100
------------------	---	-----------------	---	----------------	-----

Eje	Sector	Programa	Dependencia	Responsable
Desarrollo Social	Salud	Prevención, vigilancia y control de riesgos profesionales	Secretaría de Salud	Richar Janer Cubillos

Meta Resultado

DISMINUIR EN UN 15% EN EL CUATRIENIO EL NÚMERO DE CASOS DE ENFERMEDADES PROFESIONALES IDENTIFICADAS EN EL AÑO 2012, A TRAVÉS DE ESTUDIO

Proyecto

PREVENCIÓN, VIGILANCIA Y CONTROL DE RIESGOS PROFESIONALES

RECURSOS INVERTIDOS EN EL PROGRAMA **\$ 80,5 Millones de pesos**

Meta producto

AUMENTAR A 350 EMPRESAS EL SEGUIMIENTO AL PROGRAMA DE SALUD LABORAL

Indicador

NUMERO DE EMPRESAS CON SEGUIMIENTO EN SALUD LABORAL

Valor Programado	320	Valor Ejecutado	320	% Cumplimiento	100
------------------	-----	-----------------	-----	----------------	-----

Eje	Sector	Programa	Dependencia	Responsable
Desarrollo Social	Salud	Atención a emergencias y desastres	Secretaría de Salud	Richar Janer Cubillos

Meta Resultado

CUMPLIR EL 100% DE LAS ACCIONES QUE GARANTICEN EL DESARROLLO OPERATIVO Y FUNCIONAL DEL PLAN DE SALUD TERRITORIAL DE ACUERDO CON LOS LINEAMIENTOS DEL DEPARTAMENTO DE CUNDINAMARCA

Proyecto

ATENCIÓN EN SALUD A EVENTOS DE EMERGENCIAS Y DESASTRES

RECURSOS INVERTIDOS EN EL PROGRAMA **\$ 27,8 Millones de pesos**

Meta producto

REALIZAR UN PROGRAMA ANUAL DE EMERGENCIAS Y DESASTRES DEL PLAN DE SALUD TERRITORIAL

Indicador

PROGRAMA DE EMERGENCIAS Y DESASTRES DEL PTS IMPLEMENTADO

Valor Programado	1	Valor Ejecutado	1	% Cumplimiento	100
------------------	---	-----------------	---	----------------	-----

Eje	Sector	Programa	Dependencia	Responsable
Desarrollo Social	Salud	Fortalecimiento institucional	Secretaria de Salud	Richar Janer Cubillos

Proyecto

FORTALECIMIENTO A LA GESTIÓN INTEGRAL EN SALUD EN EL MUNICIPIO DE CHIA

RECURSOS INVERTIDOS EN EL PROGRAMA **\$ 166,6** **Millones de pesos**

Meta producto

DESARROLLAR 4 ACCIONES ANUALES PARA LA IMPLEMENTACIÓN DE ACTIVIDADES DE PROMOCIÓN Y PREVENCIÓN EN SALUD, CON FORTALECIMIENTO DE LA PARTICIPACIÓN SOCIAL EN SALUD

Indicador

ACCIONES DE PROMOCIÓN Y PREVENCIÓN EN SALUD DESARROLLADAS

Valor Programado	4	Valor Ejecutado	4	% Cumplimiento	100
------------------	---	-----------------	---	----------------	-----

Meta producto

MANTENER UNA ESTRATEGIA ANUAL DE INFORMACIÓN, EDUCACIÓN Y COMUNICACIÓN - IEC, PARA EL FOMENTO DE LAS ACCIONES PROPIAS DE LA SECRETARIA DE SALUD.

Indicador

ESTRATEGIA DE IEC IMPLEMENTADA

Valor Programado	1	Valor Ejecutado	1	% Cumplimiento	100
------------------	---	-----------------	---	----------------	-----



Sector Educación

Eje	Sector	Programa	Dependencia	Responsable
Desarrollo Social	Educación	Acceso y permanencia	Secretaría de Educación	Jorge Parra Neira

Meta Resultado

INCREMENTAR AL 70% LA TASA DE COBERTURA BRUTA EN TRANSICIÓN, DURANTE EL CUATRIENIO

Proyecto

FORTALECIMIENTO DEL SISTEMA EDUCATIVO

RECURSOS INVERTIDOS EN EL PROGRAMA

\$ 27.787,9 Millones de pesos

Meta producto

ATENDER A 850 NIÑOS Y NIÑAS DE TRANSICIÓN EN EL PROGRAMA DE ALIMENTACIÓN ESCOLAR

Indicador

NÚMERO DE NIÑOS ATENDIDOS DE TRANSICIÓN EN EL PROGRAMA DE ALIMENTACIÓN ESCOLAR

Valor Programado	850	Valor Ejecutado	850	% Cumplimiento	100
------------------	-----	-----------------	-----	----------------	-----

Meta Resultado

MANTENER EN EL 95% LA TASA BRUTA EN EDUCACIÓN MEDIA Y BÁSICA DURANTE EL PERÍODO DE GOBIERNO L.B 13.668

Meta producto

ATENDER A 3.722 NIÑOS Y NIÑAS DE EDUCACIÓN BÁSICA EN EL PROGRAMA DE ALIMENTACIÓN ESCOLAR.

Indicador

NÚMERO DE NIÑOS ATENDIDOS DE EDUCACIÓN BÁSICA EN EL PROGRAMA DE ALIMENTACIÓN ESCOLAR

Valor Programado	3.722	Valor Ejecutado	3.722	% Cumplimiento	100
------------------	-------	-----------------	-------	----------------	-----

Meta producto

GARANTIZAR LA MATRICULA EN LAS IEO DURANTE EL CUATRIENIO, A TRAVÉS DEL FUNCIONAMIENTO DE LAS IEO EXISTENTES

Indicador

NÚMERO DE IEO EN FUNCIONAMIENTO

Valor Programado	12	Valor Ejecutado	12	% Cumplimiento	100
------------------	----	-----------------	----	----------------	-----

Meta producto

ATENDER ANUALMENTE A 39 CIUDADANOS EN CONDICIÓN DE ANALFABETISMO A TRAVÉS DEL PROGRAMA DE EDUCACIÓN DE ADULTOS EN CICLO I

Indicador

NÚMERO DE ESTUDIANTES BENEFICIADOS

Valor Programado	39	Valor Ejecutado	25	% Cumplimiento	64
------------------	----	-----------------	----	----------------	----

Meta producto

CUALIFICAR ANUALMENTE A 500 DOCENTES A TRAVÉS DE LA IMPLEMENTACIÓN DEL PLAN TERRITORIAL DE FORMACIÓN PTFD

Indicador

DOCENTES CUALIFICADOS EN EL PTFD

Valor Programado	500	Valor Ejecutado	500	% Cumplimiento	100
------------------	-----	-----------------	-----	----------------	-----

Meta Resultado

DISMINUIR AL 2% LA TASA BRUTA DE REPROBACIÓN DURANTE EL CUATRIENIO

Meta producto

BRINDAR APOYO TERAPÉUTICO A TRAVÉS DEL EQUIPO INTERDISCIPLINARIO A LAS 12 IEO DEL MUNICIPIO

Indicador

NÚMERO DE IEO CON APOYO TERAPÉUTICO

Valor Programado	11	Valor Ejecutado	6	% Cumplimiento	55
------------------	----	-----------------	---	----------------	----

Meta Resultado

DISMINUIR AL 2% LA TASA BRUTA DE DESERCIÓN ESCOLAR

Meta producto

Indicador

ATENDER ANUALMENTE A 3.900 ESTUDIANTES DE LAS IEO EN EL PROGRAMA DE TRANSPORTE ESCOLAR

NUMERO DE ESTUDIANTES CON
SERVICIO DE TRANSPORTE ESCOLAR

Valor Programado	3.900	Valor Ejecutado	3.900	% Cumplimiento	100
------------------	-------	-----------------	-------	----------------	-----

Eje	Sector	Programa	Dependencia	Responsable
Desarrollo Social	Educación	Educación con calidad y pertinencia	Secretaría de Educación	Jorge Parra Neira

Meta Resultado

UBICAR 3 DE LAS 12 IEO EN CATEGORÍA MUY SUPERIOR EN EL EXAMEN PRUEBAS SABER 11

Proyecto

PROMOCIÓN, FORTALECIMIENTO Y MEJORAMIENTO DE LA CALIDAD EDUCATIVA

RECURSOS INVERTIDOS EN EL PROGRAMA \$ 525,9 Millones de pesos

Meta producto

IMPLEMENTAR AL 100% LA PRIMERA FASE DEL PLAN EDUCATIVO MUNICIPAL DECENAL, DURANTE EL PERIODO DE GOBIERNO

Indicador

PORCENTAJE DE IMPLEMENTACION DE LA PRIMERA FASE DEL PLAN EDUCATIVO MUNICIPAL DECENAL

Valor Programado	35	Valor Ejecutado	15	% Cumplimiento	43
------------------	----	-----------------	----	----------------	----

Meta producto

IMPLEMENTAR LA INNOVACIÓN TECNOLÓGICA EN 10 IEO, A TRAVÉS DE LA DOTACIÓN, APROPIACIÓN Y USO PEDAGÓGICO DE LOS MEDIOS Y LAS TICS DURANTE EL CUATRIENIO

Indicador

IEO CON PROCESOS DE INNOVACIÓN TECNOLÓGICA

Valor Programado	3	Valor Ejecutado	3	% Cumplimiento	100
------------------	---	-----------------	---	----------------	-----

Meta producto

PROMOVER EL IDIOMA INGLES EN EL 10% DE LOS EGRESADOS DEL SISTEMA EDUCATIVO OFICIAL

Indicador

PORCENTAJE DE EGRESADOS CON HABLA DE INGLES A NIVEL B1

Valor Programado	5	Valor Ejecutado	0	% Cumplimiento	-
------------------	---	-----------------	---	----------------	---

Meta producto

IMPLEMENTAR LA JORNADA ÚNICA EN 6 DE LAS 12 IEO EXISTENTES, DURANTE EL PERÍODO DE GOBIERNO

Indicador

IEO CON JORNADA ÚNICA

Valor Programado	5	Valor Ejecutado	1	% Cumplimiento	20
------------------	---	-----------------	---	----------------	----

Meta Resultado

UBICAR 9 DE LAS 12 IEO EN CATEGORÍA SUPERIOR EN EL EXAMEN DE PRUEBAS SABER 11

Meta producto

ADELANTAR CUATRO (4) CURSOS PRE-SABER 11 PARA LA POBLACIÓN ESTUDIANTEL DE LAS 12 IEO EN EL CUATRIENIO

Indicador

CURSOS PRE-SABER 11 REALIZADOS

Valor Programado	1	Valor Ejecutado	1	% Cumplimiento	100
------------------	---	-----------------	---	----------------	-----

Meta producto

CUALIFICAR DURANTE EL CUATRIENIO A 200 DOCENTES DE LAS IEO, PARA EL MANEJO ADECUADO DE LA POBLACIÓN CON NECESIDADES EDUCATIVAS ESPECIALES

Indicador

NÚMERO DE DOCENTES CUALIFICADOS PARA ATENCIÓN DE POBLACIÓN CON NECESIDADES EDUCATIVAS ESPECIALES

Valor Programado	74	Valor Ejecutado	69	% Cumplimiento	93
------------------	----	-----------------	----	----------------	----

Meta producto

INCREMENTAR AL 100% LAS IEO EN CONVENIOS DE ARTICULACIÓN DE LA EDUCACIÓN MEDIA CON LA EDUCACIÓN SUPERIOR

Indicador

PORCENTAJE IEO ARTICULADAS CON LA EDUCACIÓN SUPERIOR

Valor Programado	78	Valor Ejecutado	50	% Cumplimiento	64
------------------	----	-----------------	----	----------------	----

Eje	Sector	Programa	Dependencia	Responsable
Desarrollo Social	Educación	Educación superior	Secretaría de Educación	Jorge Parra Neira

Meta Resultado

AUMENTAR EN EL 20% EL INGRESO DE LOS ESTUDIANTES EGRESADOS DE LAS INSTITUCIONES DE EDUCACIÓN OFICIAL A LA EDUCACIÓN SUPERIOR

Proyecto

PROMOCIÓN Y ACCESO A LA EDUCACIÓN SUPERIOR

RECURSOS INVERTIDOS EN EL PROGRAMA **\$ 1.170,2 Millones de pesos**

Meta producto

BENEFICIAR ANUALMENTE A 400 ESTUDIANTES QUE SE VINCULEN A LA EDUCACIÓN SUPERIOR A TRAVÉS DE APOYOS Y/O CREDITOS

Indicador

NÚMERO DE ESTUDIANTES BENEFICIADOS CON APOYOS Y/O CREDITOS

Valor Programado	400	Valor Ejecutado	400	% Cumplimiento	100
------------------	-----	-----------------	-----	----------------	-----

Eje	Sector	Programa	Dependencia	Responsable
Desarrollo Social	Educación	Infraestructura educativa	Secretaría de Educación	Jorge Parra Neira

Proyecto

ESTUDIOS, DISEÑOS, CONSTRUCCIÓN, AMPLIACIÓN Y MANTENIMIENTO DE LAS INSTITUCIONES EDUCATIVAS OFICIALES EN EL MUNICIPIO

RECURSOS INVERTIDOS EN EL PROGRAMA **\$ 2.551,0** **Millones de pesos**

Meta producto

TERMINAR LA AMPLIACIÓN DURANTE EL CUATRIENIO, DE 5 DE LAS 12 IEO EXISTENTES: (TIQUIZA, JOSÉ MARÍA ESCRIVÁ DE BALAGUER, SANTA MARÍA DEL RIO, EL CERRO, LAURA VICUÑA)

Indicador

IEO AMPLIADAS

Valor Programado	1	Valor Ejecutado	0	% Cumplimiento	-
------------------	---	-----------------	---	----------------	---

Meta producto

REALIZAR LOS DISEÑOS PARA LA REUBICACIÓN DE LA INSTITUCIÓN EDUCATIVA GENERAL SANTANDER, DURANTE EL CUATRIENIO

Indicador

DISEÑOS REALIZADOS

Valor Programado	1	Valor Ejecutado	0	% Cumplimiento	
------------------	---	-----------------	---	----------------	--

Meta producto

REALIZAR LOS DISEÑOS PARA LA MODERNIZACIÓN DE LA INFRAESTRUCTURA FÍSICA EXISTENTE (PLAN INSTITUCIONAL DE INFRAESTRUCTURA EDUCATIVA)

Indicador

PORCENTAJE DE AVANCE EN LOS DISEÑOS DEL PLAN INSTITUCIONAL DE

Valor Programado	50	Valor Ejecutado	42	% Cumplimiento	83
------------------	----	-----------------	----	----------------	----

Meta producto

REALIZAR EL MANTENIMIENTO PERIÓDICAMENTE LA PLANTA FÍSICA DE LAS 12 IEO, DURANTE EL CUATRIENIO

Indicador

NUMERO DE IEO CON MANTENIMIENTOS PERIÓDICOS

Valor Programado	12	Valor Ejecutado	12	% Cumplimiento	100
------------------	----	-----------------	----	----------------	-----



Sector Bienestar Social

Eje	Sector	Programa	Dependencia	Responsable
Desarrollo Social	Bienestar Social	Atención incluyente	Secretaría de Desarrollo Social	Diego Romero Serrano

Meta Resultado

INCREMENTAR AL 50% LA TASA BRUTA EN EDUCACIÓN INICIAL DURANTE EL CUATRIENIO

Proyecto

PROMOCIÓN SOCIAL CON ENFOQUE DIFERENCIAL

RECURSOS INVERTIDOS EN EL PROGRAMA \$ 3.990,7 Millones de pesos

Meta producto

MANTENER LA ATENCIÓN A 120 NIÑOS EN EL CICLO DE PRIMERA INFANCIA, DENTRO DE LA CADENA DE EDUCACIÓN DE 0 A SIEMPRE A TRAVÉS DE LA SECRETARÍA DE EDUCACIÓN

Indicador

NÚMERO DE NIÑOS DE 0 A 5 AÑOS ATENDIDOS POR LA SEM

Valor Programado	120	Valor Ejecutado	120	% Cumplimiento	100
------------------	-----	-----------------	-----	----------------	-----

Meta producto

INCREMENTAR EN 598 NIÑOS Y NIÑAS LA COBERTURA DE ATENCIÓN A LA PRIMERA INFANCIA, DURANTE EL CUATRIENIO

Indicador

NÚMERO DE NIÑOS DE 0 A 5 AÑOS ATENDIDOS POR DESARROLLO SOCIAL

Valor Programado	1.319	Valor Ejecutado	1.319	% Cumplimiento	100
------------------	-------	-----------------	-------	----------------	-----

Meta Resultado

ATENDER 5.372 INFANTES, ADOLESCENTES Y JOVENES A TRAVÉS DE PROGRAMAS SOCIALES ADELANTADOS POR LA SECRETARIA DE DESARROLLO SOCIAL

Meta producto

ATENDER 2.500 INFANTES Y ADOLESCENTES A TRAVÉS DE PROGRAMAS INTEGRALES, DURANTE EL CUATRIENIO

Indicador

POBLACIÓN INFANTE Y ADOLESCENTE ATENDIDA EN PROGRAMA SDS

Valor Programado	750	Valor Ejecutado	750	% Cumplimiento	100
------------------	-----	-----------------	-----	----------------	-----

Meta producto

VINCULAR A 72 ADOLESCENTES A UN PROGRAMA DE PREVENCIÓN Y ATENCIÓN EN CONSUMO DE SPA DURANTE EL CUATRIENIO

Indicador

NUMERO DE ADOLESCENTES VINCULADOS AL PROGRAMA DE PREVENCIÓN Y ATENCIÓN SPA

Valor Programado	50	Valor Ejecutado	50	% Cumplimiento	100
------------------	----	-----------------	----	----------------	-----

Meta producto

ATENDER 2.800 JÓVENES A TRAVÉS DE PROGRAMAS INTEGRALES, DURANTE EL CUATRIENIO

Indicador

NUMERO DE JOVENES ATENDIDOS EN PROGRAMAS SDS

Valor Programado	2.460	Valor Ejecutado	2.460	% Cumplimiento	100
------------------	-------	-----------------	-------	----------------	-----

Meta producto

FORTALECER EL FUNCIONAMIENTO DEL CONSEJO MUNICIPAL DE JUVENTUD

Indicador

CONSEJO MUNICIPAL DE JUVENTUD FUNCIONANDO

Valor Programado	1	Valor Ejecutado	1	% Cumplimiento	100
------------------	---	-----------------	---	----------------	-----

Meta Resultado

ATENDER 2.800 ADULTOS MAYORES A TRAVÉS DE PROGRAMAS INTEGRALES DE ENVEJECIMIENTO Y VEJEZ, DURANTE EL CUATRIENIO

Meta producto

MANTENER LOS 824 SUBSIDIOS ALIMENTARIOS Y/O ECONÓMICOS A ADULTOS MAYORES DURANTE EL CUATRIENIO

Indicador

SUBSIDIOS ALIMENTARIOS Y/O ECONÓMICOS ENTREGADOS

Valor Programado	824	Valor Ejecutado	824	% Cumplimiento	100
------------------	-----	-----------------	-----	----------------	-----

Meta producto

DESARROLLAR UNA ESTRATEGIA DE ATENCIÓN A 1.676 ADULTOS MAYORES A TRAVÉS DEL DESARROLLO DE ACTIVIDADES CULTURALES, ECONÓMICAS, RECREATIVAS SOCIALES Y DE ATENCIÓN DOMICILIARIA

Indicador

NUMERO DE ADULTOS MAYORES ATENDIDOS EN LA ESTRATEGIA

Valor Programado	1.542	Valor Ejecutado	1.542	% Cumplimiento	100
------------------	-------	-----------------	-------	----------------	-----

Meta producto

DESARROLLAR UNA ESTRATEGIA DIRIGIDA A 265 ADULTOS MAYORES QUE POSIBILITEN SU INCLUSIÓN EN EL ENTORNO ECONÓMICO Y SOCIAL

Indicador

ADULTOS MAYORES ATENDIDOS EN LA ESTRATEGIA DE INCLUSIÓN ECONÓMICA Y SOCIAL

Valor Programado	200	Valor Ejecutado	200	% Cumplimiento	100
------------------	-----	-----------------	-----	----------------	-----

Meta producto

BRINDAR PROTECCIÓN A 35 ADULTOS MAYORES EN ESTADO DE ABANDONO (HOGAR GERIÁTRICO)

Indicador

ADULTOS MAYORES PROTEGIDOS

Valor Programado	34	Valor Ejecutado	34	% Cumplimiento	100
------------------	----	-----------------	----	----------------	-----

Meta Resultado

ATENDER A 3.688 PERSONAS EN CONDICIÓN DE VULNERABILIDAD A TRAVÉS DE PROGRAMAS DE DESARROLLO SOCIAL

Meta producto

FORMULAR AL 100% EL PLAN ESTRATÉGICO CON ATENCIÓN DIFERENCIAL, DURANTE EL PERÍODO DE GOBIERNO

Indicador

PORCENTAJE DE FORMULACION DEL PLAN ESTRATÉGICO CON ATENCIÓN DIFERENCIAL

Valor Programado	15	Valor Ejecutado	6	% Cumplimiento	40
------------------	----	-----------------	---	----------------	----

Meta producto

DISEÑAR UNA ESTRATEGIA DE ATENCIÓN INTEGRAL PARA AUMENTAR LA COBERTURA A 550 PERSONAS CON DISCAPACIDAD DURANTE EL CUATRIENIO

Indicador

NUMERO DE PERSONAS CON DISCAPACIDAD ATENDIDAS EN LA ESTRATEGIA

Valor Programado	490	Valor Ejecutado	490	% Cumplimiento	100
------------------	-----	-----------------	-----	----------------	-----

Meta producto

CREAR UN PROGRAMA PARA ATENDER A 660 PERSONAS DE EQUIDAD DE GÉNERO DURANTE EL CUATRIENIO

Indicador

NUMERO DE PERSONAS ATENDIDAS EN EL PROGRAMA DE EQUIDAD DE GÉNERO

Valor Programado	495	Valor Ejecutado	495	% Cumplimiento	100
------------------	-----	-----------------	-----	----------------	-----

Meta producto

IMPLEMENTAR UNA ESTRATEGIA DIRIGIDA AL FORTALECIMIENTO A LA FAMILIA, DURANTE EL CUATRIENIO

Indicador

PORCENTAJE DE IMPLEMENTACION DE LA ESTRATEGIA

Valor Programado	20	Valor Ejecutado	20	% Cumplimiento	100
------------------	----	-----------------	----	----------------	-----

Meta producto

IMPLEMENTAR UN PROGRAMA DIRIGIDO A LA ATENCIÓN INTEGRAL A LOS GRUPOS ÉTNICOS, DURANTE EL CUATRIENIO

Indicador

PORCENTAJE DE IMPLEMENTACION DEL PROGRAMA DE ATENCIÓN A GRUPOS ÉTNICOS

Valor Programado	20	Valor Ejecutado	20	% Cumplimiento	100
------------------	----	-----------------	----	----------------	-----

Meta producto

ENTREGAR 1.278 SUBSIDIOS CONDICIONADOS A LAS FAMILIAS DEL PROGRAMA FAMILIAS EN ACCIÓN, DURANTE EL CUATRIENIO

Indicador

SUBSIDIOS ENTREGADOS

Valor Programado	1.278	Valor Ejecutado	1.278	% Cumplimiento	100
------------------	-------	-----------------	-------	----------------	-----

Meta producto

AMPLIAR LA COBERTURA EN 1.200 FAMILIAS BENEFICIARIAS DEL PROGRAMA FAMILIAS EN ACCIÓN

Indicador

NUEVAS FAMILIAS BENEFICIADAS

Valor Programado	1.040	Valor Ejecutado	821	% Cumplimiento	79
------------------	-------	-----------------	-----	----------------	----

Proyecto

ESTUDIOS, DISEÑOS, CONSTRUCCIÓN, AMPLIACIÓN Y MEJORAMIENTO DE LA INFRAESTRUCTURA DE PROGRAMAS SOCIALES

Meta producto

ADECUAR DURANTE EL CUATRIENIO 1.000 M2 INFRAESTRUCTURA FÍSICA PARA ATENDER PROGRAMAS DE PRIMERA INFANCIA

Indicador

M2 ADECUADOS

Valor Programado	80	Valor Ejecutado	80	% Cumplimiento	100
------------------	----	-----------------	----	----------------	-----

Meta producto

ADECUAR 1.000 M2 INFRAESTRUCTURA FÍSICA PARA ATENDER PROGRAMAS DE JUVENTUD

Indicador

M2 ADECUADOS

Valor Programado	425	Valor Ejecutado	200	% Cumplimiento	47
------------------	-----	-----------------	-----	----------------	----

Meta producto

ADECUAR 200 M2 DE INFRAESTRUCTURA FÍSICA PARA PROGRAMAS RELACIONADOS CON LA ATENCIÓN AL GENERO, DURANTE EL PERIODO DE GOBIERNO

Indicador

M2 ADECUADOS

Valor Programado	54	Valor Ejecutado	54	% Cumplimiento	100
------------------	----	-----------------	----	----------------	-----

Meta producto

ADECUAR 200 M2 DE INFRAESTRUCTURA FÍSICA PARA PROGRAMAS DE DISCAPACIDAD

Indicador

M2 ADECUADOS

Valor Programado	54	Valor Ejecutado	54	% Cumplimiento	100
------------------	----	-----------------	----	----------------	-----

Eje	Sector	Programa	Dependencia	Responsable
Desarrollo Social	Bienestar Social	Atención a la pobreza extrema - zolip	Secretaria de Desarrollo Social	Diego Romero Serrano

Meta Resultado

CERTIFICAR AL MUNICIPIO COMO ZONA LIBRE DE POBREZA EXTREMA, DURANTE EL PERIODO DE GOBIERNO

Proyecto

ATENCIÓN A LA POBLACIÓN EN CONDICION DE POBREZA EXTREMA

RECURSOS INVERTIDOS EN EL PROGRAMA \$ 61,5 Millones de pesos

Meta producto

IMPLEMENTAR UN PROGRAMA DIRIGIDO A LA ATENCIÓN INTEGRAL DE LA POBLACIÓN EN EXTREMA POBREZA, DURANTE EL PERIODO DE GOBIERNO

Indicador

PORCENTAJE DE IMPLEMENTACION DEL PROGRAMA DE ATENCIÓN INTEGRAL A LA POBLACIÓN EN EXTREMA POBREZA

Valor Programado	50	Valor Ejecutado	50	% Cumplimiento	100
------------------	----	-----------------	----	----------------	-----



Sector Vivienda

Eje	Sector	Programa	Dependencia	Responsable
Desarrollo Social	Vivienda	Vivienda social	Instituto de Vivienda de Interés Social	Luz Nancy Reyes

Meta Resultado

DISMINUIR A 4.164 EL NUMERO DE FAMILIAS CON DÉFICIT HABITACIONAL EN EL MUNICIPIO

Proyecto

ESTUDIOS, DISEÑOS PARA EL DESARROLLO DE PLANES DE VIVIENDA

RECURSOS INVERTIDOS EN EL PROGRAMA **\$ 220,0 Millones de pesos**

Meta producto

CONSTRUIR 1.143 VIVIENDAS DE INTERÉS PRIORITARIO

Indicador

VIVIENDAS CONSTRUIDAS

Valor Programado	800	Valor Ejecutado	0	% Cumplimiento	-
------------------	-----	-----------------	---	----------------	---

Meta producto

HABILITAR 30.000 M2 DE SUELO URBANO PARA DESARROLLAR VIVIENDA DE INTERÉS SOCIAL

Indicador

SUELO HABILITADO PARA VIVIENDAS DE INTERÉS SOCIAL

Valor Programado	15.000	Valor Ejecutado	12.488	% Cumplimiento	83
------------------	--------	-----------------	--------	----------------	----

Proyecto

APOYO A LAS ACTIVIDADES PARA EL MEJORAMIENTO DEL HÁBITAT

Meta producto

IMPLEMENTAR UN PROGRAMA ANUAL DE MEJORAMIENTO DE ASENTAMIENTOS HUMANOS

Indicador

PROGRAMA DE MEJORAMIENTO DE ASENTAMIENTO HUMANOS IMPLEMENTADO

Valor Programado	1	Valor Ejecutado	1	% Cumplimiento	100
------------------	---	-----------------	---	----------------	-----

Meta producto

IMPLEMENTAR UN PROGRAMA DE LEGALIZACIÓN DE ASENTAMIENTOS HUMANOS EN ZONA URBANA

Indicador

PORCENTAJE DE IMPLEMENTACION DEL PROGRAMA PARA LA LEGALIZACIÓN EN ZONA URBANA

Valor Programado	53	Valor Ejecutado	7	% Cumplimiento	13
------------------	----	-----------------	---	----------------	----

Meta producto

IMPLEMENTAR UN PROGRAMA ANUAL DE LEGALIZACIÓN DE ASENTAMIENTOS HUMANOS EN CENTROS POBLADOS

Indicador

PORCENTAJE DE IMPLEMENTACION DEL PROGRAMA PARA LA LEGALIZACIÓN EN CENTROS POBLADOS

Valor Programado	53	Valor Ejecutado	3	% Cumplimiento	6
------------------	----	-----------------	---	----------------	---

Meta producto

IMPLEMENTAR UN PROGRAMA ANUAL DE LEGALIZACIÓN DE ASENTAMIENTOS HUMANOS EN ZONAS RURALES

Indicador

PORCENTAJE DE IMPLEMENTACION DEL PROGRAMA PARA LA LEGALIZACIÓN EN ZONAS RURALES

Valor Programado	52	Valor Ejecutado	9	% Cumplimiento	17
------------------	----	-----------------	---	----------------	----



Sector Cultura

Eje	Sector	Programa	Dependencia	Responsable
Desarrollo Social	Cultura	Cultura para todos	Dirección de Cultura	Patricia Triviño

Meta Resultado

AUMENTAR AL 70% LA COBERTURA DURANTE EL CUATRIENIO EN LOS PROCESOS DE FORMACIÓN ARTÍSTICA Y CULTURAL, A TRAVÉS DE LA AMPLIACIÓN DE LA OFERTA INSTITUCIONAL AL ÁREA URBANA Y RURAL

Proyecto

FOMENTO DE LA CULTURA

RECURSOS INVERTIDOS EN EL PROGRAMA \$ 2.848,1 Millones de pesos

Meta producto

IMPLEMENTAR AL 100% LA PRIMERA FASE DEL PLAN DECENAL DE CULTURA

Indicador

PORCENTAJE DE IMPLEMENTACION DE LA PRIMERA FASE DEL PLAN DECENAL DE CULTURA

Valor Programado	35	Valor Ejecutado	35	% Cumplimiento	100
------------------	----	-----------------	----	----------------	-----

Meta producto

IMPLEMENTAR AL 100 % LA ESTRATEGIA DE CULTURA CIUDADANA

Indicador

PORCENTAJE DE IMPLEMENTACION DE LA ESTRATEGIA DE CULTURA CIUDADANA

Valor Programado	56	Valor Ejecutado	56	% Cumplimiento	100
------------------	----	-----------------	----	----------------	-----

Meta producto

INCREMENTAR EN 2.000 PERSONAS, LA COBERTURA DE ATENCIÓN EN LA ESCUELA MUNICIPAL DE ARTES

Indicador

NUMERO DE PERSONAS QUE ASISTEN A LA ESCUELA MUNICIPAL DE ARTES

Valor Programado	6.880	Valor Ejecutado	6.880	% Cumplimiento	100
------------------	-------	-----------------	-------	----------------	-----

Meta producto

CREAR 4 CENTROS INTERACTIVOS VEREDALES

Indicador

CENTROS INTERACTIVOS CREADOS

Valor Programado	3	Valor Ejecutado	3	% Cumplimiento	100
------------------	---	-----------------	---	----------------	-----

Meta producto

REALIZAR 100 EVENTOS CULTURALES DE CALIDAD DURANTE EL CUATRIENIO

Indicador

EVENTOS CULTURALES REALIZADOS

Valor Programado	25	Valor Ejecutado	25	% Cumplimiento	100
------------------	----	-----------------	----	----------------	-----

Meta producto

AUMENTAR A 600 LA COBERTURA EN PRIMERA INFANCIA A TRAVÉS DE LA ESTRATEGIA DESPERTAR DE LOS SENTIDOS

Indicador

NÚMERO DE NIÑOS Y NIÑAS MENORES DE 5 AÑOS BENEFICIADOS POR LA ESTRATEGIA

Valor Programado	472	Valor Ejecutado	472	% Cumplimiento	100
------------------	-----	-----------------	-----	----------------	-----

Meta producto

CAPACITAR A 260 GESTORES, ARTISTAS Y CONSEJEROS PARA EL FOMENTO DE LA ACTIVIDAD CULTURAL

Indicador

NÚMERO DE CONSEJEROS, GESTORES Y ARTISTAS CAPACITADOS

Valor Programado	70	Valor Ejecutado	70	% Cumplimiento	100
------------------	----	-----------------	----	----------------	-----

Meta producto

INCREMENTAR A 20 LOS ESTÍMULOS PARA PROYECTOS INNOVADORES, COMO MEDIO PARA EL DESARROLLO DE LA CULTURA

Indicador

NÚMERO DE ESTÍMULOS OTORGADOS A PROYECTOS INNOVADORES

Valor Programado	6	Valor Ejecutado	6	% Cumplimiento	100
------------------	---	-----------------	---	----------------	-----

Meta Resultado

AUMENTAR A 3.360 LAS PERSONAS QUE UTILIZAN LA(S) BIBLIOTECA(S)

Meta producto

DESARROLLAR AL 100% EL PROGRAMA RED DE BIBLIOTECAS PÚBLICAS PARA EL MUNICIPIO DE CHÍA, DURANTE EL CUATRIENIO.

Indicador

PORCENTAJE DE IMPLEMENTACION DEL PROGRAMA RED DE BIBLIOTECAS

Valor Programado	21	Valor Ejecutado	21	% Cumplimiento	100
------------------	----	-----------------	----	----------------	-----

Meta producto

INCREMENTAR A 2500 NIÑOS Y NIÑAS, PARTICIPANTES EN EL PROGRAMA DE LITERATURA INFANTIL

Indicador

NÚMERO DE NIÑOS Y NIÑAS PARTICIPANTES DEL PROGRAMA DE LITERATURA INFANTIL

Valor Programado	1.700	Valor Ejecutado	1.700	% Cumplimiento	100
------------------	-------	-----------------	-------	----------------	-----

Proyecto

ESTUDIOS, DISEÑOS, CONSTRUCCIÓN, AMPLIACIÓN Y MEJORAMIENTO DE LA INFRAESTRUCTURA CULTURAL

Meta producto

PONER EN FUNCIONAMIENTO LA BIBLIOTECA PÚBLICA MUNICIPAL Y SU ENTORNO INMEDIATO, DURANTE EL CUATRIENIO

Indicador

PORCENTAJE DE AVANCE DE LA OBRA DE LA BIBLIOTECA Y SU ENTORNO

Valor Programado	35	Valor Ejecutado	35	% Cumplimiento	100
------------------	----	-----------------	----	----------------	-----

Meta producto

PONER EN FUNCIONAMIENTO LA OBRA DEL AUDITORIO PÚBLICO MUNICIPAL, DURANTE EL CUATRIENIO

Indicador

PORCENTAJE DE AVANCE DE LA OBRA DEL AUDITORIO

Valor Programado	90	Valor Ejecutado	0	% Cumplimiento	-
------------------	----	-----------------	---	----------------	---

Meta Resultado

FORTALECER LA APROPIACIÓN SOCIAL DEL PATRIMONIO CULTURAL A PARTIR DE LA INSTITUCIONALIZACIÓN DEL 100% DE LOS BIENES DECLARADOS COMO PATRIMONIO

Proyecto

PROTECCIÓN DEL PATRIMONIO Y FORTALECIMIENTO DE LA IDENTIDAD CULTURAL

Meta producto

DESARROLLAR AL 100% LA ESTRATEGIA PARA LA PROTECCIÓN DEL PATRIMONIO Y FORTALECIMIENTO DE LA IDENTIDAD CULTURAL DEL MUNICIPIO

Indicador

PORCENTAJE DE LA ESTRATEGIA IMPLEMENTADO

Valor Programado	32	Valor Ejecutado	32	% Cumplimiento	100
------------------	----	-----------------	----	----------------	-----



Sector Deporte

Eje	Sector	Programa	Dependencia	Responsable
Desarrollo Social	Deporte	Fomento y práctica deportiva	Instituto Municipal de Recreación y Deporte	Gloria Rojas Cifuentes

Meta Resultado

INCREMENTAR EN UN 10% LA PARTICIPACIÓN DE LA POBLACIÓN EN PROGRAMAS DEPORTIVOS EN EL CUATRIENIO

Proyecto

FOMENTO DE LA PRÁCTICA DEPORTIVA

RECURSOS INVERTIDOS EN EL PROGRAMA

\$ 3.180,1 Millones de pesos

Meta producto

IMPLEMENTAR AL 100% DURANTE EL CUATRIENIO LA PRIMERA FASE DEL PLAN MUNICIPAL DE RECREACIÓN Y DEPORTE

Indicador

PORCENTAJE DE LA PRIMERA FASE DEL PLAN MUNICIPAL DE RECREACIÓN Y DEPORTE IMPLEMENTADO

Valor Programado	26	Valor Ejecutado	26	% Cumplimiento	100
------------------	----	-----------------	----	----------------	-----

Meta producto

DESCENTRALIZAR ANUALMENTE EN 10 SECTORES DEL MUNICIPIO LOS PROGRAMAS DE DEPORTE Y RECREACIÓN

Indicador

SECTORES CON PROGRAMAS DEPORTIVOS

Valor Programado	10	Valor Ejecutado	10	% Cumplimiento	100
------------------	----	-----------------	----	----------------	-----

Meta producto

INCREMENTAR DURANTE EL CUATRIENIO A 24 EL NÚMERO DE LAS ESCUELAS DE FORMACIÓN

Indicador

NUMERO DE ESCUELAS DE FORMACION

Valor Programado	23	Valor Ejecutado	23	% Cumplimiento	100
------------------	----	-----------------	----	----------------	-----

Meta producto

CREAR DURANTE EL PERÍODO DE GOBIERNO 12 SEMILLEROS DEPORTIVOS

Indicador

SEMILLEROS DEPORTIVOS EN
FUNCIONAMIENTO

Valor Programado	9	Valor Ejecutado	9	% Cumplimiento	100
------------------	---	-----------------	---	----------------	-----

Meta producto

INCREMENTAR DURANTE EL CUATRIENIO A 306 EL NÚMERO DE PARTICIPACIONES A EVENTOS DE COMPETENCIA, REGIONAL, NACIONAL E INTERNACIONAL

Indicador

NÚMERO DE PARTICIPACIONES A
EVENTOS DE COMPETENCIA

Valor Programado	302	Valor Ejecutado	302	% Cumplimiento	100
------------------	-----	-----------------	-----	----------------	-----

Proyecto

TERMINACIÓN DEL ESCENARIO DEPORTIVO UBICADO EN LA DIAGONAL 17 CON CARRERA 8, SECTOR VILLA OLIMPICA DEL MUNICIPIO DE CHIA

Meta producto

CONSTRUIR AL 100% LA CUBIERTA DEL ESCENARIO DEPORTIVO CONCHA ACÚSTICA, DURANTE EL PERIODO DE GOBIERNO

Indicador

PORCENTAJE DE CONSTRUCCIÓN DE LA
CUBIERTA DEL ESCENARIO DEPORTIVO
CONCHA ACÚSTICA

Valor Programado	50	Valor Ejecutado	50	% Cumplimiento	100
------------------	----	-----------------	----	----------------	-----

Proyecto

CONSTRUCCION INFRAESTRUCTURA FISICA, DEPORTIVA, Y RECREATIVA PARQUE LOS COLIBRIES 1 ETAPA

Meta producto

Indicador

CONSTRUIR 30.000 M2 DE INFRAESTRUCTURA FÍSICA PARA ATENDER PROGRAMAS DE DEPORTE

M2 CONSTRUIDOS

Valor Programado	15.500	Valor Ejecutado	10.980	% Cumplimiento	71
------------------	--------	-----------------	--------	----------------	----

Proyecto

ESTUDIOS, DISEÑOS, CONSTRUCCIÓN, AMPLIACIÓN Y MEJORAMIENTO DE LA INFRAESTRUCTURA DEPORTIVA

Meta producto

Indicador

MANTENER LOS NUEVE ESCENARIOS DEPORTIVOS EXISTENTES DURANTE EL CUATRIENIO

ESCENARIOS DEPORTIVOS EN BUEN ESTADO

Valor Programado	9	Valor Ejecutado	9	% Cumplimiento	100
------------------	---	-----------------	---	----------------	-----

Eje	Sector	Programa	Dependencia	Responsable
Desarrollo Social	Deporte	Recreación y actividad física	Instituto Municipal de Recreación y Deporte	Gloria Rojas Cifuentes

Meta Resultado

AUMENTAR EN 14% LA PARTICIPACIÓN DE LA COMUNIDAD EN LOS PROGRAMAS RECREATIVOS DURANTE EL CUATRIENIO

Proyecto

FORTALECIMIENTO A LA RECREACIÓN Y APROVECHAMIENTO DEL TIEMPO LIBRE

RECURSOS INVERTIDOS EN EL PROGRAMA \$ 1.027,6 Millones de pesos

Meta producto

IMPLEMENTAR AL 100% UN PROGRAMA DE CICLO VÍA PARA PROMOVER LA PARTICIPACIÓN DE LA COMUNIDAD EN LOS PROGRAMAS DE RECREACIÓN DURANTE EL CUATRIENIO

Indicador

PORCENTAJE DEL PROGRAMA CICLO VÍA IMPLEMENTADO

Valor Programado	38	Valor Ejecutado	38	% Cumplimiento	100
------------------	----	-----------------	----	----------------	-----

Meta producto

CAPACITAR DURANTE EL PERIODO DE GOBIERNO A 400 LIDERES DEPORTIVOS COMO MECANISMO DE PROMOCIÓN DEPORTIVA

Indicador

NÚMERO DE LIDERES CAPACITADOS EN MECANISMOS DE PROMOCION

Valor Programado	130	Valor Ejecutado	130	% Cumplimiento	100
------------------	-----	-----------------	-----	----------------	-----

Proyecto

ESTUDIOS, DISEÑOS, CONSTRUCCIÓN, AMPLIACIÓN Y MEJORAMIENTO DE LA INFRAESTRUCTURA RECREATIVA

Meta producto

CONSTRUCCIÓN DE 30.000 M2 DE INFRAESTRUCTURA FÍSICA PARA ATENDER PROGRAMAS DE RECREACIÓN, DURANTE EL PERIODO DE GOBIERNO

Indicador

M2 CONSTRUIDOS

Valor Programado	13.350	Valor Ejecutado	0	% Cumplimiento	-
------------------	--------	-----------------	---	----------------	---

Eje



Seguridad y Convivencia Ciudadana



Sector Seguridad y Convivencia Ciudadana

Eje	Sector	Programa	Dependencia	Responsable
Seguridad y Convivencia Ciudadana	Seguridad y Convivencia Ciudadana	Poblaciones prioritarias	Secretaría de Gobierno	Clara Mayorga

Meta Resultado

REDUCIR EN 15% EL INDICE DE ACCIDENTALIDAD VIAL EN EL MUNICIPIO DE CHÍA DURANTE EL CUATRIENIO

Proyecto

APOYO A LAS ACTIVIDADES QUE GARANTICEN LOS DERECHOS A LA POBLACIÓN VULNERABLE

RECURSOS INVERTIDOS EN EL PROGRAMA \$ 14,0 Millones de pesos

Meta producto

GARANTIZAR AL 100% LAS MEDIDAS DE PROTECCIÓN A LAS VÍCTIMAS DE VIOLENCIA PRESENTADAS DURANTE EL CUATRIENIO

Indicador

PORCENTAJE DE VÍCTIMAS DE VIOLENCIA INTRAFAMILIAR QUE RECIBEN MEDIDAS DE PROTECCIÓN

Valor Programado	100	Valor Ejecutado	100	% Cumplimiento	100
------------------	-----	-----------------	-----	----------------	-----

Meta producto

VINCULAR A 1.000 PERSONAS EN CAMPAÑAS DE PREVENCIÓN DE VIOLENCIA CONTRA LA MUJER

Indicador

NÚMERO DE PERSONAS VINCULADAS EN CAMPAÑAS DE PREVENCIÓN DE VIOLENCIA CONTRA LA MUJER

Valor Programado	330	Valor Ejecutado	330	% Cumplimiento	100
------------------	-----	-----------------	-----	----------------	-----

Meta producto

GARANTIZAR ANUALMENTE AL 100% EL RESTABLECIMIENTO DE DERECHOS A NIÑOS, NIÑAS Y ADOLESCENTES IDENTIFICADOS QUE SE ENCUENTREN EN SITUACIÓN DE VULNERABILIDAD

Indicador

PORCENTAJE DE NIÑOS, NIÑAS Y ADOLESCENTES CON PROCESOS DE RESTABLECIMIENTO DE DERECHOS

Valor Programado	100	Valor Ejecutado	100	% Cumplimiento	100
------------------	-----	-----------------	-----	----------------	-----

Meta producto

VINCULAR A 1.000 PERSONAS EN CAMPAÑAS DE PREVENCIÓN DE MALTRATO INFANTIL Y ABUSO SEXUAL

Indicador

NÚMERO DE PERSONAS VINCULADAS EN CAMPAÑAS DE PREVENCIÓN DE MALTRATO INFANTIL Y ABUSO SEXUAL

Valor Programado	330	Valor Ejecutado	330	% Cumplimiento	100
------------------	-----	-----------------	-----	----------------	-----

Eje	Sector	Programa	Dependencia	Responsable
Seguridad y Convivencia Ciudadana	Seguridad y Convivencia Ciudadana	Seguridad	Secretaría de Gobierno	Clara Paulina Mayorga

Meta Resultado

REDUCIR EN UN 50% LOS ÍNDICES DE INSEGURIDAD, DURANTE EL PERIODO DE GOBIERNO

Proyecto

APOYO A LAS ACCIONES DE LA FUERZA PÚBLICA PARA MEJORAR LA SEGURIDAD Y JUSTICIA

RECURSOS INVERTIDOS EN EL PROGRAMA **\$ 1.721,7 Millones de pesos**

Meta producto

IMPLEMENTAR ANUALMENTE 12 ESTRATEGIAS DE PREVENCIÓN DEL DELITO

Indicador

NÚMERO DE ESTRATEGIAS IMPLEMENTADAS POR AÑO

Valor Programado	12	Valor Ejecutado	12	% Cumplimiento	100
------------------	----	-----------------	----	----------------	-----

Meta producto

IMPLEMENTAR AL 50% EL PLAN INTEGRAL DE CONVIVENCIA Y SEGURIDAD CIUDADANA (PICSC), DURANTE EL CUATRIENIO

Indicador

PORCENTAJE DEL PLAN INTEGRAL DE CONVIVENCIA Y SEGURIDAD IMPLEMENTADO

Valor Programado	16	Valor Ejecutado	16	% Cumplimiento	100
------------------	----	-----------------	----	----------------	-----

Meta producto

GARANTIZAR EL ACCESO A LA JUSTICIA MANTENIENDO AL 100% LA OPERACIÓN DE LA CASA DE JUSTICIA, DURANTE EL PERÍODO DE GOBIERNO

Indicador

PORCENTAJE DE OPERACIÓN DE LA CASA DE JUSTICIA

Valor Programado	100	Valor Ejecutado	100	% Cumplimiento	100
------------------	-----	-----------------	-----	----------------	-----

Eje	Sector	Programa	Dependencia	Responsable
Seguridad y Convivencia Ciudadana	Seguridad y Convivencia Ciudadana	Convivencia	Secretaría de Gobierno	Clara Paulina Mayorga

Meta Resultado

INCREMENTAR EN 20% LA PARTICIPACIÓN DE LAS JUNTAS DE ACCIÓN COMUNAL DEL MUNICIPIO

Proyecto

FORTALECIMIENTO DE ORGANIZACIONES COMUNITARIAS

RECURSOS INVERTIDOS EN EL PROGRAMA \$ 55,0 Millones de pesos

Meta producto

IMPLEMENTAR AL 100% DURANTE EL CUATRIENIO, UN PROGRAMA DE FORTALECIMIENTO INSTITUCIONAL DE LA SECRETARIA DE GOBIERNO

Indicador

PORCENTAJE PROGRAMA DE FORTALECIMIENTO INSTITUCIONAL IMPLEMENTADO

Valor Programado	36	Valor Ejecutado	36	% Cumplimiento	100
------------------	----	-----------------	----	----------------	-----

Eje	Sector	Programa	Dependencia	Responsable
Seguridad y Convivencia Ciudadana	Seguridad y Convivencia Ciudadana	Gestión del riesgo	Secretaría de Gobierno	Clara Paulina Mayorga

Meta Resultado

REDUCIR EN 10% EL NÚMERO DE PERSONAS AFECTADAS POR LA OCURRENCIA DE FENÓMENOS NATURALES

Proyecto

APOYO A ACTIVIDADES PARA LA PREVENCIÓN, MITIGACIÓN Y CONTROL DE EMERGENCIAS Y DESASTRES

RECURSOS INVERTIDOS EN EL PROGRAMA \$ 860,0 Millones de pesos

Meta producto

IMPLEMENTAR AL 100% EL PLAN DE REACCIÓN Y COORDINACIÓN ANTE OCURRENCIAS DE EVENTOS CATASTRÓFICOS

Indicador

PORCENTAJE DEL PLAN DE REACCIÓN Y COORDINACIÓN IMPLEMENTADO

Valor Programado	55	Valor Ejecutado	55	% Cumplimiento	100
------------------	----	-----------------	----	----------------	-----

Meta producto

IMPLEMENTAR AL 100% EL PLAN LOCAL DE EMERGENCIAS Y CONTINGENCIAS PLECS, DURANTE EL CUATRIENIO

Indicador

PORCENTAJE DEL PLAN LOCAL DE EMERGENCIAS Y CONTINGENCIAS IMPLEMENTADO

Valor Programado	75	Valor Ejecutado	75	% Cumplimiento	100
------------------	----	-----------------	----	----------------	-----

Eje	Sector	Programa	Dependencia	Responsable
Seguridad y Convivencia Ciudadana	Seguridad y Convivencia Ciudadana	Atención integral a población víctima del conflicto	Secretaría de Gobierno	Clara Paulina Mayorga

Meta Resultado

GARANTIZAR ANUALMENTE AL 100% EL GOCE EFECTIVO DE DERECHOS DE LA POBLACIÓN VÍCTIMA DEL DESPLAZAMIENTO FORZADO POR LA VIOLENCIA. (LEY 1448 DE 2011)

Proyecto

ATENCIÓN Y APOYO A LA POBLACIÓN DESPLAZADA POR LA VIOLENCIA

RECURSOS INVERTIDOS EN EL PROGRAMA \$ 12,1 Millones de pesos

Meta producto

MANTENER GEO REFERENCIADO EL MAPA DE PREVENCIÓN Y RIESGOS DE LA POBLACIÓN VÍCTIMA DEL CONFLICTO

Indicador

MAPA RIESGOS GEO REFERENCIADO

Valor Programado	1	Valor Ejecutado	1	% Cumplimiento	100
------------------	---	-----------------	---	----------------	-----

Meta producto

REALIZAR 4 JORNADAS DE APOYO PARA LA POBLACIÓN VÍCTIMA EN LA CONSECUCCIÓN DE SU DOCUMENTO DE IDENTIDAD

Indicador

NÚMERO DE JORNADAS REALIZADAS

Valor Programado	1	Valor Ejecutado	1	% Cumplimiento	100
------------------	---	-----------------	---	----------------	-----

Meta producto

APOYAR 10 HOGARES EN CONDICIÓN DE DESPLAZAMIENTO QUE DESEEN RETORNAR O REUBICARSE (ANUALMENTE)

Indicador

NÚMERO DE HOGARES APOYADOS

Valor Programado	10	Valor Ejecutado	10	% Cumplimiento	100
------------------	----	-----------------	----	----------------	-----

Meta producto

IMPLEMENTAR AL 100%, DURANTE EL CUATRIENIO EL SISTEMA DE ESTADÍSTICAS PARA INFORMACIÓN SOBRE REPARACIONES ADMINISTRATIVAS, ACCESO A LA JUSTICIA Y REHABILITACIÓN DE LA POBLACIÓN VICTIMA (RNI - RUP)

Indicador

PORCENTAJE DEL SISTEMA DE ESTADÍSTICAS VCA IMPLEMENTADO

Valor Programado	40	Valor Ejecutado	40	% Cumplimiento	100
------------------	----	-----------------	----	----------------	-----

Meta producto

APOYAR ANUALMENTE 4 REUNIONES DE PARTICIPACIÓN DE LAS ORGANIZACIONES DE POBLACIÓN DESPLAZADA

Indicador

NÚMERO DE REUNIONES DE ORGANIZACIONES DE POBLACIÓN DESPLAZADA APOYADAS

Valor Programado	4	Valor Ejecutado	0	% Cumplimiento	-
------------------	---	-----------------	---	----------------	---

Meta producto

APOYAR AL 100% LA POBLACIÓN VICTIMA DEL CONFLICTO CON UN SUBSIDIO FUNERARIO

Indicador

PORCENTAJE DE SUBSIDIOS FUNERARIOS VCA ENTREGADOS

Valor Programado	100	Valor Ejecutado	100	% Cumplimiento	100
------------------	-----	-----------------	-----	----------------	-----

Meta producto

LOGRAR QUE EL 100% DE LOS HOGARES QUE SE DECLAREN VÍCTIMAS DEL CONFLICTO ARMADO POR PRIMERA VEZ, RECIBAN AYUDA HUMANITARIA

Indicador

PORCENTAJE DE HOGARES QUE RECIBEN AYUDA HUMANITARIA

Valor Programado	100	Valor Ejecutado	100	% Cumplimiento	100
------------------	-----	-----------------	-----	----------------	-----

Meta producto


MANTENER EL PLAN INTEGRAL ÚNICO PIU, DURANTE EL CUATRIENIO. (LEY 1448 DE 2011)

Indicador

PLAN INTEGRAL ÚNICO PIU AJUSTADO

Valor Programado	1	Valor Ejecutado	1	% Cumplimiento	100
------------------	---	-----------------	---	----------------	-----

Eje



Gobernabilidad y Participación, Gestión Administrativa y Fiscal



Sector Gestión Fiscal

Eje	Sector	Programa	Dependencia	Responsable
Gobernabilidad y Participación, Gestión Administrativa y Fiscal	Gestión Fiscal	Eficiencia tributaria	Secretaría de Hacienda	Luis Hernán Vargas

Meta Resultado

INCREMENTAR EN UN 35% EL RECAUDO DE LOS INGRESOS DEL MUNICIPIO, DURANTE EL PERÍODO DE GOBIERNO

Proyecto

FORTALECIMIENTO DEL RECAUDO Y LAS FINANZAS MUNICIPALES

RECURSOS INVERTIDOS EN EL PROGRAMA **\$ 253,4 Millones de pesos**

Meta producto

FORTALECER LA NORMATIVIDAD TRIBUTARIA CON LA IMPLEMENTACIÓN DE ACCIONES PARA EL MEJORAMIENTO DEL RECAUDO, DURANTE EL CUATRIENIO

Indicador

NUMERO DE ACCIONES PARA EL MEJORAMIENTO DEL RECAUDO

Valor Programado	7	Valor Ejecutado	7	% Cumplimiento	100
------------------	---	-----------------	---	----------------	-----



Sector Fortalecimiento Institucional

Eje	Sector	Programa	Dependencia	Responsable
Gobernabilidad y Participación, Gestión Administrativa y Fiscal	Fortalecimiento Institucional	Modernización institucional	Secretaría General	Luis Alejandro Prieto

Meta Resultado

AUMENTAR EN 10% LA COBERTURA DE USUARIOS DE INTERNET

Proyecto

ADQUISICIÓN, TRANSFORMACIÓN Y MIGRACIÓN DE TECNOLOGIAS PARA LA MODERNIZACIÓN INSTITUCIONAL Y LOS SISTEMAS DE CALIDAD

RECURSOS INVERTIDOS EN EL PROGRAMA \$ 719,1 Millones de pesos

Meta producto

IMPLEMENTAR AL 85% UN PLAN DE COBERTURA Y CONECTIVIDAD CON MEJORAMIENTO DE LA INFRAESTRUCTURA DE LA RED WIFI, DURANTE EL CUATRIENIO

Indicador

PORCENTAJE DEL PLAN DE COBERTURA IMPLEMENTADO

Valor Programado	25	Valor Ejecutado	25	% Cumplimiento	100
------------------	----	-----------------	----	----------------	-----

Meta producto

IMPLEMENTAR AL 100% UN PROGRAMA DE DIFUSIÓN POR MEDIOS DE COMUNICACIÓN DE LA ALCALDÍA DE CHÍA A TRAVÉS DE LA WEB

Indicador

PORCENTAJE DE PROGRAMA IMPLEMENTADO

Valor Programado	3	Valor Ejecutado	3	% Cumplimiento	100
------------------	---	-----------------	---	----------------	-----

Eje	Sector	Programa	Dependencia	Responsable
Gobernabilidad y Participación, Gestión Administrativa y Fiscal	Fortalecimiento Institucional	Fortalecimiento administrativo	Secretaría General	Luis Alejandro Prieto

Meta Resultado

POSICIONAR A CHÍA DENTRO DE LOS 5 MUNICIPIOS EN EL PAÍS EN EL MARCO DE LA ESTRATEGIA DE GOBIERNO EN LÍNEA

Proyecto

FORTALECIMIENTO INSTITUCIONAL PARA EL MEJORAMIENTO DE LA GESTIÓN ADMINISTRATIVA

RECURSOS INVERTIDOS EN EL PROGRAMA \$ 526,9 Millones de pesos

Meta producto

IMPLEMENTAR AL 100% UN PROCESO DE CAPACITACIÓN CONTINUA A LA ESTRUCTURA DE PERSONAL DE LA ADMINISTRACIÓN MUNICIPAL, DURANTE EL PERIODO DE GOBIERNO

Indicador

PORCENTAJE DE PROCESO IMPLEMENTADO

Valor Programado	15	Valor Ejecutado	15	% Cumplimiento	100
------------------	----	-----------------	----	----------------	-----

Meta producto

MANTENER CERTIFICADO EL SISTEMA DE GESTION DE CALIDAD, DURANTE EL CUATRIENIO

Indicador

SISTEMA DE GESTION DE CALIDAD CERTIFICADO (ANUAL)

Valor Programado	1	Valor Ejecutado	1	% Cumplimiento	100
------------------	---	-----------------	---	----------------	-----

Meta producto

IMPLEMENTAR UN PLAN DE MODERNIZACIÓN TECNOLÓGICA DE LA ALCALDÍA

Indicador

PORCENTAJE DE PLAN DE MODERNIZACIÓN TECNOLÓGICA IMPLEMENTADO

Valor Programado	30	Valor Ejecutado	30	% Cumplimiento	100
------------------	----	-----------------	----	----------------	-----

Meta producto

ORGANIZAR AL 100% EL FONDO DOCUMENTAL ACUMULADO DE LA ADMINISTRACIÓN MUNICIPAL

Indicador

PORCENTAJE DE ORGANIZACIÓN DEL FONDO DOCUMENTAL ACUMULADO

Valor Programado	35	Valor Ejecutado	15	% Cumplimiento	43
------------------	----	-----------------	----	----------------	----



Sector Gobernabilidad y Participación

Eje	Sector	Programa	Dependencia	Responsable
Gobernabilidad y Participación, Gestión Administrativa y Fiscal	Gobernabilidad y Participación	Gobernabilidad y participación	Secretarías de: Hacienda y Planeación	Luis Hernán Vargas y Santiago Echandía

Meta Resultado

AUMENTAR EN 6.720 LOS CIUDADANOS QUE ACUDEN A PROCESOS PARTICIPATIVOS

Proyecto

FORTALECIMIENTO ESQUEMAS DE PLANEACIÓN, E IMPLEMENTACIÓN DE PROCESOS DE PRESUPUESTO PARTICIPATIVO

RECURSOS INVERTIDOS EN EL PROGRAMA \$ 56,5 Millones de pesos

Meta producto

DISEÑAR UNA PROPUESTA METODOLÓGICA DE PLANEACIÓN PARTICIPATIVA DEL DESARROLLO LOCAL, DURANTE EL CUATRIENIO

Indicador

PRESUPUESTO ASIGNADO PARA DESARROLLO LOCAL

Valor Programado	110.000.000	Valor Ejecutado	56.532.000	% Cumplimiento	51
------------------	-------------	-----------------	------------	----------------	----

Proyecto

IMPLANTACIÓN DE UN PROCESO DE PARTICIPACIÓN CIUDADANA

Meta producto


IMPLEMENTAR UNA ESTRATEGIA AL 100% DE RENDICIÓN DE CUENTAS QUE PROMUEVA LA PARTICIPACIÓN CIUDADANA, DURANTE EL CUATRIENIO

Indicador

PORCENTAJE DE LA ESTRATEGIA DE RENDICIÓN DE CUENTAS

Valor Programado	50	Valor Ejecutado	50	% Cumplimiento	100
------------------	----	-----------------	----	----------------	-----

Eje



Ambiente, Reordenamiento Territorial, Equipamiento y Movilidad



Sector Movilidad

Eje	Sector	Programa	Dependencia	Responsable
Ambiente, Reordenamiento Territorial, Equipamiento y Movilidad	Movilidad	Movilidad integral	Secretaría de Tránsito	Clara Maritza Riveros

Meta Resultado

REDUCIR EN 15% EL INDICE DE ACCIDENTALIDAD VIAL EN EL MUNICIPIO DE CHÍA DURANTE EL CUATRIENIO

Proyecto

IMPLANTACIÓN DEL PLAN MAESTRO DE MOVILIDAD

RECURSOS INVERTIDOS EN EL PROGRAMA \$ 546,5 Millones de pesos

Meta producto

MANTENER PERIÓDICAMENTE 5 KM DE VÍA CICLO RUTA DEMARCADA

Indicador

KM DE VÍA CICLO RUTA DEMARCADA

Valor Programado	5	Valor Ejecutado	5	% Cumplimiento	100
------------------	---	-----------------	---	----------------	-----

Meta producto

IMPLEMENTAR MEDIANTE 8 CAMPAÑAS, EL PROGRAMA DE CULTURA VIAL CON ENFOQUE DE EDUCACIÓN

Indicador

CAMPAÑAS REALIZADAS

Valor Programado	4	Valor Ejecutado	4	% Cumplimiento	100
------------------	---	-----------------	---	----------------	-----

Meta producto

INCREMENTAR EN 26 LOS EQUIPOS PARA EJERCER EL CONTROL DE TRANSITO Y DE SEGURIDAD VIAL

Indicador

EQUIPOS DE CONTROL ADQUIRIDOS

Valor Programado	15	Valor Ejecutado	0	% Cumplimiento	-
------------------	----	-----------------	---	----------------	---

Meta producto

MANTENER PERIÓDICAMENTE 20 KM DE VÍA VEHICULAR DEMARCADA

Indicador

KM DE VÍA VEHICULAR DEMARCADA

Valor Programado	20	Valor Ejecutado	20	% Cumplimiento	100
------------------	----	-----------------	----	----------------	-----

Meta Resultado

AUMENTAR EN UN 70% LA MOVILIDAD DEL MUNICIPIO EN LAS INTERSECCIONES CRÍTICAS

Meta producto

ACTUALIZAR AL 100% EL PLAN MAESTRO DE MOVILIDAD

Indicador

PORCENTAJE DE ACTUALIZACION DEL PLAN MAESTRO

Valor Programado	72,46	Valor Ejecutado	47	% Cumplimiento	65
------------------	-------	-----------------	----	----------------	----

Meta producto

GARANTIZAR EL FUNCIONAMIENTO DE 11 INTERSECCIONES SEMAFORIZADAS

Indicador

INTERSECCIONES SEMAFORIZADAS EN FUNCIONAMIENTO

Valor Programado	10	Valor Ejecutado	9	% Cumplimiento	90
------------------	----	-----------------	---	----------------	----



Sector Infraestructura y Equipamiento Municipal

Eje	Sector	Programa	Dependencia	Responsable
Ambiente, Reordenamiento Territorial, Equipamiento y Movilidad	Infraestructura y Equipamiento Municipal	Espacio publico	Secretaría de Obras Públicas	Rafael Ballesteros

Meta Resultado

AUMENTAR A 35,43 LAS HECTÁREAS DE ESPACIO PÚBLICO EFECTIVO

Proyecto

ESTUDIOS, DISEÑOS, MANTENIMIENTO Y CONSTRUCCIÓN DEL ESPACIO PÚBLICO

RECURSOS INVERTIDOS EN EL PROGRAMA \$ 4.091,1 Millones de pesos

Meta producto

REALIZAR EL PLAN MAESTRO DE ESPACIO PÚBLICO - FASE I: ZONA HISTÓRICA, FASE II: PLAN DE RENOVACIÓN URBANA, PLANTA DE SACRIFICIO, PLAZA DE MERCADO Y TERMINALES

Indicador

PORCENTAJE DE PLAN MAESTRO REALIZADO

Valor Programado	100	Valor Ejecutado	0	% Cumplimiento	-
------------------	-----	-----------------	---	----------------	---

Meta producto

RENOVAR 3.850 M2 DE ESPACIO PÚBLICO FASE I

Indicador

M2 DE ESPACIO PÚBLICO RENOVADO

Valor Programado	3.850	Valor Ejecutado	2.200	% Cumplimiento	57
------------------	-------	-----------------	-------	----------------	----

Meta producto

REALIZAR MANTENIMIENTO A 13,5 HECTÁREAS DE ESPACIO PÚBLICO EFECTIVO MUNICIPAL

Indicador

HECTÁREAS DE ESPACIO PUBLICO EFECTIVO CON MANTENIMIENTO

Valor Programado	13,5	Valor Ejecutado	13,5	% Cumplimiento	100
------------------	------	-----------------	------	----------------	-----

Proyecto

ADQUISICIÓN DE PREDIOS PARA PROYECTOS DE DESARROLLO TERRITORIAL Y ESPACIO PÚBLICO

Meta producto

ADQUIRIR 460.000 M2 PARA PROYECTOS DE ESPACIO PUBLICO

Indicador

M2 ADQUIRIDOS PARA PROYECTOS DE ESPACIO PUBLICO

Valor Programado	174.468	Valor Ejecutado	45.280	% Cumplimiento	26
------------------	---------	-----------------	--------	----------------	----

Proyecto

FORTALECIMIENTO INSTITUCIONAL PARA LA LEGALIZACIÓN DE BIENES INMUEBLES

Meta producto

LEGALIZAR 21 BIENES INMUEBLES EN EL MUNICIPIO DE CHIA

Indicador

NUMERO DE BIENES INMUEBLES LEGALIZADOS

Valor Programado	7	Valor Ejecutado	7	% Cumplimiento	100
------------------	---	-----------------	---	----------------	-----

Proyecto

MANTENIMIENTO Y CONSERVACIÓN DEL ALUMBRADO PÚBLICO

Meta producto

MANTENER EL 100% DEL ALUMBRADO Y LA ILUMINACIÓN PÚBLICA

Indicador

PORCENTAJE DE ALUMBRADO DE ESPACIO PÚBLICO EN FUNCIONAMIENTO

Valor Programado	100	Valor Ejecutado	100	% Cumplimiento	100
------------------	-----	-----------------	-----	----------------	-----

Eje	Sector	Programa	Dependencia	Responsable
Ambiente, Reordenamiento Territorial, Equipamiento y Movilidad	Infraestructura y Equipamiento Municipal	Infraestructura publica	Secretaría de Obras Públicas	Rafael Ballesteros

Meta Resultado

INCREMENTAR EN 12% LA INFRAESTRUCTURA FÍSICA DE LAS DEPENDENCIAS ADMINISTRATIVAS DEL MUNICIPIO

Proyecto

FORTALECIMIENTO DEL EQUIPAMIENTO MUNICIPAL

RECURSOS INVERTIDOS EN EL PROGRAMA \$ 2.675,7 Millones de pesos

Meta producto

REALIZAR EL PLAN MAESTRO DE EQUIPAMIENTO MUNICIPAL

Indicador

PLAN MAESTRO DE EQUIPAMIENTO MUNICIPAL REALIZADO

Valor Programado	1	Valor Ejecutado	0	% Cumplimiento	-
------------------	---	-----------------	---	----------------	---

Meta producto

CONSTRUIR 1.000 M2 DE EDIFICIOS PÚBLICOS NUEVOS

Indicador

M2 CONSTRUIDOS

Valor Programado	1.000	Valor Ejecutado	320	% Cumplimiento	32
------------------	-------	-----------------	-----	----------------	----

Meta producto

REALIZAR 46 MANTENIMIENTOS A LOS EDIFICIOS PÚBLICOS EXISTENTES, DURANTE EL CUATRIENIO

Indicador

NÚMERO DE MANTENIMIENTOS REALIZADOS

Valor Programado	18	Valor Ejecutado	18	% Cumplimiento	100
------------------	----	-----------------	----	----------------	-----

Proyecto

FORTALECIMIENTO Y OPTIMIZACIÓN DEL BANCO DE MATERIALES

Meta producto

ADECUAR LA INFRAESTRUCTURA PÚBLICA EXISTENTE

Indicador

INFRAESTRUCTURA PÚBLICA
ADECUADA

Valor Programado	1	Valor Ejecutado	1	% Cumplimiento	100
------------------	---	-----------------	---	----------------	-----

Proyecto

FORTALECIMIENTO Y OPTIMIZACIÓN DEL BANCO DE MAQUINARIA MUNICIPAL

Meta producto

MANTENER EN FUNCIONAMIENTO EL BANCO DE MAQUINARIA MUNICIPAL (21 MAQUINAS Y ADQUIRIR 5 MAQUINAS)

Indicador

NÚMERO DE MÁQUINAS EN
FUNCIONAMIENTO

Valor Programado	26	Valor Ejecutado	26	% Cumplimiento	100
------------------	----	-----------------	----	----------------	-----

Eje	Sector	Programa	Dependencia	Responsable
Ambiente, Reordenamiento Territorial, Equipamiento y Movilidad	Infraestructura y Equipamiento Municipal	Vías locales	Secretaría de Obras Públicas	Rafael Ballesteros

Meta Resultado

MANTENER 90.000 M2 DE MALLA VIAL DEL MUNICIPIO DE CHÍA

Proyecto

AMPLIACIÓN Y MEJORAMIENTO DE LA AVENIDA PRADILLA

RECURSOS INVERTIDOS EN EL PROGRAMA **\$ 4.751,5 Millones de pesos**

Meta producto

CONSTRUCCIÓN DE 1,4 KM DE LA FASE I DE LA AV. PRADILLA

Indicador

KM CONSTRUIDOS FASE I AV. PRADILLA

Valor Programado	1,1	Valor Ejecutado	0	% Cumplimiento	-
------------------	-----	-----------------	---	----------------	---

Proyecto

ESTUDIOS, DISEÑOS, MANTENIMIENTO Y CONSTRUCCIÓN DE LA INFRAESTRUCTURA VIAL LOCAL

Meta producto

CONSTRUCCIÓN DE 26.000 M2 DE VÍAS PÚBLICAS URBANAS

Indicador

M2 DE VÍAS PÚBLICAS URBANAS
CONSTRUIDOS

Valor Programado	18.716	Valor Ejecutado	2.459	% Cumplimiento	13
------------------	--------	-----------------	-------	----------------	----

Meta producto

RECUPERACIÓN DE 2 KM DE VÍAS PÚBLICAS URBANAS Y RURALES

Indicador

KM DE VÍAS PÚBLICAS URBANAS Y
RURALES RECUPERADOS

Valor Programado	1,05	Valor Ejecutado	1,05	% Cumplimiento	100
------------------	------	-----------------	------	----------------	-----

Meta producto

CONSTRUCCIÓN DE 3 KM DE CICLO-RUTAS

Indicador

KM DE CICLO-RUTAS CONSTRUIDOS

Valor Programado	1,0	Valor Ejecutado	0,5	% Cumplimiento	51
------------------	-----	-----------------	-----	----------------	----

Meta producto

RECONSTRUCCIÓN DE 4.500 M2 DE ANDENES Y SARDINELES

Indicador

M2 DE ANDENES Y SARDINELES
RECONSTRUIDOS

Valor Programado	2.318	Valor Ejecutado	486	% Cumplimiento	21
------------------	-------	-----------------	-----	----------------	----

Meta producto

MANTENIMIENTO DE 200 KM DE VÍAS PÚBLICAS URBANAS Y RURALES

Indicador

KM DE VÍAS PÚBLICAS URBANAS Y
RURALES CON MANTENIMIENTO

Valor Programado	200	Valor Ejecutado	67	% Cumplimiento	33
------------------	-----	-----------------	----	----------------	----

Eje	Sector	Programa	Dependencia	Responsable
Ambiente, Reordenamiento Territorial, Equipamiento y Movilidad	Infraestructura y Equipamiento Municipal	Vías regionales	Secretaría de Obras Públicas	Rafael Ballesteros

Meta Resultado

INCREMENTAR EN 6,5 KM LAS VÍAS ARTERIAS EN EL MUNICIPIO

Proyecto

ESTUDIOS, DISEÑOS, MANTENIMIENTO Y CONSTRUCCIÓN DE LA INFRAESTRUCTURA VIAL REGIONAL

Meta producto

REALIZAR UN ESTUDIO DE FACTIBILIDAD

Indicador

ESTUDIO REALIZADO

Valor Programado	0	Valor Ejecutado	0	% Cumplimiento	-
------------------	---	-----------------	---	----------------	---

Meta producto

PAVIMENTAR 3,3 KM DE VÍAS TRONCALES

Indicador

KM DE VÍAS TRONCALES PAVIMENTADAS

Valor Programado	3,3	Valor Ejecutado	0	% Cumplimiento	-
------------------	-----	-----------------	---	----------------	---

Meta producto

CONSTRUIR 3,2 KM DE VÍAS TRONCALES

Indicador

KM DE VÍAS TRONCALES CONSTRUIDAS

Valor Programado	2,0	Valor Ejecutado	0,44	% Cumplimiento	22
------------------	-----	-----------------	------	----------------	----



Sector Agua Potable y Saneamiento Básico

Eje	Sector	Programa	Dependencia	Responsable
Ambiente, Reordenamiento Territorial, Equipamiento y Movilidad	Agua Potable y Saneamiento Básico	Plan maestro de servicios públicos	Emserchía	Flor de María Cely

Meta Resultado

AUMENTAR AL 99% LA COBERTURA DE ACUEDUCTO DURANTE EL PERÍODO LB 28.550 SUSCRIPTORES

Proyecto

FONDO DE SOLIDARIDAD Y REDISTRIBUCIÓN DEL INGRESO

RECURSOS INVERTIDOS EN EL PROGRAMA \$ 1.579,6 Millones de pesos

Meta producto

MANTENER LOS SUBSIDIOS DE (ACUEDUCTO Y ALCANTARILLADO) SERVICIOS PÚBLICOS A LOS ESTRATOS 1, 2 Y 3 DURANTE EL PERIODO DE GOBIERNO

Indicador

NÚMERO DE SUSCRIPTORES SUBSIDIADOS

Valor Programado	19.016	Valor Ejecutado	19.016	% Cumplimiento	100
------------------	--------	-----------------	--------	----------------	-----

Proyecto

IMPLEMENTACIÓN DEL PLAN MAESTRO DE ACUEDUCTO Y ALCANTARILLADO

Meta producto

ACTUALIZAR AL 80% EL PLAN MAESTRO DE ACUEDUCTO Y ALCANTARILLADO

Indicador

PORCENTAJE DE ACTUALIZACION DEL PLAN MAESTRO DE ACUEDUCTO Y ALCANTARILLADO

Valor Programado	75	Valor Ejecutado	0	% Cumplimiento	-
------------------	----	-----------------	---	----------------	---

Meta Resultado

AUMENTAR EN 2% COBERTURA DE ALCANTARILLADO LB 24.885

Meta producto

REDUCIR A 11 LOS PUNTOS DE VERTIMIENTO DIRECTO DE ALCANTARILLADO A LOS CUERPOS DE AGUA

Indicador

PUNTOS DE VERTIMIENTO DIRECTO DE AGUAS RESIDUALES EXISTENTES

Valor Programado	0	Valor Ejecutado	0	% Cumplimiento	-
------------------	---	-----------------	---	----------------	---

Meta producto

CONSTRUIR 16.000 ML DE REDES DE ALCANTARILLADO

Indicador

ML DE REDES DE ALCANTARILLADO CONSTRUIDOS

Valor Programado	3.000	Valor Ejecutado	1.274	% Cumplimiento	42
------------------	-------	-----------------	-------	----------------	----

Meta Resultado

TRATAR 280 LPS DE AGUA RESIDUAL ANTES DE DESCARGARLA AL CUERPO RECEPTOR MEDIANTE LA CONSTRUCCIÓN DE LA PTAR CHÍA 2 Y LA OPTIMIZACIÓN DE LA PTAR CHÍA 1, DURANTE EL CUATRIENIO

Meta producto

CONSTRUIR LA PRIMERA ETAPA DE LA PTAR CHÍA II DURANTE EL CUATRIENIO

Indicador

PORCENTAJE DE LA PRIMERA ETAPA DE LA PTAR CHÍA II CONSTRUIDA

Valor Programado	70	Valor Ejecutado	0	% Cumplimiento	-
------------------	----	-----------------	---	----------------	---

Proyecto

ADECUACION DE LAS INSTALACIONES Y OPERACIÓN DE LA PLANTA DE TRATAMIENTO DE AGUAS RESIDUALES PTAR CHIA I

Meta producto

AUMENTAR LA CAPACIDAD INSTALADA DE TRATAMIENTO DE AGUAS RESIDUALES DE LA PTAR CHÍA I, A 100 LPS

Indicador

CAPACIDAD INSTALADA DE PTAR CHÍA I EN LPS

Valor Programado	100	Valor Ejecutado	0	% Cumplimiento	-
------------------	-----	-----------------	---	----------------	---

Eje	Sector	Programa	Dependencia	Responsable
Ambiente, Reordenamiento Territorial, Equipamiento y Movilidad	Agua Potable y Saneamiento Básico	Tratamiento de residuos solidos	Emserchía	Flor de María Cely

Meta Resultado

DISPONER ADECUADAMENTE EL 30% DE RESIDUOS SÓLIDOS DE CONSTRUCCIÓN PRODUCIDOS EN EL MUNICIPIO

Proyecto

ESTUDIOS, DISEÑOS, CONSTRUCCIÓN DE LA PLANTA DE RESIDUOS SÓLIDOS Y LA ESCOMBRERA MUNICIPAL

Meta producto

IMPLEMENTAR LA POLÍTICA DE GESTIÓN INTEGRAL DE RESIDUOS SÓLIDOS DURANTE EL CUATRIENIO

Indicador

PORCENTAJE IMPLEMENTADO DE POLÍTICA DE GESTIÓN INTEGRAL DE RESIDUOS SÓLIDOS

Valor Programado	50	Valor Ejecutado	50	% Cumplimiento	100
------------------	----	-----------------	----	----------------	-----

Meta producto

HABILITAR LA ESCOMBRERA MUNICIPAL DURANTE EL CUATRIENIO

Indicador

PORCENTAJE DE ESCOMBRERA HABILITADO

Valor Programado	20	Valor Ejecutado	0	% Cumplimiento	-
------------------	----	-----------------	---	----------------	---

Meta Resultado

APROVECHAR EL 5% DE LOS RESIDUOS SÓLIDOS APROVECHABLES PRODUCIDOS EN EL MUNICIPIO DE CHÍA

Meta producto

ADQUIRIR UN (1) PREDIO PARA LA PLANTA DE APROVECHAMIENTO DE RESIDUOS SÓLIDOS REGIONAL DURANTE EL CUATRIENIO

Indicador

M2 ADQUIRIDOS PARA PLANTA DE APROVECHAMIENTO

Valor Programado	20.000	Valor Ejecutado	0	% Cumplimiento	-
------------------	--------	-----------------	---	----------------	---



Sector Planeación y Ordenamiento

Eje	Sector	Programa	Dependencia	Responsable
Ambiente, Reordenamiento Territorial, Equipamiento y Movilidad	Planeación y Ordenamiento	Planeación	Secretaría de Planeación	Santiago Echandía

Meta Resultado

DISMINUIR EN UN 50% LOS DIAS DE RESPUESTA EN LOS TRÁMITES DE LOS USUARIOS

Proyecto

DISEÑO, FORMULACIÓN E IMPLEMENTACIÓN DEL SISTEMA DE INFORMACIÓN ESTADÍSTICO MUNICIPAL

RECURSOS INVERTIDOS EN EL PROGRAMA \$ 60,9 Millones de pesos

Meta producto

IMPLEMENTAR AL 100% EL EXPEDIENTE MUNICIPAL COMO HERRAMIENTA DE CONTROL DURANTE EL CUATRIENIO

Indicador

PORCENTAJE EXPEDIENTE MUNICIPAL IMPLEMENTADO

Valor Programado 45 Valor Ejecutado 36 % Cumplimiento 80

Proyecto

ACTUALIZACIÓN DE LA BASE DE DATOS SISBEN

Meta producto

IMPLEMENTAR EN UN 60% EL SISTEMA DE INFORMACIÓN ESTADÍSTICO MUNICIPAL

Indicador

PORCENTAJE DE IMPLEMENTACIÓN
DEL SISTEMA DE INFORMACIÓN
ESTADÍSTICO

Valor Programado	10	Valor Ejecutado	10	% Cumplimiento	100
------------------	----	-----------------	----	----------------	-----

Meta Resultado

APOYAR INSTITUCIONALMENTE AL 100% LOS MECANISMOS DE PARTICIPACIÓN CIUDADANA

Proyecto

FORTALECIMIENTO Y PARTICIPACIÓN A LOS MECANISMOS DE SEGUIMIENTO DE DESARROLLO MUNICIPAL

Meta producto

FORTALECER 2 ACTIVIDADES DEL CONSEJO TERRITORIAL DE PLANEACIÓN

Indicador

NÚMERO DE ACTIVIDADES APOYADAS

Valor Programado	2	Valor Ejecutado	2	% Cumplimiento	100
------------------	---	-----------------	---	----------------	-----

Eje	Sector	Programa	Dependencia	Responsable
Ambiente, Reordenamiento Territorial, Equipamiento y Movilidad	Planeación y Ordenamiento	Ordenamiento territorial	Secretaría de Planeación	Santiago Echandía

Meta Resultado

IMPLEMENTAR AL 5% EN EL CUATRIENIO EL PLAN DE EJECUCIÓN DEL POT

Proyecto

REVISIÓN E IMPLEMENTACIÓN DEL PLAN DE ORDENAMIENTO TERRITORIAL

RECURSOS INVERTIDOS EN EL PROGRAMA \$ 652,7 Millones de pesos

Meta producto

REVISAR AL 100% EL PLAN DE ORDENAMIENTO TERRITORIAL

Indicador

PORCENTAJE DE AVANCE EN LA REVISIÓN DEL POT

Valor Programado	15	Valor Ejecutado	7	% Cumplimiento	47
------------------	----	-----------------	---	----------------	----

Proyecto

FORTALECIMIENTO DE PLANIFICACION DEL DESARROLLO

Meta producto

IMPLEMENTAR LOS INSTRUMENTOS QUE REGLAMENTAN AL POT AL 100% DURANTE EL CUATRIENIO

Indicador

PORCENTAJE DE IMPLEMENTACIÓN DE LOS INSTRUMENTOS DEL POT

Valor Programado	72	Valor Ejecutado	13	% Cumplimiento	18
------------------	----	-----------------	----	----------------	----

Meta producto

IMPLEMENTAR AL 100% LA PLUSVALÍA DURANTE EL CUATRIENIO

Indicador

PORCENTAJE DE IMPLEMENTACIÓN DE LA PLUSVALÍA

Valor Programado	33	Valor Ejecutado	33	% Cumplimiento	100
------------------	----	-----------------	----	----------------	-----

Proyecto

FORMULACIÓN E IMPLEMENTACIÓN DEL SISTEMA DE INFORMACIÓN GEOGRÁFICO DEL MUNICIPIO

Meta producto

IMPLEMENTAR EN UN 70 % EL SISTEMA DE INFORMACIÓN GEOGRÁFICO MUNICIPAL

Indicador

PORCENTAJE DE IMPLEMENTACIÓN
DEL SISTEMA DE INFORMACIÓN
GEOGRÁFICO

Valor Programado	18	Valor Ejecutado	16	% Cumplimiento	90
------------------	----	-----------------	----	----------------	----

Proyecto

ACTUALIZACIÓN DE LA ESTRATIFICACIÓN SOCIOECONÓMICA

Meta producto

ACTUALIZAR AL 100% LA ESTRATIFICACIÓN SOCIO ECONÓMICA EN LOS 12 CENTROS POBLADOS DEL MUNICIPIO

Indicador

PORCENTAJE DE ESTRATIFICACIÓN
ACTUALIZADA

Valor Programado	70	Valor Ejecutado	70	% Cumplimiento	100
------------------	----	-----------------	----	----------------	-----



Sector Medio Ambiente

Eje	Sector	Programa	Dependencia	Responsable
Ambiente, Reordenamiento Territorial, Equipamiento y Movilidad	Medio Ambiente	Sistema hídrico	Dirección de Ambiente y Desarrollo Agropecuario	Carlos Eduardo Angel Villegas

Meta Resultado

DISMINUIR EN UN 80% EL NÚMERO DE HECTÁREAS EN RIESGO DE INUNDACIÓN POR LOS RÍOS BOGOTÁ Y FRÍO

Proyecto

APOYO A LAS ACTIVIDADES PARA LA CONSERVACIÓN, PROTECCIÓN Y RESTAURACIÓN DEL RECURSO HÍDRICO

RECURSOS INVERTIDOS EN EL PROGRAMA \$ 64,5 Millones de pesos

Meta producto

PROTEGER 824 HECTÁREAS DE LAS 1.030 IDENTIFICADAS EN RIESGO DE INUNDACIÓN

Indicador

NÚMERO DE HECTÁREAS PROTEGIDAS

Valor Programado 206 Valor Ejecutado 100 % Cumplimiento 48

Meta producto

REFORESTAR 4 HECTÁREAS PROTEGIDAS DE LA ESTRUCTURA ECOLÓGICA PRINCIPAL (QUEBRADAS, CHUCUAS, HUMEDALES, ECOSISTEMAS ESTRATÉGICOS Y CUERPOS DE AGUA) DURANTE EL CUATRIENIO

Indicador

NÚMERO DE HECTÁREAS REFORESTADAS

Valor Programado	1,84	Valor Ejecutado	1,84	% Cumplimiento	100
------------------	------	-----------------	------	----------------	-----

Proyecto

ADQUISICIÓN DE PREDIOS DE RESERVA HIDRICA Y ZONAS DE RESERVA NATURAL

Meta producto

ADQUIRIR 45 HECTÁREAS DE PROTECCIÓN EN FUENTES HÍDRICAS Y FORESTALES

Indicador

NÚMERO DE HECTÁREAS ADQUIRIDAS

Valor Programado	17,5	Valor Ejecutado	17,5	% Cumplimiento	100
------------------	------	-----------------	------	----------------	-----

Meta producto

MANTENER DURANTE EL CUATRIENIO 9.000 METROS LINEALES DEL RIO

Indicador

METROS LINEALES DEL RIO TRABAJADOS

Valor Programado	2.300,0	Valor Ejecutado	676,0	% Cumplimiento	29
------------------	---------	-----------------	-------	----------------	----

Meta producto

MANTENER 12 KM DE LA RED PRINCIPAL DE VALLADOS DEL MUNICIPIO DURANTE EL CUATRIENIO

Indicador

KM DE VALLADOS MANTENIDOS

Valor Programado	5,3	Valor Ejecutado	5,3	% Cumplimiento	100
------------------	-----	-----------------	-----	----------------	-----

Eje	Sector	Programa	Dependencia	Responsable
Ambiente, Reordenamiento Territorial, Equipamiento y Movilidad	Medio Ambiente	Sistema forestal	Dirección de Ambiente y Desarrollo Agropecuario	Carlos Eduardo Angel Villegas

Meta Resultado

REALIZAR LA FASE UNO DEL PLAN DE MANEJO AMBIENTAL DE ESPECIES DE FLORA Y FAUNA

Proyecto

IMPLANTACIÓN DEL PROGRAMA DE REFORESTACIÓN Y CONTROL DE EROSIÓN

RECURSOS INVERTIDOS EN EL PROGRAMA **\$ 187,6** **Millones de pesos**

Meta producto

ELABORAR UN ESTUDIO ECOLÓGICO DE IDENTIFICACIÓN DE HECTÁREAS CON ESPECIES INTRODUCIDAS

Indicador

PORCENTAJE DE ESTUDIO REALIZADO

Valor Programado	100	Valor Ejecutado	65	% Cumplimiento	65
------------------	-----	-----------------	----	----------------	----

Proyecto

ADQUISICIÓN DE PREDIOS DE RESERVA HIDRICA Y ZONAS DE RESERVA NATURAL

Meta producto

PROTEGER LAS 55,5 HECTÁREAS DE RESERVA FORESTAL IDENTIFICADAS EN EL MUNICIPIO DE CHÍA

Indicador

HECTÁREAS PROTEGIDAS

Valor Programado	55,5	Valor Ejecutado	55,5	% Cumplimiento	100
------------------	------	-----------------	------	----------------	-----

Meta producto

SEMBRAR 20.000 NUEVOS ÁRBOLES EN LA ESTRUCTURA ECOLÓGICA PRINCIPAL

Indicador

NUMERO DE ARBOLES SEMBRADOS

Valor Programado	13.293	Valor Ejecutado	8.050	% Cumplimiento	61
------------------	--------	-----------------	-------	----------------	----

Meta producto

ENTREGAR 32.000 ÁRBOLES PARA CERCAS VIVAS

Indicador

NÚMERO DE ÁRBOLES ENTREGADOS
PARA CERCAS VIVAS

Valor Programado	9.218	Valor Ejecutado	7.590	% Cumplimiento	82
------------------	-------	-----------------	-------	----------------	----

Meta producto

CAPACITAR 1.200 PERSONAS EN TEMAS AMBIENTALES

Indicador

NÚMERO DE PERSONAS CAPACITADAS

Valor Programado	300	Valor Ejecutado	0	% Cumplimiento	-
------------------	-----	-----------------	---	----------------	---

Eje	Sector	Programa	Dependencia	Responsable
Ambiente, Reordenamiento Territorial, Equipamiento y Movilidad	Medio Ambiente	Manejo ambiental	Dirección de Ambiente y Desarrollo Agropecuario	Carlos Eduardo Angel Villegas

Meta Resultado

IMPLEMENTAR AL 100% EL PLAN DE MEJORA DISMINUCIÓN DE CONTAMINACIÓN VISUAL, SONORA, EMISIONES Y VERTIMIENTOS

Proyecto
FORTALECIMIENTO DE LAS ACCIONES DE CONSERVACIÓN, PROTECCIÓN, RESTAURACIÓN Y APROVECHAMIENTO DE RECURSOS NATURALES Y DEL MEDIO AMBIENTE

RECURSOS INVERTIDOS EN EL PROGRAMA \$ 187,6 Millones de pesos

Meta producto IMPLEMENTAR AL 100% EL PLAN DE MANEJO AMBIENTAL	Indicador PORCENTAJE DE IMPLEMENTACION DEL PLAN DE MANEJO AMBIENTAL
---	---

Valor Programado	75	Valor Ejecutado	35	% Cumplimiento	47
------------------	----	-----------------	----	----------------	----


Meta producto REALIZAR AL 100% EL INVENTARIO GEO REFERENCIADO DE FUENTES CONTAMINANTES, DURANTE EL CUATRIENIO	Indicador PORCENTAJE DE INVENTARIO REALIZADO
---	--

Valor Programado	99	Valor Ejecutado	30	% Cumplimiento	30
------------------	----	-----------------	----	----------------	----

Meta producto AUMENTAR EN UN 50% LOS CONTROLES A LA CONTAMINACIÓN VISUAL, SONORA, EMISIONES Y DE VERTIMIENTOS EN EL CUATRIENIO	Indicador NÚMERO DE CONTROLES REALIZADOS
--	--

Valor Programado	18	Valor Ejecutado	18	% Cumplimiento	100
------------------	----	-----------------	----	----------------	-----

Eje



Desarrollo Económico



Sector Competitividad

Eje	Sector	Programa	Dependencia	Responsable
Desarrollo Económico	Competitividad	Desarrollo empresarial	Secretaría de Desarrollo Económico	Edgar Alfonso Moreno

Meta Resultado

DISMINUIR EN UN 50% LA POBLACIÓN DESEMPLEADA IDENTIFICADA EN EL BANCO DE EMPLEO DEL MUNICIPIO DE CHÍA

Proyecto

APOYO A LA GENERACIÓN DE EMPLEO

RECURSOS INVERTIDOS EN EL PROGRAMA \$ 45,3 Millones de pesos

Meta producto

REALIZAR UN ESTUDIO DE LA SITUACIÓN SOCIO-ECONÓMICA, EMPRESARIAL Y COMPETITIVA DEL MUNICIPIO DE CHÍA DURANTE EL PERIODO DE GOBIERNO

Indicador

PORCENTAJE DE ESTUDIO REALIZADO

Valor Programado	35	Valor Ejecutado	35	% Cumplimiento	100
------------------	----	-----------------	----	----------------	-----

Meta producto

INCREMENTAR EL APOYO A 20 MIPYMES INNOVADORAS, DURANTE EL CUATRIENIO A TRAVÉS DEL PROGRAMA BANCA DE OPORTUNIDADES

Indicador

NÚMERO DE MIPYMES APOYADAS

Valor Programado	5	Valor Ejecutado	3	% Cumplimiento	60
------------------	---	-----------------	---	----------------	----

Meta producto

DESARROLLAR UN PROGRAMA PILOTO DIRIGIDO A 20 PERSONAS PARA EL MANEJO DEL COMERCIO INFORMAL EN EL ESPACIO PUBLICO DEL MUNICIPIO DE CHÍA

Indicador

NÚMERO DE VENDEDORES INFORMALES VINCULADOS AL PROGRAMA

Valor Programado	4	Valor Ejecutado	4	% Cumplimiento	100
------------------	---	-----------------	---	----------------	-----

Meta producto

APOYAR ANUALMENTE 25 PROYECTOS PRODUCTIVOS

Indicador

NÚMERO DE PROYECTOS PRODUCTIVOS APOYADOS ANUALMENTE

Valor Programado	25	Valor Ejecutado	25	% Cumplimiento	100
------------------	----	-----------------	----	----------------	-----

Eje	Sector	Programa	Dependencia	Responsable
Desarrollo Económico	Competitividad	Transferencia de tecnología y buenas prácticas	Dirección de Ambiente y Desarrollo Agropecuario	Carlos Eduardo Angel Villegas

Meta Resultado

INCREMENTAR EN 40% LA ACTIVIDAD PECUARIA EN EL MUNICIPIO, DURANTE EL CUATRIENIO

Proyecto

FORTALECIMIENTO DE BIENES PÚBLICOS PARA LA PROMOCIÓN Y COMERCIALIZACIÓN DE PRODUCTOS

RECURSOS INVERTIDOS EN EL PROGRAMA \$ 224,9 Millones de pesos

Meta producto

REALIZAR AL 100% EL PLAN DE MEJORAMIENTO DEL PROCESO DE SACRIFICIO, EN CONCORDANCIA A LA NORMATIVIDAD VIGENTE

Indicador

PORCENTAJE DE PLAN DE MEJORAMIENTO IMPLEMENTADO

Valor Programado	28	Valor Ejecutado	28	% Cumplimiento	100
------------------	----	-----------------	----	----------------	-----

Meta producto

REALIZAR EL ESTUDIO DE VIABILIDAD PARA LA PLANTA DE SACRIFICIO Y FAENADO

Indicador

ESTUDIO REALIZADO

Valor Programado	100	Valor Ejecutado	60	% Cumplimiento	60
------------------	-----	-----------------	----	----------------	----

Proyecto

PROMOCIÓN Y DESARROLLO DE LA PRODUCCIÓN PECUARIA

Meta producto

BENEFICIAR A 700 PEQUEÑOS Y MEDIANOS PRODUCTORES EN EL MEJORAMIENTO DE LOS ÍNDICES DE PRODUCCIÓN PECUARIA

Indicador

NÚMERO DE PEQUEÑOS Y MEDIANOS PRODUCTORES BENEFICIADOS

Valor Programado	200	Valor Ejecutado	182	% Cumplimiento	91
------------------	-----	-----------------	-----	----------------	----

Proyecto

PREVENCIÓN Y SANEAMIENTO DE LAS ESPECIES ANIMALES

Meta producto

ADECUAR AL 100% EL COSO MUNICIPAL DURANTE EL CUATRIENIO

Indicador

PORCENTAJE DE AVANCE DE ADECUACION

Valor Programado	46	Valor Ejecutado	46	% Cumplimiento	100
------------------	----	-----------------	----	----------------	-----



Sector Productividad

Eje	Sector	Programa	Dependencia	Responsable
Desarrollo Económico	Productividad	Promoción del desarrollo turístico	Dirección de Turismo	Diana Perdomo

Meta Resultado

INCREMENTAR EN UN 50% EL NÚMERO DE TURISTAS Y VISITANTES EN LOS RECORRIDOS HISTÓRICOS DEL MUNICIPIO, DURANTE EL CUATRIENIO

Proyecto

FOMENTO Y FORTALECIMIENTO AL DESARROLLO TURÍSTICO

RECURSOS INVERTIDOS EN EL PROGRAMA \$ 986,9 Millones de pesos

Meta producto

INSTITUCIONALIZAR EL TURISMO A TRAVÉS DE 4 ESTRATEGIAS, DURANTE EL PERÍODO DE GOBIERNO.
"1.POSICIONAMIENTO Y PROMOCIÓN, 2.EDUCACIÓN TURÍSTICA, 3.TURISMO CON SEGURIDAD, 4.TURISMO CON COMPETITIVIDAD,

Indicador

NÚMERO DE ESTRATEGIAS IMPLEMENTADAS

Valor Programado 4 Valor Ejecutado 4 % Cumplimiento 100

Meta producto

CAPACITAR A 10 GUÍAS TURÍSTICOS ANUALMENTE, PARA PROMOVER EL TURISMO

Indicador

NÚMERO DE GUÍAS TURÍSTICOS
CAPACITADOS

Valor Programado	10	Valor Ejecutado	0	% Cumplimiento	-
------------------	----	-----------------	---	----------------	---

Meta producto

RECONOCER LA MULTIDIVERSIDAD A TRAVÉS DE LA REALIZACIÓN DE 6 FESTIVIDADES

Indicador

NÚMERO DE FESTIVIDADES
REALIZADAS

Valor Programado	6	Valor Ejecutado	6	% Cumplimiento	100
------------------	---	-----------------	---	----------------	-----

Meta producto

FORMULAR AL 100% LA POLÍTICA TURÍSTICA DURANTE EL PERÍODO DE GOBIERNO

Indicador

PORCENTAJE DE FORMULACION DE LA
POLÍTICA TURÍSTICA

Valor Programado	0	Valor Ejecutado	0	% Cumplimiento	-
------------------	---	-----------------	---	----------------	---

Meta producto

ADOPTAR EL PLAN DE DESARROLLO TURÍSTICO "CHÍA UNA LUNA PARA EL MUNDO EL MEJOR DESTINO
TURÍSTICO" DURANTE EL PERIODO DE GOBIERNO

Indicador

PORCENTAJE DE PLAN DE DESARROLLO
TURÍSTICO ADOPTADO

Valor Programado	10	Valor Ejecutado	0	% Cumplimiento	-
------------------	----	-----------------	---	----------------	---

Proyecto

ESTUDIOS, DISEÑOS, CONSTRUCCIÓN Y MANTENIMIENTO DE LOS PARQUES TURÍSTICOS

Meta producto

CONSTRUIR AL 100%, "EL PARQUE MUISCA" DURANTE EL PERÍODO DE GOBIERNO

Indicador

PORCENTAJE DE CONSTRUCCIÓN DEL PARQUE MUISCA

Valor Programado	50	Valor Ejecutado	0	% Cumplimiento	-
------------------	----	-----------------	---	----------------	---

Meta producto

CONSTRUIR AL 100%, "EL PARQUE MIRADOR" DURANTE EL PERÍODO DE GOBIERNO

Indicador

PORCENTAJE DE CONSTRUCCIÓN DEL PARQUE MIRADOR

Valor Programado	100	Valor Ejecutado	100	% Cumplimiento	100
------------------	-----	-----------------	-----	----------------	-----

Meta producto

REALIZAR EL 100% DE LOS ESTUDIOS PARA LA CONSTRUCCIÓN DEL "PARQUE LINEAL RIO FRIO"

Indicador

PORCENTAJE DE ESTUDIOS REALIZADOS

Valor Programado	100	Valor Ejecutado	0	% Cumplimiento	-
------------------	-----	-----------------	---	----------------	---

Eje	Sector	Programa	Dependencia	Responsable
Desarrollo Económico	Productividad	Eco producción	Dirección de Ambiente y Desarrollo Agropecuario	Carlos Eduardo Angel Villegas

Meta Resultado

INCREMENTAR AL 50% LA COMERCIALIZACIÓN DE LOS PRODUCTOS AGRÍCOLAS Y PECUARIOS DEL MUNICIPIO DE CHÍA

Proyecto

APOYO Y PROMOCIÓN DE BUENAS PRÁCTICAS AGRÍCOLAS A PEQUEÑOS Y MEDIANOS PRODUCTORES

RECURSOS INVERTIDOS EN EL PROGRAMA **\$ 158,0** **Millones de pesos**

Meta producto

APOYAR DURANTE EL PERIODO DE GOBIERNO, A 200 PRODUCTORES EN BUENAS PRACTICAS AGRÍCOLAS DIRECCIONADA AL AUTOCONSUMO Y AGRICULTURA SOSTENIBLE

Indicador

NÚMERO DE PRODUCTORES APOYADOS

Valor Programado	50	Valor Ejecutado	50	% Cumplimiento	100
------------------	----	-----------------	----	----------------	-----

Meta producto

BENEFICIAR A 60 PRODUCTORES PARA COMERCIALIZAR EN LA PLAZA DE MERCADO. GENERAR CANALES DE COMERCIALIZACIÓN DIRECTO Y A TRAVÉS DE LA PLAZA DE MERCADO DEL MUNICIPIO DE CHÍA.

Indicador

NÚMERO DE PRODUCTORES BENEFICIADOS

Valor Programado	30	Valor Ejecutado	0	% Cumplimiento	-
------------------	----	-----------------	---	----------------	---



Alcaldía Municipal
de Chía

Secretaría de Planeación

Dirección de Planificación del Desarrollo

Grupo de Seguimiento al Plan de Desarrollo Municipal

Sitesigo - Sistema de Información de Seguimiento al PDM