

Szerver oldali JavaScript

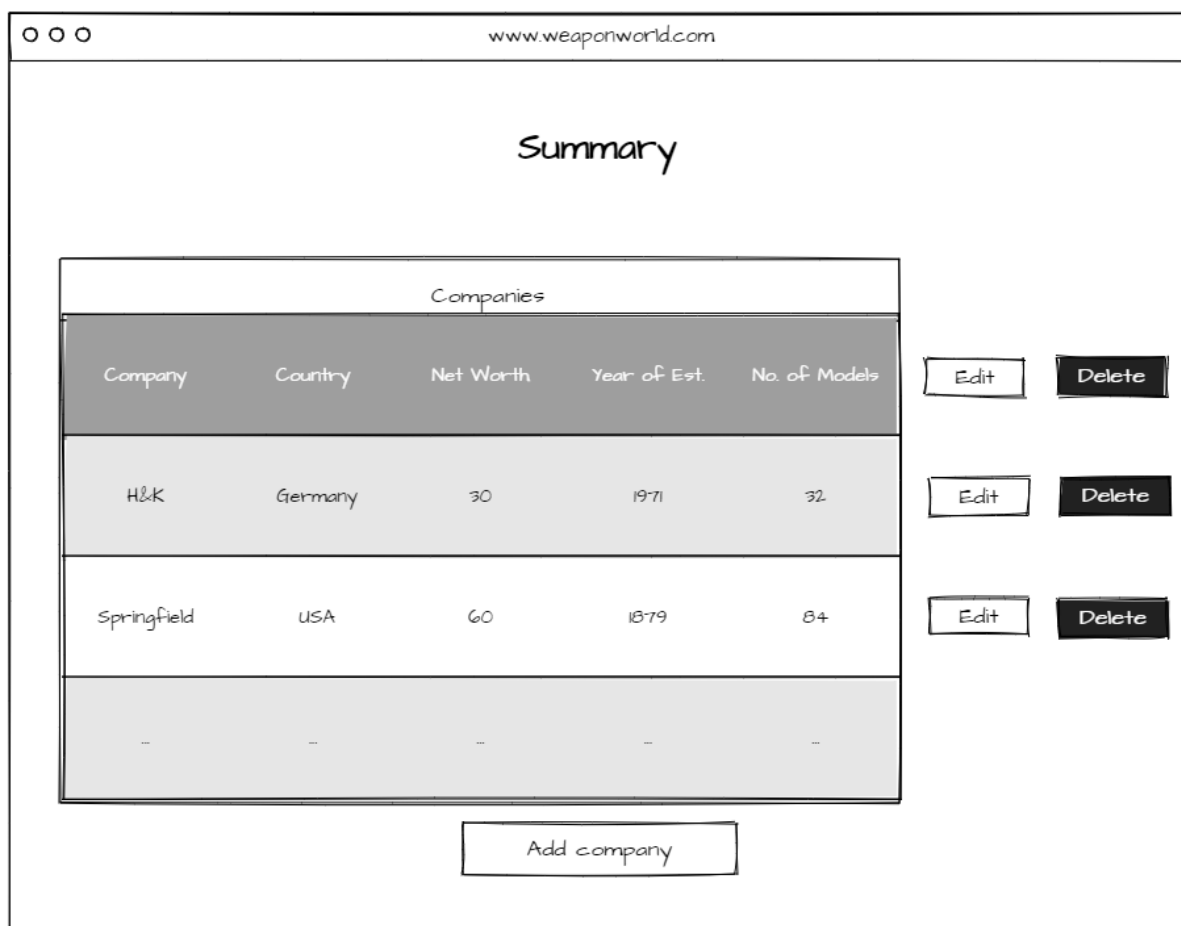
Feladat specifikáció

Név: Bakucz Jonatán

Neptun-kód: dgcq78

1. Főoldal

A honlapon fegyvergyártókat lehet felvinni, illetve a gyártókhoz tartozó modelleket. A gyártóknak vannak tulajdonságai (Ország, éves bevétel, alapítás éve, stb.), melyek mind módosíthatóak, a gyártók pedig mind törölhetőek. A gyártókhoz tartozó modelleknek is vannak tulajdonságai (Kaliber, eladott mennyiség, fejlesztés éve, tárkapacitás, tüzelési mód, stb.), ezek is módosíthatóak létrehozásuk után is, illetve lehetőség van modellek törlésére.

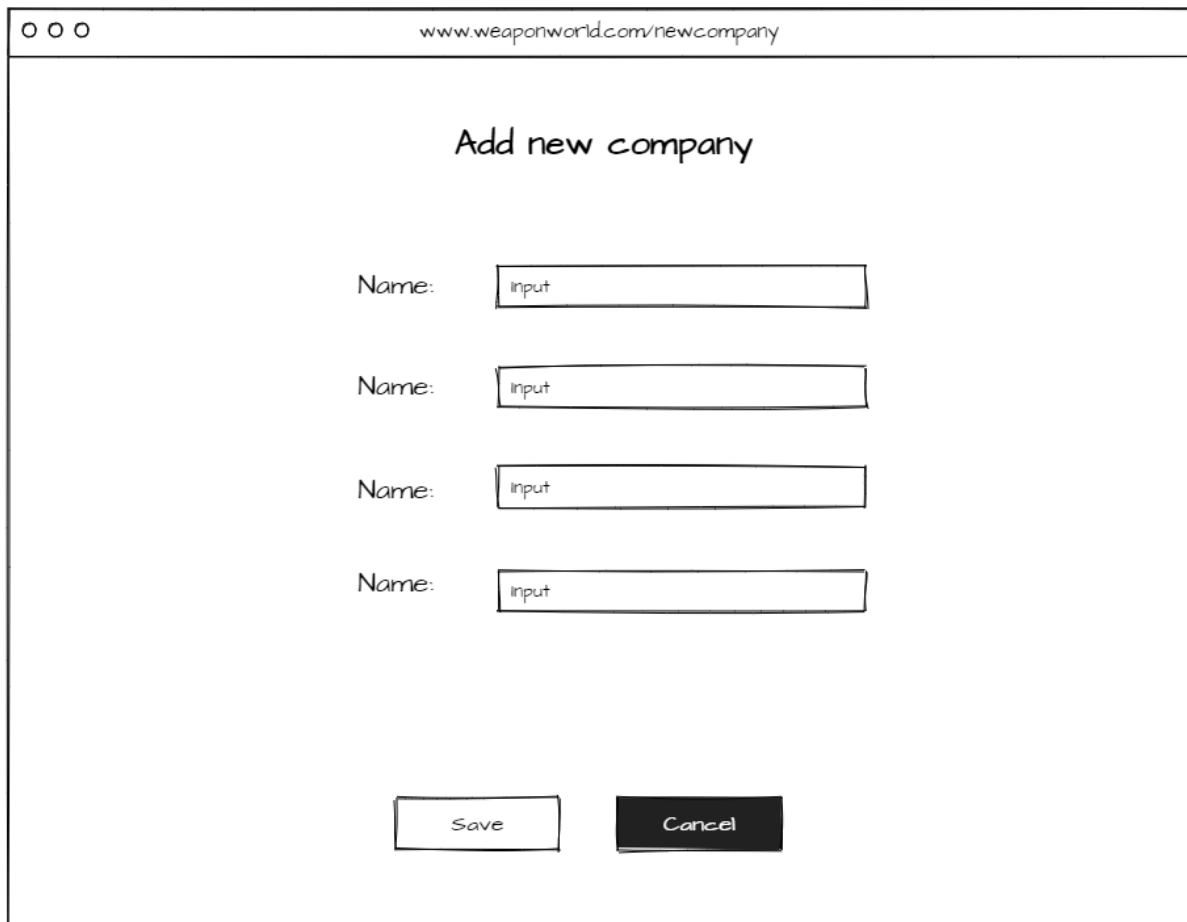


1. ábra A nyitóoldal, a gyártók áttekintése

A nyitóoldalon a gyártók listája, illetve azok adatai láthatóak. Ezen az oldalon módosíthatjuk a gyártók adatait, illetve itt törölhetjük őket.

2. Új gyártó létrehozása

Az „Add company” gombbal hozhatunk létre új gyártókat. Ez átvisz minket a 2. ábra látható rögzítőfelületre. Itt megadhatjuk az új gyártó adatait.



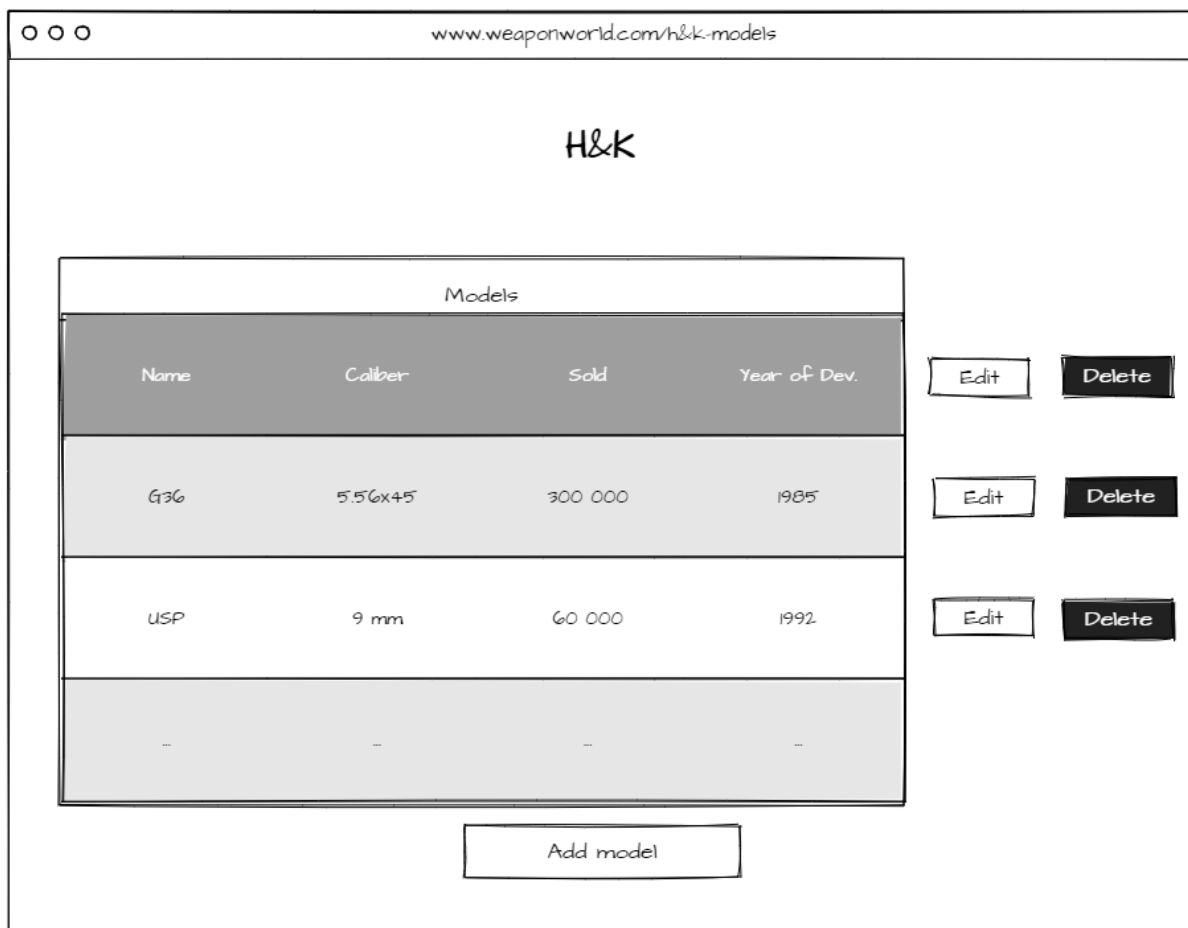
The image shows a web browser window with the address bar displaying "www.weaponworld.com/newcompany". The page title is "Add new company". The form contains four identical rows, each with a label "Name:" followed by a text input field containing the word "input". At the bottom of the form, there are two buttons: a light gray "Save" button and a dark gray "Cancel" button.

2. ábra Az új gyártókat rögzítő felület

A „Save” gombra nyomva menthetjük a megadott adatokat, a „Cancel”-re kattintva pedig elvethetjük a módosításokat.

3. Gyártó modelljeinek listája

A nyitóoldalon található táblázatban a gyártó nevére kattintva átlépünk annak modelljeit áttekintő oldalra. Ez nagyon hasonló a gyártókat áttekintő oldalhoz, itt is látjuk a modell adatait, itt tudjuk törölni őket, illetve módosítani.



Models					
Name	Caliber	Sold	Year of Dev.	Edit	Delete
G36	5.56x45	300 000	1985	Edit	Delete
USP	9 mm	60 000	1992	Edit	Delete
...		

Add model

3. ábra A "H&K" gyártó modelljeit áttekintő oldal

Az „Add model” gombbal léphetünk át az oldalra, ahol új modellt adhatunk az adott gyártóhoz.

4. Új modell létrehozása

A modellek létrehozásának menete megegyezik a gyártók létrehozásával. Megadjuk a rögzíteni kívánt modell adatait, majd a „Save” gombbal menthetjük el, a „Cancel”-el pedig elvetjük.

The screenshot shows a web browser window with the address bar displaying "www.weaponworld.com/h&k-newmodel". The page content is titled "Add new model". Below the title, there are four labeled input fields: "Name:", "Caliber:", "Sold:", and "Year of Dev:". Each field contains the placeholder text "input". At the bottom of the form, there are two buttons: a white "Save" button and a black "Cancel" button.

4. ábra Az új modelleket rögzítő felület